

Research og idé

Valgt emne og formålet med sitet

Jeg kan godt lide at tegne og male i min fritid, særligt line art/fine line illustrationer af kvindekroppen. Jeg har valgt som emne at arbejde med idéen om et online galleri/ potentiel webshop med mine værker.

Hvad er formålet med dit site?

- Formålet er at give en indsigt i mine tegninger/malerier samt inkludere information om brug af materialer. Derudover skal der være et galleri, hvor man har mulighed for at se værkerne. Det skal også være muligt at shoppe/lave en bestilling (det kommer jeg dog nok ikke til at kunne kode i denne omgang). Slutteligt skal man også kunne bestille en commission, hvor man kan få tegnet et bestemt motiv.
- Jeg ønsker også at sætte fokus på body positivity samt "hylde" kvindekroppen.

Hvad skal brugeren kunne gøre på dit site?

- Læse om mig og hvad der inspirerer mig, herunder læse om brug af materialer o.l.
- Se mine tegninger/malerier
- Bestille commission, hvis de ønsker
- Købe/bestille malerier/tegninger
- Komme i kontakt med mig

Hvem er brugeren/målgruppen?

- Primært kvinder (18+)
- Personer med interesse for kunst
- Kreative personer, som kan lide at kigge på andres værker evt. som inspiration

Research: metoder og resultat

Jeg har valgt primært at fokusere på **Desk Research** i min research tilgang. Det har jeg gjort, fordi jeg tror på at jeg kan få meget ud af at se på allerede eksisterende hjemmesider inden for samme område og trække inspiration derfra. Jeg vil få mulighed for at se på hvilke funktioner og dele, der går igen på siderne – og derved hvad jeg også bør inkludere på min side. Det samme gælder for layout, design, brugerflow m.v.

Jeg har kigget på andre lignende hjemmesider fra instagramprofiler, som jeg følger. Det er folk, der også maler. Altså lignende produkter. Her er et udvalg af disse sider:

- <https://tansymoore.com/>
- <https://www.sielart.com/>
- <https://linielinje.dk/>
- <https://www.annettesjoelund.dk/>
- <https://www.stadagerart.dk/>

Jeg har også lavet en udvidet søgning på Google for at få endnu flere indsigter: Her er en række sider, jeg har benyttet til min research og til at få inspiration af:

- <https://www.tinika-illustrations.com/>
- <https://www.constantcontact.com/blog/11-artist-website-examples-you-can-learn-from/>
- <https://www.indeed.com/career-advice/career-development/artist-statement-examples>
- <https://selvtid.dk/>

Hvad har du lært af din research?

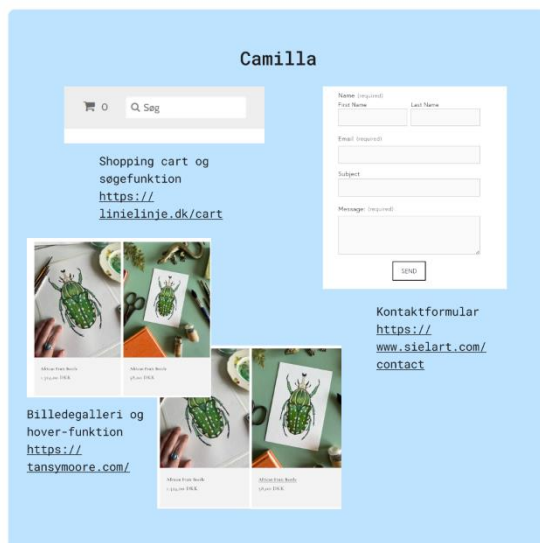
Min research har lært mig at det er godt at benytte nogle billeder af ens værker til blikfang på landing page. Det er også langt de fleste sider, der indeholder: Home, About, Shop, Contact, Søgefunktion, Shopping cart, Link til Instagram. Derudover er et relativt simpelt og overskueligt layout og design vejen frem.

Inspiration og ideudvikling

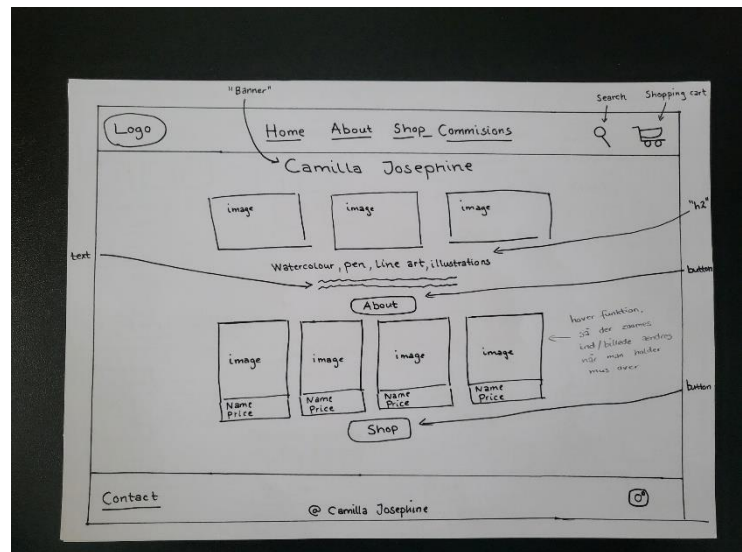
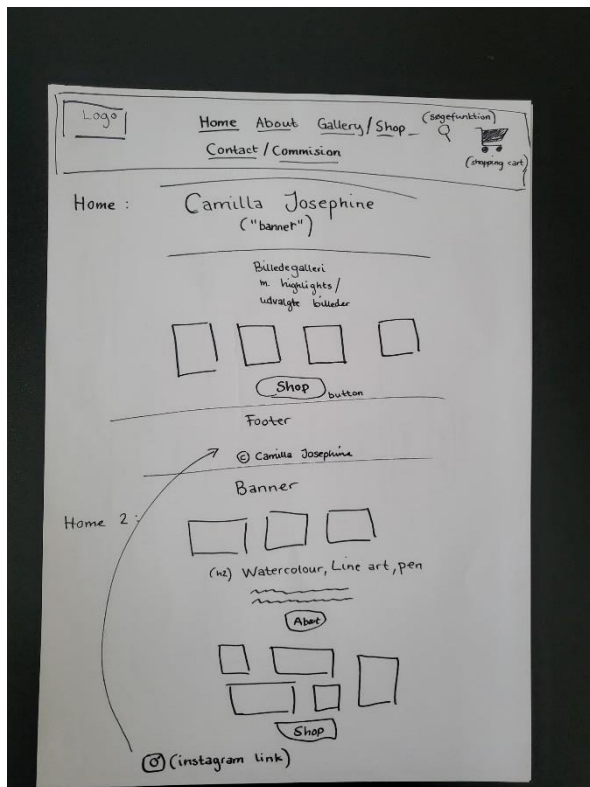
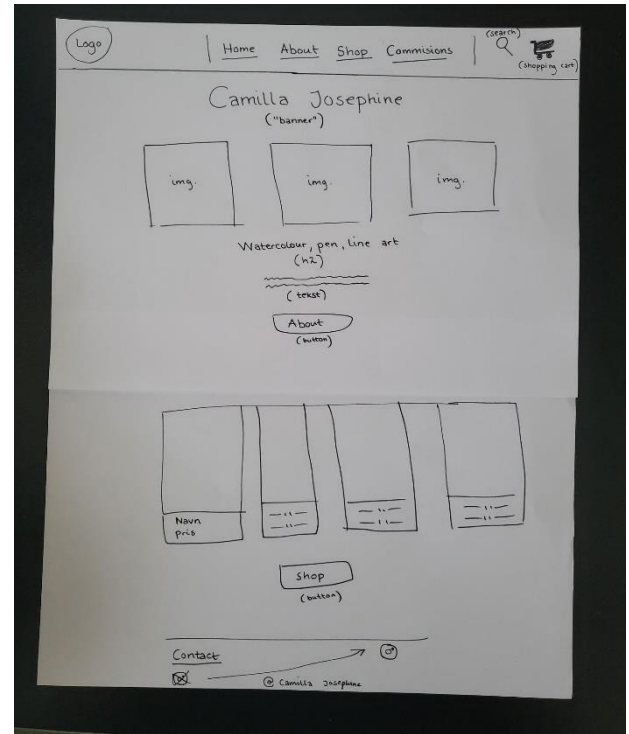
Moodboard:



Lightning Demo:



Sketching:



Indhold: tekster og billeder

Jeg kommer til at benytte egne fotografier, primært af mine malerier/tegninger. Dem tager jeg selv enten med mit Nikon kamera eller min smartphone.

Jeg har denne tekst fra et tidligere projekt, som jeg vil arbejde videre på:

Camilla Josephine

Artwork in watercolour and pen

I am a Danish artist located in Copenhagen. My paintings and drawings are centered around the female shape in all its forms. They are all about **body positivity** and celebrating the **beauty in women** and their bodies. I like to draw in simple lines and then use watercolour to add colour and life to those lines. Every piece is an original and handmade by me. The female subjects in my paintings are inspired by real life photographs. I also do commissions based on a photo of your choice. If you have a **commission enquiry**, please feel free to contact me.


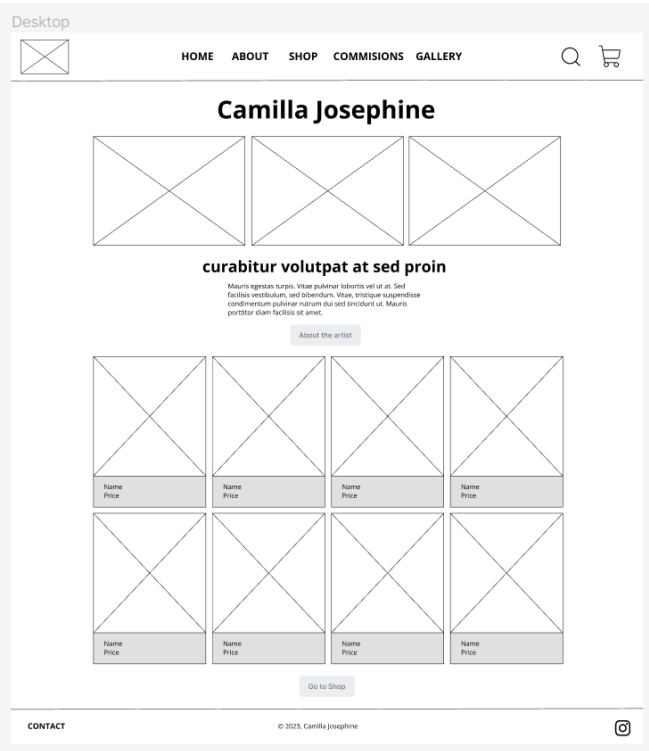
Jeg ønsker også at benytte en hover-funktion på mine "Shop"-billeder, så billedet ændres/zoomes ind på, når man holder musen over.

Wireframes


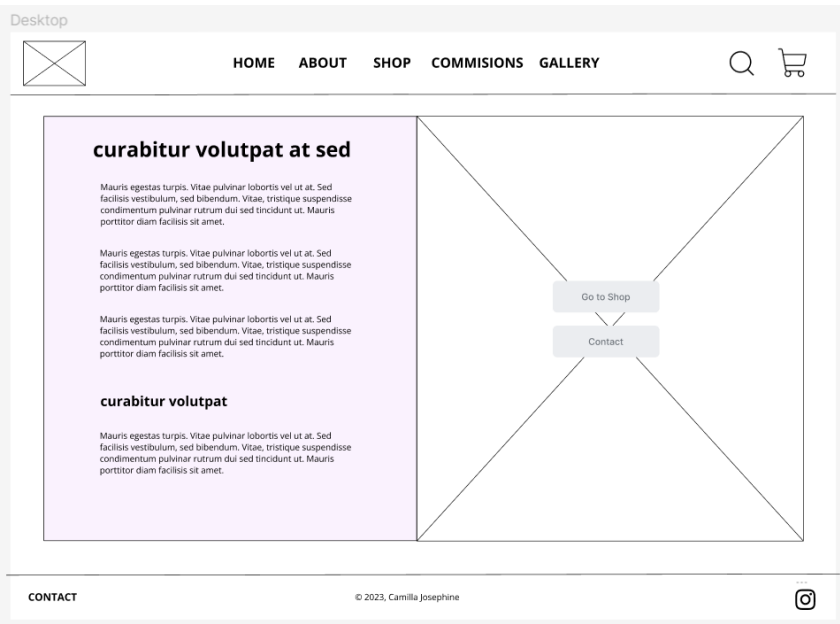
User stories:

- Som kvinde, vil jeg gerne se værker af kvindekroppen i mange forskellige udgaver, så jeg kan hylde kvindekroppen
- Som en kunstner (der også maler med akvarel og/eller kuglepen alt. der maler/tegner kvindekroppe), vil jeg gerne se en anden kunstners værker, så jeg kan få inspiration
- Som en person, der godt kan lide kunst, vil jeg gerne læse mere om kunstneren og værkerne, så jeg kan opnå mere indsigt i kunsten
- Som en person, der godt kan lide stregtegninger, vil jeg gerne se et udvalg af stregtegninger, så jeg kan købe nogle til mit hjem
- Som en person, der godt kan lide line art kunst, vil jeg gerne se et udvalg af værker, så jeg kan se om der er nogle af dem, jeg godt kan lide
- Som en kvinde, vil jeg gerne se kunstnerens værker, så jeg kan vurdere om jeg vil have tegnet en line art drawing af mig selv
- Som en kvinde, vil jeg gerne i kontakt med kunstneren, så jeg kan bestille en tegning af mig selv
- Som en person, der godt kan lide kunst/tegninger, vil jeg gerne se forskellige værker, så jeg kan kigge på noget kunst

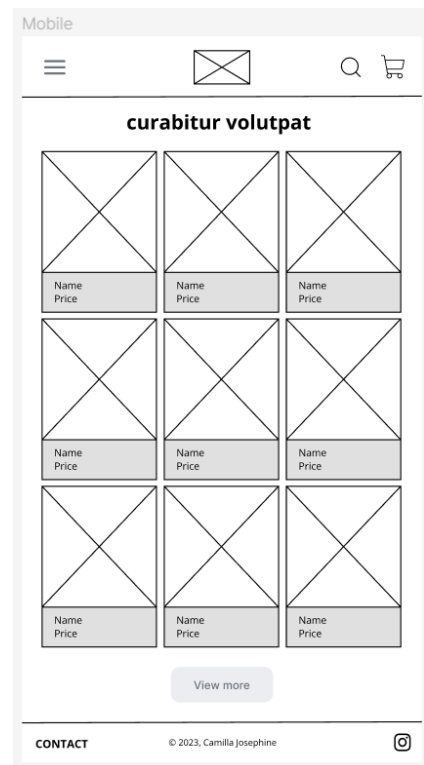

Landing page (Home):




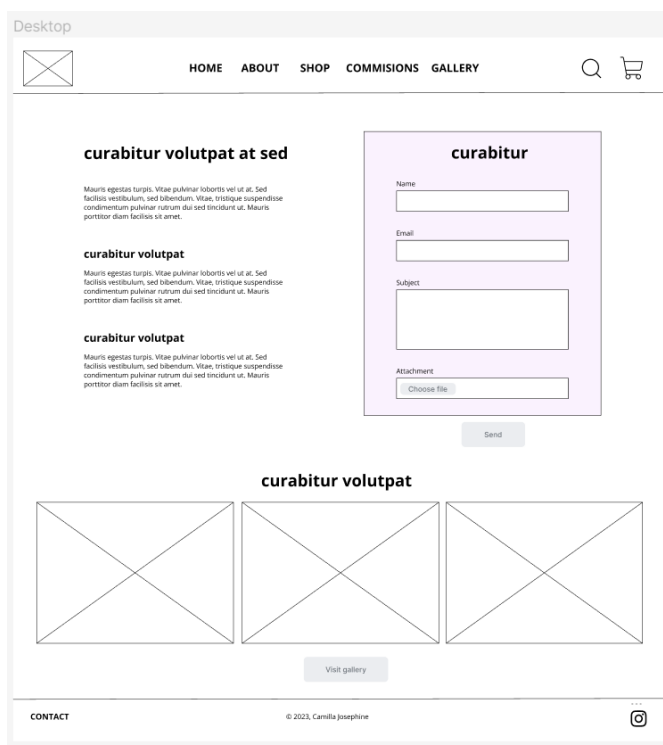
About:



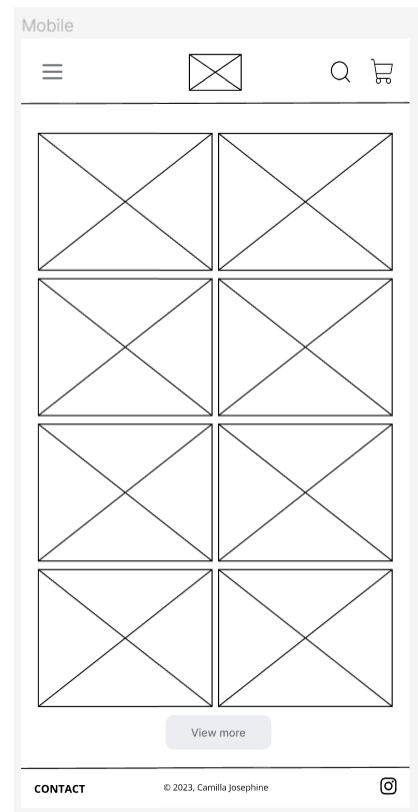
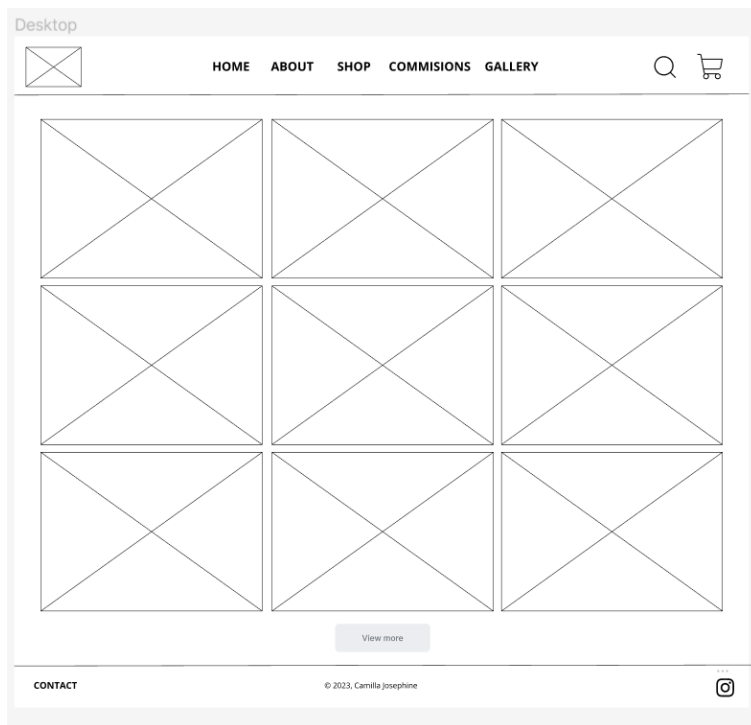
Shop:



Commissions:



Gallery:



Første udkast til løsningen

Første udkast er som set i ovenstående wireframes.

Test af første ide/udkast

Min testperson er blevet bedt om at teste følgende user flow/user story ved brug af wireframes.

- Som en person, der godt kan lide line art kunst, vil jeg gerne se et udvalg af værker, så jeg kan se om der er nogle af dem, jeg godt kan lide (og som jeg vil købe)

Han skal altså både kunne blot browse og kigge, men også bestille noget, hvis han finder noget, som han kan lide.

Kommentarer fra testpersonen:

Godt visuelt og overskueligt layout. Jeg får med det samme billeder af værkerne at se. Nem forståelse af navigationen. Den ligner noget man kender, så man ikke bliver forvirret over hvor man skal hen. Godt med call to actions på flere af siderne. Shop kunne måske have godt af en filtreringsmulighed eller kategorier, så man kan kigge lidt mere specifikt efter noget. God idé med indkøbskurven oppe til højre fra start, så man bliver klar over at det ikke kun er en "kunstner-side", men faktisk også en shop, hvor man kan købe noget.

Hvad tager jeg med videre?

Overvejelser ift. om Shop-siden skal deles yderligere op. Arbejde videre med det simple og overskuelige design med mange grafiske elementer.