





TB_ENDERECO		
Tabela com os endereços		
 ID_ENDERECO	bigint	
CEP	int(8)	
BAIRRO	varchar(20)	
RUA	varchar(30)	
NUMERO	int(10)	
COMPLEMENTO	varchar(20)	

TB_USUARIO		
Tabela com os usuários do sistema		
 ID_USUARIO	bigint	
NOME	varchar(50)	
CPF	int(11)	
DATA_NASCIMENTO	date	
SENHA	varchar(10)	
TIPO_USUARIO	varchar(30)	
CRM	varchar(10)	
ID_ENDERECO	bigint	
ID_POSTAGEM	bigint	
ID_CONSULTA	int	

TB_POSTAGEM		
Tabela com as postagens		
 ID_POSTAGEM	bigint	
DESCRICAO	varchar(1000)	
DATA_POSTAGEM	date	
CURTIDA	bigint	
ID_TEMA	bigint	

TB_CONSULTA		
Tabela de consultas		
 ID_CONSULTA	bigint	
DATA_CONSULTA	datetime	
DESCRICAO	varchar(300)	
ID_USUARIO	bigint	

TB_TEMA		
Tabela com os temas		
 ID_TEMA	bigint	
NOME_TEMA	varchar(30)	

