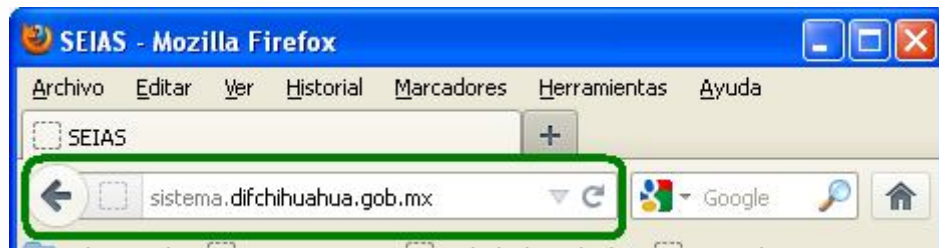




## Acceso al Sistema

Abrir un navegador de internet e introducir la siguiente dirección:

**sistema.difchiuahua.gob.mx**



Esto nos mostrara la pantalla del Acceso al sistema que se muestra a continuación

**SEIAS**   Actividades   Asistencia Social   Procuraduría

## Iniciar Sesión

Usuario

Contraseña

Iniciar sesion



## Actividades

### Listado de Actividades

Este modulo nos permite visualizar todas las actividades ya capturadas. Para entrar a la sección hacemos clic en el menú de la izquierda que dice "Actividades", al hacer esto nos lleva al listado de todas las actividades que se han registrado con anterioridad.


SEIAS

Actividades

Asistencia Social

Procuraduría

Logout



Cesar Reyes Duran  
Dif Estatal Chihuahua

Plan Estatal de Desarrollo

Factores Criticos

Actividades

Favoritos

Plan Estatal de Desarrollo

Factores Criticos

Actividades

### Actividades


Valor	Descripción	Fecha	Localidad	Grupo	Público Objetivo		
1	Silla electrica	12 de junio	Miguel Ahumada	Grupo 1	Poblacion Objetivo 1	Ver Detalles	EditarEliminar
5	Desayunos Frios	12 de junio	Chihuahua	Grupo 1	Poblacion Objetivo 1	Ver Detalles	EditarEliminar

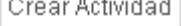
Agregar Actividad

SEIAS - DIF 2012



## Registro de Actividades

En esta sección vamos a registrar todas las actividades que realizamos a diario, Para entrar, seguiremos el procedimiento descrito en “Listado de Actividades”, una vez que cargue pulsaremos el botón de  Esto nos muestra el formulario de captura.

Llenamos todos los campos y le damos clic en  para almacenar la información introducida.

*Nota: El campo “valor” es especial y puede contener números enteros, porcentajes, fechas, etc. Dependerá de lo que se esté midiendo en el tipo de actividad. Además cabe mencionar que es posible registrar actividades en días pasados pero lo más recomendable es hacerlo a diario.*

Tipo de Actividad	
<div>-- Selecciona un Tipo --</div>	
Valor	
<div></div>	
Descripción	
<div></div>	
Fecha	
<div>13</div>	<div>junio</div>
<div>2012</div>	
Municipio	
<div>-- Selecciona --</div>	
Localidad	
<div></div>	
Grupo	
<div>-- Selecciona un Grupo --</div>	
Público Objetivo	
<div>-- Selecciona la Poblacion Obj.</div>	
<div>Crear Actividad</div>	



## Editar una Actividad

Esta parte del sistema es para agregar información adicional o corregir información a una actividad. Para entrar seguimos el procedimiento descrito en "Listado de Actividades", una vez que muestre el listado, debemos pulsar la liga de editar que se encuentra al final del registro

### Actividades

Valor	Descripción	Fecha	Localidad	Grupo	Público Objetivo		
1	Silla electrica	12 de junio	Miguel Ahumada	Grupo 1	Poblacion Objetivo 1	Ver Detalles	<b>Editar</b> Eliminar
5	Desayunos Frios	12 de junio	Chihuahua	Grupo 1	Poblacion Objetivo 1	Ver Detalles	Editar Eliminar

Esta acción carga la pantalla de captura con la información que habíamos introducido, lo que haremos ahora es complementarla o corregir algún campo. Por último le damos clic al botón de

Actualizar Actividad

para almacenar el cambio o corrección.

## Editar Actividad

Tipo de Actividad

Despensas Entregadas



Valor

5

Descripción

Desayunos Frios



## Eliminar una Actividad

Esta sección nos permite borrar una actividad. De nuevo seguimos los pasos del “Listado de Actividades” para visualizar las actividades, luego hacemos clic en el botón de eliminar, esto nos mostrara una advertencia, si pulsamos aceptar el registro se eliminara.

### Actividades

Valor	Descripción	Fecha	Localidad	Grupo	Público Objetivo			
1	Silla electrica	12 de junio	Miguel Ahumada	Grupo 1	Poblacion Objetivo 1	Ver Detalles	Editar	Eliminar
5	Desayunos Frios	12 de junio	Chihuahua	Grupo 1	Poblacion Objetivo 1	Ver Detalles	Editar	Eliminar

¿Está seguro?

Aceptar

Cancelar



## Tipos de Acciones

### Listado de Tipos de Acciones

Este modulo nos permite visualizar todos los Tipos de Acciones capturados. Para entrar a la sección hacemos clic en el menú de la izquierda que dice "Tipo de Acciones", esto nos lleva al listado de todos los tipos de acciones que se han registrado.

Foto

Cesar Francisco Reyes Duran

DIF Estatal Chihuahua Información

**Plan Estatal de Desarrollo**

Plan Estatal de Desarrollo

Sub Temas PED

Objetivos PED

Estrategias PED

Lineas de Acción PED

**Programa Prioritario**

Programa Prioritario

Objetivos Programa Prioritario

Estrategias Programa Prioritario

Lineas de Acción Programa Prioritario

**Planeación**

Programas














Factores Críticos / Indicadores

**Acciones**

Tipo de Acciones

Actividades


#### Listado de tipo de Acciones


Nombre	Descripción	Medidas	
Abandono	Personas que se les a encontrado que estan en completo abandono	Número Personas sin hogar	Actividades  
Abuelos Agresores	Valor	Número 1	Actividades  
Abuso sexual	Valor	Número 1	Actividades  
Acciones preventivas	Valor	Número 1	Actividades  
Activación Física mini olimpiadas	Valor	Número 1	Actividades  
Actividades educativas para sensibilización a niños y adultos	Valor	Número 1	Actividades  
Actividades informativas/ educativas, platicas que fomenten el buen tratao en las familias	Valor	Número 1	Actividades  
Actividades recreativas	Valor	Número 1	Actividades  
Actividades recreativas y educativas	Valor	Número 1	Actividades  



## Registro de Tipo de Acciones

En esta sección vamos a registrar todos los tipos de acciones que se pueden llevar a cabo en el DIF Estatal, Para entrar, seguiremos el procedimiento descrito en "Listado de Tipo de

Acciones", una vez que cargue pulsaremos el botón de  para ver el formulario de captura.

Llenamos todos los campos y le damos clic en  para almacenar la información introducida.

Nombre de la Actividad

Descripción

Unidad de Medida

-- Seleccione una Medición -- 

Descripción. Que vamos a medir?

Factor Critico

-- Seleccione una Medición -- 











## Editar un Tipo de Acciones

Esta parte del sistema es para agregar información adicional o corregir información a un tipo de acción previamente registrada. Para entrar seguimos el procedimiento descrito en "Listado de Acciones", una vez que muestre el listado de actividades que tenemos que pulsar la liga de

editar  que se encuentra al final del registro

Nombre	Descripción	Medidas	
Sillas de Ruedas	Silla de Ruedas entregadas en Eventos	Número Sillas de Ruedas	Mostrar  
Despensas Entregadas	Aquí entra la medición de la totalidad de las despensas que el DIF estatal entrego en el año	Número Despensas entregadas	Mostrar  

Esta acción carga la pantalla de captura con la información que previamente introducimos, lo que haremos ahora es complementarla o corregir algún campo. Por último le damos clic al botón de "Actualizar Tipo de Actividad" para almacenar el cambio o corrección.

Nombre de la Actividad

Sillas de Ruedas

Descripción

Silla de Ruedas entregadas en Eventos


Unidad de Medida





Número

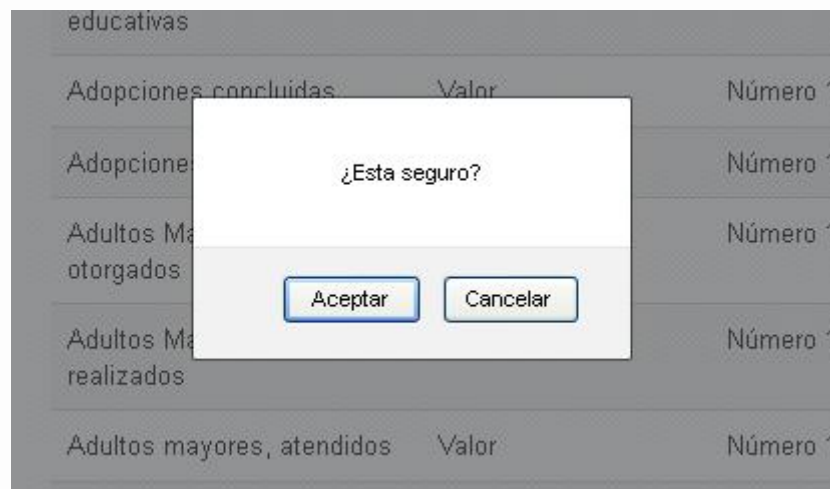




## Eliminar un Tipo de Acciones

Esta sección nos permite borrar un Tipo de Acción. De nuevo seguimos los pasos del “Listado de Tipos de Acciones” para visualizarlas, luego hacemos clic en el botón de eliminar , esto nos mostrara una advertencia, si pulsamos aceptar el registro se eliminara.

Nombre	Descripción	Medidas	
Sillas de Ruedas	Silla de Ruedas entregadas en Eventos	Número Sillas de Ruedas	Mostrar  
Despensas Entregadas	Aqui entra la medición de la totalidad de las despensas que el DIF estatal entrego en el año	Número Despensas entregadas	Mostrar  





## Contenido

<b>Acceso al Sistema .....</b>	<b>1</b>
sistema.difchihuahua.gob.mx.....	1
<b>Actividades.....</b>	<b>2</b>
Listado de Actividades.....	2
Registro de Actividades.....	3
Editar una Actividad .....	4
Eliminar una Actividad.....	5
<b>Tipos de Acciones .....</b>	<b>6</b>
Listado de Tipos de Acciones.....	6
Registro de Tipo de Acciones.....	7
Editar un Tipo de Acciones .....	8
Eliminar un Tipo de Acciones.....	9