

Subir usuarios de forma masiva a partir del archivo de exportación para Aeducar del programa Gestión de Centros de EPA

Consideraciones previas

- **Para que este proceso de subida masiva de usuarios funcione correctamente es preciso tener la estructura de cursos y categorías específica para centros de EPA.** El archivo de exportación para Aeducar del programa Gestión de Centros de EPA no funciona con una estructura de cursos y categorías de otro tipo de enseñanzas como primaria o secundaria puesto que tienen otros códigos. En caso de ser preciso actualizar la estructura de cursos y categorías será preciso contactar con el soporte de Aeducar soporteaeducar@educa.aragon.es
- La descarga del archivo de exportación para Aeducar se realiza desde el programa Gestión de Centros de EPA, el equipo directivo deberá facilitar el fichero a la persona encargada de la gestión de Aeducar.
- Este archivo facilitará el proceso de alta en Aeducar de todo el profesorado y alumnado introducido en el programa Gestión de centros de EPA. El profesorado será dado de alta en todas las enseñanzas que consten en su horario docente con perfil de *profesor*, además, en el curso *claustr*. El alumnado será dado de alta en los grupos y enseñanzas en los que esté matriculado.

Descarga del archivo de exportación para Aeducar (GACEPA)

Accedemos al programa Gestión de Centros de EPA: <https://epa.educa.aragon.es/gacepa/gestion/centros.php> e introducimos los datos de acceso de nuestro centro.

En el menú horizontal elegimos la opción *Centros* y al final de la página encontraremos el *archivo de exportación para Aeducar*

Gestión de Centros de EPA

CPEPA La Almunia | Curso 2020/21

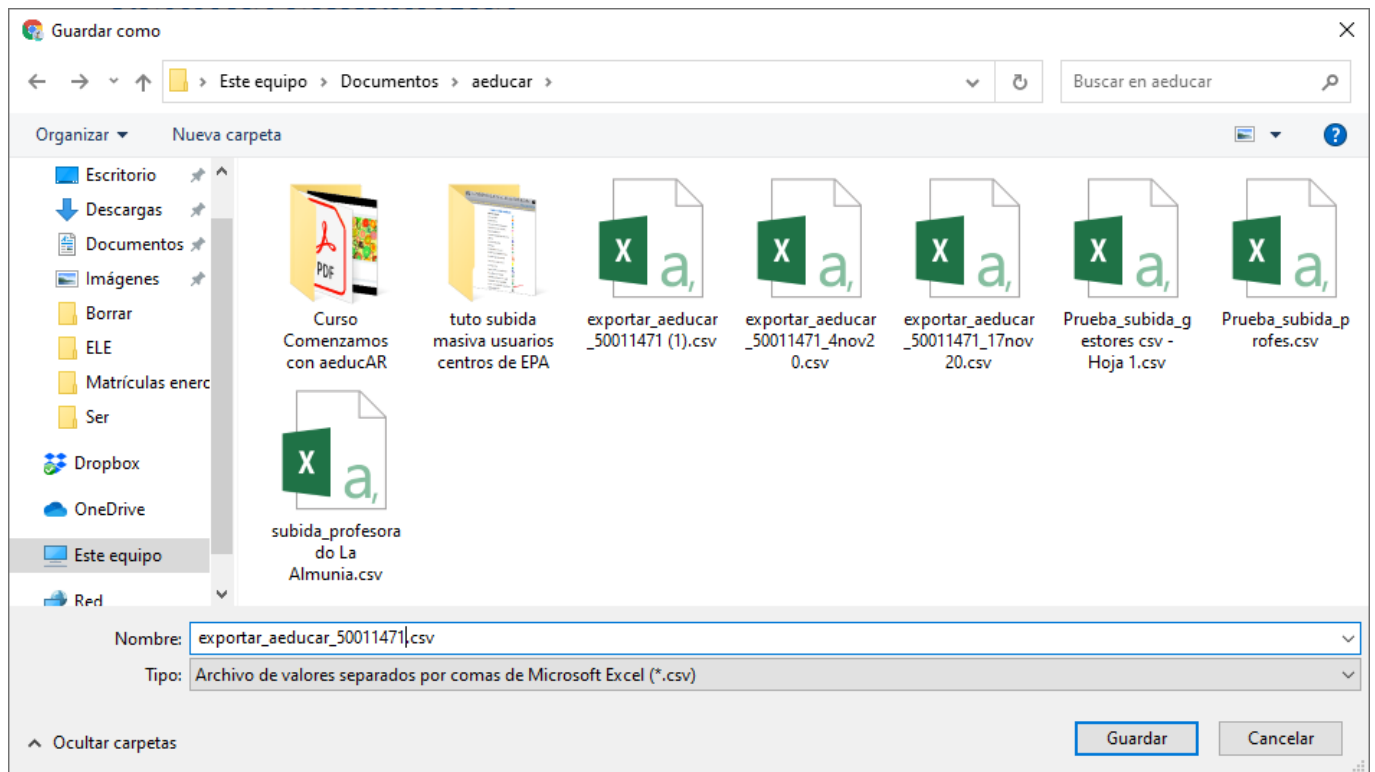
[Inicio](#) | [Centros](#) | [Enseñanzas](#) | [Grupos](#) | [Personal](#) | [Alumnado](#) | [Cursos ASC](#) | [Admisión y gestión de matrícula online](#) | [Curso](#) | [Salir](#)

Centros educativos

CPEPA La Almunia	
Consejo Escolar	
Departamentos	
Calendario sesiones evaluación	
Plan de Formación del centro	
Inventario del centro	
Proyectos y programas educativos	
Edificio	
Espacios educativos	
Biblioteca	
Asociación de alumnos	
Reglamento de Régimen Interior	
Establecer precios material	
Ubicaciones de los cursos	
Aulas adscritas	
Pagos y gestiones Aula Mentor	
PGA, Memoria y Auditoría	
Formación en Centros de Trabajo	
Sistema de Gestión de Calidad	
Archivo de exportación para aeducar	
Informes del centro	

Guardamos el archivo en nuestro equipo.

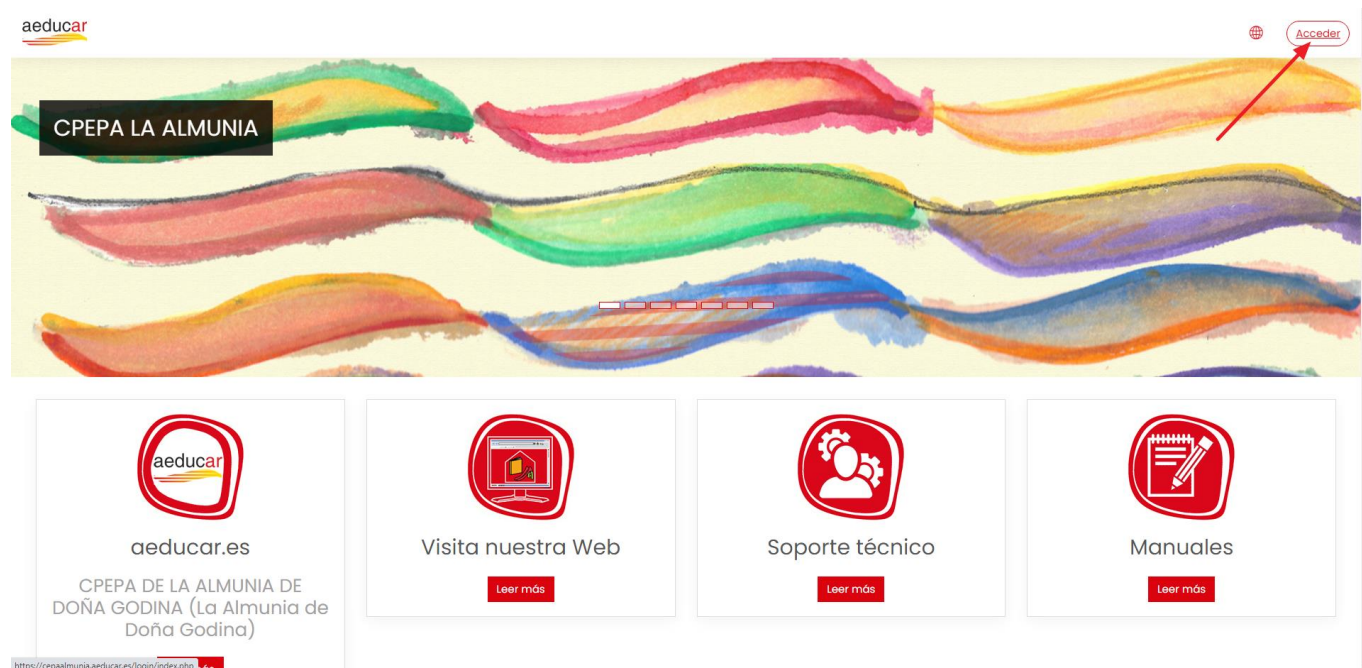
Como se puede observar, el tipo de archivo es del tipo “separado por comas” de “Microsoft Excel”, esto es algo que influirá de cara a la subida masiva de usuarios en Aeducar. Este es el archivo que utilizará la persona encargada de la gestión de Aeducar en el centro para realizar el proceso de subida masiva de usuarios.




Como truco, puede ser interesante personalizar el nombre del archivo, añadiendo una coetilla relativa a la fecha, para facilitar identificarlo si tenemos varios archivos con diferente fecha, no conviene incluir espacios ni caracteres especiales o acentos.

Subida masiva de usuarios (Gestión Aeducar)

Accedemos a la plataforma Aeducar del centro con su propia URL que será del tipo nombredelcentro.aeducar.es



Alternativamente podemos seleccionar el centro desde aeducar.es



Nos identificamos con el usuario gestor del centro



aeducar

CPEPA DE LA ALMUNIA DE DOÑA GODINA (La Almunia de Doña Godina)

Las "Cookies" deben estar habilitadas en su navegador

¿Ya tienes una cuenta?

Nombre de usuario

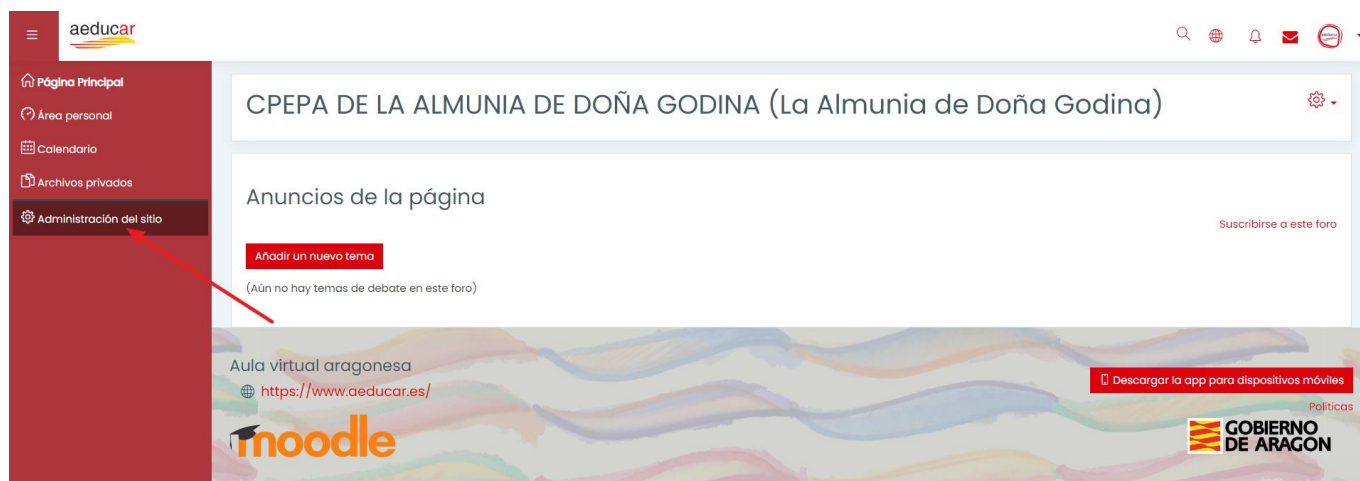
Contraseña

☐ Recordar nombre de usuario

Acceder

¿Olvidó su nombre de usuario o contraseña?

Accedemos a la administración del sitio



aeducar

Página Principal

Área personal

Calendario

Archivos privados

Administración del sitio

CPEPA DE LA ALMUNIA DE DOÑA GODINA (La Almunia de Doña Godina)

Anuncios de la página

Añadir un nuevo tema

(Aún no hay temas de debate en este foro)

Suscribirse a este foro

Aula virtual aragonesa

<https://www.aeducar.es/>

moodle

GOBIERNO DE ARAGON

Políticas

Descargar la app para dispositivos móviles

Elegimos en el menú horizontal Usuarios/Subida usuarios



aeducar

Página Principal

Área personal

Calendario

Archivos privados

Administración del sitio

CPEPA DE LA ALMUNIA DE DOÑA GODINA (La Almunia de Doña Godina)

Página Principal Administración del sitio Buscar

Activar la edición de bloques

Administración del sitio

Administración del sitio	Usuarios	Cursos	Calificaciones	Extensiones	Informes
Usuarios					
Cuentas					
Examinar lista de usuarios					
Acciones de usuario masivas					
Crear un nuevo usuario					
Cohortes					
Subir usuarios					
Subir imágenes de los usuarios					
Permisos					
Definir roles					
Asignar roles globales					
Comprobar los permisos del sistema					
Asignar roles de usuario a cohorte					
Informe de permisos					
Privacidad y Políticas					
Gestionar políticas					
Acuerdos de usuario					
Solicitudes de datos					
Registro de datos					
Eliminación de datos					
Registro de privacidad de plugins					

En la siguiente pantalla elegiremos como delimitador CSV ; y como codificación **WINDOWS – 1252**, tras lo que pincharemos en *Subir usuarios*

IMPORTANTE:

- Aunque el archivo descargado desde GACEPA es delimitado por , para que el proceso de subida funcione correctamente hay que elegir como delimitador ;
- **Deberemos elegir codificación Windows para que respete tildes y otros caracteres.**

Subir usuarios

Archivo

Seleccione un archivo...

Puede arrastrar y soltar archivos aquí para añadirlos

Delimitador CSV: ;

Codificación: WINDOWS-1252

Previsualizar filas: 10

Subir usuarios

En este formulario hay campos obligatorios

En la siguiente pantalla nos ofrecerá una previsualización con las primeras filas del archivo. Observemos que a los nuevos usuarios que carecen de e-mail en su ficha del programa Gestión de Centros de EPA se les otorga automáticamente una dirección del tipo `alumnado@education.catedu.es`

Previsualizar subida de usuarios

Linea CSV	username	firstname	lastname	password	email	course1	course2	course3	course4	course5	course6	course7	course8
2				changeme	alumnado@education.catedu.es	0900EED							
3				changeme		0900EEU							
4				changeme	alumnado@education.catedu.es	1100ARA	1100LCV	1100INB					

Aunque es conveniente personalizar la configuración, esta puede ser una recomendación general para la subida de nuevos usuarios actualizando los datos de los ya existentes.


Importante elegir **No** en *Prevenir duplicados de dirección e-mail* para evitar que si tenemos más de un usuario con el mismo e-mail, por ejemplo, todos los usuarios que carezcan de tal dato en su ficha del programa Gestión de Centros de EPA.

Tras seleccionar los parámetros de configuración deseados pincharemos en *Subir usuarios*

▼ Configuración

Tipo de subida	Agregar nuevos y actualizar usuarios existentes
Contraseña de nuevo usuario	Campo requerido en el archivo
Detalles de usuario existente	Sobrescribir con valores del archivo
Contraseña de usuario existente	Sin cambios
Forzar cambio de contraseña	Ninguno
Permitir renombrar	No
Permitir eliminar	No
Permitir suspensión y activación de cuentas	Sí
Prevenir duplicados de dirección email	No
Estandarizar nombres de usuario	No
Seleccionar para operaciones masivas con usuarios	No

▼ Valores por defecto

Mostrar correo	 Mostrar mi dirección de correo sólo a mis compañeros de curso
Subscripción automática al foro	Sí: cuando envíe un mensaje suscríbame a ese foro
Ciudad	Aragón
Número de ID	
Institución	
Departamento	

[Mostrar más...](#)

Subir usuarios

Cancelar

Es posible que la subida de usuarios nos detalle algún error, podemos revisarlos para comprobar si son importantes y si los usuarios a los que hacen referencia los errores se han creado con éxito, como en el ejemplo a continuación. Tras revisar los posibles errores o si no los hubiera pincharemos en continuar y el proceso habrá finalizado.



CPEPA DE LA ALMUNIA DE DOÑA GODINA (La Almunia de Doña Godina)

Página Principal Administración del sitio Usuarios Cuentas Subir usuarios Activar la edición de bloques

Resultados de subida de usuarios

El nombre de usuario debe estar en minúsculas
Más información sobre este error

[Continuar](#)

Aula virtual aragonesa
<https://www.aeducar.es/>

[Descargar la app para dispositivos móviles](#)

GOBIERNO DE ARAGON Políticas

Estado	Línea CSV	ID	Nombre de usuario	Nombre	Apellido(s)	Dirección de correo	Contraseña	Identificación	Matriculaciones	Cuenta de usuario suspendida	Tema	Borrar
Usuario actualizado	2	821				alumnado@education.catedu.es		manual	Matriculado en "0800EED" as "student" Agregado al grupo "La-Español como lengua nueva II(JL)"	No		