

---

## Tabla de contenido

Introducción	1.1
--------------	-----

---

### MÓDULO 1. SIGAD DIDÁCTICA

DOCENTE	2.1
TUTOR	2.2
JEFE DE DEPARTAMENTO	2.3

---

### MÓDULO 2. SIGAD ACADÉMICA

DOCENTE	3.1
TUTOR	3.2
JEFE DE DEPARTAMENTO	3.3
Créditos	4.1

---



**SIGAD**  
SISTEMA DE GESTIÓN  
ACADÉMICA Y DIDÁCTICA

## **!Hola SIGAD!**

**Septiembre de 2021**

Este curso está dirigido a docentes que desconocen el uso de la plataforma SIGAD y hemos contemplado las principales operaciones que desarrollarán en el Centro, ya sea como docentes, tutores y/o jefes de Departamento, tanto en SIGAD Académica como Didáctica, dándole una vuelta al concepto de tutorial y adaptarlo a los procesos cotidianos en el aula. Hay más maneras de efectuar las operaciones que aquí reflejamos, como podrás observar en los manuales e irás descubriendo con el tiempo, pero el objetivo del curso es ofrecer una guía mínima y completa.

Podrás acceder mediante las siguientes páginas

**SIGAD DIDÁCTICA:** <https://aplicaciones.aragon.es/sigaddweb>

**SIGAD ACADÉMICA:** <https://servicios.aragon.es/sigad-academica>

Más tutoriales de SIGAD en <https://educa.aragon.es/-/aplicacion-sigad>

Descargar los contenidos del curso

FORMATO [PDF](#)

FORMATO [EPUB](#)

FORMATO [MOBI](#)


# Principales operaciones como docente en SIGAD Didáctica

1. [Iniciar y desconectar sesión](#)
2. [Pasar lista](#)
  - Consultar datos de un alumno
  - Poner retrasos y faltas
  - Introducir calificaciones
  - Consultar calificaciones introducidas
  - Poner parte
  - ¿Consultar parte?
  - Calendario docente
  - Notificaciones
  - Mensajería

## 1. Iniciar y desconectar sesión

Para conectarte a SIGAD Didáctica, no necesitarás instalar ninguna aplicación, sólo acceder a través de cualquier navegador mediante la siguiente dirección <https://aplicaciones.aragon.es/sigaddweb>

Una vez hayas accedido a la página se debería mostrar una pantalla como la siguiente:



# SIGAD

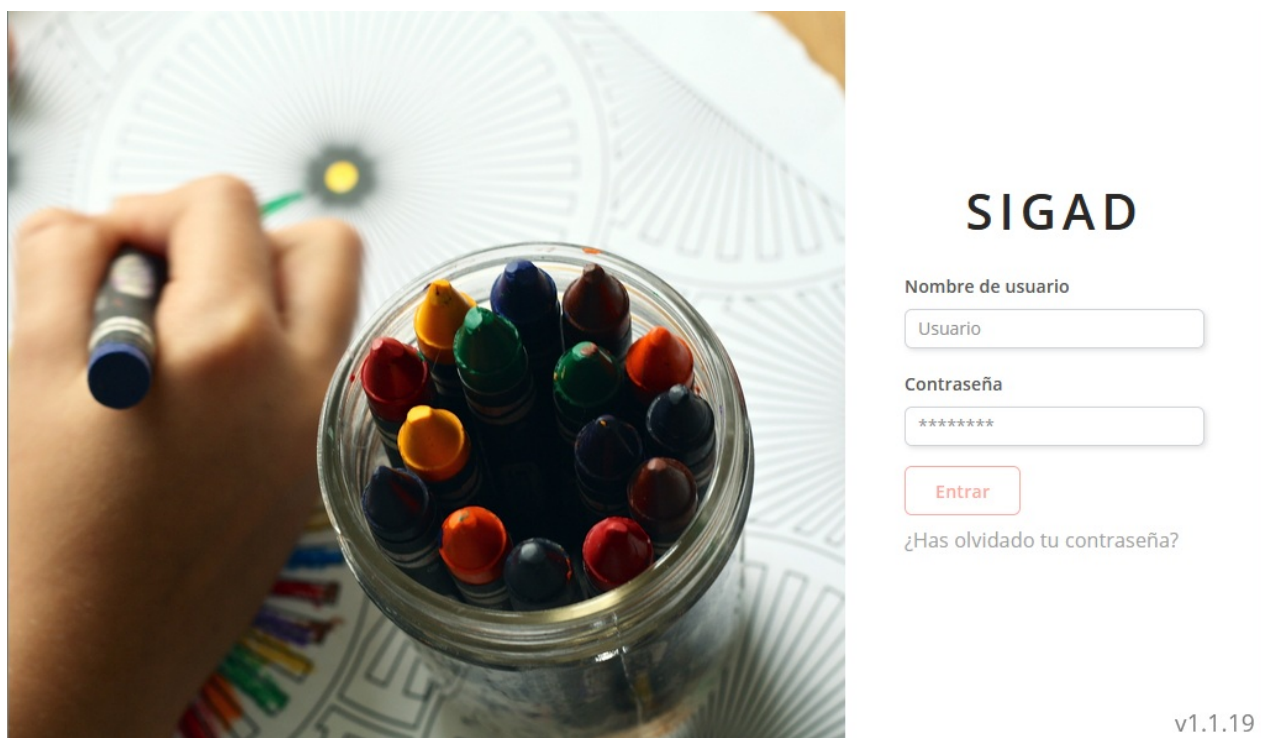
Nombre de usuario

Contraseña

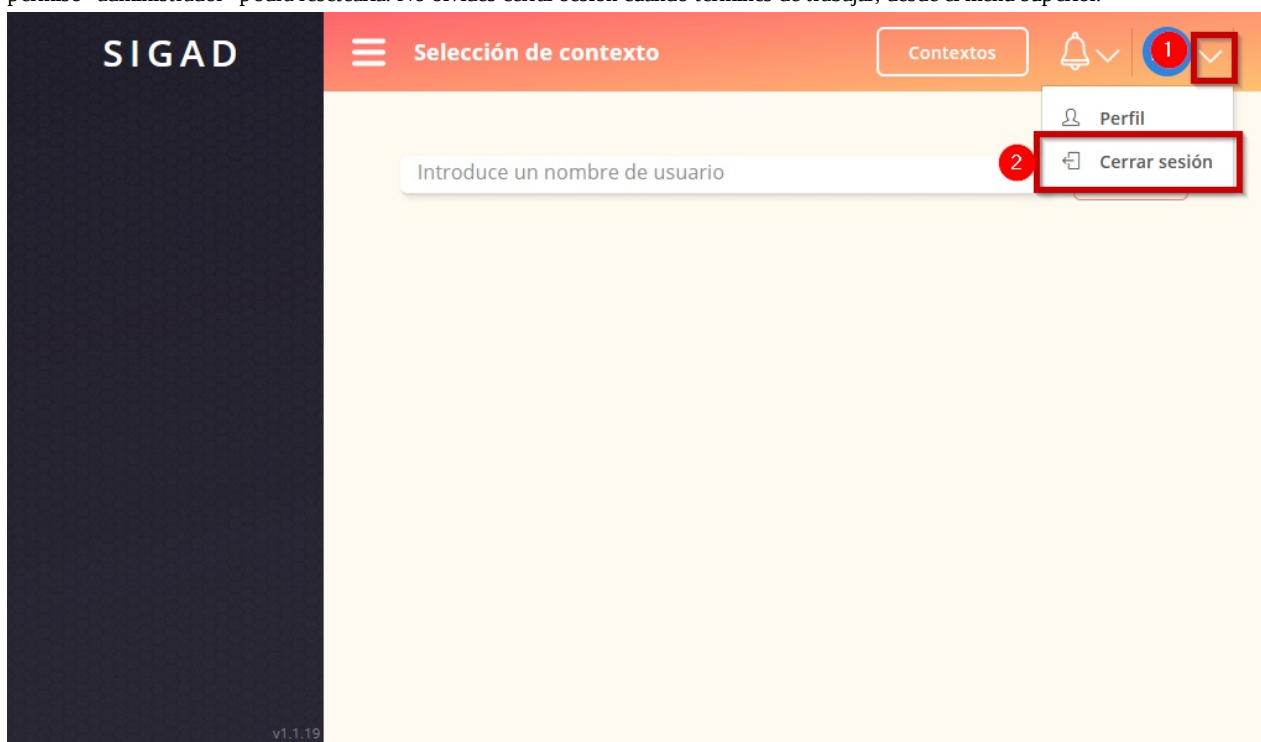
[Entrar](#)

[¿Has olvidado tu contraseña?](#)

v1.1.19



Si estás dado de alta en la aplicación, ya podrás acceder sin mayor problema. Si olvidas tu contraseña el Equipo Directivo o alguien con permiso "administrador" podrá resetearla. No olvides cerrar sesión cuando termines de trabajar, desde el menú superior.



[Inicio de la página](#)

## 2. Pasar lista

## Principales operaciones como tutor/a

1. [Justificar faltas](#)

### Justificar faltas

## SIGAD

[illegible]

## SICAD

[illegible]

**SIGAD**

Alumno

Bajo Cinca (I.E.S. Fraga)

Datos Del Alumno Matrículas **Faltas** Incidencias Evaluación

ESO (LOMCE), 4º, Diurno

Anterior Hoy Siguiendo **OCTUBRE 2020** Mes Semana

**Solicitud de justificación**

Alumno: [Nombre del Alumno]

Usuario: [Nombre de Usuario]

Inicio: 01/10/2020 08:00 - 08:50

Final: 01/10/2020 08:00 - 08:50

Justificación:

Seleccione documento

Cancelar Crear

## **Operaciones básicas como Jefe de Departamento en Didáctica**



## **Principales operaciones como docente**

# Principales operaciones como tutor en SIGAD Didáctica

## 1. Principales informes como tutor

### 1. Principales informes como tutor

En esta sección, verás como puedes generar los informes como tutor del grupo. Ten en cuenta, que muchos de ellos directamente los puedes obtener como docente y por eso, se encuentran explicados en ese apartado.

Producto de Gestión Académica [versión 5.10] malvareza Desconectar

Configuración Promoción y Matriculación Grupos Alumnado Personal Curso Escolar Recursos Utilidades 1

Estadísticas Universidades Solicitud de Títulos Informes 2 Kronwin Pefalara

Exportación de Ficheros Unidades Horarios

**Informes**

Informes

Buscador

Total Resultados: 52

GRUPO	NOMBRE	TIPOS DE ENSEÑANZA
Absentismo	ABSEN-Control Asistencia del alumnado por Profesor	
Absentismo	ABSEN-Menores de 16 con más de 24 faltas de Asistencia	
Absentismo	ABSEN-Parte de ausencias mensual por grupo	
Absentismo	ABSEN-Parte de Faltas de Asistencia por Grupo	
Absentismo	ABSEN-Parte de retrasos mensual por grupo	
Absentismo	ABSEN-Partes Faltas Asistencia Alumno 3	
Absentismo	ABSEN-Faltas de asistencia	
Alumnado	ALUM- Alumnos matricula parcial	
Alumnado	ALUM- Alumnos que han repetido en ESO o BACHILLERATO	
Alumnado	ALUM-Carnet identificativo de alumno en prácticas	
Alumnado	ALUM-Carnets Alumnado Por Grupo	
Alumnado	ALUM-Carnets Alumnado Por Mes	
Alumnado	ALUM-Horario de grupo	
Alumnado	ALUM-Incidencias	
Alumnado	ALUM-Incidencias - Resumen por periodo de tiempo y grupo	
Alumnado	ALUM-Informe por traslado del alumno durante un curso de Primaria (Anexo V)	
Alumnado	ALUM-Lista de Alumnos con direcciones y teléfonos	
Alumnado	ALUM-Listado de alumnos con foto	
Alumnado	ALUM-Listado de alumnos con matrícula	
Alumnado	ALUM-Listado de alumnos por grupo	
Alumnado	ALUM-Localidad de procedencia de los alumnos	
Alumnado	ALUM-Parte Incidencias 4	

Ámbito Sierra de Guara (I.E.S. Huesca) Curso escolar 2020/2021

Como tutor del Grupo, podrás obtener informes que pueden resultar muy útiles como

1. ABSEN-Partes Faltas Asistencia Alumno
2. ALUM-Parte Incidencias
3. EVAL-Boletín

Previsualización Informe ✕

[Inicio de la página](#)





## ASESORAMIENTO SIGAD

- **\*\*SERVICIOS CENTRALES\*\*** María Pilar Jiménez Calvo
- **\*\*S.P. ZARAGOZA\*\*** Antonio Marín García y Ramiro Adiego Sevilla sigad.zaragoza@educa.aragon.es
- **\*\*S.P. TERUEL\*\*** Santiago Giménez Pérez sigad.teruel@educa.aragon.es
- **\*\*S.P. HUESCA\*\*** Miguel Álvarez Amada sigadhuesca@educa.aragon.es

Cualquier observación o detección de error por favor aquí [sopORTE.catedu.es](mailto:sopORTE.catedu.es)

Los contenidos se distribuye bajo licencia Creative Commons tipo BY-NC-SA.



# GOBIERNO DE ARAGON

Departamento de Educación,  
Cultura y Deporte

**CATEDU**   
CENTRO ARAGONÉS de TECNOLOGÍAS para la EDUCACIÓN

