

受訪者人口學變項分佈

問卷：相聚時光烤不烤

調查時間：2017/11/06~2017/12/05

百分比	性別			年齡							總人數
	男性	女性	社會性別	<20	20-29	30-39	40-49	50-59	>60	未答	
%	39.6	49.8	7.6	3.2	31.6	30.1	17.0	5.5	2.9	9.3	650

百分比	戶籍地區						總人數
	北部	中部	南部	東部	其他	未答	
%	38.9	22.7	23.8	1.5	0.9	12	650

小棧公開之分析內容或數據竭誠歡迎引用，唯不得做任何商業用途，並請加註說明資料來源為微笑小熊調查小棧 Smilepoll.tw，同時歡迎您於發表後將文章分享回小棧。

若想獲得更多調查數據或市場研究相關服務，歡迎洽詢 Tel:07-5252000 分機 5555，或 Email 至 littlemilebear@gmail.com 由專人為您服務及解答。

問卷完成率



總人數	完成人數	中離人數	完成率
736 人	650 人	86 人	88.3%

This report is filtered

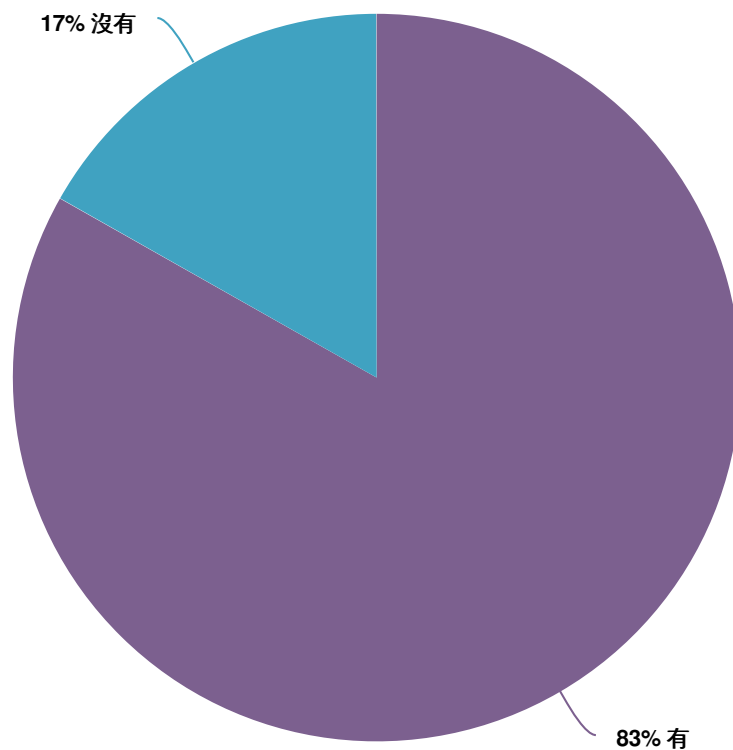
Only show: Response Submitted between November 6, 2017 and December 5, 2017 (inclusive)

Report for 相聚時光烤不烤

Response Counts

Completion Rate:	100%		
	Complete		650
			Total: 650

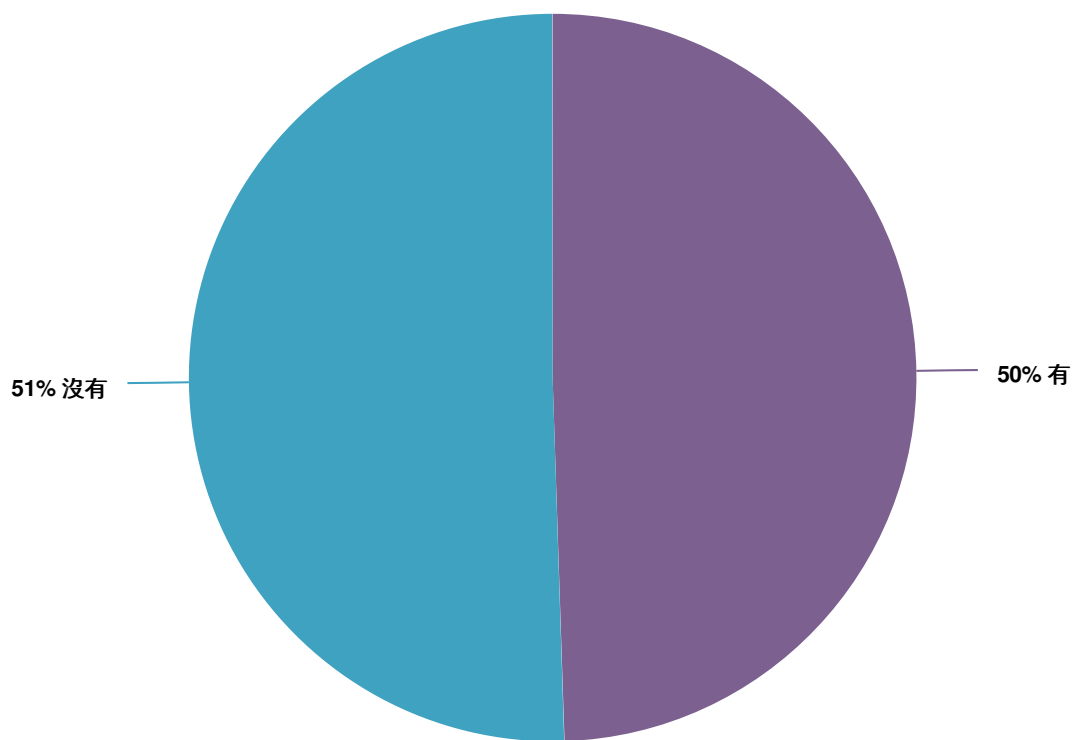
1. 今年的中秋節您有與家人團聚嗎？（延後到國慶連假也算）



Value		Percent	Responses
有	<div><div></div></div>	83.2%	541
沒有	<div><div></div></div>	16.8%	109

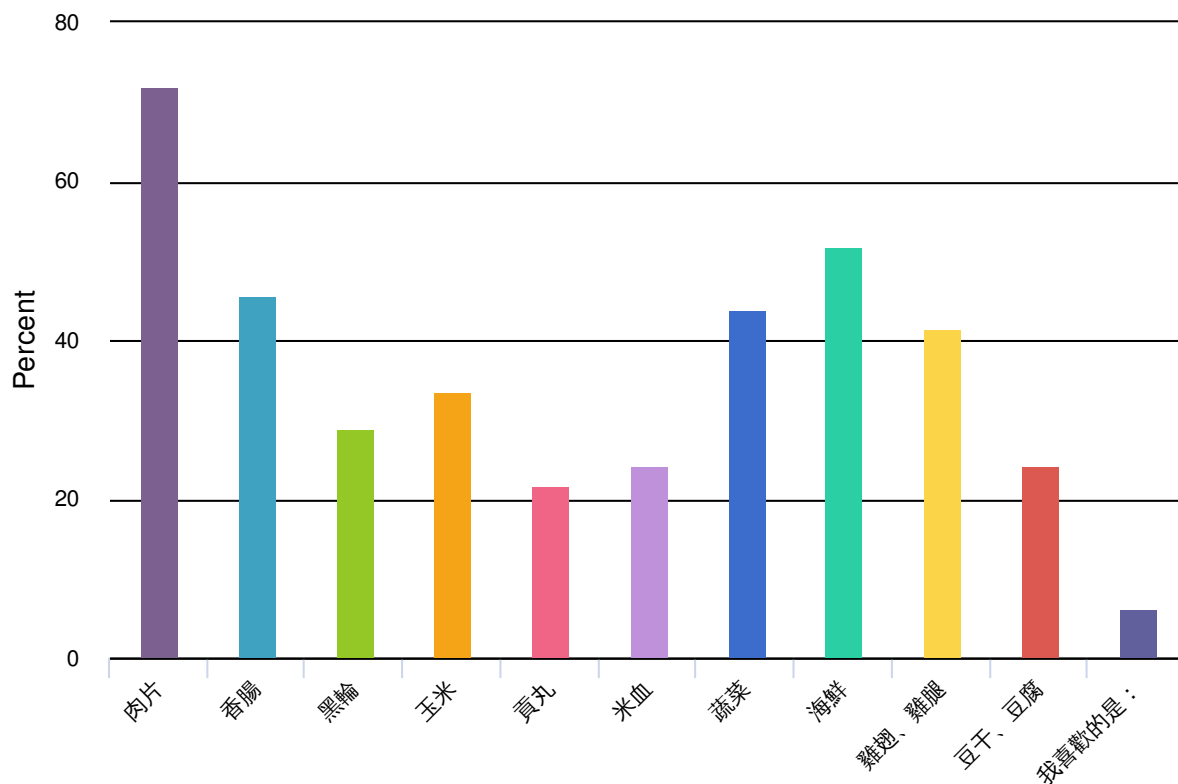
Total: 650

2. 今年中秋節（含國慶連假）團圓時您有烤肉嗎？



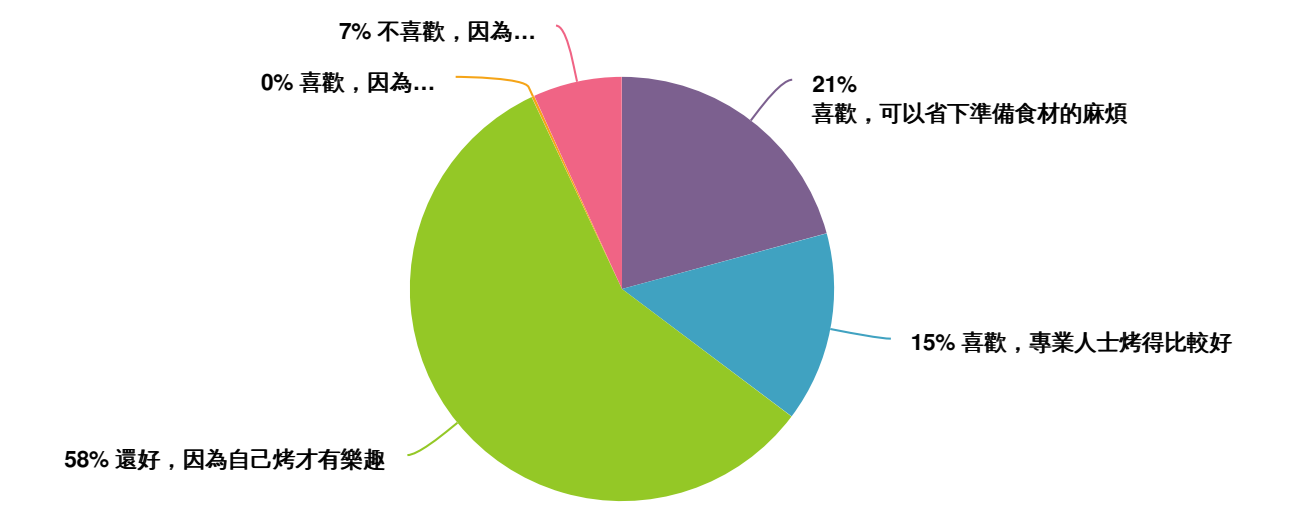
Value		Percent	Responses
有	<div><div></div><div></div></div>	49.5%	322
沒有	<div><div></div><div></div></div>	50.5%	328
Total: 650			

3.請問在烤肉時，您最喜歡的食材是哪些？（可複選）



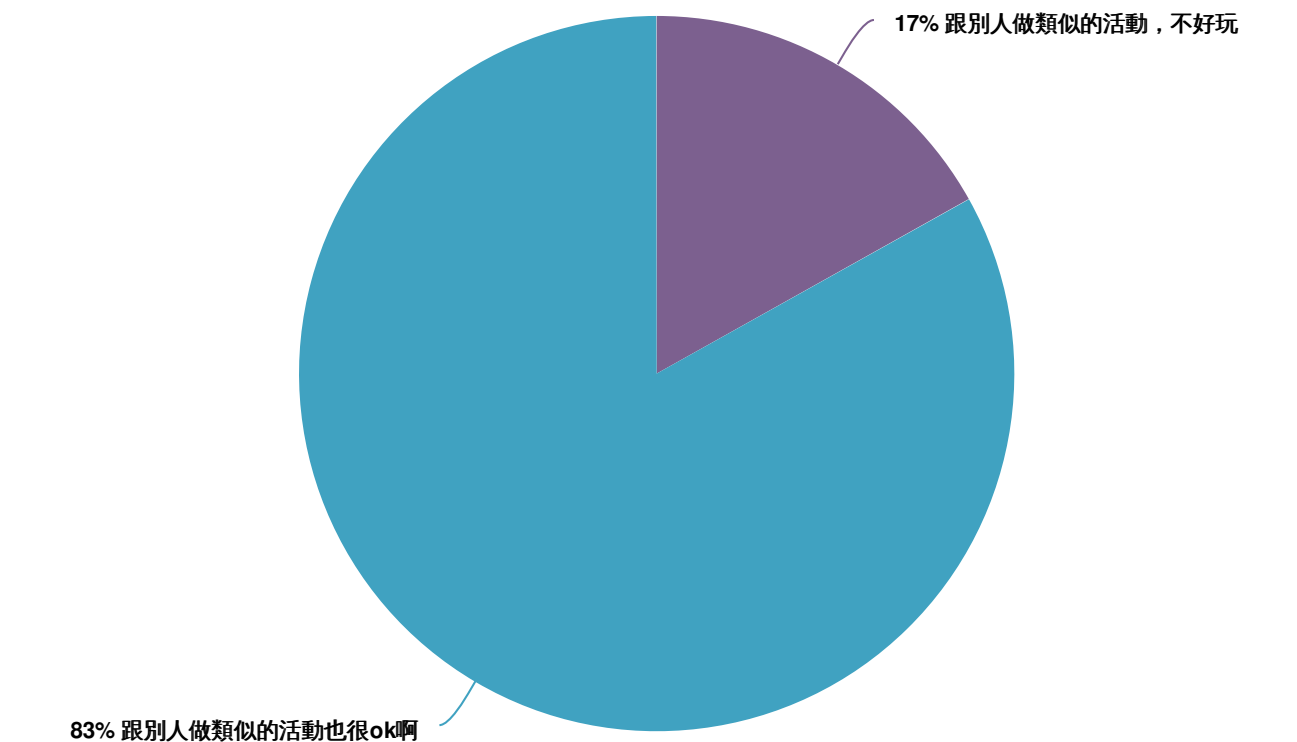
Value		Percent	Responses
肉片	<div><div></div></div>	72.0%	232
香腸	<div><div></div></div>	45.7%	147
黑輪	<div><div></div></div>	28.9%	93
玉米	<div><div></div></div>	33.5%	108
貢丸	<div><div></div></div>	21.7%	70
米血	<div><div></div></div>	24.2%	78
蔬菜	<div><div></div></div>	43.8%	141
海鮮	<div><div></div></div>	51.9%	167
雞翅、雞腿	<div><div></div></div>	41.6%	134
豆干、豆腐	<div><div></div></div>	24.2%	78
我喜歡的是：	<div><div></div></div>	6.2%	20

4.對於這種「到府烤肉」服務，您的感受是？



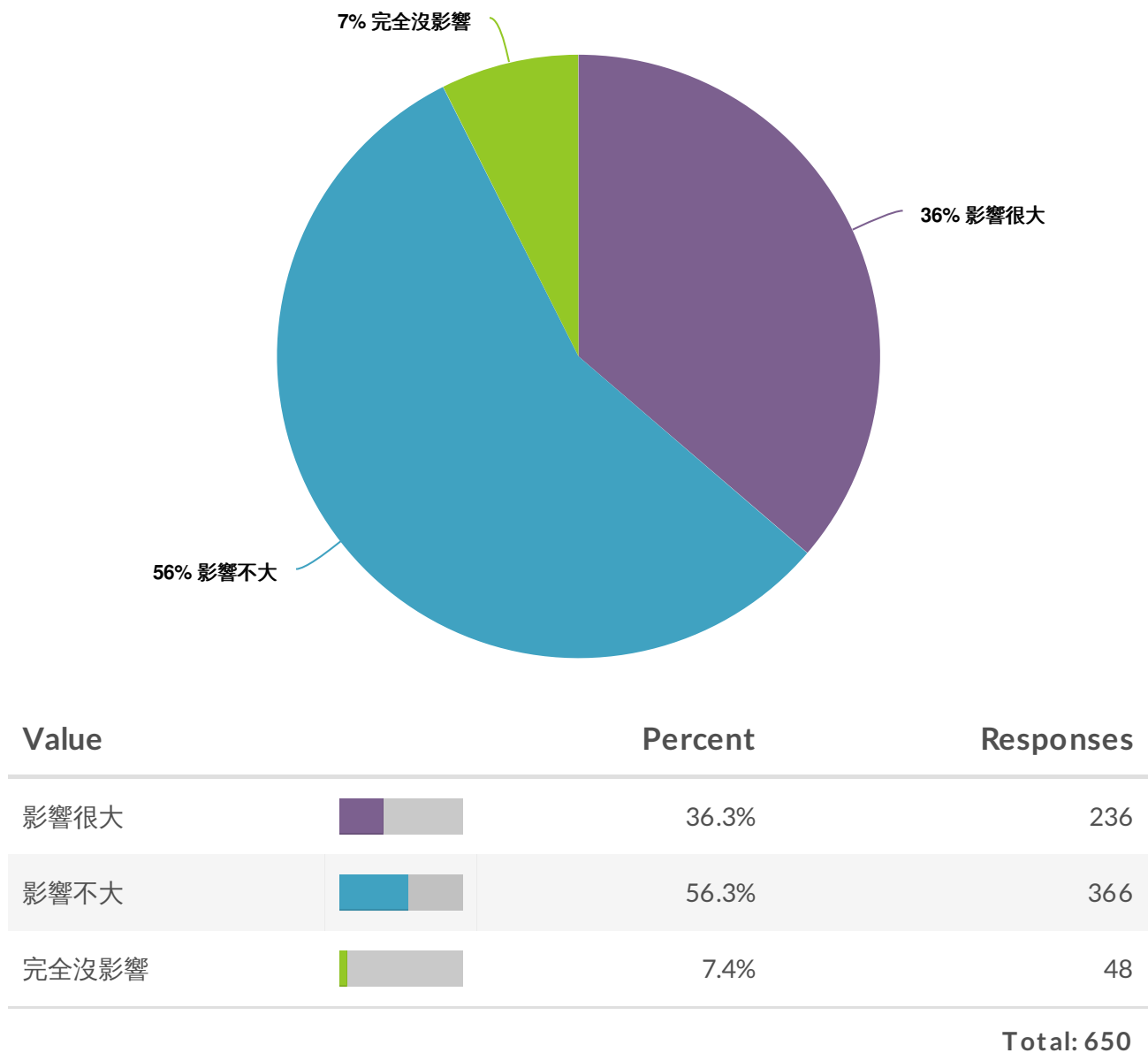
Value		Percent	Responses
喜歡，可以省下準備食材的麻煩	<div><div></div></div>	20.8%	135
喜歡，專業人士烤得比較好	<div><div></div></div>	14.5%	94
還好，因為自己烤才有樂趣	<div><div></div></div>	57.8%	376
喜歡，因為...	<div><div></div></div>	0.2%	1
不喜歡，因為...	<div><div></div></div>	6.8%	44
Total: 650			

5.如果大家都烤肉，您會覺得「不好玩」嗎？

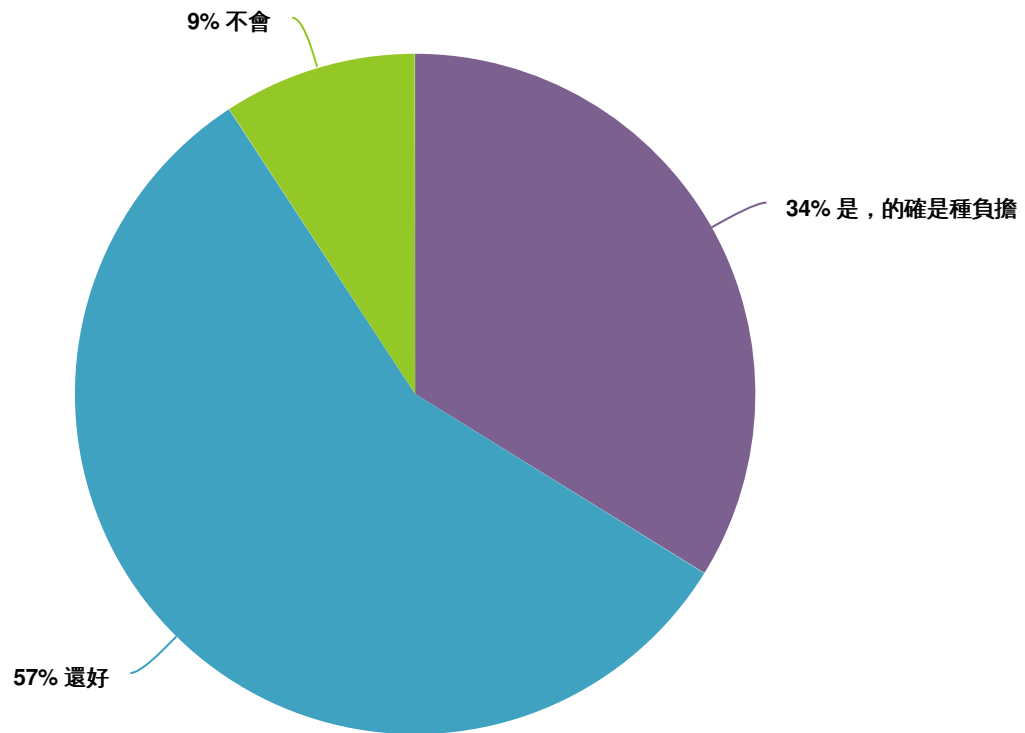


Value	Percent	Responses
跟別人做類似的活動，不好玩	16.9%	110
跟別人做類似的活動也很ok啊	83.1%	540
Total: 650		

6. 無論您喜不喜歡烤肉，現在我們來談談對它的印象吧。您覺得戶外的烤肉對您的健康有多大影響？

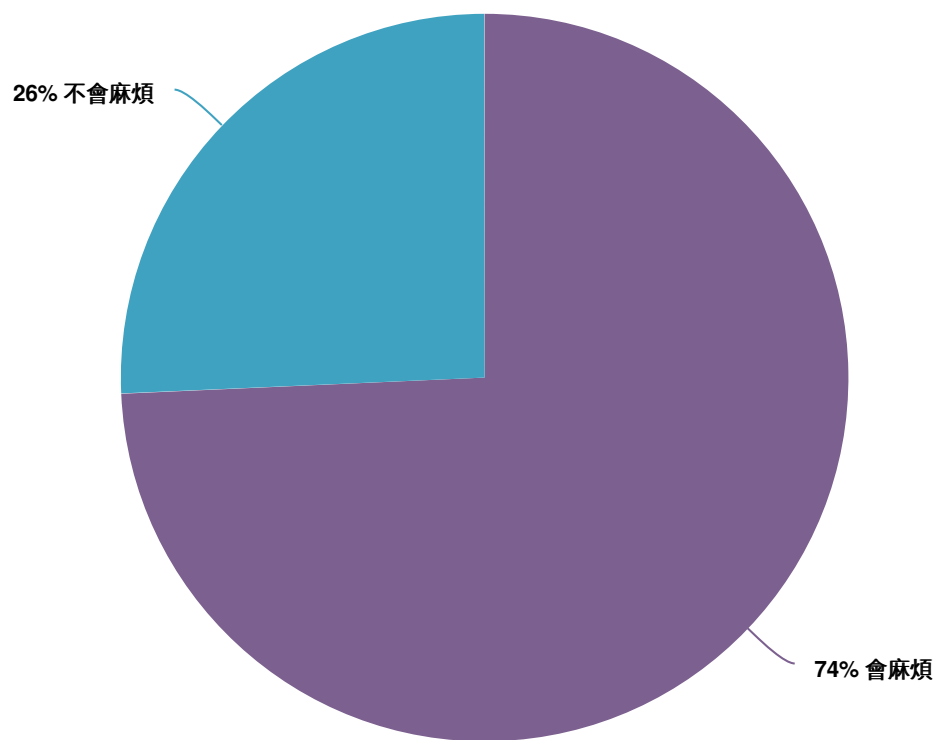


7.對您來說，烤肉費用的支出是不是一種負擔？



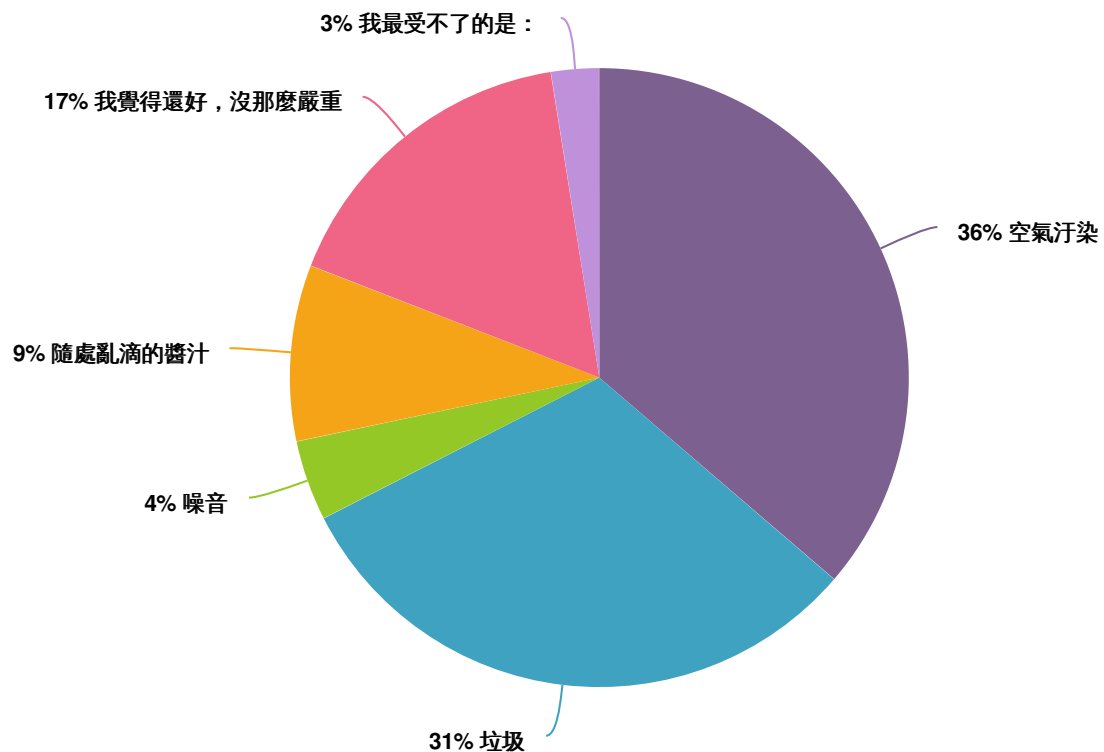
Value		Percent	Responses
是，的確是種負擔	<div><div></div><div></div></div>	33.8%	220
還好	<div><div></div><div></div></div>	56.9%	370
不會	<div><div></div><div></div></div>	9.2%	60
Total: 650			

8. 準備烤肉食材對您來說會不會很麻煩？



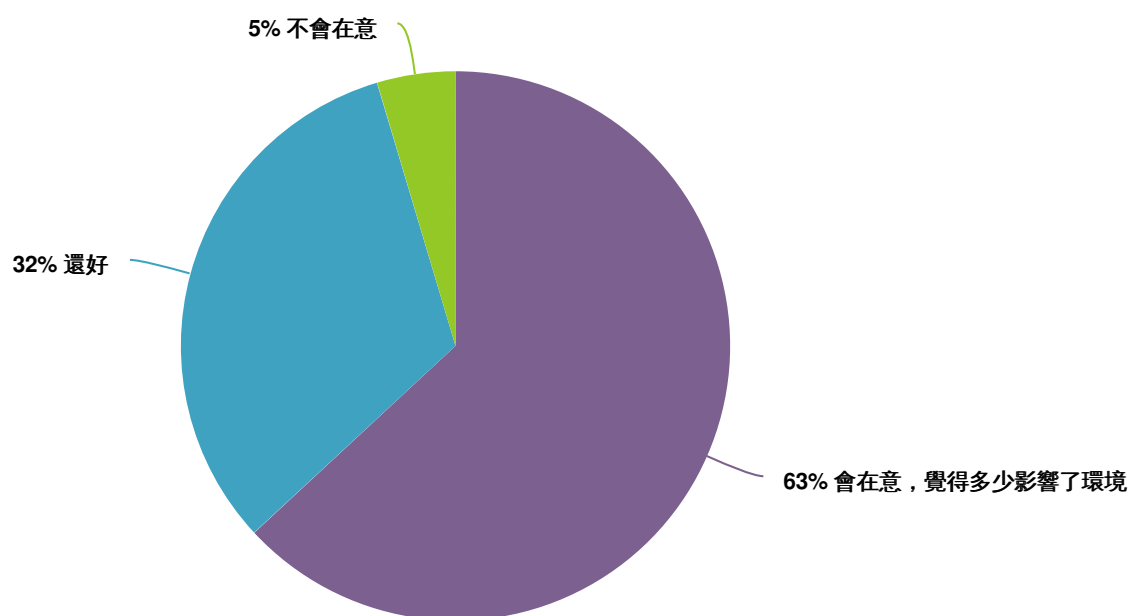
Value		Percent	Responses
會麻煩	<div><div style="width: 74.3%;"></div></div>	74.3%	483
不會麻煩	<div><div style="width: 25.7%;"></div></div>	25.7%	167
Total: 650			




9. 在烤肉活動中，請問下列哪一項是您最無法忍受的？



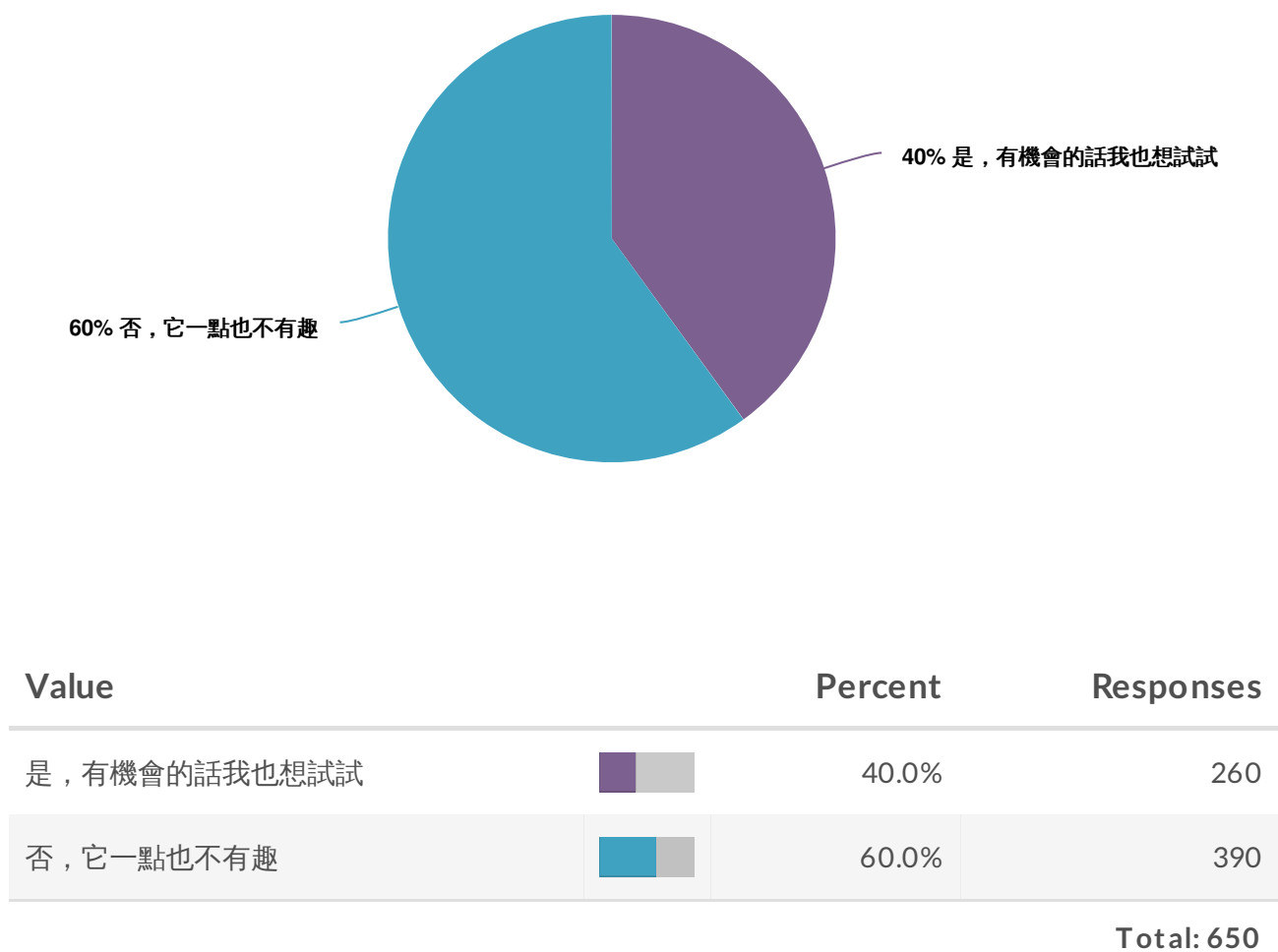
Value		Percent	Responses
空氣汙染	<div><div style="width: 36.3%;"></div></div>	36.3%	236
垃圾	<div><div style="width: 31.2%;"></div></div>	31.2%	203
噪音	<div><div style="width: 4.2%;"></div></div>	4.2%	27
隨處亂滴的醬汁	<div><div style="width: 9.2%;"></div></div>	9.2%	60
我覺得還好，沒那麼嚴重	<div><div style="width: 16.6%;"></div></div>	16.6%	108
我最受不了的是：	<div><div style="width: 2.5%;"></div></div>	2.5%	16
Total: 650			

10. 您在不在意您烤肉時造成的污染嗎？

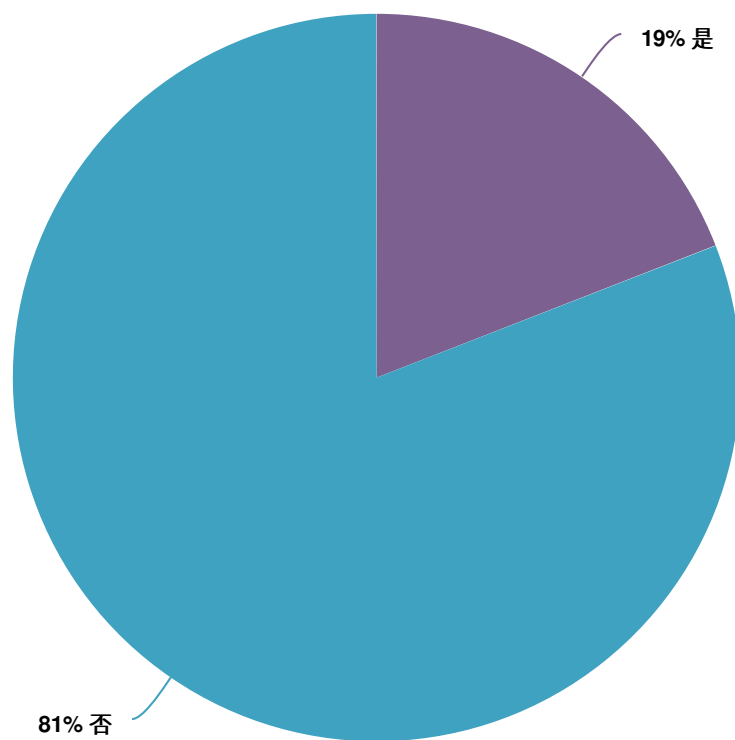


Value		Percent	Responses
會在意，覺得多少影響了環境		63.1%	410
還好		32.3%	210
不會在意		4.6%	30
Total: 650			

11. 請問這樣的活動對您來說有趣嗎？

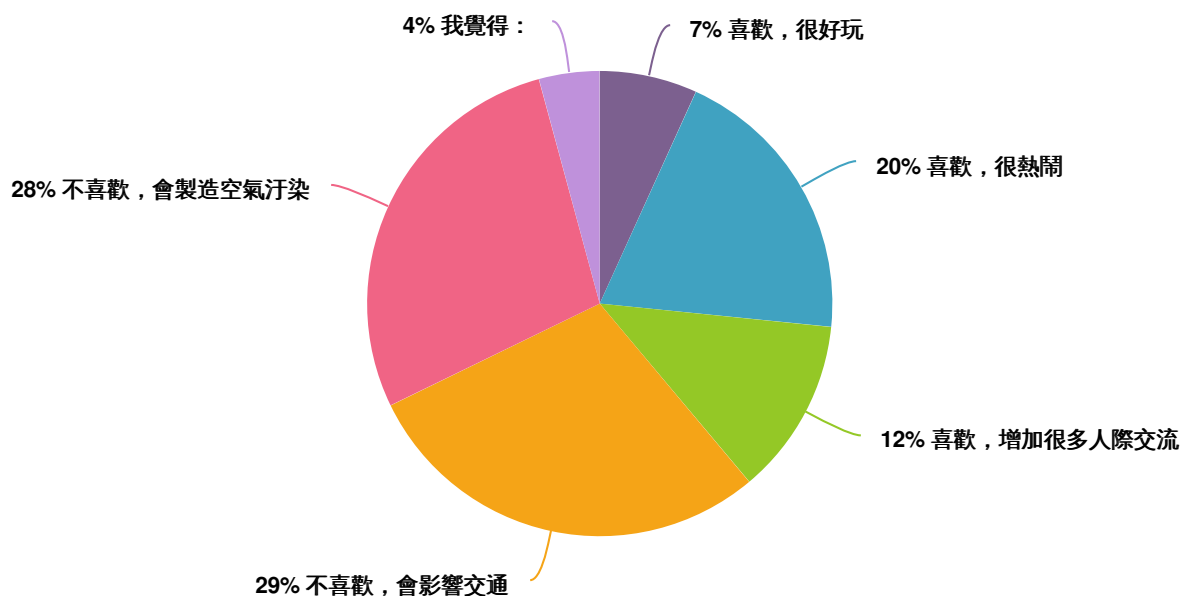


12. 請問您是否參與過這類的大型烤肉活動？



Value		Percent	Responses
是	<div><div></div></div>	19.1%	124
否	<div><div></div></div>	80.9%	526
Total: 650			

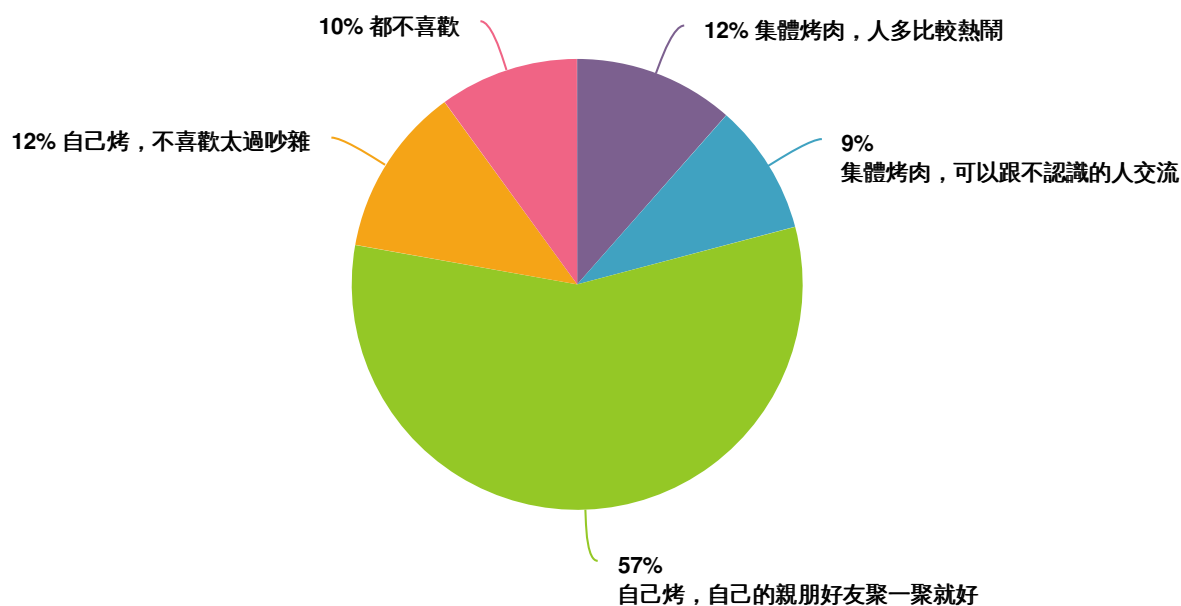
13. 我覺得「封街烤肉」...



Value		Percent	Responses
喜歡，很好玩	<div><div></div></div>	6.8%	44
喜歡，很熱鬧	<div><div></div></div>	19.8%	129
喜歡，增加很多人際交流	<div><div></div></div>	12.3%	80
不喜歡，會影響交通	<div><div></div></div>	28.9%	188
不喜歡，會製造空氣汙染	<div><div></div></div>	28.0%	182
我覺得：	<div><div></div></div>	4.2%	27

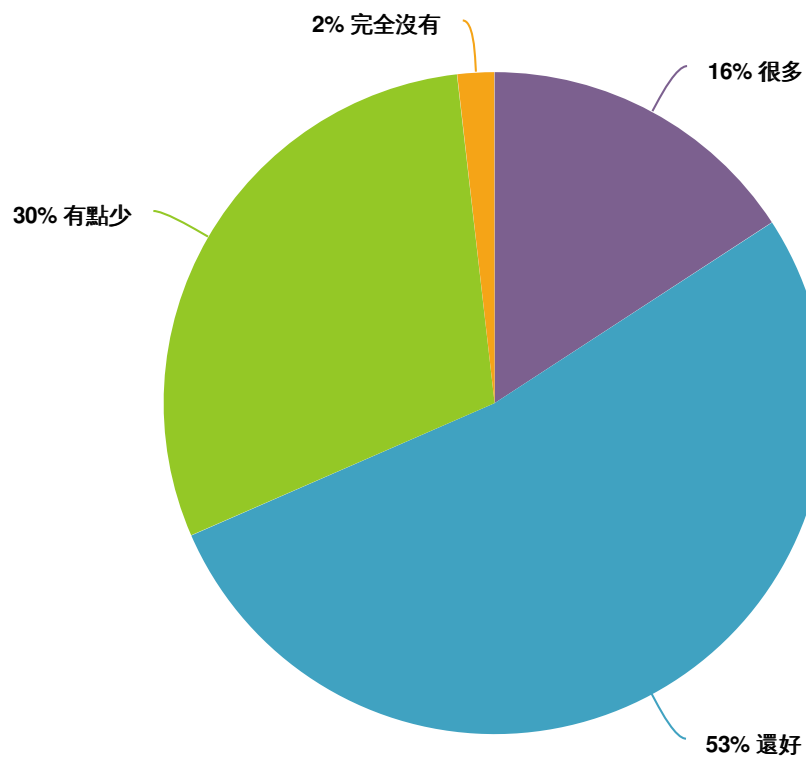
Total: 650

14. 請問您比較喜歡「封街大家一起烤肉」，還是「自己家烤自己的」？



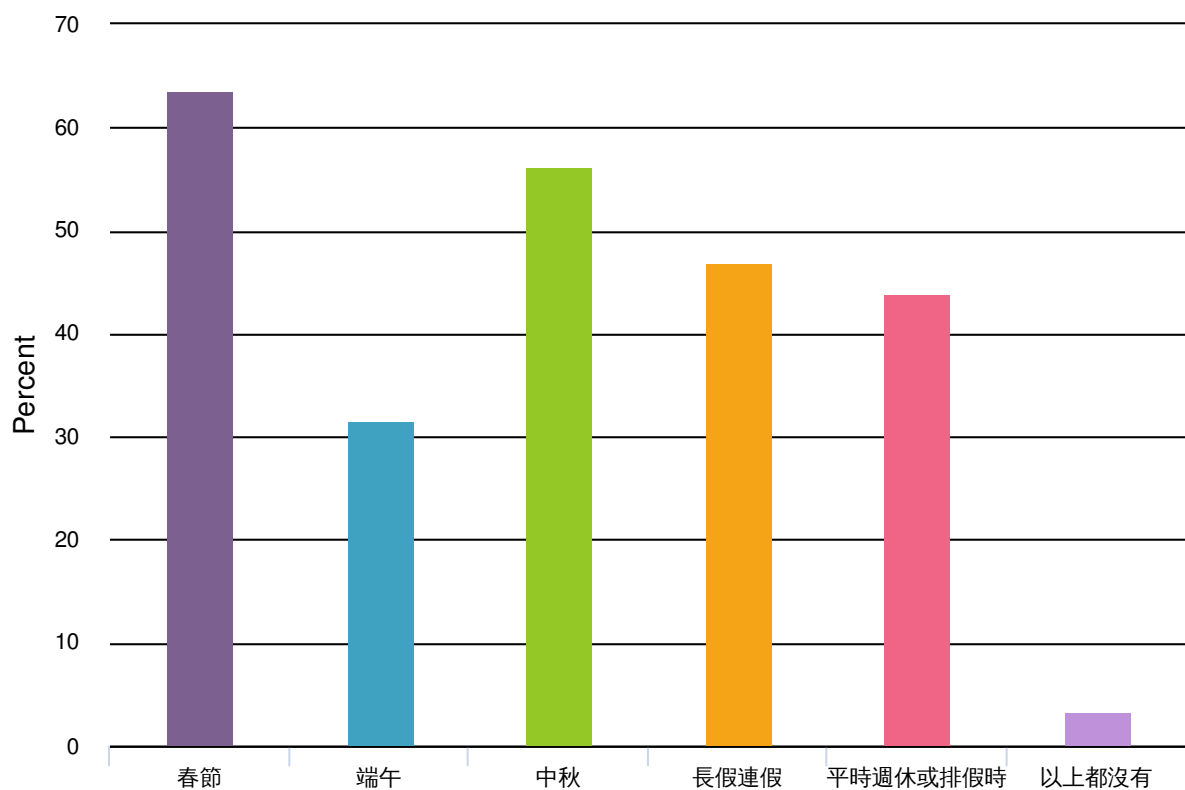
Value		Percent	Responses
集體烤肉，人多比較熱鬧	<div><div style="width: 11.5%;"></div></div>	11.5%	75
集體烤肉，可以跟不認識的人交流	<div><div style="width: 9.4%;"></div></div>	9.4%	61
自己烤，自己的親朋好友聚一聚就好	<div><div style="width: 56.9%;"></div></div>	56.9%	370
自己烤，不喜歡太過吵雜	<div><div style="width: 12.2%;"></div></div>	12.2%	79
都不喜歡	<div><div style="width: 10.0%;"></div></div>	10.0%	65
			Total: 650







15. 最後，我們來談談節慶與團聚。請問您覺得一天之內自己可以自由支配的時間（用來做自己想做的事）大約有多少？



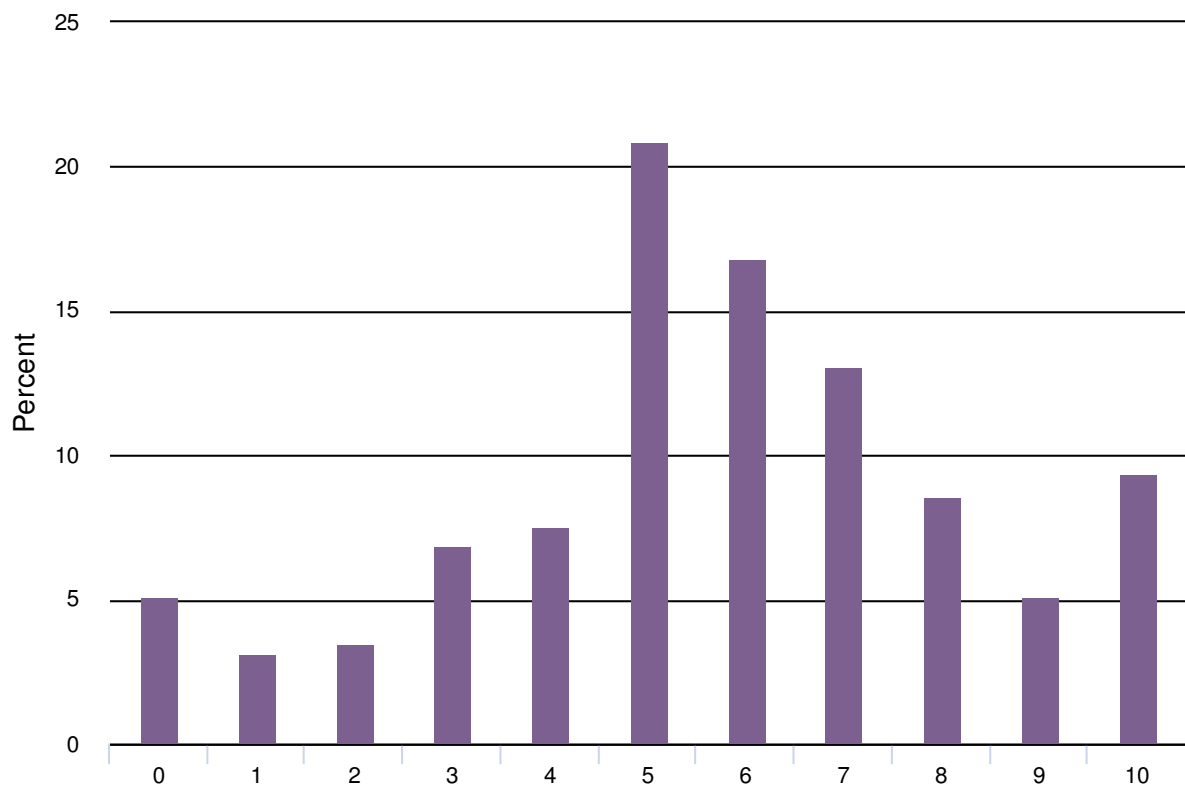
Value		Percent	Responses
很多	<div><div style="width: 15.8%;"></div></div>	15.8%	103
還好	<div><div style="width: 52.6%;"></div></div>	52.6%	342
有點少	<div><div style="width: 29.7%;"></div></div>	29.7%	193
完全沒有	<div><div style="width: 1.8%;"></div></div>	1.8%	12
Total: 650			

16. 請問您今年挑了什麼時間與全家團聚（可複選）？

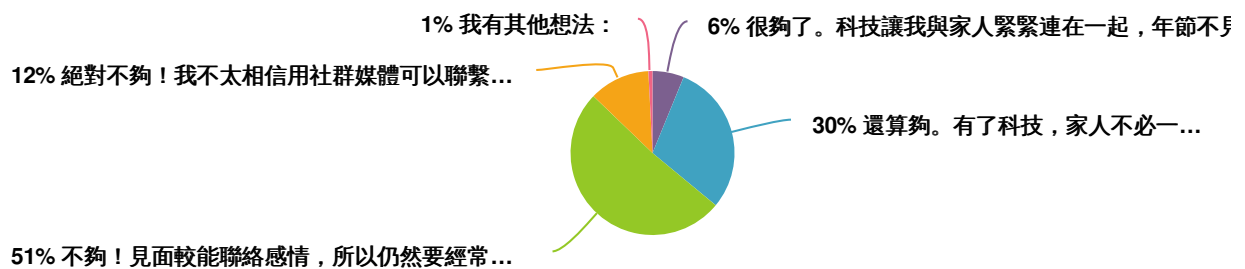


Value		Percent	Responses
春節		63.7%	414
端午		31.7%	206
中秋		56.2%	365
長假連假		46.9%	305
平時週休或排假時		44.0%	286
以上都沒有		3.4%	22

17. 說回到烤肉，請問您明年會不會想全家人一起烤肉？

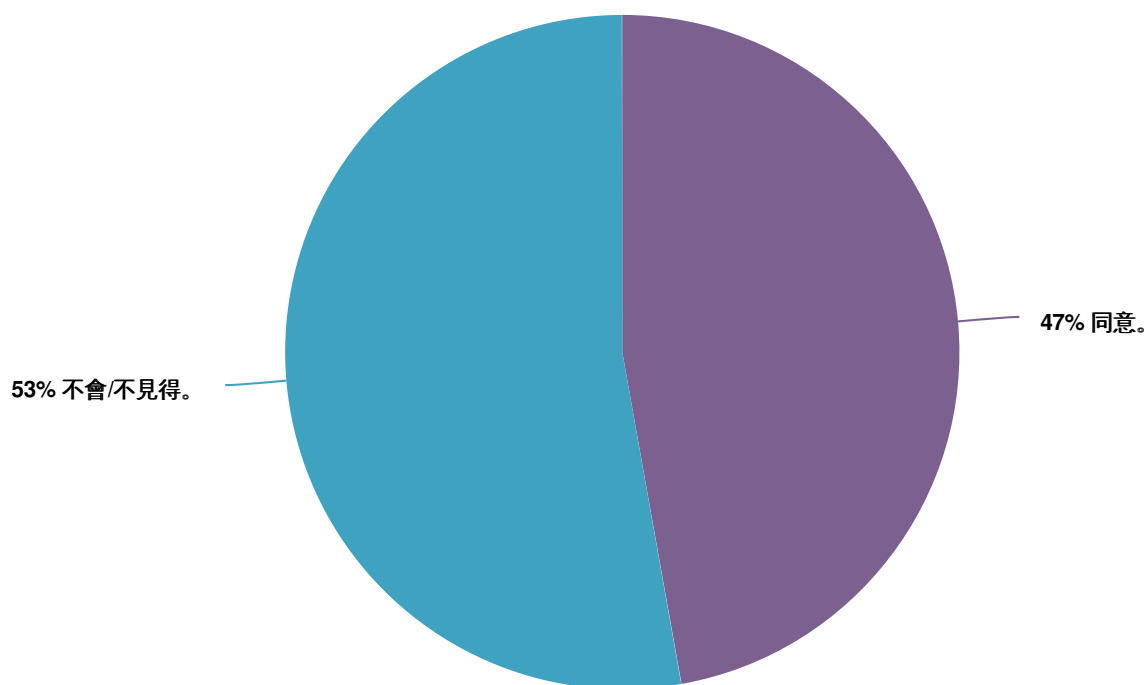




18. 平時用社群媒體（Line, Facebook等）與家人聯繫感情。您覺得夠不夠？



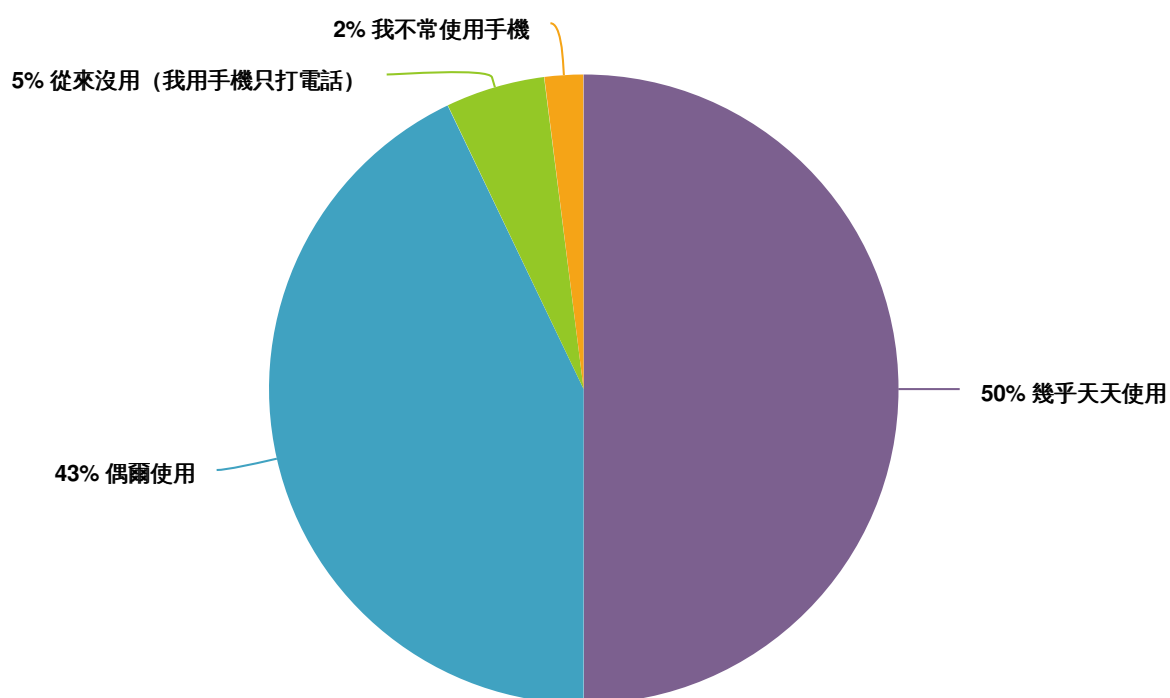
Value		Percent	Responses
很夠了。科技讓我與家人緊緊連在一起，年節不見面也不要緊。		6.2%	40
還算夠。有了科技，家人不必一定要聚在一起。		29.8%	194
不夠！見面較能聯絡感情，所以仍然要經常找時間團聚。		51.2%	333
絕對不夠！我不太相信用社群媒體可以聯繫感情，一定要見到面才行。		12.0%	78
我有其他想法：		0.8%	5
			Total: 650





19. 大家圍著烤肉比其他活動要較為容易聯絡感情。



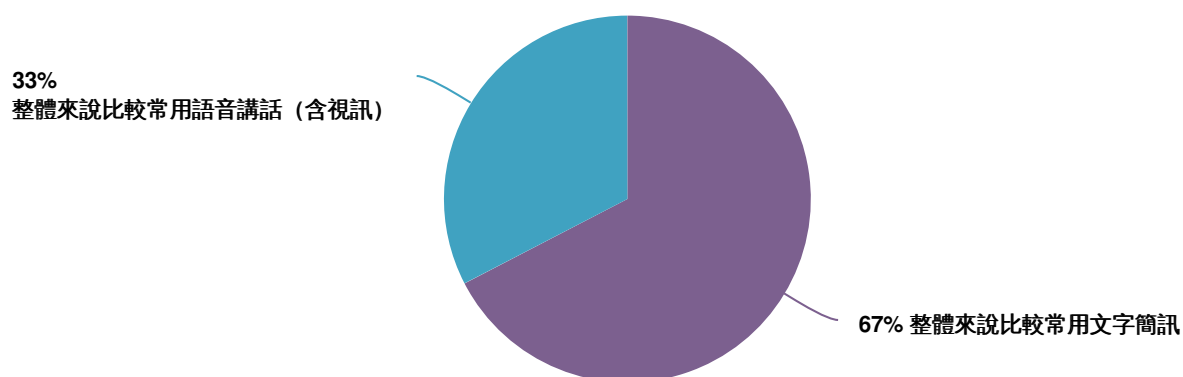
Value		Percent	Responses
同意。		47.2%	307
不會/不見得。		52.8%	343
Total: 650			

20. 「請問您多常使用手機上的社群媒體（Line,FB等）APP與家人聯絡？」



Value		Percent	Responses
幾乎天天使用		50.0%	325
偶爾使用		42.9%	279
從來沒用（我用手機只打電話）		5.1%	33
我不常使用手機		2.0%	13
Total: 650			



21. 請問您使用手機與家人聯絡時，比較喜歡使用文字簡訊（例如Line留言），還是使用講話（含視訊）？



Value

Percent

Responses

整體來說比較常用文字簡訊		67.4%	438
整體來說比較常用語音講話（含視訊）		32.6%	212

Total: 650