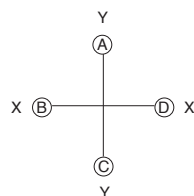


开关的操纵杆位置与输出信号一览表

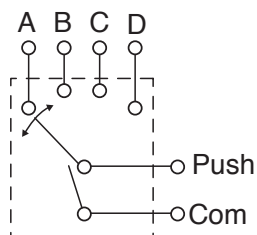
端子	操作方向				
	A	B	C	D	Center push
Push-A	ON				
Push-B		ON			
Push-C			ON		
Push-D				ON	
Push-Com	ON	ON	ON	ON	ON



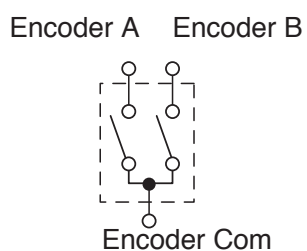
轴操作方向

电路图

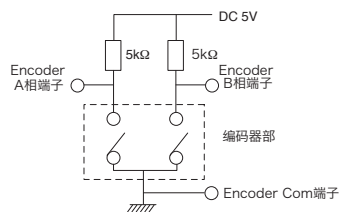
棒式开关



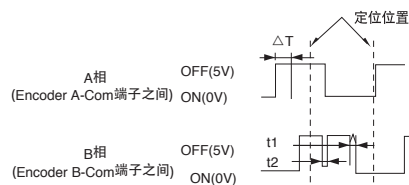
编码器



编码器测量电路



编码器输出信号



振动·回弹·相位差表示60rpm定速旋转测量时的时间。
相位差 ΔT : 5ms以上 振动 t_1 : 4ms以下 回弹 t_2 : 2ms以下