

청담도서관 패드렛 활용법

[집중하는 시간] 1.5 SILENCE

1. 제공받은 패들렛 링크를 통해 패들렛에 접속합니다.


* 패들렛 링크는 ZOOM 채팅으로 공지 됩니다.

 Zoom 그룹 채팅

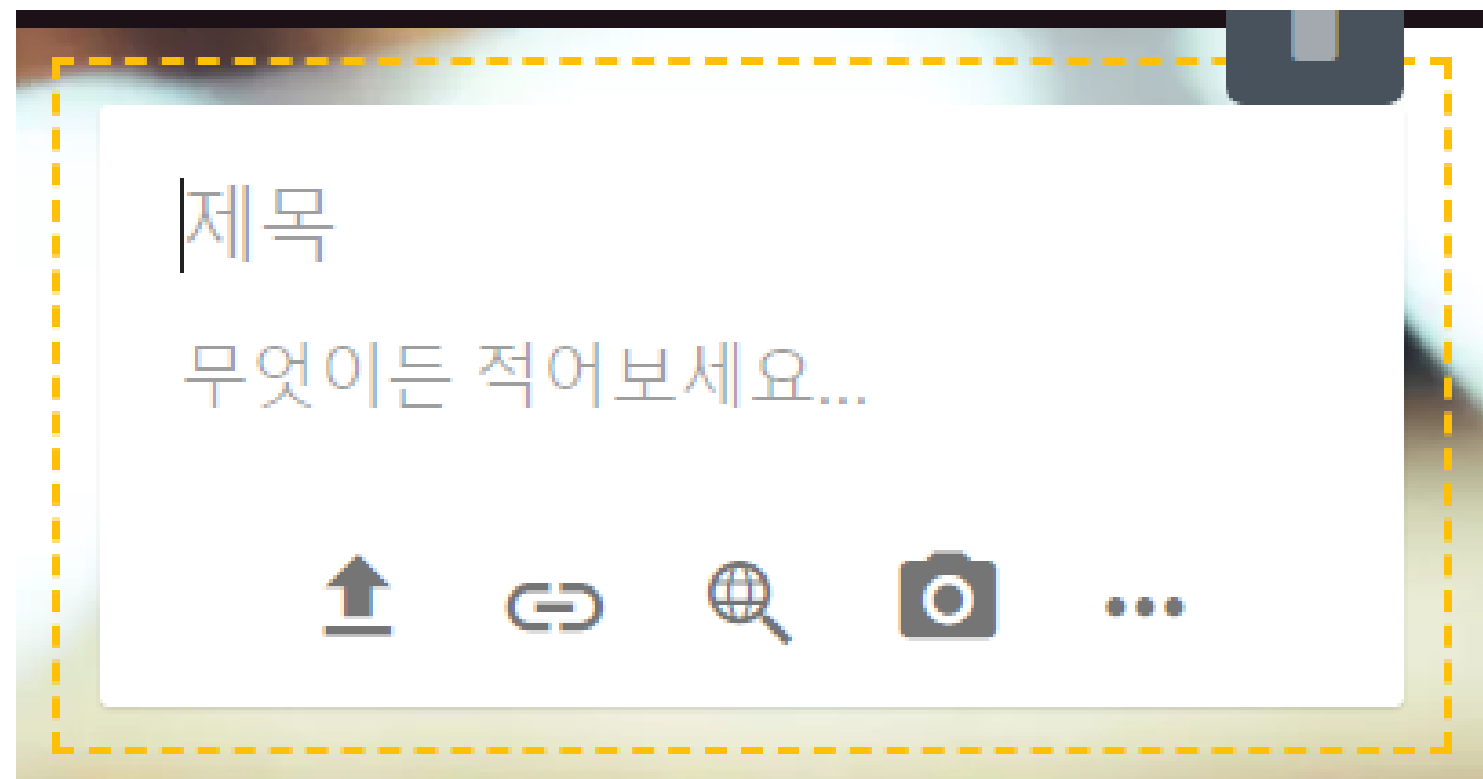
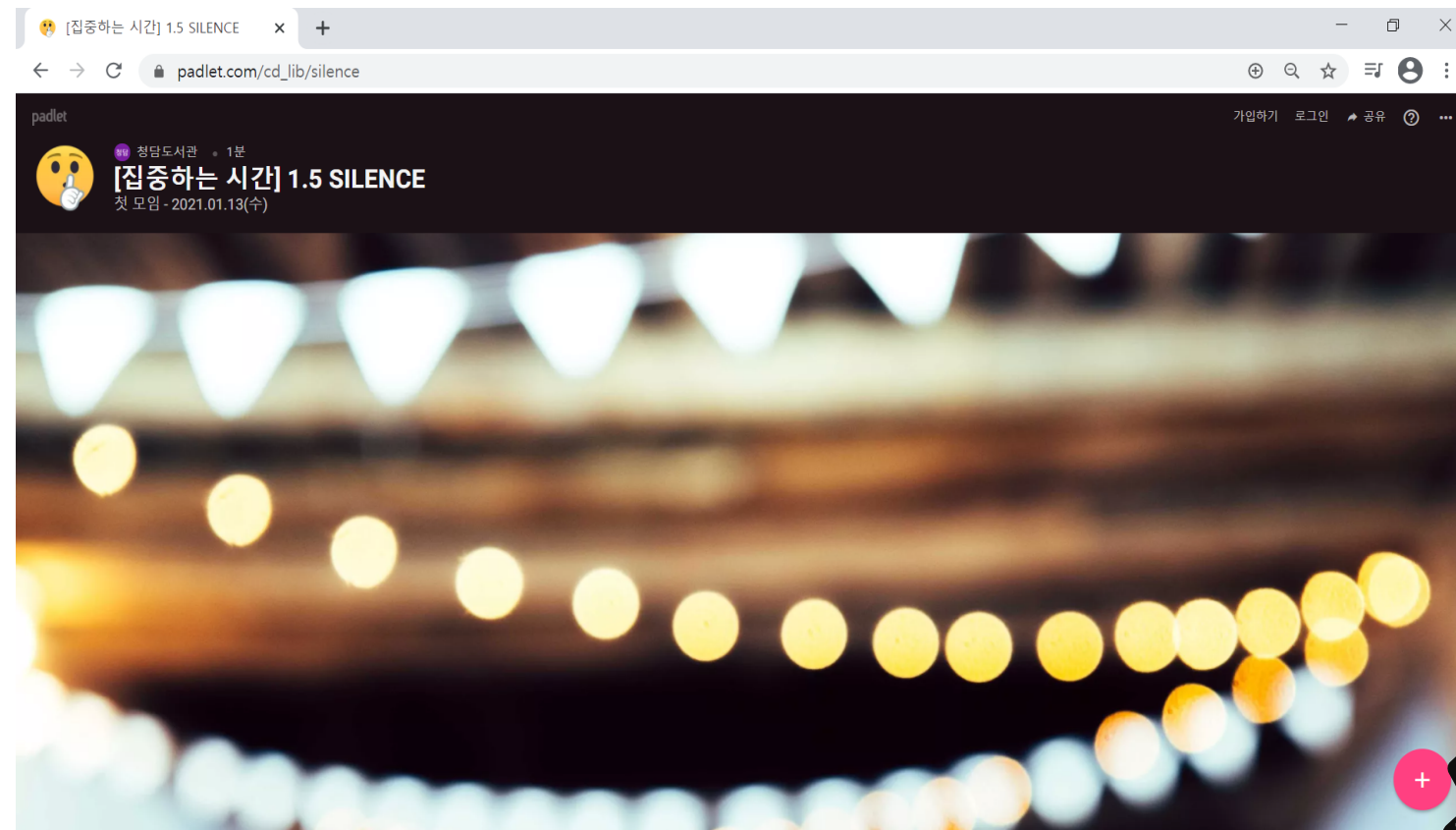
나로부터 에게 모두:

★ 패들렛(독서인증) 링크입니다.

[https://padlet.com/cd lib/silence](https://padlet.com/cd_lib/silence)



2. 패들렛 게시물 작성방법



페이지 오른쪽 하단 + 버튼을 클릭하여 새로운 게시글을 작성할 수 있습니다.

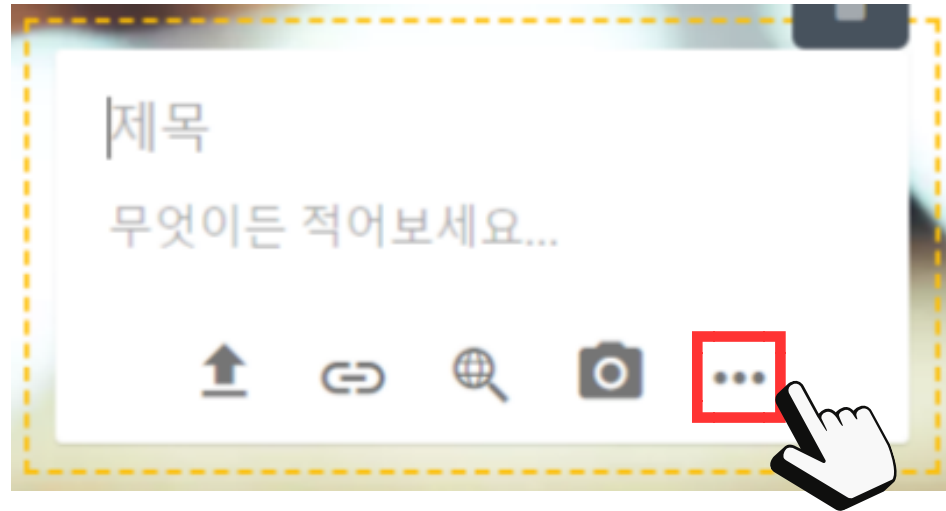
*** 별도의 회원가입, 로그인은 필요하지 않습니다.**

+ 버튼을 클릭하면 게시글을 작성할 수 있는 창이 생성됩니다.

제목칸에는 독서동아리 참여 닉네임 입력
내용칸에는 글 또는 사진으로 독서 인증

3. 사진 업로드 방법 (저장되어 있는 사진)

1) 게시물 작성창 하단 ... 클릭



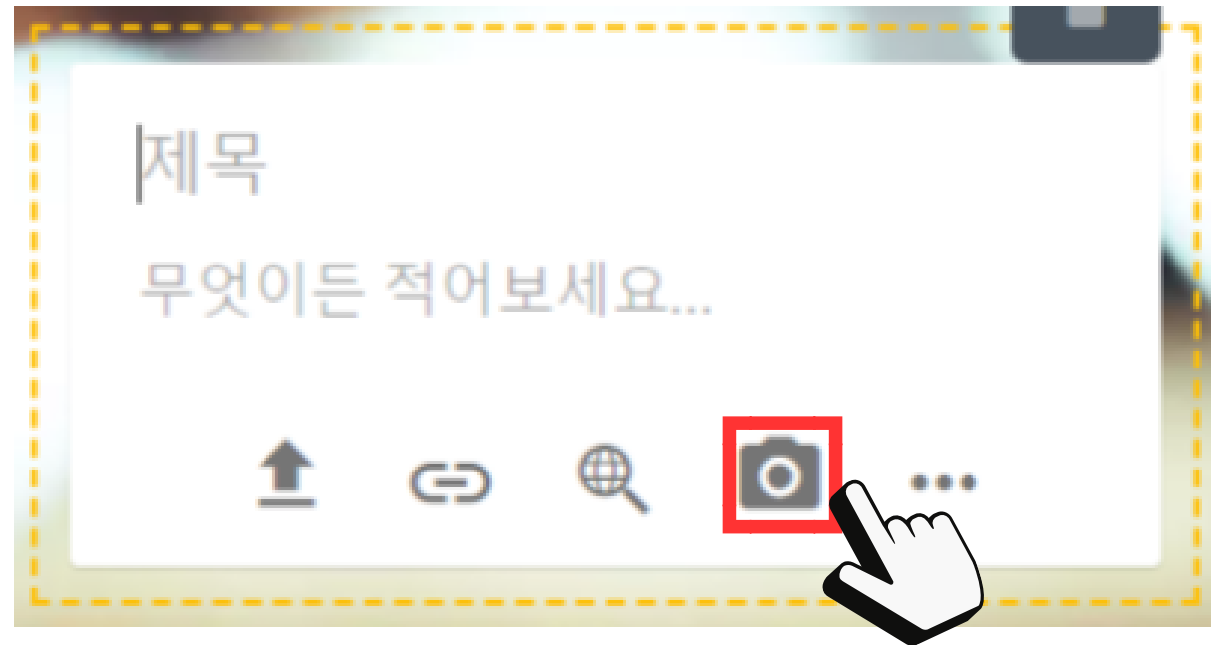
2) 업로드 클릭



3) 파일 선택(모바일 -> 사진보관함) 클릭 후 저장되어 있는 사진 업로드

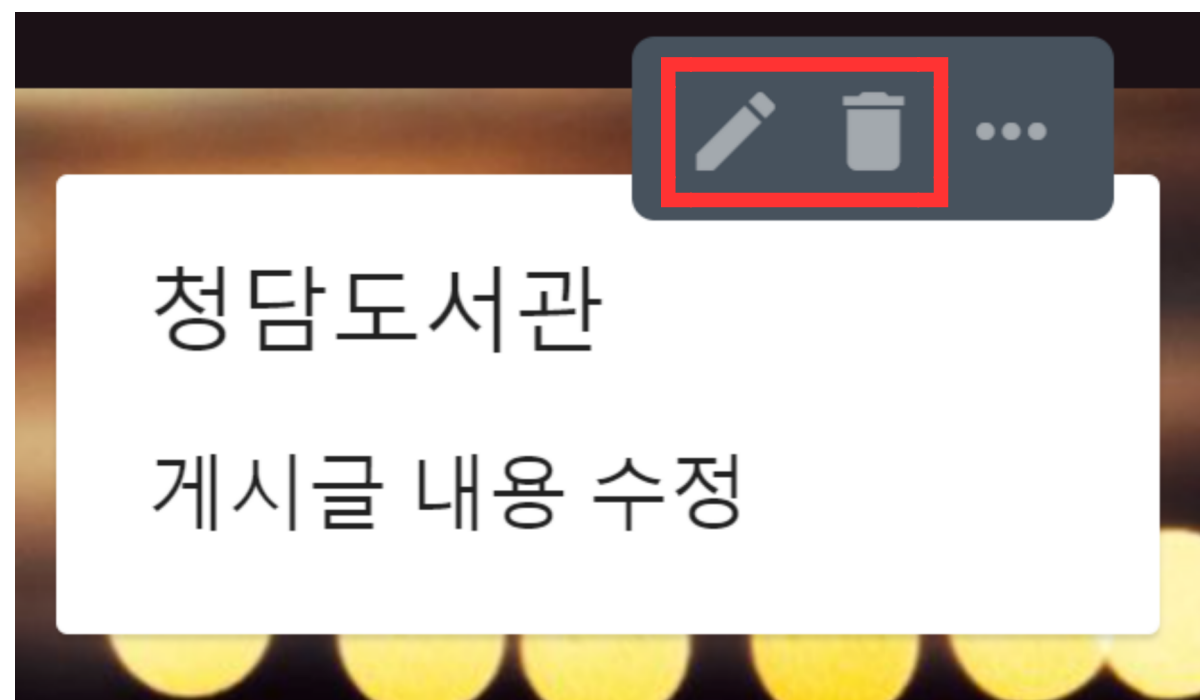


4 . 사진 업로드 방법 (바로 촬영하여 업로드)



게시글 작성창 하단 카메라 아이콘 클릭
사진 촬영후 핑크색 저장 버튼을 클릭하면
패들렛에 사진이 게시됩니다.

5 . 게시글 수정, 삭제 방법



수정 할 게시글 위에 마우스 커서를 가져간 뒤
게시글 수정은 연필아이콘
삭제는 휴지통 아이콘을 클릭하면
게시글 수정과 삭제가 가능합니다.

* 수정 및 삭제는 당사자만 가능합니다.

* 책과 관련되지 않는 글과 사진은 삭제됩니다.