



MODUL PELATIHAN

OPERATOR

TIM PENGEMBANGAN SISTEM INFORMASI
UNIVERSITAS BALE BANDUNG
2013

Sekretariat :

Fakultas Teknologi Informasi

Gedung 3 Universitas Bale Bandung,

Jl. RAA Wiranatakusumah No.7 Baleendah Kabupaten Bandung 40285

Telepon : 022 594 3106

DAFTAR ISI

| | |
|-----------------------------------|----|
| MEMULAI..... | 3 |
| HALAMAN OPERATOR..... | 5 |
| EDIT DATA YANG BELUM LENGKAP..... | 9 |
| LOGOUT | 9 |
| CATATAN :..... | 10 |

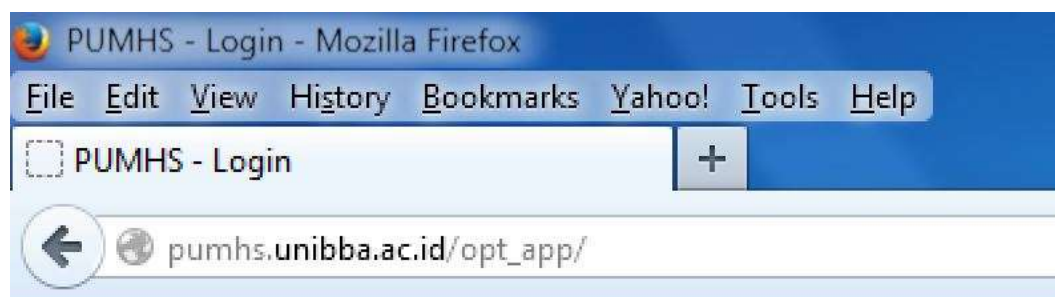
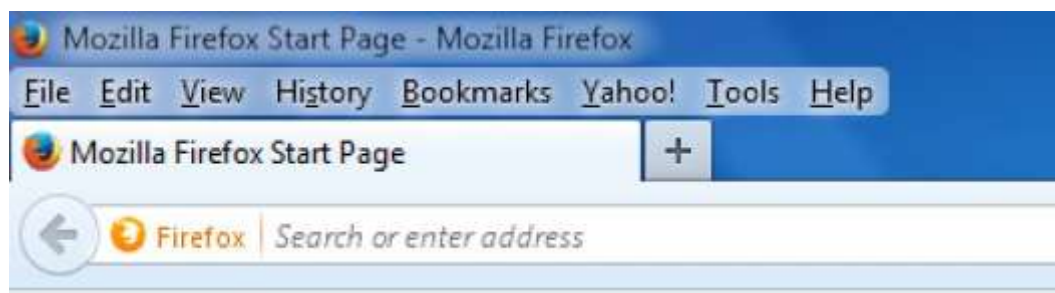
MEMULAI

Catatan : *Pastikan komputer sudah siap digunakan.*

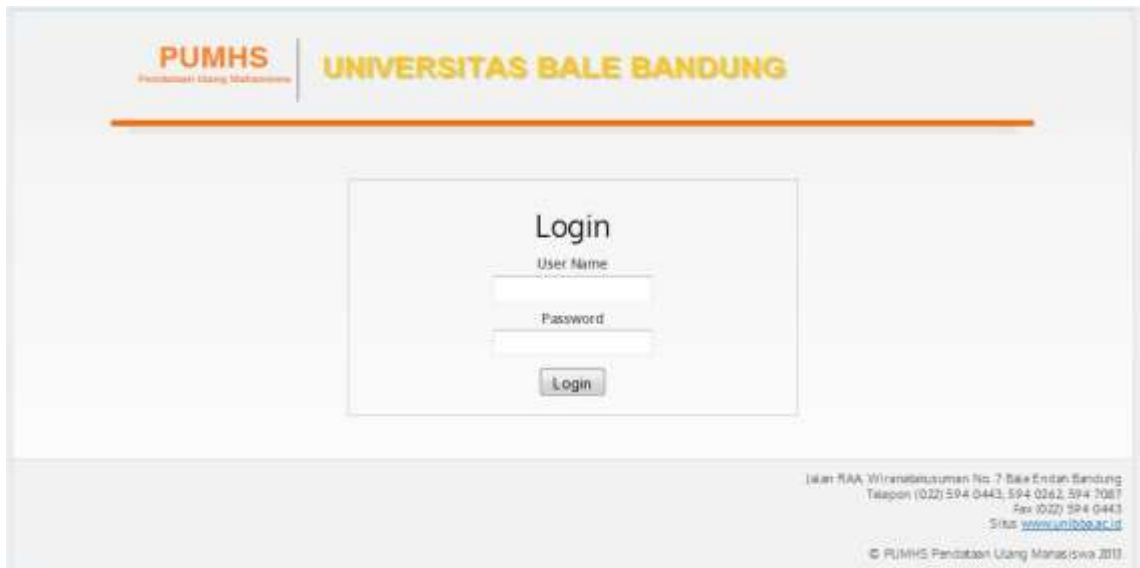
1. Klik Browser **Mozilla Firefox** di Desktop/Taskbar PC atau Laptop yang sudah dalam keadaan siap digunakan.



2. Setelah Browser siap, ketik pada form **address** http://pumhs.unibba.ac.id/opt_app/



3. Tampilan **Halaman Utama** http://pumhs.unibba.ac.id/opt_app/



The screenshot shows the main login page of the PUMHS Universitas Bale Bandung application. At the top, there is a header with the PUMHS logo and the university name. Below the header, there is a central login box with the title "Login". Inside the box, there are two input fields labeled "User Name" and "Password", followed by a "Login" button. At the bottom right of the page, there is contact information for PUMHS, including the address, telephone, fax, and website.

4. Login

User Name

Password

(diberikan pada saat pelatihan)



This is a close-up view of the login form. It features a title "Login" at the top. Below the title, there are two input fields labeled "User Name" and "Password". At the bottom of the form, there is a "Login" button.

HALAMAN OPERATOR

1. TAMPILAN HALAMAN Home (Contoh)

Home List Data Mahasiswa Logout

DATA STATISTIK

Kondisi Data Pada Tanggal : 2013-12-15 18:56:16

Data Statistik Per. Angkatan:

| Angkatan | Total | Status | | | Kelas | | Status Awal | |
|--------------|-----------|-----------|----------|----------|-----------|-------------|-------------|----------|
| | | Aktif | Cuti | Lulus | Reguler | Non Reguler | Baru | Pindahan |
| 2008 | 6 | 4 | 0 | 2 | 4 | 2 | 6 | 0 |
| 2009 | 13 | 13 | 0 | 0 | 13 | 0 | 13 | 0 |
| 2010 | 13 | 13 | 0 | 0 | 13 | 0 | 13 | 0 |
| 2011 | 2 | 2 | 0 | 0 | 2 | 0 | 2 | 0 |
| 2012 | 6 | 6 | 0 | 0 | 1 | 5 | 6 | 0 |
| 2013 | 20 | 20 | 0 | 0 | 10 | 10 | 19 | 1 |
| Total | 60 | 58 | 0 | 2 | 43 | 17 | 59 | 1 |

Data Statistik Per Prodi :

| Prodi | JmL Mhs. | Isi NIM | Isi Alamat |
|------------------------------------|-----------|-----------|------------|
| Fakultas Teknologi Informasi | | | |
| Teknik Informatika | 51 | 20 | 40 |
| Sistem Informasi | 9 | 4 | 7 |
| Total | 60 | 24 | 47 |

Mahasiswa Login Hari Ini:

Show **10** entries

Search:

| No. | KTP | Nama | L/P | Fak. - Prodi |
|----------------------------|-----|------|-----|--------------|
| No data available in table | | | | |

Showing 0 to 0 of 0 entries

Previous Next

Mahasiswa Update Data Hari Ini:

Show **10** entries

Search:

| No. | KTP | Nama | L/P | Fak. - Prodi | Validasi |
|----------------------------|-----|------|-----|--------------|----------|
| No data available in table | | | | | |

Showing 0 to 0 of 0 entries

Previous Next

Mahasiswa Buat Akun Hari Ini:

Show **10** entries

Search:

| No. | KTP | Nama | L/P | Fak. - Prodi |
|----------------------------|-----|------|-----|--------------|
| No data available in table | | | | |

Showing 0 to 0 of 0 entries

Previous Next


Modul Pelatihan Operator PUMHS UNIBBA | Halaman 5 dari 10

2. TAMPILAN HALAMAN

List Data Mahasiswa

(Contoh)

Data diinput operator :

[Tambah Data](#)  Klik Tambah Data untuk memasukkan data baru

Show 10 entries

Search:

| No. | KTP | Nama | L/P | Fak - Prodi | Validasi |
|----------------------------|-----|------|-----|-------------|----------|
| No data available in table | | | | | |

Showing 0 to 0 of 0 entries

Previous Next

Data diinput Mahasiswa :

Show 10 entries

Search:

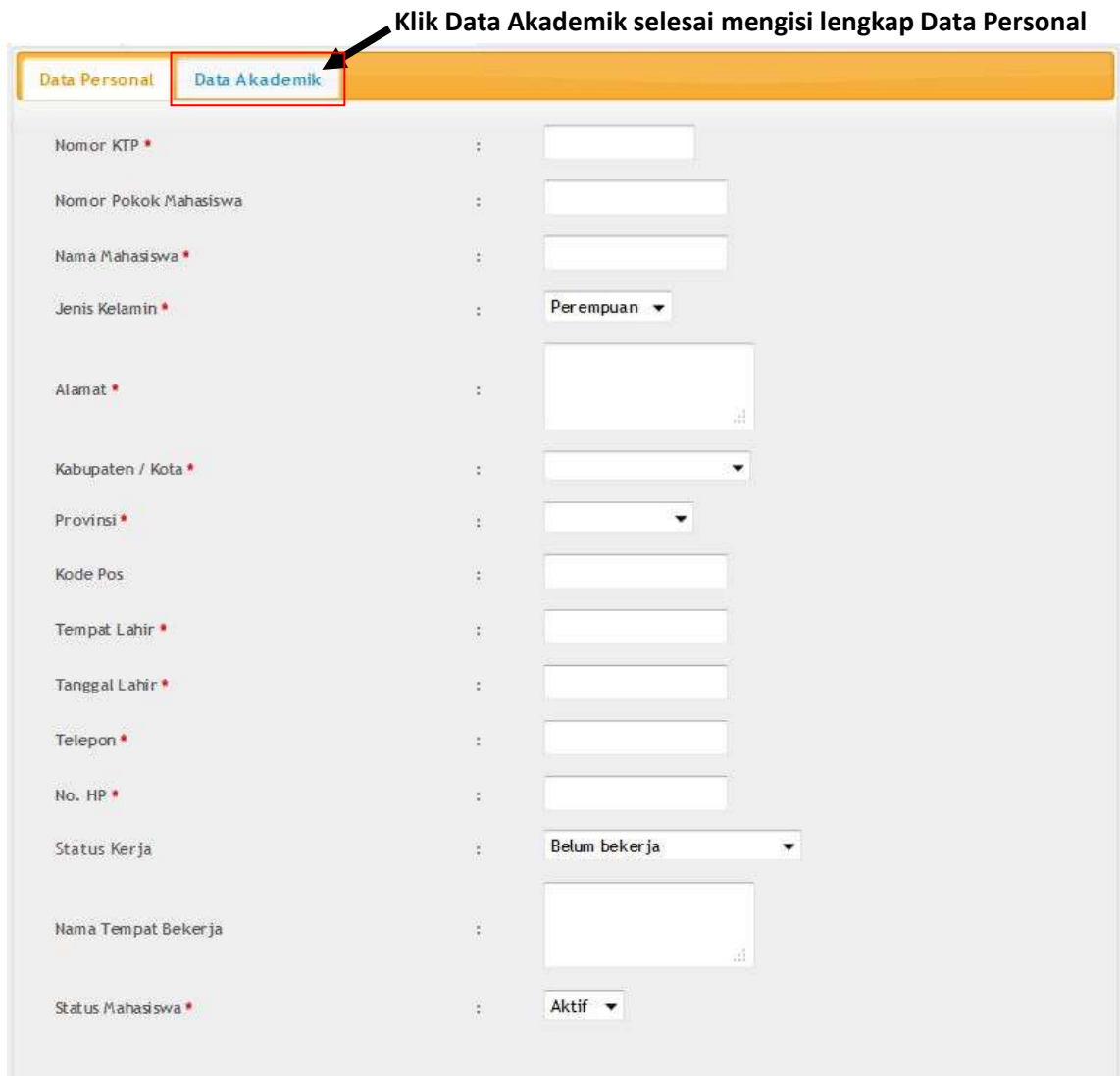
| No. | KTP | Nama | L/P | Fak - Prodi | Validasi |
|-----|----------------------------------|-----------------------|-----|------------------------|--|
| 1 | 3204333101920004 | Moch Egi Ginanjar | L | FTI-Teknik Informatika | • Data Lengkap |
| 2 | 3204301806880004 | ANGGA ABDUL HAKIM | L | FTI-Teknik Informatika | • Data Lengkap |
| 3 | 3204300811931001 | RUDI HIDAYAT | L | FTI-Teknik Informatika | • NIM mohon diisi • Alamat mohon dilengkapi !!! • Tahun Masuk dan Tanqqal Masuk tak sesuai |
| 4 | 3204342912910004 | Deni Budianto | L | FTI-Sistem Informasi | • Data Lengkap |
| 5 | 3204301902920002 | Ginan Mashudan | L | FTI-Sistem Informasi | • Data Lengkap |
| 6 | 3204143004920002 | surahman budi | L | FTI-Teknik Informatika | • Tahun Masuk dan Tanqqal Masuk tak sesuai |
| 7 | 3204321802910004 | jaka anugrah | L | FTI-Teknik Informatika | • Data Lengkap |
| 8 | 3204293008910004 | Daden Musa Nurhidayat | L | FTI-Teknik Informatika | • Data Lengkap |
| 9 | 3204166712920001 | Lilik Nurahmawati | P | FTI-Teknik Informatika | • Data Lengkap |
| 10 | 3204340808900002 | tatang muhram | L | FTI-Teknik Informatika | • Data Lengkap |

Showing 1 to 10 of 60 entries

Previous Next

3. TAMPILAN HALAMAN TAMBAH DATA (Data Personal)

Klik Data Akademik selesai mengisi lengkap Data Personal



| | | |
|-----------------------|---|--|
| Nomor KTP * | : | <input type="text"/> |
| Nomor Pokok Mahasiswa | : | <input type="text"/> |
| Nama Mahasiswa * | : | <input type="text"/> |
| Jenis Kelamin * | : | <input type="text" value="Perempuan"/> |
| Alamat * | : | <input type="text"/> |
| Kabupaten / Kota * | : | <input type="text"/> |
| Provinsi * | : | <input type="text"/> |
| Kode Pos | : | <input type="text"/> |
| Tempat Lahir * | : | <input type="text"/> |
| Tanggal Lahir * | : | <input type="text"/> |
| Telepon * | : | <input type="text"/> |
| No. HP * | : | <input type="text"/> |
| Status Kerja | : | <input type="text" value="Belum bekerja"/> |
| Nama Tempat Bekerja | : | <input type="text"/> |
| Status Mahasiswa * | : | <input type="text" value="Aktif"/> |

Keterangan :

- Operator mengentri sesuai dengan data dalam form offline.
- Yang ditandai (*) merah wajib diisi.
- Lanjutkan pengisian data dengan Klik **Data Akademik**.

4. TAMPILAN HALAMAN TAMBAH DATA (Data Akademik)

The screenshot shows a web-based form titled 'Data Akademik' under a tabbed interface with 'Data Personal' and 'Data Akademik'. The form contains the following fields:

- Fakultas dan Prodi : [Dropdown menu]
- Kelas : [Dropdown menu with 'Reguler' selected]
- SMA Asal * : [Text input field]
- statusAwalMahasiswa : [Dropdown menu with 'Baru' selected]
- Tanggal Masuk * : [Date input field with '2008-09-05']
- tahunMasuk : [Dropdown menu with '2008' selected]
- Batas_Studi : [Text input field with '2015']
- Tanggal Lulus : [Date input field with '0000-00-00']
- IPK Akhir : [Text input field with '0.00']
- Nomor SK Yudisium : [Text input field]
- Tanggal Yudisium : [Date input field with '0000-00-00']
- Nomor Seri Ijazah : [Text input field]
- Perguruan Tinggi Asal : [Dropdown menu]
- Fakultas dan Prodi asal : [Dropdown menu]
- Jumlah SKS diakui : [Text input field with '0']

A red box highlights the 'save' button at the bottom left, with an arrow pointing to it and the text 'Klik Save untuk menyimpan data'.

Keterangan :

- Operator mengentri sesuai dengan data dalam form offline.
- Yang ditandai (*) merah wajib diisi.
- Klik **Save** untuk menyimpan Data.

EDIT DATA

- Setelah menekan tombol **save** pada form **Data Akademik**, operator akan dibawa kembali ke tampilan **List Data Mahasiswa**.
- Aplikasi secara otomatis memeriksa hasil inputan bila dinyatakan **tidak lengkap** operator bisa mengedit ulang data dengan **Klik NOMOR KTP**.
- Operator hanya dapat merubah data yang di **input** sendiri.

LOGOUT

- Setelah menekan tombol **Logout** pada form entry data mahasiswa, operator akan dibawa kembali ke tampilan halaman utama.

CATATAN :
