



Backend:

Un Backend (o Gestor de Contenidos) es un sistema que facilita la administración de un sitio web, agilizando las tareas de cambios y publicación de contenido en las diferentes secciones de cada uno de los portales.

Entre sus principales funcionalidades, posee acceso restringido para usuarios internos, haciendo posible el acceso al sistema mediante el ingreso de un nombre de usuario y una clave.

Los usuarios de la empresa podrán utilizar el Backend desde cualquier lugar del mundo, accediendo al mismo por medio de una dirección resguardada Ej.: <http://www.su-dominio.com.ar/admin/> y en esta ubicación, encontrará los siguientes módulos administradores (*) que le permitirán la gestión dinámica de la información a publicar.

(*) Administrador: está compuesto por las pantallas de alta, modificación, eliminación, consulta, impresión y exportación a xls de la información contenida.

En la primera pantalla, se debe ingresar el usuario y la contraseña para acceder al sistema. En la misma, también puede reiniciar su contraseña en caso que la haya olvidado.

vousysconsulting
smart solutions

LOGIN

Email:

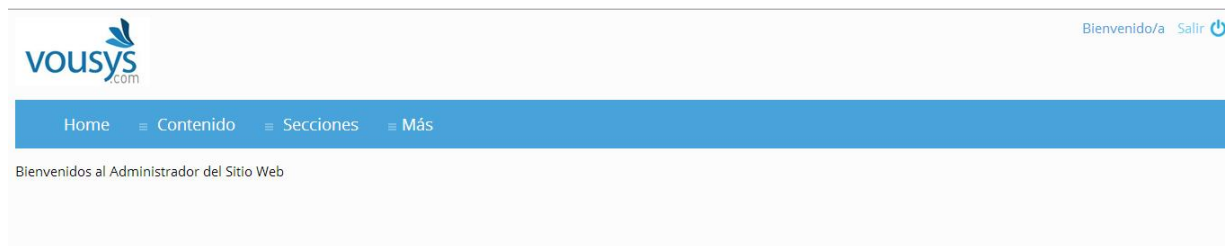
Contraseña:

INGRESAR



Manual de Uso "Backend"

Una vez completados los datos, ingresará al menú principal donde podrá ver las secciones correspondientes a su proyecto, tal como se muestran en el modelo de referencia:



Administradores

Llamamos "administrador" a cada módulo del sistema que le permite al usuario la administración particular de cada sección.



En esta pantalla, se verá un menú superior con las opciones disponibles para gestionar la información, y cuadros de búsqueda en cada una de ellas.

Los campos de búsqueda son opcionales, lo cual significa que si el usuario lo deja vacío obtendrá toda la información de la base.

Desde la opción "Añadir un nuevo registro", podrá crear nuevos registros.

Al clicar en el botón de "Modificar" (✎), usted podrá modificar el registro seleccionado.





☎ 54.011.5231-2082


✉ info@vousys.com

Skype: vousys

Twitter: @vousys

Al clicar en el botón de "Eliminar" () , el registro correspondiente se eliminará del sistema, previa confirmación.

Al clicar en el botón de "Imprimir" ( Imprimir), obtendrá la impresión de la grilla que observa en pantalla.

Al clicar en el botón de "Descargar xls" ( [Descargar en xls](#)), podrá obtener un archivo Excel (.xls) con toda la información contenida en la tabla.

Pantalla de Alta/Modificación

Se utiliza siempre la misma pantalla tanto para el alta como para la modificación, para que a los usuarios les resulte más práctica la asociación de la información a administrar.

vousysconsulting

smart solutions

Home

Contenido

Secciones

Más

Nuevos contenido

Completá todos los campos requeridos y presiona Guardar

Descripcion

Ingrese el texto

Fecha

Campo numero

Ej: 234.10

Campo check

Detalle

B I U S X x' I_n

D Z M v x' x' I_x

¶

☰

☲

☴

☵

☶

☷

☸

☹

☺

☻

☼

☽

☿

♈

♉

♊

♋

♌

♍

♎

♏

♐

♑

♒

♓

♈♉

♊♋

♌♍

♎♏

♐♑

♒♓

♈♊

♉♋

♊♌

♋♍

♌♎

♍♏

♎♐

♏♑

♐♒

♑♓

♒♈

♓♉

A - A-

A+ A+

body p

Seccion

Imagen

Choose File

No file chosen

CANCELAR

OF

GUARDAR

Las pantallas cuentan con referencias de la información a completar para ayudar a los usuarios en la carga de la información.



 54.011.5231-2082

✉ info@vousys.com

Skype: vousys

Twitter: @vousys



Al clicar en “Cerrar Sesión” en la esquina superior derecha de la pantalla o “Salir” del menú principal, saldrá del sistema.