

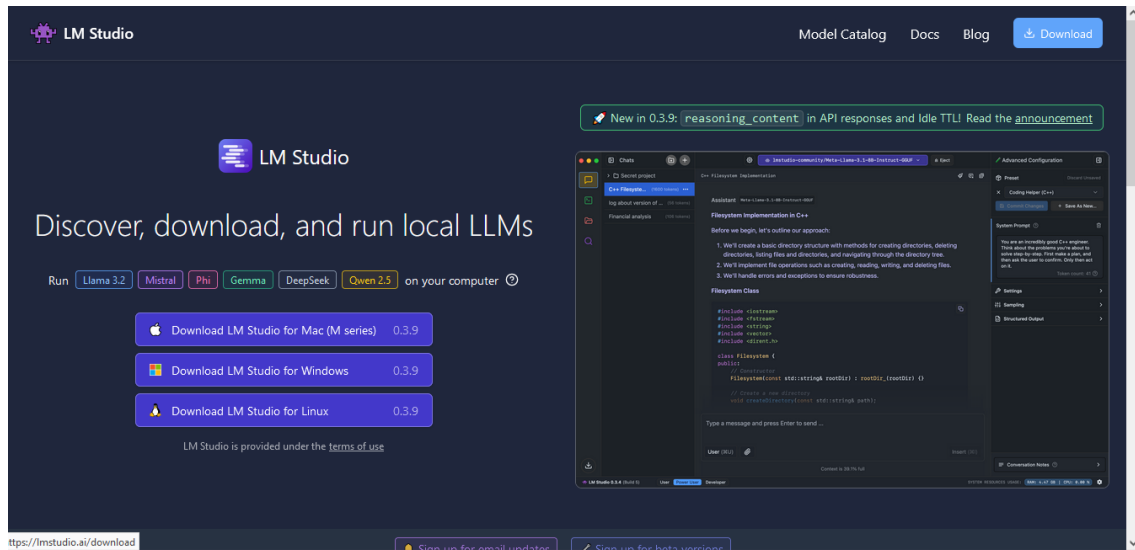
# Instalación de LM Studio.

MSc. Angel Daniel Fuentes

<https://cedavilu.com>

<https://www.youtube.com/@CedaviluWebAcademy>

<https://lmstudio.ai/>



Accionar clic en Download – Descargar, en base al sistema operativo de tu equipo:



## Download LM Studio

Experiment with LLMs on your computer. Chat interface and programmable API.

LM Studio for Windows running x86 version 0.3.9 (build 6)

[Download LM Studio for Windows](#) 0.3.9

Release notes [v0.3.9](#)


Available under the [terms of use](#)

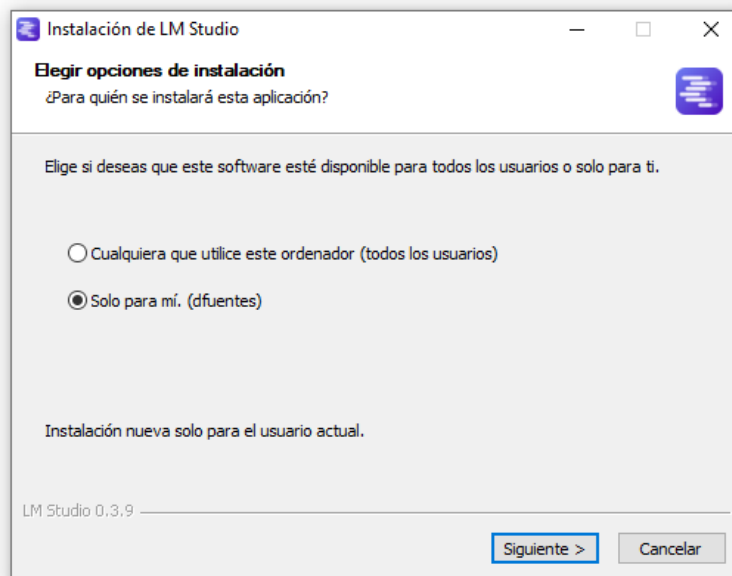


### Beta and Experimental Releases


Beta releases can be found under <https://lmstudio.ai/beta-releases>.

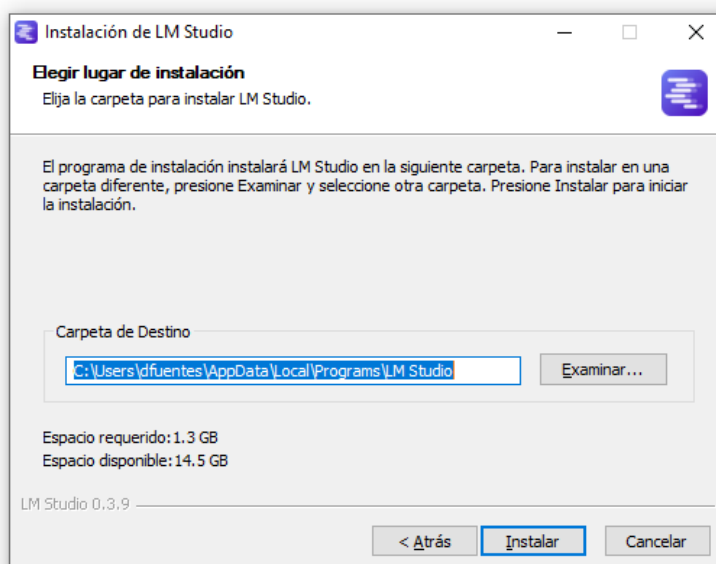
Debes seleccionar tu sistema operativo. Y accionar clic en descargar.

Nombre	Fecha de modificación	Tipo	Tamaño
 LM-Studio-0.3.9-6-x64	3/02/2025 15:45	Aplicación	466,379 KB




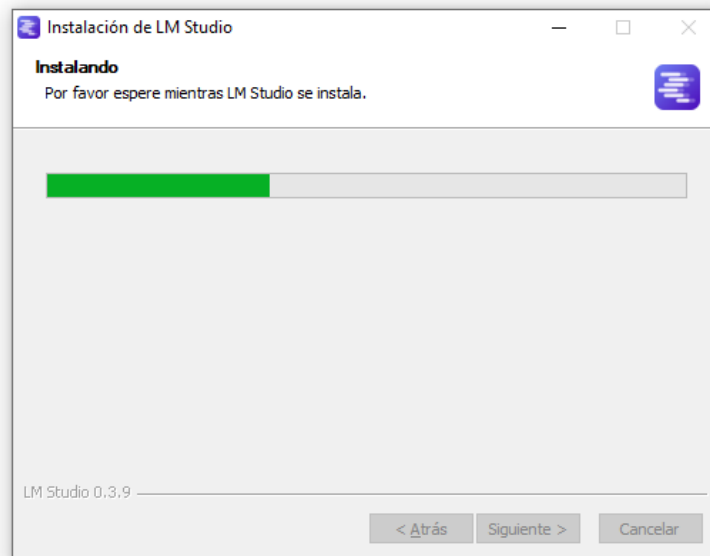
Buscas el archivo en la carpeta donde lo descargaste, accionas doble clic.




Nombre	Fecha de modificación	Tipo	Tamaño
 LM-Studio-0.3.9-6-x64	3/02/2025 15:45	Aplicación	466,379 KB

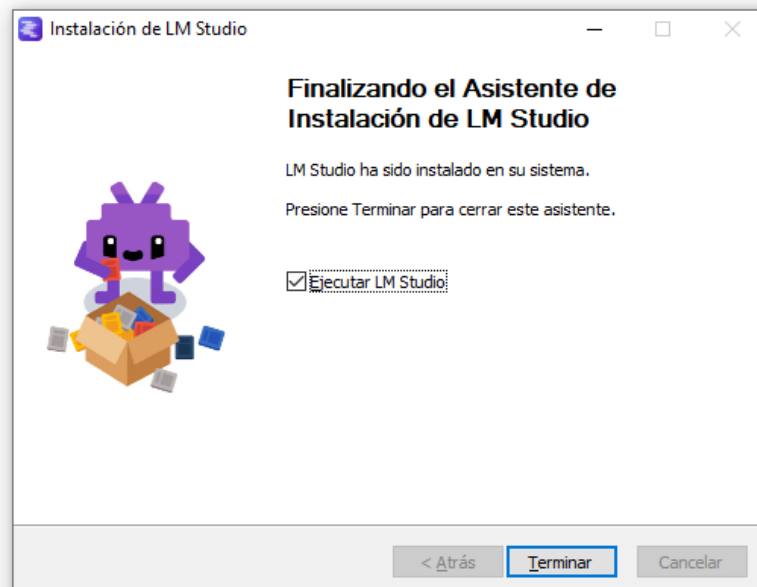


Accionas clic en Instalar.

Nombre	Fecha de modificación	Tipo	Tamaño
 LM-Studio-0.3.9-6-x64	3/02/2025 15:45	Aplicación	466,379 KB



Nombre	Fecha de modificación	Tipo	Tamaño
 Instalación de LM Studio	3/02/2025 15:54	Documento de Mi...	337 KB
 LM-Studio-0.3.9-6-x64	3/02/2025 15:45	Aplicación	466,379 KB
 ~\$talaación de LM Studio	3/02/2025 15:54	Documento de Mi...	1 KB



Ya instalado, al ingresar, puedes seguir los pasos que te marca o accionas clic, en el botonde la parte superior derecha, que indica: Skip onboarding, ya que tue luego puedes instalar los modelos que tu maquina soporte.

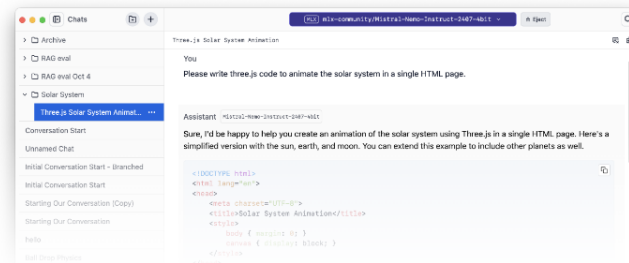


Element Labs Presents



# LM Studio

Experiment & develop with LLMs locally on your computer



Get your first LLM →

Version 0.3.9

By using LM Studio you agree to the [Terms of Use](#)



Skip onboarding →

## Download your first local LLM

Start with a state-of-the-art local reasoning model

DeepSeek R1 Distilled (Qwen 7B) • DeepSeek

Qwen 7B

DeepSeek R1 distilled into Qwen 7B: a powerful reasoning model in a small package

Download 4.68 GB

More Options

☒ Enable local LLM service on login ⓘ

## Downloading your first LLM...

Use the chat UI or the local OpenAI-like development server

DeepSeek R1 Distilled (Qwen 7B) • DeepSeek

Downloading (48%)

DeepSeek R1 distilled into Qwen 7B: a powerful reasoning model in a small package

Don't want to wait? [Explore the app while your download is in progress](#)

More Options

☒ Enable local LLM service on login ⓘ

## All set! 🎉

Start with a state-of-the-art local reasoning model

DeepSeek R1 Distilled (Qwen 7B) • DeepSeek

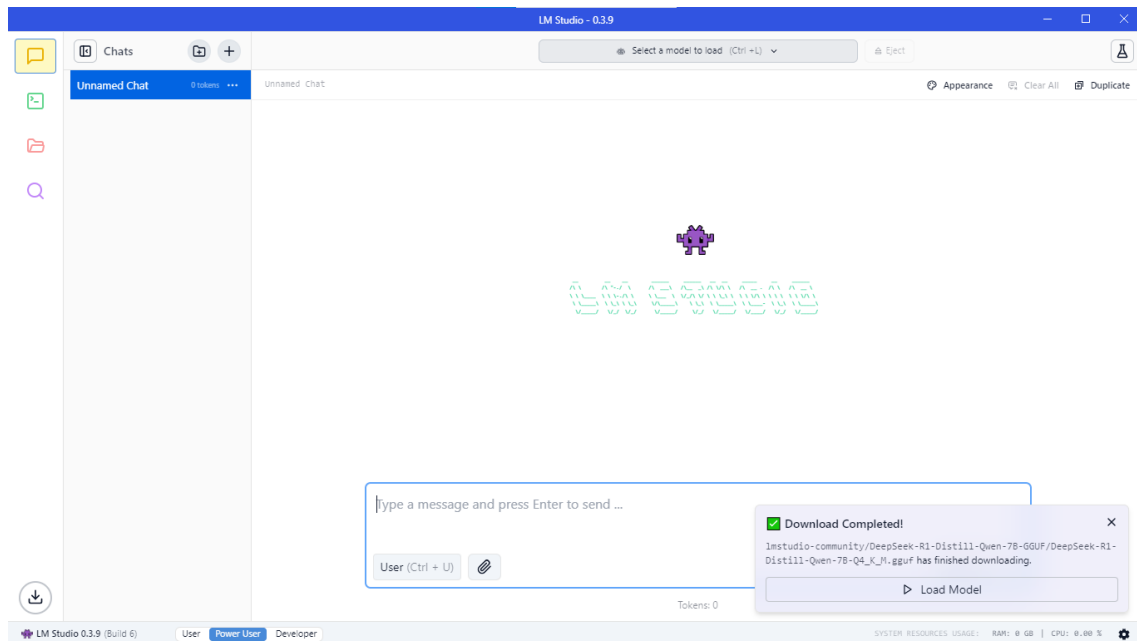
Downloaded ✓

DeepSeek R1 distilled into Qwen 7B: a powerful reasoning model in a small package

Start New Chat →

More Options

☒ Enable local LLM service on login ⓘ



En la parte inferior derecha, puedes dar un clic sobre el icono del engranaje y puedes configurar o personalizar como desees, tu LM Studio.

