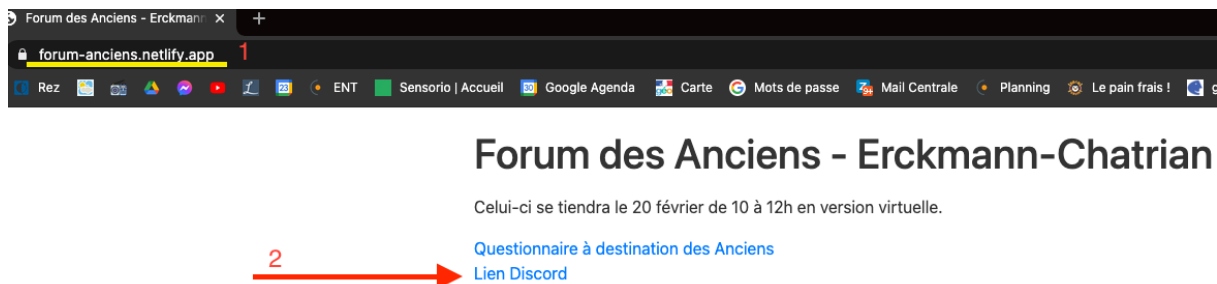


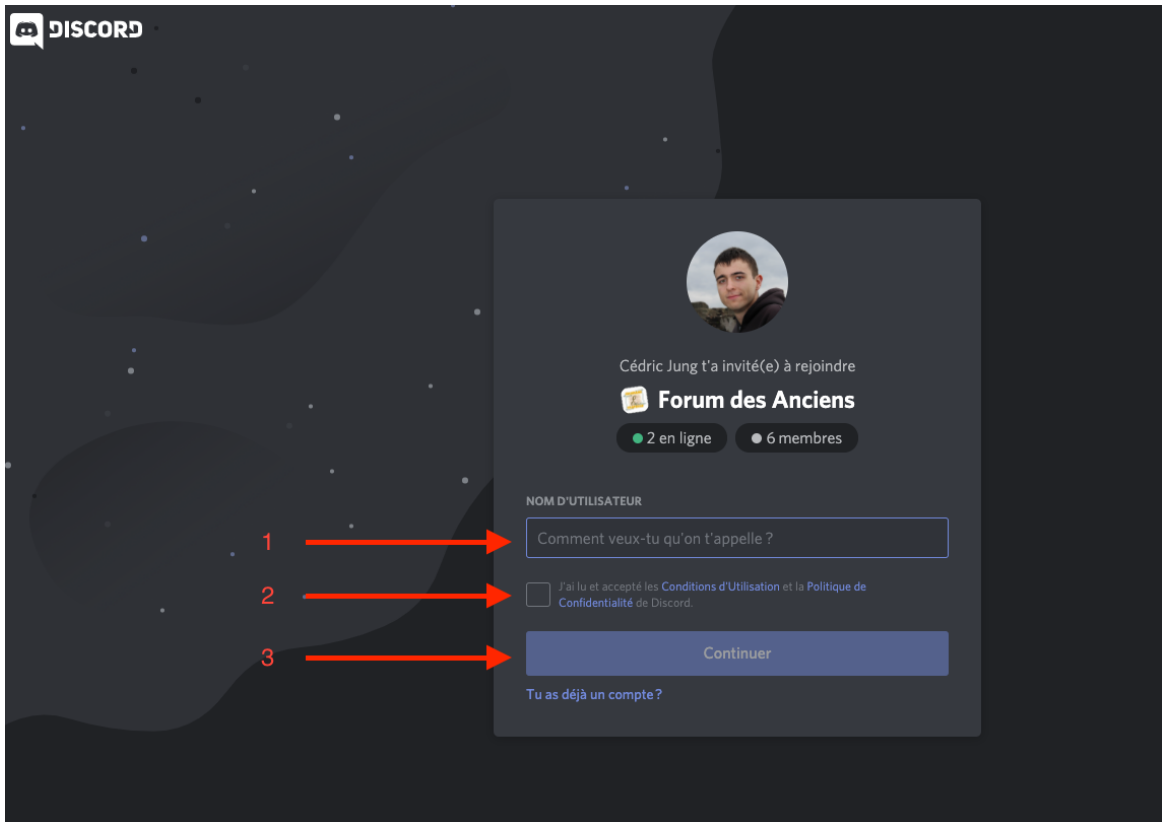
Guide d'utilisation Discord

Si vous n'avez pas d'ordinateur équipé vous pouvez utiliser vos téléphone portable grâce aux applications dédiées

1. Ouvrez le site internet <https://forum-anciens.netlify.app>
2. Ouvrez Discord

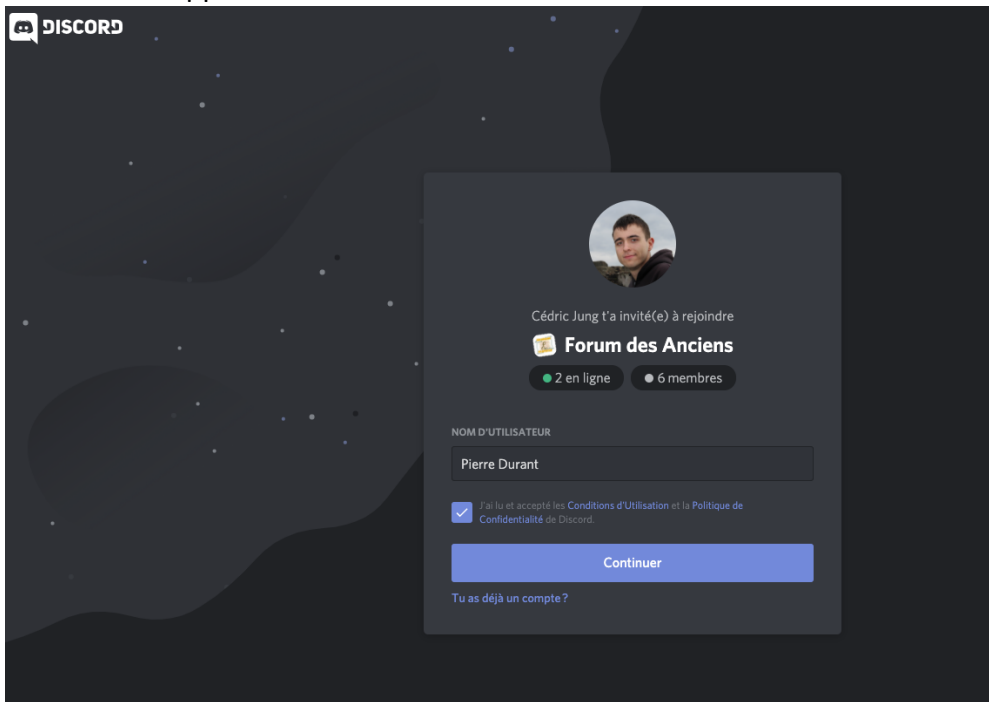


1. Entrez votre nom, prénom
2. Cochez la case
3. Appuyez sur « Continuer »



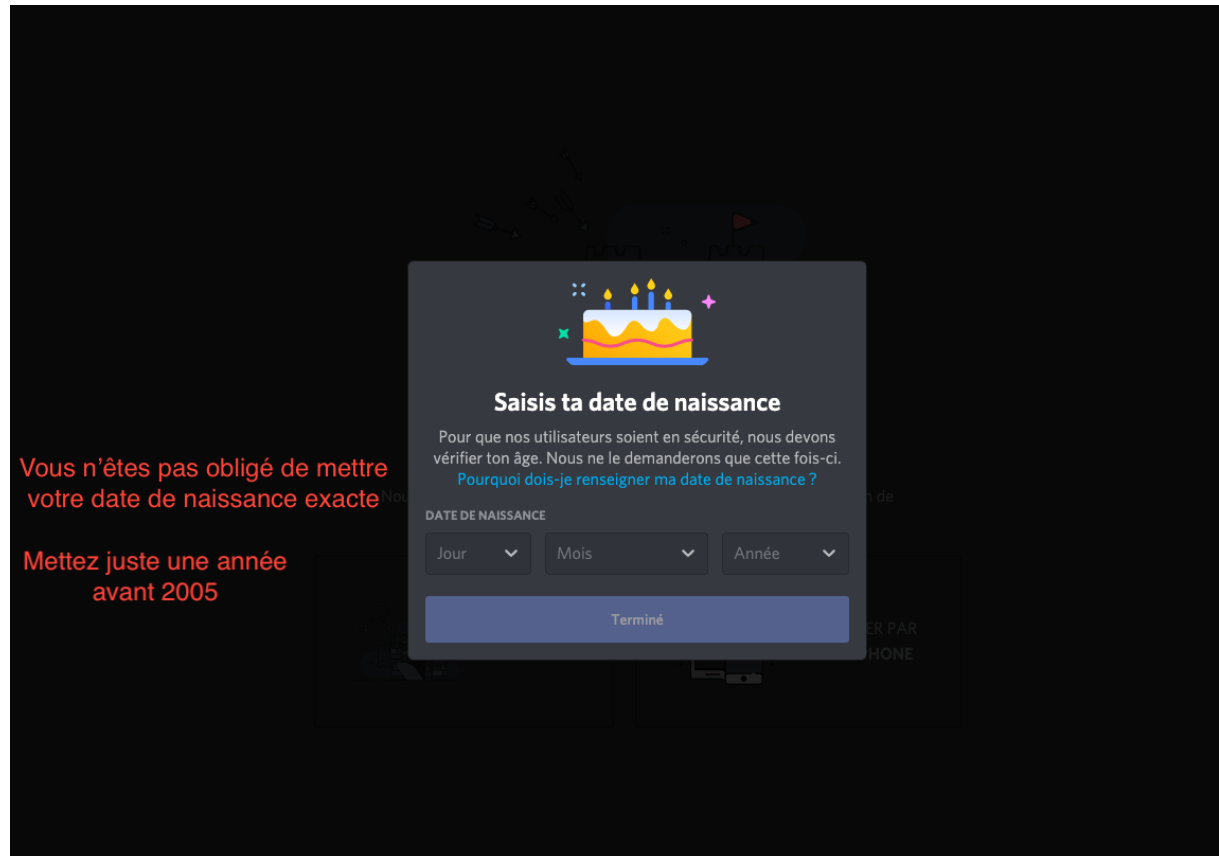
The image shows the Discord join interface for a server named "Forum des Anciens". At the top, it says "Cédric Jung t'a invité(e) à rejoindre". Below this, the server name "Forum des Anciens" is displayed with a server icon, and "2 en ligne" and "6 membres" are shown. The "NOM D'UTILISATEUR" section contains a text input field with the placeholder "Comment veux-tu qu'on t'appelle ?". Below the input field is a checkbox with the text "J'ai lu et accepté les Conditions d'Utilisation et la Politique de Confidentialité de Discord.". At the bottom of the form is a blue "Continuer" button. Three red arrows with numbers 1, 2, and 3 point to the input field, the checkbox, and the "Continuer" button respectively. At the very bottom, there is a link "Tu as déjà un compte ?".

Si vous vous appelez « Pierre Durant » :

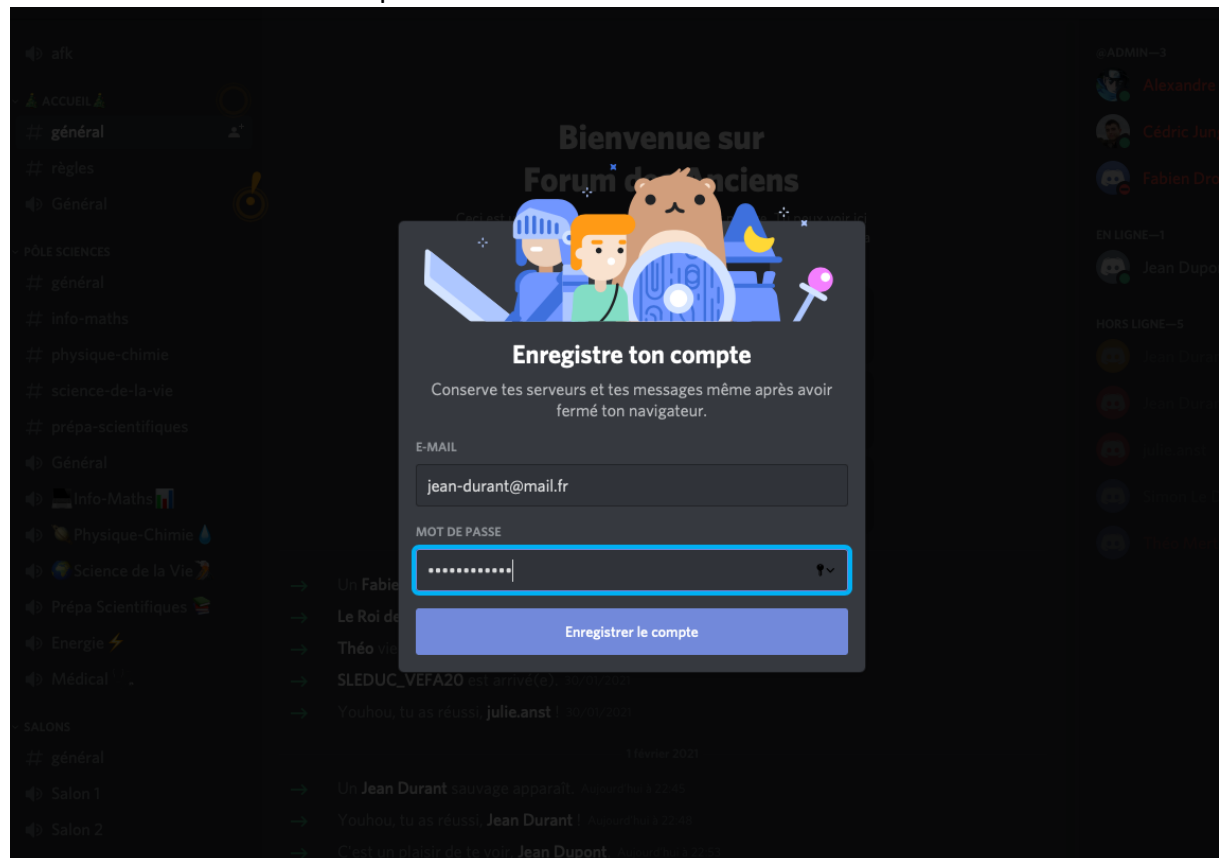


This image shows the same Discord join interface as the previous one, but with the name "Pierre Durant" entered in the "NOM D'UTILISATEUR" input field. The checkbox "J'ai lu et accepté les Conditions d'Utilisation et la Politique de Confidentialité de Discord." is now checked with a blue checkmark. The "Continuer" button remains at the bottom. The rest of the interface, including the server name and member count, is identical to the previous screenshot.

Entrez une date de naissance avec une date inférieure à 2005 :



Entrez un mail et un mot de passe :



Forum des Anciens # général

afk

Vous pouvez lire le chat cliquant sur un salon textuel

Bienvenue sur Forum des Anciens

Ceci est un nouveau serveur, tout beau tout propre. Tu peux quelques étapes pour t'aider dans tes débuts. Pour en savoir jeter un œil à notre [Guide des premiers pas](#).

1 Cliquez sur un salon

2 Vous êtes maintenant connecté, vous pouvez parler et écouter

Envie ton premier message

Télécharge l'application Discord

Un **Fabien** sauvage apparaît. 30/01/2021

Le **Roi de Pique** est arrivé(e). 30/01/2021

Théo vient de se glisser dans le serveur. 30/01/2021

SLEDUC_VEFA20 est arrivé(e). 30/01/2021

Youhou, tu as réussi, **julie.anst** ! 30/01/2021

1 février 2021

Un **Jean Durant** sauvage apparaît. Aujourd'hui à 22:45

Youhou, tu as réussi, **Jean Durant** ! Aujourd'hui à 22:48

C'est un plaisir de te voir, **Jean Dupont**. Aujourd'hui à 22:53

Vous pouvez couper/activer votre micro ici

Jean Dupont #2791

Les salons textuels (chats écrits)

Par défaut, vous êtes connectés au salon textuel “#général”. Le chat dans lequel vous êtes connectés s’affiche au centre : vous pouvez seulement y écrire.

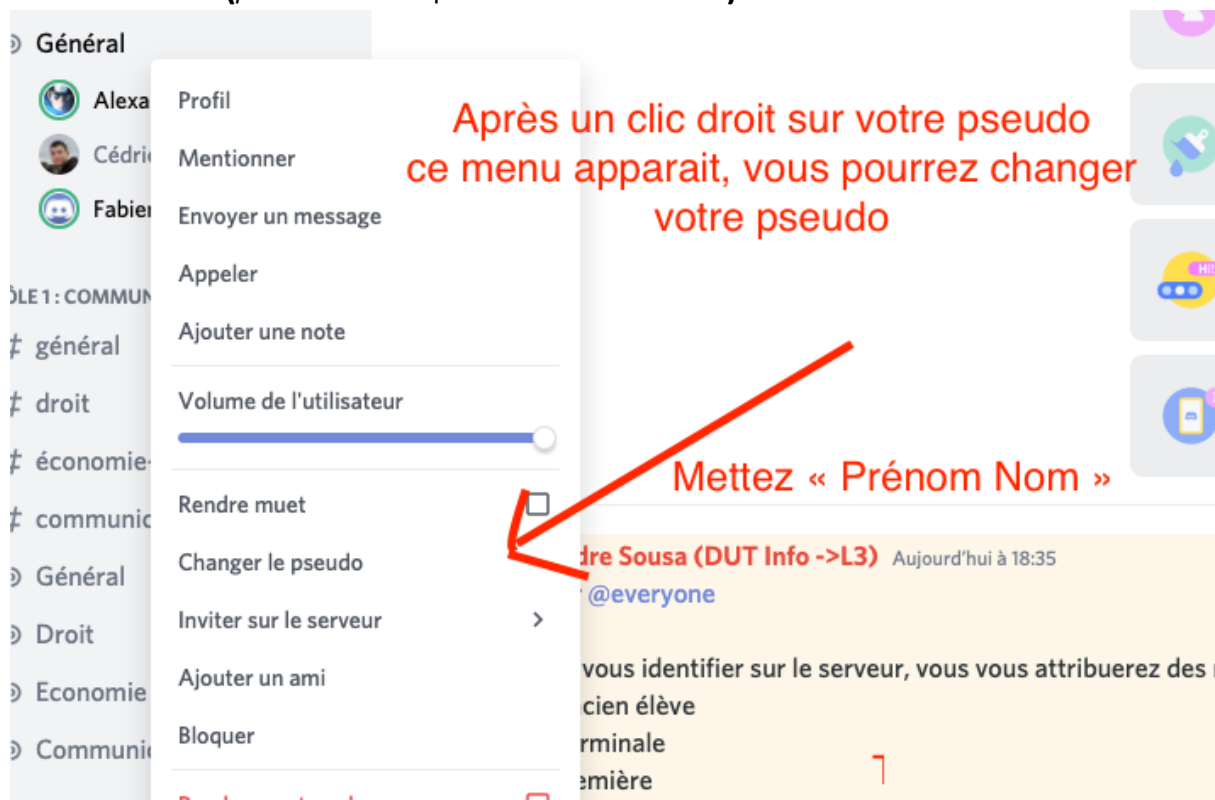
Les salons vocaux

Vous pouvez vous connecter dans les salons vocaux de votre choix. Ils sont différents des salons textuels, et sont uniquement dédiés au *vocal*, afin de parler. Ils sont disposés en dessous des salons textuels, et vous n’êtes pas connectés dedans par défaut. Si vous êtes connecté à un salon vocal, votre nom apparaîtrait en dessous de celui-ci.

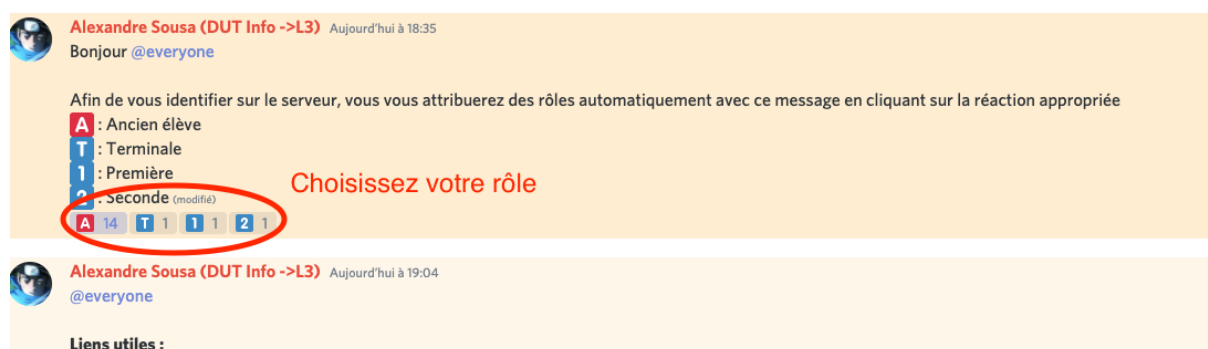
Nom, Prénom, Classe

Vous devez préciser votre nom, votre prénom, votre classe (2nd, 1^{ère}, Terminale) ou si vous êtes un ancien élève.

Nom Prénom (pour les anciens précisez votre formation)



Rôle (2nd, 1^{ère}, Terminale, Ancien Élève)



Pour les professeurs : veuillez écrire un message précisant votre nom, et Cédric Jung ou Alexandre Sousa se chargeront de vous donner le rôle de professeur