

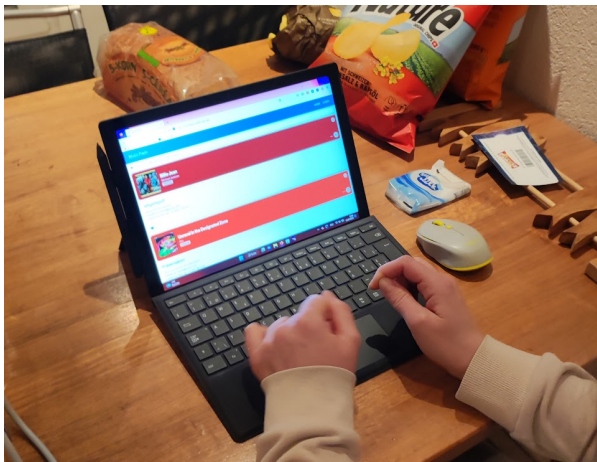
# User Tests Music Flash

## Zielgruppe:


Zwischen 28 und 30 Jahre. Testpersonen lesen gerne Blogs und lieben es, neue Musik kennenzulernen und zu entdecken.

Testpersonen:

Testperson 1: Céline Sutter



Testperson 2: Yoshuoa Bigler



## Testcase:

1.

Der User interessiert sich für Musik und ist auf Music Flash gestossen. Er scrollt durch die Beiträge und möchte einen Beitrag liken. Dafür muss er aber angemeldet sein, das ist er aber nicht und muss deshalb einen Benutzer erstellen.

2.

Der User hat nun einen Account und kann nun die Einträge auch liken. Dem User ist nun ein Song in den Sinn gekommen, den er gerne teilen würde. Er sieht, dass es die Möglichkeit gibt, einen eigenen Eintrag zu erstellen und möchte dies nun tun.

## Ziele:

1. Der User kann selbständig einen Account erstellen.
2. Der User kann selbständig Blogeintrag erstellen.

## Testcase 1:

Testperson 1

- Benutzer konnte erstellt werden.
- Probleme mit der Validierung

Testperson 2

- Konnte ohne Hilfe Benutzer erstellen. Hatte aber nicht auf Anhieb geklappt.
- Keinen weiteren Inputs

## Testcase 2:

Testperson 1

- Hatte Mühe den Eintrag zu erstellen. Schwierigkeiten mit dem Einfügen des richtigen Links. Das Ausfüllen der restlichen Felder hat geklappt und keine Mühe bereitet.

Testperson 2

- Gleiche Probleme wie der erste Benutzer. Auch bei den restlichen Felder keine Probleme.

## Anmerkungen zum Design:

Der Design Check wurde von der Testperson 2 auch auf einem Mobilgerät ausgeführt.

Testperson 1

- Login passt nicht zum restlichen Design. Man merkt das und es sieht unschön aus.

Testperson 2

- Keine Anmerkungen zum Design.

## Findings:

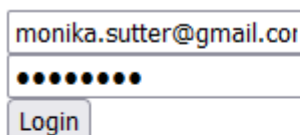
Testcase 1:

Erkenntnisse:

- Link Validierung muss effektiver werden. Testuser konnten nicht genau erkennen, was falsch war. Zu wenig offensichtlich. Fehlermeldung wird nur in Schrift ausgegeben.

Lösung:

- Anhand von Material UI sollte eine Snackbar angezeigt werden mit der Fehlermeldung, was der Benutzer falsch gemacht hat.



monika.sutter@gmail.co

••••••••••

Login

Dont have an account? [Register here.](#)

[Forget your password?](#)

[Visit without Login.](#)

There is no user record corresponding to this identifier. The user may have been deleted.

Testcase 2:

Erkenntnisse:

- Es gab Schwierigkeiten einen Blogeintrag zu erstellen, da nicht klar war, ob der Link von Spotify valide ist.

Lösung:

- Eine Vorschau implementieren, welche live anzeigt, wie der Blogeintrag aussieht. Damit sieht der Benutzer direkt, ob sein Link funktioniert und hat zusätzlich eine Vorschau, wie sein Blogeintrag aussehen wird.

Create a new blog Entry!



Ein neuer Eintrag

Ich möchte einen neuen Blog eintrag erstellen

<https://open.spotify.com/track/6MmnTuOVSGCcW0qX20nvIv?si=c3d9adfa558148f5>

The Link has to be copied from Spotify: he has to be in the Format: `https://open.spotify.com/embed/track/ + Trackid + utm_source=generator`

ADD CANCEL

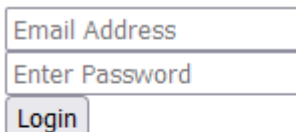
Design:

Erkenntnisse:

- Benutzerverwaltung ist wenig ins Design integriert.

Are you sure you want to logout?

Cancel Logout



Email Address

Enter Password

Login

Dont have an account? [Register here.](#)

[Forget your password?](#)

[Visit without Login.](#)

Lösung:

- Elemente von Materials UI sollen in die Benutzerverwaltung eingebaut werden.