



UNIVASSOURAS

Digital+



CARTILHA DE
ORIENTAÇÃO AOS ALUNOS

CURSOS

CONHEÇA UM POUCO SOBRE A GRADUAÇÃO DIGITAL+ (EAD)	4
VOCÊ CONHECE TODOS OS BENEFÍCIOS QUE SÓ QUEM É ALUNO DA UNIVASSOURAS TEM?	5
PROVAS E AVALIAÇÕES	6
TUTORIAIS E CALENDÁRIO ACADÊMICO	7
PRINCIPAIS DÚVIDAS	8
POLOS	10
CONTATOS IMPORTANTES	12
DICAS E SUGESTÕES	13
PLANNER	15



**ACESSE O
CONTEÚDO
NO SITE**

Para início de conversa...

**Gostaríamos de parabenizá-lo,
você acaba de iniciar uma viagem
rumo ao seu sucesso profissional!**



A Univassouras há mais de 50 anos forma profissionais nas mais diversas áreas do conhecimento. Possui metodologia avançada de ensino, biblioteca digital com milhares de livros, suporte on-line, núcleo de apoio psicopedagógico e muito mais.

CONHEÇA UM POUCO SOBRE A GRADUAÇÃO DIGITAL+ (EAD)

A Coordenação de Ensino Digital (CED), por meio da Graduação Digital+, apresenta diferentes cursos de graduação para atuação em diversas áreas: Tecnologia, Gestão, Logística e mais! No nosso site você pode encontrar mais informações sobre os cursos:

<https://univassouras.edu.br/ead/>

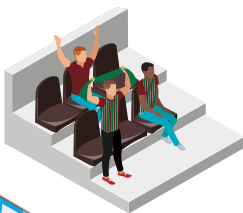



A GD+ é o EAD da Univassouras, com a excelência no ensino que a instituição possui. Tem como diferencial aulas ao vivo do Projeto Integrador (PI), com docentes qualificados que proporcionam interação entre a teoria e a prática.



VOCÊ CONHECE TODOS OS BENEFÍCIOS QUE SÓ QUEM É ALUNO DA UNIVASSOURAS TEM?

- Diversos polos
- Biblioteca Virtual
- Laboratórios de informática
- Atlético Gameficada
- NAPP - Núcleo de Apoio Psicopedagógico
- Sorteio - Jogos Maracanã
- Cartão Seguro de vida MAPFRE
- Pacote Office 365 da Microsoft
- Espaço de 1 TB na nuvem OneDrive da Microsoft
- E-mail Institucional da Universidade de Vassouras



PROVAS E AVALIAÇÕES

Provas Presenciais

As Avaliações de cada disciplina da Graduação Digital+ (EAD) acontecem presencialmente no Polo em que você está matriculado. Já o Projeto Integrador é avaliado através do trabalho desenvolvido ao longo dos encontros e apresentado ao final.

Agendamento de Provas

Você agendará suas provas no horário e dia da semana que melhor lhe atender, conforme a disponibilidade do seu polo.

Projeto Integrador (PI)

A disciplina Projeto Integrador, tem por objetivo dar flexibilidade ao currículo, trabalhar de maneira prática os conceitos vistos na teoria e diferentemente das outras disciplinas, não possui avaliação presencial no polo. Você tem todo apoio do professor tutor, que irá orientá-lo e acompanhá-lo durante o percurso de planejamento do trabalho.


Você estrutura os seus trabalhos no PowerPoint (slides) e realiza um vídeo apresentando suas propostas, publica o seu vídeo no YouTube e, em seguida, encaminham o link gerado no Ambiente Virtual de Aprendizagem para ser avaliado pelo professor tutor. Logo, a sua nota final será baseada em sua apresentação e na estruturação do projeto. A disciplina não possui recuperação/final como as demais.

Além disso, em caso de dúvidas em relação a postagem no YouTube e em nosso AVA, você pode acessar tutoriais explicativos presentes no AVA ou no site da Univassouras.

TUTORIAIS E CALENDÁRIO ACADÊMICO

Você poderá ter acesso aos tutoriais e vídeos explicativos sobre o Ambiente Virtual de Aprendizagem – AVA, TOTVS, Zoom, como gerar boletos, como consultar notas através do QR abaixo.

Aponte a câmera do seu smartphone para o QR code e navegue pelos tutoriais.

The screenshot shows a YouTube interface. On the left is the navigation menu with options like 'Início', 'Explorar', 'Shorts', 'Inscrições', 'Biblioteca', 'Histórico', 'Assistir mais tarde', and 'Vídeos marcados co...'. The main content area features a video player for 'Tutoriais TOTVs - Aluno' with a red overlay and text 'PRECISANDO DE HORAS COMPLEM...', 'ESCOLA DE NEGÓCIOS CAPACITAÇÃO PROFISS...', and 'REPRODUZIR TUDO'. Below the video, it says '3 vídeos • 5.481 visualizações • Última atualização em 24 de fev. de 2022'. To the right, there is a search bar and a list of three recommended videos, each with a thumbnail and title: 1. 'TOTVS ACESSO A OUTROS PORTAIS', 2. 'TOTVS BAIXAR BOLETO', and 3. 'TOTVS VER NOTAS E FALTAS'. At the bottom of the video player area, there is a red 'INSCREVER-SE' button.

Temos um Calendário Acadêmico onde você encontrará todas as datas que serão importantes nesse período do curso. Deixaremos em sua disciplina **Manual do Aluno**, o nosso Calendário e todas informações necessárias. Basta acessá-la em seu Ambiente Virtual de Aprendizagem (AVA).

PRINCIPAIS DÚVIDAS

1) Como funcionam os cursos da Graduação Digital+ (EAD) da Universidade de Vassouras?

Na metodologia Digital+ (EAD) da Universidade de Vassouras você acessa de forma on-line os materiais didáticos em cada disciplina e, de forma remota, no projeto integrador, tem a oportunidade de trabalhar de maneira prática os conceitos vistos na teoria. As avaliações são presenciais e periódicas no polo em que você está matriculado, potencializando os estudos com maior flexibilidade e autonomia.

2) Os cursos são reconhecidos pelo MEC - Ministério da Educação?

Sim, todos são reconhecidos pelo MEC.

3) Quais diferenciais do curso da Graduação Digital+ EAD da Universidade de Vassouras?

O seu curso é dividido em módulos e a cada semestre você cursa dois módulos. Isso vai te ajudar a focar melhor nas disciplinas e organizar melhor os seus estudos.

As aulas são digitais, preparadas com materiais didáticos digitais modernos e focados no que há de mais importante na área. Além disso, em todos os módulos há uma disciplina de Projeto Integrador, buscando aproximar o aluno das práticas da área de atuação. Essas aulas acontecem de maneira remota, permitindo uma interação maior entre você e seu professor. Caso não consiga participar ao vivo, as aulas são gravadas e disponibilizadas no Ambiente Virtual de Aprendizagem para que você acompanhe depois.

O nosso Suporte é on-line e com horários flexibilizados para estudos de acordo com seu tempo também é outro diferencial.

4) Como faço para acessar minhas informações acadêmicas como aluno da Universidade de Vassouras?

A página da Universidade de Vassouras te dá as informações necessárias sobre a Graduação Digital+ (EAD). No próprio site, no link do Portal do Aluno você encontra o que precisa, além de todos os contatos mais importantes. No Portal do Aluno você encontra vários vídeos tutoriais que poderão te auxiliar nas atividades do dia a dia.

Caso tenha dúvidas, estamos sempre à disposição para te ajudar através do suporte da Coordenação de Ensino Digital.

5) Como fazer a transferência de curso?

Essa solicitação poderá ser realizada por e-mail e/ou presencialmente na Secretaria Acadêmica da Universidade de Vassouras ou no Polo no qual você está matriculado.

Seguem abaixo os contatos:

Secretaria Acadêmica – Universidade de Vassouras:

- (24) 2471-8331 (Telefone e WhatsApp)
- graduacaodigitalmais@universidadedevassouras.edu.br

6) Como faço para reabrir minha matrícula?

Essa solicitação poderá ser realizada por e-mail e/ou presencialmente na Secretaria Acadêmica da Universidade de Vassouras ou no Polo no qual você está matriculado.

Seguem abaixo os contatos:

Secretaria Acadêmica – Universidade de Vassouras:

- (24) 2471-8331 (Telefone e WhatsApp)
- graduacaodigitalmais@universidadedevassouras.edu.br

7) Preciso de comprovantes, como faço para solicitar?

Todas as solicitações de Comprovações Acadêmicas poderão ser realizadas diretamente em seu Portal do Aluno (TOTVs).

POLOS

O Polo será o local onde você fará contato com a Univassouras. É através dele que você poderá tirar dúvidas, realizar as provas presenciais, poderá encaminhar documentos, entre outros.

Abaixo listamos os polos da Univassouras, com endereço, contato e horário de funcionamento:



Anápolis - GO

📍 Av. Universitária, nº 4423, Jardim das Américas II, Anápolis/GO

☎ (62) 99184-3231

✉ polo.anapolis-go@universidadedevassouras.edu.br

🕒 Segunda à Sexta – 08h00 às 18h00



Barra da Tijuca - RJ

📍 Av. João Cabral de Mello Neto, nº 850, Bloco 3, Sala 301, Barra da Tijuca, Rio de Janeiro/RJ

☎ (21) 2029-1435 / (21) 2029-1439

✉ polo.barradatijuca@universidadedevassouras.edu.br

🕒 Segunda à Sexta – 09h00 às 17h00



Maricá - RJ

📍 Av. Governador Roberto Silveira, nº 437, Flamengo, Maricá/RJ, CEP 24.900-440

☎ (21) 3731-2977

✉ polo.marica@universidadedevassouras.edu.br

🕒 Segunda à Sexta - 08h00 às 20h00
Sábado - 08h00 às 12h00




Miguel Pereira - RJ

- 📍 Rua Alvarenga Peixoto, nº 241, Centro, Miguel Pereira/RJ, CEP 26.900-000
- ☎ (24) 2484-3685 / (24) 2484-2911 / (24) 99282-0525
- ✉ polo.miguelpereira@universidadedevassouras.edu.br
- 🕒 Segunda à Sexta – 08h00 às 18h00



Paraíba do Sul - RJ

- 📍 Avenida Bento Gonçalves Pereira, nº 690, Palhas, Paraíba do Sul/ RJ, CEP 25.850-000
- ☎ (24) 2263-1554 / (24) 98807-8271
- ✉ polo.paraibadosul@universidadedevassouras.edu.br
- 🕒 Segunda à Sexta – 09h00 às 17h00




Saquarema - RJ

- 📍 Rua Alfredo de Menezes, nº 200, Bacaxá, Saquarema/RJ
- ☎ (22) 99235-5963
- ✉ polo.saquarema@universidadedevassouras.edu.br
- 🕒 Segunda à Sexta – 08h00 às 22h00



Vassouras - RJ

- 📍 Av. Exp. Oswaldo de Almeida Ramos, nº 280, Bloco 8, Térreo, Centro, Vassouras/RJ, CEP 27.700-000
- ☎ (24) 2471-8310 / (24) 99822-2577
- ✉ polo.vassouras@universidadedevassouras.edu.br
- 🕒 Segunda à Sexta – 08h00 às 18h00



Volta Redonda - RJ

- 📍 Rua Cinquenta, nº 32, sala 201, Vila Santa Cecília, Volta Redonda/RJ, CEP 27.255-065
- ☎ (24) 2471-8320
- ✉ polo.voltaredonda@universidadedevassouras.edu.br
- 🕒 Segunda à Sexta - 09h00 às 18h30

CONTATOS IMPORTANTES

Coordenação da Graduação Digital+

☎ (24) 2471-8310 | 📠 (24) 99822-2577
suporte.ead@universidadedevassouras.edu.br

Processo Seletivo

☎ 📠 (24) 2471-8309
processoseletivo7@universidadedevassouras.edu.br

Coordenação de Ensino Digital (AVA)

☎ 📠 (24) 2471-8382
suporteced@universidadedevassouras.edu.br

Gerência de Sistemas (TOTVS)

☎ (24) 2471-8211
suporte.academico@universidadedevassouras.edu.br

Secretaria Acadêmica de Graduação

☎ (24) 2471-8340 | 📠 (24) 2471-8331
graduacaodigitalmais@universidadedevassouras.edu.br

Biblioteca

☎ (24) 2471-8317
biblioteca.central@universidadedevassouras.edu.br

Financeiro

☎ (24) 2471-8224
contasareceber.4@universidadedevassouras.edu.br

Central de Estágios

☎ (24) 2471-8353
central.estagio@universidadedevassouras.edu.br

DICAS E SUGESTÕES

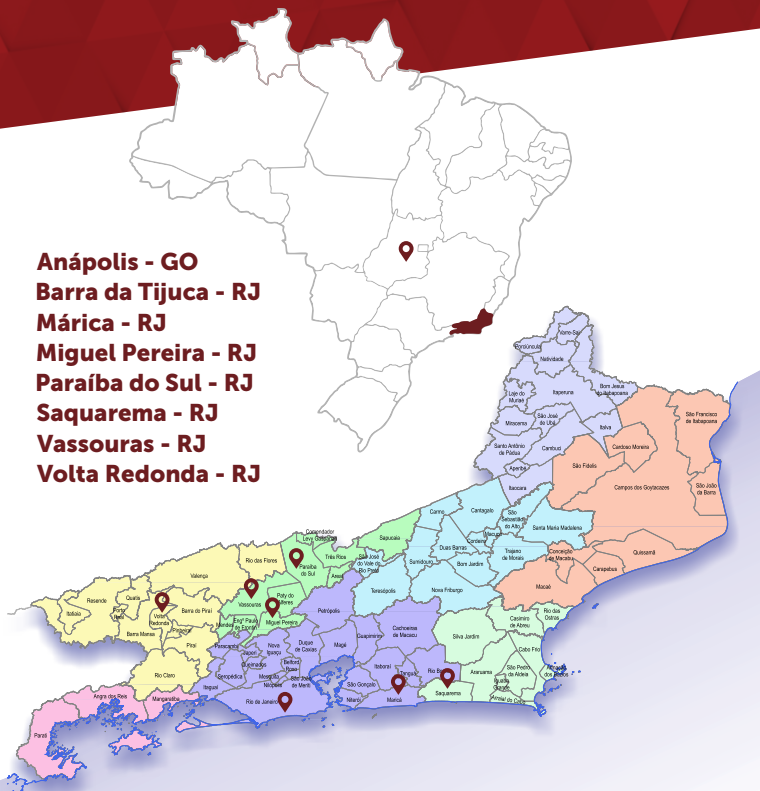
- 1.** Tente estipular um **horário para estudar**, por exemplo, de 14h00 às 17h00, e evite distrações como internet, ambientes barulhentos etc.
- 2. Não guarde as dúvidas** com você: pergunte, questione através dos fóruns de dúvidas, chats ou através dos encontros ao vivo com os professores tutores.
- 3. Foco total!** Existem diversas técnicas que podem te ajudar a focar melhor. Uma delas é a técnica de Pomodoro, que consiste basicamente em definir alarmes a cada 25 ou 30 minutos e tentar manter-se 100% focado durante este tempo, sem distrações como celular, televisão ou música, ao soar o alarme faça uma pausa de 5 minutos e saia da sua mesa de estudos, beba uma água, vá ao banheiro ou faça um carinho no seu pet e assim que terminar a pausa retome mais 25 minutos. Repita isso 4 vezes e faça uma pausa longa de 20 minutos, neste momento, se puder, dê uma volta, alongue-se, movimente seu corpo! E por fim termine com mais uma rodada de Pomodoros. Você irá se surpreender do quanto é possível fazer quando estamos focados!
- 4.** Separe um dia para **descansar** ou sair com os amigos. É importante descansar a mente também!

5. Para montar um cronograma de estudos eficiente é importante ter algumas coisas em mente:

- Quanto tempo você tem para estudar semanalmente ou diariamente?
- Quais os melhores horários para realizar as atividades?
- Defina prioridades de estudo, fique atento às datas de entrega de trabalhos e realização de testes e avaliações.
- Defina metas **SMART!** Lembre-se uma meta deve ser **Específica** (Specific: tem escopo delimitado), **Mensurável** (Measurable: é possível medir se foi alcançada ou não), **Atingível** (Attainable: a meta deve ser realista e possível de ser alcançada), **Relevante** (Relevant: é relevante para o projeto), **Temporal** (Temporal: tem um período, um prazo final definido.)
- Nós sugerimos que você faça 2 Unidades de Aprendizagem (Aulas) por semana, mas considere a sua realidade e adapte seus estudos na sua rotina! A seguir temos um planner que pode te ajudar a visualizar melhor quais aulas você irá estudar e as datas de entrega do seu trimestre.

POLOS EAD DA UNIVASSOURAS

Anápolis - GO
Barra da Tijuca - RJ
Márica - RJ
Miguel Pereira - RJ
Paraíba do Sul - RJ
Saquarema - RJ
Vassouras - RJ
Volta Redonda - RJ



Regiões de Governo

- | | | | |
|------------------------------|----------------------------|-----------------------|--------------------------------|
| Região Centro-Sul Fluminense | Região Noroeste Fluminense | Região Serrana | Região das Baixadas Litorâneas |
| Região Metropolitana | Região Norte Fluminense | Região da Costa Verde | Região do Médio Paraíba |



UNIVASSOURAS
Digital+



univassouras.edu.br