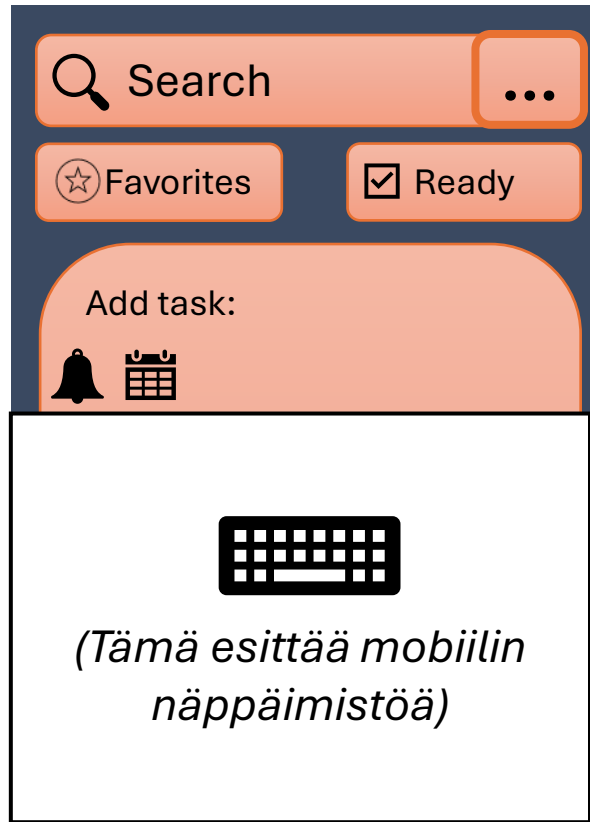
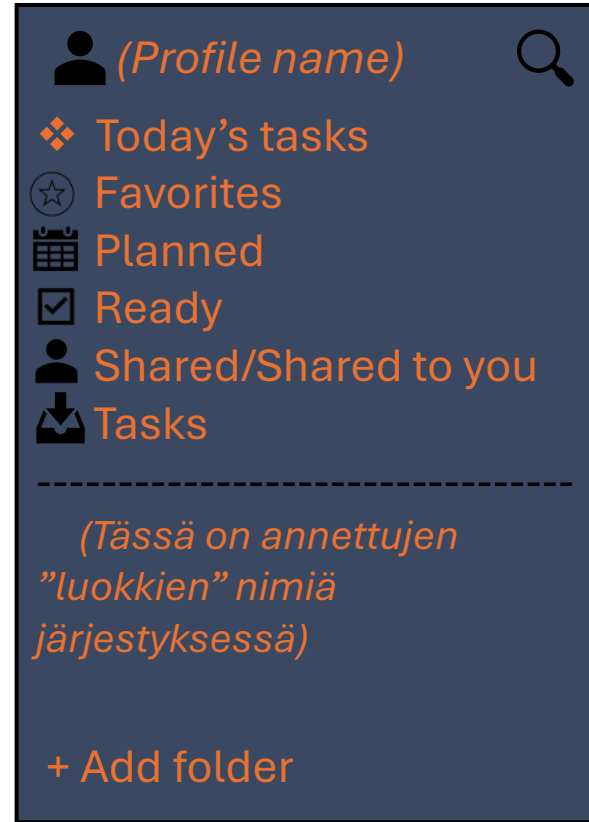


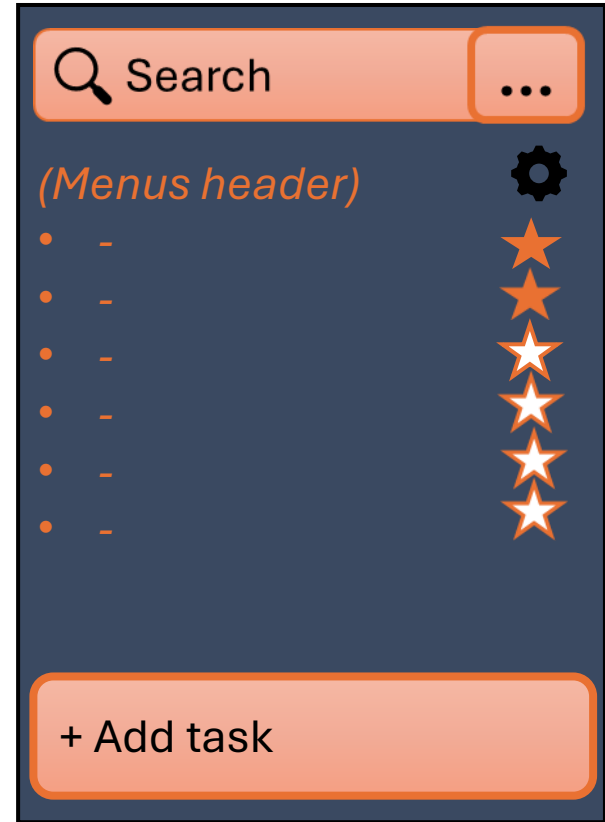
Frontpage



Add Task menu



Menu menus (...)



ALL the "task" menus
(Tasks, Ready, Favorites,
Planned, etc)

(KAIKKI ikonit, nimet ja ulkoasu ovat vain esimerkkejä ja voivat/tulevat muuttumaan edetessä...)

Osan toiminnoista luulisi olevan kohtalaisen selviä, mutta varmuuden vuoksi pientä johdatusta: Etusivu koostuu perustoiminnoista kuten haku palkista, suosikeista, suoritetuista tehtävistä, menossa olevan päivän kootut tehtävät ja lisää tehtävä pikalinkistä. Lisää tehtävä suoritusta klikatessa avautuu mobiilin tuettu näppäimistö. Lisäksi kello- ja kalenteri ikoni tulevat näkyviin. Näillä voi lisätä Muistutuksen ja Määräajan tehtävälle. Kaikissa esimerkeissä piste merkintä (...) johtaa "Menu menus" valikkoon, jossa on kooste kaikista erilaisista Tehtävä valikoista, sen mukaan mitä ne ovat ja tehtävät voivat olla useammassa näissä, riippuen niiden toiminnoista. Vasemmalla ylhäällä henkilön kuvaa klikkaamalla pääsee profiilia koskeviin asetuksiin ja voi hallita tilejä. Esimerkiksi kalenteri synkronoinnit tehdään sieltä. Ala osa on varattu käyttäjän asettamien "luokkien" hallintaan ja esittämiseen, eli käytännössä voi itse luoda haluamansa luokan johon voi sitten lisätä haluamiaan tehtäviä. Luokilla voi olla alaluokkia, kuten tehtävilläkin. Viimeinen esimerkki vain näyttää kootusti kaikkien noiden eri tehtävä valikkojen ulkonäön, koska nämä eivät tule poikkeamaan merkittävästi toisistaan. Tähti ikonilla voi lisätä tehtävän suosikkeihin ja ratas ikoni sisältää kyseiseen tehtävä luokkaan kuuluvat asetukset, kuten Tehtävien lajitteluun liittyvät asiat ja mahdollinen ulkoasun muuttaminen. Tehtävien jakamiseen liittyvät asiat ovat myös siellä.