

Body Scanner Report

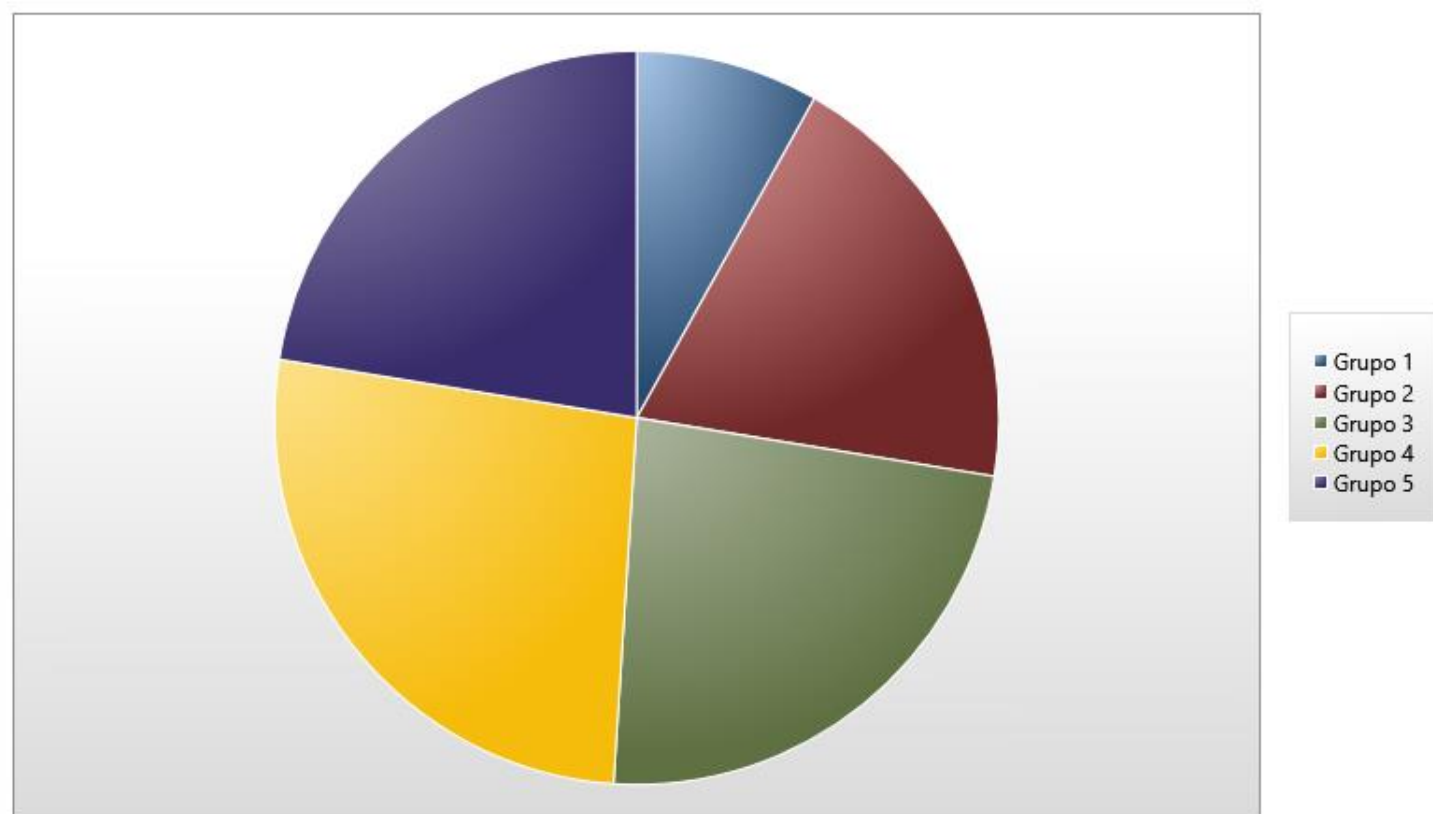
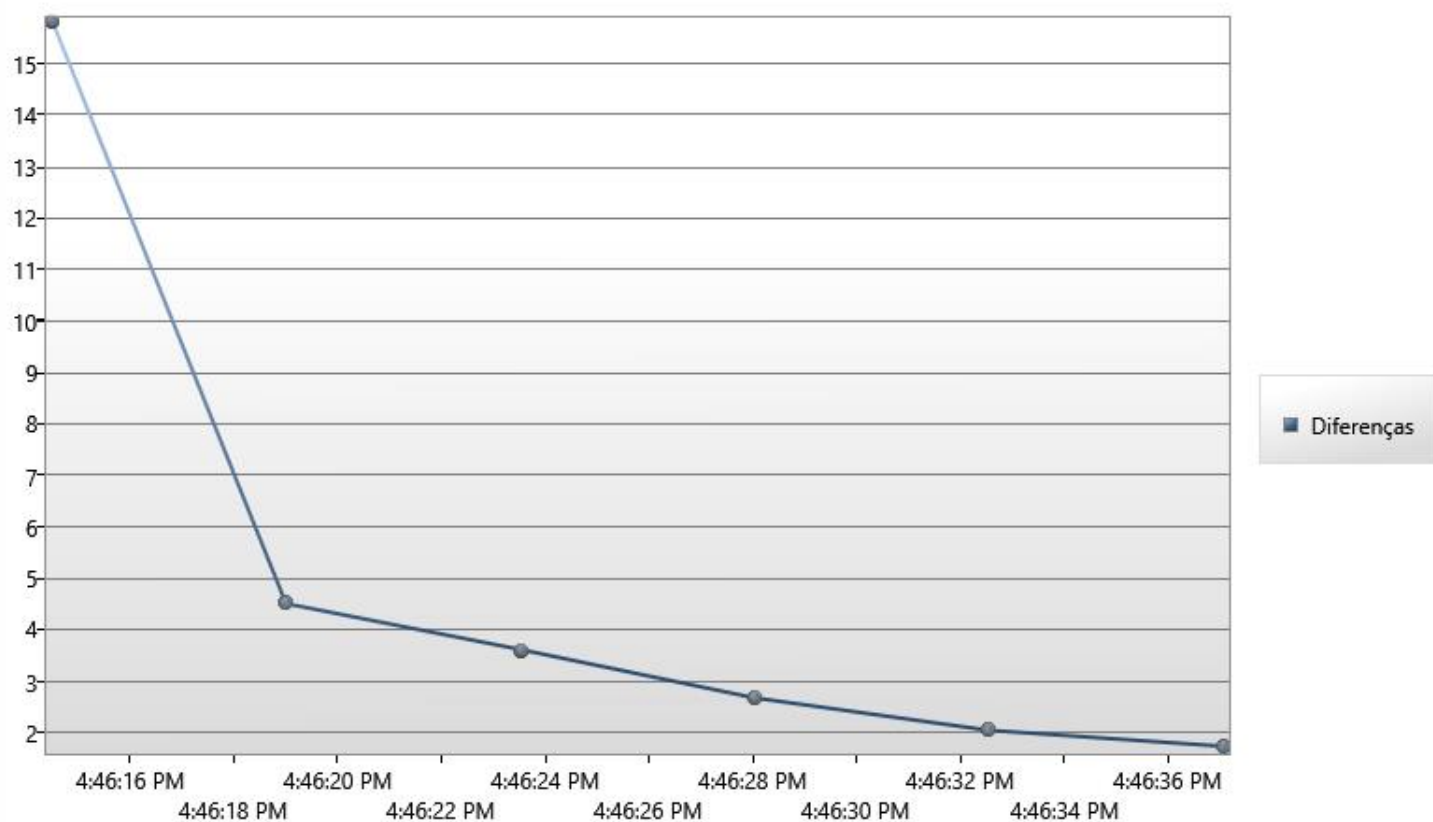
Dados das cores

Grupo 1:	8%	1558 cm²
Grupo 2:	19%	3555 cm²
Grupo 3:	23%	4427 cm²
Grupo 4:	26%	4889 cm²
Grupo 5:	22%	4196 cm²

Logs do Processamento

Convertendo informação de cores para LAB...
Iniciando K-Means...
Diferença: 15.780697111451 Hora:8/1/2014 4:46:14 PM
Diferença: 4.48554415758353 Hora:8/1/2014 4:46:19 PM
Diferença: 3.59533048240237 Hora:8/1/2014 4:46:23 PM
Diferença: 2.65818211107597 Hora:8/1/2014 4:46:28 PM
Diferença: 2.02690834080448 Hora:8/1/2014 4:46:32 PM
Diferença: 1.71744729482167 Hora:8/1/2014 4:46:37 PM
Salvando um novo modelo com as novas informações de cores...
Processamento finalizado com sucesso (16:46:45):
Grupo 1:8%
Grupo 2:19%
Grupo 3:23%
Grupo 4:26%
Grupo 5:22%


Gráficos



Imagens capturadas (Reais)



Imagens capturadas (3D)



Imagens capturadas (Segmentação)

