

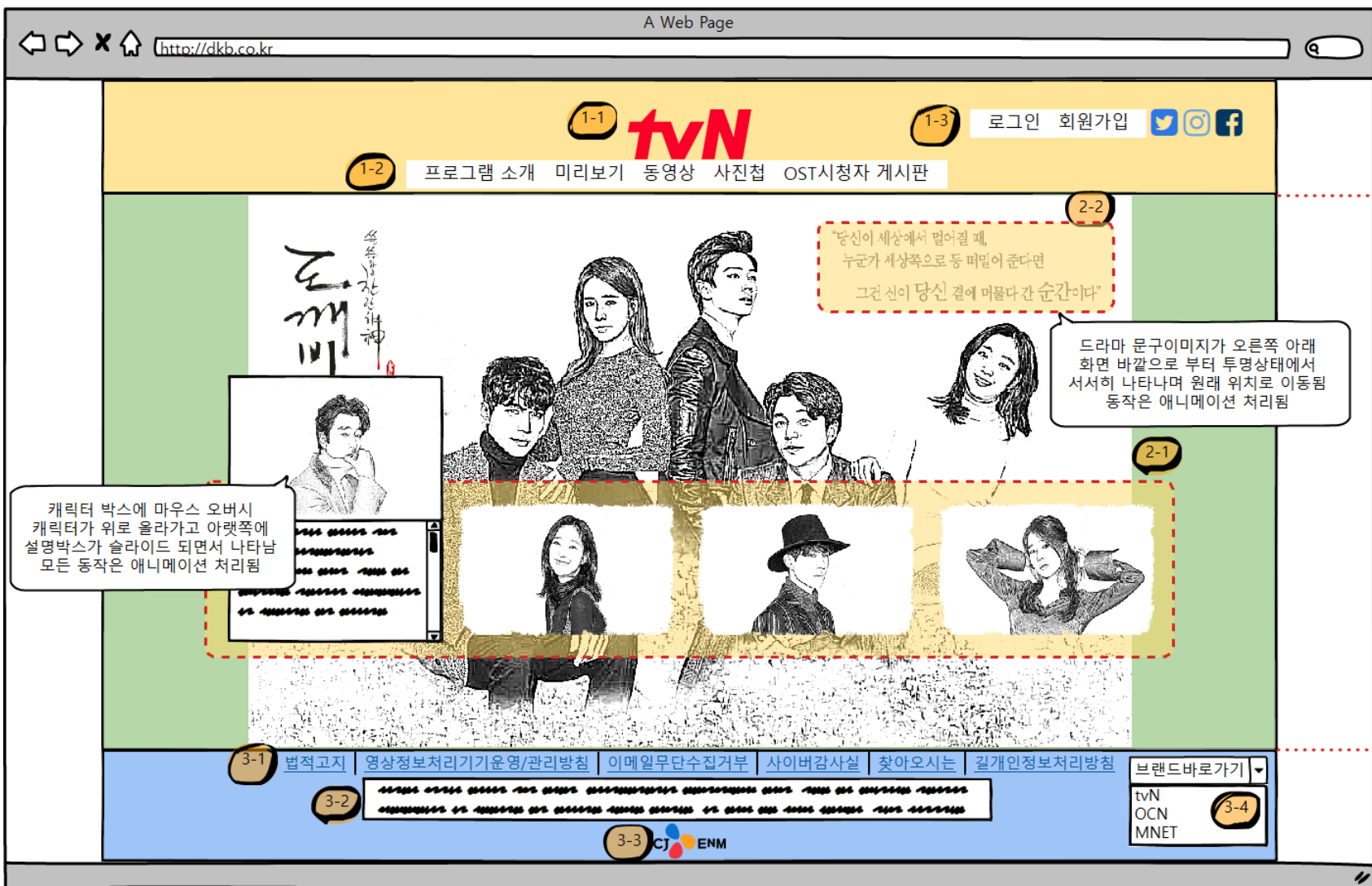
# 도깨비PJ 와이어프레임

---

작성자 : 최명진

작성일 : 2022.12.20

# 메인 페이지 : 데스크탑



1  
상단영역

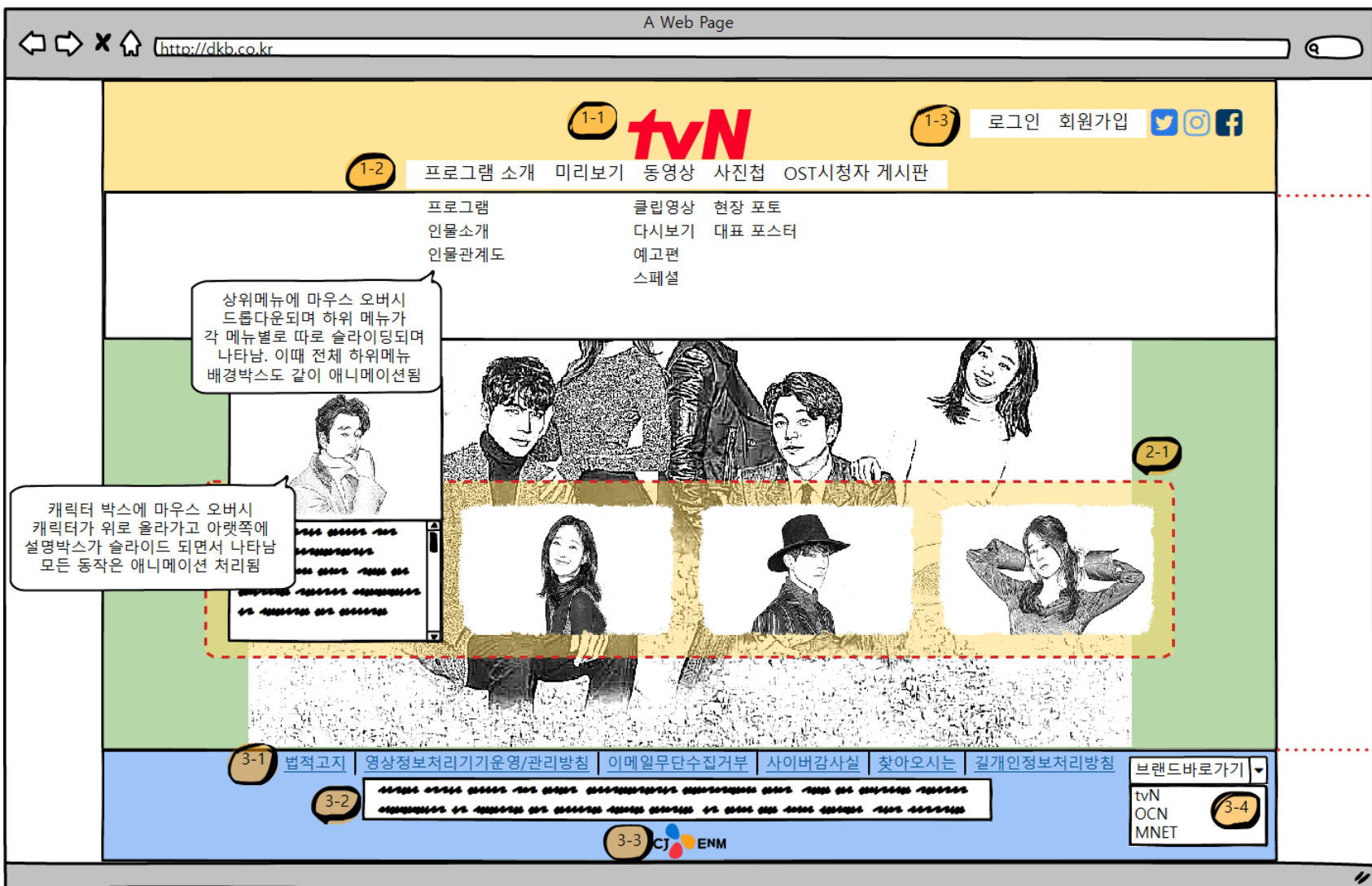
- 도깨비 PJ 메인 페이지 구성도
- 1. 상단영역
    - 1-1. 메인로그
      - : 공식메인로그
    - 1-2. GNB메뉴
      - : 전역 네비게이션
    - 1-3. 상단메뉴
      - : SNS포함된 추가메뉴

2  
메인영역

- 2. 메인영역
  - 2-1. 캐릭터 소개박스
    - : 주요인물 4명으로 구성
  - 2-2. 드라마 소개문구 이미지
    - : 로딩시 등장함
- 3. 하단영역
  - 3-1. 하단링크박스
    - : 찾아오시는 길 등 추가링크
  - 3-2. 회사정보
    - : 회사주소, 대표자, 전화번호 등
  - 3-3. 하단로그
    - : 전체 브랜드 로고
  - 3-4. 브랜드바로가기
    - : 계열사 링크 바로가기

3  
하단영역

# 메인 페이지 : 데스크탑



1  
상단영역

- 도깨비 PJ 메인 페이지 구성도
- 1. 상단영역
    - 1-1. 메인로그
      - : 공식메인로그
    - 1-2. GNB메뉴
      - : 전역 네비게이션
    - 1-3. 상단메뉴
      - : SNS포함된 추가메뉴

2  
메인영역

- 2. 메인영역
  - 2-1. 캐릭터 소개박스
    - : 주요인물 4명으로 구성
  - 2-2. 드라마 소개문구 이미지
    - : 로딩시 등장함
- 3. 하단영역
  - 3-1. 하단링크박스
    - : 찾아오시는 길 등 추가링크
  - 3-2. 회사정보
    - : 회사주소, 대표자, 전화번호 등
  - 3-3. 하단로그
    - : 전체 브랜드 로고
  - 3-4. 브랜드바로가기
    - : 계열사 링크 바로가기

3  
하단영역

상위메뉴에 마우스 오버시 드롭다운되며 하위 메뉴가 각 메뉴별로 따로 슬라이딩되며 나타남. 이때 전체 하위메뉴 배경박스도 같이 애니메이션됨

캐릭터 박스에 마우스 오버시 캐릭터가 위로 올라가고 아랫쪽에 설명박스가 슬라이드 되면서 나타남 모든 동작은 애니메이션 처리됨

2-1

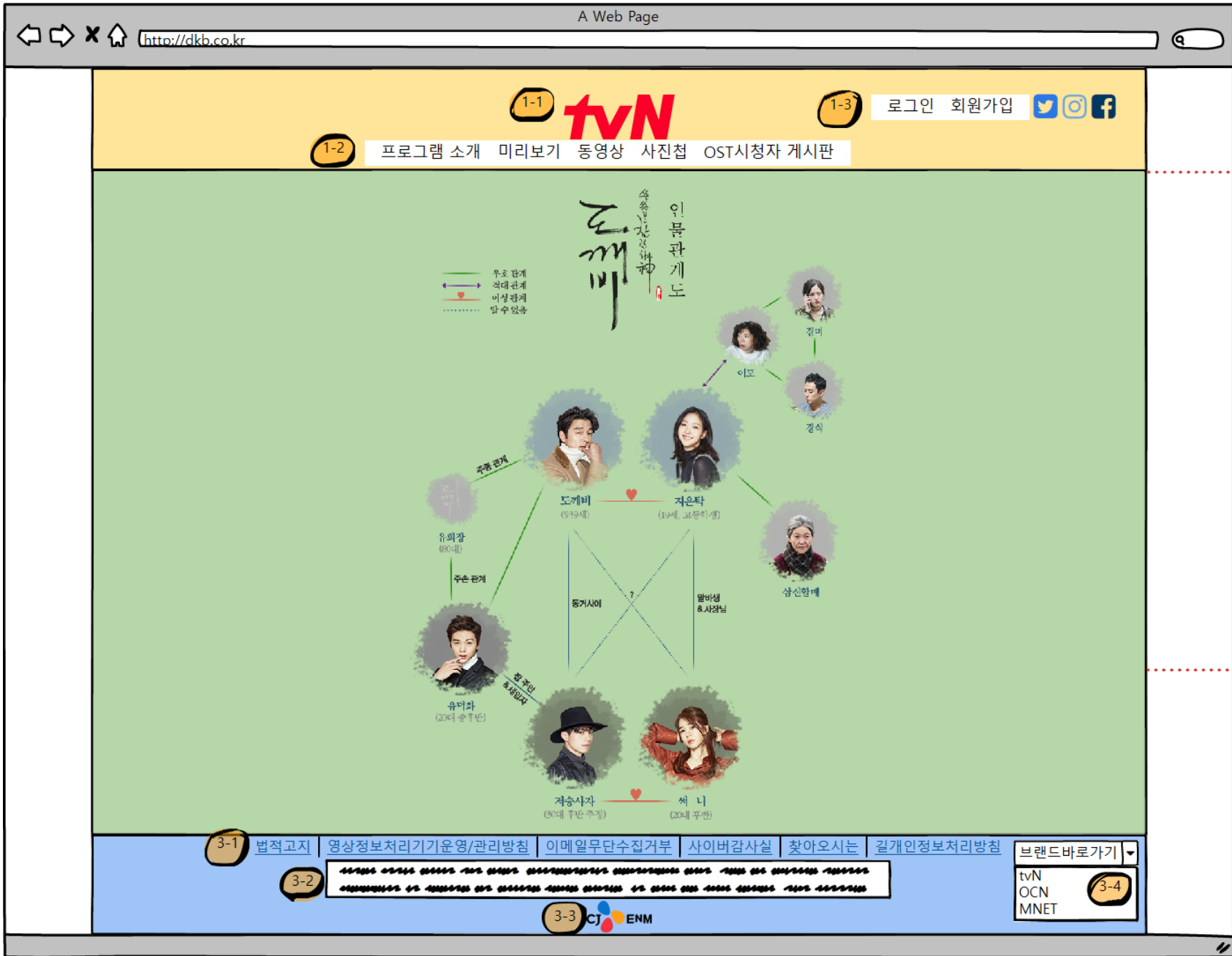
3-1

3-2

3-3

3-4

# 서브 페이지1 : 인물관계도



1 상단영역

2 메인영역

3 하단영역

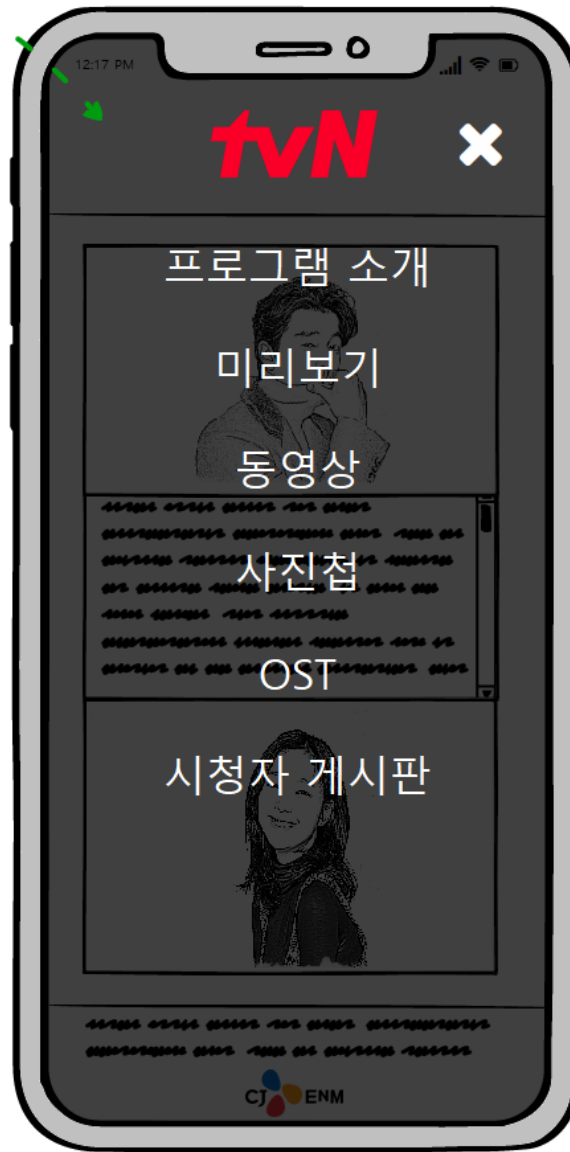
도깨비 PJ 서브 페이지 구성도  
인물관계도

메인영역

1. 인물관계도 전체 이미지  
- 페이지가 좁아지면 페이지에 크기를 맞춰서 이미지가 조정되게함

# 메인 페이지 : 모바일

전체메뉴페이지



도깨비 PJ 메인 페이지 모바일 구성도

1. 상단영역
  - 1-1. 메인로그  
: 공식메인로그
  - 1-2. 햄버거 버튼  
: 클릭시 메뉴 전체화면  
(메뉴 전체화면시 닫기버튼전환)
2. 메인영역
  - 2-1. 캐릭터 소개박스  
: 주요인물 4명으로 구성  
(오버시가 없으므로 터치시  
캐릭터 설명 보이기 작동됨)
3. 하단영역
  - 3-1. 회사정보  
: 회사주소, 대표자, 전화번호 등
  - 3-2. 하단로그  
: 전체 브랜드 로고