

ABC-MART

GRAND STAGE

2차 프로젝트

작성자 : 최명진



CONTENTS

01

기획의도

02

웹사이트 설계

03

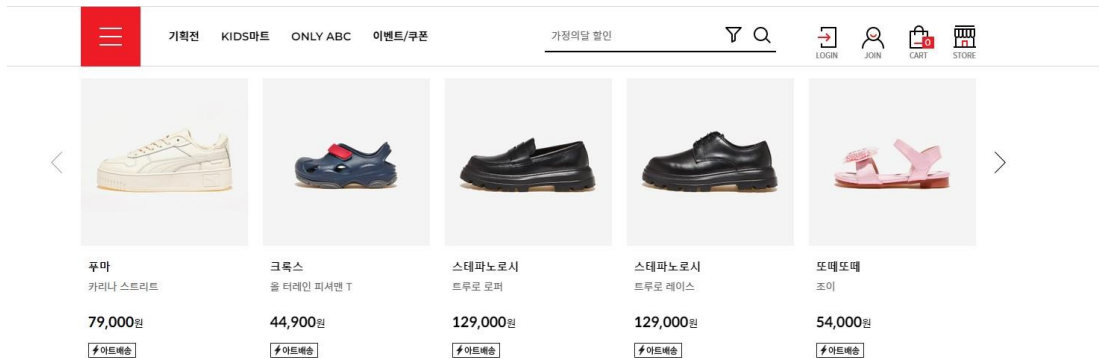
웹사이트 구현

04

향후계획



01. 기획의도



기존사이트 분석

기존 ABC마트 사이트는 배너가 많고 콘텐츠 내부에 상품과 이벤트가 중복되는 것이 많음

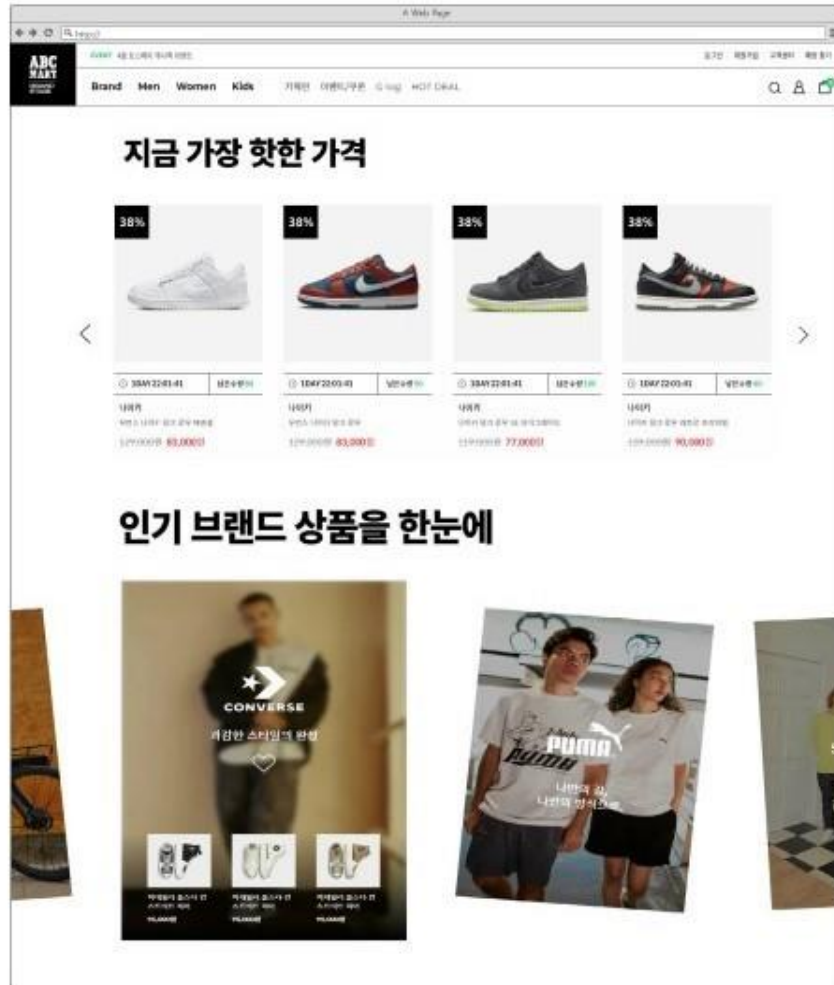


기획의도

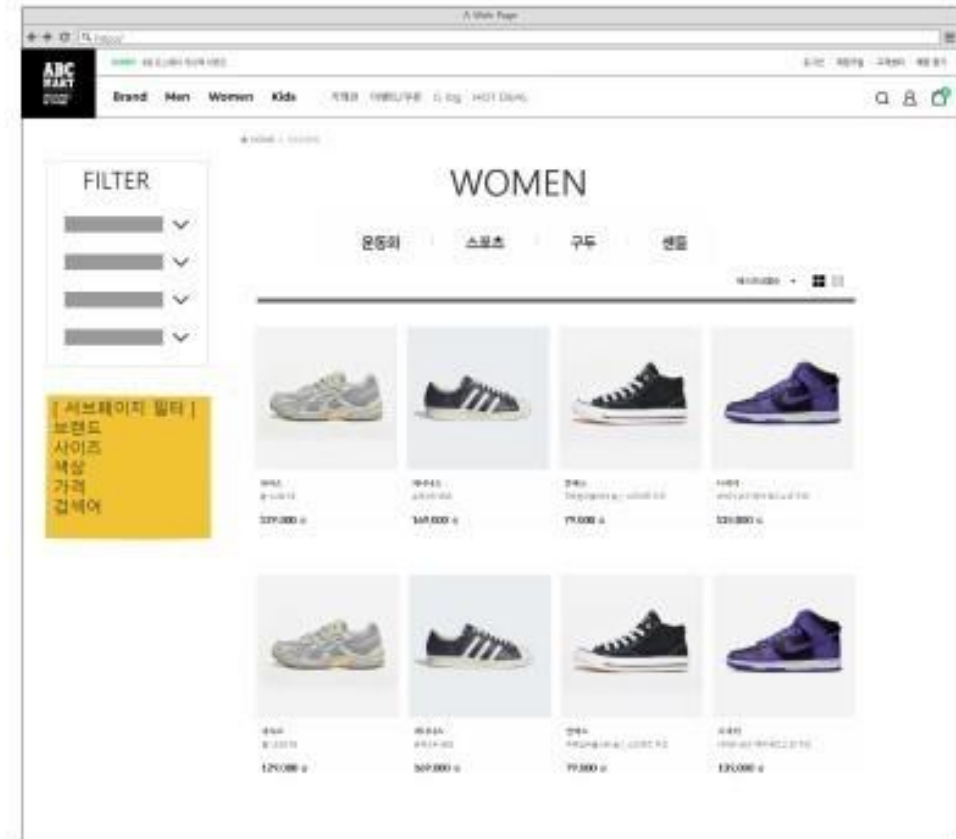
메인페이지의 콘텐츠를 줄이고 깔끔한 레이아웃으로 재구성
수업시간에 배운 Vue.js를 사용하여 데이터를 바인딩

02. 웹사이트 설계 와이어프레임

메인페이지2



서브페이지



02. 웹사이트 설계

제작기법

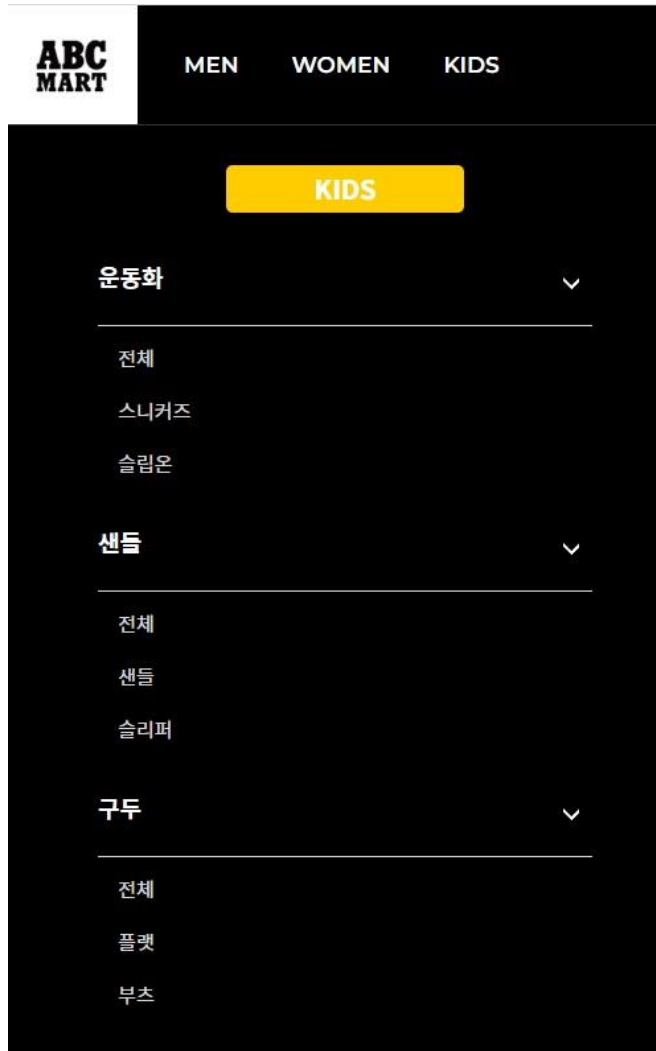


Vue.js



Swiper

03. 웹사이트 구현



GNB

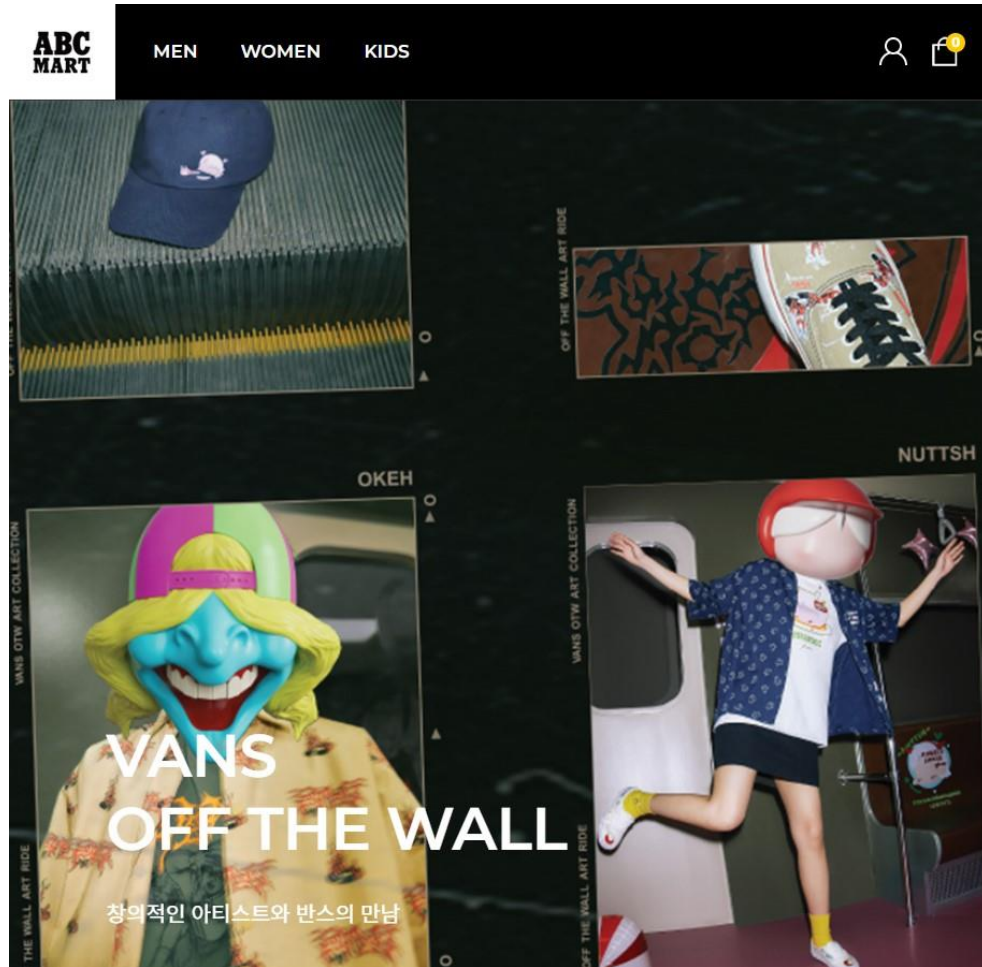
1차분류 – men, women, kids

2차분류 – 운동화, 샌들, 구두

3차분류 – 스니커즈, 샌들, ...

오버시 서브메뉴 보이도록 구현

03. 웹사이트 구현



메인









세일상품과 브랜별 상품 등

->2개의 콘텐츠로 구현

03. 웹사이트 구현

🏠 Home > men > 운동화

운동화

전체	스니커즈		슬립온
			
나이키 에어 맥스 AP 169,000원 87,200원 [20%]	나이키 에어 맥스 SC 99,000원	아식스 젤-벤처 6 89,000원	아디다스 슈퍼스타 82 39,000원
			

서브페이지

Json으로 데이터 파일을 만들어
데이터를 gnb, tabmenu와 연결함

상품 클릭시 해당 제품정보가 보이도록 구현

03. 웹사이트 구현

웹사이트 시연

04. 향후계획

메인페이지에 Vue.js 사용

미디어쿼리 추가

상품 필터 기능 추가



Thank you



끝

