

MEDIFIX
MANUAL TÉCNICO

DESARROLLADORES:

JAVIER ESTEBAN CASTILLO QUITIAN

CESAR ALBERTO MARTINEZ VIDALES

JORGE STEVEN PINEDA CIFUENTES

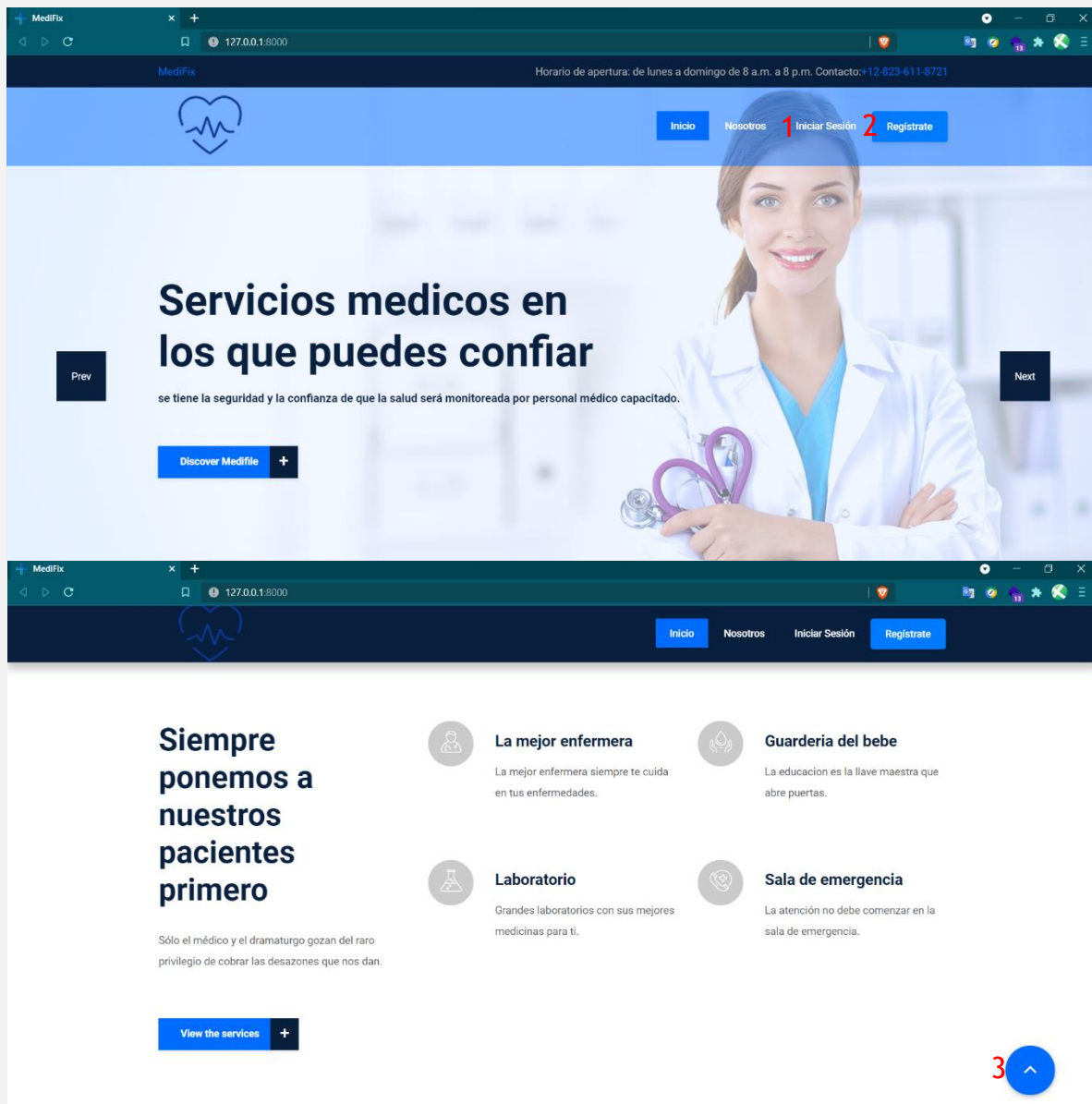
SERVICIO NACIONAL DE APRENDIZAJE

SENA SOFT

ANÁLISIS Y DESARROLLO DE SISTEMAS DE INFORMACIÓN

BOGOTÁ D.C. OCTUBRE 2021

Landing Page



1. Iniciar sesión: en la parte superior derecha se encontrará la opción de iniciar sesión la cual nos permitirá acceder a nuestra cuenta registrada.
2. Regístrate: en caso de no estar registrado, podemos acceder al registro de la plataforma en la parte superior derecha.
3. Swipe up: al la navegar en la página inicial tendremos la opción de retornar hasta la parte más superior.

Inicio de sesión



1. Correo: en la parte central se tendrá la opción de acceder a la cuenta de usuario, por lo tanto, deberemos digitar el correo registrado anteriormente.
2. Contraseña: campo obligatorio y de suma seguridad en el que se ingresara la contraseña del usuario.
3. Iniciar sesión: se mostrará un botón el cual nos dará acceso (siempre y cuando los datos correo y contraseña sean correctos) y nos redirigirá automáticamente a nuestro centro de control virtual.
4. Recuerdame: Zona seleccionable, opcional, la cual le permitirá al usuario recordar sus credenciales registradas para el próximo inicio de sesión.
5. Olvide mi contraseña: opción que permitirá al usuario asignar una nueva contraseña en caso de que la haya olvidado
6. Crear cuenta nueva: en caso de no estar registrado, podemos acceder al registro de la plataforma en la parte final del formulario de inicio de sesión.

Registro

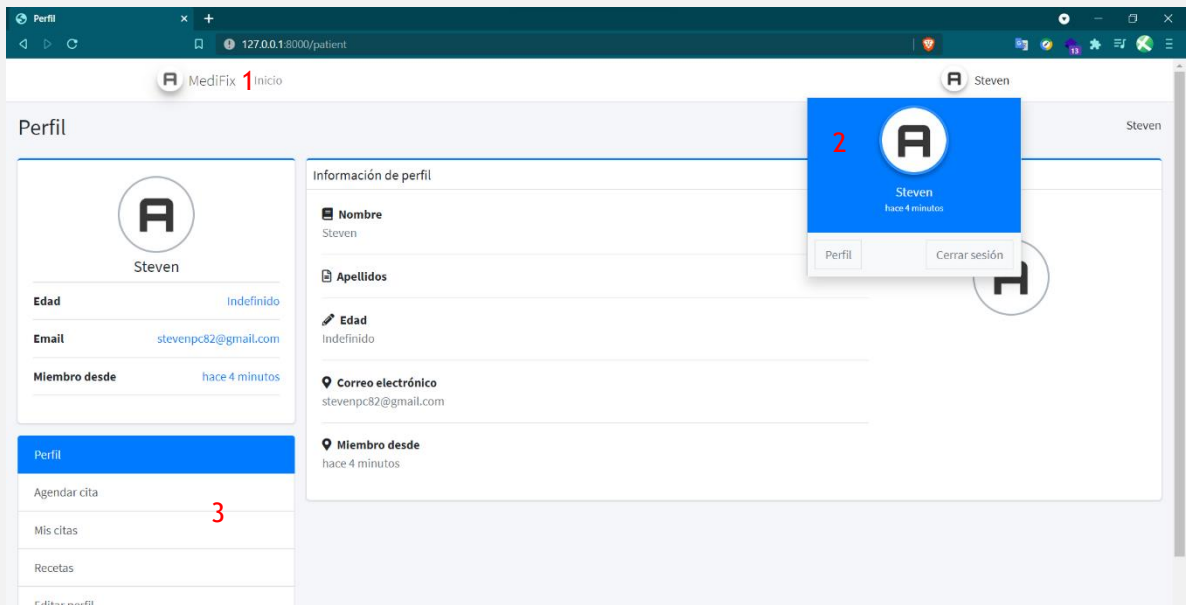
MediFix

Regístrate

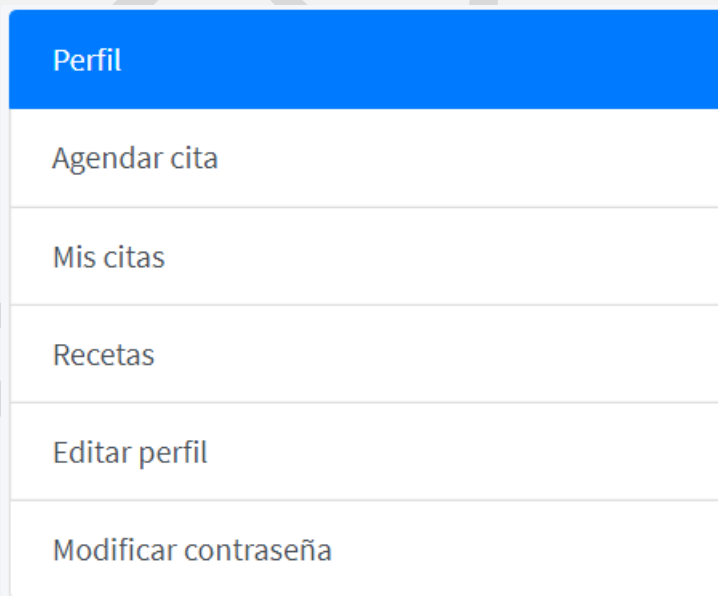
- 1 Nombre
- 2 Correo electrónico
- 3 Password
- 4 Vuelva a escribir la contraseña
- 5 Registrarse
- 6 ☐ Acepto los términos
- 7 [Ya tengo una cuenta](#)

1. Nombre: Ingrese su nombre, quedara guardado en la base de datos
2. Correo: Correo con el que se el usuario ingresara a la plataforma y sera contactado.
3. Contraseña: Se deberá ingresar la nueva contraseña con la cual accede a la plataforma (Importante: no olvide su contraseña)
4. Confirmación de contraseña: escriba su contraseña exactamente como la anterior.
5. Registrarse: Confirmar cambios y acceder a la plataforma.
6. Términos y condiciones: Para poder crear cuenta se deberán aceptar los términos y condiciones, en caso de no aceptarlos no se le permitirá crear la cuenta.
7. Ya tengo cuenta: opción para redirigirse al inicio de sesión.

Interfaz del paciente



1. Iniciar: redireccionar a la pagina de inicio en estado logout.
2. Ventana de datos de usuario:
3. Cinta de opciones:



4. Agendar cita:

Agendar cita

MediFix Inicio Steven

Perfil Inicio / Agendar cita

Perfil

Steven

Edad Indefinido

Email stevenpc82@gmail.com

Miembro desde hace 10 minutos

Perfil

Agendar cita

Mis citas

Recetas

Agendar cita

Seleccionar especialidad Seleccione un enfermera

1 Selecciona una especialidad 2 Seleccione un docenfermerator

3 Seleccione una fecha 4 Seleccione un horario

Agendar

5. Para agendar la cita se deberá seleccionar la especialidad a la cual se desea asistir.
6. Se le desplegará una lista de enfermeras que lo podrán atender en dicha especialidad seleccionada.
7. Posteriormente se deberá seleccionar la fecha que tenga disponible la enfermera.
8. Por último, escogeremos la hora a preferencia, siempre y cuando este dentro del rango de atención.
9. En la sección “Mis citas” podremos ver las citas asignadas y el estado en el que se encuentra actualmente.

Mis citas

Mostrar 10 registros

Buscar:

ID	Especialista	Fecha	Hora	Estado
1	Andrea	30/10/2021	11:00 PM	Pendiente

Mostrando registros del 1 al 1 de un total de 1 registros

Anterior 1 Siguiente

Steven

Edad Indefinido

Email stevenpc82@gmail.com

Miembro desde hace 1 hora

Perfil

Agendar cita

Mis citas

Recetas

Editar perfil

Modificar contraseña

10. Podremos ver las recetas medicas que se le mandan al paciente en la opción “Recetas”.

Mis recetas

Mostrar 10 registros

Buscar:

ID	Especialista	Fecha	Acción
Ningún dato disponible en esta tabla			

Mostrando registros del 0 al 0 de un total de 0 registros

Anterior Siguiente

11. En la sección “Editar perfil” se podrá modificar los datos personales públicos en la plataforma y asignar una foto de perfil.

Edición de perfil

Nombre Steven Apellidos Pineda


Correo electrónico stevenpc82@gmail.com

Fecha de nacimiento 07/10/1998 Fotografía de perfil Seleccionar Archivo Browse

Actualizar

12. En la última sección “Modificar contraseña”, se le da al usuario la opción de modificar la contraseña.

Perfil Inicio / Modificar contraseña



Steven

Edad 23 años

Email stevenpc82@gmail.com

Miembro desde hace 1 hora

Perfil

Agendar cita

Mis citas

Recetas

Editar perfil

Modificar contraseña

Modificar contraseña

Contraseña actual

Contraseña

Confirmar contraseña

Actualizar

Vista enfermera

Andrea

Usuarios

Especialidades

Mis citas

Inicio / Usuarios

Usuarios del sistema

Mostrar 10 registros

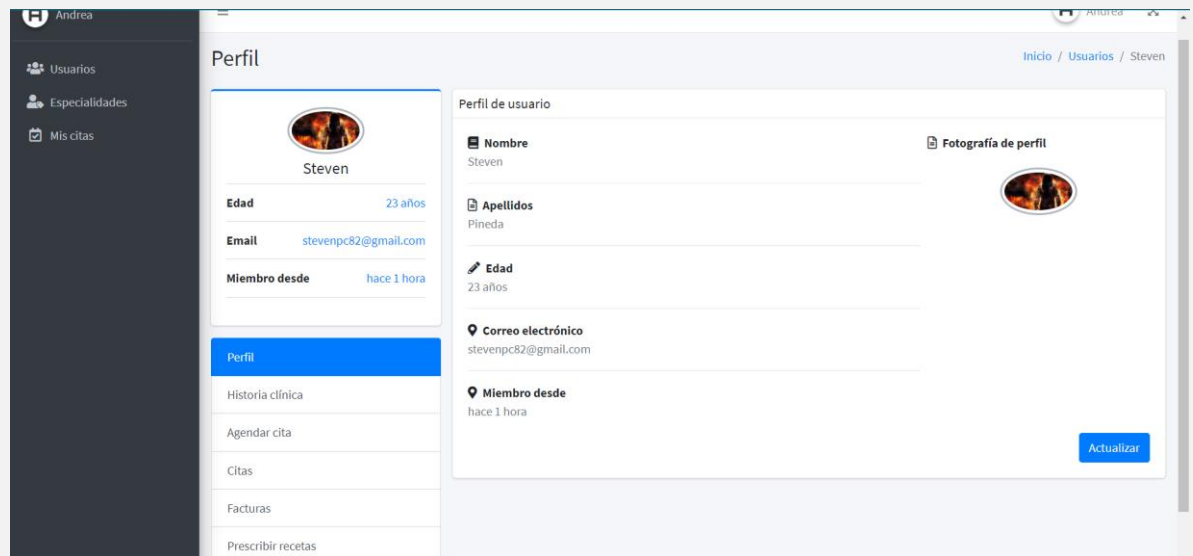
Buscar:

ID	Nombre	Correo	Rol	Acciones
3	Patient	patient@gmail.com	Patient	Ver Editar Eliminar
4	Steven	stevenpc82@gmail.com	Patient	Ver Editar Eliminar

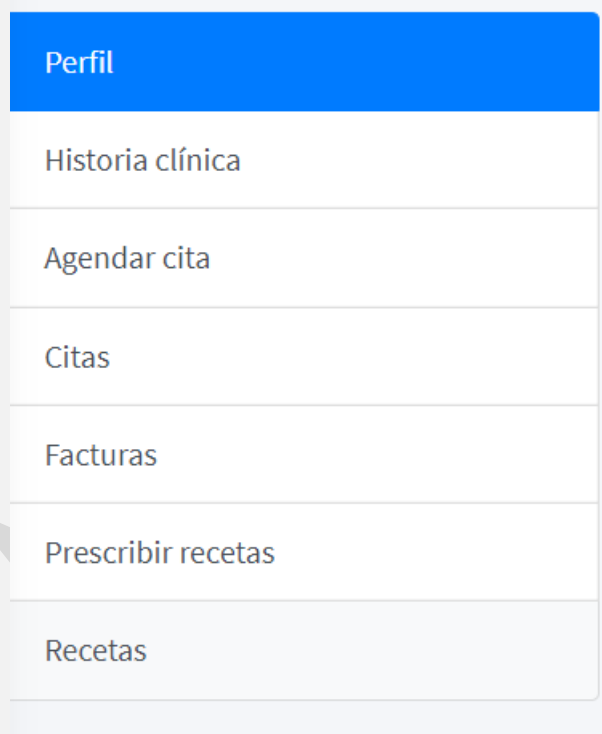
Mostrando registros del 1 al 2 de un total de 2 registros

[Anterior](#) [1](#) [Siguiente](#)

1. En la vista de los enfermeros se mostrará los pacientes asignados, sus detalles, editar datos del paciente y eliminar datos.
2. Al acceder a la información del paciente, se desplegará una variedad de acciones.



3. Acciones realizables por el rol enfermería.



- En la historia clínica, se mostrará el progreso del paciente en caso de que se le hayan realizado operaciones, por ende, se le podrá dar fechas de alta, notas e historial de notas.

Andrea

Usuarios

Especialidades

Mis citas

Perfil

Historia clínica

Agendar cita

Citas

Facturas

Steven

Edad23 años

Emailstevenpc82@gmail.com

Miembro desdehace 1 hora

Historia clínica Steven

Agregar notas de evolución

Notas de evolución

Fecha de alta19/10/2021

EscolaridadIngeniero

Actualizar

Steven

Edad23 años

Emailstevenpc82@gmail.com

Miembro desdehace 1 hora

Historia clínica Steven

Agregar notas de evolución

Notas de evolución

Escribe la nota médica aquí

Selecciona la opción de privacidad

Pública

Guardar

Steven

Edad23 años

Emailstevenpc82@gmail.com

Miembro desdehace 1 hora

Historia clínica Steven

Agregar notas de evolución

Notas de evolución

Mostrar10 registros

Buscar:

Notas

Acciones

Creado por Andrea el 22/10/2021 a las 01:31

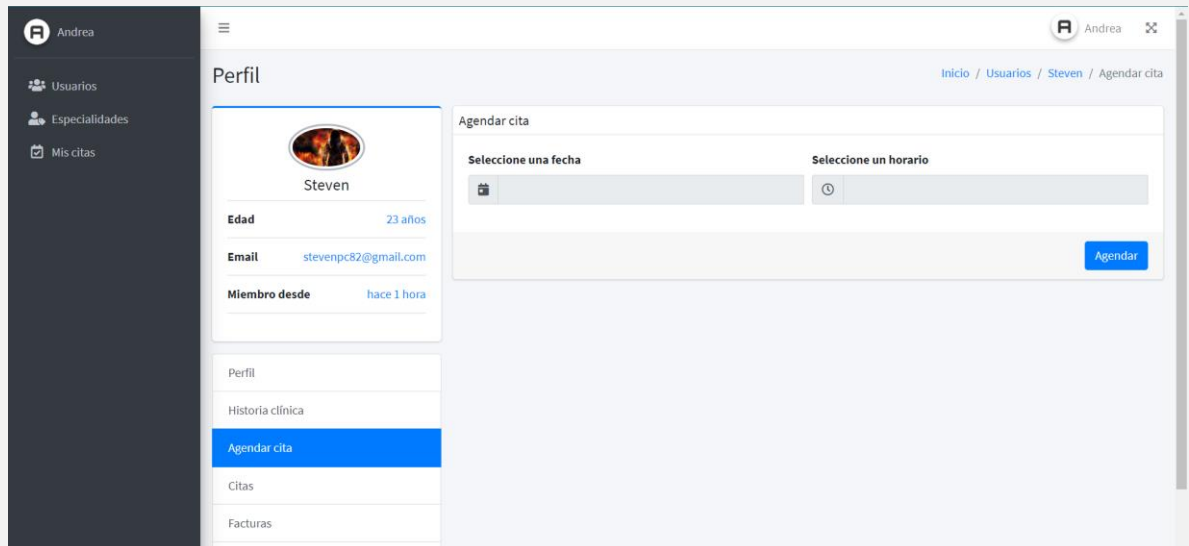
Editar

Descripción: Paciente con cuadro rinitico

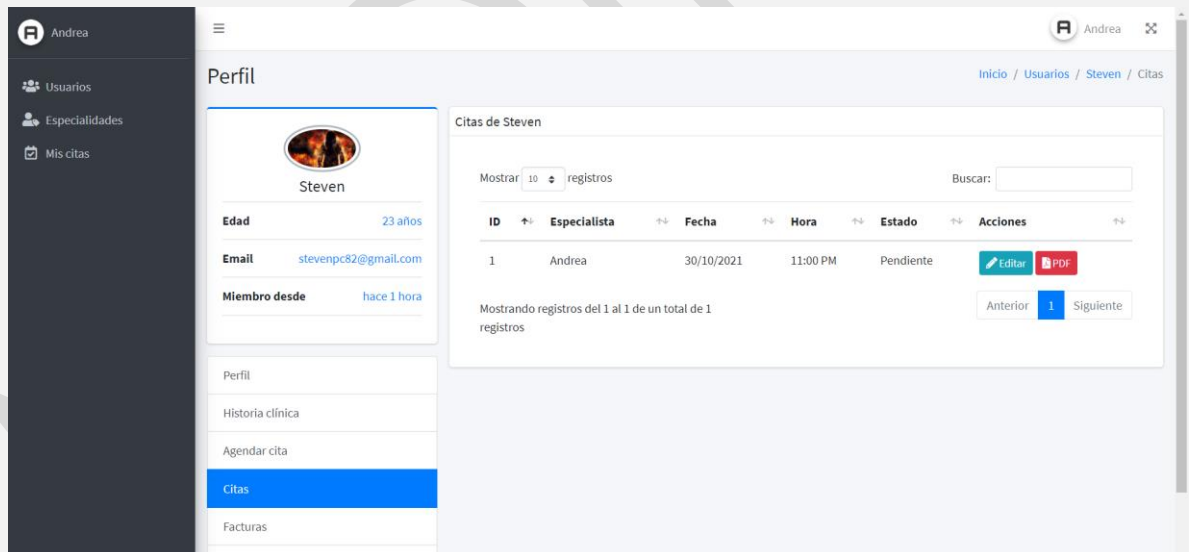
Mostrando registros del 1 al 1 de un total de 1 registros

Anterior1Siguiente

5. Al rol enfermería también se le da la opción de asignar citas desde su perfil para el paciente seleccionado.



6. Se mostrará el listado de citas que haya tenido dicho paciente.



7. En la sección “Facturas” se mostrará el monto a cobrar (dicho monto se puede modificar según la enfermera) y el estado de la factura.

Andrea

Usuarios

Especialidades

Mis citas

Perfil

Steven

Edad 23 años

Email stevenpc82@gmail.com

Miembro desde hace 1 hora

Facturas de Steven

Mostrar 10 registros

Buscar:

ID	Concepto	Monto	Enfermera	Estado	Acción
1	Cita médica	\$/ 50000	Andrea	Reembolsado	Editar

Mostrando registros del 1 al 1 de un total de 1 registros

Anterior 1 Siguiente

Facturas

8. En la sección “Prescribir recetas”, el usuario tendrá la opción de asignarle los medicamentos que crea correspondientes para el tratamiento y dichos medicamentos serán cargados automáticamente en la interfaz del cliente.

Usuarios

Especialidades

Mis citas

Steven

Edad 23 años

Email stevenpc82@gmail.com

Miembro desde hace 1 hora

Prescribir recetas

Agregar medicamento

Medicamento	Indicaciones	Retirar
Observaciones		
Diagnostico		

Guardar

Recetas

9. En la sección “Recetas”, se observará todos los medicamentos, observaciones y diagnósticos que se le hayan suministrado.

Especialidades

Mis citas

Steven

Edad23 años

Emailstevenpc82@gmail.com

Miembro desdehace 1 hora

Perfil

Historia clínica

Agendar cita

Citas

Facturas

Prescribir recetas

Recetas

Recetas de Steven

Mostrar10registros

Buscar:

ID	Especialista	Fecha	Acciones
1	Andrea	22/10/2021	<div>Ver</div> <div>Editar</div> <div>Eliminar</div>

Mostrando registros del 1 al 1 de un total de 1 registros

Anterior

1

Siguiente

La receta fue registrada.

Perfil

Inicio / Usuarios / Steven / Recetas / Detalles de receta

Steven

Edad23 años

Emailstevenpc82@gmail.com

Miembro desdehace 1 hora

Perfil

Historia clínica

Agendar cita

Citas

Facturas

Prescribir recetas

Recetas de Steven

Fecha: 22/10/2021

Medicamento	Indicaciones
Dolex	Un cada 12 horas

Observaciones:
El paciente tiene dolor de cabeza

Diagnostico:
Migraña tipo 1

Atrás

Generar PDF