

Calculando Porcentajes con **CALCULATE**

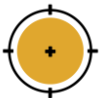
www.vizxlization.com



Contenido

www.vizxlization.com

1. CALCULATE y el contexto de filtro
2. Funciones DAX para calcular porcentajes
3. Caso práctico



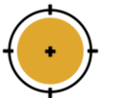
1. CALCULATE y el contexto de filtro

www.vizxlization.com

Hay dos evaluaciones de contexto en DAX: contexto de fila y contexto de filtro.

La función **CALCULATE** es la única función DAX que puede modificar el contexto de filtro.

The Definitive Guide to DAX by Marco Russo and Alberto Ferrari



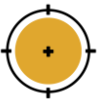
2. Funciones DAX para calcular porcentajes

www.vizxlization.com

CALCULATE(<expression>[, <filter1> [, <filter2> [, ...]]])

DIVIDE(<numerator>, <denominator> [, <alternateresult>])

ALL([<table> | <column>[, <column>[, <column>[,...]]]])



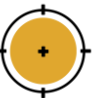
3. Caso práctico

www.vizxlization.com

3.1 Encontrar el porcentaje de costo de reclamos para todos los productos reclamados.

3.2 Encontrar el porcentaje de costo de reclamos para todos los productos reclamados y para cada "estado"

Pista: Usar variables y la función CALCULATE



¡Gracias Totales!

www.vizxlization.com

Síguenos en:



@vizxlization



@vizxlization



@vizxlization



@nestoradrianzen

