


 <div>Declaración de Renta y Complementario o de Ingresos y Patrimonio para Personas Jurídicas y Asimiladas y Personas Naturales y Asimiladas no Residentes y Sucesiones Ilíquidas de Causantes no Residentes</div>		PRIVADA		110		
1. Año 2018 Espacio reservado para la DIAN			4. Número de formulario 1114601419918			
			 (415)7707212489984(8020) 00011460141991 8			
Datos del declarante	5. No. Identificación Tributaria (NIT) 830080581		6.DV. 0		7. Primer apellido	
	11. Razón social SEGURIDAD IMPERIO LTDA.		8. Segundo apellido		9. Primer nombre	
	24. Actividad económica 8010		Si es una corrección indique: 25. Cód.		10. Otros nombres	
	27. Fracción año gravable siguiente (Marque "X")		28. Renuncio a pertenecer al Régimen tributario especial (Marque "X")		12. Cód. Direcc. Seccional 3 2	
Datos informativos	30. Total costos y gastos de nómina 5,490,109,000		31. Aportes al sistema de seguridad social 659,465,000		32. Aportes al SENA, ICBF, cajas de compensación 166,548,000	
	Patrimonio		Renta			
Patrimonio	Efectivo y equivalentes al efectivo	33	459,434,000	Renta exenta	69	0
	Inversiones e instrumentos financieros derivados	34	9,665,000	Rentas gravables	70	0
	Cuentas, documentos y arrendamientos financieros por cobrar	35	935,790,000	Sin dividendos gravados a 5% 35% y 33% de personas naturales sin residencia fiscal	71	42,749,000
	Inventarios	36	0	Dividendos gravados a la tarifa del 5%	72	0
	Activos intangibles	37	0	Dividendos gravados a la tarifa del 35%	73	0
	Activos biológicos	38	0	Dividendos gravados, a la tarifa del 33% Personas Naturales sin residencia fiscal (año 2016 y anteriores)	74	0
	Propiedades, planta y equipo, propiedades de inversión y ANCMV	39	933,615,000	Ingresos por ganancias ocasionales	75	0
	Otros activos	40	149,190,000	Costos por ganancias ocasionales	76	0
	Total patrimonio bruto	41	2,487,694,000	Ganancias ocasionales no gravadas y exentas	77	0
	Pasivos	42	1,365,966,000	Ganancias ocasionales gravables	78	0
Total patrimonio líquido	43	1,121,728,000	Impuesto sobre la renta líquida gravable	79	14,107,000	
Ingresos	Ingresos brutos de actividades ordinarias	44	7,337,948,000	Descuentos tributarios	80	0
	Ingresos financieros	45	9,607,000	Impuesto neto de renta	81	14,107,000
	Dividendos y/o participaciones recibidos o capitalizados por sociedades extranjeras (año 2016 y anteriores) o nacionales cualquier año	46	0	Sobretasa	82	0
	Dividendos y/o participaciones recibidos por declarantes diferentes a sociedades nacionales, años 2017 y siguientes	47	0	Impuesto de ganancias ocasionales	83	0
	Dividendos y/o participaciones recibidos por personas naturales sin residencia fiscal (año 2016 y anteriores)	48	0	Descuento por impuestos pagados en el exterior por ganancias ocasionales	84	0
	Otros ingresos	49	35,950,000	Impuesto dividendos gravados a la tarifa del 5%	85	0
	Total ingresos brutos	50	7,383,505,000	Impuesto dividendos gravados a la tarifa del 35%	86	0
	Devoluciones, rebajas y descuentos en ventas	51	0	Impuesto dividendos gravados a la tarifa del 33%	87	0
	Ingresos no constitutivos de renta ni ganancia ocasional	52	0	Total impuesto a cargo	88	14,107,000
	Ingresos no constitutivos de renta de dividendos y/o participaciones personas naturales sin residencia fiscal (año 2016 y anteriores)	53	0	Valor inversión obras por impuestos hasta del 50% del valor de la casilla 88 (Modalidad de pago 1)	89	0
Total ingresos netos	54	7,383,505,000	Descuento efectivo inversión obras por impuestos (Modalidad de pago 2)	90	0	
Costos y deducciones	Costos	55	6,510,665,000	Anticipo renta liquidado año gravable anterior	91	0
	Gastos de administración	56	759,825,000	Anticipo sobretasa liquidado año gravable anterior	92	0
	Gastos de distribución y ventas	57	40,269,000	Saldo a favor año gravable anterior sin solicitud de devolución y/o compensación	93	0
	Gastos financieros	58	30,323,000	Retenciones		
	Otros gastos y deducciones	59	0	Autorretenciones	94	59,176,000
Total costos y gastos deducibles	60	7,341,082,000	Otras retenciones	95	21,289,000	
ESAL (R.L.E.)	Inversiones efectuadas en el año	61	0	Total retenciones año gravable a declarar	96	80,465,000
	Inversiones liquidadas de períodos gravables anteriores	62	0	Anticipo renta para el año gravable siguiente	97	0
Renta	Renta Pasiva - ECE sin residencia fiscal en Colombia	63	0	Saldo a pagar por impuesto	98	0
	Renta líquida ordinaria del ejercicio sin casilla 47 y 48	64	42,423,000	Sanciones	99	0
	Pérdida líquida del ejercicio sin casilla 47 y 48	65	0	Total saldo a pagar	100	0
	Compensaciones	66	0	Total saldo a favor	101	66,358,000
	Renta líquida sin casilla 47 y 48	67	42,423,000	Valor impuesto exigible por obras por impuestos modalidad de pago 1	102	0
	Renta presuntiva	68	42,749,000	Valor total proyecto obras por impuestos modalidad de pago 2	103	0
981. Cód. Representación		997. Espacio para el sello de recaudadora		980. Pago total \$ 0		
Firma del declarante o de quien lo representa		 20 2019-04-12 / 08:05:52 PM 5:52 Fecha Acuse de Recibo		996. Espacio para el número interno de la DIAN / Adhesivo 91000609665598		
982. Código Contador o Revisor Fiscal		994. Con salvedades				
Firma Contador o Revisor Fiscal		983. No. Tarjeta profesional				

20191587854985