

# TUTORIAL KERAJINAN TANGAN ANAK BANGSA

“H-Made”



ANGGITA CESILIA FEBRIANA

XII – RPL

## Sinopsis Aplikasi

Aplikasi ini adalah aplikasi yang akan membantu dan memudahkan user dalam belajar membuat karya seni.

Di awal tampilan aplikasi akan ada 3 menu untuk menentukan pembuatan karya berdasarkan bahan yang ada.

1. Origami, membuat karya menggunakan kertas origami seperti karya burung bangau menggunakan kertas origami.
2. Barang Bekas, membuat karya menggunakan barang yang sudah tidak terpakai seperti botol, kock bulutangkis, atau kain perca
3. Lainnya, membuat karya menggunakan barang yang baru, seperti kain flannel, tali kur dsb.

## Manfaat :

- Menyediakan tutorial karya seni untuk pembelajaran setiap orang.
- Memudahkan user belajar membuat suatu karya seni.
- Mengajarkan user membuat suatu karya berharga dari barang bekas

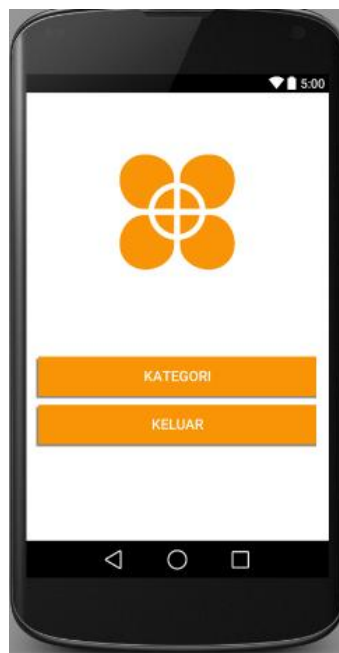
## Pengguna :

- Anak-anak,
- Ibu Rumah Tangga,
- dll

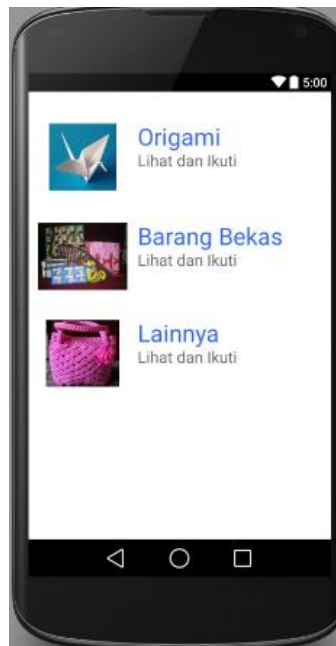
## 1. Tampilan Splash



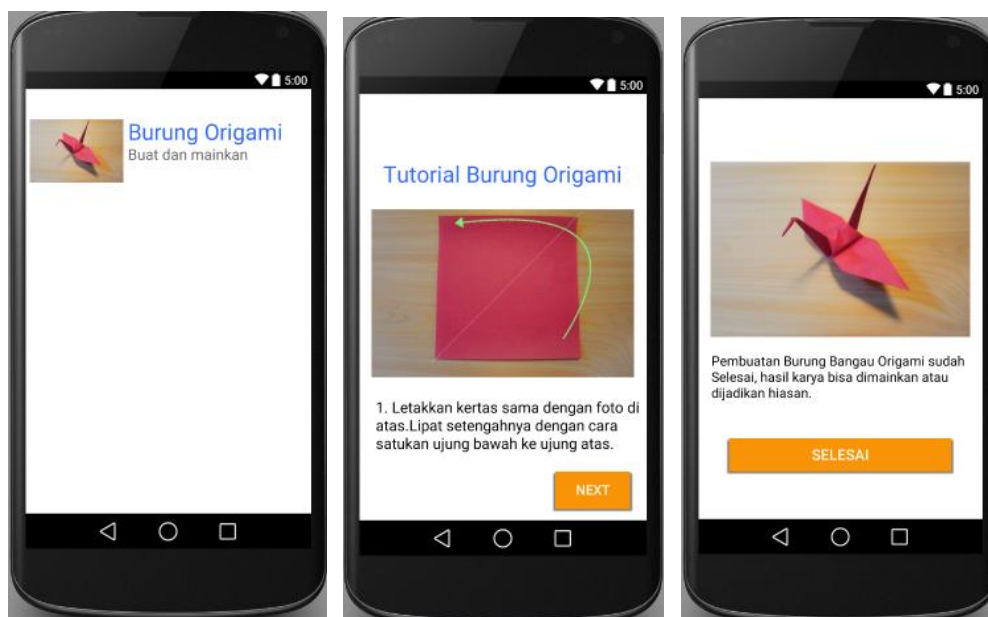
## 2. Menu Utama



Pada beranda terdapat menu kategori, dan pada menu kategori terdapat kategori kategori karya seni, seperti berikut;

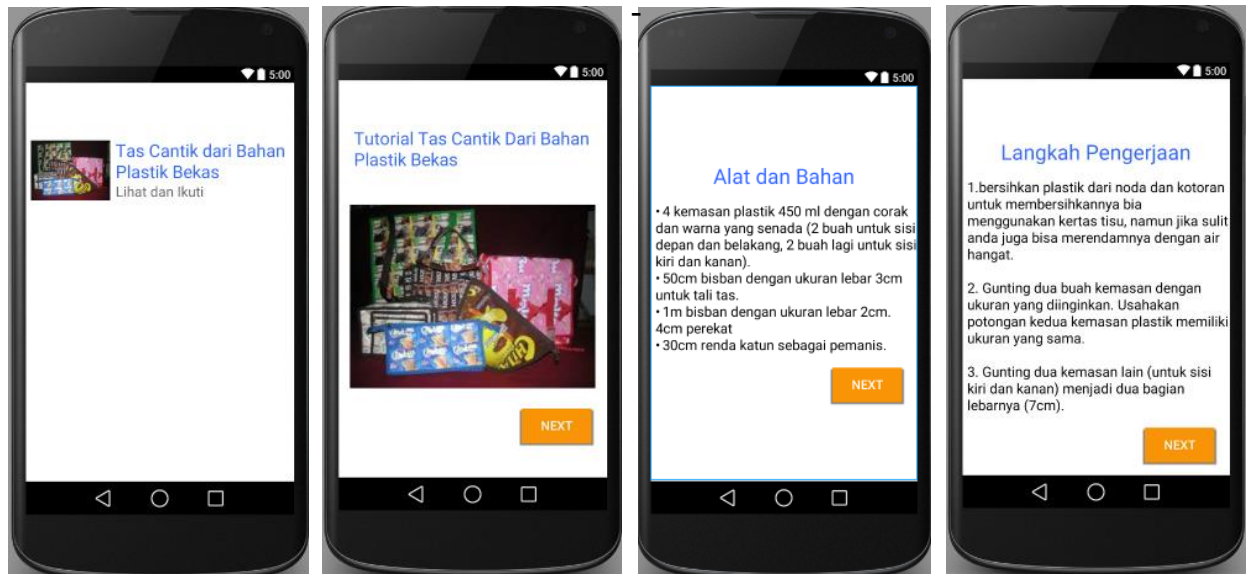


#### - Menu Kategori Origami



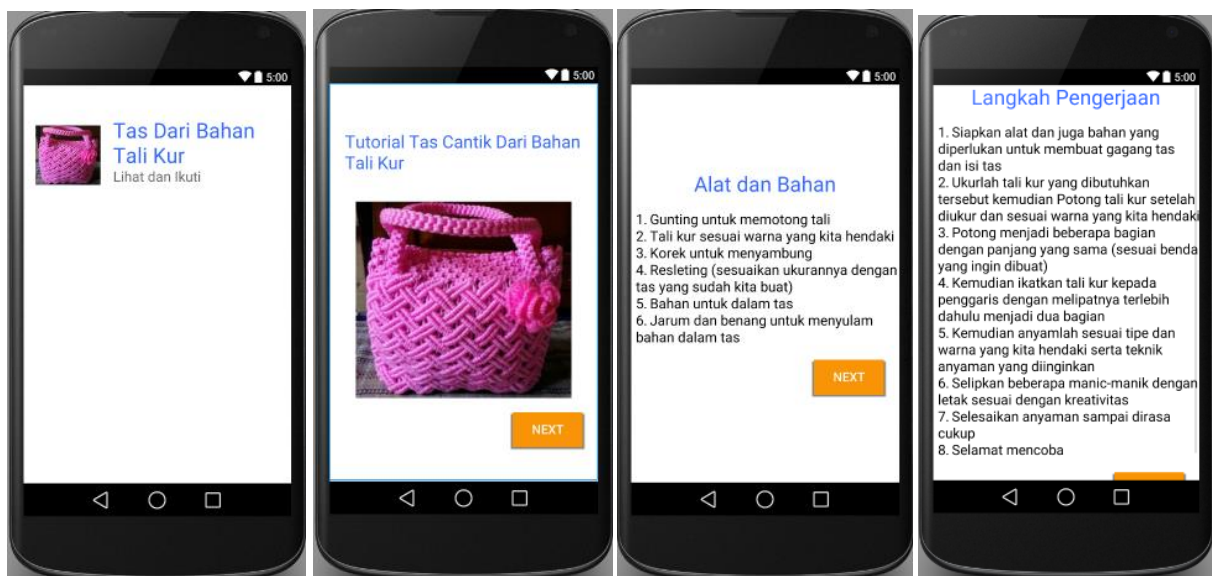
Pada menu ini user akan disediakan tutorial suatu karya yang menggunakan kertas origami. Dan tutorial tersebut tidak hanya menggunakan gambar melainkan tulisan untuk memperdetail tutorial gambar.

## - Menu Kategori Barang Bekas



Pada menu ini user akan disediakan tutorial suatu karya yang menggunakan barang-barang bekas. Dan tutorial tersebut disediakan penggunaan alat dan bahan serta cara pembuatan karya.

## - Menu Kategori Lainnya



Pada kategori lainnya anak disediakan berbagai karya yang menggunakan bahan diluar kertas origami dan bahan bekas, seperti tali kur, dll.

**Nama : Anggita Cesilia Febriana**

**Email : anggitacesil@gmail.com**

**Github : cesiliaanggita26**

**No Absen : 06**