

## Manual de Usuario para la Carga de Estatus por Equivalencia o Reválida


Luego de haber ingresado al sistema, diríjase al menú principal, haga clic en “**Cargar Notas**” y luego al apartado “**Equivalencias o Reválidas**”

The screenshot shows the web interface of the Universidad Nacional Experimental Politécnica "Antonio José de Sucre". The header includes the UNEXPO logo and the university name. Below the header is a blue navigation bar with the text "Módulo de Profesores para la Carga de Notas URACE". A menu bar contains buttons for "Principal", "Cargar Notas", "Visualizar Actas", "Ayuda", and "Salir". The "Cargar Notas" button is expanded, showing a list of options: "Trabajo de Grado", "Practica Profesional", "Servicio Comunitario", "Práctica por Experiencia Profesional", and "Equivalencias o Reválidas". The "Equivalencias o Reválidas" option is highlighted with a red rectangle. To the right of the menu, the current time is displayed as "Hora Actual: 12:34:01 AM".

Luego el sistema le pedirá que ingrese el Lapso Académico en donde cargara el estatus de “Aprobado” al alumno

The screenshot shows the same web interface as the previous one, but now the "Equivalencias o Reválidas" option is selected. The main content area displays the text "Introduzca el Lapso Académico en donde establecerá el cambio de estatus por Equivalencia o Reválida". Below this text is a form with a text input field containing "2012-1", a button labeled "Aceptar", and a small text "Ejemplo: 2012-1". The footer of the page includes the text "© 2012 - UNEXPO - Vicerrectorado Puerto Ordaz. Oficina Regional de Tecnología y Servicios de Información".

En esta pantalla, debe introducir la cédula del alumno y el código de la asignatura en la cual va a ser cargado el estatus, aparte debe seleccionar si la materia es por **Equivalencia o Reválida**.



**Universidad Nacional Experimental Politécnica**  
**"Antonio José de Sucre"**

Vicerrectorado Puerto Ordaz

**Módulo de Profesores para la Carga de Notas**  
**URACE**

Principal | Cargar Notas ▾ | Visualizar Actas ▾ | Ayuda ▾ | Salir

Hora Actual: 12:45:14 AM

Lapso Académico: 2012-1

Introduzca el Número de Cédula de Identidad del alumno que desea cargarle el estatus de "Aprobado"

Cédula de Identidad :  Sin comas ni puntos, solo números

Código de la Asignatura:  Sin comas ni puntos, solo números

**SELECCIONE SI ES POR EQUIVALENCIA O POR REVÁLIDA**

EQUIVALENCIA ▾

Aceptar

Version 1.0

© 2012 - UNEXPO - Vicerrectorado Puerto Ordaz. Oficina Regional de Tecnología y Servicios de Información

Haga clic para seleccionar entre Equivalencia o Reválida

En esta pantalla se mostrarán los datos del alumno, así como también, los datos de la materia a cargarle el estatus



**Universidad Nacional Experimental Politécnica**  
**"Antonio José de Sucre"**

Vicerrectorado Puerto Ordaz

**Módulo de Profesores para la Carga de Notas**  
**URACE**

Principal | Cargar Notas ▾ | Visualizar Actas ▾ | Ayuda ▾ | Salir

Hora Actual: 12:48:18 AM

ACTA DE EVALUACION FINAL

ASIGNATURA: **TRABAJO DE GRADO** ACTA: **616**

CÓDIGO: **355959**

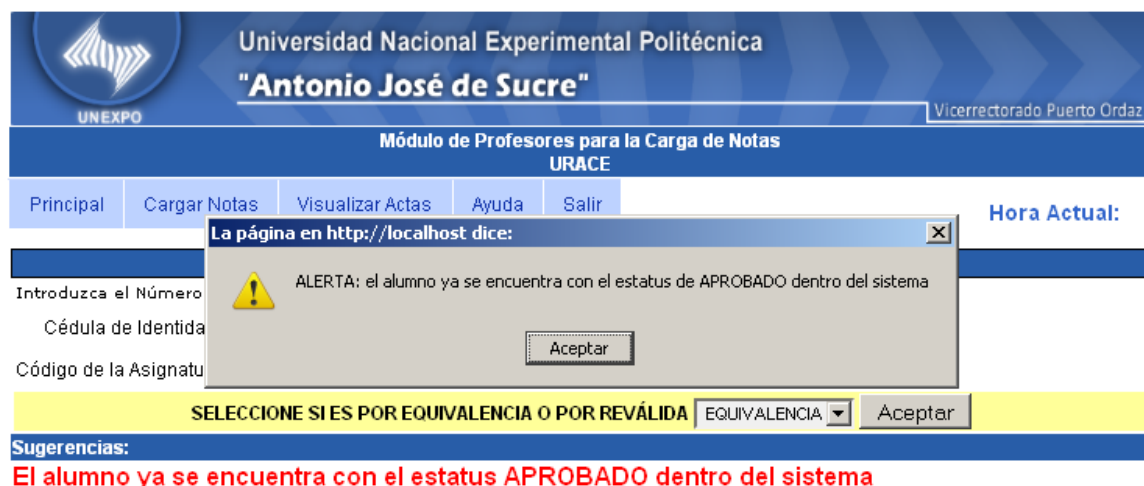
SECCIÓN: **M1**

						EQUIVALENCIA	
	EXPEDIENTE	LAPSO	ESPECIALIDAD	APELLIDOS	NOMBRES	OBSERVACION	OPCIÓN
1	04-17301584	2012-1	INGENIERIA ELECTRONICA	SOSA CABEZA	OSWALDO A.	APROBADO	ELIMINAR
							Procesar

Version 1.0

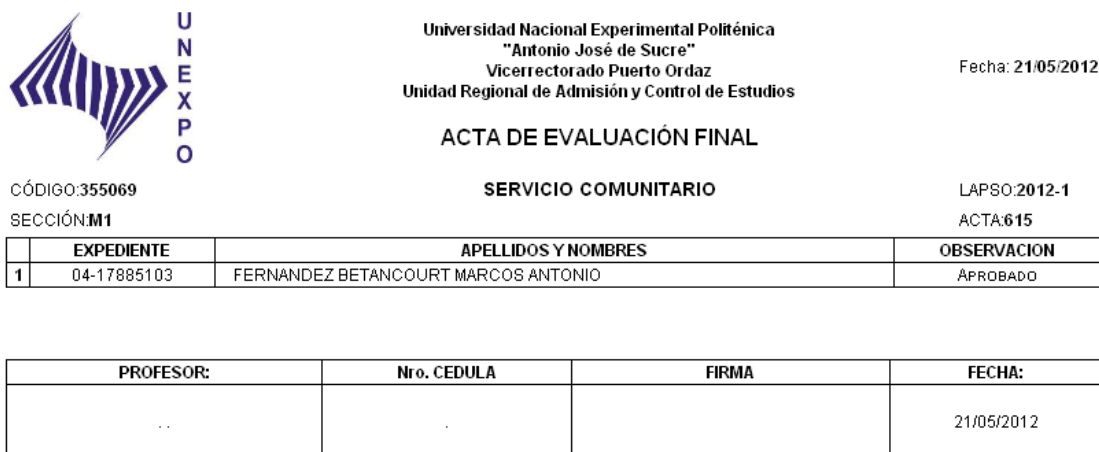
© 2012 - UNEXPO - Vicerrectorado Puerto Ordaz. Oficina Regional de Tecnología y Servicios de Información

En caso de que la materia ya le ha sido cargado algún estatus o simplemente el alumno no esta activo, debe salir un mensaje mostrando lo que ocurre.



The screenshot shows the web interface of the Universidad Nacional Experimental Politécnica "Antonio José de Sucre". The header includes the university logo and name, and the page title is "Módulo de Profesores para la Carga de Notas URACE". A navigation bar contains links: Principal, Cargar Notas, Visualizar Actas, Ayuda, and Salir. A modal alert box is displayed in the center with a yellow warning icon and the text: "ALERTA: el alumno ya se encuentra con el estatus de APROBADO dentro del sistema". Below the alert, there is a button labeled "Aceptar". To the right of the alert, the text "Hora Actual:" is visible. Below the alert, there is a yellow bar with the text "SELECCIONE SI ES POR EQUIVALENCIA O POR REVÁLIDA" and a dropdown menu currently showing "EQUIVALENCIA", followed by another "Aceptar" button. At the bottom, a blue bar contains the text "Sugerencias:" and a red message: "El alumno ya se encuentra con el estatus APROBADO dentro del sistema".

Luego, al hacer clic en "Procesar", se mostrará el Acta de Evaluación Final, la cual debe imprimir obligatoriamente ya que, ésta no aparecerá en Actas Cargadas.



The screenshot shows the "ACTA DE EVALUACIÓN FINAL" form for the "SERVICIO COMUNITARIO". The header includes the university logo and name, and the page title is "ACTA DE EVALUACIÓN FINAL". The form contains the following information:

- Unidad Regional de Admisión y Control de Estudios
- Fecha: 21/05/2012
- CÓDIGO: 355069
- SECCIÓN: M1
- LAPSO: 2012-1
- ACTA: 615

EXPEDIENTE	APELLIDOS Y NOMBRES	OBSERVACION
1 04-17885103	FERNANDEZ BETANCOURT MARCOS ANTONIO	APROBADO

PROFESOR:	Nro. CEDULA	FIRMA	FECHA:
			21/05/2012

IMPRIMIR SALIR