

## 2

# [ 영화 리뷰 프로젝트 ]

### < 기능 >

영화 리뷰 앱.

최신 인기 순위에 있는 영화 1-10위를 보여준다.

원하는 영화를 검색할 수 있다.

해당 영화에 대한 리뷰를 작성할 수 있다.

별점이 높은순, 최신순으로 정렬하여 볼 수 있다.

영화 이름, 배우, 감독, 포스터이미지는 수정이 불가능하다.

내가 작성한 리뷰와 별점은 수정할 수 있다.

### < 목표 >

컨벤션을 지키고

함수를 적절히 분리하여 코드를 짜고

프로젝트를 완성해보자!


api를 다루는데 익숙해져보자!

난이도 : **중**

예상 소요 시간: 2주



## 현재 상영작



영화 제목

감독: 000

배우: 000

평점: 평가 기록이 없음



영화 제목2

감독: 000

배우: 000

평점: ★★★★★



영화 제목3

감독: 000

배우: 000

평점: ★★★☆☆



영화 제목4

감독: 000

배우: 000

평점: ★★★★★



홈



검색

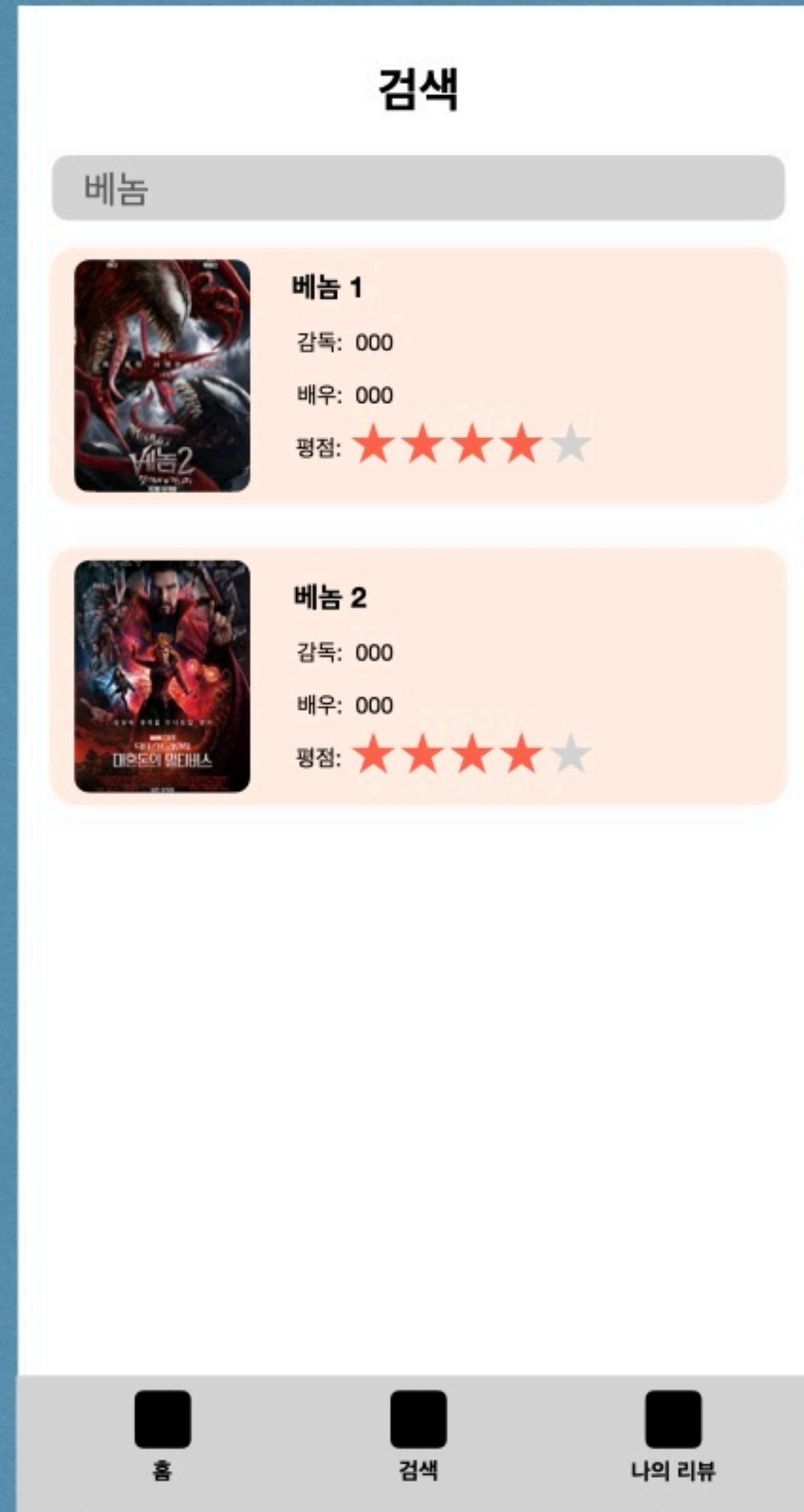


나의 리뷰

### [ 홈 탭 ]

- 앱을 실행하면 가장 먼저 보이는 화면입니다.
- 현재 상영중인 영화 1-10위가 보여집니다.
- 포스터, 영화 제목, 감독이름, 배우이름, 평점(대중들이 평가한 평점)가 보여집니다.

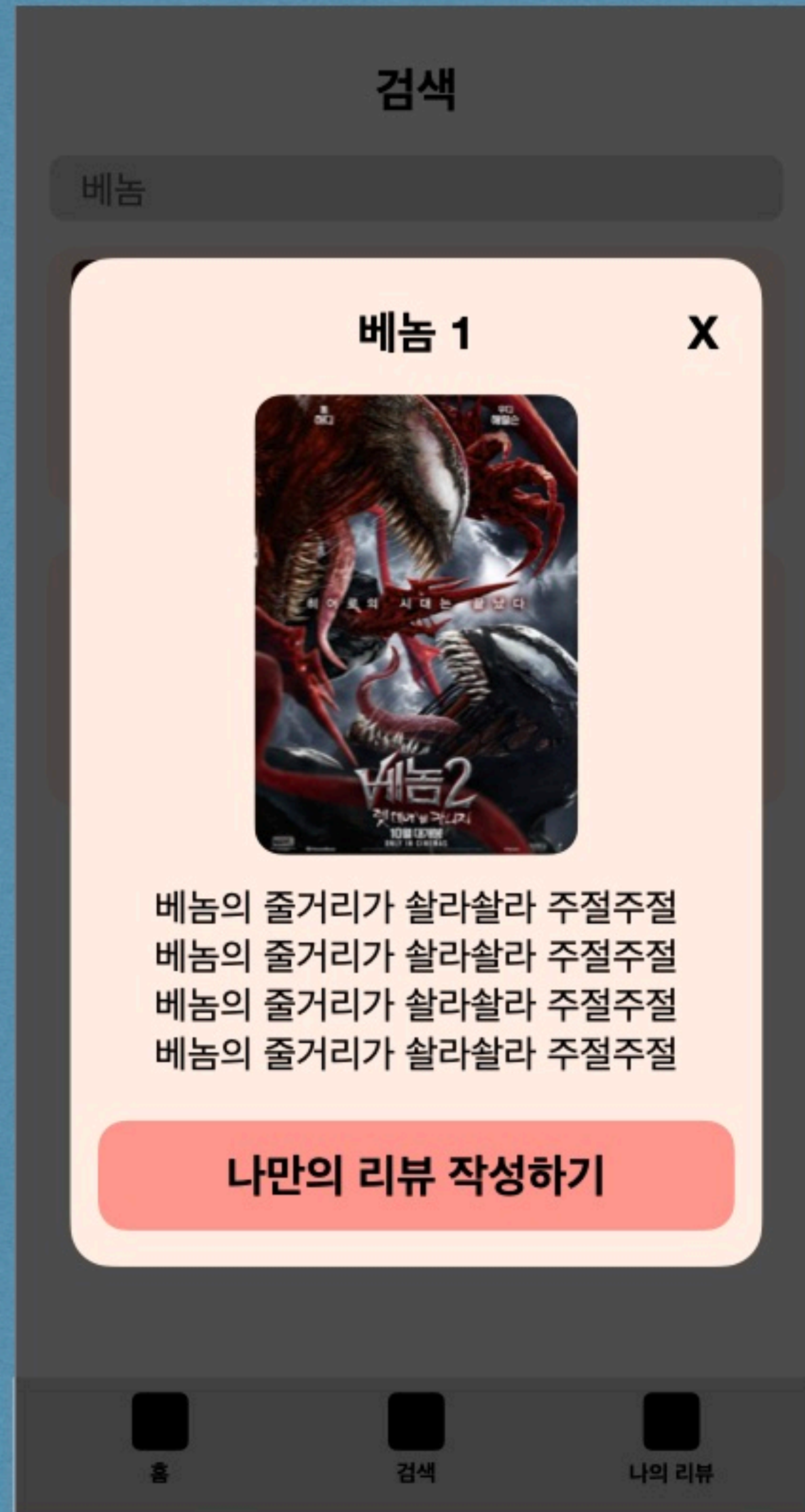




### [ 검색 탭 ]

- 상단의 검색창에 검색어를 입력하면, 제목에 해당 단어가 포함된 영화가 보여집니다.
- 영화를 누르면 상세 화면을 볼 수 있습니다.
- 검색어가 없을 때는 '영화 제목을 검색하세요' 라는 플레이스 홀더가 보여집니다.
- 검색어를 한글자 입력할 때마다 실시간으로 검색 결과 달라집니다.





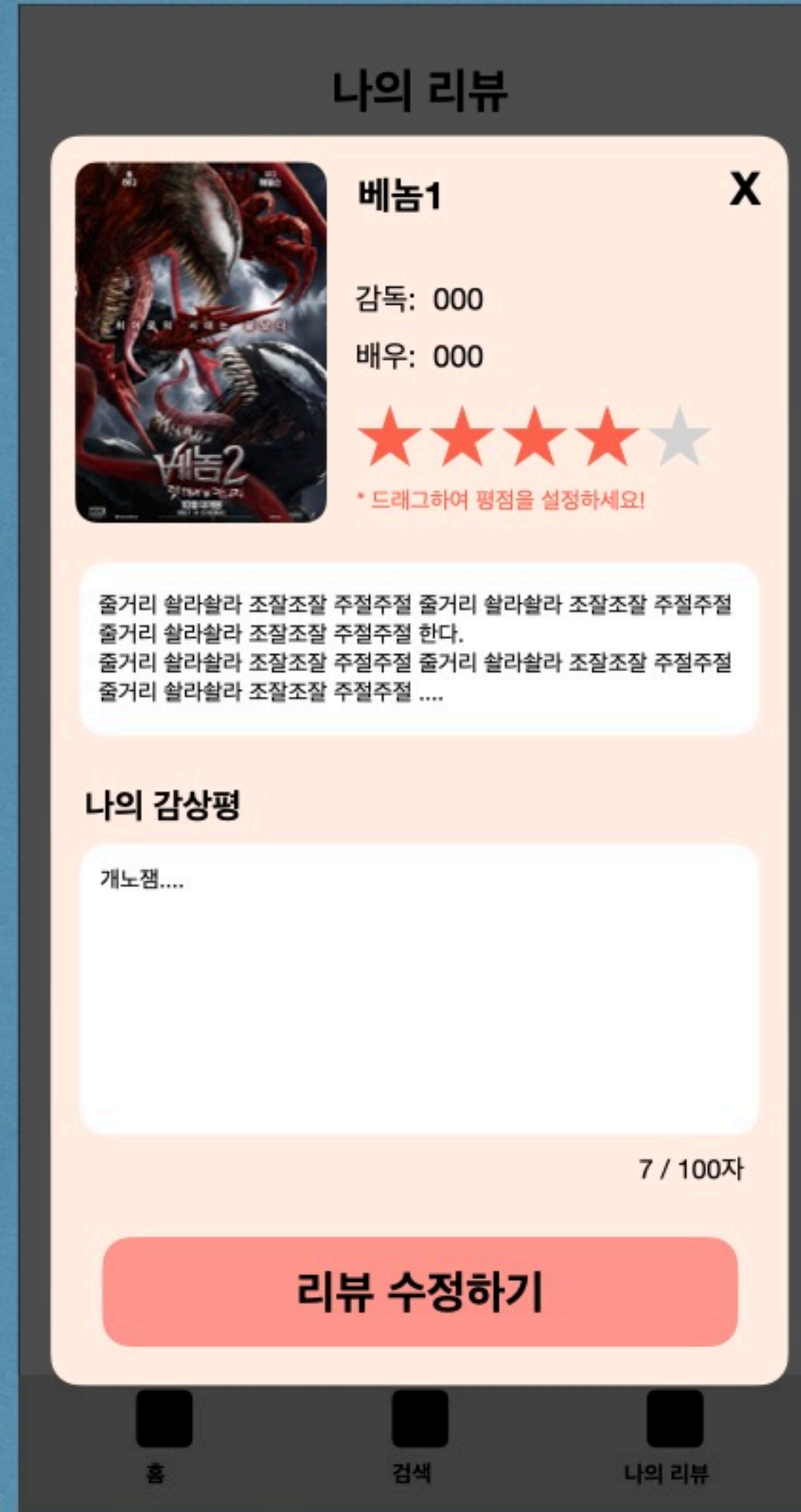
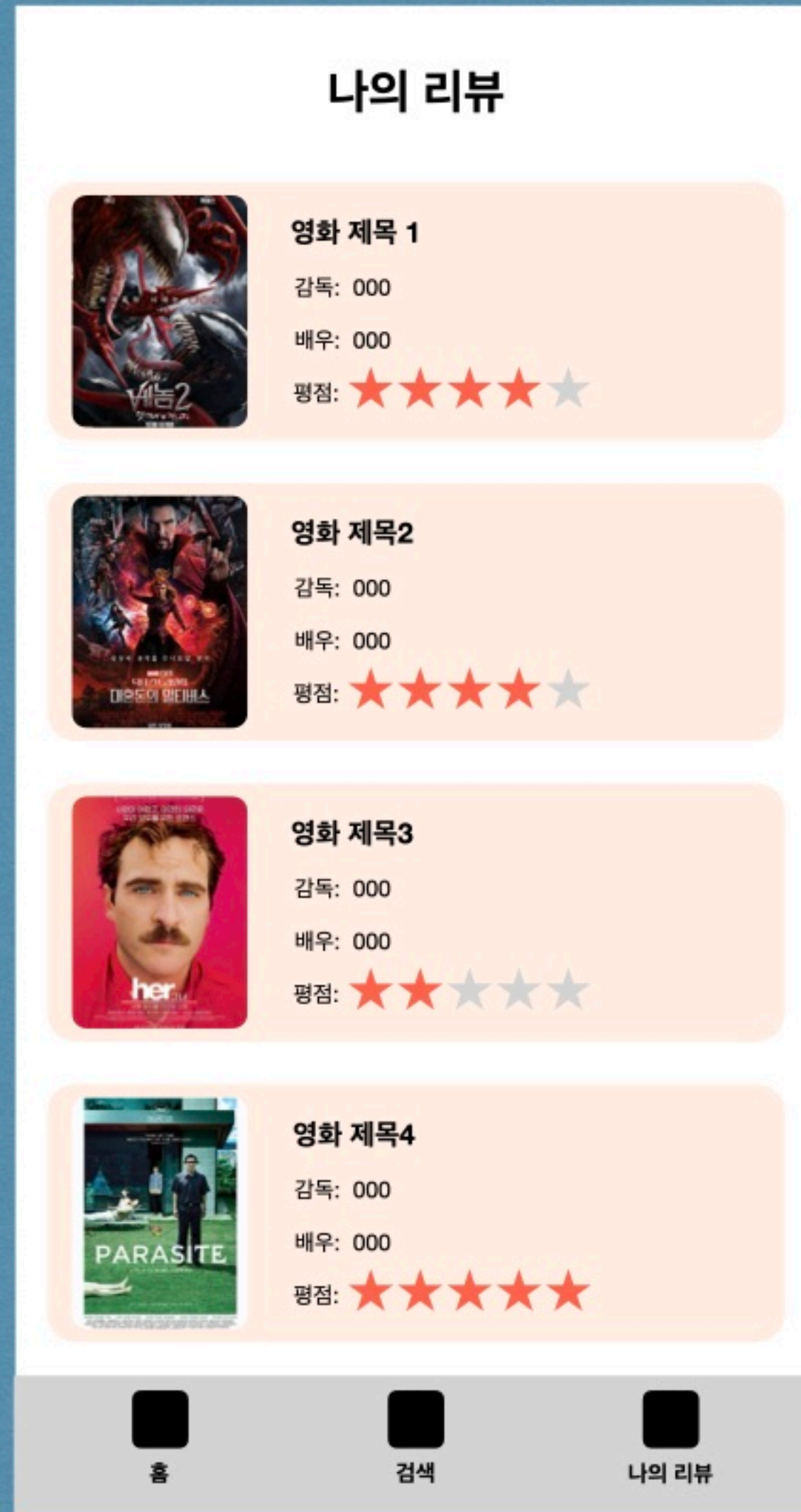
[ 홈 or 검색 탭 > 영화 cell의 상세 화면 ]

- 상단의 'X' 버튼을 눌러 상세화면을 닫을 수 있다.
- 상세화면에는 영화제목, 영화포스터, 줄거리, 리뷰작성 버튼이 있다.
- 리뷰 작성 버튼을 통해 리뷰를 작성할 수 있습니다.
- 줄거리는 최대 4줄까지 보여집니다.
- 반투명한 여백을 터치해도 화면이 닫힙니다.



- 리뷰를 작성하지 않으면, '저장'버튼이 비활성화 됩니다.
- 리뷰 작성화면으로 진입 시,  
포스터 이미지, 영화 제목, 감독이름, 배우 이름, 줄거리는 자동으로 입력됩니다  
(이 부분은 수정이 불가능합니다.)
- 사용자는 리뷰와 평점을 남길 수 있습니다.  
(이 부분은 수정이 가능합니다.)
- 평가를 남기고 '저장' 버튼을 누르면 '나의 리뷰'탭에서 확인할 수 있습니다.
- '닫기' 버튼을 통해 이전화면으로 돌아갈 수 있습니다.
- 줄거리는 최대 4줄까지 보여줍니다.
- 평점은 좌우로 드래그하여 평가를 합니다.
- 리뷰는 최대 100자까지 작성할 수 있습니다.
- 현재 작성하고 있는 글자 숫자가 실시간으로 카운트 되며,  
100자를 초과할 경우 글자가 빨간색으로 바뀌며 저장버튼이 비활성화 된다.





### [ 나의 리뷰 탭 ]

- 내가 작성한 리뷰들을 한 눈에 확인할 수 있습니다.
- cell을 스와이프해서 삭제할 수 있습니다.
- 삭제 시, '정말로 삭제하시겠습니까?'라는 얼럿을 띄웁니다.
- cell을 클릭 시, 상세 정보가 보여집니다.
- 상세 정보화면의 하단 버튼을 통해 리뷰를 수정할 수 있습니다.  
(수정 화면은 리뷰 작성화면을 재사용 합니다.)
- 상세 정보화면의 상단 'X' 버튼을 통해 화면을 닫을 수 있습니다.