

DOSSIER PROFESSIONNEL (DP)

Nom de naissance ▶ Aicheche
Nom d'usage ▶ Aicheche
Prénom ▶ Chaima
Adresse ▶ 28 boulevard de la Padouane 13015

Titre professionnel visé

Développeur web et web mobile

MODALITÉ D'ACCÈS :

- ☐ Parcours de formation
- ☐ Validation des Acquis de l'Expérience (VAE)

Présentation du dossier

Le dossier professionnel (DP) constitue un élément du système de validation du titre professionnel.
Ce titre est délivré par le Ministère chargé de l'emploi.

Le DP appartient au candidat. Il le conserve, l'actualise durant son parcours et le présente **obligatoirement à chaque session d'examen.**

Pour rédiger le DP, le candidat peut être aidé par un formateur ou par un accompagnateur VAE.

Il est consulté par le jury au moment de la session d'examen.

Pour prendre sa décision, le jury dispose :

1. des résultats de la mise en situation professionnelle complétés, éventuellement, du questionnaire professionnel ou de l'entretien professionnel ou de l'entretien technique ou du questionnement à partir de productions.
2. du **Dossier Professionnel** (DP) dans lequel le candidat a consigné les preuves de sa pratique professionnelle.
3. des résultats des évaluations passées en cours de formation lorsque le candidat évalué est issu d'un parcours de formation
4. de l'entretien final (dans le cadre de la session titre).

[Arrêté du 22 décembre 2015, relatif aux conditions de délivrance des titres professionnels du ministère chargé de l'Emploi]

Ce dossier comporte :

- pour chaque activité-type du titre visé, un à trois exemples de pratique professionnelle ;
- un tableau à renseigner si le candidat souhaite porter à la connaissance du jury la détention d'un titre, d'un diplôme, d'un certificat de qualification professionnelle (CQP) ou des attestations de formation ;
- une déclaration sur l'honneur à compléter et à signer ;
- des documents illustrant la pratique professionnelle du candidat (facultatif)
- des annexes, si nécessaire.

DOSSIER PROFESSIONNEL ^(DP)

Pour compléter ce dossier, le candidat dispose d'un site web en accès libre sur le site.

 <http://travail-emploi.gouv.fr/titres-professionnels>

Sommaire

Exemples de pratique professionnelle

Intitulé de l'activité-type n° 1	p.	5
- Boutique e-commerce	p. p.	6
- Portfolio	p. p.	9
- Voyages	p. p.	11
Intitulé de l'activité-type n° 2	p.	
- Autocompletion	p. p.	13
- Boutique e-commerce	p. p.	15
- Intitulé de l'exemple n° 3	p. p.	
Intitulé de l'activité-type n° 3	p.	
- Intitulé de l'exemple n° 1	p. p.	
- Intitulé de l'exemple n° 2	p. p.	
- Intitulé de l'exemple n° 3	p. p.	
Intitulé de l'activité-type n° 4	p.	
- Intitulé de l'exemple n° 1	p. p.	
- Intitulé de l'exemple n° 2	p. p.	
- Intitulé de l'exemple n° 3	p. p.	
Titres, diplômes, CQP, attestations de formation (facultatif)	p.	
Déclaration sur l'honneur	p.	
Documents illustrant la pratique professionnelle (facultatif)	p.	
Annexes (Si le RC le prévoit)	p.	

DOSSIER PROFESSIONNEL ^(DP)

EXEMPLES DE PRATIQUE PROFESSIONNELLE

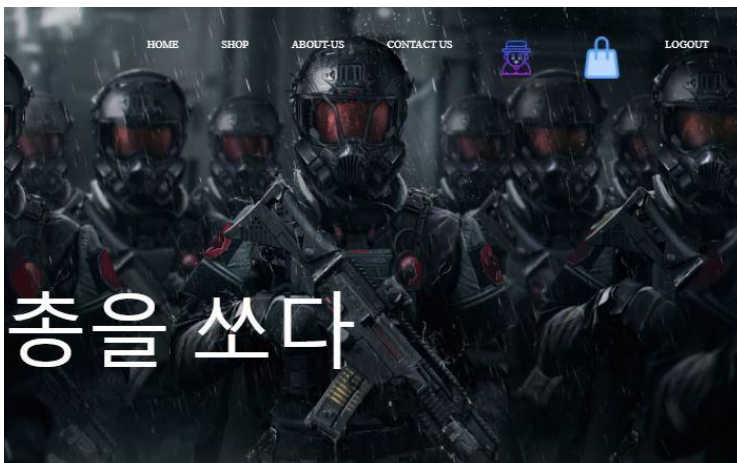
Activité-type 1 Développer la partie front-end d'une application web ou web mobile en intégrant les recommandations de sécurité

Exemple n°1 - Boutique e-commerce

1. Décrivez les tâches ou opérations que vous avez effectuées, et dans quelles conditions :

Pour ce projet , je devais développer une boutique en ligne fictive. Le thème de cette boutique est la vente de NFT spécialisée dans les armes .

Il devait y avoir une page d'index attractive , une mise en avant des produits phares et nouveautés , une page catégorie , chaque produit doit avoir sa propre page (avec son prix, une description ...) , un espace client (Connexion , inscription et profil) , ainsi qu'un espace administrateur complet.



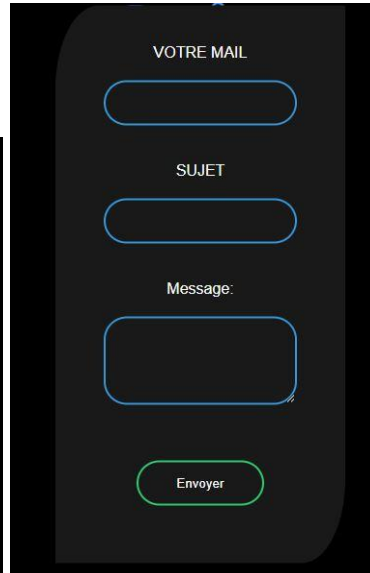

Ce projet a été réalisé en groupe.

Il a été réalisé avec les langages suivants : **HTML / CSS / PHP / JAVASCRIPT**

Je me suis occupée de la partie administrateur :

- j'ai réalisé une charte graphique dans un premier temps pour avoir une idée du thème de notre boutique.
- j'ai ensuite réalisé une maquette pour avoir une idée de la disposition des pages.
- Enfin je me suis occupée de la création des pages permettant à l'administrateur de pouvoir ajouter, modifier et supprimer des éléments de la boutique en ligne tels que: un utilisateur, un produit etc.
- Je me suis occupée de la création des pages catégories. Chaque page catégorie est générée dynamiquement avec des requêtes php.
- Enfin je me suis occupée de la page produit, qui permet d'afficher sur une page la description du produit, le prix...

Je me suis occupée du visuel de la page contact et de la page à propos.



Ce projet m'a permis d'acquérir la compétence du référentiel :

- Maquetter un site web
- Développer les composants d'accès aux données
- Développer un espace administrateur

2. Précisez les moyens utilisés :

J'ai utilisé :

- Visual Studio Code pour la création et l'édition de code.
- GitHub Desktop et gitHub pour le travail en équipe et le versionning.
- HTML / CSS
- PHP
- Fontawesome pour l'importation d'icônes gratuites
- Google font pour le choix des polices
- Media queries pour le responsive design
- Trello pour la planification des tâches
- Figma pour la création des maquette
- Canva pour la création de la charte graphique

3. Avec qui avez-vous travaillé ?

DOSSIER PROFESSIONNEL ^(DP)

J'ai travaillé avec Sebaa Badr et Messaidi Jasmine.

4. Contexte

Nom de l'entreprise, organisme ou association ▶ *La Plateforme_*

Chantier, atelier, service ▶ *Boutique en ligne*

Période d'exercice ▶ Du : *Cliquez ici* au : *Cliquez ici*

5. Informations complémentaires *(facultatif)*

Activité-type 1

Développer la partie front-end d'une application web ou web mobile en intégrant les recommandations de sécurité

Exemple n° 2 - Portfolio

1. Décrivez les tâches ou opérations que vous avez effectuées, et dans quelles conditions :

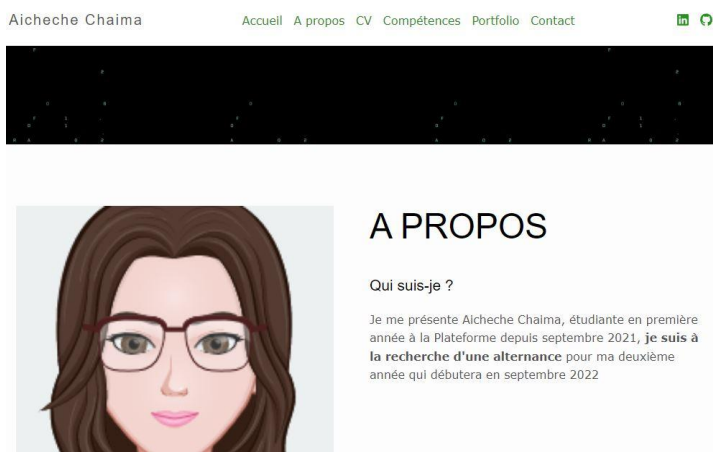
Dans le cadre de ma formation et de ma recherche d'alternance , j'ai réalisé un portfolio. Je désirais un site simple et épuré ainsi que responsive afin qu'il puisse être consulté quelque soit le support.

A travers ce portfolio , je présente mon parcours professionnel , ainsi que mes différents projets sur lesquels j'ai travaillé, durant mon année à la Plateforme.


Mon portfolio comporte les informations suivantes :

- Une page qui présente mon profil.
- Une page qui présente mes compétences
- Un lien contenant mon Cv en format PDF
- Un lien vers mon profil Github et mon Linkedin
- Une page contact

Version Desktop :



Version Mobile:



DOSSIER PROFESSIONNEL ^(DP)

- J'ai réalisé ce portfolio grâce à l'HTML et le CSS, pour la structure du site ainsi que le design.
- J'ai utilisé les Media queries pour adapter mon site aux différents supports
- J'ai utilisé Javascript pour réaliser un script me permettant de trier mes projets par technologies utilisées et pouvoir afficher une page détaillant le projet choisi.

2. Précisez les moyens utilisés :

J'ai utilisé:

- Figma pour la maquette
- Visual Studio Code pour la rédaction et l'édition de code
- HTML / CSS pour l'intégration
- Médias Queries pour le responsive design.

3. Avec qui avez-vous travaillé ?

Seule

4. Contexte

Nom de l'entreprise, organisme ou association ▶ La Plateforme

Chantier, atelier, service ▶ Portfolio

Période d'exercice ▶ Du : Cliquez ici au : Cliquez ici

5. Informations complémentaires (facultatif)

Activité-type 1

Développer la partie front-end d'une application web ou web mobile en intégrant les recommandations de sécurité

Exemple n° 3 - Voyages

1. Décrivez les tâches ou opérations que vous avez effectuées, et dans quelles conditions :

Lors de ma formation j'ai eu à réaliser en groupe un projet qui permet de faire voyager les visiteurs en présentant les pays que nous avons ou rêvons de visiter.

Ce projet devait finaliser l'Unit consacrée au HTML & CSS, dans un premier temps nous avons réalisé une maquette en mettant en place un thème. Ensuite nous avons partagé le travail par pages (chacun deux villes).



Dans un premier temps j'ai réalisé un logo pour le header, ensuite je me suis occupée de réaliser un header avec les continents et une liste déroulante avec les villes.

Ensuite j'ai réalisé 2 pages qui contiennent une vidéo ou un texte explicatif sur la ville. Ensuite j'ai recensé des activités, hôtels...



Ce projet m'a permis d'acquérir la compétence du référentiel :

- Création d'un logo
- Maquetter une application
- Réaliser une interface utilisateur web statique

DOSSIER PROFESSIONNEL ^(DP)

2. Précisez les moyens utilisés :

J'ai utilisé:

- Figma pour la maquette
- Visual Studio Code pour la rédaction et l'édition de code
- Git et Github pour le versionning
- HTML / CSS pour l'intégration

3. Avec qui avez-vous travaillé ?

J'ai travaillé avec **Badr Sebaa**

4. Contexte

Nom de l'entreprise, organisme ou association ▶

La Plateforme

Chantier, atelier, service ▶

Voyages

Période d'exercice ▶

Du : **Cliquez ici**

au :

Cliquez ici

5. Informations complémentaires *(facultatif)*

Activité-type 2

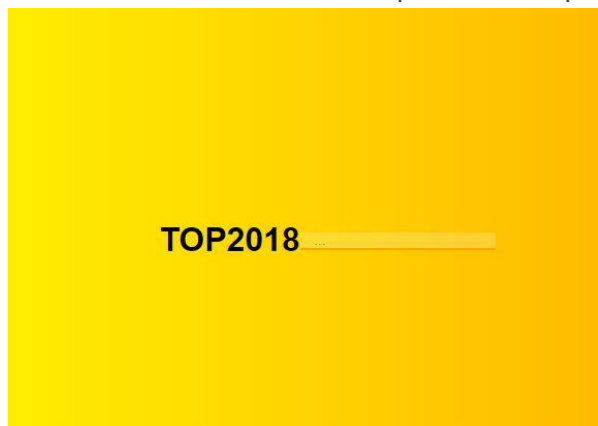
Développer la partie back-end d'une application web ou web mobile en intégrant les recommandations de sécurité

Exemple n° 1 - Autocomplétion

1. Décrivez les tâches ou opérations que vous avez effectuées, et dans quelles conditions :

Dans le cadre de ma formation j'ai été amenée à développer une barre de recherche dotée d'une autocomplétion. Lorsque l'utilisateur entre une lettre dans la barre de recherche, il obtient automatiquement des suggestions de contenu liées à la lettre qu'il a tapée et cela jusqu'à ce qu'il obtienne le contenu qu'il recherche réellement.

J'ai choisi comme thème un top 2018 musique.



Pour ce projet:

- Dans un premier temps j'ai cherché sur un site 'KOGLE' une base de données déjà faite afin de gagner du temps.
- J'ai utilisé des requêtes php préparées avant d'être exécutées
- L'héritage, qui m'a permis d'étendre une classe vers une autre c'est-à-dire de faire hériter les attributs d'une classe dite enfant d'une autre classe dite mère.
- L'API fetch de Javascript notamment pour récupérer des données contenues dans un fichier php que j'ai transformé au préalable en données Json avec l'aide de la fonction `json_encode()`.
- Html et css pour le design responsive et attractive.
- Pour chaque artiste ou musique une page est générée avec plusieurs informations.



DOSSIER PROFESSIONNEL ^(DP)

2. Précisez les moyens utilisés :

J'ai utilisé :

- Visual Studio Code pour la création et l'édition de code.
- GitHub Desktop et gitHub pour le travail en équipe et le versionning.
- KOGLE pour la base de donnée
- HTML / CSS
- PHP
- JAVASCRIPT
- Media queries pour le responsive design

3. Avec qui avez-vous travaillé ?

Seule

4. Contexte

Nom de l'entreprise, organisme ou association ▶

La Plateforme

Chantier, atelier, service ▶

Autocompletion

Période d'exercice ▶

Du : Cliquez ici

au :

Cliquez ici

5. Informations complémentaires (facultatif)

Activité-type 2

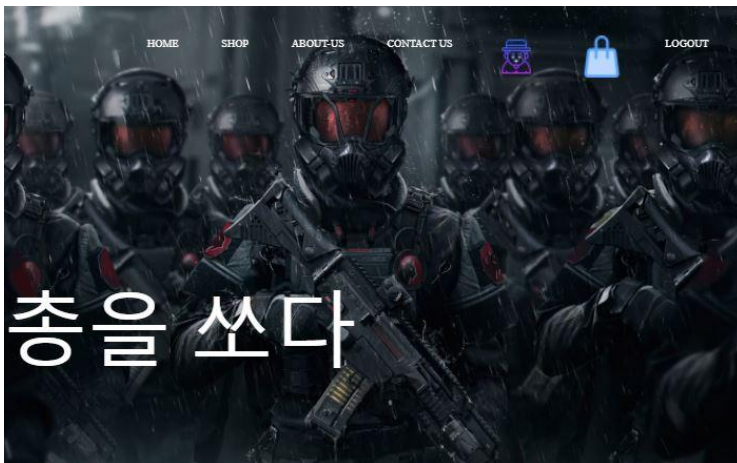
Développer la partie back-end d'une application web ou web mobile en intégrant les recommandations de sécurité

Exemple n° 2 - Boutique e-commerce

1. Décrivez les tâches ou opérations que vous avez effectuées, et dans quelles conditions :

Pour ce projet , je devais développer une boutique en ligne fictive. Le thème de cette boutique est la vente de NFT spécialisé dans les armes .

Il devait y avoir une page d'index attractive , une mise en avant des produits phares et nouveautés , une page catégorie , chaque produit doit avoir sa propre page (avec son prix, une description ...) , un espace client (Connexion , inscription et profil) , ainsi qu'un espace administrateur complet.



Ce projet a été réalisé en groupe.

Il a été réalisé avec les langages suivants : HTML / CSS / PHP / JAVASCRIPT.

Je me suis occupée de la partie A propos et de la partie contact pour le Front.

Je me suis occupée de la partie administrateur :

- Je me suis occupée de la création des pages permettant à l'administrateur de pouvoir ajouter, modifier et supprimer des éléments de la boutique en ligne tels que: un utilisateur, un produit etc.
- Je me suis occupée de la création des pages catégories. Chaque page catégorie est générée dynamiquement avec des requêtes php. J'ai utilisé Fetchall pour récupérer toutes les informations de la base de données.
- Enfin je me suis occupée de la page produit, qui permet d'afficher sur une page la description du produit, le prix... Ici aussi FetchAll m'a permis de récupérer les données automatiquement et de créer une page pour chaque produit.



DOSSIER PROFESSIONNEL ^(DP)

2. Précisez les moyens utilisés :

J'ai utilisé:

- Visual Studio Code pour la création et l'édition de code.
- Git et github pour le travail en équipe et le versionning.
- Google pour les recherches
- HTML / CSS
- JAVASCRIPT
- PHP
- Media queries pour le responsive design
- Trello pour la planification des tâche

3. Avec qui avez-vous travaillé ?

J'ai travailler avec **Badr Sebaa** et **Jasmine Messaadi**

4. Contexte

Nom de l'entreprise, organisme ou association ▶ **La Plateforme**

Chantier, atelier, service ▶ **Boutique e-commerce**

Période d'exercice ▶ Du : **Cliquez ici** au : **Cliquez ici**

5. Informations complémentaires (facultatif)

Titres, diplômes, CQP, attestations de formation

(facultatif)

Intitulé	Autorité ou organisme	Date
Cliquez ici.	Cliquez ici pour taper du texte.	Cliquez ici pour sélectionner une date.

Déclaration sur l'honneur

Je soussigné(e) [prénom et nom] Chaima Aicheche ,
déclare sur l'honneur que les renseignements fournis dans ce dossier sont exacts et que je suis
l'auteur(e) des réalisations jointes.

Fait à Marseille le 13/06/2022
pour faire valoir ce que de droit.

Signature :

Chaima Aicheche

Documents illustrant la pratique professionnelle

(facultatif)

Intitulé
Cliquez ici pour taper du texte.

DOSSIER PROFESSIONNEL ^(DP)

ANNEXES

(Si le RC le prévoit)