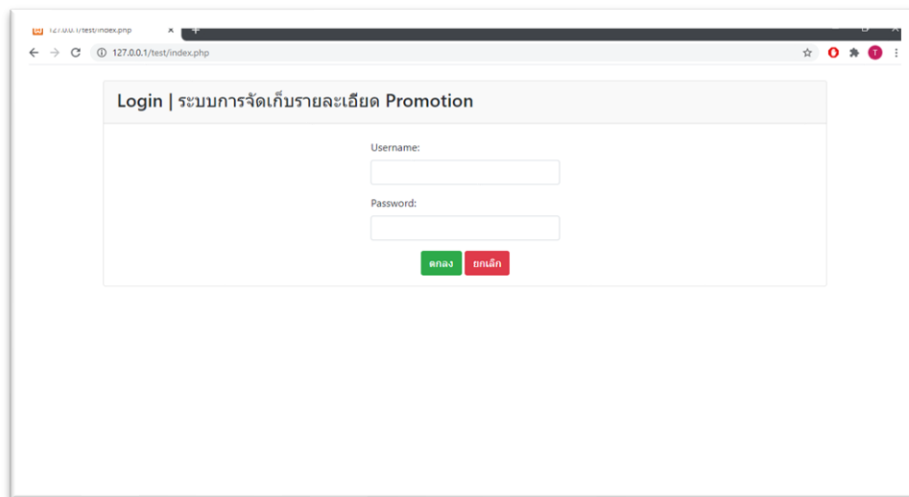



คู่มือการใช้งาน ระบบ Package Internet



1.1 หน้า Login เข้าใช้งาน

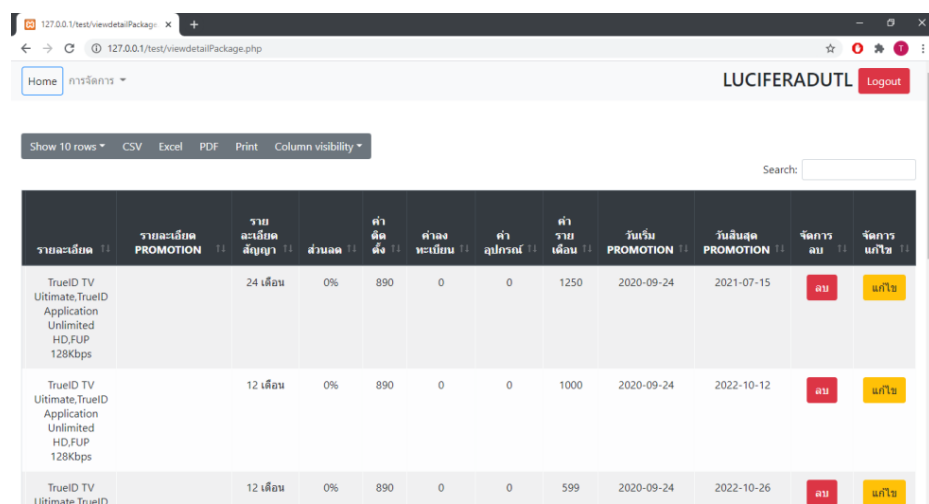
เมื่อเข้าสู่ระบบจะพบกับหน้า Login เพื่อทำการ Login เข้าใช้ระบบ โดยระบบจะทำการตรวจสอบว่าเป็นผู้ใชัระดับไหนและจะแยกใช้งานตามระดับของผู้ใช้งาน



1.2 หน้าของ admin

ส่วนของ Admin เมื่อเข้ามาแล้วจะเจอ Menu แถบด้านบน และมีชื่อผู้ใช้งานแสดงอยู่ด้านขวามือ

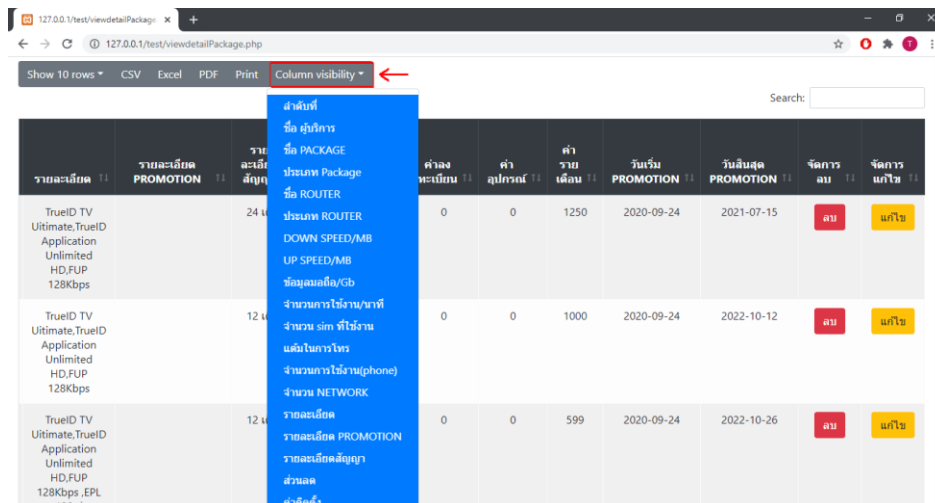
- Home คือ กลับมายังหน้าแรก
- การจัดการ จะมีเมนูย่อย ดังนี้
 - รายชื่อ Package คือ เพิ่มรายชื่อ Package ใหม่และดูรายชื่อ Package ต่างๆ ได้
 - เพิ่มรายละเอียด คือ เพิ่มรายละเอียดต่างๆเกี่ยวกับ Package นั้นๆ
 - รายชื่อ Router คือ เพิ่มรายชื่อ Router ใหม่และดูรายชื่อ Router ได้
- ดูรายละเอียด คือ หน้าแสดงข้อมูลทั้งหมดของ Package ต่างๆ



รายละเอียด	รายละเอียด PROMOTION	รายละเอียด สัญญา	ส่วนลด	ค่าติดตั้ง	ค่าลงทะเบียน	ค่าอุปกรณ์	ค่ารายเดือน	วันเริ่ม PROMOTION	วันสิ้นสุด PROMOTION	จัดการลบ	จัดการแก้ไข
TrueID TV Ultimate, TrueID Application Unlimited HD, FUP 128Kbps		24 เดือน	0%	890	0	0	1250	2020-09-24	2021-07-15	ลบ	แก้ไข
TrueID TV Ultimate, TrueID Application Unlimited HD, FUP 128Kbps		12 เดือน	0%	890	0	0	1000	2020-09-24	2022-10-12	ลบ	แก้ไข
TrueID TV Ultimate, TrueID		12 เดือน	0%	890	0	0	599	2020-09-24	2022-10-26	ลบ	แก้ไข

1.3 หน้าแสดงรายละเอียดของ Package ต่างๆ

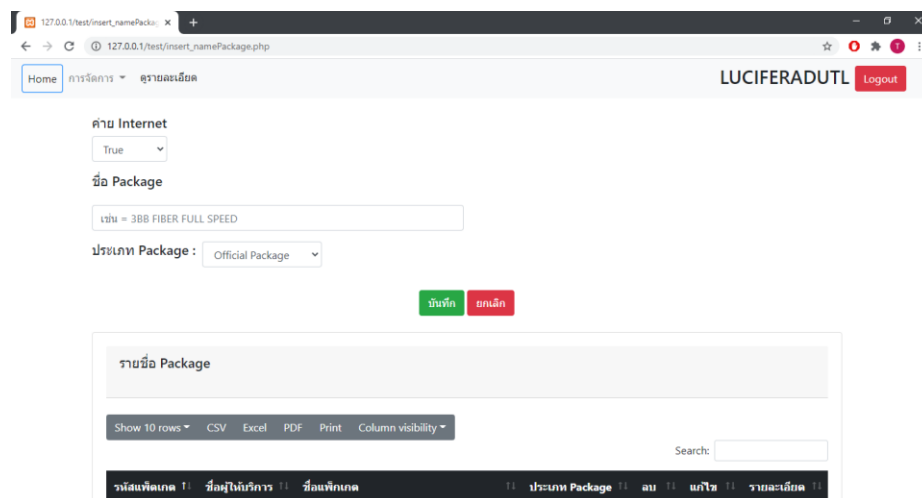
จะแสดงรายละเอียดของ Package ทั้งหมดว่ามีรายละเอียดอะไรบ้างสามารถเลือกดูรายการทีละ 10 หรือ 25 รายการได้และสามารถ Export ไฟล์ให้เป็น PDF, Excel และอื่นๆได้อีก



1.4 เลือกดูเฉพาะข้อมูลที่ต้องการได้

เลือกข้อมูลที่ต้องการให้แสดงในตารางได้โดยกดที่ปุ่ม “Column visibility”

Menu รายชื่อ Package



1.5 ส่วนเพิ่มข้อมูล Package

เพิ่มข้อมูลในส่วนของ Package โดยเลือกค่า Internet และพิมพ์ชื่อแพ็คเกจที่ต้องการเพิ่มลงไปจากนั้นกด “บันทึก”

รหัสแพ็คเกจ	ชื่อผู้ให้บริการ	ชื่อแพ็คเกจ	ประเภท Package	ลบ	แก้ไข	รายละเอียด
1000	True	True Family Plus	Official Package	ลบ	แก้ไข	รายละเอียด
1001	True	True GIGATEX Fiber	Official Package	ลบ	แก้ไข	รายละเอียด
1002	True	True Super Speed Fiber	Official Package	ลบ	แก้ไข	รายละเอียด
1003	True	True Super Speed Fiber + 4G Convergences	Official Package	ลบ	แก้ไข	รายละเอียด
1004	True	True Super Speed Fiber	Official Package	ลบ	แก้ไข	รายละเอียด
1005	True	True Super Fiber Gamer Pro Dark	Official Package	ลบ	แก้ไข	รายละเอียด

1.6 แสดงในส่วนของชื่อ Package

สามารถที่จะทำการ ลบ/แก้ไข หรือ ดูรายละเอียดของ Package นั้นๆได้

ลำดับที่	ชื่อผู้ให้บริการ	ชื่อ PACKAGE	ประเภท Package	ชื่อ ROUTER	ประเภท ROUTER	DOWN SPEED/MB	UP SPEED/MB	ข้อมูลมือถือ/Gb
1	True	True Family Plus	Official Package	Gigatex Fiber Router	Fiber Router	1000	100	20
2	True	True Family Plus	Official Package	Gigatex Fiber Router	Fiber Router	200	100	15

1.7 รายละเอียดของ Package นั้นๆ

เมื่อกดที่ปุ่ม “รายละเอียด” ก็จะทำการแสดงรายละเอียดของ Package นั้นออกมาซึ่ง Package เหมือนกันแต่อาจจะมีรายละเอียดที่แตกต่างกันหรือ Promotion ที่แตกต่างกันออกมาแสดง

1.8 หน้าชื่อ Package

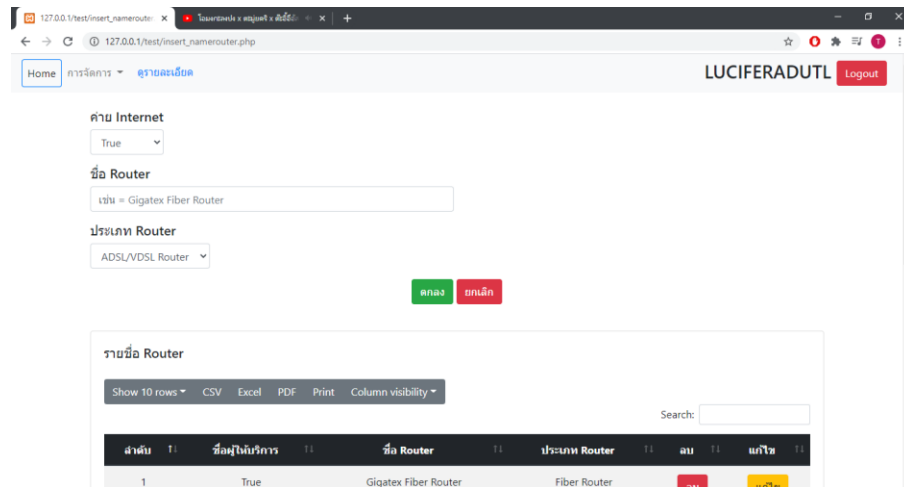
เมื่อทำการกดปุ่ม “แก้ไข” จะมาที่หน้าแก้ไข โดยจะเป็นชื่อและรายละเอียดเบื้องต้นของ Package นั้นๆที่เรากดเข้ามา เมื่อเสร็จแล้วกดที่ปุ่มแก้ไข “สีเขียว” ก็จะเป็นการบันทึกข้อมูลที่เราแก้ไขลงไป และสามารถแสดงข้อมูลที่เราแก้ไขไปแล้วจากหน้านี้ได้เลย

Menu รายชื่อ เพิ่มรายละเอียด

1.9 หน้าเพิ่มข้อมูลรายละเอียดต่างๆของ Package

หน้าเพิ่มข้อมูลและรายละเอียดต่างๆของ Package รายละเอียดนั้นขึ้นอยู่กับ Package นั้นๆ สามารถไม่ใส่ข้อมูลบางอย่างได้แต่มีบางข้อมูลเท่านั้นที่บังคับให้ใส่ เช่น Download, Upload และ ค่ารายเดือน

Menu เพิ่มรายชื่อ Router



ค่า Internet: True

ชื่อ Router: Gigatex Fiber Router

ประเภท Router: ADSL/VDSL Router

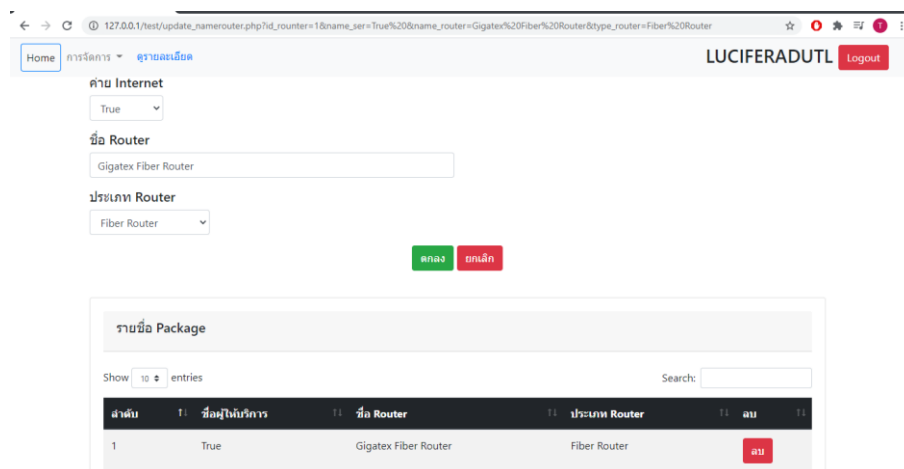
ปุ่ม: [ตกลง](#) [ยกเลิก](#)

รายชื่อ Router

ลำดับ	ชื่อผู้ให้บริการ	ชื่อ Router	ประเภท Router	ลบ	แก้ไข
1	True	Gigatex Fiber Router	Fiber Router	ลบ	แก้ไข

1.10 หน้าเพิ่มชื่อ Router

หน้าเพิ่มรายชื่อ Router และรายละเอียดของ Router และสามารถดูรายชื่อของ Router ได้ สามารถ ลบ/แก้ไข ได้



ค่า Internet: True

ชื่อ Router: Gigatex Fiber Router

ประเภท Router: Fiber Router

ปุ่ม: [ตกลง](#) [ยกเลิก](#)

รายชื่อ Package

ลำดับ	ชื่อผู้ให้บริการ	ชื่อ Router	ประเภท Router	ลบ
1	True	Gigatex Fiber Router	Fiber Router	ลบ

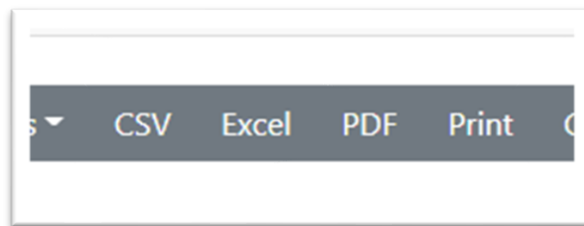
1.11 หน้าแก้ไข Router

เมื่อทำการกดปุ่ม “แก้ไข” จะมาที่หน้าแก้ไขโดยจะเป็นรายละเอียดของ Router นั้นๆที่เรากดเข้ามา เมื่อเสร็จแล้วกดที่ปุ่มแก้ไข “สีเขียว” ก็จะเป็นการบันทึกข้อมูลที่เราแก้ไขลงไป และสามารถแสดงข้อมูลที่เราแก้ไขไปแล้วจากหน้านี้ได้เลย

1.12 หน้าแก้ไขรายละเอียดของ Package

หน้าแก้ไขรายละเอียดของ Package โดยสามารถกดจากหน้า ดูรายละเอียด หรือ viewdetailPackage.php และกดที่ปุ่ม “แก้ไข” เพื่อเข้าสู่หน้าแก้ไขนี้

Menu bar แปลงไฟล์ต่างๆ



1.12 Menu bar สำหรับแปลงเป็นไฟล์ต่างๆ

Menu สำหรับ Export ไฟล์ต่างๆ เมื่อกดแล้วจะทำการ Download ให้อัตโนมัติ

หน้าผู้ใช้ทั่วไป

รายละเอียด	รายละเอียด PROMOTION	รายละเอียด สัญญา	ส่วนลด	ค่าติดตั้ง	ค่าคงที่	ค่าอุปกรณ์	ค่ารายเดือน	วันเริ่ม PROMOTION	วันสิ้นสุด PROMOTION	จัดการลบ	จัดการแก้ไข
TrueID TV Ultimate.TrueID Application Unlimited HD,FUP 128Kbps		24 เดือน	0%	890	0	0	1250	2020-09-24	2021-07-15	ลบ	แก้ไข
TrueID TV Ultimate.TrueID Application Unlimited HD,FUP 128Kbps		12 เดือน	0%	890	0	0	1000	2020-09-24	2022-10-12	ลบ	แก้ไข
TrueID TV Ultimate.TrueID		12 เดือน	0%	890	0	0	599	2020-09-24	2022-10-26	ลบ	แก้ไข

1.13 แสดงข้อมูล รายละเอียด Package ทั้งหมด

หน้านี้สำหรับผู้ใช้งานธรรมดาจะสามารถเข้ามาเพียงแค่อูข้อมูลต่างๆของ Package ได้เท่านั้นจะไม่สามารถกระทำการใดๆได้เลย

1.14 การเพิ่มข้อมูลรายละเอียด Package

การเพิ่มข้อมูล Package นั้นจะมารายละเอียดดังนี้

- ค่า Internet คือ การเลือกผู้ให้บริการ
- Package แต่ละค่า คือ Package ที่เราได้ทำการบันทึกลงไป
- Speed internet / ความเร็วของ Internet คือ ให้ใส่ความเร็วของ Internet
 - ความเร็วดาวน์โหลด
 - ความเร็วอัพโหลด
- Mobile / มือถือ
 - การใช้ข้อมูลสูงสุด คือ การใช้อินเทอร์เน็ตสูงสุดได้เท่าไร
 - Minute จำนวนนาฬิกาที่ใช้ในการเล่นได้
 - จำนวน Sim ที่ใช้ได้
- Telephone / โทรศัพท์
 - แค้น คือ จำนวนแค้นของโทรศัพท์
 - เวลาในการโทร คือ การจำกัดเวลาสามารถใช้ได้เท่าใด
 - Network คือ จำนวนข้อมูลในการใช้ Internet

- กรูณาเลือก Router คือ รายชื่อ Router ที่เราทำการใส่เข้าไป
- รายละเอียด
 - รายละเอียดต่างๆ
 - รายละเอียดโปรโมชั่นต่างๆ
- รายละเอียดสัญญา
- ส่วนลด คือ ส่วนลดที่สามารถให้ลูกค้าได้
- ค่าบริการต่างๆ เช่น
 - ค่าติดตั้ง
 - ค่าอุปกรณ์
 - ค่าลงทะเบียน
 - ค่ารายเดือน
- ระยะเวลาโปรโมชั่น คือ ระยะเวลากำหนดของโปรโมชั่น
 - วันเริ่มโปรโมชั่น
 - วันสิ้นสุดโปรโมชั่น

**** Admin คือผู้ใช้ที่สามารถเพิ่ม ลบ แก้ไข ข้อมูลต่างๆได้อย่างอิสระ ****

**** User คือ ผู้ใช้งานธรรมดาที่สามารถเข้ามาดูในส่วนของ ข้อมูลรายละเอียด Package เท่านั้น ****