

# CLIP

## 기업 신용평가 보고서

[Credit Level Investigation for Procurement]



### 주식회사 태멘

관리번호	12144405-202505-001
업체명	주식회사 태멘
대표자	윤성희
사업자번호	697-86-02709
평가완료일	2025/05/29

#### 유의사항

- ▶ 본 보고서는 [신용정보의 이용 및 보호에 관한 법률]에 의거 작성된 것으로서 당사의 동의 없이 무단 복사, 인용(또는 재인용), 배포 및 위변조를 금합니다.
- ▶ 본 보고서의 등급은 유효기간 내에만 유효하며, 기업이 제출한 자료를 근거로 하여 작성된 것으로서 업무의 참고용으로만 제공되는 것입니다. 따라서, 그 활용에 따른 판단이나 결정에 대하여 당사는 책임을 지지 아니합니다.
- ▶ 본 보고서는 조달청 등 공공기관 입찰심사에는 활용할 수 없으며, 보고서에 대한 확인 및 문의사항은 (주)NICE디앤비 (TEL: 02-2122-2550)으로 연락하여 주시기 바랍니다.
- ▶ 본 보고서에 대한 사실관계 및 진위여부 확인은 홈페이지(<http://nicers.co.kr>) 하단의 '등급 진위여부 확인' 메뉴를 통해 확인하실 수 있습니다.

# 1. 기업신용평가 요약

- 발행번호 : 12144405-202505-001

- 발행일자 : 2025/05/29

## ■ 기업개요

기업명	주식회사 태멘			CLIP기업신용등급
대표자	윤성희			B0
사업자등록번호	697-86-02709	법인등록번호	285011-0524129	
전화번호	031-941-7197	사업시작일	2023/01/15	
주소	경기도 파주시 미래로310번길 161, 301호(야당동)			
기업형태	일반, 중소기업			
표준산업분류(업종)	C22221(벽 및 바닥 피복용 플라스틱제품 제조업)			B
주요제품(사업)	벽 및 바닥 피복용 플라스틱제품			
재무결산기준일	2024/12/31	신용등급평가일	2025/05/29	
신용등급유효기간	2025/05/29 ~ 2026/05/28			

## ■ 최근신용평가

재무결산 기준일	본평가			반기 및 수시평가		
	등급평가일	기업신용등급	현금흐름등급	등급평가일	기업신용등급	현금흐름등급
2024/12/31	2025/05/29	B0	B			

## ■ 주요재무사항

(단위: 백만원, %)

재무항목	2022/12	2023/12	2024/12	재무비율	2022/12	2023/12	2024/12
총 자산	0	379	1,414	순이익증가율	0	-	51.5
자기자본	0	180	476	자기자본비율	0	47.4	33.6
자 본 금	0	30	100	부채비율	0	110.8	197.3
차 입 금	0	70	795	차입금의존도	0	18.4	56.2
금융비용	0	0	4	금융비용부담률	0	0.0	0.2
매 출 액	0	1,426	1,684	매출액증가율	0	-	18.1
영업이익	0	182	272	매출액영업이익률	0	12.8	16.1
당기순이익	0	150	227	매출액순이익률	0	10.5	13.5

## ■ 주요 주주

주주명	지분율(%)
윤성희	60.0
최지수	20.0
최서정	20.0

## ■ 주요 매출처

주요 매출처	거래비중(%)
비공개	

## ■ 주요 매입처

주요 매입처	거래비중(%)
비공개	

## 2. 종합의견

### ■ 등급개요

기업신용등급	<div><div>AAA</div><div>+ 0 -</div><div>+ 0 -</div><div>+ 0 -</div><div>+ 0 -</div><div>+ 0 -</div><div>+ 0 -</div><div>CC</div><div>C</div><div>D</div><div>NG</div></div>										
	AA	A	BBB	BB	B	CCC					
	단기적 상거래 신용도가 인정되나, 환경변화에 대한 대처능력은 미흡한 수준										

현금흐름등급	<div><div>A</div><div>B</div><div>C+</div><div>C-</div><div>D</div><div>E</div><div>NF</div><div>NR</div></div>							
	현금흐름이 안정적이나 소요자금의 자체 창출능력이 상위등급에 비하여 다소 열위한 수준							

### ■ 등급평가의견

2024년 전년 대비 18.1% 증가한 1,684백만원의 매출액을 기록하며 외형 성장을 나타내었고, 매출액영업이익률은 16.1%로 업계 평균 대비 양호한 수준을 보였음. 그러나 기중 사옥취득과 관련하여 차입금 증가한 바, 기말 부채비율 197.3% 및 자기자본비율 33.6%로 재무안전성 업계 평균 대비 열위한 수준을 기록했음을 고려하여 B0등급을 부여함.

### ■ 재무 및 자금현황분석

2024년 말, 순이익의 내부유보, 유상증자 등으로 인한 자기자본의 확충에도 불구하고, 총차입금 증가 등으로 인한 부채 부담 확대로 재무안정성 지표는 악화되어 부채비율 197.3%, 자기자본비율 33.6%, 차입금의존도 56.2%를 기록한 바, 업계 평균 대비 열위한 수준을 나타내었고, 회사규모대비 과중한 차입금을 보유하고 있는 것으로 분석되었음.

동사는 기중 본사 건물을 취득하는 과정에서 차입금이 발생하였으며, 2024년 12월 말 전년대비 크게 증가한 795백만원의 차입금이 계상되었음. 이후, 2025년 5월 28일 기준 동사가 사용중인 금융권차입금은 1,024백만원으로 확인된 바, 전년도 기말 대비 28% 가량 증가한 것으로 확인됨. 한편, 이와 관련하여 900백만원 상당의 대지건물 등의 자산 및 보증서를 담보로 제공하고 있음.

### ■ 영업성과분석

2023년 1,426백만원의 매출액을 기록한 이후, 2024년에는 전년 대비 18.1% 증가한 1,684백만원을 기록하여 외형 성장을 나타내었음. 한편, 최근 부가세신고서 상 2025/01/01 - 2025/03/31 기간동안 매출액은 284백만원으로 조사됨.

2023년 12.8%의 매출액영업이익률을 기록하였으며, 2024년에는 매출 증가 및 매출원가 부담 축소로 매출액영업이익률은 전년 대비 큰 폭으로 증가한 16.1%를 기록하였으며, 업계 평균 대비 양호한 수준을 나타내었음. 또한 2개년간 매출액순이익률은 매출액영업이익률과 비슷한 추이를 보였으나, 영업외비용법인세의 부담으로 각각 10.5%과 13.5%을 기록하였음.

### ■ 사업현황

동사는 경기도 파주시 미래로310번길 161 301호에 본점을 두고, 벽 및 바닥 피복용 플라스틱제품 제조 업체로, 상기 주력 사업과 관련하여 친환경표지 인증서 및 '벽체 마감용 패널의 고정장치' 특허를 보유하고 있음.

한편, 건축물 지하 주차장 마무리 공사에 해당하는 배수판 공사 의 사용되는 자재를 생산하여 자재 납품 및 설치업무 수행하고 있는 가운데, 벽체 및 바닥 배수판 수입으로 매출 전량이 발생하고 있음.

### ■ 경영진현황

윤성희 대표이사는 1972년생으로 동사의 경영 전반을 총괄하여 운영하고 있음.

## 2. 종합의견

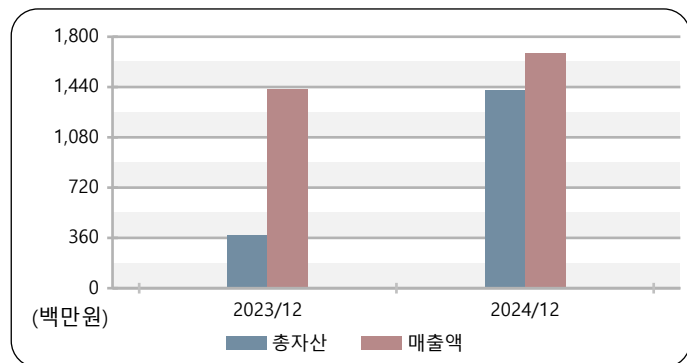
한편, 조사일 현재 납입자본금은 100백만원으로, 윤성희 대표이사와 특수관계인이 총 지분의 전량을 보유한 최대주주임.

### 3. 재무분석(Summary)

#### ■ 재무이슈 분석

구분	분석항목	판단기준	2022/12	2023/12	2024/12
영업활동	매출액 감소	매출액이 전년 동기 대비 30% 이상 감소			
	영업이익 규모 감소	영업이익이 전년 동기 대비 30% 이상 감소			
	매출채권 과다	매출채권회전율 3회 이하 (회수기간 약 4개월 이상)			
		매출액 대비 매출채권 잔액이 50% 이상			
	매입채무 과다	매입채무회전율 2회 이하 (지급기간 약 6개월 이상)			
	영업손실	영업손실 발생한 경우			
	영업활동후 현금흐름 적자	현금수지분석표 상 영업활동후 현금흐름 적자 발생			
재무활동	차입금 증가	차입금이 전년대비 30% 이상 증가			●
	차입금 과다	차입금 규모가 총자산의 50% 이상인 경우			●
	단기 차입금 과다	차입금과다 기업 중 단기차입금 규모가 총차입금의 90% 이상인 경우			
	부채 과다	부채비율이 300% 이상인 경우			
	자본잠식	납입자본금 일부가 잠식된 경우 (납입자본금 > 자본총계)			
		납입자본금 전체가 잠식(자본총계<0)			

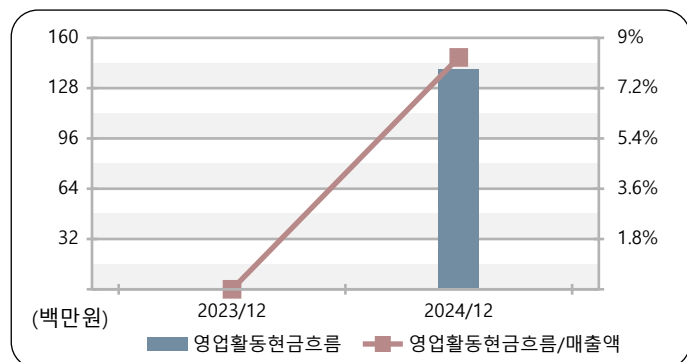
#### ■ 총자산 및 매출분석



※ 매출액 증가율 [비율산식: (당기매출액/전기매출액)\*100-100]

비율설명: 기업의 외형적 신장율을 판단하며, 높을수록 양호함. 경쟁기업보다 빠른 증가율을 나타내면 시장 점유율의 증가를 의미하므로 경쟁력 변화를 알아보는 지표로 활용함

#### ■ 현금흐름분석

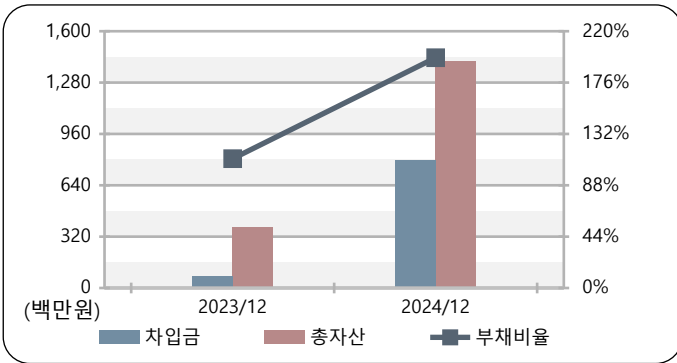


※ 영업활동현금흐름/매출액 [비율산식: (영업활동현금흐름/매출액)\*100]

비율설명: 영업현금흐름의 수익성이 적정수준인지 나타내는 지표로 양(+)의 값을 가지며 높을수록 양호함. 현금흐름분석시 벌어들이는 영업현금을 어떻게 사용하고 있는지 투자현금흐름과 같이 파악하여야 하며, 투자에 따른 자금소요를 영업현금 흐름의 범위안에서 해결한다면 차입 등 자금조달이 필요 없어 재무적으로 안전함

### 3. 재무분석(재무안정성)

#### ■ 재무안정성분석



※ **부채비율** [비율산식: (총부채/자본총계)\*100]

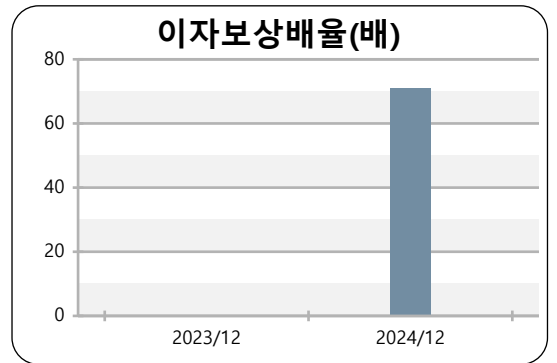
**비율설명:** 타인자본과 자기자본의 구성관계를 나타내는 지표로 일반적 표준비율로 200% 이하가 양호하다고 판단함

※ **차입금의존도** [비율산식: (총차입금/총자산)\*100]

**비율설명:** 총자산중 차입금의 비중을 나타내며 낮을수록 양호함. 차입금은 이자비용을 수반하고 만기가 정해져 있는 부채이기 때문에 재무안정성 판단에 있어 매우 중요하며, 통상적으로 30% 이하일 경우 재무적 안정성이 양호하다고 간주함

#### ■ 차입상환 능력 분석

차입상환능력	2023/12	2024/12
	우수	우수
(단위: 백만원)		
구분	2023/12	2024/12
이자비용	0	4
영업이익	182	272
이자보상배율(배)	-	70.9
차입상환기간(연)	0.4	2.9



\* 이자보상배율(배) : 영업이익/금융비용(매출채권처분손실포함)

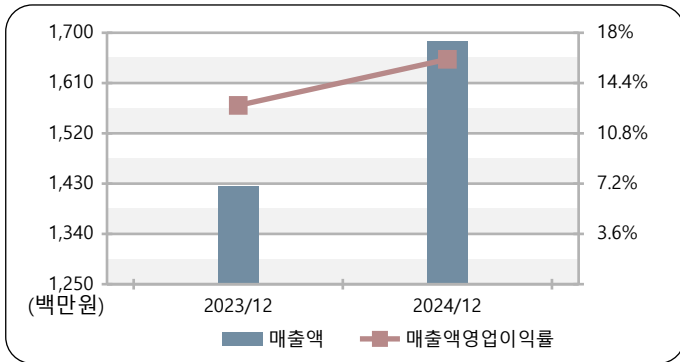
\* 차입상환기간(연) : 영업이익으로 차입금을 전액 상환하는데 소요될 것으로 예상되는 기간

차입상환능력	설명
우수	영업이익으로 이자비용을 부담할 수 있는 능력이 충분하고, 단기간내에 차입 상환이 가능한 수준으로 채무상환 능력이 우수함
양호	영업이익으로 이자비용을 부담할 수 있는 능력이 양호하고, 차입상환에 필요한 기간이 적절한 수준으로 채무상환 능력이 양호함
보통	영업이익으로 이자비용을 부담할 수 있는 능력이 크지 않으며, 차입상환에 걸리는 기간이 상당히 소요되어 차입상환 능력이 보통임
열위	영업이익으로 이자비용을 부담할 수 있는 능력이 부족하며, 차입상환에 장기간이 소요될 것으로 예상되어 차입상환 능력이 열위함

\* 차입상환 능력은 영업이익으로 이자비용을 충당하는 능력과 차입금 전액을 상환하는데 걸리는 기간에 따른 위험수준을 4단계로 분석함.

### 3. 재무분석(자금 및 영업성과)

#### ■ 수익성분석



※ 매출액영업이익률 [비율산식: (영업이익/매출액)\*100]

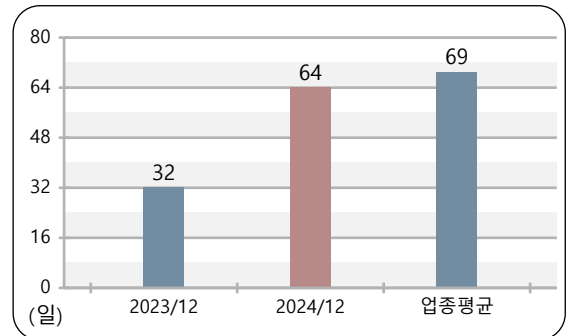
**비율설명:** 영업활동의 효율성을 포함한 이익창출력을 판단하며, 높을수록 양호함. 경영외 활동부문이 포함되지 않아 기업 고유의 활동을 뚜렷하게 파악 가능한 지표임

#### ■ 운전자금 운용분석

항목	2022/12	2023/12	2024/12
자금운용 유형	-	저위험군	중위험군
운전자산 회전기간(일)	0	32	64

- 운전자산 회전기간은 영업활동을 위해 자금이 투입된 후 현금으로 회수될 때 까지 1회전하는데 걸리는 현금순환주기를 의미하며 영업과 관련한 단기유동성에 이상이 없는 지 확인할수 있는 항목임.
- 운전자산 회전기간은 재고자산 보유와 외상매출에 따른 매출채권 현금회수 기간에서 매입채무 지급기간을 차감해 산출. 이 기간이 짧을수록 자금회전이 원활하고, 길수록 둔화되며 더 장기화되면 흑자도산으로 이어질 수 있음.

※ 운전자산 회전기간(일) : 재고자산 보유기간 + 매출채권 회수기간 - 매입채무 지급기간



자금운용 유형	유형별 설명
저위험군(자금회전원활)	영업활동을 통한 수익이 현금으로 회수되는 기간이 짧아 운전자금회전이 원활하고 자금운용에 문제가 생길 가능성이 낮음.
중위험군(자금회전보통)	영업활동을 통한 수익이 현금으로 회수되는 기간이 보통으로 환경변화에 따라 자금운용에 문제가 생길 가능성이 상존함.
고위험군(자금부족상태)	영업활동을 통한 수익이 현금으로 회수되는 기간이 길어 운전자금 회전이 원활하지 못하고 자금운용에 문제가 생길 가능성이 높음.

\* 자금운용 유형은 운전자산 부담 및 회전주기를 기준으로 매기말 시점의 운전자금 운용과 관련한 위험수준을 3가지 유형으로 표시한 것임. (단, 일부기업의 경우 업종특성 및 재무정보 수준에 따라 실제와 다를 수 있음)

## 4. 영업현황(기업개요)

### ■ 기업개요

기업명	주식회사 태멘	대표자	윤성희
웹주소	-	기업형태	일반, 중소기업
주소	경기도 파주시 미래로310번길 161, 301호(야당동)		
전화번호	031-941-7197	FAX	031-942-7197
업종	C22221(벽 및 바닥 피복용 플라스틱제품 제조업)	계열명	해당사항 없음
주요제품(사업)	벽 및 바닥 피복용 플라스틱제품		
사업시작일	2023/01/15	법인설립일	2023/01/04
사업자번호	697-86-02709	법인번호	285011-0524129
주거래은행	중소기업은행 파주교하지점	종업원	6 명 (2025/05/21 기준)

### ■ 연혁

일자	내용
2023/01/15	주식회사 태멘 설립
2023/01/15	벽체,바닥 자재 생산공장 O.E.M계약
2024/02/19	친환경표지 사용 인증
2024/05/28	연구개발전담부서 설립 인증
2024/10/15	벤처기업 인증
2025/02/17	태멘 사옥 신축 준공
2025/03/20	태멘 사옥으로 본점이전

### ■ 관계회사

(단위: 백만원)

업체명	대표자	사업자번호	관계내용	총자산	매출액	당기순이익	자기자본	결산년도
-----	-----	-------	------	-----	-----	-------	------	------

해당사항 없음.



## 4. 영업현황(사업장 및 인증현황)

### ■ 주요사업장( 본점 )

소재지	경기도 파주시 미래로310번길 161 (야당동) 301호		
소유자	주식회사태멘	소유자와의 관계	본인
대지	351 m <sup>2</sup>	건물	372 m <sup>2</sup>
담보설정내역	근저당권 설정-채권최고액 : 1,176 백만원, 채무자 : 주식회사태멘, 근저당권자 : 중소기업은행 외		

※ 담보설정내역 중 외화 근저당권 금액은 표시가 제외될 수 있음.

### ■ 종업원 현황

(단위: 명)

기준일자	임원	사무직	기술직	생산직	기타	합계
2024/12/31	2	0	1	1	1	5
2025/05/21	2	1	1	1	1	6

### ■ 인증현황 (ISO, 이노비즈 등)

인증번호	인증명	인증범위/품질표시내용	유효기간
제30221호	기타	친환경표지 인증서	2027/02/18

### ■ 산업재산권(특허, 실용신안, 디자인, 상표) 현황

산업재산권 종류	등록번호	명칭	출원일
특허	10-2024-0062410	벽체 마감용 패널의 고정장치	2024/05/13

## 4. 영업현황(매출 구성 및 거래처 현황)

### ■ 매출구성

(단위: 백만원)

제품/상품/용역명	당기구성비(%)	매출액(2023)	매출액(2024)	증가율(%)
벽체 및 바닥 배수판	100.0	1,426	1,684	18.1
합계	100.0	1,426	1,684	18.1
수출비중		-	-	
최근매출실적	2025/01/01 ~ 2025/03/31(284 백만원)			

### ■ 거래처 현황

기간: 2024/01/01 ~ 2024/12/31

매출처				매입처			
거래처	사업자번호	거래비중(%)	거래처 신용도	거래처	사업자번호	거래비중(%)	거래처 신용도
비공개			자료미비	비공개			자료미비

※ 출처 : -

\* 위 거래처 신용도는 모형등급인 CRI등급을 기반으로 산출되었으며, 실제 등급과 일치하지 않을 수 있습니다.

우수: CRI 등급 A1, A2, A3 / 양호: CRI 등급 B1, B2 / 보통: CRI등급 B3 / 열위: CRI 등급 C1, C2 / 취약: CRI 등급 C3, D / 자료미비: 자료 불충분

## 5. 경영진현황

### ■ 주요경영진

직위	성명	생년월일	담당업무	학력	경력
대표이사	윤성희	1972/06/20	경영총괄	-	하기 대표자1 약력사항 참조
상무	최정용	1971/07/10	영업 및 기술	한양대학교	-

### ■ 대표자1

국문성명	윤성희	영문성명	YUN SEONGHUI	생년월일	1972/06/20
직위	대표이사	담당업무	경영총괄	경영형태	전문경영
수상경력	-	대표자 경영경력		2년 5개월	
최종학력	-	대표자 취임일자		2023/01/04	
구분	기간	근무처		최종직위	
약력사항	2023 - 현재	(주)태멘		대표이사	

### ■ 주요주주

(2025/05/21 현재)

주주명	주식수	지분율(%)	금액(천원)	특수관계
윤성희	12,000	60.0	60,000	대주주(본인)
최지수	4,000	20.0	20,000	특수관계인(자녀)
최서정	4,000	20.0	20,000	특수관계인(자녀)
합계	20,000	100.0	100,000	

## 6. 금융정보(여신정보)

### ■ 차입금 구조분석(재무상태표 기준)

(단위: 백만원, %)

구분	2022/12		2023/12		2024/12	
	금액	구성비	금액	구성비	금액	구성비
단기성차입금	0	0.0	70	100.0	210	26.4
단기차입금	0	0.0	70	100.0	210	26.4
유동성장기부채	0	0.0	0	0.0	0	0.0
기타	0	0.0	0	0.0	0	0.0
장기성차입금	0	0.0	0	0.0	585	73.6
사채	0	0.0	0	0.0	0	0.0
장기차입금	0	0.0	0	0.0	585	73.6
기타	0	0.0	0	0.0	0	0.0
총차입금	0	0.0	70	100.0	795	100.0
단기성차입금비중	0	0.0	0	100.0	0	26.4
총차입금/총자산	0	0.0	0	18.4	0	56.2
영업이익/총차입금	0	0.0	0	260.4	0	34.2

### ■ 여신구조분석

(단위: 백만원)

종류	금융기관	2022/12/31	2023/12/31	2024/12/31	2025/05/28
대출금	제1금융권	0	0	599	1,024
	제2금융권	0	0	0	0
대출금합계		0	0	599	1,024
지급보증		0	0	0	0
기타		0	49	70	52

※ 본 정보는 한국신용정보원에서 제공한 정보로 대출금 잔액은 실제 재무상태표 상 차입금잔액과 차이가 발생할 수 있음.

## 6. 금융정보(여신정보)

### ■ 금융기관별 여신현황(최근 1년)

(단위: 백만원)

금융기관	종류	2024/06/30	2024/09/30	2024/12/31	2025/03/31	2025/05/28	비고
제 1 금융권	은행계	일반자금(운전)	0	0	0	300	기업은행
		일반자금(시설)	0	100	585	680	
		어음할인	0	0	0	44	
		매출채권담보대출	35	0	14	0	
		구매자금대출	0	0	0	0	
		무역금융	0	0	0	0	
		외화대출	0	0	0	0	
		지급보증	0	0	0	0	
		기타	0	0	0	0	
	합계	35	100	599	680	1,024	
제 2 금융권	저축은행 등 <sup>1)</sup>	대출금	0	0	0	0	서울보증보험
		기타	64	78	70	52	
	여신전문 <sup>2)</sup>	운용리스	0	0	0	0	-
		금융리스	0	0	0	0	
		기타	0	0	0	0	
	기타	대출금	0	0	0	0	
		기타	0	0	0	0	
	합계	64	78	70	65	52	

주) 1) 저축은행 등: 저축은행, 새마을금고, 신용협동조합, 중금사 등 2) 여신전문: 카드회사, 캐피탈회사, 리스회사

※ 본 정보는 한국신용정보원에서 제공한 정보로 조회시점과 정보의 차이가 발생할 수 있음.

제 2 금융권부분에서는 실제 차입금이 아닌 지급보증 등이 포함될 수 있음.

※ 비고에 표시된 금융기관 명칭은 현재 차입금을 사용하고 있는 금융기관이며, 제1금융권은 최대 5개, 제2금융권은 최대 1개만을 표시함.

## 6. 금융정보(여신정보)

### ■ 담보물건 현황

(단위: 백만원)

담보종류			기말기준	현재기준	변동액
			2024/12/31	2025/04/30	
재산권	부동산	대지건물	0	900	900
		임야	138	0	-138
		기타부동산	0	0	0
	특수저장	선박항공기	0	0	0
		자동차중기	0	0	0
		광업권어업권	0	0	0
		기타특수저당	0	0	0
	동산	기계기구	0	0	0
		기타동산	0	0	0
	유가증권		0	0	0
	채권	예금적금	0	0	0
		확정채권	0	0	0
		기타채권	0	0	0
	기타재산권		0	0	0
보증	정부보증		0	0	0
	금융기관지보		0	0	0
	보증기금보증		0	0	0
기타			0	0	0
담보총계			138	900	762

## 6. 금융정보(신용도판단정보)

### ■ 신용도판단정보 요약

(단위: 천원)

구분	건수	등재기관수	총금액	최종발생일	최종제공일	사유해제일
동사(사업자번호)	0	0				
	대표적 불량사유 해당사항 없음					
동사(법인번호)	0	0				
	대표적 불량사유 해당사항 없음					
대표자1 (윤성희)	0	0				
	대표적 불량사유 해당사항 없음					

※ 신용도판단정보는 금융거래 등 상거래와 관련하여 신용정보주체의 거래내용 및 신용도 등을 판단할 수 있는 정보로 연체정보, 대위변제 · 대지급정보, 부도정보, 관련인정보, 금융질서문란정보 등을 의미함.

### ■ 사업자번호 신용도판단정보

사유코드	사유	발생기관	발생일	제공일	해제일	금액(천원)
해당사항 없음.						

### ■ 법인번호 신용도판단정보

사유코드	사유	발생기관	발생일	제공일	해제일	금액(천원)
해당사항 없음.						

### ■ 대표자1 신용도판단정보 (윤성희)

사유코드	사유	발생기관	발생일	제공일	해제일	금액(천원)
해당사항 없음.						

# 7. 재무제표

## ■ 재무상태표

(단위: 백만원, %)

항목	2022/12			2023/12			2024/12		
	금액	구성비	증가율	금액	구성비	증가율	금액	구성비	증가율
유동자산	0	-	-	359	94.7	-	381	26.9	6.1
당좌자산	0	-	-	359	94.7	-	381	26.9	6.1
현금및현금성자산	0	-	-	103	27.2	-	17	1.2	-83.5
단기예금	0	-	-	0	0.0	-	0	0.0	-
매출채권	0	-	-	254	67.0	-	338	23.9	33.1
미수금	0	-	-	0	0.0	-	24	1.7	-
선급금	0	-	-	1	0.3	-	0	0.0	-
선급비용	0	-	-	1	0.3	-	2	0.1	100.0
기타당좌자산	0	-	-	0	0.0	-	0	0.0	-
재고자산	0	-	-	0	0.0	-	0	0.0	-
비유동자산	0	-	-	21	5.5	-	1,034	73.1	4,823.8
투자자산	0	-	-	0	0.0	-	0	0.0	-
장기금융상품	0	-	-	0	0.0	-	0	0.0	-
기타의투자자산	0	-	-	0	0.0	-	0	0.0	-
유형자산	0	-	-	6	1.6	-	1,008	71.3	16,700.0
토지	0	-	-	0	0.0	-	305	21.6	-
상각대상자산	0	-	-	6	1.6	-	16	1.1	166.7
건설중인자산	0	-	-	0	0.0	-	687	48.6	-
기타유형자산	0	-	-	0	0.0	-	0	0.0	-
무형자산	0	-	-	0	0.0	-	0	0.0	-
기타비유동자산	0	-	-	15	4.0	-	25	1.8	66.7
임대주택자산	0	-	-	0	0.0	-	0	0.0	-
<b>자산총계</b>	<b>0</b>	<b>-</b>	<b>-</b>	<b>379</b>	<b>100.0</b>	<b>-</b>	<b>1,414</b>	<b>100.0</b>	<b>273.1</b>
유동부채	0	-	-	200	52.8	-	354	25.0	77.0
매입채무	0	-	-	0	0.0	-	0	0.0	-
단기차입금	0	-	-	70	18.5	-	210	14.9	200.0
선수금	0	-	-	0	0.0	-	0	0.0	-
미지급비용	0	-	-	43	11.4	-	41	2.9	-4.7
미지급법인세	0	-	-	13	3.4	-	14	1.0	7.7
유동성장기부채	0	-	-	0	0.0	-	0	0.0	-
기타유동부채	0	-	-	86	22.7	-	103	7.3	19.8
비유동부채	0	-	-	0	0.0	-	585	41.4	-
사채	0	-	-	0	0.0	-	0	0.0	-
장기차입금	0	-	-	0	0.0	-	585	41.4	-
퇴직급여충당부채	0	-	-	0	0.0	-	0	0.0	-
기타비유동부채	0	-	-	0	0.0	-	0	0.0	-
<b>부채총계</b>	<b>0</b>	<b>-</b>	<b>-</b>	<b>200</b>	<b>52.8</b>	<b>-</b>	<b>939</b>	<b>66.4</b>	<b>369.5</b>
자본금	0	-	-	30	7.9	-	100	7.1	233.3
자본잉여금	0	-	-	0	0.0	-	0	0.0	-
이익잉여금	0	-	-	150	39.6	-	377	26.7	151.3
(당기순이익)	0	-	-	150	39.6	-	227	16.1	51.3
자본조정	0	-	-	0	0.0	-	-1	-0.1	-
기타포괄손익누계액	0	-	-	0	0.0	-	0	0.0	-
<b>자본총계</b>	<b>0</b>	<b>-</b>	<b>-</b>	<b>180</b>	<b>47.5</b>	<b>-</b>	<b>476</b>	<b>33.7</b>	<b>164.4</b>
<b>부채와자본총계</b>	<b>0</b>	<b>-</b>	<b>-</b>	<b>379</b>	<b>100.0</b>	<b>-</b>	<b>1,414</b>	<b>100.0</b>	<b>273.1</b>
총차입금	0	-	-	70	18.5	-	795	56.2	1,035.7

※ 주: 총차입금은 장기성매입채무 및 장기성 미지급금 포함금액임.



# 7. 재무제표

## ■ 손익계산서

(단위: 백만원, %)

항목	2022/12			2023/12			2024/12		
	금액	구성비	증가율	금액	구성비	증가율	금액	구성비	증가율
매출액	0	-	-	1,426	100.0	-	1,684	100.0	18.1
매출원가	0	-	-	992	69.6	-	1,116	66.3	12.5
매출총이익	0	-	-	434	30.4	-	567	33.7	30.7
판매비와관리비	0	-	-	252	17.7	-	296	17.6	17.5
급여	0	-	-	61	4.3	-	96	5.7	57.4
퇴직급여	0	-	-	0	0.0	-	0	0.0	-
복리후생비	0	-	-	8	0.6	-	7	0.4	-12.5
세금과공과	0	-	-	1	0.1	-	1	0.1	0.0
임차료	0	-	-	7	0.5	-	18	1.1	157.1
감가상각비	0	-	-	1	0.1	-	2	0.1	100.0
무형자산상각비	0	-	-	0	0.0	-	0	0.0	-
광고선전비	0	-	-	0	0.0	-	0	0.0	-
대손상각비	0	-	-	0	0.0	-	0	0.0	-
지급수수료	0	-	-	121	8.5	-	30	1.8	-75.2
연구개발비	0	-	-	0	0.0	-	68	4.0	-
기타	0	-	-	52	3.7	-	73	4.3	40.4
영업이익	0	-	-	182	12.8	-	272	16.2	49.5
영업외수익	0	-	-	0	0.0	-	0	0.0	-
이자수익	0	-	-	0	0.0	-	0	0.0	-
배당금수익	0	-	-	0	0.0	-	0	0.0	-
외환차익	0	-	-	0	0.0	-	0	0.0	-
외화환산이익	0	-	-	0	0.0	-	0	0.0	-
지분법이익	0	-	-	0	0.0	-	0	0.0	-
투자자산처분이익	0	-	-	0	0.0	-	0	0.0	-
유형자산처분이익	0	-	-	0	0.0	-	0	0.0	-
대손충당금환입	0	-	-	0	0.0	-	0	0.0	-
기타영업외수익	0	-	-	0	0.0	-	0	0.0	-
영업외비용	0	-	-	19	1.3	-	24	1.4	26.3
이자비용	0	-	-	0	0.0	-	4	0.2	-
외환차손	0	-	-	0	0.0	-	0	0.0	-
외화환산손실	0	-	-	0	0.0	-	0	0.0	-
지분법손실	0	-	-	0	0.0	-	0	0.0	-
투자자산처분손실	0	-	-	0	0.0	-	0	0.0	-
유형자산처분손실	0	-	-	0	0.0	-	0	0.0	-
기타영업외비용	0	-	-	19	1.3	-	21	1.3	10.5
법인세차감전계속사업이익	0	-	-	163	11.4	-	247	14.7	51.5
계속사업이익법인세비용	0	-	-	13	0.9	-	20	1.2	53.9
계속사업이익	0	-	-	150	10.5	-	227	13.5	51.3
중단사업이익	0	-	-	0	0.0	-	0	0.0	-
당기순이익	0	-	-	150	10.5	-	227	13.5	51.3

## 7. 재무제표

### ■ 제조원가명세서

(단위: 백만원, %)

항목	2022/12			2023/12			2024/12		
	금액	구성비	증가율	금액	구성비	증가율	금액	구성비	증가율
재료비	0	-	-	453	72.0	-	862	77.2	90.3
노무비	0	-	-	97	15.4	-	138	12.4	42.3
급여	0	-	-	97	15.4	-	119	10.7	22.7
퇴직급여	0	-	-	0	0.0	-	19	1.7	-
경비	0	-	-	79	12.6	-	117	10.5	48.1
감가상각비	0	-	-	0	0.0	-	0	0.0	-
세금과공과	0	-	-	3	0.5	-	8	0.7	166.7
복리후생비	0	-	-	16	2.5	-	32	2.9	100.0
임차료	0	-	-	0	0.0	-	0	0.0	-
외주가공비	0	-	-	0	0.0	-	2	0.2	-
기타	0	-	-	60	9.5	-	75	6.7	25.0
당기총제조비용	0	-	-	629	100.0	-	1,116	100.0	77.4
기초재공품원가	0	-	-	0	0.0	-	0	0.0	-
기말재공품원가	0	-	-	0	0.0	-	0	0.0	-
타계정대체액	0	-	-	0	0.0	-	0	0.0	-
당기제품제조원가	0	-	-	629	100.0	-	1,116	100.0	77.4
기초제품재고액	0	-	-	0	0.0	-	0	0.0	-
타계정대체등	0	-	-	0	0.0	-	0	0.0	-
기말제품재고액	0	-	-	0	0.0	-	0	0.0	-
당기제품매출원가	0	-	-	0	0.0	-	1,116	100.0	-

### ■ 이익잉여금처분계산서

(단위: 백만원)

항목	2022/12	2023/12	2024/12
	금액	금액	금액
미처분이익잉여금(결손금)	0	0	0
전기이월미처분이익잉여금(결손금)	0	0	0
회계변경의 누적효과	0	0	0
전기오류수정손익	0	0	0
중간배당액	0	0	0
기타	0	0	0
당기순이익(손실)	0	0	0
이익잉여금처분액	0	0	0
이익준비금	0	0	0
기업합리화적립금	0	0	0
재무구조개선적립금	0	0	0
배당금	0	0	0
임의적립금	0	0	0
기타	0	0	0
차기이월미처분이익잉여금(결손금)	0	0	0

## 7. 재무제표

### ■ 현금수지분석표

(단위: 백만원)

항목	2023/12	2024/12
매출을 통한 현금유입액	0	1,600
순매출액	0	1,684
매출채권 증감	0	-84
현금지출 매출원가	0	-1,097
매출원가	0	-1,116
재고자산 증감	0	0
매입채무 증감	0	0
감가상각비 (제조원가)	0	0
퇴직급여 (제조원가)	0	19
현금매출총이익	0	502
현금판관비와관리비	0	-297
판매비와관리비	0	-296
선급비용 증감	0	-1
미지급비용 증감	0	-3
감가상각비 (판관비)	0	2
퇴직급여 (판관비)	0	0
현금영업이익	0	205
기타영업활동에 의한 현금흐름액	0	-66
영업외수익	0	0
미수수익 증감	0	0
영업외비용	0	-21
기타당좌자산 증감	0	-23
기타유동부채 증감	0	16
기타비유동부채 증감	0	-19
법인세납부액	0	-19
중단사업이익(손실)	0	0
영업활동후 현금흐름	0	140

항목	2023/12	2024/12
이자비용	0	-4
배당금 지급액	0	0
이자 및 배당금 지급후 현금흐름	0	136
유동성장기차입금 상환액	0	0
유동성장기차입금 상환후 현금흐름	0	136
투자활동현금흐름	0	-1,016
투자활동관련 유동자산 증감	0	0
투자자산 증감	0	0
유형자산 증감	0	-1,005
무형자산 및 이연자산 증감	0	0
기타비유동자산 증감	0	-10
외부자금조달전 현금흐름	0	-880
총 외부자금조달액	0	794
단기차입금 증감	0	140
장기차입금 증감	0	585
사채 증감	0	0
유상증자	0	70
자본조정	0	-1
기타포괄손익누계액	0	0
전기손익수정손익	0	0
외부자금조달후 현금	0	-86
현금증감액	0	-86
차액	0	0

# 7. 재무제표

## ■ 주요재무지표

(단위: %, 회)

항목	배율 산식	2022/12	2023/12	2024/12	업계평균
<b>&lt;수익성&gt;</b>					
자기자본순이익률	당기순이익/(전기자본총계+당기자본총계)*200	0	-	69.3	5.4
총자산순이익률	당기순이익/(전기자산총계+당기자산총계)*200	0	-	25.3	2.7
매출액순이익률	(당기순이익/매출액)*100	0	10.5	13.5	2.9
이자보상비율	(영업이익/이자비용)*100	0	0.0	7,090.4	229.1
금융비용부담률	(금융비용/매출액)*100	0	0.0	0.2	1.7
매출원가율	(매출원가/매출액)*100	0	69.6	66.3	83.1
적립금비율	(자본잉여금+이익잉여금)/자본총계*100	0	83.3	79.3	-
매출액영업이익률	(영업이익/매출액)*100	0	12.8	16.1	3.9
<b>&lt;안정성&gt;</b>					
유동비율	(유동자산/유동부채)*100	0	179.9	107.6	135.5
비유동장기적합률	비유동자산/(비유동부채+자본총계)*100	0	11.4	97.5	84.1
부채비율	(총부채/자본총계)*100	0	110.8	197.3	100.3
자기자본비율	(자본총계/자산총계)*100	0	47.4	33.6	49.9
차입금의존도	(총차입금/총자산)*100	0	18.4	56.2	33.0
당좌비율	(당좌자산/유동부채)*100	0	179.9	107.6	103.9
<b>&lt;자산운용효율성&gt;</b>					
운전자금회전율	매출액/운전자금평잔	0	-	5.7	5.3
매입채무회전율	매출액/매입채무평잔	0	-	-	12.1
매출채권회전율	매출액/매출채권평잔	0	-	5.7	6.1
재고자산회전율	매출액/재고자산평잔	0	-	-	9.2
총자산회전율	매출액/총자산평잔	0	-	1.9	0.9
<b>&lt;성장성&gt;</b>					
자기자본증가율	(당기말자본총계/전기말자본총계)*100-100	0	-	164.4	7.5
영업이익증가율	(당기영업이익/전기영업이익)*100-100	0	-	49.0	-
총자산증가율	(당기말자산총계/전기말자산총계)*100-100	0	-	272.7	4.8
매출액증가율	당기매출액/전기매출액*100-100	0	-	18.1	-0.5
순이익증가율	(당기순이익/전기순이익)*100-100	0	-	51.5	-
<b>&lt;현금흐름&gt;</b>					
현금예금비율	[(현금및현금성자산+단기예금)/유동부채]*100	0	51.8	4.9	-
현금보상비율	[(영업활동상 현금흐름+이자비용)/(단기차입금+이자비용)]*100	0	0.0	67.1	-
영업활동현금흐름/총부채	(영업활동현금흐름/총부채)*100	0	0.0	14.9	-
영업활동현금흐름/매출액	(영업활동현금흐름/매출액)*100	0	0.0	8.3	-

\*비교자료: 한국은행 기업경영분석. (C22200) 플라스틱제품 제조업, 2023년 평균치임.

## ■ 재무제표 검토 및 주석사항

동사의 재무제표는 세무서 확인 자료임.

## 8. 신용등급 정의

### ■ CLIP 신용평가등급

신용등급	등급정의
AAA	최상위의 상거래 신용도를 보유한 수준
AA	우량한 상거래 신용도를 보유하여, 환경변화에 대한 대처능력이 충분한 수준
A	양호한 상거래 신용도를 보유하여, 환경변화에 대한 대처능력이 상당한 수준
BBB	양호한 상거래 신용도가 인정되나, 환경변화에 대한 대처능력은 다소 제한적인 수준
BB	단기적 상거래 신용도가 인정되나, 환경변화에 대한 대처능력은 제한적인 수준
B	단기적 상거래 신용도가 인정되나, 환경변화에 대한 대처능력은 미흡한 수준
CCC	현 시점에서 신용위험 발생가능성이 내포된 수준
CC	현 시점에서 신용위험 발생가능성이 높은 수준
C	현 시점에서 신용위험 발생가능성이 매우 높고 향후 회복가능성도 매우 낮은 수준
D	상거래 불능 및 이에 준하는 상태에 있는 수준
NG	등급부재:신용평가불응, 자료불충분, 폐(휴)업 등의 사유로 판단보류

※ 기업의 신용능력에 따라 AAA 등급에서 D 등급까지 10등급으로 구분 표시되며 등급 중 AA등급에서 CCC 등급까지의 6개 등급에는 그 상대적 우열 정도에 따라 +, - 기호가 첨부

### ■ 현금흐름등급

신용등급	등급정의
A	현금흐름이 안정적이며 소요자금의 자체 창출능력이 매우 양호한 수준
B	현금흐름이 안정적이거나 소요자금의 자체 창출능력이 상위등급에 비하여 다소 열위한 수준
C+	현금흐름 창출능력이 보통 수준 이상이나, 향후 환경악화에 따라 현금흐름의 저하가능성이 다소 있는 수준
C-	현금흐름 창출능력이 보통 수준이나, 향후 환경악화에 따라 현금흐름의 저하가능성이 존재하는 수준
D	현금흐름 창출능력이 낮은 수준이거나, 소요자금 대비 현금창출액이 적어 현금지급능력이 취약한 수준
E	현금흐름 및 현금지급능력이 매우 취약한 수준
NF	재무제표의 신뢰성이 결여되었거나, 불완전한 재무정보 보유(원가명세서 부재)-판정제외
NR	결산자료 2개년 미만으로 현금흐름 산출 불가-판정보류

## END OF REPORT

---

This report was written to determine the credit risk of a company and is provided for guidance only.  
It does not have legal responsibility for any decision