

新港澳

GOOGLE表單&粉絲團活動報名 教學

表單建立



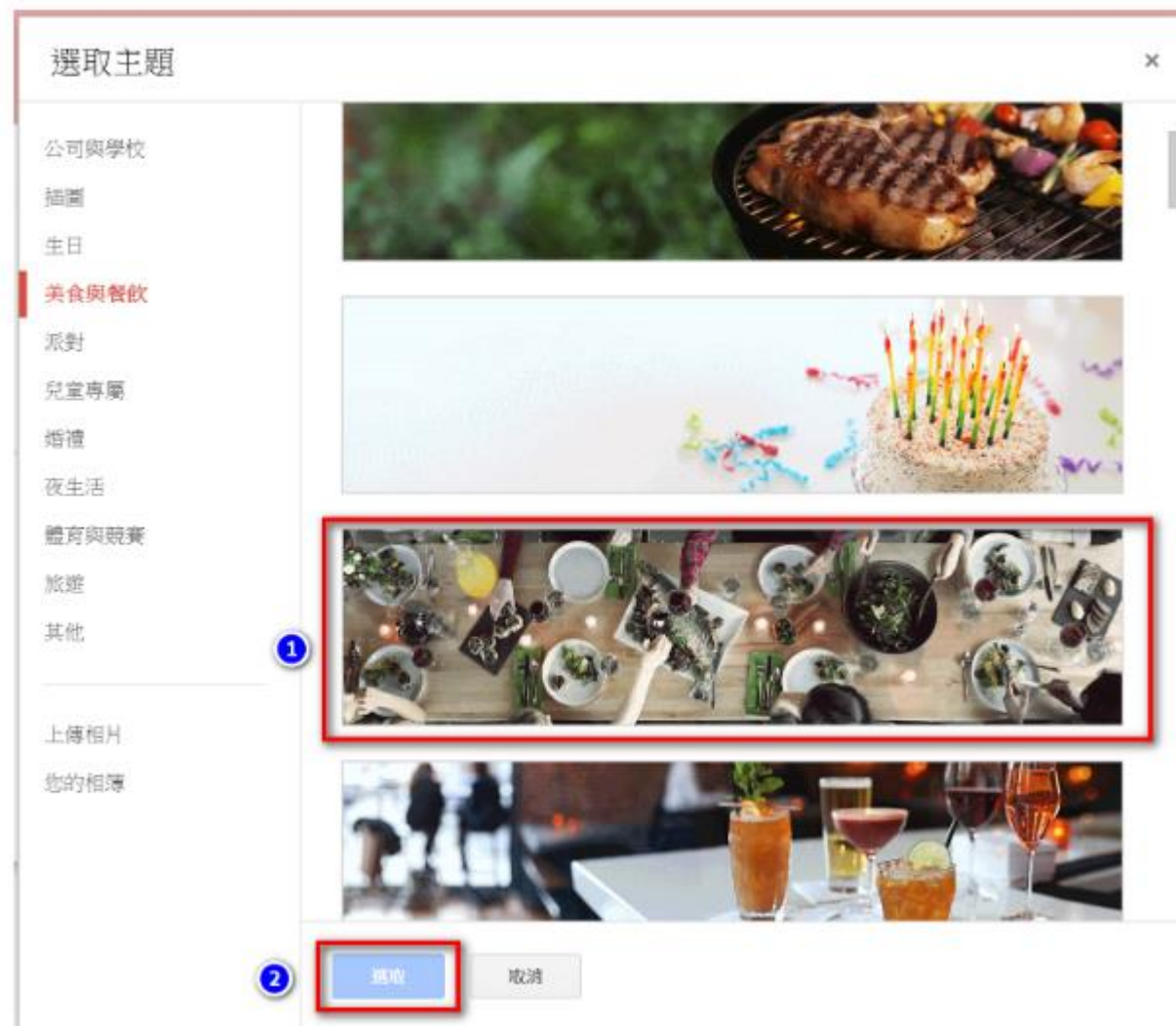
Step 3. 畫面上的黑框可以置換背景顏色，如圖上(1)的調色盤，選取顏色



或是選取佈景主題，如下圖



我們以選取美食與餐飲為例，選定圖案，直接按選取即可



Step 4. 增加表單標題



Step 5. 制定問題題目與問題方式，看要簡答或是用選擇如下圖，如填寫姓名時，請選取簡答問題型式，



Step 6. 必答的請勾選必填

問題 回覆

富群資訊尾牙人數調查表

表單說明

姓名

簡答文字

簡答

此題答案是否必填
通常是會選取必填

必填

Step 7. 填寫人數時，請選取單選型式，在單選型式可以新增多個答案。

人數

單選

1

2

新增選項 或 新增「其他」

可再增加選項

必填

Step 8. 題目確定後，既可按傳送產生表單

無標題表單

富群資訊尾牙人數調查表

姓名

簡答文字

人數

單選

1

2

新增選項 或 新增「其他」



必填




Step 9.傳送方式，我們如果要透過通訊軟體傳給其他人，請點選黃色區塊的鏈結

傳送表單

☐ 自動收集作答者的 富群資訊有限公司 電子郵件地址

傳送方式





電子郵件

收件者

主旨

富群資訊尾牙人數調查表

訊息

我已邀請您填寫表單：

☐ 在電子郵件中置入表單

[新增協作者](#)

取消




傳送




Step 10. 將下列鏈結複製傳出即可

傳送表單

☐ 自動收集作答者的 富群資訊有限公司 電子郵件地址

傳送方式





連結

<https://docs.google.com/forms/d/e/1FAIpQLSeXAJU5ubGDfY6YzkZEK4LZS>




☐ 縮短網址




Step 11. 如覺得網址太長，亦可勾選縮短網址，再將心產生之連結複製傳出即可

傳送表單

☐ 自動收集作答者的 富群資訊有限公司 電子郵件地址

傳送方式





連結

<https://goo.gl/forms/VxprV1wWGy9yD8Mm2>

☒ 縮短網址

取消

複製

Step 12. 產出問券如下

富群資訊尾牙人數調查表

*必填

電子郵件地址 *

isasclai@gmail.com

姓名 *

白蘭蘭

人數 *

☒ 1

☐ 2

☐ 將我的回應複本寄給我。

提交

請利用 Google 表格送出資料。

Setp 13. 表單填寫完，點選提交後,管理者切換到回覆模式，點選建立excel

問題 回覆 1

1 則回應

摘要 個別

哪些人已回應?

電子郵件

isasclai@gmail.com

姓名

1 則回應

白蘭蘭

鎖定回應

Step 14. 總報表產出如下表，即大功告成!!!

無標題表單 (回應) ☆

檔案 編輯 檢視 插入 格式 資料 工具 表單 外掛程式 說明

100% NTS % 0.00 123 Arial 10 B I A

時間戳記

	A	B	C	D	E	F
1	時間戳記	電子郵件地址	姓名	人數		
2	2018/1/30 上午 10:27:48	isaac1@gmail.com	白勝勝	1		
3						
4						
5						
6						
7						
8						
9						
10						
11						
12						
13						
14						
15						
16						
17						
18						
19						
20						

進入至粉絲團相簿

粉絲專頁

收件匣

通知 1

洞察報告

發佈工具

廣告中心

更多 ▾

設定

使用說明 ▾

新港澳休閒農業區

@sga101

首頁

商店

貼文

評論

影片

相片

關於

社群

社團

資訊和廣告

Create Ad

管理推廣活動

已說讚 ▾

追蹤中 ▾

分享

...

立即通話

相簿

建立相簿

1080110北京觀光休閒農業行業協會參訪團
11張相片

動態時報相片
106張相片

傳統漁民特色竹編研習
1張相片

顯示全部

香磚DIY

活動報名
3張相片

活動的報名請都放在這個相簿內
此相簿與APP連結
請勿刪除

相片說明：

活動的資訊並在最後附上報名表的網址

新增相片

活動報名

說明

地點


選項

☐ 從動態消息中隱藏

變更日期

使用相片的日期

選取日期



寫點有關這張相片的内容.....

+

新增相片