

## <쇼핑몰 회원 관리 프로그램>

- ① 고객의 경우와 관리자의 경우가 나뉘어 있기 때문에 관리자는 CSS를 초록색으로, 고객은 빨간색으로 색을 지정하여 구분하였습니다.
- ② 관리자인지 고객인지, 고객의 경우이면 아이디가 무엇인지 확인하기 위해 모든 jsp 파일 상단에 아이디를 출력하도록 하였습니다.
- ③ 로그인 후 모든 jsp 파일에 로그아웃 링크를 걸어 세션을 종료하고 다시 로그인하도록 설정하였습니다.
- ④ 상품목록화면의 경우 관리자는 상품을 수정할 수 있지만 고객은 그럴 수 없기에 링크를 삭제하였습니다.
- ⑤ 쇼핑몰 로고와 copyright YU CHANG HEE를 출력하였습니다.

### 1. 첫 시작 페이지

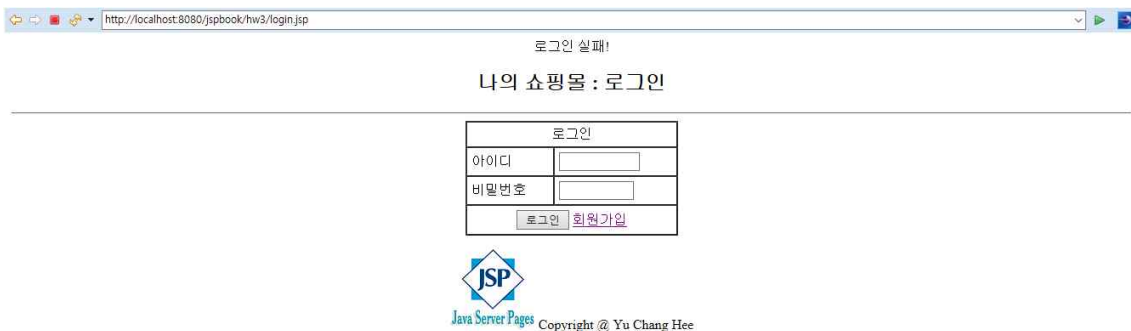
- 쇼핑몰 타이틀 페이지
- copyright 와 쇼핑몰 로고(JSP)를 지정
- 눈에 확 띄기 위하여 초록색 글자, 도형 그래픽 설정



<로그인 페이지>

#### 1-1. 로그인 버튼을 클릭했을 경우

- 로그인 창으로 이동
- 로그인 성공 or 실패 판단
  - myuser, 1234 입력 : 관리자의 모드로 로그인 성공
  - 회원의 ID,PW를 입력 : 고객 모드로 로그인 성공
  - 그 외의 경우를 입력 : 로그인 실패를 출력하고 로그인 페이지로 back



<로그인 실패>

나의 쇼핑몰 : 로그인

로그인	
아이디	<input type="text"/>
비밀번호	<input type="password"/>
<input type="button" value="로그인"/> <input type="button" value="회원가입"/>	


 Java Server Pages Copyright @ Yu Chang Hee

## <로그인 페이지>

### 1-2. 회원가입을 클릭했을 경우

- 홈페이지를 클릭하면 로그인 페이지로 이동하여 다시 로그인 가능
- 회원 정보를 입력하여 회원가입 가능
- 저장 버튼을 누르면 고객 id를 session에 저장하고 물품 목록을 나열함 (이후 자세히 설명)
- 고객이 회원 가입하므로 css는 빨간색 바탕으로 지정

회원가입작성화면

[홈페이지로]

아이디	<input type="text"/>
비밀번호	<input type="password"/>
이름	<input type="text"/>
이메일	<input type="text"/>
전화번호	<input type="text"/>
생일	<input type="text"/>
회사	<input type="text"/>
배모	<input type="text"/>
<input type="button" value="저장"/> <input type="button" value="취소"/>	


 Java Server Pages Copyright @ Yu Chang Hee



회원가입작성화면

[홈페이지로]

아이디	1000
비밀번호	••••
이름	천원
이메일	1000@duksung
전화번호	010-1000-1000
생일	10/10
회사	덕성여대
배모	1000@duksung.ac.kr X
<input type="button" value="저장"/> <input type="button" value="취소"/>	


 Java Server Pages Copyright @ Yu Chang Hee



http://localhost:8080/jspbook/hw3/control.jsp?action=clist

1000 님 환영합니다!!

물품 목록 보기

[고객 정보 관리](#)  
[구매 목록 보기](#)  
[\[로그아웃\]](#)

[장바구니 가기](#)

번호	상품명	종목	제조사	가격	전화번호	메 모	수량	장바구니
15	빨간바지	여성복	빨간바지	20000	010-555-5555	<a href="#">010-555-5555</a>	<input type="text" value="선택"/>	<input type="button" value="장바구니"/>
14	줄무늬바지	여성복	줄무늬회사	10000	0000	<a href="#">줄무늬회사사이트</a>	<input type="text" value="선택"/>	<input type="button" value="장바구니"/>
13	새로	여성복	새로회사	5000	5000	<a href="#">5000</a>	<input type="text" value="선택"/>	<input type="button" value="장바구니"/>
12	청바지ㅇㅇ	운동복	청바지세상	12000	12000	<a href="#">12000</a>	<input type="text" value="선택"/>	<input type="button" value="장바구니"/>
8	무늬치마바지id	여성복	나나	11000	010-000-0000dd	<a href="#">http://nanabaji.com</a>	<input type="text" value="선택"/>	<input type="button" value="장바구니"/>



Copyright @ Yu Chang Hee

<a href="#">1000</a>	1000	천원	<a href="#">1000@duksung</a>	010-1000-1000	10/10	덕성여대	<a href="#">1000@duksung.ac.kr</a>
----------------------	------	----	------------------------------	---------------	-------	------	------------------------------------

<회원 가입 후 관리자 모드에서 고객 회원 등록 확인>

## 2. 관리자 모드로 로그인

- id를 관리자로 저장하여 상단에 관리자 모드임을 항상 표시
- 고객관리, 물품관리, 구매 관리 페이지를 명시하고 로그아웃을 클릭하면 세션이 종료
  - 고객관리 : 고객의 회원 정보를 나열
  - 물품관리 : 물품 정보를 나열
  - 구매 관리 : 어떤 고객이 어떤 상품들을 구매했는지 확인이 가능
  - 로그아웃 : 로그인 화면으로 back

http://localhost:8080/jspbook/hw3/manager\_home.jsp

관리자 : 관리메뉴

[고객관리](#) [물품관리](#) [구매관리](#)

[\[로그아웃\]](#)



Copyright @ Yu Chang Hee

<관리자 모드>

### 2-1. 고객관리를 클릭했을 경우

- 이전에 등록하였던 회원들의 정보가 나열됨
- 고객등록을 클릭하면 고객정보작성화면이 나오면서 회원 등록이 가능
- 회원가입 화면에서 취소를 누르면 전에 입력했던 데이터가 reset 됨
- 메모에 링크를 걸어 상세한 부가적인 정보 제공
- 아이디에 링크를 걸어 관리자가 회원 정보 수정, 삭제가 가능하게 함
- 관리자 홈페이지를 클릭하면 고객, 물품, 구매 관리가 나오는 페이지로 이동

관리자 : 고객목록화면

[고객 등록](#)  
[관리자 홈페이지](#)  
[로그아웃](#)

아이디	비밀번호	이름	이메일	전화번호	생일	회사	주소
<a href="#">2019</a>	2019	유덕우	duk@duksung.ac.kr	010-233-3333	1997-04-18	덕성여자대학교	<a href="https://duksung.ac.kr">https://duksung.ac.kr</a>
<a href="#">20160850</a>	20160850	20160850	20160850@d	20160850	20160850	20160850	<a href="#">20160850</a>
<a href="#">1997</a>	0430	창희	chang@duk	010-1111-1111	11/12	덕성여대	<a href="#">duksung</a>
<a href="#">16</a>	2016	김덕성	duksung@duksung.ac.kr	010-222-2222	1997-04-18	덕성여자대학교	<a href="https://duksung.ac.kr">https://duksung.ac.kr</a>

 Java Server Pages Copyright @ Yu Chang Hee

### <고객관리 페이지>

관리자 : 고객정보작성화면

[\[고객 목록으로\]](#)  
[\[관리자 홈페이지로\]](#)  
[\[로그아웃\]](#)

아이디	<input type="text"/>
비밀번호	<input type="password"/>
이름	<input type="text"/>
이메일	<input type="text"/>
전화번호	<input type="text"/>
생일	<input type="text"/>
회사	<input type="text"/>
주소	<input type="text"/>
<input type="button" value="저장"/> <input type="button" value="취소"/>	

 Java Server Pages Copyright @ Yu Chang Hee



관리자 : 고객정보작성화면

[\[고객 목록으로\]](#)  
[\[관리자 홈페이지로\]](#)  
[\[로그아웃\]](#)

아이디	<input type="text" value="2000"/>
비밀번호	<input type="password" value="****"/>
이름	<input type="text" value="이천원"/>
이메일	<input type="text" value="20000@2000.com"/>
전화번호	<input type="text" value="010-2000-2000"/>
생일	<input type="text" value="20/20"/>
회사	<input type="text" value="덕성"/>
주소	<input type="text" value="2000@duksung.com"/> X
<input type="button" value="저장"/> <input type="button" value="취소"/>	

 Java Server Pages Copyright @ Yu Chang Hee



## 관리자 : 고객목록화면

[고객 등록](#)  
[관리자 홈페이지](#)  
[로그아웃](#)

아이디	비밀번호	이름	이메일	전화번호	생일	회사	주소
2019	2019	유덕우	duk@duksung.ac.kr	010-233-3333	1997-04-18	덕성여자대학교	<a href="https://duksung.ac.kr">https://duksung.ac.kr</a>
20160850	20160850	20160850	20160850@d	20160850	20160850	20160850	<a href="#">20160850</a>
2000	2000	이천원	20000@2000.com	010-2000-2000	2020	덕성	<a href="2000@duksung.com">2000@duksung.com</a>
1997	0430	창희	chang@duk	010-1111-1111	11/12	덕성여대	<a href="#">duksung</a>
16	2016	김덕성	duksung@duksung.ac.kr	010-222-2222	1997-04-18	덕성여자대학교	<a href="https://duksung.ac.kr">https://duksung.ac.kr</a>

## <회원 정보 저장>

localhost에 정보가 필요합니다.
 

스크립트 프롬프트:  
 수정/삭제를 하려면 비밀번호를 넣으세요

확인
 취소



## 관리자 : 고객정보 수정화면

[\[고객 목록으로\]](#)  
[\[관리자 홈페이지로\]](#)  
[\[로그아웃\]](#)

아이디	<input type="text" value="2019"/>
비밀번호	<input type="password" value="****"/>
이름	<input type="text" value="유덕우"/>
이메일	<input type="text" value="duk@duksung.ac.kr"/>
전화번호	<input type="text" value="010-233-3333"/>
생일	<input type="text" value="1997-04-18"/>
회사	<input type="text" value="덕성여자대학교"/>
주소	<input type="text" value="https://duksung.ac.kr"/>
<input type="button" value="저장"/> <input type="button" value="취소"/> <input type="button" value="삭제"/>	



http://localhost:8080/jspbook/hw3/addrbook\_control.jsp?action=edit&ab\_id=2019&pwd=1234

### 관리자 : 고객정보 수정화면

[\[고객 목록으로\]](#)  
[\[관리자 홈페이지로\]](#)  
[\[로그아웃\]](#)

아이디	2019
비밀번호	••••
이름	유덕우수정
이메일	dukupdate@duksung.ac.kr
전화번호	111-1111
생일	1997-04-11
회사	덕성여자대학교
메모	http://naver.com
<input type="button" value="저장"/> <input type="button" value="취소"/> <input type="button" value="삭제"/>	



http://localhost:8080/jspbook/hw3/addrbook\_control.jsp?action=list

### 관리자 : 고객목록화면

[고객 등록](#)  
[관리자 홈페이지](#)  
[로그아웃](#)

아이디	비밀번호	이름	이메일	전화번호	생일	회사	메모
2019	2019	유덕우수정	dukupdate@duksung.ac.kr	111-1111	1997-04-11	덕성여자대학교	http://naver.com
20160850	20160850	20160850	20160850@d	20160850	20160850	20160850	20160850
2000	2000	이천현	20000@2000.com	010-2000-2000	20/20	덕성	2000@duksung.com
1997	0430	창희	chang@duk	010-1111-1111	11/12	덕성여대	duksung
16	2016	김덕성	duksung@duksung.ac.kr	010-222-2222	1997-04-18	덕성여자대학교	https://duksung.ac.kr



http://localhost:8080/jspbook/hw3/addrbook\_control.jsp?action=edit&ab\_id=2019&pwd=1234

### 관리자 : 고객정보 수정화면

[\[고객 목록으로\]](#)  
[\[관리자 홈페이지로\]](#)  
[\[로그아웃\]](#)

아이디	2019
비밀번호	••••
이름	유덕우수정
이메일	dukupdate@duksung.ac.kr
전화번호	111-1111
생일	
회사	
메모	
<input type="button" value="저장"/> <input type="button" value="취소"/> <input type="button" value="삭제"/>	

알림 메시지

정말로 삭제하겠습니까?



관리자 : 고객목록화면

고객 등록  
관리자 홈페이지  
[로그아웃]

아이디	비밀번호	이름	이메일	전화번호	생일	회사	비고
20160830	20160830	20160830	20160830@d	20160830	20160830	20160830	20160830
2000	2000	이천원	20000@2000.com	010-2000-2000	20/20	덕성	2000@duksung.com
1997	0430	창희	chang@duk	010-1111-1111	11/12	덕성여대	duksung
16	2016	김덕성	duksung@duksung.ac.kr	010-222-2222	1997-04-18	덕성여자대학교	https://duksung.ac.kr

JSP  
Java Server Pages Copyright @ Yu Chang Hee

<유덕우 회원 정보를 '유덕우수정' 으로 수정하고 삭제 진행>

쇼핑몰 타이틀 페이지

로그인

JSP  
Java Server Pages Copyright @ Yu Chang Hee

<로그아웃 클릭 후 다시 로그인 화면으로 back>

### 3. 고객으로 로그인

- 아까 가입했었던 2000 이라는 아이디로 로그인 시행
- 2000이라는 회원뿐만 아니라 고객 목록에 존재했었던 회원 정보로 다 로그인 가능
- id를 session에 저장하여 2000 회원임을 표시
- '고객 홈페이지로'를 클릭하면 물품 목록 보기 가능
- 고객 정보 관리를 클릭하면 고객 정보 수정 가능
  - 저장 : 고객 정보 수정 가능
  - 취소 : 이전에 입력했던 데이터를 reset
  - 회원탈퇴 : 정말 탈퇴할 건지 묻고 탈퇴 가능, 이후에는 로그인 페이지 출력

2000 님 환영합니다!!

물품 목록 보기

고객 정보 관리  
구매 목록 보기  
[로그아웃]

장바구니 가기

번호	상품명	품목	제조사	가격	전화번호	비고	수량	장바구니
15	빨간바지	여성복	빨간바지	20000	010-555-5555	010-555-5555	선택	장바구니
14	물무늬바지	여성복	물무늬바지	10000	0000	물무늬바지사이트	선택	장바구니
13	새로	여성복	새로회사	5000	5000	5000	선택	장바구니
12	청바지 o o	운동복	청바지세상	12000	12000	12000	선택	장바구니
8	무늬치마바지	여성복	나나	11000	010-000-0000dd	http://nanabaji.com	선택	장바구니

JSP  
Java Server Pages Copyright @ Yu Chang Hee



## 2000 : 고객정보 수정화면

[\[고객 홈페이지로\]](#)  
[\[로그아웃\]](#)

아이디	2000
비밀번호	••••
이름	이천원
이메일	20000@2000.com
전화번호	010-2000-2000
생일	20/20
회사	덕성
메모	2000@duksung.com
<input type="button" value="저장"/> <input type="button" value="취소"/> <input type="button" value="회원탈퇴"/>	

Copyright @ Yu Chang Hee



## 2000 : 고객정보 수정화면

[\[고객 홈페이지로\]](#)  
[\[로그아웃\]](#)

아이디	2000
비밀번호	••••
이름	이천원수정
이메일	20000@2000.com
전화번호	010-2000-2000
생일	20/20
회사	덕성
메모	2000@duksung.com
<input type="button" value="저장"/> <input type="button" value="취소"/> <input type="button" value="회원탈퇴"/>	

Copyright @ Yu Chang Hee

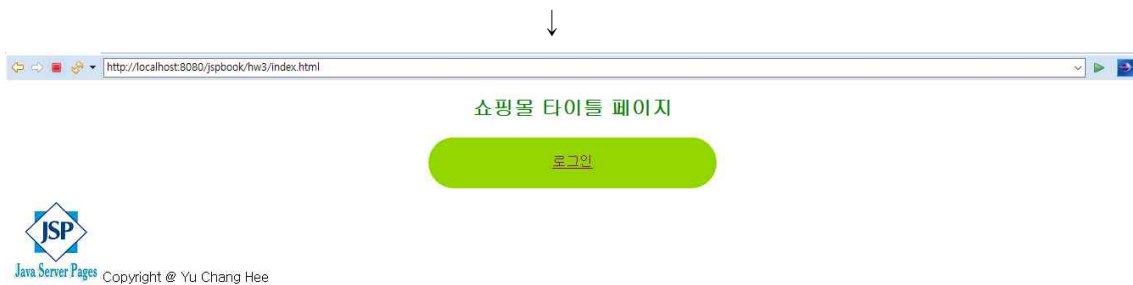
↓

<a href="#">2000</a>	2000	이천원수정	20000@2000.com	010-2000-2000	20/20	덕성	<a href="#">2000@duksung.com</a>
----------------------	------	-------	----------------	---------------	-------	----	----------------------------------

<회원 수정하고 관리자 모드에서 이름이 수정된 것을 확인>







<관리자 모드에서 2000이라는 회원 탈퇴 확인>

#### 4. 물품 담기 (장바구니 진행)

ex1) 다음 단계를 위해 '16' 회원으로 로그인

- 현재 무늬치마바지d(8번 품목) 1개, 청바지dd(12번) 2개, 새로(13번) 3개, 줄무늬바지(14번) 4개, 빨간바지(15번) 5개를 장바구니 담기로 결정
- 각각의 장바구니 버튼을 클릭하면 물품들을 productList에 저장하고 몇 번 품목에서 몇 개

의 상품을 골랐는지 alert로 고객에게 알려줌

· 장바구니 가기 클릭하면 table를 이용해 물품을 보기 좋게 나열

http://localhost:8080/jspbook/hw3/control.jsp?action=clist

**16 님 환영합니다!!**

[물품 목록 보기](#)

[고객 정보 관리](#)  
[구매 목록 보기](#)  
[\[로그아웃\]](#)

---

[장바구니 가기](#)

번호	상품명	종목	제조사	가격	원화번호	배 모	수량	장바구니
15	빨간바지	여성복	빨간바지	20000	010-555-5555	<a href="#">010-555-5555</a>	5	장바구니
14	줄무늬바지	여성복	줄무늬회사	10000	0000	<a href="#">줄무늬회사사이트</a>	4	장바구니
13	새로	여성복	새로회사	5000	5000	<a href="#">3000</a>	3	장바구니
12	청바지ㅇㅇ	운동복	청바지세상	12000	12000	<a href="#">12000</a>	2	장바구니
8	무늬치마바지d	여성복	나나	11000	010-000-0000dd	<a href="#">http://nanabaji.com</a>	1	장바구니

 **Java Server Pages** Copyright @ Yu Chang Hee

↓

웹 페이지 메시지

8 (1개) 이(가) 추가 되었습니다.!!!

[확인](#)

웹 페이지 메시지

12 (2개) 이(가) 추가 되었습니다.!!!

[확인](#)

웹 페이지 메시지

13 (3개) 이(가) 추가 되었습니다.!!!

[확인](#)

웹 페이지 메시지

14 (4개) 이(가) 추가 되었습니다.!!!

[확인](#)

웹 페이지 메시지

15 (5개) 이(가) 추가 되었습니다.!!!

[확인](#)

↓

http://localhost:8080/jspbook/hw3/checkOut.jsp


**16 님이 선택한 장바구니 상품 목록**

[고객홈페이지](#)  
[고객 정보 관리](#)  
[\[로그아웃\]](#)

---

번호	상품명	가격	수량
8	무늬치마바지d	11000	1
12	청바지ㅇㅇ	12000	2
13	새로	5000	3
14	줄무늬바지	10000	4
15	빨간바지	20000	5
총합은 190000원			

[구매하기](#)

 **Java Server Pages** Copyright @ Yu Chang Hee

#### 4-1-1. 구매하기 버튼을 클릭한 경우

- 클릭하기 전에는 장바구니에 아무것도 존재하지 않으므로 DB에는 물품 정보가 없음
- 구매하기 버튼을 클릭하면 구매 목록 확인 가능
- DB에서도 물품 관련 정보가 저장된 것을 확인

o_id	ab_id	pd_id1	pd_num1	pd_id2	pd_num2	pd_id3	pd_num3	pd_id4	pd_num4	pd_id5	pd_num5	pd_total
NULL	NULL	NULL	NULL	NULL	NULL	NULL	NULL	NULL	NULL	NULL	NULL	NULL

http://localhost:8080/jspbook/hw3/order\_control.jsp?action=clist&aid=16

#### 16 님의 구매목록화면

[고객홈페이지](#)  
[\[로그아웃\]](#)

8번 품목의 개수	12번 품목의 개수	13번 품목의 개수	14번 품목의 개수	15번 품목의 개수
1 개	2 개	3 개	4 개	5 개



o_id	ab_id	pd_id1	pd_num1	pd_id2	pd_num2	pd_id3	pd_num3	pd_id4	pd_num4	pd_id5	pd_num5	pd_total
87	16	8	1	12	2	13	3	14	4	15	5	190000
NULL	NULL	NULL	NULL	NULL	NULL	NULL	NULL	NULL	NULL	NULL	NULL	NULL

#### 4-1-2. 로그아웃 후 고객 홈페이지로 이동하여 구매 목록 보기를 클릭했을 경우

- 구매했던 물품 관련 정보들이 DB 에 저장이 되어있는 상태
- 로그아웃을 해도 구매 목록 보기를 클릭하면 구매 정보들 확인 가능

http://localhost:8080/jspbook/hw3/login\_form.html

#### 나의 쇼핑물 : 로그인

로그인	
아이디	<input type="text" value="16"/>
비밀번호	<input type="password" value="....."/>
<input type="button" value="로그인"/> <input type="button" value="회원가입"/>	



ex2) 다른 회원도 장바구니 구매가 가능한지 체크하기 위해 1000 회원으로 로그인

- ex1 와 똑같은 방식으로 물품들을 장바구니에 넣고 구매 버튼을 클릭했을 경우
- 현재 무늬치마바지(8번 품목) 5개, 청바지(12번) 4개, 새로(13번) 5개, 줄무늬바지(14번) 4개, 빨간바지(15번) 3개를 장바구니 담기로 결정

#### 4-2-1. 구매하기 버튼을 클릭했을 경우

1000 님의 구매목록화면

[고객홈페이지](#)  
[\[로그아웃\]](#)

8번 품목의 개수	12번 품목의 개수	13번 품목의 개수	14번 품목의 개수	15번 품목의 개수
5 개	4 개	5 개	4 개	3 개

JSP  
Java Server Pages Copyright @ Yu Chang Hee

↓

Result Grid												
o_id	ab_id	pd_id1	pd_num1	pd_id2	pd_num2	pd_id3	pd_num3	pd_id4	pd_num4	pd_id5	pd_num5	pd_total
129	16	8	1	12	2	13	3	14	4	15	5	190000
130	1000	8	5	12	4	13	5	14	4	15	3	228000
NULL	NULL	NULL	NULL	NULL	NULL	NULL	NULL	NULL	NULL	NULL	NULL	NULL

4-2-2. 로그아웃 후 고객 홈페이지로 이동하여 구매 목록 보기를 클릭했을 경우 마찬가지로 로그아웃을 해도 구매 목록 보기를 클릭하면 구매 정보들 확인 가능

1000 님의 구매목록화면

[고객홈페이지](#)  
[\[로그아웃\]](#)

8번 품목의 개수	12번 품목의 개수	13번 품목의 개수	14번 품목의 개수	15번 품목의 개수
5 개	4 개	5 개	4 개	3 개

JSP  
Java Server Pages Copyright @ Yu Chang Hee

## 5. 물품 관리를 클릭한 경우

- 관리자이므로 상단에 관리자 : 상품 목록 화면 표시
- 회원의 경우 로그인을 하면 번호에 링크를 포함하지 않지만 관리자는 물품 수정, 삭제할 권한을 주어야 하므로 링크 포함

관리자 : 상품목록화면

[상품 등록](#)  
[관리자 홈페이지](#)  
[\[로그아웃\]](#)

번호	상품명	품목	제조사	가격	전화번호	웹 모
<a href="#">13</a>	빨간바지	여성복	빨간바지	20000	010-555-5555	<a href="#">010-555-5555</a>
<a href="#">14</a>	물무늬바지	여성복	물무늬회사	10000	0000	<a href="#">물무늬회사사이트</a>
<a href="#">13</a>	새로	여성복	새로회사	5000	5000	<a href="#">5000</a>
<a href="#">12</a>	청바지 o o	운동복	청바지세상	12000	12000	<a href="#">12000</a>
<a href="#">10</a>	무늬치마바지d	여성복	나나	11000	010-000-0000dd	<a href="#">http://nanaobji.com</a>

JSP  
Java Server Pages Copyright @ Yu Chang Hee


## 5-1. 상품 등록을 클릭한 경우

- 상품의 정보 등록
- 정보를 입력하고 저장 버튼을 누르면 상품이 insert 되어 저장

관리자 : 상품작성화면

[\[상품 목록으로\]](#)  
[\[관리자 홈페이지로\]](#)  
[\[로그아웃\]](#)

상품명	<input type="text"/>
품목	여성복 ▼
제조사	<input type="text"/>
가격	<input type="text"/>
전화번호	<input type="text"/>
이메일	<input type="text"/>
<input type="button" value="저장"/> <input type="button" value="취소"/>	


 Java Server Pages Copyright @ Yu Chang Hee



관리자 : 상품작성화면

[\[상품 목록으로\]](#)  
[\[관리자 홈페이지로\]](#)  
[\[로그아웃\]](#)

상품명	슬렉스
품목	여성복 ▼
제조사	슬렉스세상
가격	12000
전화번호	010-5555-5555
이메일	5555@naver.com ✕
<input type="button" value="저장"/> <input type="button" value="취소"/>	


 Java Server Pages Copyright @ Yu Chang Hee



관리자 : 상품목록화면

[상품 등록](#)  
[관리자 홈페이지](#)  
[로그아웃](#)

번호	상품명	품목	제조사	가격	전화번호	이메일
<a href="#">16</a>	슬렉스	여성복	슬렉스세상	12000	010-5555-5555	<a href="mailto:5555@naver.com">5555@naver.com</a>
<a href="#">15</a>	빨간바지	여성복	빨간바지	20000	010-555-5555	<a href="mailto:010-555-5555">010-555-5555</a>
<a href="#">14</a>	줄무늬바지	여성복	줄무늬회사	10000	0000	<a href="http://줄무늬회사사이트">줄무늬회사사이트</a>
<a href="#">13</a>	새로	여성복	새로회사	5000	5000	<a href="mailto:5000">5000</a>
<a href="#">12</a>	청바지 o o	운동복	청바지세상	12000	12000	<a href="mailto:12000">12000</a>
<a href="#">8</a>	무늬치마바지	여성복	나나	11000	010-000-000044	<a href="http://nana8aji.com">http://nana8aji.com</a>


 Java Server Pages Copyright @ Yu Chang Hee

<관리자 모드에서 상품 새로 등록 확인>

## 5-2. 번호에 있는 링크를 클릭한 경우

- 스크립트를 통해 비밀번호를 입력받고 수정화면으로 이동
  - 저장 : update하고 다시 list로 이동
  - 취소 : 이전에 입력했던 데이터를 reset
  - 삭제 : 정말 삭제할 건지 묻고 삭제 가능
- 관리자 홈페이지를 클릭하면 관리 선택 가능

localhost에 정보가 필요합니다.

스크립트 프로그램:  
수정/삭제를 하려면 비밀번호를 넣으세요

1234

관리자 : 상품목록화면

상품 등록  
관리자 홈페이지  
로그아웃

번호	상품명	품목	제조사	가격	전화번호	메모
16	슬렉스	여성복	슬렉스세상	12000	010-5555-5555	5555@naver.com
15	빨간바지	여성복	빨간바지	20000	010-555-5555	010-555-5555
14	줄무늬바지	여성복	줄무늬회사	10000	0000	줄무늬회사사이트
13	새로	여성복	새로회사	5000	5000	5000
12	청바지	운동복	청바지세상	12000	12000	12000
8	무늬치마바지	여성복	나나	11000	010-000-0000dd	http://nanabaji.com

JSP  
Java Server Pages Copyright @ Yu Chang Hee

관리자 : 상품정보 수정화면

[상품 목록으로]  
[관리자 홈페이지로]  
[로그아웃]

상품명: 슬렉스

품목: 여성복

제조사: 슬렉스세상

가격: 12000

전화번호: 010-5555-5555

메모: 5555@naver.com

저장 취소 삭제

JSP  
Java Server Pages Copyright @ Yu Chang Hee

관리자 : 상품정보 수정화면

[상품 목록으로]  
[관리자 홈페이지로]  
[로그아웃]

상품명: 슬렉스수정

품목: 여성복

제조사: 수정제조사

가격: 24000

전화번호: 010-1111-1111

메모: 1111@naver.com

저장 취소 삭제

JSP  
Java Server Pages Copyright @ Yu Chang Hee



관리자 : 상품목록화면

상품 등록  
관리자 홈페이지  
[로그아웃]

번호	상품명	품목	제조사	가격	전화번호	배 모
16	슬렉스수정	여성복	수정제조사	24000	010-1111-1111	1111@naver.com
15	빨간바지	여성복	빨간바지	20000	010-555-5555	010-555-5555
14	줄무늬바지	여성복	줄무늬회사	10000	0000	줄무늬회사사이트
13	새로	여성복	새로회사	5000	5000	5000
12	청바지ㅇㅇ	운동복	청바지세상	12000	12000	12000
8	무늬치마바지	여성복	나나	11000	010-000-0000dd	http://nanahaji.com

JSP  
Java Server Pages Copyright @ Yu Chang Hee

<수정한 슬렉스 상품 확인>



관리자 : 상품정보 수정화면

팝업 메시지  
? 정말로 삭제하겠습니까?  
확인 취소

[상품 목록으로]  
[관리자 홈페이지로]  
[로그아웃]

상품명: 슬렉스수정  
품목: 여성복  
제조사: 수정제조사  
가격: 24000  
전화번호: 010-1111-1111  
배 모: 1111@naver.com

저장 취소 삭제

JSP  
Java Server Pages Copyright @ Yu Chang Hee



관리자 : 상품목록화면

상품 등록  
관리자 홈페이지  
[로그아웃]

번호	상품명	품목	제조사	가격	전화번호	배 모
15	빨간바지	여성복	빨간바지	20000	010-555-5555	010-555-5555
14	줄무늬바지	여성복	줄무늬회사	10000	0000	줄무늬회사사이트
13	새로	여성복	새로회사	5000	5000	5000
12	청바지ㅇㅇ	운동복	청바지세상	12000	12000	12000
8	무늬치마바지	여성복	나나	11000	010-000-0000dd	http://nanahaji.com


JSP  
Java Server Pages Copyright @ Yu Chang Hee

<삭제 후 정말 삭제됐는지 확인>

## 6. 구매 관리를 클릭한 경우

- 관리자 홈페이지로 이동해 구매 관리를 클릭했을 때 어떤 고객이 어떤 상품들을 구매했는지 확인이 가능 (구매를 진행한 고객의 아이디가 링크로 연결돼서 확인)
- 아까 '1000' 회원과 '16' 회원이 장바구니를 통해 구매 실행
- 로그아웃을 클릭하면 세션 종료

### 6-1. 16 회원을 클릭한 경우



### 6-2. 1000 회원을 클릭한 경우

