

# **Sistema de Pedidos Online v. 1.0**



## **Razzeto || San Jorge**

### **Manual del Usuario**

# **MANUAL DEL USUARIO**

Estimado Usuario, el presente manual tiene la finalidad de dar a conocer las características del **SISTEMA DE PEDIDOS ONLINE v.1.0**

## **Requerimientos técnicos:**

- Dispositivo Smartphone (Celular, tabletas, laptops, etc.).
- Conexión a Internet.

## **ACCESO AL SISTEMA:**

El ingreso al **SISTEMA DE PEDIDOS ONLINE v.1.0** se realizará desde la siguiente dirección electrónica <http://127.0.0.1:8084/ProyectoFinal/Index.jsp>:

A continuación se muestra la página de registro de clientes:

### **IMPORTANTE:**

- Todos los campos son obligatorios.

Cancelar

Registro Clientes

Nombre

Apellido Paterno

Apellido Materno

Sexo

Masculino

Direccion

Domicilio

ANCON

Email

Celular

Dni

Clave

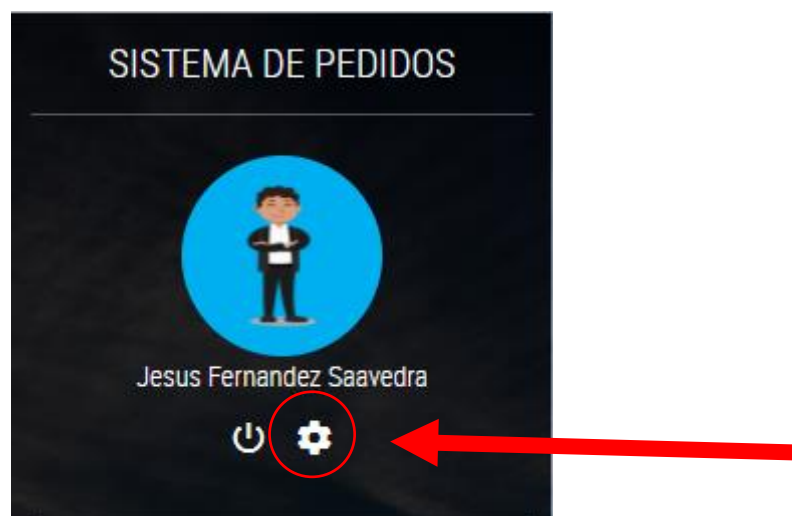
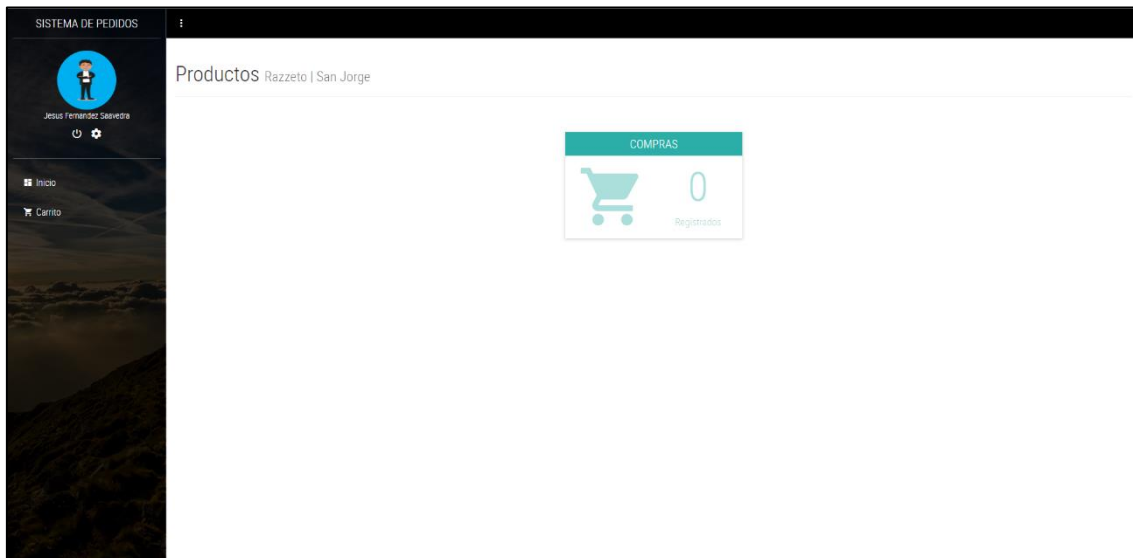
Repetir Clave

REGISTRAR

- Para el campo de clave se necesita como mínimo:
  - 8 Caracteres.
  - Una letra Mayúscula.
  - Una letra Mayúscula.
  - Un carácter.

Una vez que usted se registre y autentifique como cliente autorizado, podrá ingresar al sistema.

A continuación se muestra la página de inicio del sistema:



Se podrá acceder a la actualización de datos dando click en el engranaje.

SISTEMA DE PEDIDOS

Jesus Fernandez Saavedra

Inicio

Carrito

### Cientes

Nombres

Jesus Fernandez Saavedra

Editar Datos

Nombre

Jesus

Apellido Paterno

Fernandez

Apellido Materno

Saavedra

Dirección

Av. Pettit Thouars 355

Distrito

LINCE

DNI

70886499

E-mail

gustavofernandezsaavedra@gmail.co

Celular

941917926

Clave Anterior

Nueva Clave

Repetir Clave

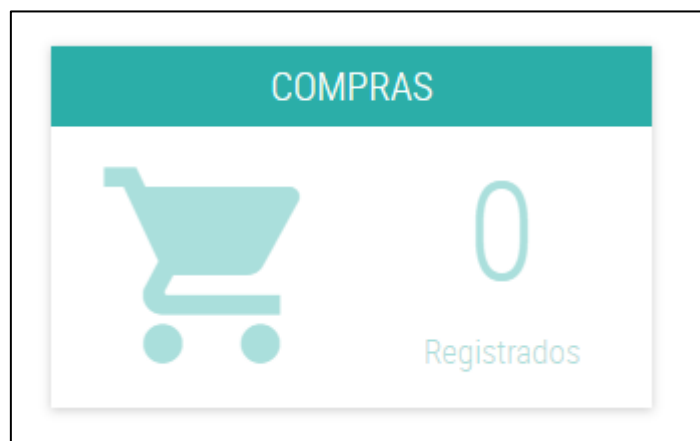
EDITAR

CERRAR

Celular	DNI	Modificar	Eliminar
ndezsaavedra@gmail.com	941917926	<div></div>	<div></div>

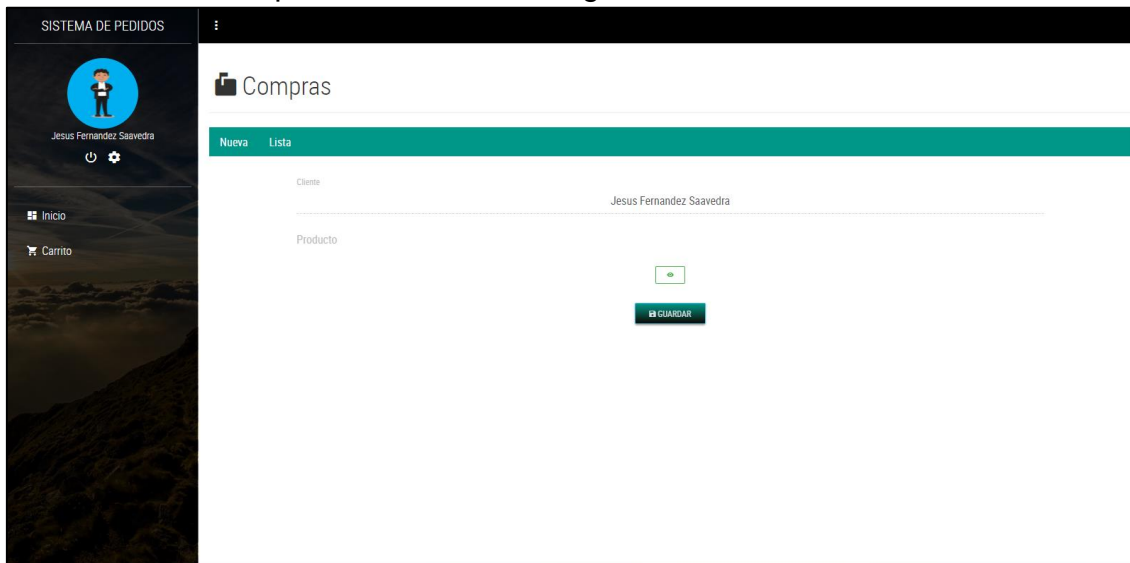
Página de edición de datos.

Para realizar una compra se deberán seguir los siguientes pasos:



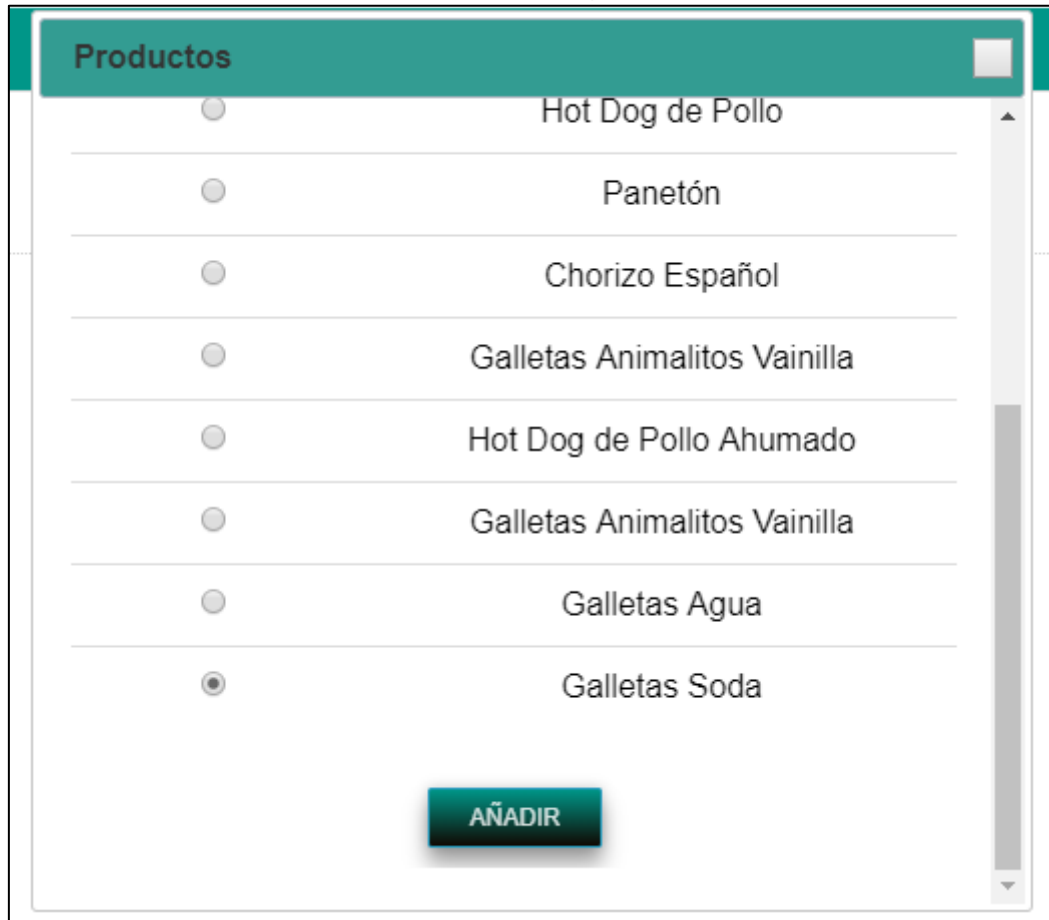
Click en Compras.

Se visualizará una pestaña similar a la siguiente:



Para seleccionar algún producto dar click en el botón con icono de ojo.

Se visualizará una ventana similar a la siguiente:



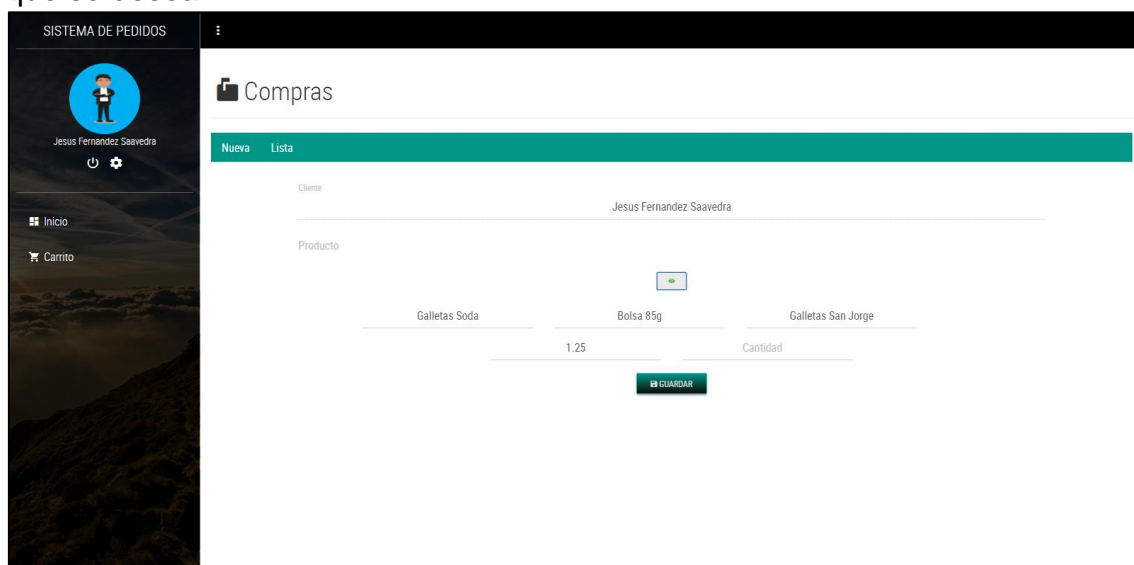
The screenshot shows a window titled "Productos" with a teal header. Inside, there is a list of products, each preceded by a radio button. The products are: Hot Dog de Pollo, Panetón, Chorizo Español, Galletas Animalitos Vainilla, Hot Dog de Pollo Ahumado, Galletas Animalitos Vainilla, Galletas Agua, and Galletas Soda. The "Galletas Soda" option is selected. At the bottom center of the window is a teal button labeled "AÑADIR". A vertical scrollbar is visible on the right side of the list.

Radio Button	Product Name
<input type="radio"/>	Hot Dog de Pollo
<input type="radio"/>	Panetón
<input type="radio"/>	Chorizo Español
<input type="radio"/>	Galletas Animalitos Vainilla
<input type="radio"/>	Hot Dog de Pollo Ahumado
<input type="radio"/>	Galletas Animalitos Vainilla
<input type="radio"/>	Galletas Agua
<input checked="" type="radio"/>	Galletas Soda

**AÑADIR**

Donde se deberá escoger el producto que se desea y dar click en añadir.

Se visualizará los datos de los productos, y una opción para añadir la cantidad que se desea.



The screenshot shows the "SISTEMA DE PEDIDOS" interface. On the left is a sidebar with a user profile for "Jesus Fernandez Saavedra" and navigation links for "Inicio" and "Carrito". The main area is titled "Compras" and has tabs for "Nueva" and "Lista". Below the tabs, the "Cliente" field is filled with "Jesus Fernandez Saavedra". The "Producto" section shows a selection of "Galletas Soda" with a quantity of "1.25". There is a small green button with a plus sign above the quantity field. At the bottom right of the product section is a teal button labeled "GUARDAR".

**SISTEMA DE PEDIDOS**

**Compras**

**Cliente:** Jesus Fernandez Saavedra

**Producto:** Galletas Soda

**Cantidad:** 1.25

**GUARDAR**

Una vez que se ingresa la cantidad y se guarda la venta, esta se podrá dar seguimiento en la ventana lista.

