

Práctico 1

Comenzando el prototipo y el index

Nombre del alumno: _____

Grupo (si aplica): _____

Actividades:

1. Elegí una temática de las propuestas del proyecto final.
2. Buscá una paleta de colores usando Adobe Color y anotá sus códigos.
3. Creá un boceto (sketch) de tu página principal (index).
4. Abrí Visual Studio Code y creá una carpeta para tu proyecto.
5. Creá tu primer archivo index.html con estructura básica.

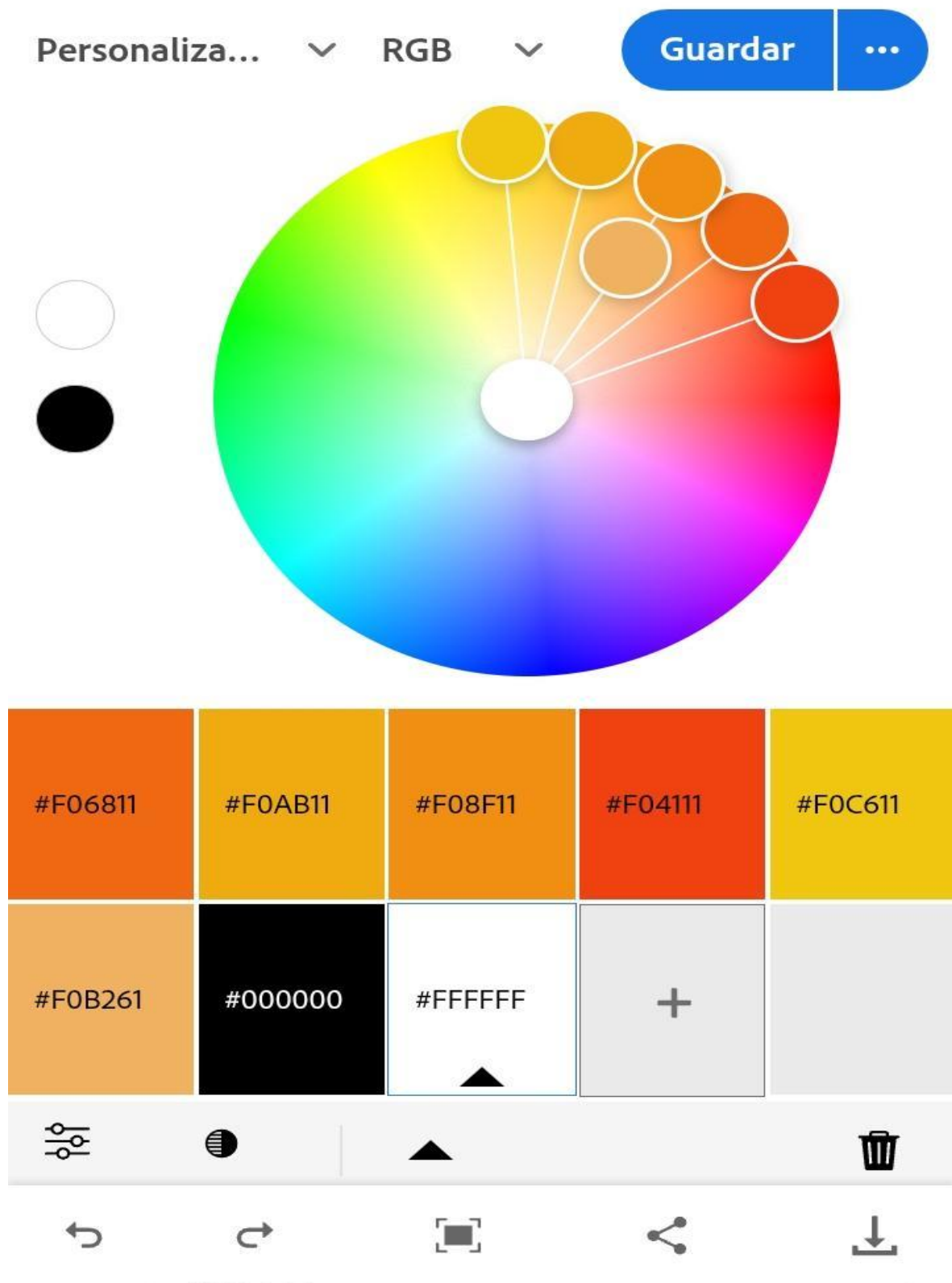
Temáticas para el Proyecto Final

1. Escuela
2. Gimnasio
3. Vinoteca
4. Hamburguesería
5. Portafolio de artista
6. Tienda de ropa
7. Refugio de animales
8. Salón de belleza
9. Barbería


-
10. Reseñas de videojuegos
 11. Sitio de fotografía profesional
 12. Sitio de eventos o fiestas

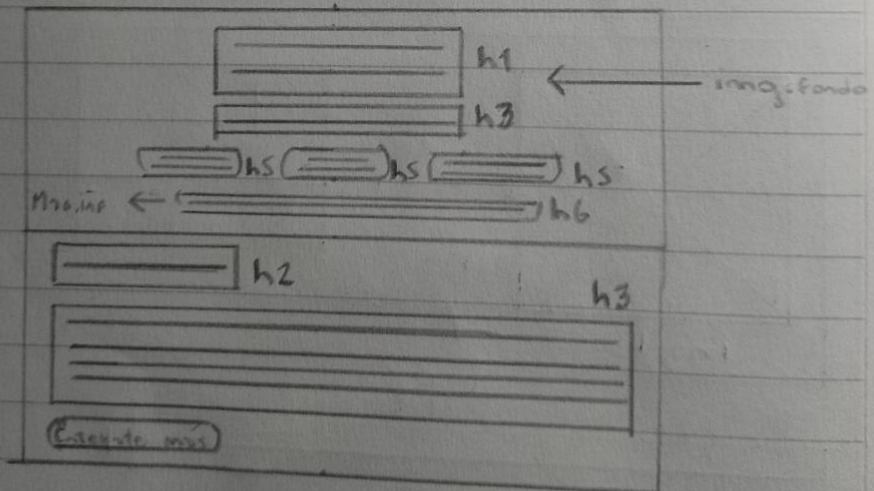
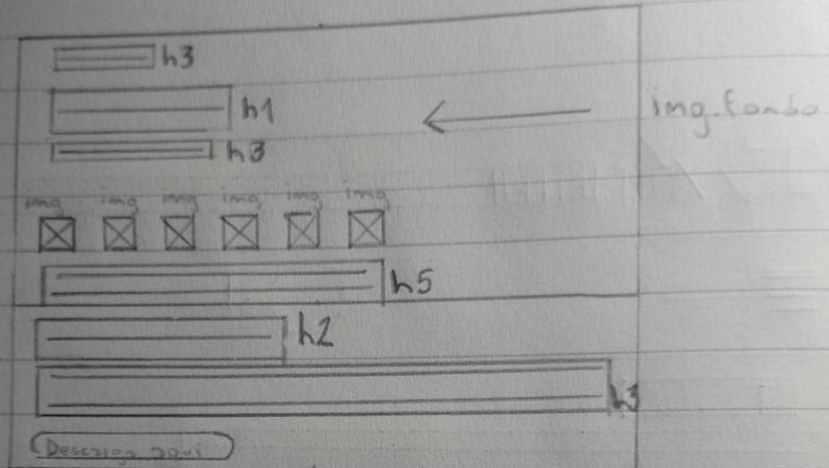
Cada estudiante o grupo podrá elegir una y desarrollar su sitio web a partir de ahí. Todo lo que hagan en los prácticos debe estar basado en esta temática elegida desde el Práctico 1

Nombre del alumno: chavez gabriel
Grupo (si aplica): chavez gabriel y valentina lopez



Temática escogida: hamburgueseria





Éxito

Chavez
galatariel

1° 3°

<input type="text"/>	h1			
<input type="text"/>	h3			
<input type="text"/>	Precio			
<input type="text"/>	h2			
<input type="text"/>	h3			
<input type="button" value="Ver más"/>				
<input type="checkbox"/>	<input type="checkbox"/>	<input type="checkbox"/>	<input type="checkbox"/>	<input type="checkbox"/>
Inicio	Pide aquí	Códigos	compras	cupones

<https://www.hamburguesas.com.ar/es/>