

Exercicios HTML/CSS

Exercício 1 Conforme a imagem abaixo, crie sua página pessoal. Ela deve conter duas páginas: uma com suas informações básicas e uma com seu portfólio de projetos.

Rodrigo Chaves

Hobby Favorito

[Cozinhar](#)

Coisas que eu gosto

- Programar
- Sair com os amigos

Coisas que eu não gosto

- Ler
- Esperar

Figure 1: Exercicio 1

Hobby de Cozinhar

Receitas feitas

- Pudim
- Cheesecake
- Ovo de Pascoa

Figure 2: Exercício 1 - 2

Exercício 2 Conforme a imagem abaixo, crie a página inicial do site da CJR. A logo da CJR está no rubylaucher, na pagina do modulo 2, em **imagens de exercício**.

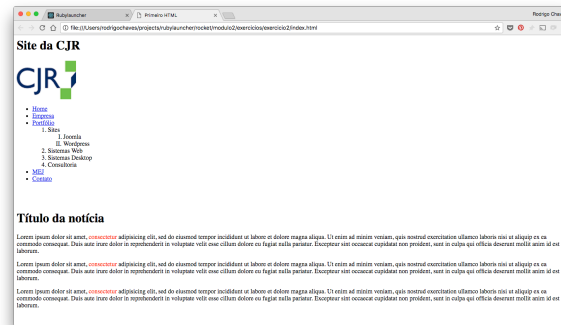


Figure 3: Exercício 2

Exercício 3 Crie uma tabela que mostra a presença dos alunos.

Lista de Presença						
Trainee	Aula 1	Aula 2	Aula 3	Aula 4	Aula 5	Aula 6
Aluno 1	Presente	Presente	Falta	Presente	Falta	Presente
Aluno 2	Presente	Presente	Presente	Presente	Presente	Falta
Aluno 3	Falta	Falta	Presente	Presente	Presente	Presente
Aluno 4	Falta	Falta	Presente	Falta	Presente	Falta
Total de faltas	2	2	1	1	1	2

Figure 4: Exercício 3

Exercício 4 Crie um formulário para cadastrar alunos para o processo seletivo da CJR.

Formulário

Nome:

Email:

Senha:

Sexo:

- ☐ Masculino
- ☐ Feminino

Tecnologias:

- ☐ HTML
- ☐ CSS
- ☐ Java
- ☐ PHP

Descrição Pessoal:


Opção: 

Figure 5: Exercicio 4

Exercício 5 Crie uma página que será o portfólio da CJR. As imagens de exemplo estão no rubyrocket. As imagens dos projetos está no rubylaucher, na pagina do modulo 2, em **imagens de exercício**.




Portfólio	
	<p>Projeto 1</p> <p>Sobre</p> <p>Este projeto tem como objetivo desenvolver um sistema de gerenciamento de recursos humanos, permitindo a contratação, avaliação e gestão de colaboradores. O sistema é desenvolvido em PHP e utiliza o banco de dados MySQL. O projeto é dividido em três partes: a primeira trata da contratação, a segunda da avaliação e a terceira da gestão de recursos.</p> <p>Ver mais detalhes</p>
	<p>Projeto 2</p> <p>Sobre</p> <p>Este projeto tem como objetivo desenvolver um sistema de gerenciamento de recursos humanos, permitindo a contratação, avaliação e gestão de colaboradores. O sistema é desenvolvido em PHP e utiliza o banco de dados MySQL. O projeto é dividido em três partes: a primeira trata da contratação, a segunda da avaliação e a terceira da gestão de recursos.</p> <p>Ver mais detalhes</p>
	<p>Projeto 3</p> <p>Sobre</p> <p>Este projeto tem como objetivo desenvolver um sistema de gerenciamento de recursos humanos, permitindo a contratação, avaliação e gestão de colaboradores. O sistema é desenvolvido em PHP e utiliza o banco de dados MySQL. O projeto é dividido em três partes: a primeira trata da contratação, a segunda da avaliação e a terceira da gestão de recursos.</p> <p>Ver mais detalhes</p>

Figure 6: Exercício 5

Exercício 6 Crie um esqueleto de um site conforme a imagem abaixo. Use cores para diferenciar as `divs`.



Figure 7: Exercicio 6



Figure 8: Exercicio 6 - 2

Exercício 7 Faça um emoji (imagem 1) que sorri quando passa-se o mouse em cima do emoji (imagem 2) e que fala algo quando clicamos nele (imagem 3).



Figure 9: Exercicio 7



Figure 10: Exercicio 7 - 2




Figure 11: Exercício 7 - 3