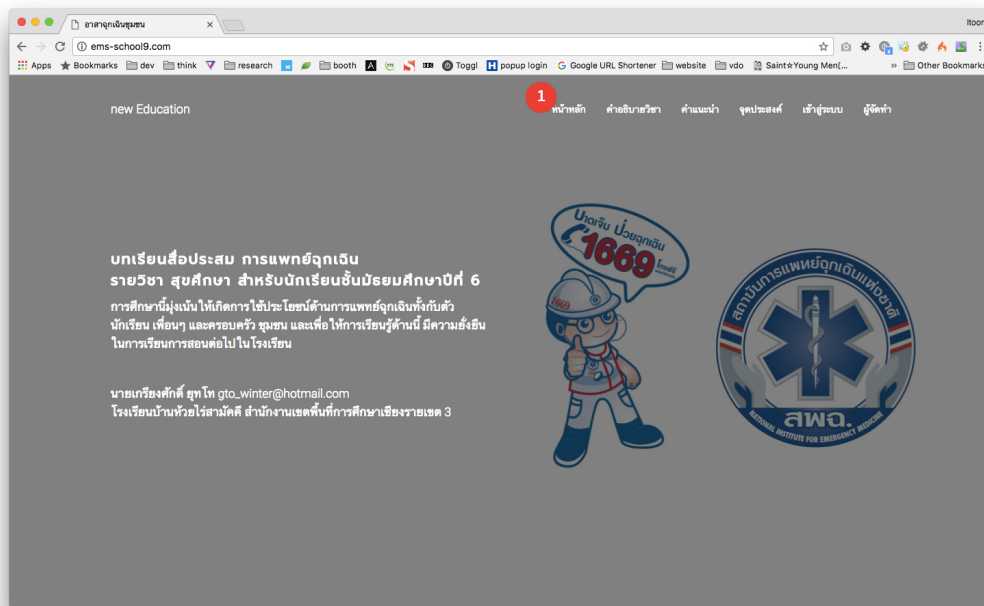
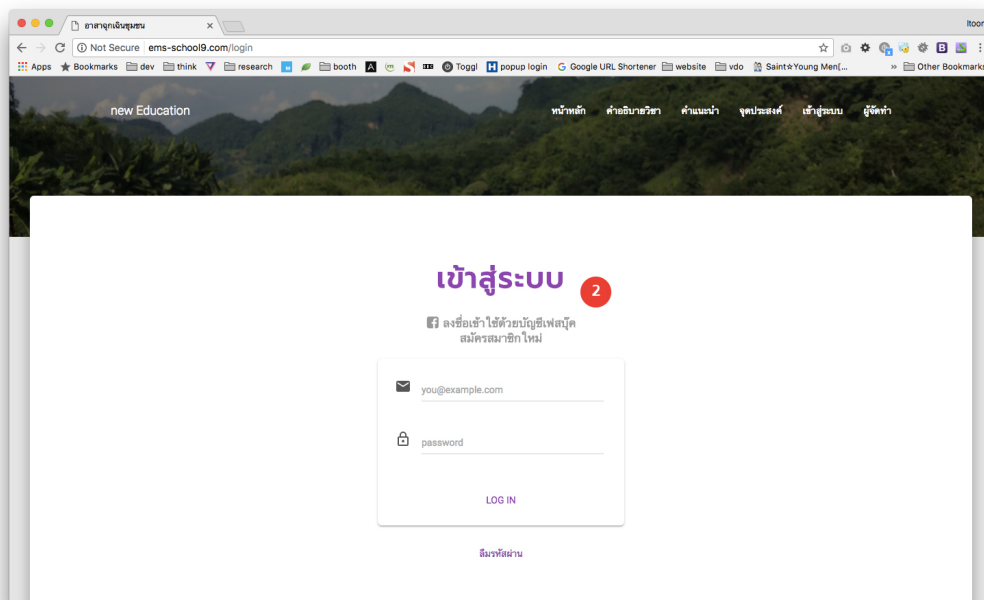


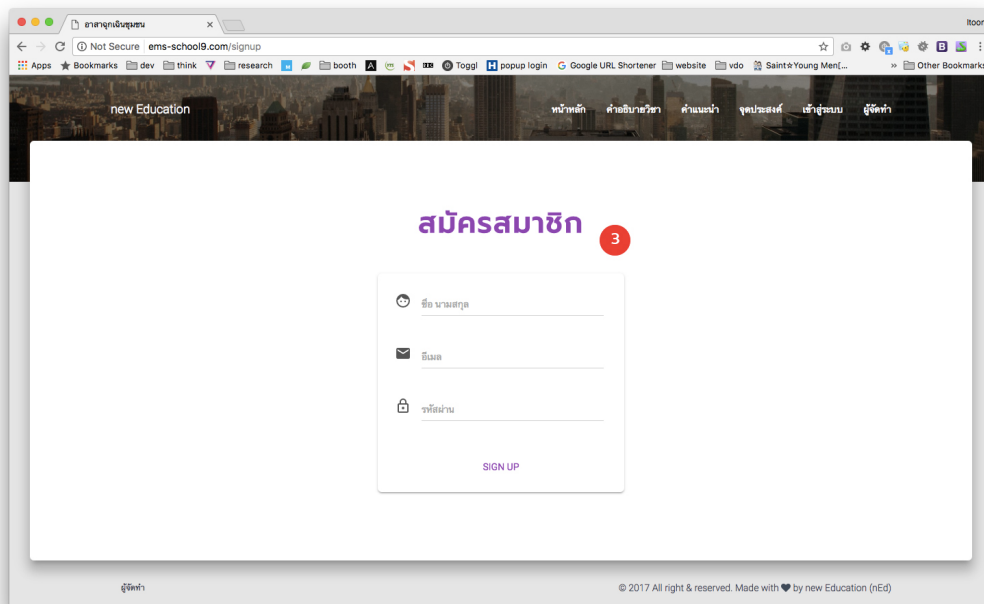
แนะนำการใช้ระบบของผู้ใช้ทั่วไป



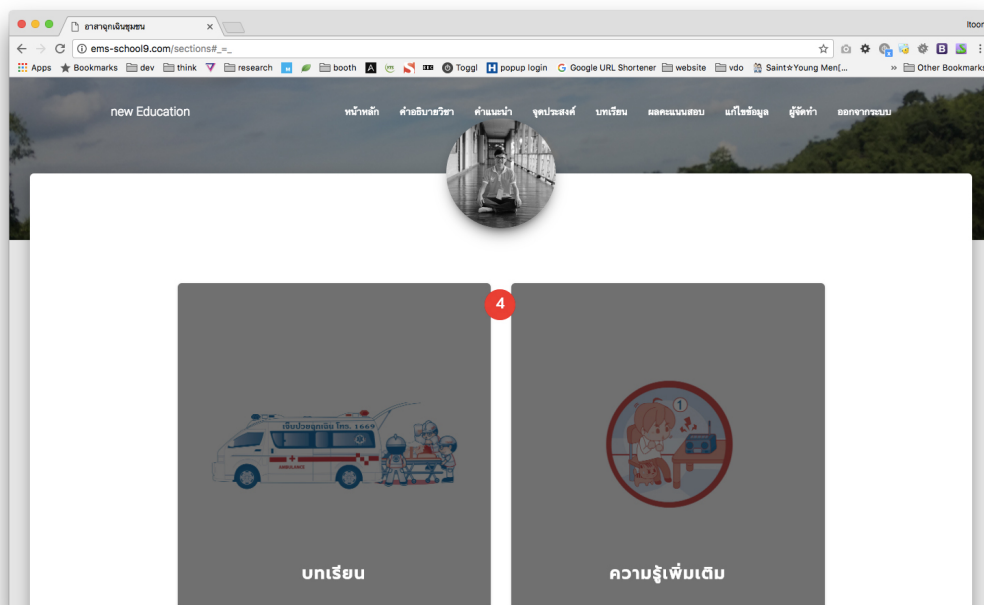
1. URL: <http://ems-school9.com> เมนูหลักในการใช้งาน ประกอบไปด้วย หน้าหลัก, คำอธิบายวิชา, คำแนะนำ, จุดประสงค์, เข้าสู่ระบบ และ ผู้จัดทำ



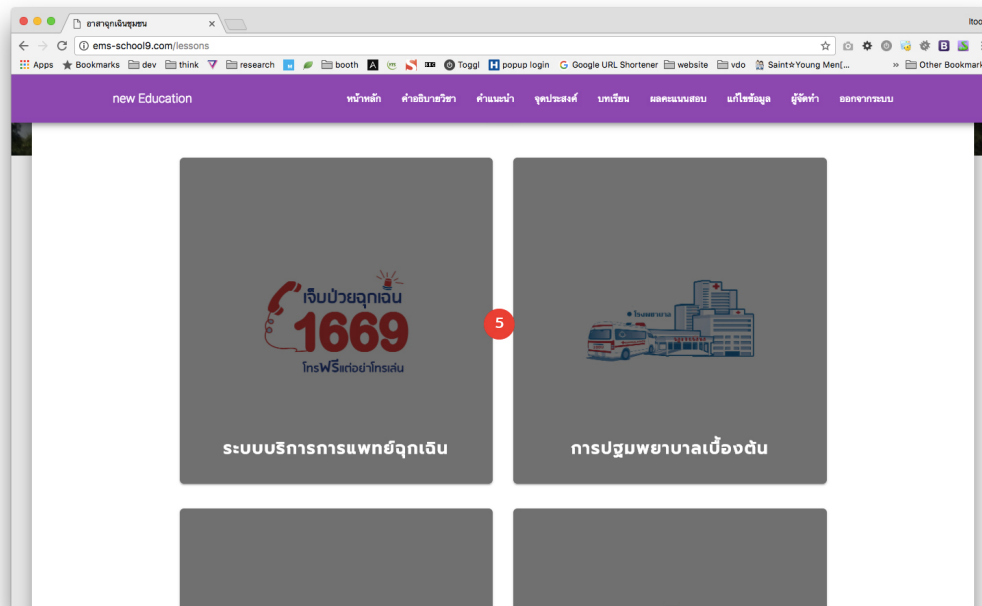
2. เลือกเมนูเข้าสู่ระบบ เพื่อทำการ สมัครสมาชิกหรือ เข้าสู่ระบบ ซึ่งการสมัครสามารถสมัครแบบปกติ และสมัครผ่าน Facebook ได้



3. รูปแบบในการสมัครแบบธรรมดา

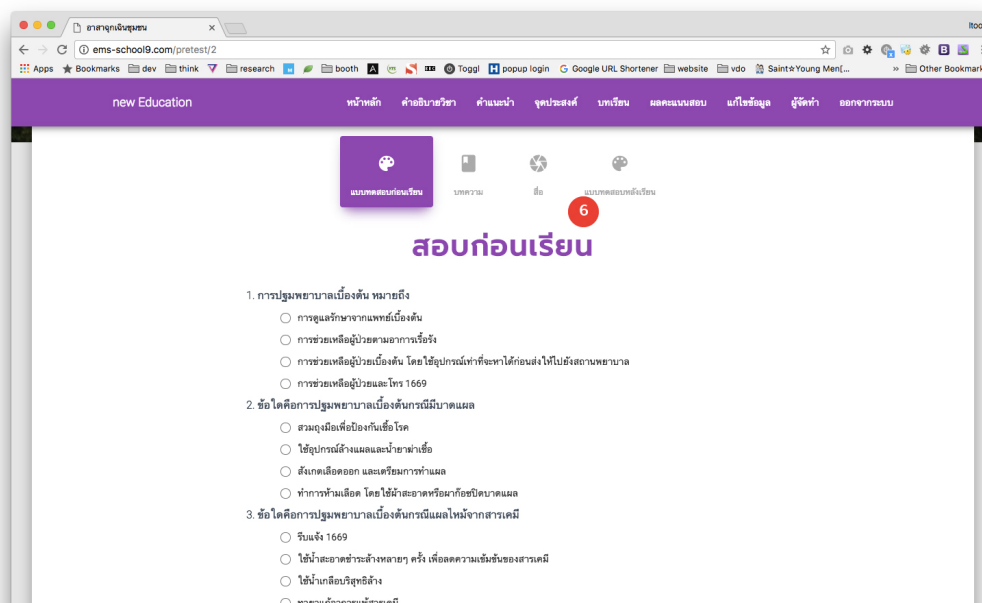


4. หลังจากเข้าสู่ระบบได้แล้ว จะมีเมนูเพิ่มขึ้นมา คือ บทเรียน ผลคะแนนสอบ และแก้ไขข้อมูลส่วนตัว

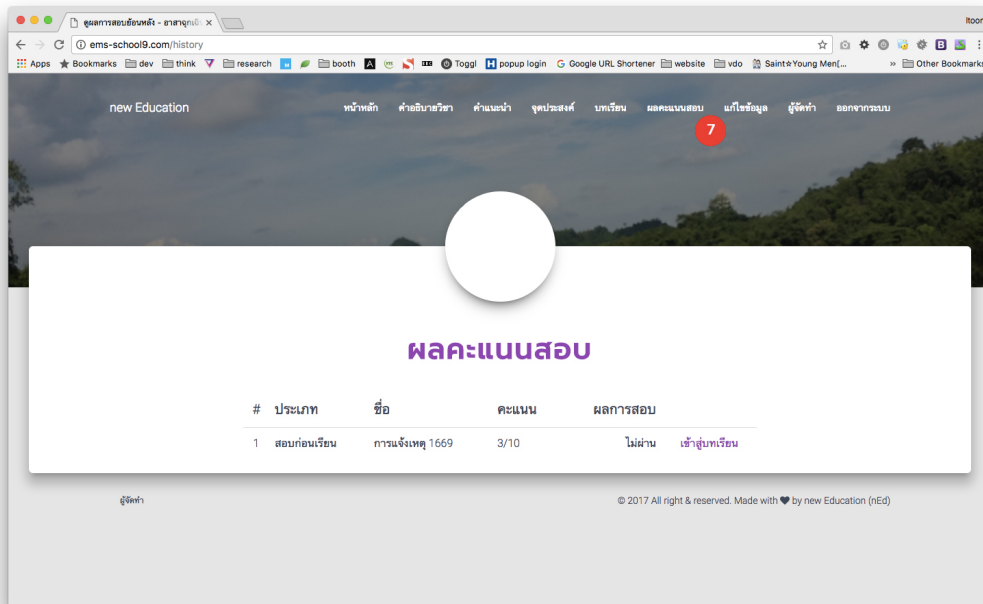


5. หลังจากเลือกเมนูบทเรียน จะเจอบทเรียนย่อยๆทั้งหมด 4 หัวข้อ ประกอบไปด้วย

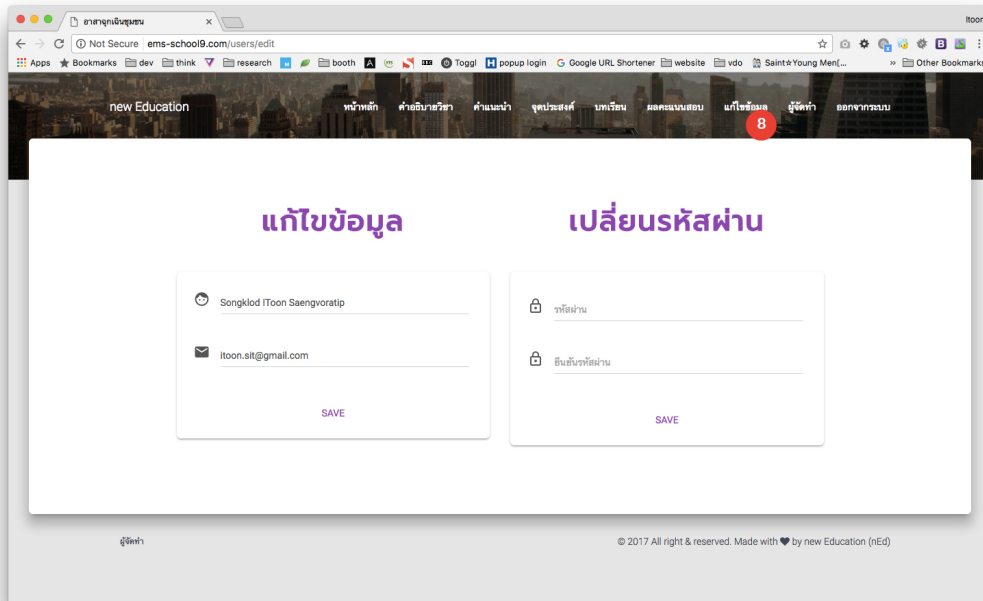
- ระบบบริการการแพทย์ฉุกเฉิน
- การปฐมพยาบาลเบื้องต้น
- การช่วยฟื้นคืนชีพขั้นพื้นฐาน CPR
- EMS Rally



6. เมื่อเข้าบทเรียนจะต้องทำการสอบแบบทดสอบการเรียนรู้ก่อน ถึงจะสามารถอ่านบทความ หรือทำแบบทดสอบหลังเรียนได้

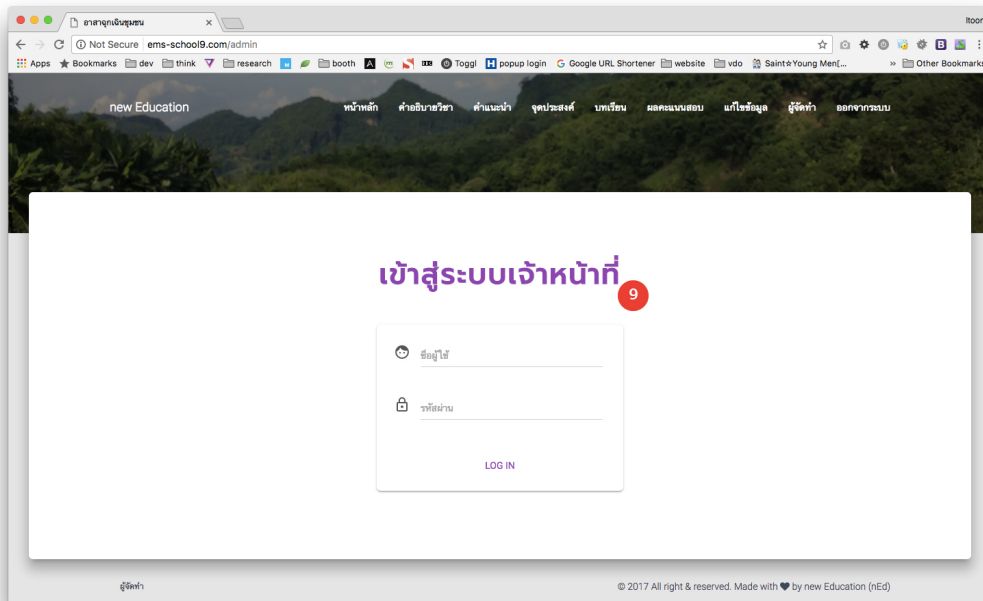


7. สามารถเข้าดูผลคะแนนสอบได้ที่เมนูผลคะแนนสอบ

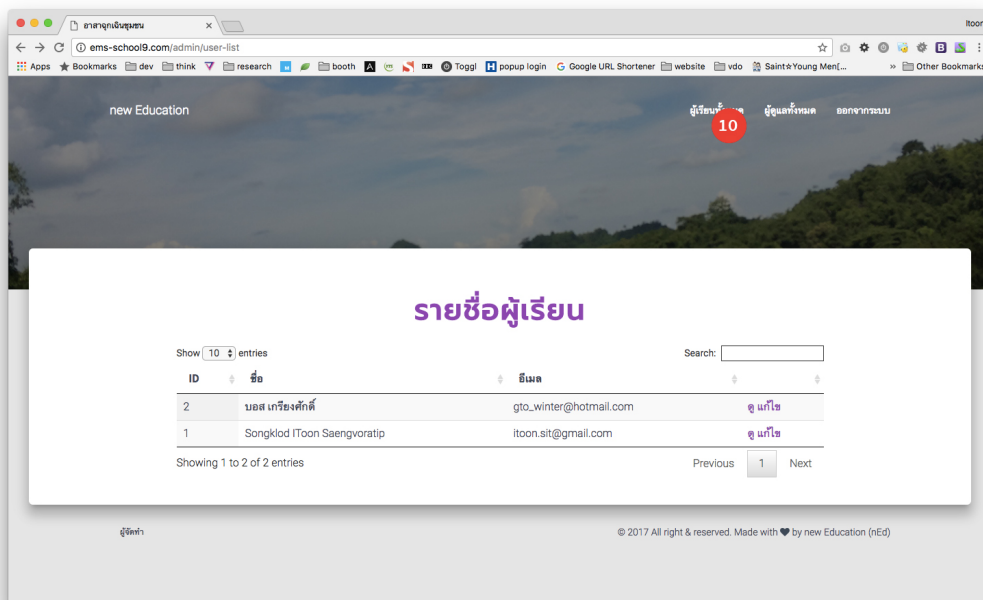


8. หากท่านต้องการแก้ไขข้อมูลส่วนตัว หรือรหัสผ่านสามารถทำได้ที่เมนู แก้ไขข้อมูล

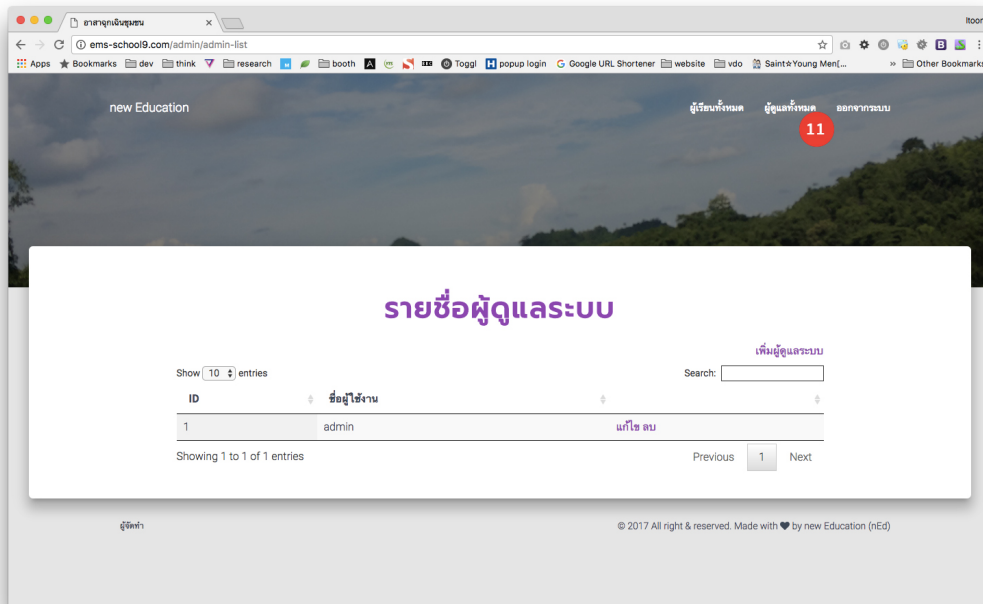
แนะนำการใช้ระบบของผู้ดูแล



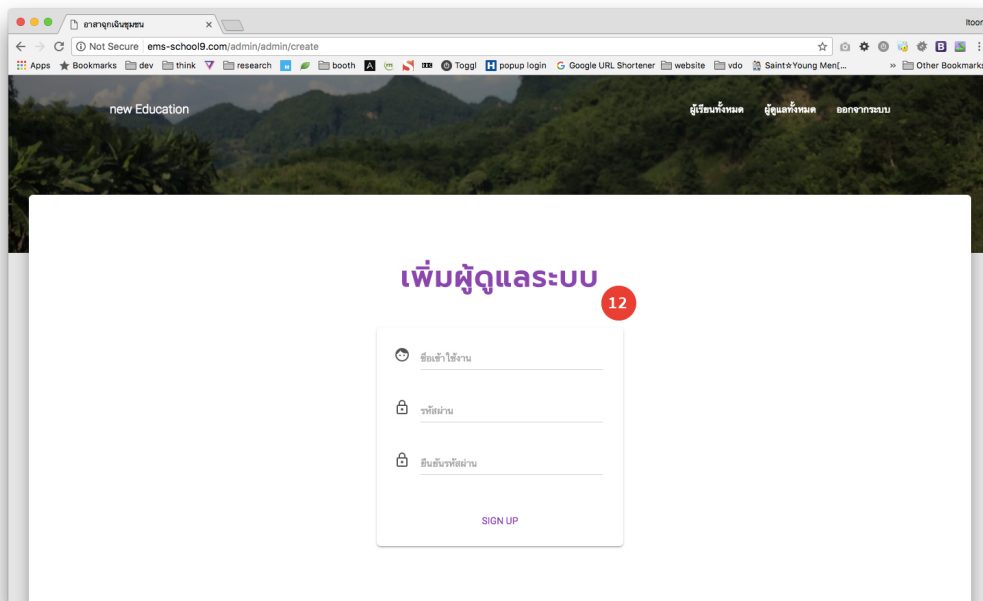
9. เข้าสู่ระบบผ่าน URL: <http://ems-school9.com/admin> เพื่อทำการเข้าสู่ระบบของผู้ดูแลเว็บไซต์



10. เมนูของผู้ดูแลระบบ ประกอบไปด้วย ผู้เรียนทั้งหมด และผู้ดูแลทั้งหมด เมื่อเข้าสู่หน้าผู้เรียนทั้งหมด จะสามารถค้นหาข้อมูลของผู้เรียน และสามารถคลิกดู เพื่อเข้าไปดูคะแนนของผู้เรียนทั้งหมดได้ และสามารถทำการปรับคะแนนของผู้เรียนออกมาได้



11. เมนูผู้ดูแลระบบจะสามารถ เพิ่ม แก้ไข และระบบข้อมูลผู้ดูแลระบบได้



12. เมื่อกดเพิ่มผู้ดูแลระบบ สามารถทำการสร้างผู้ดูแลระบบเพิ่มได้