

Торговая система «Профессионал» - твой проводник к финансовой свободе!



Предупреждение о риске! Форекс и CFD – это инструмент, при работе с которым используется кредитное плечо, что несет в себе высокую степень риска и может не подходить для всех инвесторов.

Дорогие друзья!

ОБУЧЕНИЕ. Наша команда профессиональных трейдеров работает на рынке уже почти 10 лет, за это время мы накопили огромное количество знаний и опыта, который хотим передать Вам. Специально для Вас мы создали уникальную «Школу трейдинга», которая позволит, как новичку, так и тем, кто уже попробовал свои силы на рынке, выйти на стабильную прибыль уже через несколько месяцев. Обучение проходит в интерактивном формате, где каждый ученик торгует вместе с одним из ведущих трейдеров на реальном рынке, видит, как принимаются торговые решения и учится делать это самостоятельно. Подробнее о «Школе трейдинга», можно прочитать [здесь](#).

ТОРГОВЫЕ СИГНАЛЫ. Если вы хотите зарабатывать на рынке без глубоких знаний в интернет-трейдинге, а также не вдаваясь в анализ и изучение, то мы предлагаем подписаться на СМС-рассылку торговых рекомендаций, используя которую, можно зарабатывать из любой точки мира. Вам нужен лишь выход в интернет и 2 минуты свободного времени для расстановки ордеров. Описание услуги Вы можете посмотреть [здесь](#).

ТОРГОВЫЙ СЧЕТ. Если вы до сих пор не открывали и не пробовали торговлю на реальном рынке, возможно, ищите более надежного брокера с хорошим сервисом, поддержкой и обслуживанием клиентов, то мы рекомендуем открывать торговый счет у нашего партнера компании [AForex](#).

ИНВЕСТИЦИИ. Если Вы обладаете инвестиционным капиталом и Вам не хочется получать жалкие 8 % годовых на депозит в банке, то мы предлагаем разместить Ваши средства под наше оперативное управление, где доходы редко бывают меньше 50 % годовых. Узнать подробнее и ознакомиться с результатами прошлых лет можно [здесь](#).

На нашем сайте Вы найдете большое количество аналитического материала, вебинаров и ответы на любые вопросы.

Успехов!

Предупреждение о риске! Форекс и CFD – это инструмент, при работе с которым используется кредитное плечо, что несет в себе высокую степень риска и может не подходить для всех инвесторов.

Кому предназначена данная стратегия?

Данная методика будет полезна абсолютно любой группе трейдеров - фондовым, валютным, опционным и товарным. Вы с успехом можете применить ее как основной рыночный подход, так и дополнить или улучшить свои текущие методики. Стратегия не имеет аналогов, а разобраться с ней сможет даже новичок!

Система «Профессионал» разрабатывалась нами несколько лет и основывается на авторских методиках и подходах, которые не имеет аналогов и Вы вряд ли встретите что-то подобное на просторах интернета.

Для лучшего понимания данной торговой системы мы настоятельно рекомендуем Вам ознакомиться с нашей первой публикацией, системой [«Прорыв»](#).

Стратегия исключает эмоциональную составляющую, так сильно влияющую на неокрепшие умы трейдеров. Сигнал либо есть, либо его нет, ведь именно этого так не хватает большинству трейдеров.

Вам необходимо тратить **всего двадцать минут в день** для расстановки ордеров при появлении сигнала на сделку, что позволит совмещать вашу основную работу и интернет-трейдинг.

Мы искренне надеемся, что данная методика поможет Вам стать профессионалам в биржевой торговле в максимально короткий срок.

Каждый месяц, мы проводим обучение данной методике ([подробнее](#)).
Обратите внимание, что с основами системы Вы можете познакомиться на наших [вебинарах](#).

Свои пожелания и отзывы о данной методике Вы можете присылать на электронную почту: mail@werallytrade.ru

С уважением, команда «WeReallyTrade»

WeReallyTrade - created by traders for traders

Торговая система – «Профессионал»

Год выпуска: сентябрь, 2014.

Версия 1.0.

Разработчики:



Козелов Андрей Юрьевич.

Профессиональный трейдер. Доверительный управляющий. Торгует на рынке с 2005 года. В настоящее время специализируется на торговле валютами и металлами. Доходность - от 50 % годовых.

Автор многочисленных семинаров и вебинаров по трейдингу: от основ до профессиональной работы на бирже. Частый спикер финансовых мероприятий, посвященных практическому трейдингу.

Применяет среднесрочную и краткосрочную стратегию торговли. Обучение ведет в режиме реального времени. С 2011 года, соучредитель компании WeReallyTrade.

Ерушенко Олег Вячеславович.

Профессиональный трейдер. Торгует на рынке с 2008 года. В настоящее время специализируется на торговле валютами, металлами и акциями. Доходность - от 50 % годовых. Торгует среднесрочные и внутридневные тренды. Разработчик уникальной «Money Management System».

Предупреждение о риске! Форекс и CFD – это инструмент, при работе с которым используется кредитное плечо, что несет в себе высокую степень риска и может не подходить для всех инвесторов.



Мызров Евгений Петрович.

Профессиональный программист. Алгоритмическим трейдингом занимается с 2009 года. Специализируется на разработке торговых роботов, предназначенных для торговли на биржевом рынке ценных бумаг, срочном, а также на внебиржевом рынке FOREX на базе торговых платформ MT4, MT5 и TSLab.

Основные рабочие инструменты: EURUSD, GBPUSD, AUDUSD, USDCHF, NZDUSD, USDJPY, GOLD (XAGUSD), SILVER, НЕФТЬ (Brent), МЕДЬ (Copper), S&P500, ликвидные акции ММББ, фьючерс на индекс РТС, акции NYSE. В принципе, система универсальна и подходит для большинства ликвидных рынков и опционных трейдеров.

Видеоинструкция: прилагается.

Рабочие таймфреймы: W1, D1, H12, H6 и H1.

Используемые авторские индикаторы:

- 1) **Professional Sentiment Accumulator** – индикатор накопления сентимента;
- 2) **Professional B&S Power Indicator** – индикатор силы покупателей и продавцов;
- 3) **Professional Sentiment Oscillator** – осциллятор сентимента;
- 4) **Professional SPR-M Indicator** – сигнальный индикатор;
- 5) **Professional TF Convertor Indicator** – конвертер для построения нестандартных таймфреймов;
- 6) **Professional Trend Indicator** – индикатор, показывающий направление текущего тренда.

Предупреждение о риске! Форекс и CFD – это инструмент, при работе с которым используется кредитное плечо, что несет в себе высокую степень риска и может не подходить для всех инвесторов.

WeReallyTrade - created by traders for traders

Все сделки открываются как отложенными ордерами так и сделками с маркета.

Всегда устанавливаются: Stop-Loss, Take Profit - по желанию, выход с позиции возможен по обратному сигналу.

Время торговли: 7-17 GMT; 11 - 21 мск.

Тактика управления капиталом и рискам:

Рекомендуется использовать тактику фиксированного процента на каждую сделку, но не более 2% от размера депозита на момент открытия позиции. При этом допускается наличие нескольких открытых позиций, если суммарный риск по совершаемым сделкам не превышает 6% от размера депозита.

В случае торговли акциями, можно использовать метод частичного набора позиции или мартингейла. Опционные трейдеры смогут искать наилучшее время для покупки/продажи опционов.

Давайте теперь рассмотрим каждый индикатор по отдельности, что он показывает и как с ним работать!

Описание работы индикаторов:

Professional Sentiment Accumulator – индикатор накопления сентимента. Показывает, в каком направлении открывать сделку, кто на рынке верховодит: покупатели или продавцы.

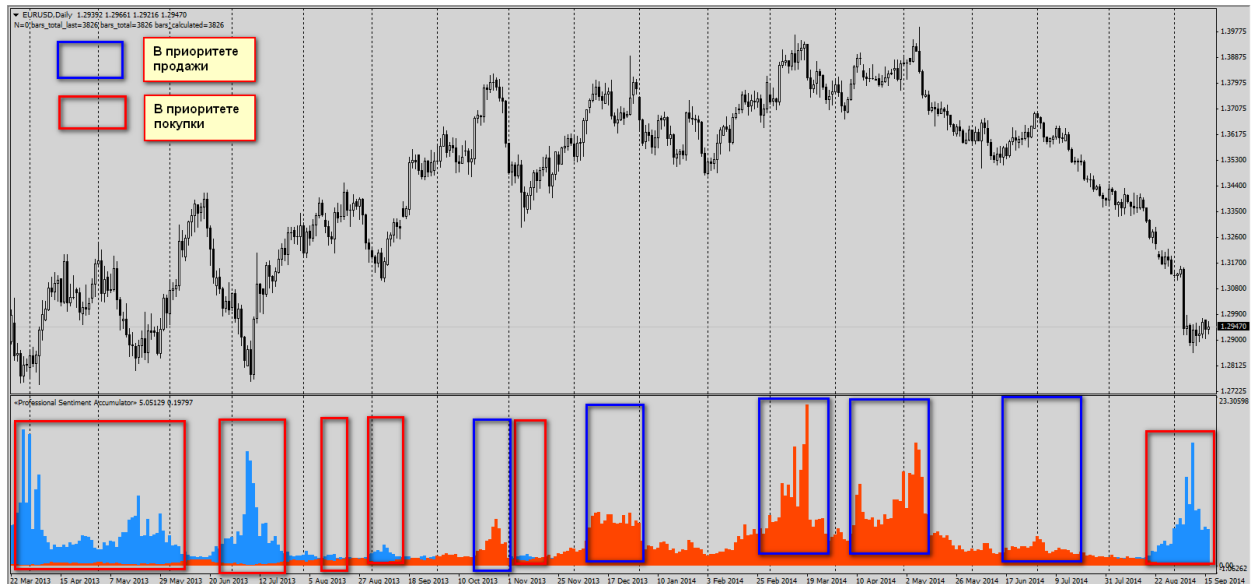
Периоды индикатора устанавливаются для каждого таймфрейма разные, Вам лишь будет необходимо применить шаблон для каждого временного периода, который поставляется в пакете системы «Профессионал».

Установка индикаторов и настройка нестандартных таймфреймов показана в видеороликах, прилагаемых к данной системе.

Предупреждение о риске! Форекс и CFD – это инструмент, при работе с которым используется кредитное плечо, что несет в себе высокую степень риска и может не подходить для всех инвесторов.

Для начала рассмотрим дневной график валютной пары EURUSD. Данный индикатор будет выглядеть так:

EUR/USD D1

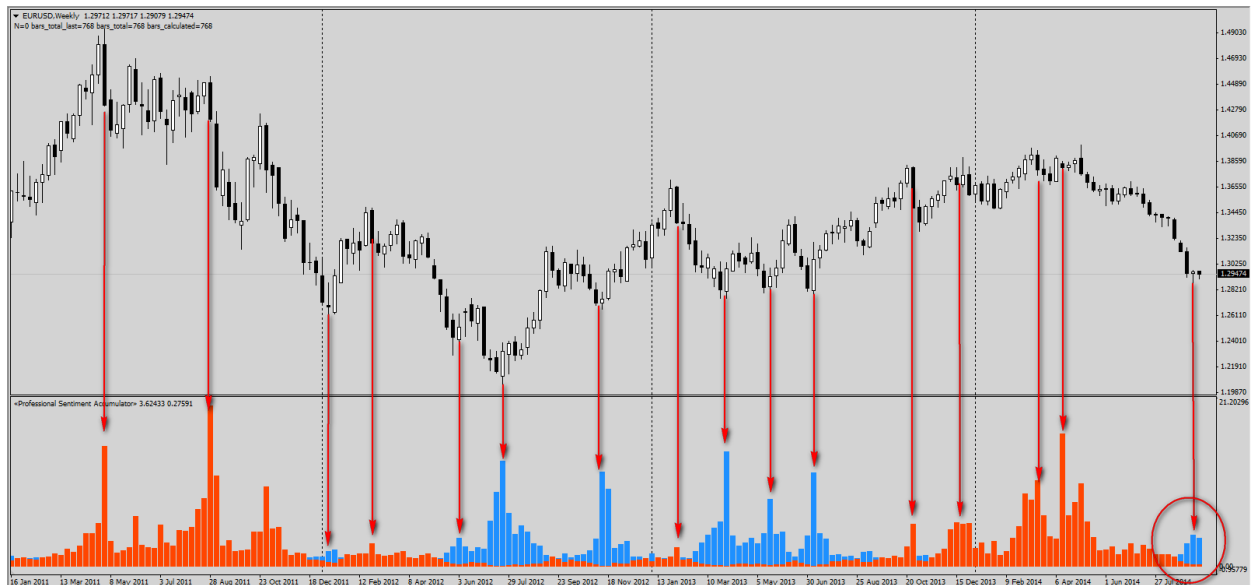


Синими прямоугольниками отмечены места наиболее крупного накопления продавцов, а красным – покупателей. Из рисунка видно, что накопление сентимента идет по мере роста или падения графика и наступает такой момент, когда продавцы уже не готовы продавать, а покупатели уже готовы начать покупки или наоборот. Такие точки являются точками коррекции, либо разворота, в данном случае среднесрочного тренда, так как на примере показан дневной график евро. Такие данные дают нам замечательную возможность для начала поиска точки для открытия сделки, а также закрытия предыдущих. Показания этого индикатора наиболее рационально использовать на недельном, дневном и двенадцатичасовом графике.

Давайте рассмотрим график ЕВРО на недельном таймфрейме:

Предупреждение о риске! Форекс и CFD – это инструмент, при работе с которым используется кредитное плечо, что несет в себе высокую степень риска и может не подходить для всех инвесторов.

EUR/USD W1:

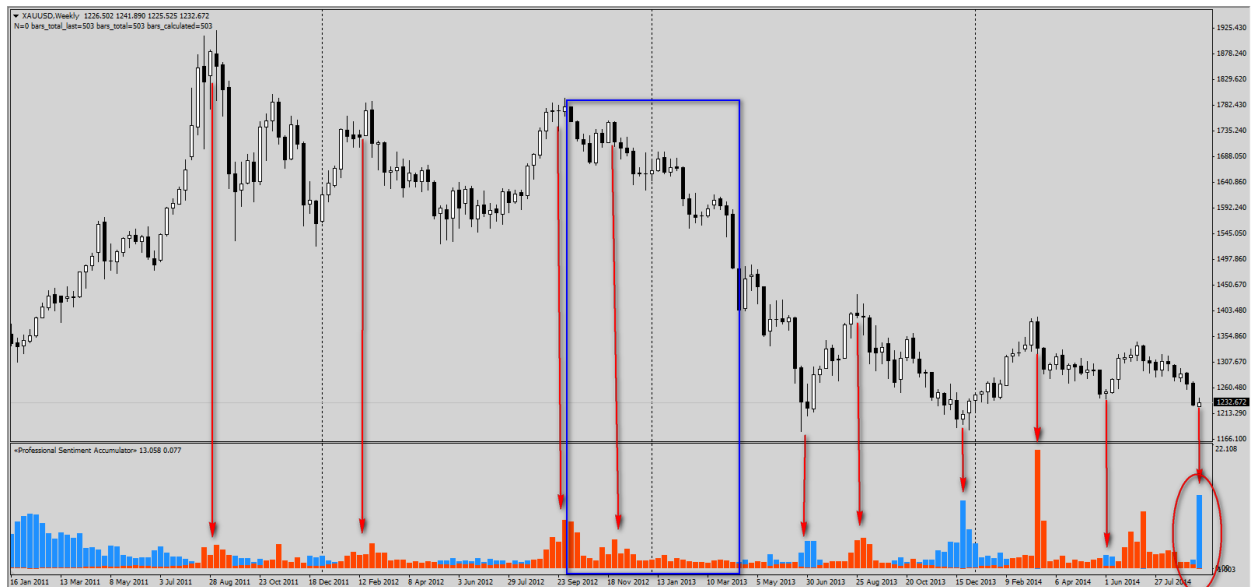


Стрелками мы обозначили всплески и скопления активности покупателей и продавцов, как видно из рисунка, цена следовала в нужном направлении без каких-либо нареканий. Красным кружком обозначена текущая ситуация, отсюда мы можем сделать вывод, что назрел откат курса вверх, т.к. покупатели уже начинают проявлять себя. Это не означает, что рынок пойдет вверх с текущих значений, хотя и такой вариант не исключен, а лишь только то, что если вы находитесь в продаже, то сделку лучше закрыть и ждать формации для открытия «длинных» позиций, уже с более мелкого таймфрейма. Также следует обратить внимание, что пока нет всплеска показаний индикатора, а серьезные развороты или коррекции всегда сопровождаются аномальным всплеском гистограммы, мы с большой долей вероятности можем предположить, что если рост начнется с текущих значений, то это не более чем коррекция к падению прошлых нескольких месяцев, а это согласится немаловажно, ведь мы заранее знаем, что евро будет ниже!

Для затравки, рассмотрим недельный график ЗОЛОТА.

Предупреждение о риске! Форекс и CFD – это инструмент, при работе с которым используется кредитное плечо, что несет в себе высокую степень риска и может не подходить для всех инвесторов.

GOLD W1:

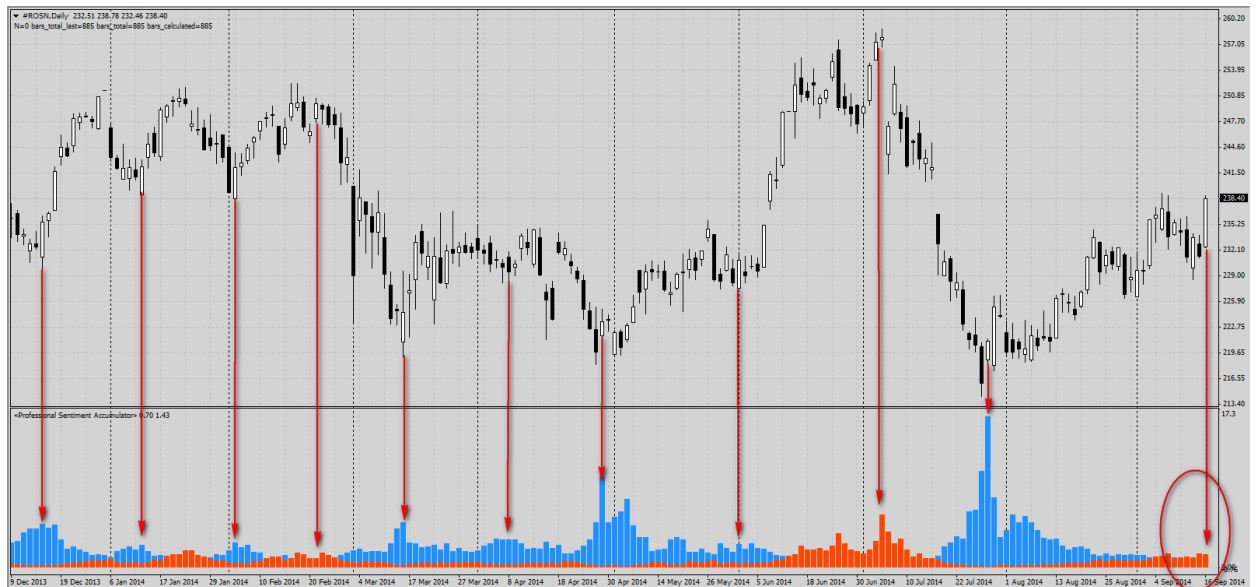


Из рисунка видно, что Professional Sentiment Accumulator показывает все разворотные точки графика, именно в этих точках нам необходимо искать свои сделки. Примечательно то, что индикатор показывает не только точки разворота, но и направление для открытия сделки. Обратите внимание на выделенный синий квадрат, ведь от каждого отката вверх, можно было уверенно открываться на продажу до тех пор, пока цвет индикатора не изменится и не начнется набор «длинных» позиций. Овалом обведен текущий бар, видно, что на рынке золота готовится коррекция и занимать «короткие» позиции достаточно опасно, лучше начинать присматриваться к открытию «длинных» позиций, для этого нам понадобятся более мелкие таймфреймы и остальные индикаторы системы.

Теперь рассмотрим несколько примеров графиков других рынков.

Предупреждение о риске! Форекс и CFD – это инструмент, при работе с которым используется кредитное плечо, что несет в себе высокую степень риска и может не подходить для всех инвесторов.

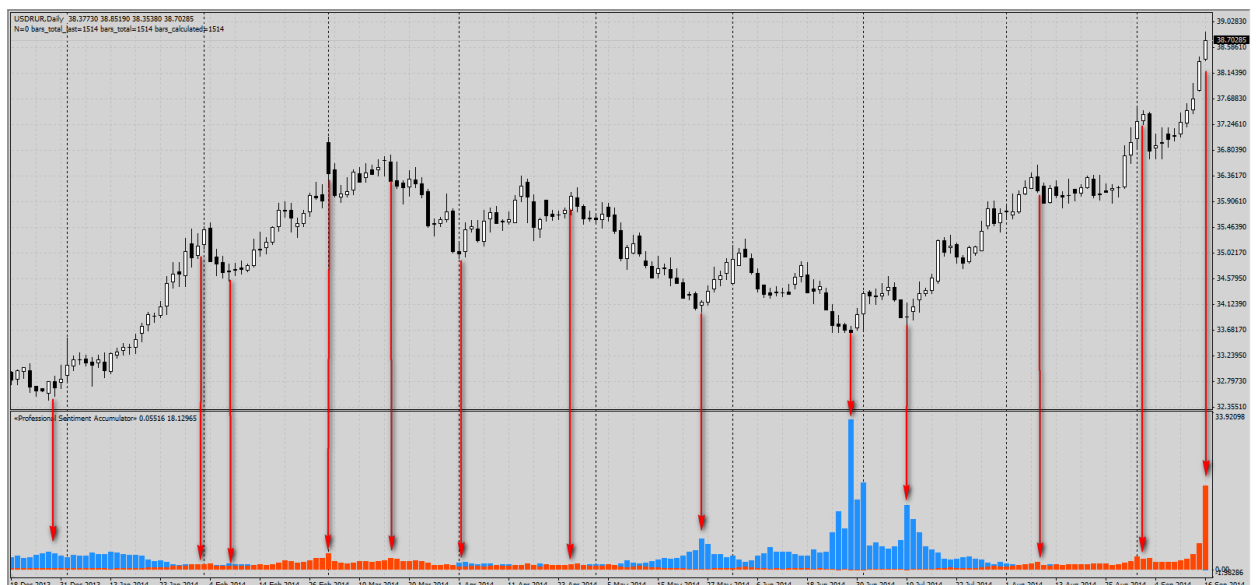
РОСНЕФТЬ D1:



Из рисунка видно, что мы четко видели зоны покупок и продаж. В ситуации обведенной овалом, можно сказать, что идет набор «шортов», но падать цене пока рано, хотя многие аналитики прогнозировали падение этой акции на момент написания обзора. Вы же четко видите, что для падения пока предпосылок нет, хотя ситуация граничная, работать от «лонга» тоже опасно, надо уточняться на большем таймфрейме, например, недельном.

Наша задача показать Вам, как можно работать на рынках, применяя методику рыночного сентимента и здравую логику.

ДОЛЛАР/РУБЛЬ D1:



Предупреждение о риске! Форекс и CFD – это инструмент, при работе с которым используется кредитное плечо, что несет в себе высокую степень риска и может не подходить для всех инвесторов.

WeReallyTrade - created by traders for traders

Из рисунка видно, что индикатор четко показал нам краткосрочные и среднесрочные точки разворота тренда.

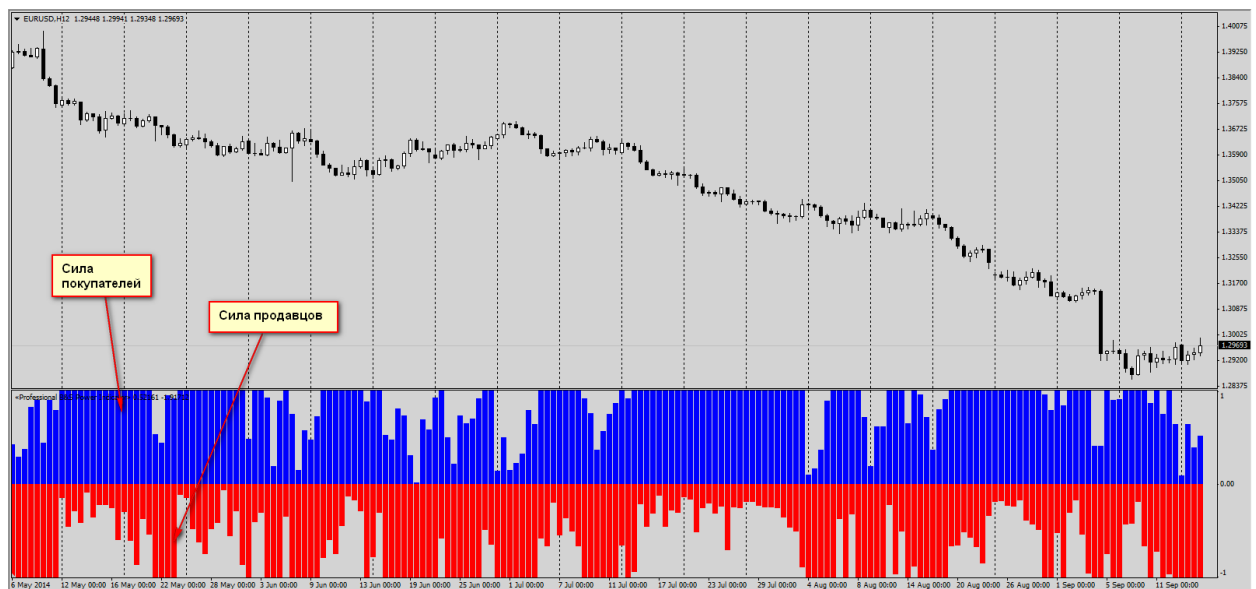
Перейдем к следующему индикатору и рассмотрим работу с ним.

Professional B&S Power Indicator – индикатор силы покупателей и продавцов.

Данный индикатор можно сравнить с обычной «резинкой», он показывает нам, насколько сейчас та или иная группа трейдеров готова продолжать то или иное движение. Его мы относим больше к тактическим индикаторам, так как он показывает нам наилучшее время совершения сделки после того, когда направление для сделки выбрано индикатором **Professional Sentiment Accumulator**.

Посмотрим его на рисунках:

EUR/USD H12:



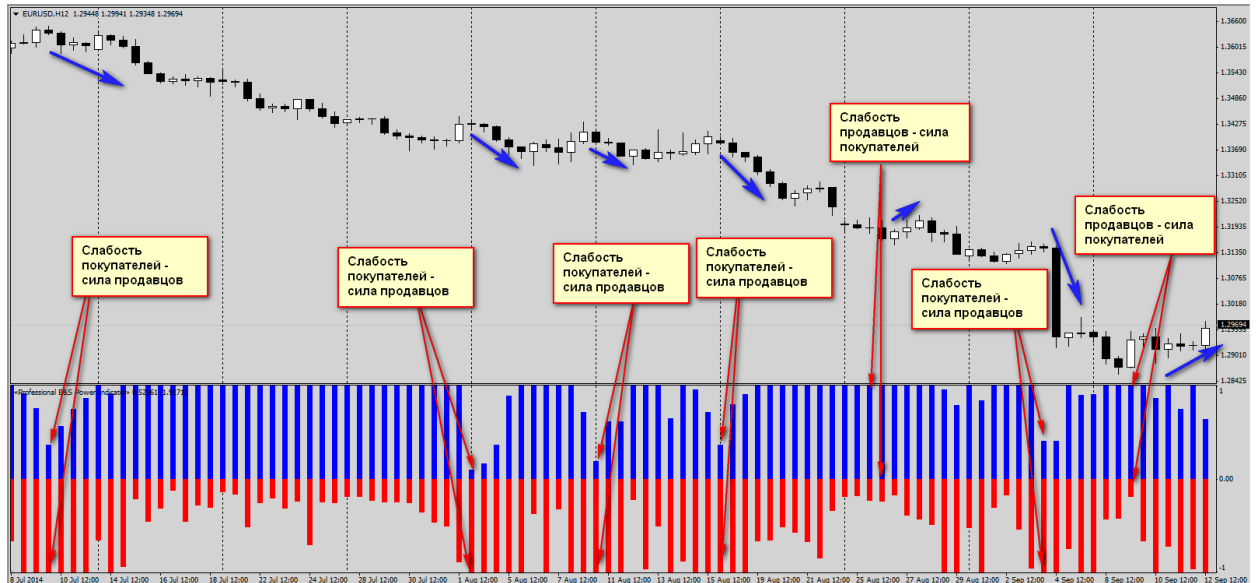
Индикатор также представлен в виде гистограммы, но теперь мы отделили покупателей от продавцов. Как и упоминалось выше, индикатор можно представить в виде резинки: когда она натянута в одну из сторон очень сильно, то высока вероятность движения в противоположную сторону и наоборот. Как Вы уже догадались, использовать данный индикатор удобно совместно с индикатором накопления, который мы рассмотрели в начале нашего повествования.

Предупреждение о риске! Форекс и CFD – это инструмент, при работе с которым используется кредитное плечо, что несет в себе высокую степень риска и может не подходить для всех инвесторов.

WeReallyTrade - created by traders for traders

Теперь посмотрим поближе на тот же рисунок:

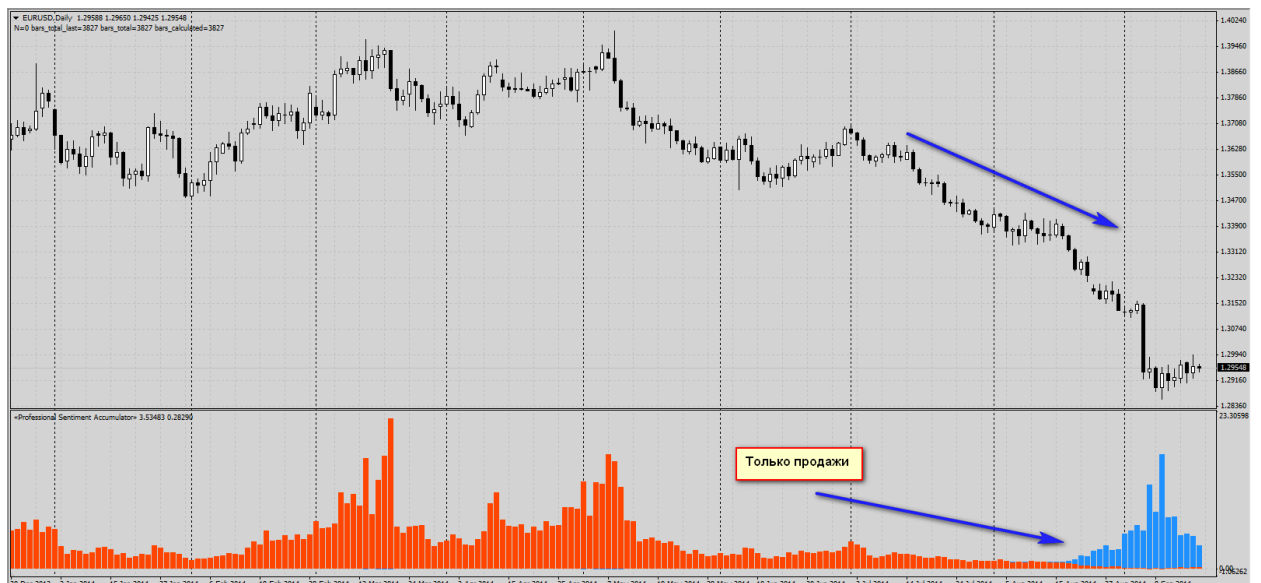
EUR/USD H12:



На рисунке мы обозначили некоторые точки, где одна группа приобретает силу, а другая наоборот слабеет, синими стрелками мы показали как далее развивались события. Если бы мы открывались без учета тренда, то были бы и убыточные сделки.

Теперь этот же период посмотрим на графике D1:

EUR/USD D1:

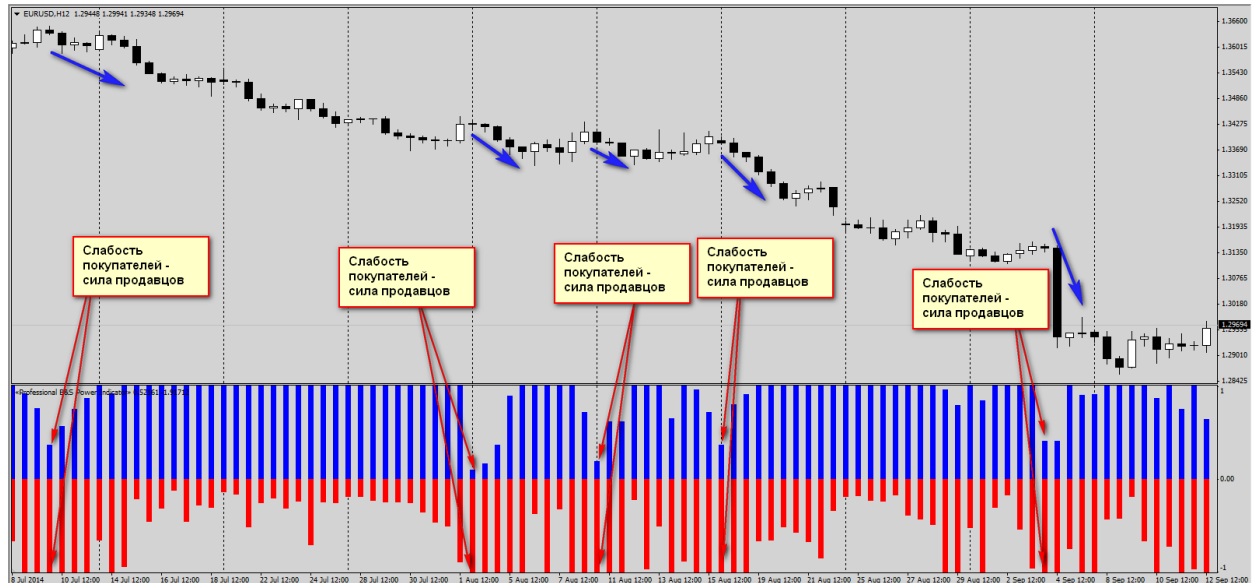


Предупреждение о риске! Форекс и CFD – это инструмент, при работе с которым используется кредитное плечо, что несет в себе высокую степень риска и может не подходить для всех инвесторов.

WeReallyTrade - created by traders for traders

Из рисунка видно, что в период обозначенный синей стрелкой, лучше всего было работать только в продажу евро. Поэтому мы должны были реагировать только на сигналы слабости покупателей и силы продавцов, а сигналы на покупки пропускать. На рисунке ниже обозначен этот же участок, где отмечены только сигналы на продажу по индикатору **Professional B&S Power Indicator**

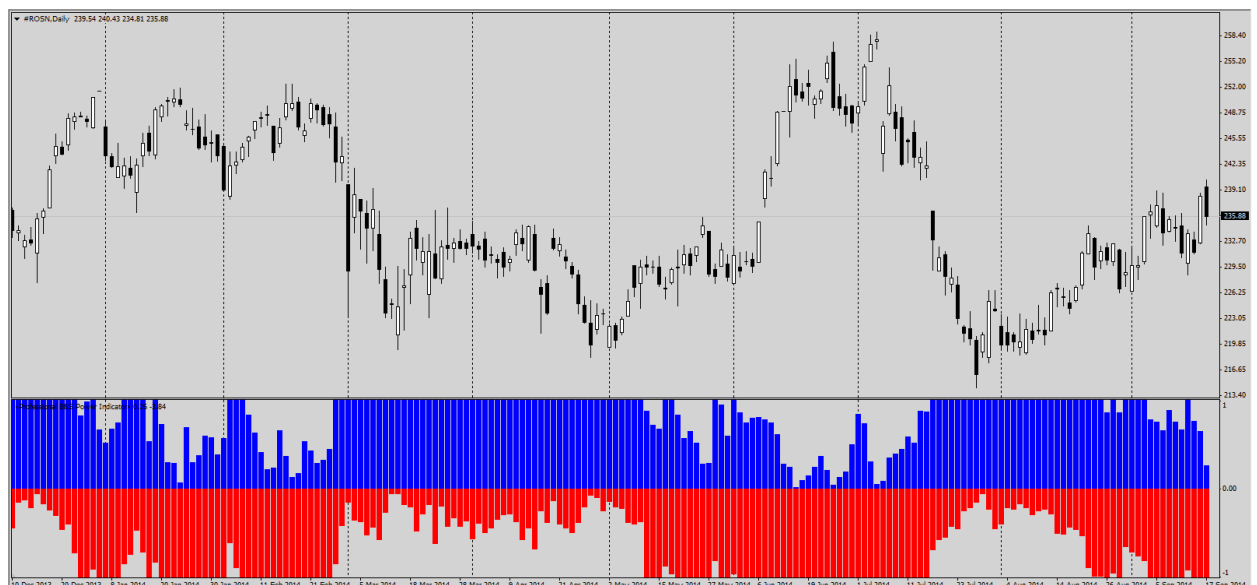
EUR/USD H12:



Всего было 5 сделок, все они закрылись в профите, от 50 до 200 пунктов.

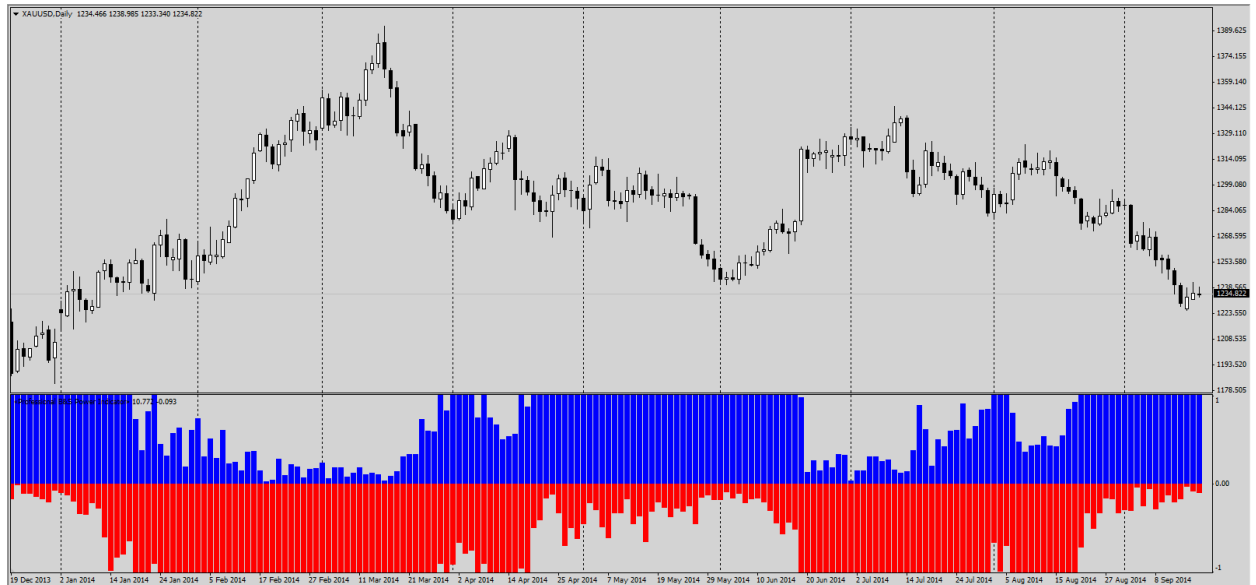
Еще несколько примеров:

РОСНЕФТЬ D1:



Предупреждение о риске! Форекс и CFD – это инструмент, при работе с которым используется кредитное плечо, что несет в себе высокую степень риска и может не подходить для всех инвесторов.

GOLD D1:

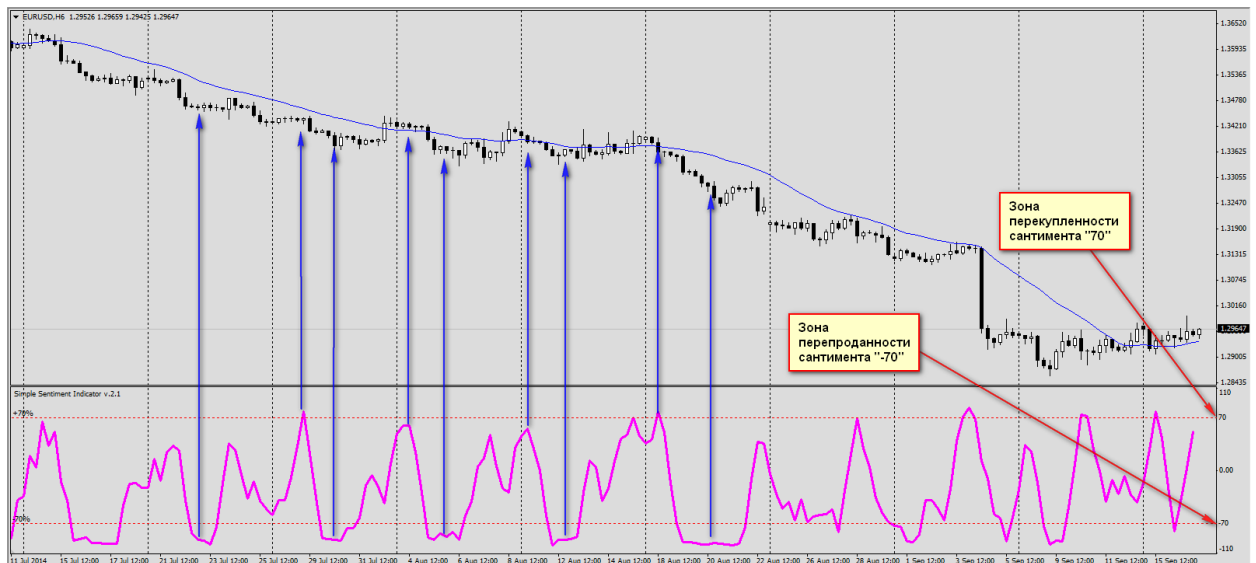


Professional Sentiment Oscillator.

Как понятно из названия - это осциллятор сентимента, он показывает нам краткосрочное преимущество у покупателей или продавцов. Данный индикатор мы рекомендуем использовать краткосрочным и внутридневным трейдерам, лучше всего его использовать для выхода из позиции или для «доливки» по тренду.

Разберем это на примерах:

EUR/USD H6:

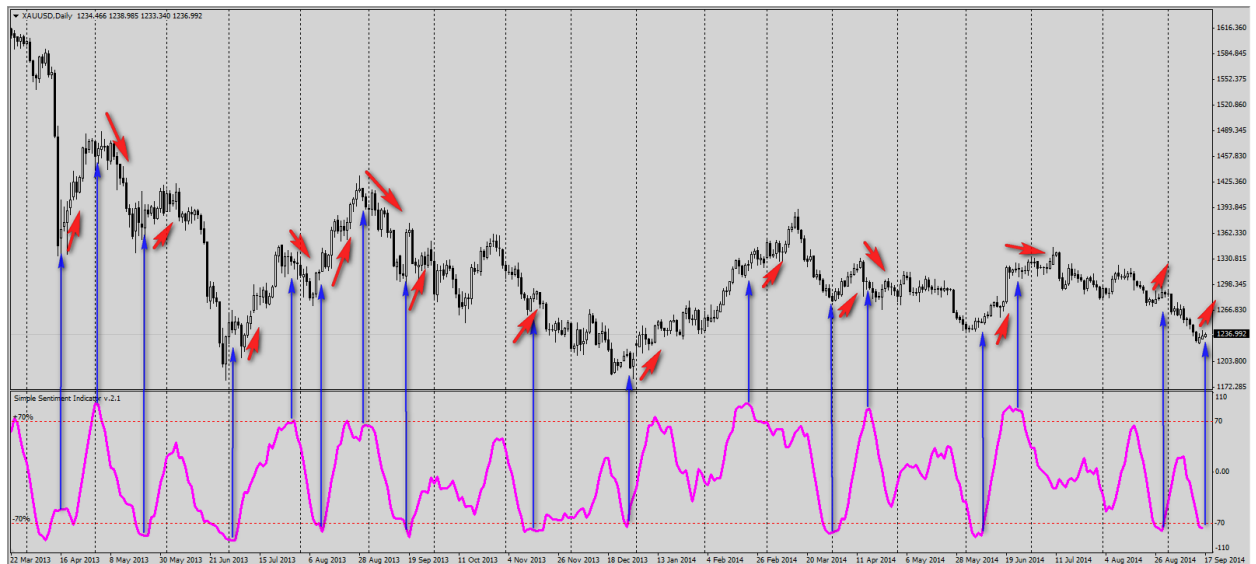


Как видно из рисунка, индикатор имеет 2 зоны (как и все осцилляторы): зону перекупленности, все, что выше 70 и зону

Предупреждение о риске! Форекс и CFD – это инструмент, при работе с которым используется кредитное плечо, что несет в себе высокую степень риска и может не подходить для всех инвесторов.

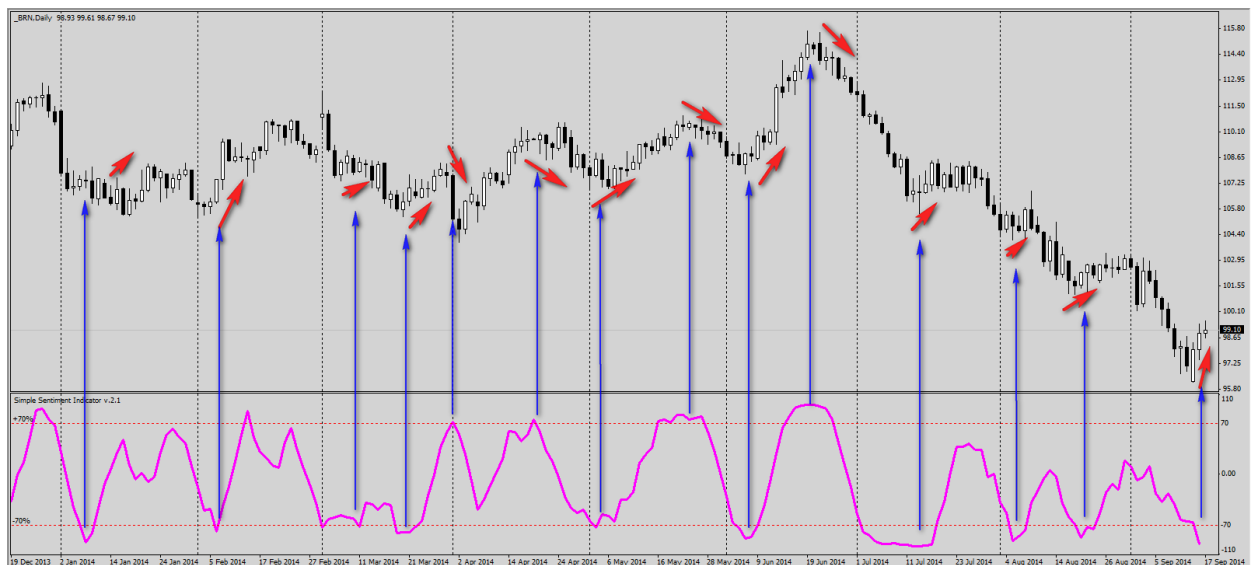
перепроданности «-70», и когда индикатор заходит в одну из зон, высока вероятность похода цены в обратном направлении. Лучше всего использовать показания данного индикатора с показаниями индикатора **Professional B&S Power Indicator**, зачастую сигналы по ним совпадают, но иногда один предвещает другой, что является очень полезным в торговле.

GOLD D1:



Обратите внимание, как только осциллятор уходил в зону перекупленности или перепроданности, цена почти всегда следовала в противоположном направлении, это дает замечательную возможность искать сделки на внутридневных графиках.

НЕФТЬ МАРКИ БРЕНТ Д1:



Предупреждение о риске! Форекс и CFD – это инструмент, при работе с которым используется кредитное плечо, что несет в себе высокую степень риска и может не подходить для всех инвесторов.

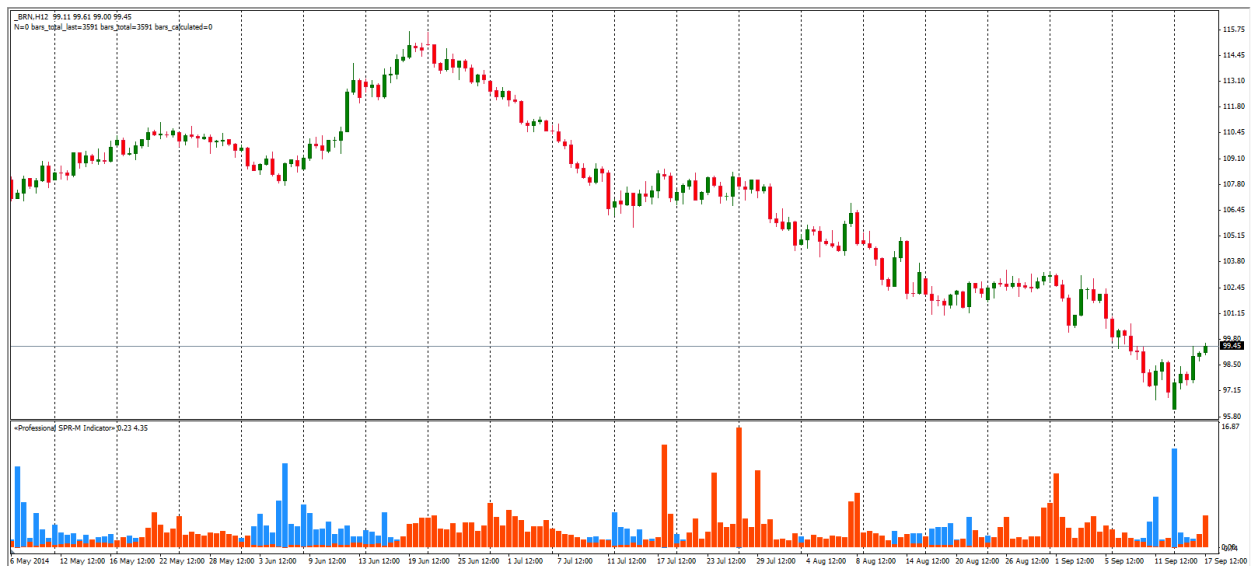
WeReallyTrade - created by traders for traders

Так же четко видно, что основные рыночные развороты мы могли видеть заранее, пользуясь осциллятором сентимента.

Индикатор Professional SPR-M Indicator является сигнальным индикатором и наряду с Professional B&S Power Indicator, показывает потенциальную точку начала движения по тренду.

Выглядит он следующим образом:

НЕФТЬ МАРКИ БРЕНТ H12:

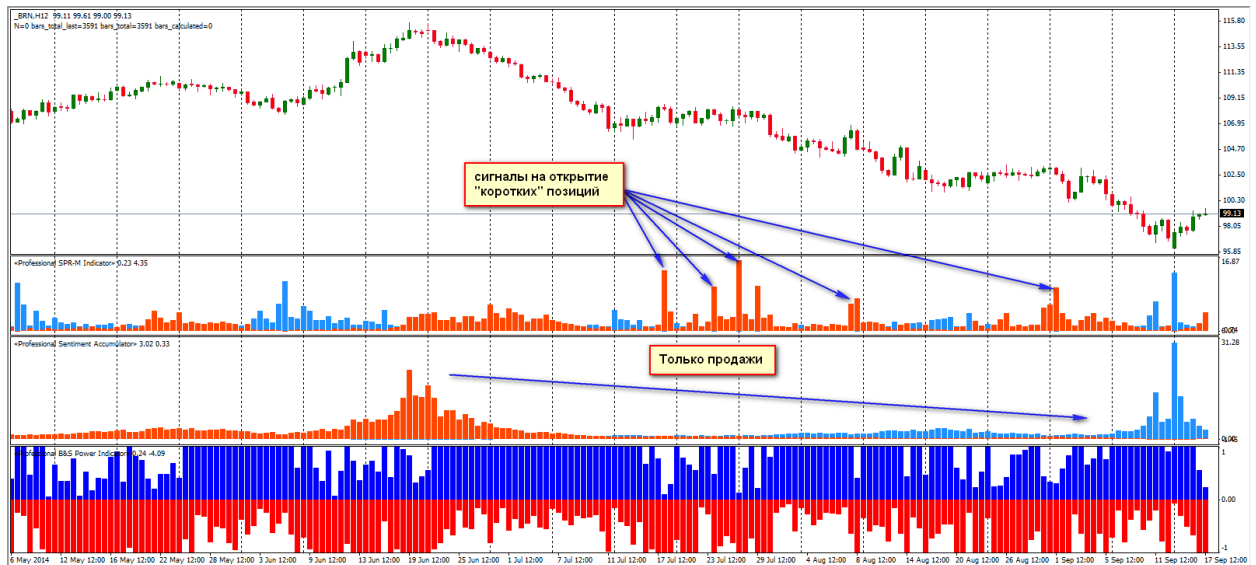


Как видно из рисунка, если в приоритете продажи, то мы должны продавать инструмент, как только увидим всплеск красной гистограммы.

Давайте посмотрим, как это выглядит на фоне ранее рассмотренных индикаторов.

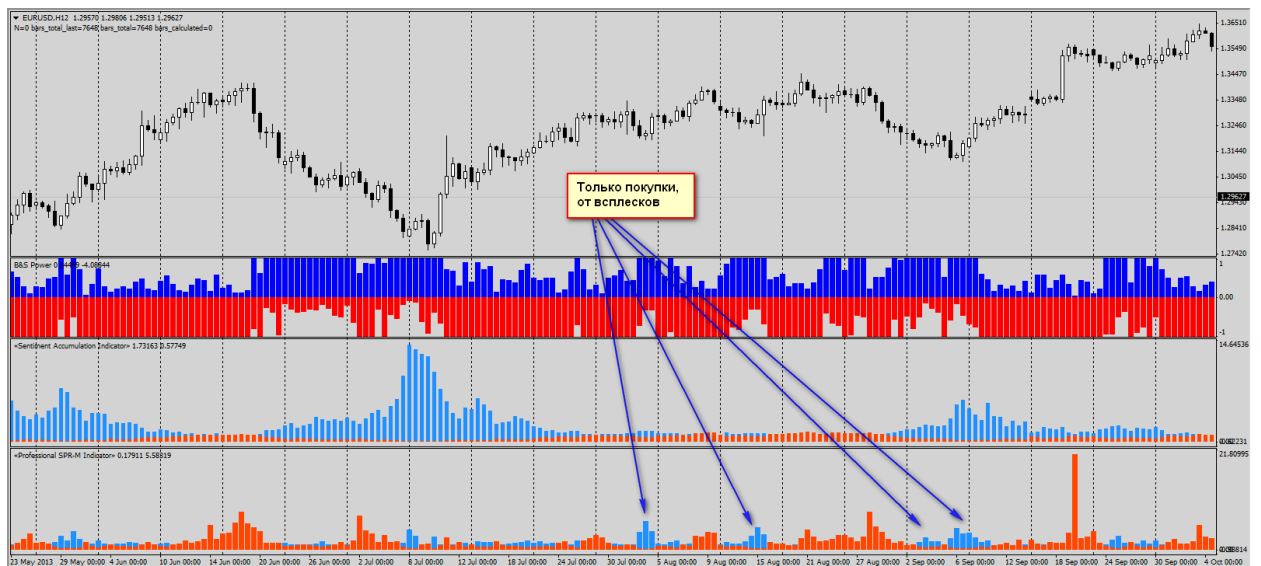
Предупреждение о риске! Форекс и CFD – это инструмент, при работе с которым используется кредитное плечо, что несет в себе высокую степень риска и может не подходить для всех инвесторов.

НЕФТЬ МАРКИ БРЕНТ H12:



Из рисунка видно, пока нефть падала и индикатор аккумуляции сигнализировал о продажах, мы могли искать всплески на **SPR-M Indicator** и открывать «короткую» позицию.

EUR/USD H12:

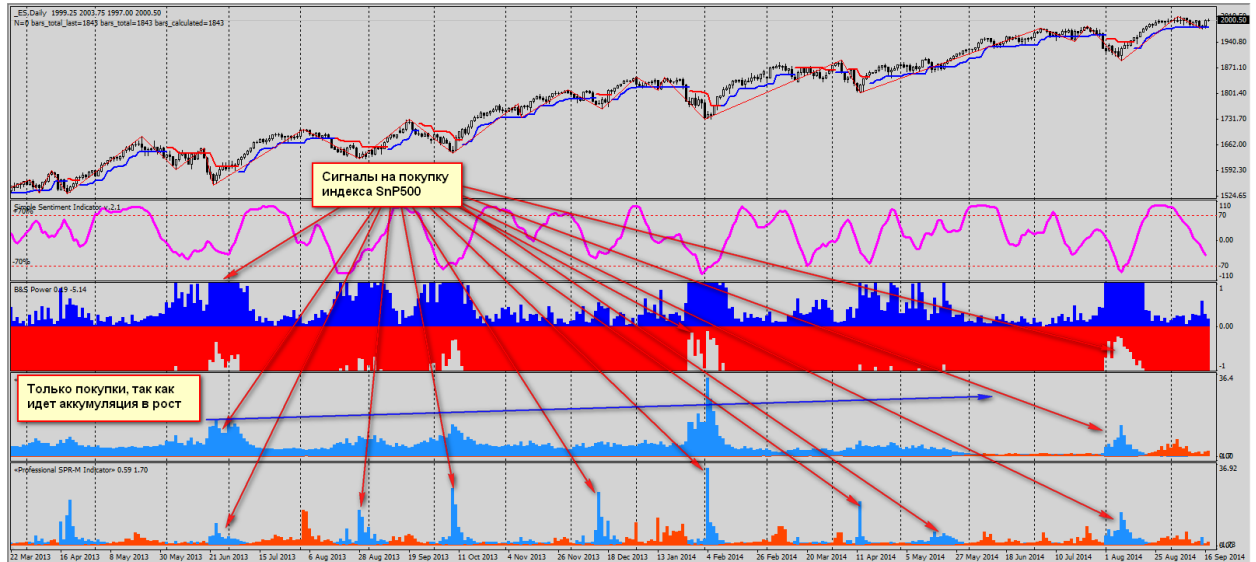


На рисунке видно, что когда в приоритете покупки, а это мы видим по индикатору аккумуляции в середине окна, то от всплесков, показанных стрелочками, можно искать точку входа в «длинную» позицию.

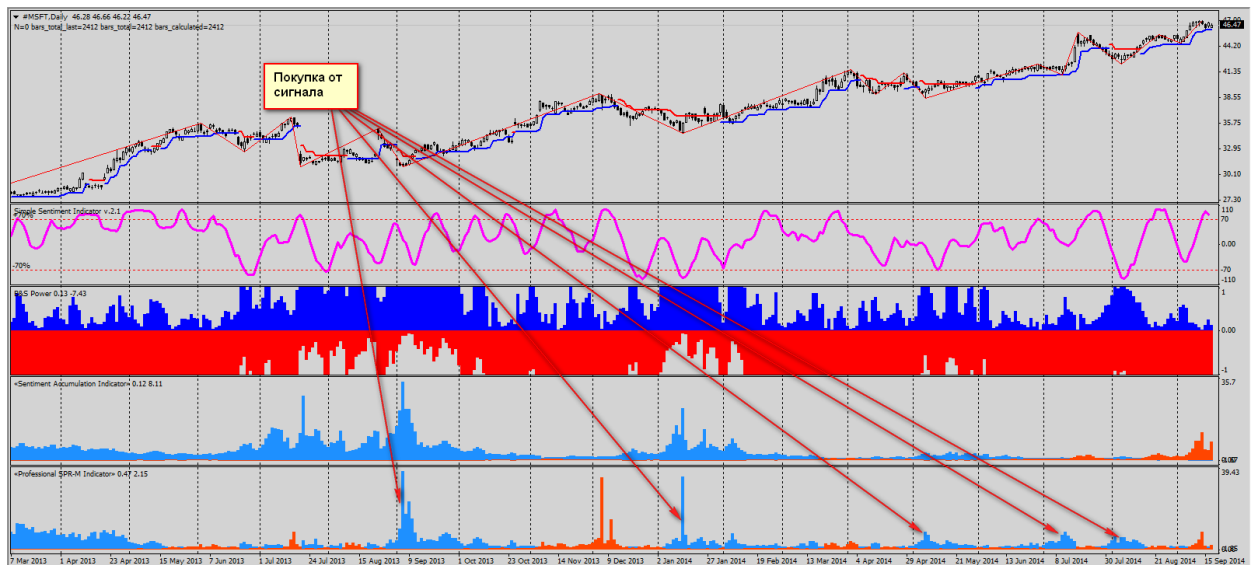
Предупреждение о риске! Форекс и CFD – это инструмент, при работе с которым используется кредитное плечо, что несет в себе высокую степень риска и может не подходить для всех инвесторов.

И несколько примеров, графиков со всеми индикаторами сразу:

SnP500 D1:



Акции Майкрософт D1:



Осталось еще 2 индикатора, которые входят в пакет системы «Профессионал».

Это индикаторы **Professional TF Converter Indicator** – конвертер, для построения нестандартных таймфреймов. Инструкцию по его применению, Вы можете посмотреть в прилагаемом к данному материалу видео.

Предупреждение о риске! Форекс и CFD – это инструмент, при работе с которым используется кредитное плечо, что несет в себе высокую степень риска и может не подходить для всех инвесторов.

WeReallyTrade - created by traders for traders

Professional Trend Indicator – индикатор, показывающий направление текущего тренда. Правила его построения и работы, Вы также можете посмотреть в прилагаемых видеофайлах.

На этом мы заканчиваем обзор индикаторов сентимента и дарим Вам возможность [скачать](#) их с нашего сайта и попробовать их в действии!

Всем здоровья, добра и профитов!

С уважением, команда «WeReallyTrade»

Предупреждение о риске! Форекс и CFD – это инструмент, при работе с которым используется кредитное плечо, что несет в себе высокую степень риска и может не подходить для всех инвесторов.