


INFORME HISTORIA



¿CÓMO FUNCIONA POLLAYA?



Pollaya en su versión actual no es responsable de la entrega de algún premio una vez finalizado el juego. Nuestro sitio es una plataforma estrictamente para entretenimiento y no podrá ser utilizada de ninguna manera en conexión con cualquier clase de apuestas.

El modelo de negocio actual se basa en prestar el servicio de registro de pronósticos para cada tipo de torneo en grupos pequeños de conocidos, amigos o familiares, los cuales pagaban una suma de dinero dependiendo la cantidad de usuarios que quieren incluir en la apuesta.

Adicional a esto se bloquean los anuncios de Google ads que salen en toda la plataforma en el tiempo que dure el torneo activo. Después de esto se activa de nuevo la publicidad.

Empezamos con la Copa del Mundo Rusia 2018, para este torneo salimos con tres modalidades de juego de forma gratuita y nuestro único modo de ingreso era por medio de Google ads. Para 2019 a cobrar para la Copa América de Brasil y por búsqueda de empresas, empezamos a hacer sitios paralelos para jugar este torneo.

PLANES 2019



2 a 10 integrantes

Gratis

CON PUBLICIDAD



11 a 50 integrantes

\$20.000 COP



SIN PUBLICIDAD



51 a 100 integrantes

\$80.000 COP



SIN PUBLICIDAD



101 a 200 integrantes

\$150.000 COP



SIN PUBLICIDAD



201 a 200 integrantes

\$250.000 COP



SIN PUBLICIDAD



500 integrantes

\$1'263.000 COP



SIN PUBLICIDAD



PLANES 2019



11 a 50 integrantes

\$2'630.000 COP



SIN PUBLICIDAD

Beneficios planes pagos

- ✓ Actualización en línea
- ✓ Torneo completo o por fases
- ✓ Notificaciones
- ✓ Personalización de puntos
- ✓ Goleador, mejor jugador, mejor arquero
- ✓ Sin publicidad
- ✓ Aplicación móvil
- ✓ Entrega base de datos usuarios

Beneficios extras de empresas

- ✓ Personalización visual plataforma Colores en base a la identidad visual de tu empresa
- ✓ Subdominio propio - ej: **tumarca**.pollaya.com
- ✓ Remplazamos en logo de Pollaya por el de tu empresa
- ✓ Soporte personalizado
- ✓ Modales personalizadas
- Campos personalizados

PLANES 2020



2 a 10 integrantes

Gratis

CON PUBLICIDAD



11 a 50 integrantes

\$42.000 COP



SIN PUBLICIDAD



51 a 100 integrantes

\$120.000 COP



SIN PUBLICIDAD



101 a 200 integrantes

\$230.000 COP



SIN PUBLICIDAD



201 a 200 integrantes

\$420.000 COP



SIN PUBLICIDAD



500 integrantes

\$1'800.000 COP



SIN PUBLICIDAD



PLANES 2020



11 a 50 integrantes

\$3'750.000 COP



SIN PUBLICIDAD



11 a 50 integrantes

\$5'620.000 COP



SIN PUBLICIDAD

Beneficios planes pagos

- ✓ Actualización en línea
- ✓ Torneo completo o por fases
- ✓ Notificaciones
- ✓ Personalización de puntos
- ✓ Goleador, mejor jugador, mejor arquero
- ✓ Sin publicidad
- ✓ Aplicación móvil
- ✓ Entrega base de datos usuarios

Beneficios extras de empresas

- ✓ Personalización visual plataforma Colores en base a la identidad visual de tu empresa
- ✓ Subdominio propio - ej: **tumarca**.pollaya.com
- ✓ Remplazamos en logo de Pollaya por el de tu empresa
- ✓ Soporte personalizado
- ✓ Modales personalizadas
- Campos personalizados



TIPOS DE TORNEOS



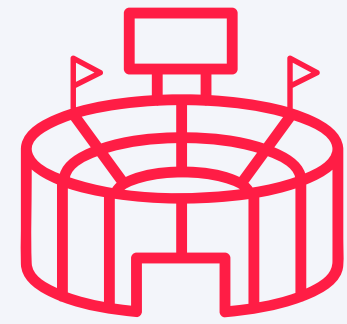
Partido simple

Se basa en pronosticar un unico partido de alguno de los torneos creados



Torneo por fases

Se basa en pronosticar la primera fase completa. Cuando se sepan los clasificados ya puedes pronosticar las siguientes fases, hasta la final.




Torneo completo

Se basa en pronosticar todo el torneo completo las siguientes fases, hasta la final antes de iniciar el torneo.

Torneos en Pollaya



ESTADÍSTICAS 2018



--

Usuarios registrados



631

Pollas creadas

Este año solo estuvo activo el torneo del Mundial de Rusia, fue un año para probar si la idea era viable y como la gente respondia a este tipo de producto.

Tuvimos una gran dificultad al comenzar el mundial debia a que no dimensionamos el mostro que podia llegar a ser una plataforma de estas características.

ESTADÍSTICAS 2019



--

Usuarios registrados



3.788

Pollas creadas



76



2.978

463

PAGOS



103

En este año iniciamos con otros tipos de torneos y nos contrataron varias empresas para hacer el pollas empresariales de mas de 500 usuarios.

En este año lanzamos la app para aAndroid para ma Copa América 2019

ESTADÍSTICAS 2020



41.278

Usuarios registrados



4.183

Pollas creadas



12



7



171
1
PAGOS



5

Para este año ya esta activa la aplicación de Pollaya para ios y android.

PLANES CORPORATIVOS CONTRATADOS



Canal 13 Chile
Copa América 2019
500 usuarios



Canal 13 Chile
Copa América 2019
500 usuarios



Canal 13 Chile
Copa América 2019
500 usuarios



Canal 13 Chile
Champions League
2019-2020
500 usuarios



Canal 13 Chile
Copa América 2019
500 usuarios



Canal 13 Chile
Copa América 2019
500 usuarios

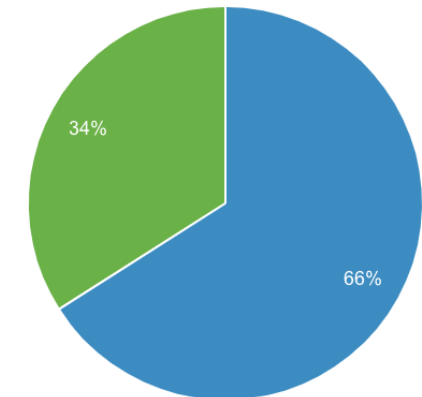
ANALYTICS MUNDIAL RUSIA 2018



Visión general



■ New Visitor ■ Returning Visitor

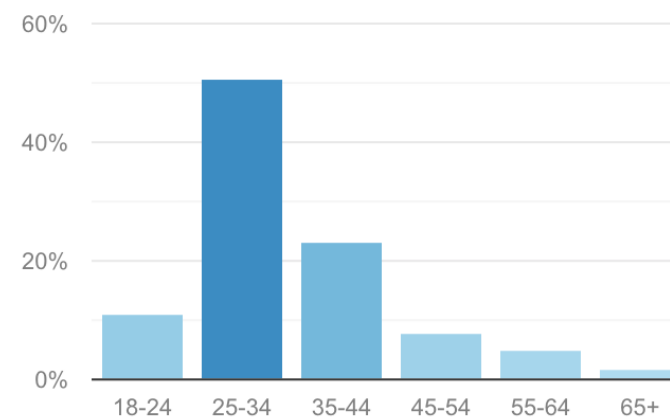


Datos geográficos y demográficos

País

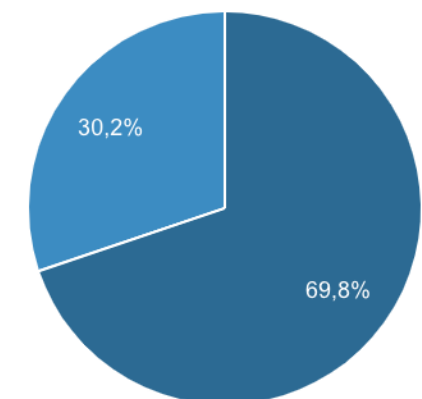
País	Usuarios	% Usuarios
1. Chile	9.779	30,90 %
2. Colombia	8.142	25,72 %
3. Peru	3.413	10,78 %
4. United States	2.004	6,33 %
5. Mexico	1.684	5,32 %
6. Ecuador	1.364	4,31 %
7. Panama	1.215	3,84 %
8. Argentina	1.002	3,17 %
9. Venezuela	797	2,52 %
10. Spain	363	1,15 %

Edad



Sexo

■ male ■ female



ANALYTICS MUNDIAL RUSIA 2018



Sesiones Desktop

Sistema operativo	Usuarios	% Usuarios
1. Windows	12.868	41,44 %
2. iOS	10.837	34,90 %
3. Android	5.070	16,33 %
4. Macintosh	1.851	5,96 %
5. Linux	393	1,27 %
6. (not set)	12	0,04 %
7. Chrome OS	12	0,04 %
8. Windows Phone	5	0,02 %
9. Tizen	1	0,00 %
10. Xbox	1	0,00 %

Sesiones móvil

Sistema operativo	Usuarios	% Usuarios
1. iOS	10.837	67,90 %
2. Android	5.070	31,77 %
3. Windows	47	0,29 %
4. Windows Phone	5	0,03 %
5. Tizen	1	0,01 %

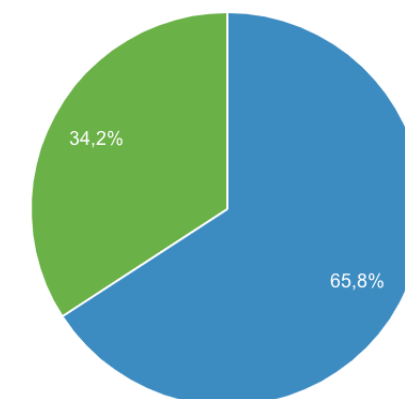


ANALYTICS COPA AMÉRICA 2019

Visión general



■ New Visitor ■ Returning Visitor

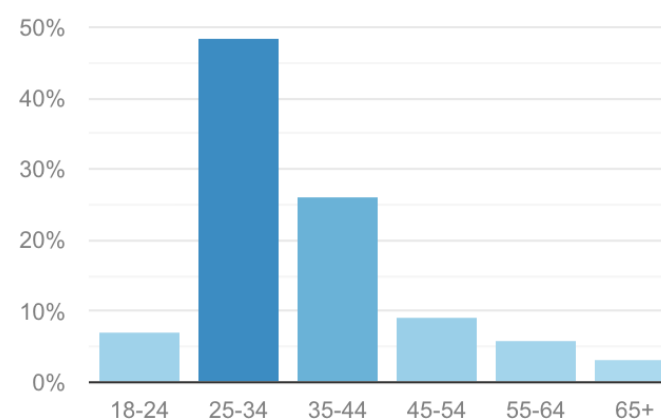


Datos geográficos y demográficos

País

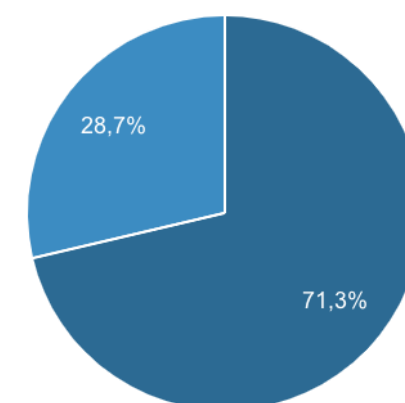
	País	Usuarios	% Usuarios
1.	Colombia	34.758	46,32 %
2.	Chile	18.997	25,31 %
3.	Peru	8.317	11,08 %
4.	United States	5.005	6,67 %
5.	Bolivia	1.645	2,19 %
6.	Argentina	964	1,28 %
7.	Ecuador	879	1,17 %
8.	Panama	693	0,92 %
9.	Brazil	554	0,74 %
10.	Venezuela	436	0,58 %

Edad



Sexo

■ male ■ female



ANALYTICS MUNDIAL RUSIA 2018



Sesiones Desktop

Sistema operativo	Usuarios	% Usuarios
1. iOS	29.958	<div></div> 40,43 %
2. Windows	23.474	<div></div> 31,68 %
3. Android	17.492	<div></div> 23,61 %
4. Macintosh	2.444	<div></div> 3,30 %
5. Linux	667	<div></div> 0,90 %
6. Chrome OS	63	<div></div> 0,09 %
7. Tizen	3	<div></div> 0,00 %
8. Playstation 4	1	<div></div> 0,00 %

Sesiones móvil

Sistema operativo	Usuarios	% Usuarios
1. iOS	29.958	<div></div> 63,13 %
2. Android	17.492	<div></div> 36,86 %
3. Tizen	3	<div></div> 0,01 %
4. Windows	3	<div></div> 0,01 %

FINANZAS



EXPECTATIVAS

VFVFVF



¡MUCHAS GRACIAS!

POLLAYA

