

# CHEIKH SALL

## Documentation: Tp\_PHP\_MYSQL\_BOOSTRAP\_JS

Il s'agit de mettre en place une interface web qui gère la gestion des utilisateurs et leurs rôles.

COMPOSITION:

### Une interface de connexion



Dans ces champs, l'utilisateur doit remplir son *email* et le *mot de passe* fourni lors de son inscription.

cette interface est conçue d'abord avec des contrôles de saisie ,le bouton de connexion sera désactivé si au moins un des champs est vide et se réactive dans une intervalle de 5s ensuite relié à un traitement de connexion pour vérifier si les informations saisies par l'utilisateur sont correct et qu'il existent dans la base de donnée.

Chaque erreur sera affichée en rouge sur interface pour alerter l'utilisateur.

enfin un lien qui vous permet une redirection vers l'interface d'inscription.

Cependant si les informations sont conformes avec ceux de la base de données avec les autorisation requises.


l'utilisateur sera redirigé vers son espace selon son rôle.

### Un espace admin

qui accueille les utilisateur dont leur rôle est administrateur,

cette espace contient:

- Affichage personnel: nom, prénom, matricule et photo de l'administrateur.
- Logout: une icône de déconnexion.
- Liste des utilisateurs: recherche et pagination.
- Liste des utilisateurs actifs: nom, prénom, email, matricule et rôle.
- Actions liste des utilisateurs actifs: Modifier les données d'un utilisateur, Archiver un utilisateur et changer le rôle d'un utilisateur.
- Liste des utilisateurs inactifs: nom, prénom, matricule,date d'archivage.
- Actions liste des utilisateurs inactifs: désarchiver un utilisateur.

































SY MAMY

SN\_2022-24-NMA

Utilisateurs Inactifs   Utilisateurs Actifs

Entrer prenom eleve ou nom classe

RECHERCHER

Nom	Prenom	Email	Roles	Matricule	Action
thiam	talia	talia@gmail.com	Administrateur	SN_2022-39-NMA	  
gury	ss	krietoud@gmail.com	Administrateur	SN_2022-51-NMA	  
diop	samba	samba@gmail.com	Administrateur	SN_2022-34-NMA	  
ndiay	papa	krietou@gmail.com	Administrateur	ADEFNIPA_2022-11-NMA	  
toure	OUMY	mar@gmail.com	Administrateur	SN_2022-44-NMA	  
DIALLO	NDRING	dialondring@gmail.com	User	SN_2022-43-NMA	  
ndiaye;	MODOU	chmouhammed2605@gmail.com	Administrateur	INDUS_Oct-10-NMA	  
fall	MODOU	faaaal@gmail.com	Administrateur	SN_2022-46-NMA	  
FAYE	KHADIM	faye@gmail.com	User	SN_2022-45-NMA	  
JUU	IUU	krietoHhu@gmail.com	User	SN_2022-50-NMA	  

<

1


2

3

>

© Copyright Simplon. Designed and Developed by GENTIL Digit-ALL

si on clique sur la liste des archivées, on accède à la liste des utilisateurs qui sont archivés. ou on pourra les désactiver si on le souhaite.














SY MAMY

SN\_2022-24-NMA

Utilisateurs Inactifs   Utilisateurs Actifs

Entrer prenom eleve ou nom classe

RECHERCHER

Nom	Prenom	Email	Matricule	DateArchiv	Action
diop	samba	samba@gmail.com	SN_2022-34-NMA	2022-11-09	
diop	samba	samba@gmail.com	SN_2022-34-NMA	2022-11-05	
cheikh	sall	fta@gmail.com	INDUS_Oct-13-NMA	2022-11-07	
cheikh	sall	krietou@gmail.com	SN_2022-11-NMA	2022-11-07	
assane	pouye	pouye	SN_2022-32-NMA	2022-11-04	
assane	pouye	pouye	SN_2022-32-NMA	2022-11-04	
sall	p	ssssss@gmail.com	SN_2022-47-NMA	2022-11-09	
ABA	lo	aba@gmail.com	SN_2022-25-NMA	2022-11-09	
ABA	lo	aba@gmail.com	SN_2022-25-NMA	2022-11-09	
ABA	lo	aba@gmail.com	SN_2022-25-NMA	2022-11-09	
ABA	lo	aba@gmail.com	SN_2022-25-NMA	2022-11-09	

<

1


>

© Copyright Simplon. Designed and Developed by GENTIL Digit-ALL

## Un espace utilisateur simple


qui accueille les utilisateurs dont leur rôle est administrateur, cette espace contient:

- Affichage personnel: nom, prénom, matricule et photo de l'utilisateur.
- Logout: une icône de déconnexion.
- Liste des utilisateurs: recherche et pagination.
- Liste des utilisateurs actifs: nom, prénom, email, matricule, date d'inscription.



ELEGANCE THIAM

SN\_2022-42-NMA



Entrer prenom eleve ou nom classe

RECHERCHER

Nom	Prenom	Email	Matricule	DateInscription
thiam	talia	talia@gmail.com	SN_2022-39-NMA	2022-11-03 17:33:43
MAMY	SY	mamy@gmail.com	SN_2022-24-NMA	2022-10-31 14:00:11
gury	ss	krietoud@gmail.com	SN_2022-51-NMA	2022-11-09 15:40:35
diop	samba	samba@gmail.com	SN_2022-34-NMA	2022-11-01 18:16:46
ndiay	papa	krietou@gmail.com	ADEFNIPA_2022-11-NMA	2022-10-27 20:33:29
toure	OUMY	mar@gmail.com	SN_2022-44-NMA	2022-11-04 22:52:37
DIALLO	NDRING	diallondring@gmail.com	SN_2022-43-NMA	2022-11-04 22:51:51
ndiaye;	MODOU	chmouhammed2605@gmail.com	INDUS_Oct-10-NMA	2022-10-27 19:07:39
fall	MODOU	faaal@gmail.com	SN_2022-46-NMA	2022-11-09 14:51:20
FAYE	KHADIM	faye@gmail.com	SN_2022-45-NMA	2022-11-05 12:34:47

< 1 2 3 >


© Copyright Simplon. Designed and Developed by GENTIL Digit-ALL

dans cette page l'utilisateur peut faire des recherches



ELEGANCE THIAM

SN\_2022-42-NMA



Entrer prenom eleve ou nom classe

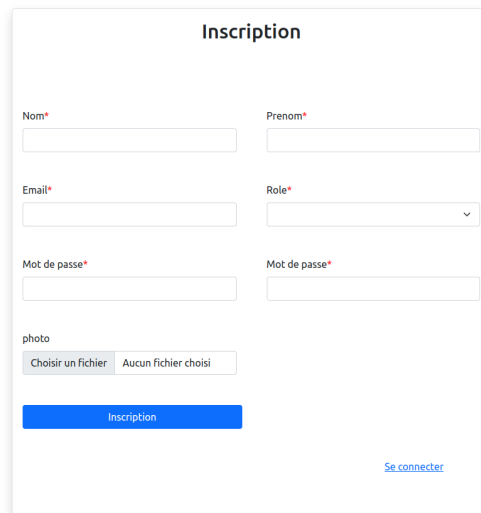
RECHERCHER

Nom	Prenom	Email	Matricule	DateInscription
MAMY	SY	mamy@gmail.com	SN_2022-24-NMA	2022-10-31 14:00:11

< 1 2 3 >

© Copyright Simplon. Designed and Developed by GENTIL Digit-ALL

## Une interface de inscription



The screenshot shows a registration form titled "Inscription". It contains the following fields and elements:

- Nom\***: A text input field.
- Prenom\***: A text input field.
- Email\***: A text input field.
- Role\***: A dropdown menu with a downward arrow.
- Mot de passe\***: A text input field.
- Mot de passe\***: A second text input field for password confirmation.
- photo**: A section with two buttons: "Choisir un fichier" (highlighted in light blue) and "Aucun fichier choisi".
- Inscription**: A large blue button at the bottom.
- Se connecter**: A blue link at the bottom right.

avec les champ qu'il doit remplir. Une fois inscrit il sera demandé s' il veut être redirigé vers la page de connexion ou rester sur la même page d'inscription.

### technologie utilise:

les langages: php , bootstrap 5, javascript,mysql

Base de donnée: localhost/phpmyadmin