



# Исследование рынка заведений общественного питания Москвы

---

**Заказчик:** Shut Up and Take My Money

**Источники данных:** Яндекс Карты и Яндекс  
Бизнес за лето 2022 года

**Аналитик:** Инна Черняк

# Цель исследования

---

- Выявить особенности рынка заведений общественного питания в Москве
- Изучить перспективные локации для открытия новой кофейни в Москве

# Общие выводы

---

- Общий рынок общественного питания достаточно конкурентный с численным преобладанием кафе, ресторанов и кофеен
- При максимальной конкуренции наиболее подходящим районом Москвы для открытия кофейни является центральный административный округ - здесь расположено больше всего кофеен, высокий средний чек и высокий средний рейтинг заведений
- При средней конкуренции наиболее удачным выбором будет Южный и Юго-Западные административные округа со средними показателями по количеству заведений, их рейтингу и среднего чека

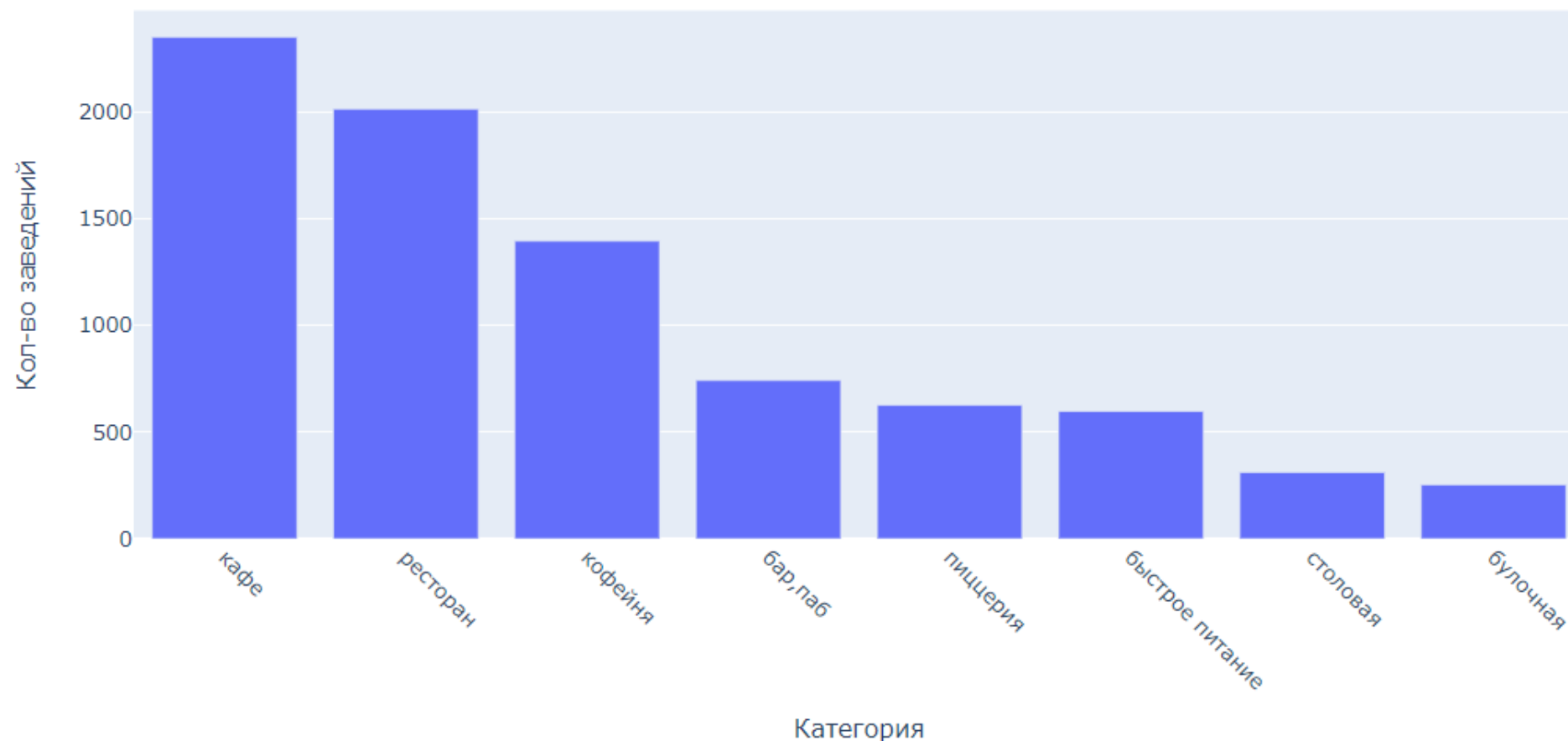
A vertical decorative element on the left side of the slide featuring a detailed wood grain texture in shades of gray and black.

# Рынок общепита

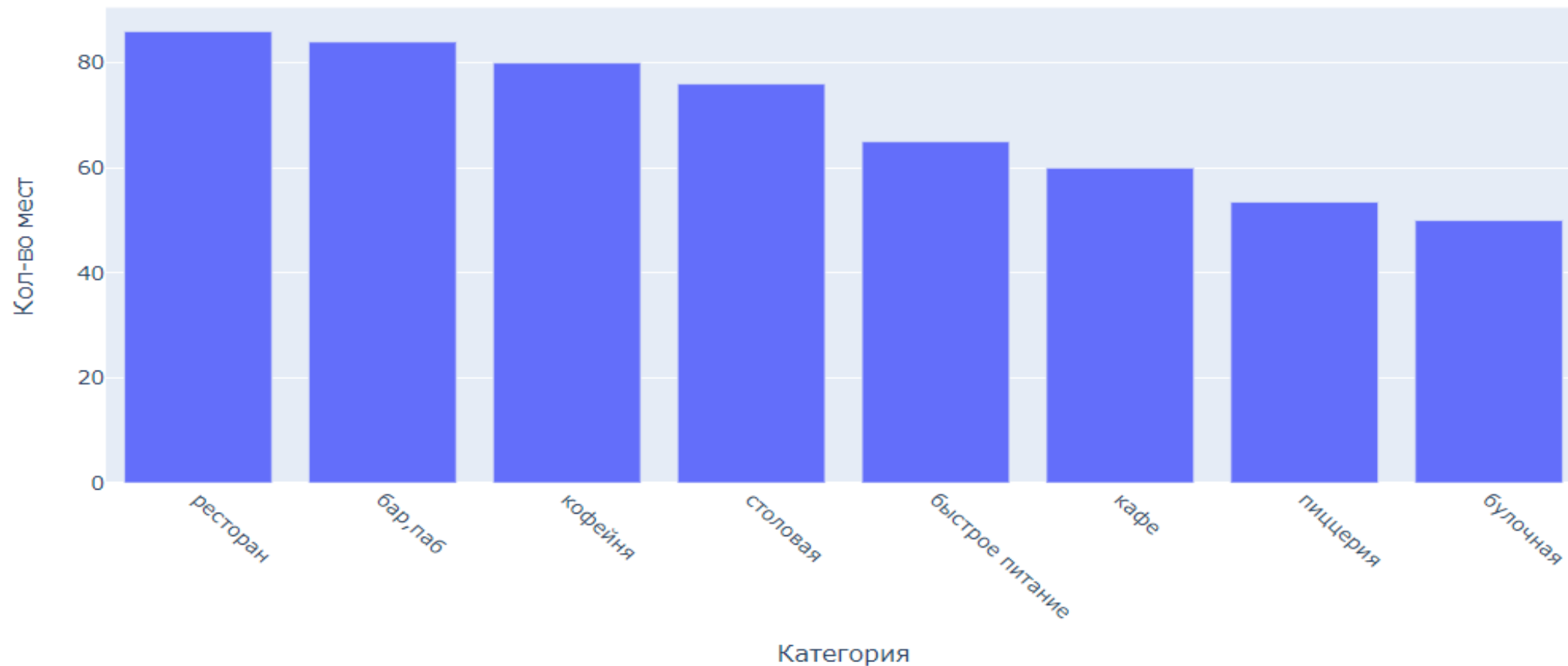
---

Исследование общих показателей рынка  
общественного питания Москвы

# Распределение заведений по категориям

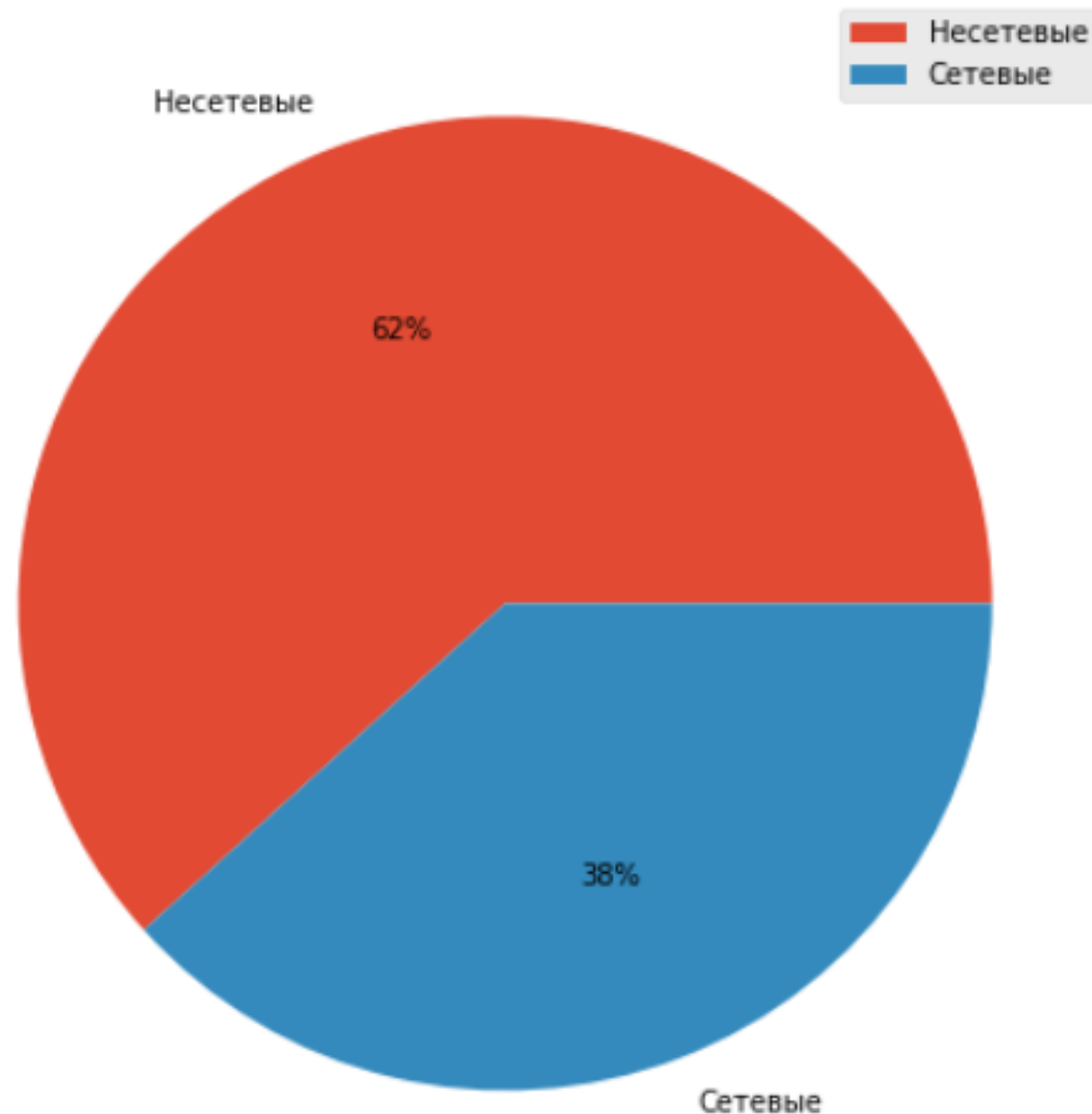


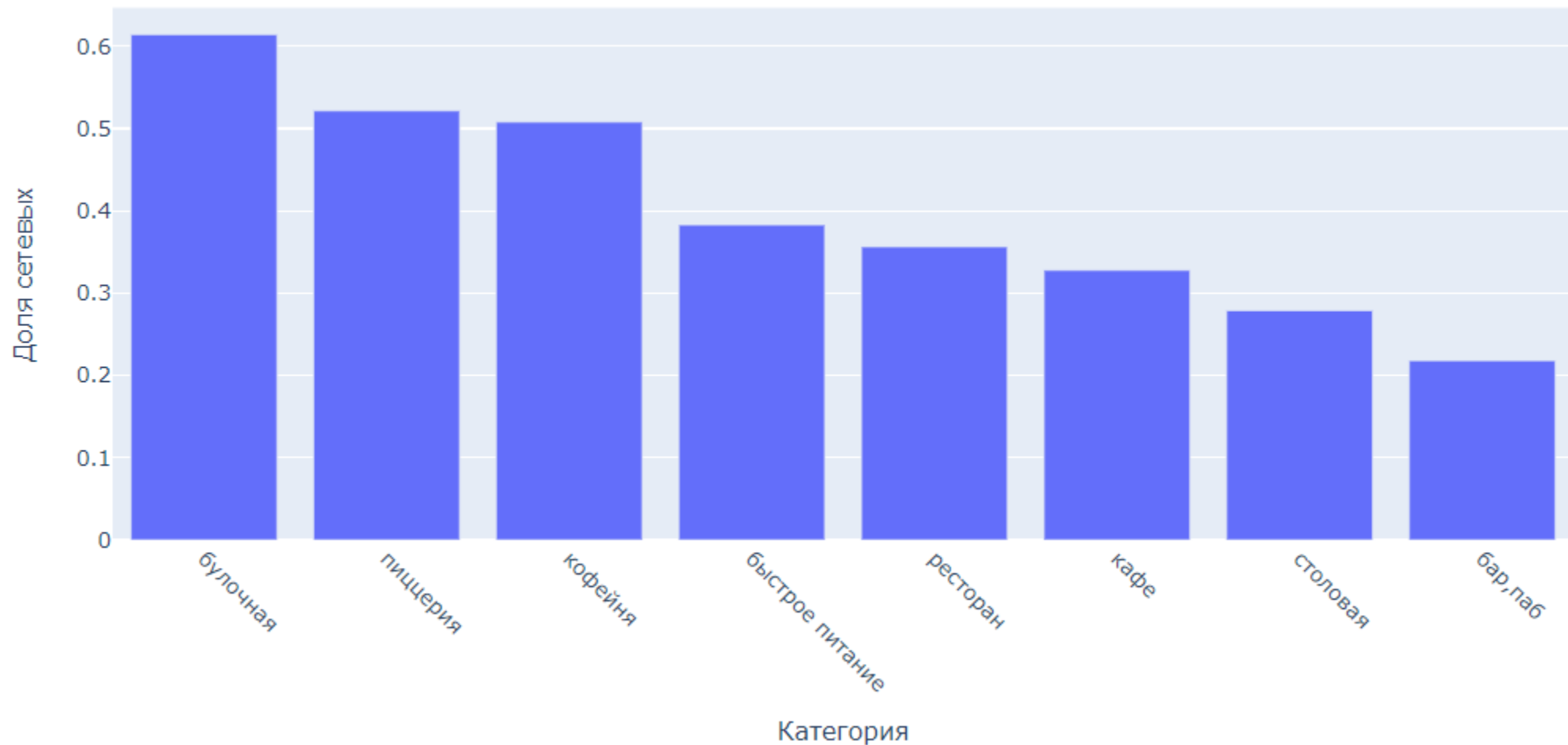
# Количество посадочных мест по категориям



# Соотношение сетевых и несетевых заведений

Несетевых заведений общественного питания гораздо больше (62%), чем сетевых (38%)

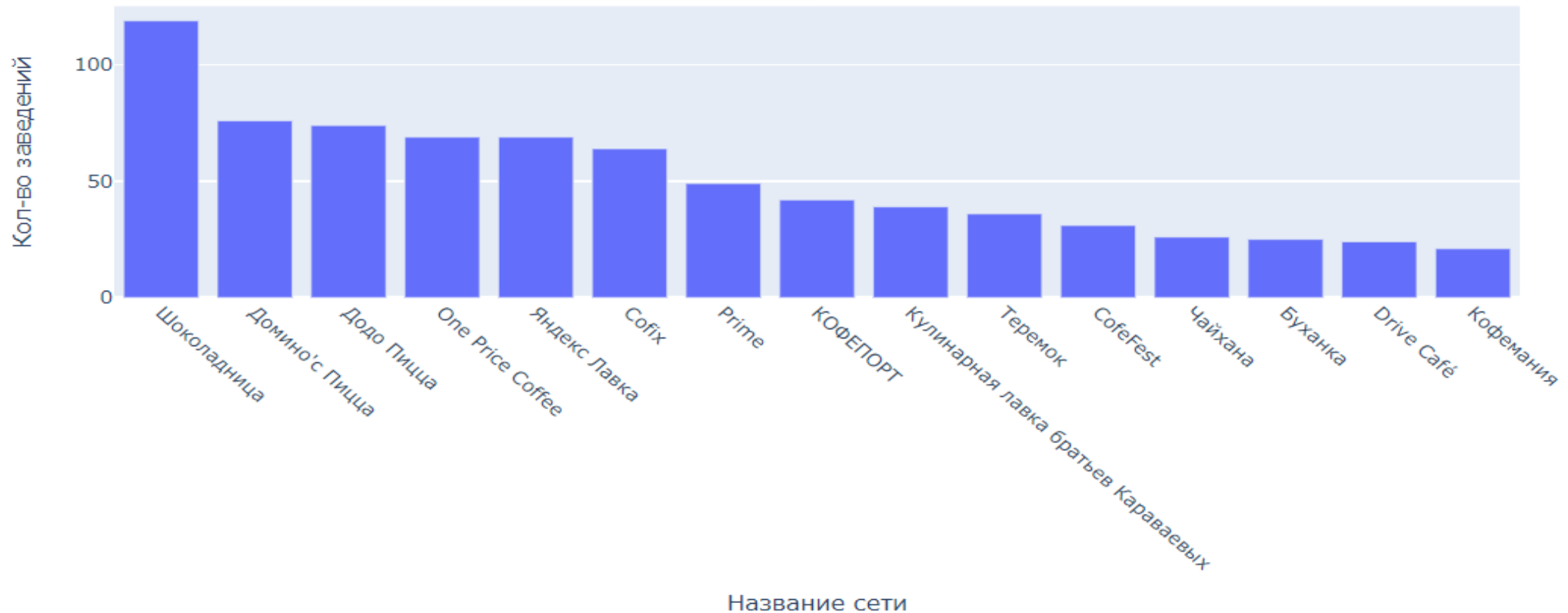




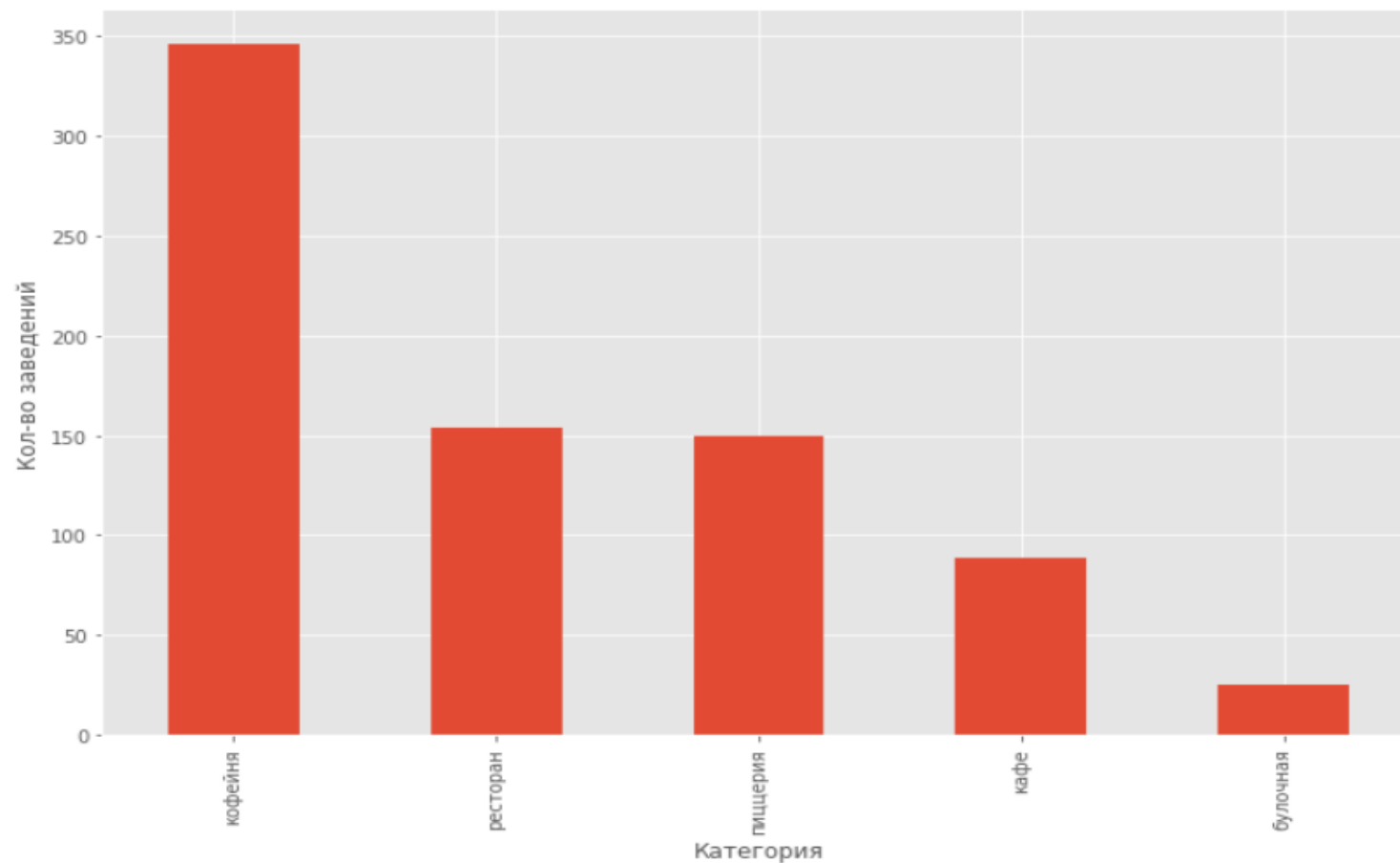
## Распределение сетевых заведений по категориям



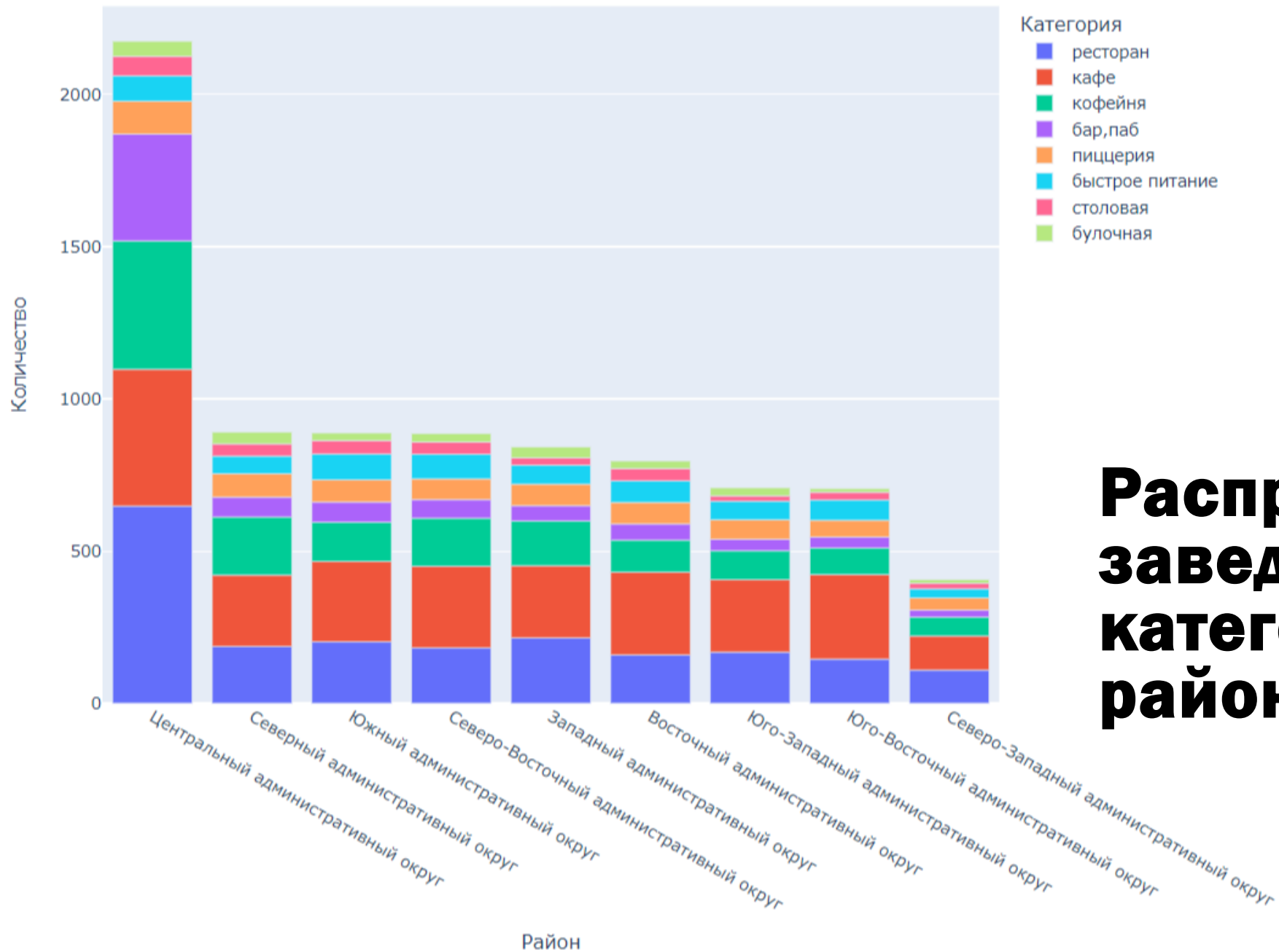
# Топ-15 популярных сетей в Москве



Больше всего из топ-15 сетей Москвы на рынке присутствуют заведения из категории **кофейня**

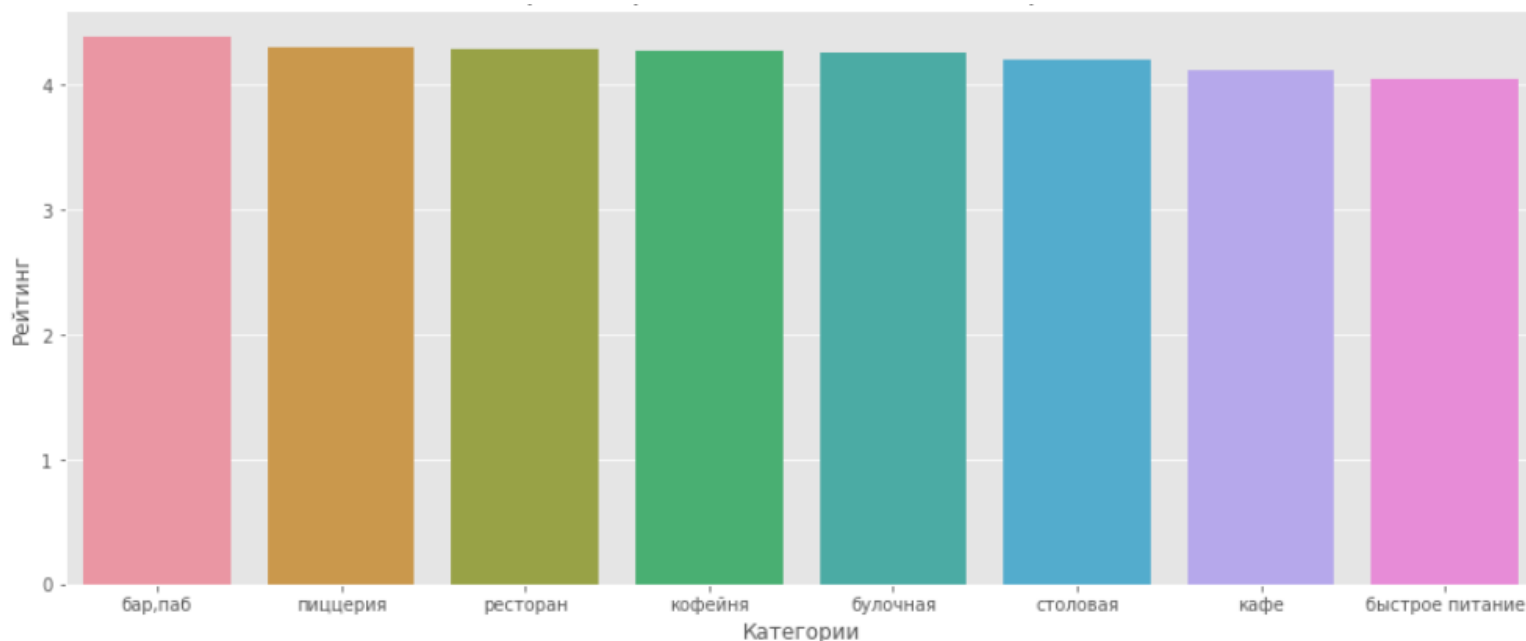


**Количество заведений из топ-15 сетей Москвы в каждой категории**



## Распределение заведений по категориям и районам

# Средний рейтинг заведений по категориям



- Средний рейтинг заведений по категориям **не сильно отличается**
- **Разброс** значений рейтинга практически **отсутствует**
- **Максимальное** значение среднего рейтинга у **баров - 4.38**
- **Минимальное** значение среднего рейтинга у **заведений быстрого питания - 4**



4.10 4.15 4.19 4.24 4.28 4.33 4.37

Средний рейтинг заведений по районам

# Средний рейтинг заведений

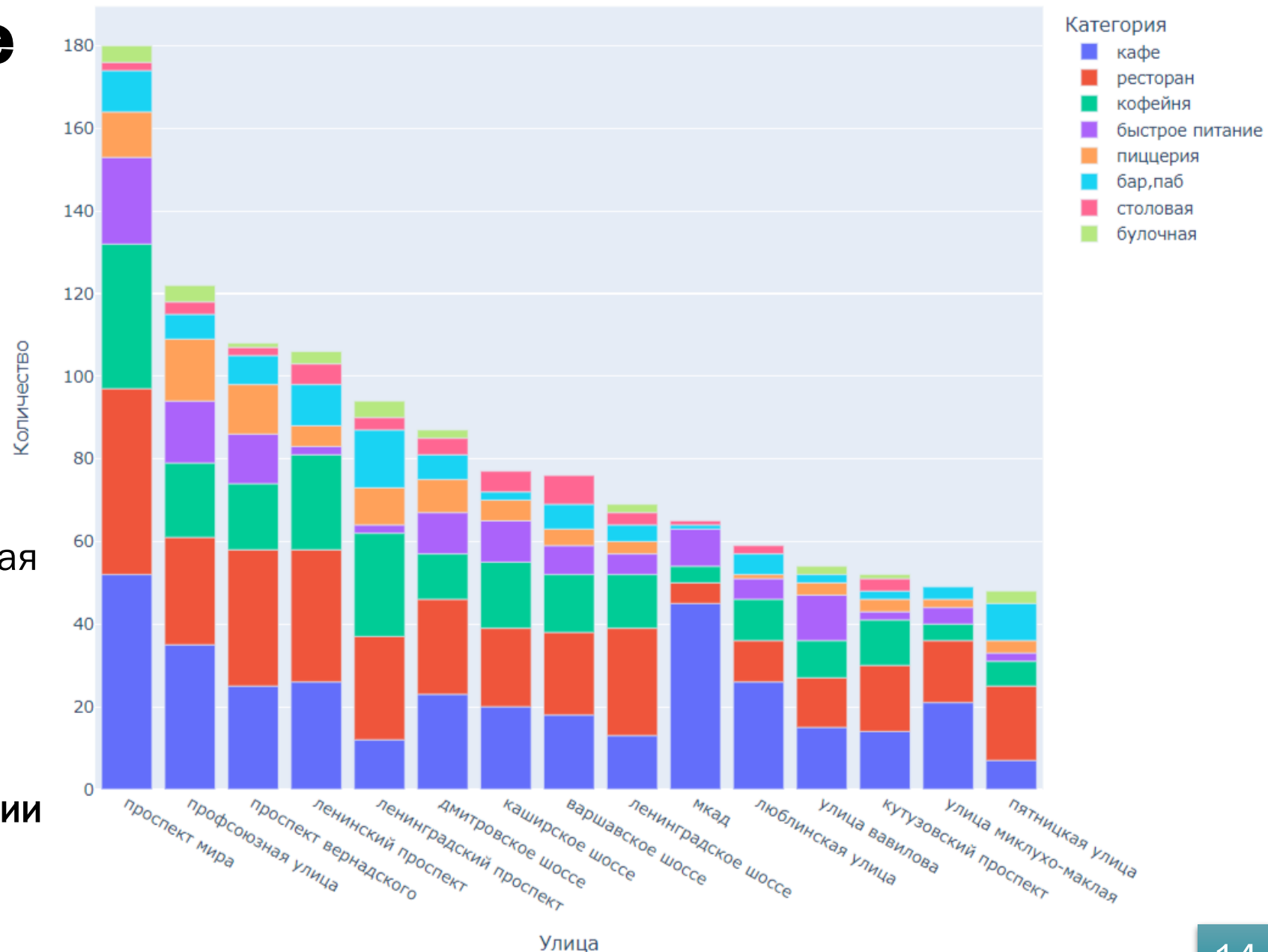
Административный округ	Средний рейтинг
Центральный	4.38
Северный	4.24
Северо-Западный	4.21
Южный	4.18
Западный	4.18
Восточный	4.17
Юго-Западный	4.17
Северо-Восточный	4.15
Юго-Восточный	4.10



# Распределение сетевых заведений по категориям и улицам

Лидером по размещению объектов общепита стала такая крупная улица, как **проспект Мира**

В топ-15 улиц вошли **самые крупные транспортные артерии** Москвы: шоссе, проспекты и улицы





# Средний чек заведений

Административный округ	Средний чек, руб.
Западный	1000
Центральный	1000
Северо-Западный	700
Северный	650
Юго-Западный	600
Восточный	550
Северо-Восточный	500
Южный	500
Юго-Восточный	450





# Кофейни

---

Детализация исследования  
по кофейням Москвы





# Количество кофеен

Административный округ	Кол-во
Центральный	422
Северный	191
Северо-Восточный	158
Западный	147
Южный	129
Восточный	105
Юго-Западный	95
Юго-Восточный	87
Северо-Западный	62
ВСЕГО	1396





4.20 4.22 4.24 4.27 4.29 4.31 4.34

Средний рейтинг кофеен по районам Москвы

# Средний рейтинг кофеен

Административный округ	Средний рейтинг
Центральный	4,34
Северо-Западный	4,33
Северный	4,29
Юго-Западный	4,28
Восточный	4,28
Южный	4,23
Юго-Восточный	4,22
Северо-Восточный	4,22
Западный	4,19





# Средний чек на чашку капучино

Административный округ	Средний чек, руб.
Западный	190
Центральный	188
Юго-Западный	183
Северо-Восточный	165
Северный	165
Северо-Западный	160
Южный	158
Юго-Восточный	148
Восточный	143



# Спасибо!

---

Инна Черняк

[github.com/chernyakid](https://github.com/chernyakid)