

# 動態網頁程式設計 HW3 report

111550108 吳佳諭

## 1-1 Use window.open() to open link in new tab

點擊主頁下方三個圈圈（高中、大學、其他），將以新分頁的方式開啟頁面。

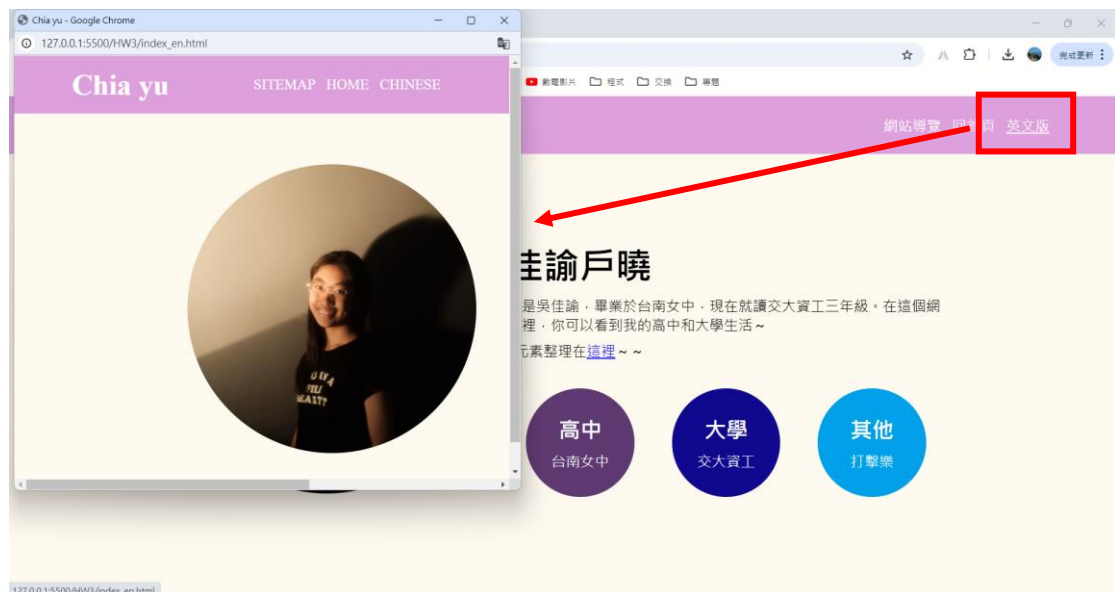
Location: index.html, index\_en.html



## 1-2 Use window.open() to open link in new window

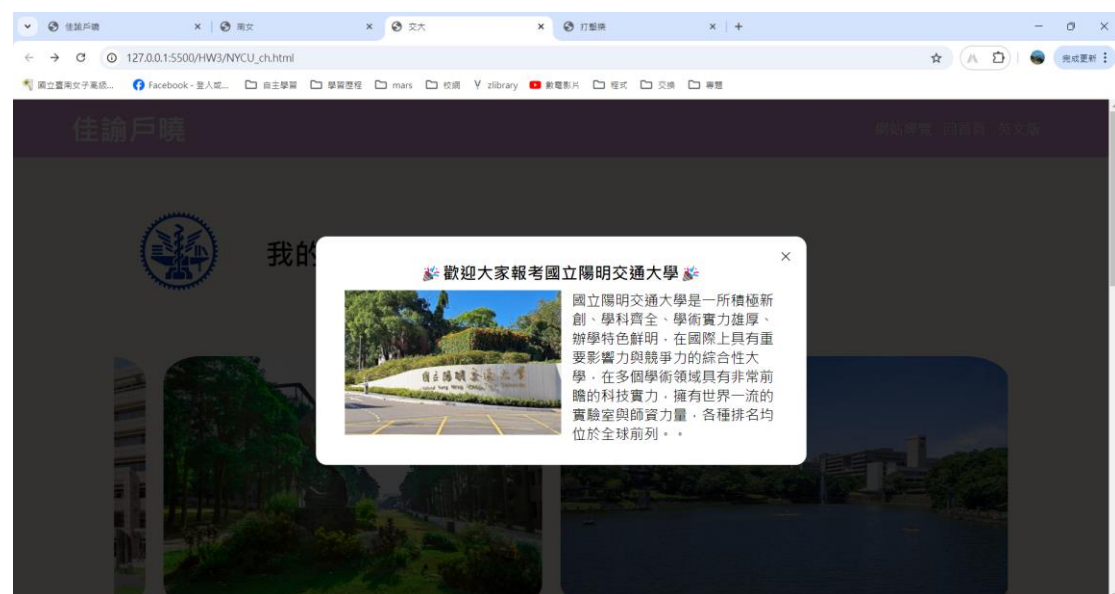
點擊主頁右上角切換語言，英文/中文網頁將以新視窗的方式開啟。

Location: index.html, index\_en.html



## 2-1 Show the pop-up automatically after page load

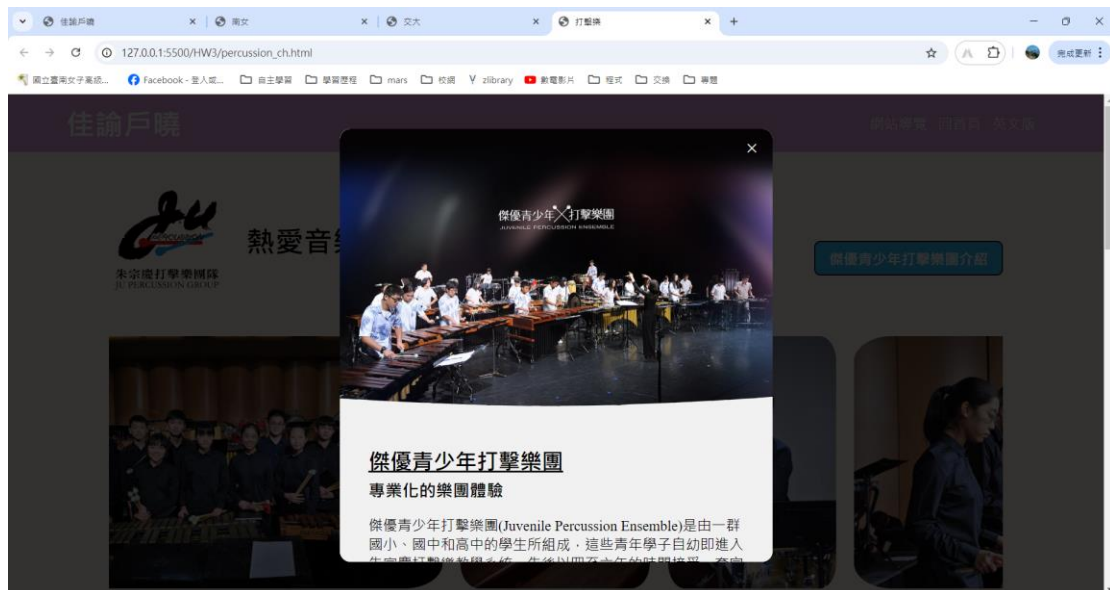
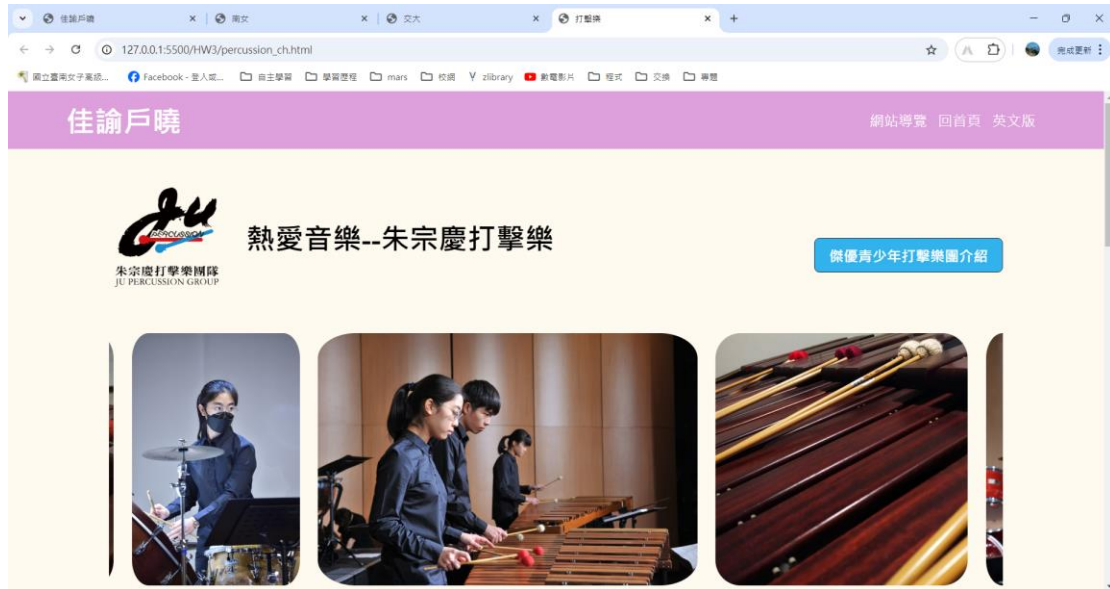
Location: TNGS\_ch.html, NYCU\_CH.html



## 2-2 Show the pop-up when the user clicks the button

滑鼠放在按鈕上會有動畫，三個顏色是朱宗慶打擊樂的代表色，點擊按鈕後會跳出 pop-up，可滑動並隱藏 scroll bar，點擊叉叉可以關掉 pop-up。

Location: percussion\_ch.html



### 3 Show the pop-up advertisement and the browsed time

Location: NYCULife\_ch.html



### 4 Implement scroll detection with javascript

隨著網頁往下滑，每個區域裡的文字會依序彈出顯示。

Location: TNGSLife\_ch.html



## 5 自訂滑鼠

利用 `addEventListener mousemove` 追蹤滑鼠座標，用圖片代替原本預設的滑鼠，當滑鼠移動很快時（例如使用者找不到滑鼠的時候）圖片會變大（滑鼠畫圓圈的效果比較好，單純左右移動比較難變大）。

Location: 每個中文網頁的 HTML 檔（\*\_ch.html）



佳諭戶曉



我的高中--台南女中

我的大學--交大資工



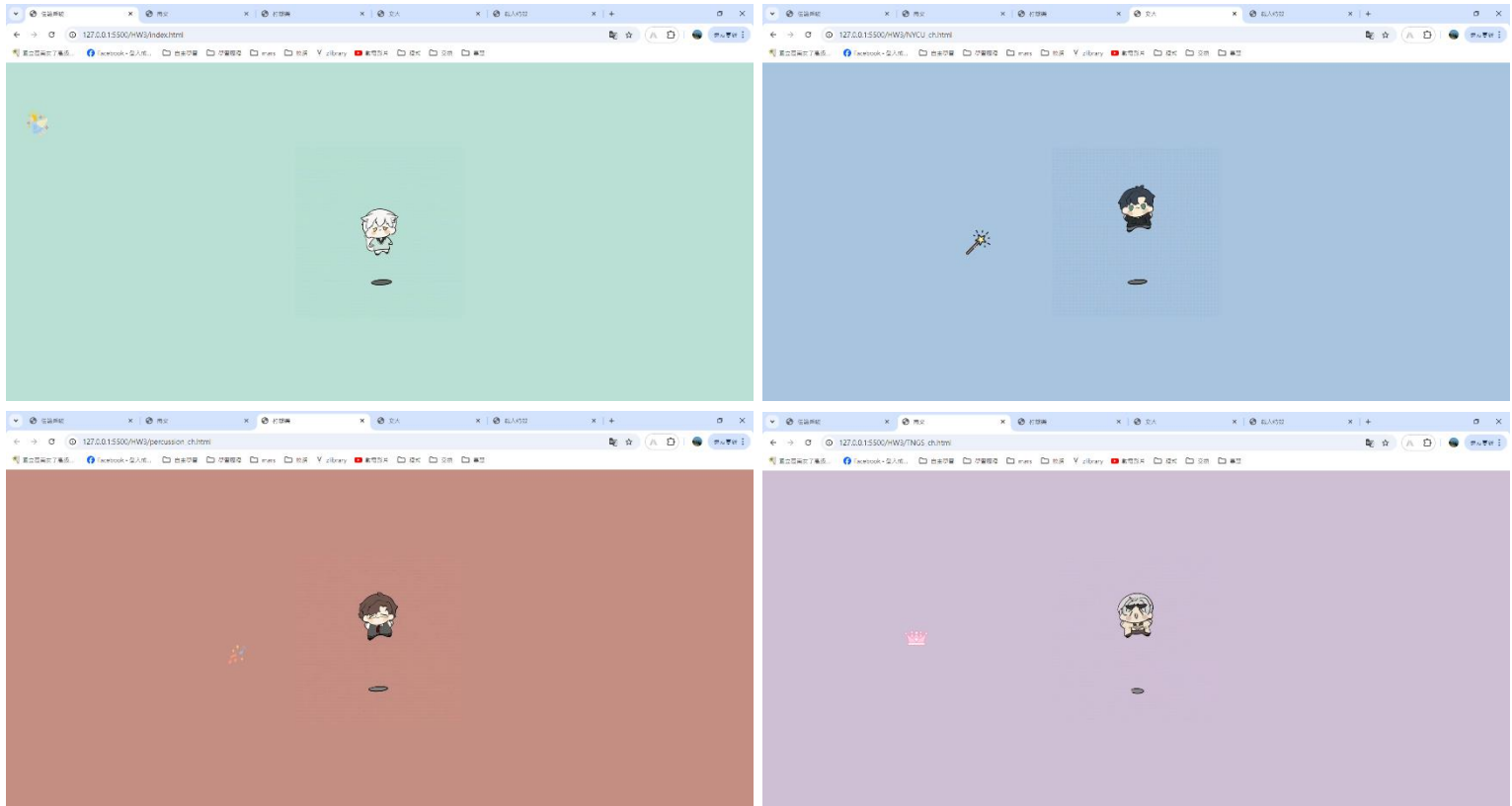
熱愛音樂--朱宗慶打擊樂



## 6 網頁 loading 的動畫

網頁 loading 的時候會有動畫。

Location: index.html, TNGS.html, NYCU.html, percussion.html



## 7 詐騙訊息(X)

網頁載入三秒後，上方會彈出詐騙訊息。

Location: NYCUCourse.html

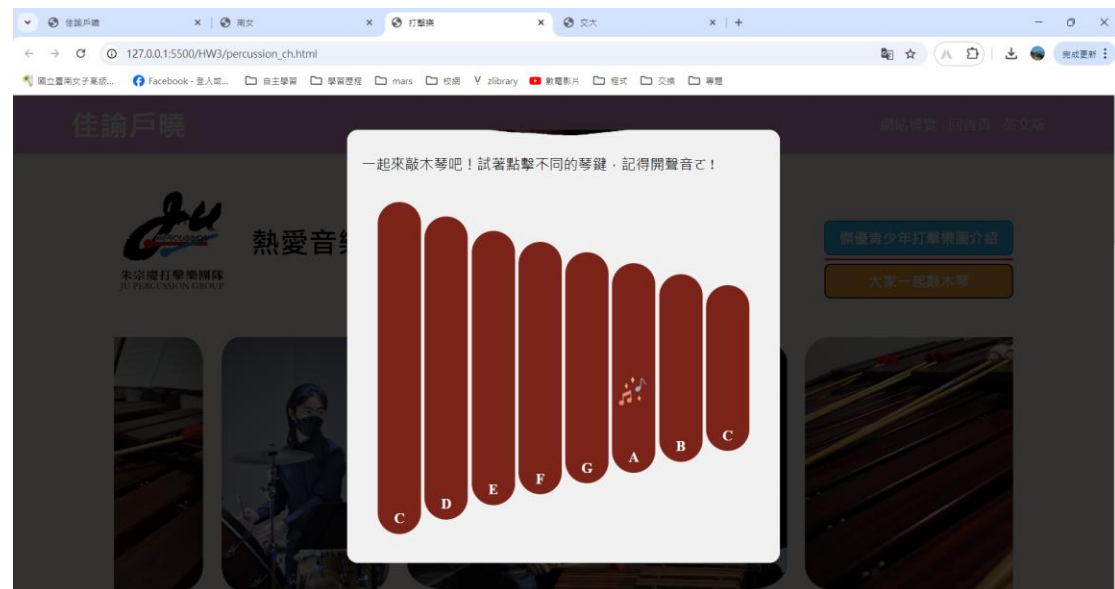
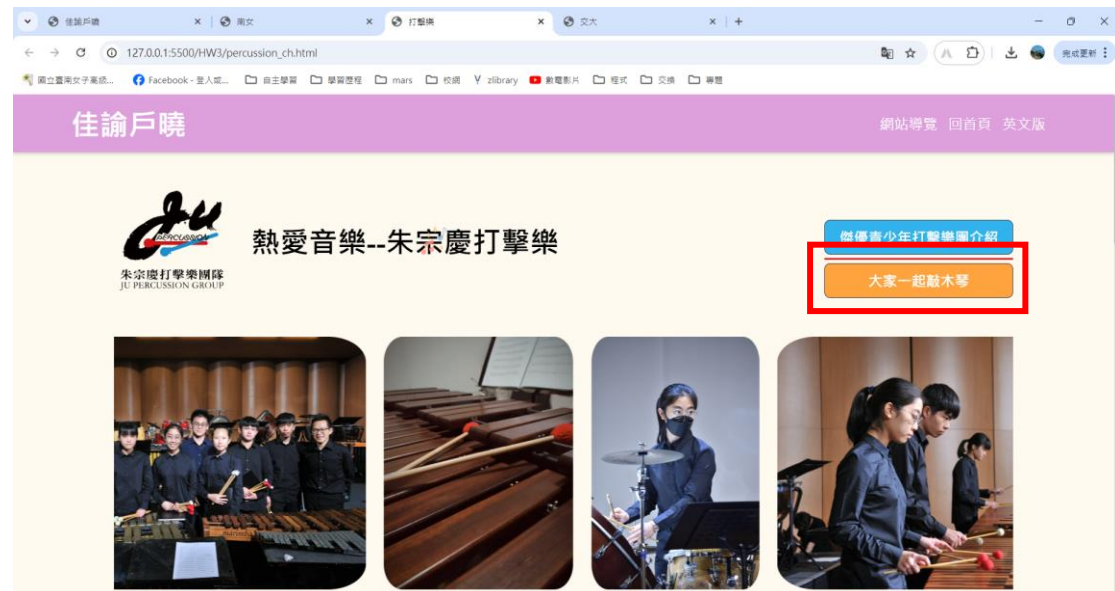




## 8 敲木琴

點擊網頁右上角的「大家一起敲木琴」會顯示木琴，點擊琴鍵或按鍵盤 SDFGHJKL 可以發出聲音並使琴鍵變色。

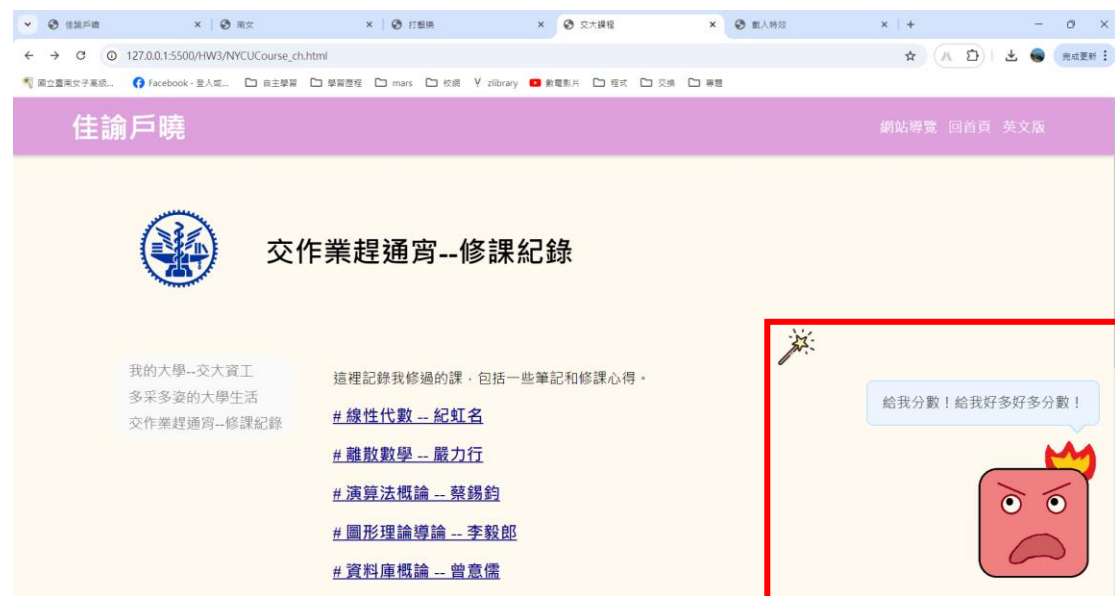
Location: percussion.html



## 9 眼睛盯著滑鼠

圖案的眼睛可以一直盯著滑鼠，隨著滑鼠位置移動，當滑鼠在圖案上面時會鬥雞眼。上面有對話框一段時間會跳出來，內容隨機。圖案頭上的小火苗會隨時間變化。

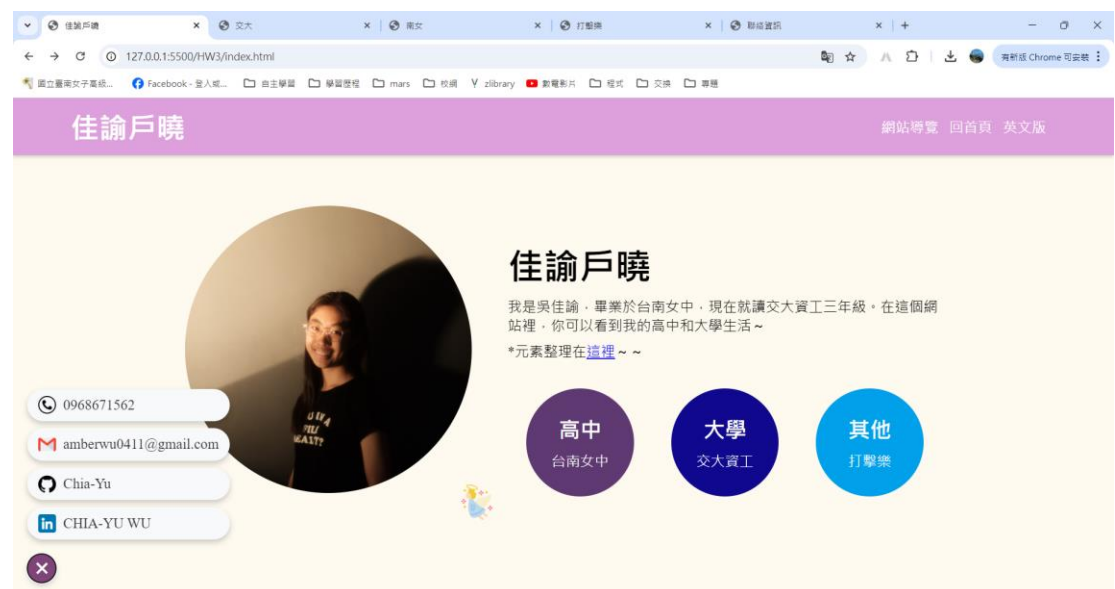
Location: NYCUCourse.html



## 10 聯絡資訊

左下角有聯絡資訊的按鈕，點擊後會展開顯示聯絡資訊，聯絡資訊有超連結，點擊即可前往該頁面。

Location: index.html





## 補充 新增的 CSS

- Scroll bar: 用自定義的 scroll bar，不是預設的 (header.css)
- 變形蟲：圖片的部分形狀會變來變去(percussion.css)

