




知之阅读是一款**专注读书笔记**的 Pdf 阅读器。知之阅读帮你在阅读 Pdf 书籍或论文过程中轻松**划重点、记笔记、温习笔记**。

不动笔墨不读书。用工具栏中的标注工具，你可以用文本高亮、文本下划线，区域高亮等来标注书本重点，抓住书本知识。



需要多说几句的是区域高亮。知之阅读的区域高亮不仅能划出矩形的区域，还能画出多边形的区域。**多边形区域高亮是为阅读扫描版 Pdf 设计的。使用多边形区域高亮，能够准确的在扫描版 Pdf 里面划出重点。**点击选中这条标注，拖动左上角和右下角的蓝色小圆点，就可以体验多边形区域高亮的妙用。

温故而知新。点击工具栏的  或 ，轻松在阅读视图和笔记视图中切换。不仅如此，知之阅读还提供了定位切换：在阅读视图里**双击**这条标注，看看会发生什么？在笔记视图里**再次双击**这条标注，看看会发生什么？

知之阅读还是一款不断成长的软件。使用过程中有任何问题或者意见，请联系 QQ 客服：2427553558，或者加 QQ 群：163862146。

FAQ:

1. 笔记存储在哪里？

笔记存储在‘我的文档’目录下的‘Zhizhi Reader’文件夹里。

2. 怎么删除标注？

选中标注，鼠标右键弹出删除菜单：即可删除笔记。