

# 자동차운전면허

1종 대형·특수, 1·2종 보통 학과시험

# 문제은행





## 문 제 은 행

1 외국의 권한 있는 기관에서 발급받은 국제운전면허증으로 우리나라에서 운전할 수 있는 기간은?

- ① 입국한 날부터 1년                      ② 입국한 날부터 2년
- ③ 입국한 날부터 3년                      ④ 입국한 날부터 4년



해설

도로교통법 제96조에 따라 외국의 권한 있는 기관에서 국제운전면허증을 발급받은 사람은 입국한 날부터 1년간 국제운전면허증에 기재되어 있는 자동차등을 운전할 수 있다.

2 다음 중 도로교통법상 국제운전면허증 발급을 거부할 수 있는 경우는?

- ① 도로교통법 위반으로 벌점 15점이 부과된 경우
- ② 출입국관리법에 따라 외국으로 출국이 금지된 경우
- ③ 형사사건으로 벌금형을 선고 받고 벌금을 납부하지 않은 경우
- ③ 도로교통법 위반으로 부과된 범칙금을 납부하지 않은 경우(납부기간경과)



해설

도로교통법 제98조의2(국제운전면허증 발급의 제한) 국제운전면허증을 발급받으려는 사람이 납부하지 아니한 범칙금 또는 과태료(이 법을 위반하여 부과된 범칙금 또는 과태료를 말한다)가 있는 경우 국제운전면허증 발급을 거부할 수 있다.

3 지방경찰청장이 발급한 국제운전면허증의 유효기간은 발급받은 날부터 몇 년인가?

- ① 1년                      ② 2년                      ③ 3년                      ④ 4년



해설

도로교통법 제96조에 따라 국제운전면허증의 유효기간은 발급받은 날부터 1년이다.



정답

1. ① 2. ④ 3. ①



## 1종, 2종 학과시험 문제은행

4 도로교통법상 승차정원 15인승의 긴급 승합자동차를 처음 운전하려고 할 때 필요한 조건으로 맞는 것은?

- ① 제1종 보통면허, 교통안전교육 3시간
- ② 제1종 특수면허(대형견인차), 교통안전교육 2시간
- ③ 제1종 특수면허(구난차), 교통안전교육 2시간
- ④ 제2종 보통면허, 교통안전교육 3시간



해설

도로교통법 시행규칙 별표 18 승차정원 15인승의 승합자동차는 1종 대형면허 또는 1종 보통면허가 필요하고 긴급자동차 업무에 종사하는 사람은 도로교통법 시행령 제38조의 2 제2항에 따른 신규(3시간) 및 정기교통안전교육(2시간)을 받아야 한다.

5 도로교통법상 연습운전면허의 유효 기간은?

- ① 받은 날부터 6개월
- ② 받은 날부터 1년
- ③ 받은 날부터 2년
- ④ 받은 날부터 3년



해설

도로교통법 제81조에 따라 연습운전면허는 그 면허를 받은 날부터 1년 동안 효력을 가진다.

6 차마의 운전자가 도로의 좌측으로 통행할 수 없는 경우로 맞는 것은?

- ① 안전표지 등으로 앞지르기를 제한하고 있는 경우
- ② 도로가 일방통행인 경우
- ③ 도로 공사 등으로 도로의 우측 부분을 통행할 수 없는 경우
- ④ 도로의 우측 부분의 폭이 차마의 통행에 충분하지 아니한 경우



해설

도로교통법 제13조(차마의 통행) 제4항





7 도로 우측 부분의 폭이 6미터가 되지 아니하는 도로에서 다른 차를 앞지르기할 수 있는 경우로 맞는 것은?

- ① 도로의 좌측 부분을 확인할 수 없는 경우
- ② 반대 방향의 교통을 방해할 우려가 있는 경우
- ③ 앞차가 저속으로 진행하고, 다른 차와 안전거리가 확보된 경우
- ④ 안전표지 등으로 앞지르기를 금지하거나 제한하고 있는 경우



해설 도로교통법 제13조(차마의 통행) 제4항 제3호

8 운전면허 종류별 운전할 수 있는 차에 관한 설명으로 맞는 것 2가지는?

- ① 제1종 대형면허로 아스팔트살포기를 운전할 수 있다.
- ② 제1종 보통면허로 덤프트럭을 운전할 수 있다.
- ③ 제2종 보통면허로 250cc 이륜자동차를 운전할 수 있다.
- ④ 제2종 소형면허로 원동기장치자전거를 운전할 수 있다.



해설 도로교통법 시행규칙 별표18(운전할 수 있는 차의 종류)에 따라 덤프트럭은 제1종 대형면허, 이륜자동차는 2종 소형면허가 필요하다.

9 도로교통법상 보도와 차도의 구분이 없는 도로에 차로를 설치하는 때 보행자가 안전하게 통행할 수 있도록 그 도로의 양쪽에 설치하는 것은?

- ① 안전지대
- ② 진로변경제한선 표시
- ③ 갓길
- ④ 길가장자리구역



해설 도로교통법 제2조(정의) 제11호(길가장자리 구역), “길가장자리구역”이란 보도와 차도가 구분되지 아니한 도로에서 보행자의 안전을 확보하기 위하여 안전표지 등으로 경계를 표시한 도로의 가장자리 부분을 말한다.





## 1종, 2종 학과시험 문제은행

10 다음 중 제2종 보통면허를 취득할 수 있는 사람은?

- ① 한쪽 눈은 보지 못하나 다른 쪽 눈의 시력이 0.5인 사람
- ② 붉은색, 녹색, 노란색의 색채 식별이 불가능한 사람
- ③ 17세인 사람
- ④ 듣지 못하는 사람



해설

도로교통법 시행령 제45조 제1항 나목에 따라 제2종 운전면허는 18세 이상으로, 두 눈을 동시에 뜨고 잔 시력이 0.5 이상(다만, 한쪽 눈을 보지 못하는 사람은 다른 쪽 눈의 시력이 0.6 이상이어야 한다.)의 시력이 있어야 한다. 또한 붉은색, 녹색 및 노란색의 색채 식별이 가능해야 하나 듣지 못해도 취득이 가능하다.

11 승차정원이 12명인 승합자동차를 도로에서 운전하려고 한다. 운전자가 취득해야 하는 운전면허의 종류는?

- ① 제1종 대형견인차면허
- ② 제1종 구난차면허
- ③ 제1종 보통면허
- ④ 제2종 보통면허



해설

도로교통법시행규칙 별표18, 제1종보통면허로 승차정원 15명 이하의 승합자동차 운전가능 갑, 을, 정은 승차정원 10명 이하의 승합자동차 운전가능.

12 다음 중 도로교통법상 제1종 대형면허 시험에 응시할 수 있는 기준은?(이륜자동차 운전경력은 제외)

- ① 운전경력이 6개월 이상이면서 만 18세인 사람
- ② 운전경력이 1년 이상이면서 만 18세인 사람
- ③ 운전경력이 6개월 이상이면서 만 19세인 사람
- ④ 운전경력이 1년 이상이면서 만 19세인 사람



해설

도로교통법 제82조 제1항 제6호에 따라 제1종 대형면허는 운전경력이 1년 이상(이륜자동차 운전경력은 제외) 및 만 19세 이상인 자만 받을 수 있다.





13 거짓 그밖에 부정한 수단으로 운전면허를 받아 벌금이상의 형이 확정된 경우 얼마동안 운전면허를 취득할 수 없는가?

- ① 취소일로부터 1년                      ② 취소일로부터 2년  
③ 취소일로부터 3년                      ④ 취소일로부터 4년



**해설** 도로교통법 제82조 제2항에 따라 거짓 그밖에 부정한 수단으로 운전면허를 받아 벌금 이상의 형이 확정된 경우 운전면허 취득 결격기간은 취소일로부터 2년이다.

14 도로주행시험에 불합격한 사람은 불합격한 날부터 ( ) 지나야 다시 도로주행 시험에 응시할 수 있다. ( ) 기준으로 맞는 것은?

- ① 즉시                                      ② 3일 이상  
③ 5일 이상                                ④ 7일 이상



**해설** 도로교통법 시행령 제49조 제4항에 따라 도로주행시험에 불합격한 사람은 불합격한 날부터 3일 이상 지나야 다시 도로주행시험에 응시할 수 있다.

15 도로교통법상 자동차등의 운전에는 필요한 기능에 관한 시험(장내기능시험)의 범위에 해당하지 않는 것은?

- ① 핸들, 브레이크, 방향지시기 등을 조작하는 능력  
② 신호, 지정속도 등을 준수하면서 운전하는 능력  
③ 운전 중 위험요소 등에 대한 지각 및 판단 능력  
④ 연습운전면허를 소지하고 도로에서 주행하는 능력



**해설** 도로교통법시행령제48조(자동차등의 운전에는 필요한 기능에 관한 시험) 운전장치를 조작하는 능력평가는 도로주행시험 항목.





## 1종, 2종 학과시험 문제은행

16 승차정원이 11명인 승합자동차로 총중량 780킬로그램의 피견인자동차를 견인하고자 한다. 운전자가 취득해야하는 운전면허의 종류는?

- ① 제1종 보통면허 및 소형견인차면허
- ② 제2종 보통면허 및 제1종 소형견인차면허
- ③ 제1종 보통면허 및 구난차면허
- ④ 제2종 보통면허 및 제1종 구난차면허



해설

도로교통법시행규칙 별표18 비고3, 총중량 750킬로그램을 초과하는 3톤이하의 피견인자동차를 견인하기 위해서는 견인하는 자동차를 운전할 수 있는 면허와 제1종 소형견인차면허 또는 대형견인차면허를 가지고 있어야 한다.

17 다음 중 운전면허시험에 응시하려는 경우 「자동차운전면허시험 응시원서」에 첨부하는 서류가 아닌 것은?

- ① 칼라사진(신청일로부터 6개월 내에 촬영한 탈모·무배경·상반신, 규격은 가로 3.5센티미터 세로 4.5센티미터) 3장
- ② 병력신고서(제1종 대형 및 특수 운전면허시험 응시자)
- ③ 질병·신체에 관한 신고서(제1종 보통 및 제2종 운전면허시험 응시자)
- ④ 교통안전교육 이수증명서(모든 운전면허시험 응시자)



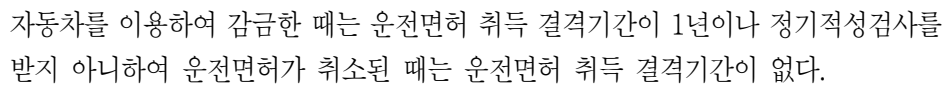
해설

도로교통법시행규칙 제57조(운전면허시험의 응시) 교통안전교육 이수증명서는 첨부서류에 해당하지 않는다.

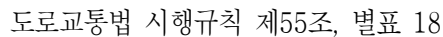




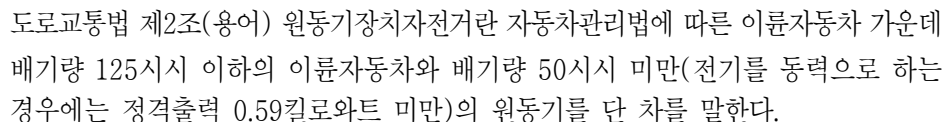
- ① 무면허 운전을 3회한 때
- ② 다른 사람을 위하여 운전면허시험에 응시한 때
- ③ 자동차를 이용하여 감금한 때
- ④ 정기적성검사를 받지 아니하여 운전면허가 취소된 때



- ① 운전면허가 없는 동승자에게도 운전지도를 받을 수 있다.
- ② “주행연습” 표지를 부착하고 운전하여야 한다.
- ③ 사업용 자동차를 주행연습 외의 목적으로 운전할 수 없다.
- ④ 원동기장치자전거를 운전할 수 없다.



① 0.59 킬로와트                      ② 0.65 킬로와트  
③ 0.85 킬로와트                      ④ 1킬로와트







## 1종, 2종 학과시험 문제은행

21 다음 중 도로교통법에서 사용되고 있는 “연석선” 정의로 맞는 것은?

- ① 차마의 통행방향을 명확하게 구분하기 위한 선
- ② 자동차가 한 줄로 도로의 정하여진 부분을 통행하도록 한 선
- ③ 차도와 보도를 구분하는 돌 등으로 이어진 선
- ④ 차로와 차로를 구분하기 위한 선



도로교통법 제2조4호(용어)

22 최고속도 매시 100킬로미터인 편도4차로 고속도로를 주행하는 적재중량 3톤의 화물자동차 최고속도는?

- ① 매시 60킬로미터
- ② 매시 70킬로미터
- ③ 매시 80킬로미터
- ④ 매시 90킬로미터



도로교통법 시행규칙 제19조 제1항, 편도 2차로 이상 고속도로에서 적재중량 1.5톤을 초과하는 화물자동차의 최고속도는 매시 80킬로미터이다.

23 도로교통법상 정차란 운전자가 ( )을 초과하지 아니하고 차를 정지시키는 것으로서 주차 외의 정지 상태를 말한다. ( )안에 맞는 것은?

- ① 5분                      ② 7분                      ③ 9분                      ④ 10분



도로교통법 제2조(용어) 25. “정차”란 운전자가 5분을 초과하지 아니하고 차를 정지시키는 것으로서 주차 외의 정지 상태를 말한다.





24 다음은 도로교통법상 운전면허증을 발급 받으려는 사람의 본인여부 확인 절차에 대한 설명이다. 틀린 것은?

- ① 주민등록증을 분실한 경우 주민등록증 발급신청 확인서로 가능하다.
- ② 신분증명서 또는 지문정보로 본인여부를 확인 할 수 없으면 시험에 응시할 수 없다.
- ③ 신청인의 동의 없이 전자적 방법으로 지문정보를 대조하여 확인할 수 있다.
- ④ 본인여부 확인을 거부하는 경우 운전면허증 발급을 거부할 수 있다.



**해설** 도로교통법 제87조의 2, 도로교통법시행규칙 제57조(운전면허시험응시) 신분증명서를 제시하지 못하는 사람은 신청인이 원하는 경우 전자적 방법으로 지문정보를 대조하여 본인 확인할 수 있다.

25 연습운전면허를 발급받은 운전자가 운전연습 중 다음 교통사고를 일으킨 경우 연습면허가 취소되는 것은?

- ① 도로가 아닌 곳에서 교통사고를 일으킨 경우
- ② 물적피해 교통사고를 일으킨 경우
- ③ 전문학원 강사의 지시에 따라 운전하던 중 교통사고를 일으킨 경우
- ④ 인적피해 교통사고를 일으킨 경우



**해설** 도로에서 자동차등의 운행으로 인한 교통사고(다만, 물적 피해만 발생한 경우를 제외한다)를 일으킨 때 연습운전면허를 취소한다.





## 1종, 2종 학과시험 문제은행

### 26 다음 중 특별교통안전 권장교육 대상자가 아닌 사람은?

- ① 운전면허를 받은 사람 중 교육을 받으려는 날에 65세 이상인 사람
- ② 운전면허효력 정지처분을 받고 그 정지기간이 끝나지 아니한 초보운전자로서 특별교통안전 의무교육을 받은 사람
- ③ 교통법규 위반 등으로 인하여 운전면허효력 정지처분을 받을 가능성이 있는 사람
- ④ 적성검사를 받지 않아 운전면허가 취소된 사람



**해설** 도로교통법 제73조(교통안전교육)③ 다음 각 호의 어느 하나에 해당하는 사람이 지방경찰청장에게 신청하는 경우에는 대통령령으로 정하는 바에 따라 특별교통안전 권장교육을 받을 수 있다. 이 경우 권장교육을 받기 전 1년 이내에 해당 교육을 받지 아니한 사람에 한정한다.

- 1. 교통법규 위반 등 제2항제2호 및 제4호에 따른 사유 외의 사유로 인하여 운전면허효력 정지처분을 받게 되거나 받은 사람
- 2. 교통법규 위반 등으로 인하여 운전면허효력 정지처분을 받을 가능성이 있는 사람
- 3. 제2항제2호부터 제4호까지에 해당하여 제2항에 따른 특별교통안전 의무교육을 받은 사람
- 4. 운전면허를 받은 사람 중 교육을 받으려는 날에 65세 이상인 사람

### 27 운전면허 시험의 일부 면제대상 기준으로 옳지 않은 것은?

- ① 국가기술자격법에 따른 자동차의 정비에 관한 기술자격시험에 합격한 사람
- ② 국가기술자격법에 따른 자동차의 검사에 관한 기술자격시험에 합격한 사람
- ③ 군사분계선 이북지역에서 운전면허를 받은 사실이 인정되는 사람
- ④ 군 복무 중 자동차등에 상응하는 군 소속 차를 3개월 운전한 경험이 있는 사람



**해설** 도로교통법 제84조에 따라 군 복무 중 자동차등에 상응하는 군 소속 차를 6개월 이상 운전한 경험이 있는 사람이 해당된다.









34 다음 중 도로교통법상 운전면허증 갱신발급이나 정기 적성검사의 연기 사유가 아닌 것은?

- ① 해외 체류 중인 경우
- ② 질병으로 인하여 거동이 불가능한 경우
- ③ 군인사법에 따른 육·해·공군 부사관 이상의 간부로 복무중인 경우
- ④ 재해 또는 재난을 당한 경우



해설

도로교통법 시행령 제55조 제1항

1. 해외에 체류 중인 경우 2. 재해 또는 재난을 당한 경우 3. 질병이나 부상으로 인하여 거동이 불가능한 경우 4. 법령에 따라 신체의 자유를 구속당한 경우 5. 군 복무 중 (「병역법」에 따라 교정시설경비교도·의무경찰 또는 의무소방원으로 전환복무 중인 경우를 포함하고, 사병으로 한정한다)인 경우 6. 그 밖에 사회통념상 부득이하다고 인정할 만한 상당한 이유가 있는 경우

35 도로교통법상 운전면허증 갱신기간의 연기를 받은 사람은 그 사유가 없어진 날부터 몇 개월 이내에 운전면허증을 갱신하여 발급받아야 하는가?

- ① 1개월
- ② 3개월
- ③ 6개월
- ④ 12개월



해설

도로교통법 시행령 제55조 제3항 운전면허증 갱신기간의 연기를 받은 사람은 그 사유가 없어진 날부터 3개월 이내에 운전면허증을 갱신하여 발급받아야 한다.

36 최초의 운전면허증 갱신기간은 운전면허시험에 합격한 날부터 기산하여 10년이 되는 날이 속하는 해의 ( )이다. ( )안에 기준으로 맞는 것은?

- ① 1월 1일부터 6월 31일까지
- ② 1월 1일부터 12월 31일까지
- ③ 7월 1일부터 9월 31일까지
- ④ 7월 1일부터 12월 31일까지



해설

도로교통법 제87조(운전면허증의 갱신과 정기 적성검사), 최초의 운전면허증 갱신 기간은 운전면허시험에 합격한 날부터 기산하여 10년 되는 날이 속하는 해의 1월 1일부터 12월 31일까지이다.



정답

34. ③ 35. ② 36. ②







해설


**해설**
해설
해설



① 회전 저항                                  ② 외륜차  
③ 최소 회전 반경                        ④ 내륜차

차량이 우회전할 때 우측 전륜의 회전 궤적보다도 우측 후륜의 회전 궤적이 차체 바깥쪽으로 형성되는 현상이 나타나기 때문에 도로의 우측면에서 있는 보행자나 이륜차가 차량의 우측면에 충돌되는 상황이 발생할 위험이 있다.

- ① 엔진 과열은 기온이 높을 때만 발생한다.
- ② 라디에이터가 과열되었을 때 캡을 열면 냉각수가 분출될 수 있다.
- ③ 냉각수는 물에 비해 부동액의 비율이 높을수록 냉각 기능이 우수하다.
- ④ 엔진 과열이 발생할 때는 에어컨을 켜 놓아야 한다.

① 기온이 낮을 때도 냉각수 부족, 부동액이 들어 있지 않을 때 등의 상황에서 발생할 수 있다. ③ 부동액의 비율이 너무 높으면 냉각 성능이 떨어진다. ④ 에어컨을 꺼 놓아야 한다.

- ① 일반적인 상온에서는 기체로 존재한다.
- ② 차량용 LPG는 독특한 냄새가 있다.
- ③ 일반적으로 공기보다 가볍다.
- ④ 폭발 위험성이 크다.

끓는점이 낮아 일반적인 상온에서 기체 상태로 존재한다. 압력을 가해 액체 상태로 만들어 압력 용기에 보관하며 가정용, 자동차용으로 사용한다. 일반 공기보다 무겁고 폭발위험성이 크다. LPG 자체는 무색무취이지만 차량용 LPG에는 특수한 향을 섞어 누출 여부를 확인할 수 있도록 하고 있다.





52 엔진 온도 게이지에 관한 설명으로 맞는 2가지는?

- ① 엔진 온도 게이지가 H 상태에 가까우면, 엔진 오일, 냉각수, 팬 등에 이상이 발생한 것이므로 점검을 받는다.
- ② 엔진 온도 게이지는 주행 상황에 따라 상승 또는 하강하므로 H 상태는 정상이다.
- ③ 엔진 온도 게이지는 C와 H 사이 상태가 정상이다.
- ④ 히터가 작동되지 않으면 엔진 온도 게이지는 정상 상태이므로 엔진은 이상 없고 히터 팬만 문제이다.



**해설** 엔진 온도 게이지는 주행 후 일정 시간이 지나 C와 H의 중간 지점을 지시해야 정상 상태이다. 히터가 작동되지 않는 경우, 엔진 오일, 냉각수, 라디에이터 등의 문제이므로 즉시 점검한다.

53 다음은 타이어의 공기압이 부족할 때 문제점이다. 틀린 것은?

- ① 연비가 저하되어 손실이 따른다.
- ② 주행속도가 증가되어 위험하다.
- ③ 타이어와 휠이 분리되기 쉽다.
- ④ 주행저항이 커진다.



**해설** 타이어 공기압이 부족하면 주행할 때 주행저항이 커지고 연비가 저하되며 타이어와 휠이 분리되기 쉬워진다.

54 4.5톤 화물자동차의 적재물 추락 방지 조치를 하지 않은 경우 범칙금액은?

- ① 5만원
- ② 4만원
- ③ 3만원
- ④ 2만원



**해설** 도로교통법 제39조 제4항, 시행령 별표 8, 4톤 초과 화물자동차의 적재물 추락방지 위반 행위는 범칙금 5만원이다.







59 승용자동차는 몇 인 이하를 운송하기에 적합하게 제작된 자동차인가?

- ① 10인                      ② 12인                      ③ 15인                      ④ 18인



해설 승용자동차는 10인 이하를 운송하기에 적합하게 제작된 자동차이다.

60 비사업용 신규 승용자동차의 최초검사 유효기간은?

- ① 1년                      ② 2년                      ③ 4년                      ④ 6년



해설 비사업용 승용자동차 및 피견인자동차의 최초 검사유효기간은 4년이다.

61 자동차관리법상 자동차의 종류로 맞는 2가지는?

- ① 건설기계                      ② 화물자동차  
③ 경운기                      ④ 특수자동차



해설 자동차관리법상 자동차는 승용자동차, 승합자동차, 화물자동차, 특수자동차, 이륜자동차가 있다.

62 비사업용 및 대여사업용 전기자동차와 수소 연료전지자동차(하이브리드 자동차 제외) 전용번호판 색상으로 맞는 것은?

- ① 황색 바탕에 검정색문자  
② 파란색 바탕에 검정색문자  
③ 감청색 바탕에 흰색문자  
④ 분홍빛 흰색 바탕에 보라빛 검정색 문자



해설 자동차 등록번호판 등의 기준에 관한 고시(국토교통부 고시 제2017-245호 2017.4.18. 일부개정)

1. 비사업용

가. 일반용(SOFA자동차, 대여사업용 자동차 포함) : 분홍빛 흰색바탕에 보라빛 검정색 문자

나. 외교용(외교, 영사, 준외, 준영, 국기, 협정, 대표) : 감청색바탕에 흰색문자

2. 자동차운수사업용 : 황색바탕에 검정색문자

3. 이륜자동차번호판 : 흰색바탕에 청색문자

4. 전기자동차번호판 : 파란색 바탕에 검정색 문자









67 다음 중 자동차 변경등록 사유가 아닌 것은?

- ① 사용 본거지를 변경한 때
- ② 자동차 등록번호를 변경한 때
- ③ 소유권이 변동된 때
- ④ 법인의 상호가 변경된 때



**해설** 자동차 소유권의 변동이 된 때에는 이전등록을 하여야 한다.(자동차등록령 제22조)

68 자동차의 화재 예방 요령에 대한 설명 중 가장 옳은 것은?

- ① 자동차 배선의 상태, 연료 계통, 점화 장치 등은 6개월마다 정기 점검한다.
- ② 주행 중 흡연 시 담뱃재는 차창 밖으로 버리는 것이 안전하다.
- ③ 차내에 라이터나 성냥을 보관할 때에는 반드시 서랍에 보관하여야 한다.
- ④ 화재 발생에 대비하여 차내에는 항상 소화기를 비치하고 사용법을 익혀 둔다.



**해설** 자동차 배선의 상태, 연료 계통, 점화 장치 등은 수시로 점검하며 주행 중 담뱃재는 차 내에 버린다. 또한, 차내에 라이터나 성냥을 보관하지 않는다.

69 도로교통법상 교통단속용 장비의 기능을 방해하는 장치를 하거나 불법 부착 장치를 한 차를 운전할 수 없도록 규정하고 있다. 불법 부착 장치에 해당하지 않는 것은?

- ① 일반자동차의 경광등
- ② 전인차의 사이렌
- ③ 운행기록계
- ④ 경찰관서와 동일한 주파수의 무전기



**해설** 도로교통법 제49조 1항 4호, 도로교통법 시행규칙 제29조

70 자동차를 이전 등록하고자 하는 자는 매수한 날부터 며칠 이내에 등록해야 하는가?

- ① 15일                      ② 20일                      ③ 30일                      ④ 40일



**해설** 자동차를 매수한 날부터 15일 이내 이전 등록해야 한다.





## 1종, 2종 학과시험 문제은행

71 자동차의 정기검사의 기간은 검사 유효기간 만료일 전후 각각 며칠 이내인가?

- ① 31일                      ② 41일                      ③ 51일                      ④ 61일



해설 정기검사의 기간은 검사 유효기간 만료일 전후 31일 이내이다.

72 책임보험에 가입하지 않은 자동차보유자의 처벌(처분) 기준으로 맞는 것은?

- ① 300만 원 이하의 과태료  
② 500만 원 이하의 과태료  
③ 1년 이하의 징역 또는 1천만 원 이하의 벌금  
④ 2년 이하의 징역 또는 2천만 원 이하의 벌금



해설 자동차손해배상보장법 제5조(보험 등의 가입의무) 제1항, 제48(과태료) ③ 다음 각 호의 어느 하나에 해당하는 자에게는 300만 원 이하의 과태료를 부과한다. <개정 2009.5.27.>

1. 제5조제1항부터 제3항까지의 규정에 따른 의무보험에 가입하지 아니한 자

73 자동차 소유권이 상속 등으로 변경될 경우 하는 등록의 종류는?

- ① 신규등록                      ② 이전등록  
③ 변경등록                      ④ 말소등록



해설 자동차 소유권이 매매, 상속, 공매, 경매 등으로 변경될 경우 양수인이 법정기한 내 소유권의 이전등록을 해야 한다. (자동차관리법 제12조)

74 자동차 소유자가 신규등록 후 일정 기간마다 정기적으로 실시하는 검사는?

- ① 신규검사                      ② 정기검사  
③ 튜닝검사                      ④ 임시검사



해설 신규등록 후 일정 기간마다 정기적으로 실시하는 검사는 정기검사이다.(자동차관리법 제43조 제1항)




**해설**

해설



해설


**해설**



## 1종, 2종 학과시험 문제은행

### 79 운전자가 지켜야 할 준수사항으로 올바른 것은?

- ① 자신의 차 앞으로 차로변경을 하지 못하도록 앞차와의 거리를 좁힌다.
- ② 신호가 없는 횡단보도는 횡단하는 사람이 없으므로 빠른 속도로 통과한다.
- ③ 고속도로에서 야간 운전 시 졸음이 오는 경우 갓길에 정차하여 잠시 휴식을 취한 후 운전한다.
- ④ 어린이 보호구역 내에서 어린이가 보이지 않더라도 제한속도를 지켜 안전하게 운전한다.



해설

어린이 보호구역에서는 어린이의 안전을 위해 제한속도를 준수하여야 하며 고속도로 갓길 정차는 매우 위험한 행동이고, 신호가 없는 횡단보도에서는 보행자를 위해 서행하여야 하며 방향지시등으로 차로변경 표시를 하는 차량을 발견한 경우 차로 변경을 완료하도록 양보 운전하여야 한다.

### 80 다음 중 운전자 등이 차량 승하차 시 주의사항으로 맞는 것은?

- ① 타고 내릴 때는 뒤에서 오는 차량이 있는지를 확인한다.
- ② 문을 열 때는 완전히 열고나서 곧바로 내린다.
- ③ 뒷좌석 승차자가 하차할 때 운전자는 전방을 주시해야 한다.
- ④ 운전석을 일시적으로 떠날 때에는 시동을 끄지 않아도 된다.



해설

운전자 등이 타고 내릴 때는 뒤에서 오는 차량이 있는지를 확인한다.

### 81 도로교통법상 올바른 운전방법으로 연결된 것은?

- ① 학교 앞 보행로 - 어린이에게 차량이 지나감을 알릴 수 있도록 경음기를 울리며 지나간다.
- ② 철길 건널목 - 차단기가 내려가려고 하는 경우 신속히 통과한다.
- ③ 신호 없는 교차로 - 우회전을 하는 경우 미리 도로의 우측 가장자리를 서행 하면서 우회전한다.
- ④ 야간 운전 시 - 차가 마주 보고 진행하는 경우 반대편 차량의 운전자가 주의할 수 있도록 전조등을 상향으로 조정한다.



해설

학교 앞 보행로에서 어린이가 지나갈 경우 일시정지해야 하며, 철길 건널목에서 차단기가 내려가려는 경우 진입하면 안 된다. 또한 야간 운전 시에는 반대편 차량의 주행에 방해가 되지 않도록 전조등을 하향으로 조정해야 한다.





## 82 앞지르기에 대한 내용으로 올바른 것은?

- ① 터널 안에서는 주간에는 앞지르기가 가능하지만 야간에는 앞지르기가 금지된다.
- ② 앞지르기할 때에는 전조등을 켜고 경음기를 울리면서 좌측이나 우측 관계 없이 할 수 있다.
- ③ 다리 위나 교차로는 앞지르기가 금지된 장소이므로 앞지르기를 할 수 없다.
- ④ 앞차의 우측에 다른 차가 나란히 가고 있을 때에는 앞지르기를 할 수 없다.



**해설** 다리 위, 교차로, 터널 안은 앞지르기가 금지된 장소이므로 앞지르기를 할 수 없다. 모든 차의 운전자는 앞차의 좌측에 다른 차가 앞차와 나란히 가고 있는 경우에는 앞차를 앞지르지 못한다. 방향지시기·등화 또는 경음기(警音機)를 사용하는 등 안전한 속도와 방법으로 좌측으로 앞지르기를 하여야 한다.

## 83 다음 중 운전자의 올바른 운전 습관으로 가장 적절한 것은?

- ① 신호변경을 예측하고 사전 출발한다.
- ② 정속주행 하는 앞차에게 경음기를 울리며 가속하도록 재촉한다.
- ③ 반려전은 차량 밖으로 나갈 수 있어 운전자가 안고 운전한다.
- ④ 교차로 진입 전에는 신호변경에 대비하여 속도를 줄인다.



**해설** 도로교통법제25조(교차로 통행방법), 사전출발, 재촉행위, 급차선 변경은 교통사고 발생의 요인이다.

## 84 다음 중 운전자의 올바른 운전행위로 가장 적절한 것은?

- ① 졸음운전은 교통사고 위험이 있어 갓길에 세워두고 휴식한다.
- ② 초보운전자는 고속도로에서 앞지르기 차로로 계속 주행한다.
- ③ 교통단속용 장비의 기능을 방해하는 장치를 장착하고 운전한다.
- ④ 교통안전 위험요소 발견 시 비상점멸등으로 주변에 알린다.



**해설** 도로교통법, 갓길 휴식, 앞지르기 차로 계속운전, 방해하는 장치 장착은 올바른 운전행위로 볼 수 없다.









88 승용차에 영유아를 탑승시킬 때 좌석안전띠의 착용 방법으로 가장 올바른 것은?

- ① 성인이 안고 승차 후 좌석안전띠를 착용한다.
- ② 유아보호용 장구를 장착한 후에 보호용 안전띠를 착용시킨다.
- ③ 운전석 뒷좌석에 승차 후 좌석안전띠를 착용시킨다.
- ④ 유아인 경우는 좌석안전띠를 착용시키지 않아도 된다.



**해설** 승용차에 영유아를 탑승시킬 때 유아보호용 장구를 장착 후 좌석안전띠를 착용시키는 것이 안전하다.

89 운전자 준수 사항으로 맞는 것 2가지는?

- ① 어린이교통사고 위험 우려가 있을 때에는 일시 정지한다.
- ② 물이 고인 곳을 지날 때는 피해를 주지 않기 위해 서행하며 진행한다.
- ③ 자동차 유리창의 밝기를 규제하지 않으므로 짙은 틴팅(선팅)을 한다.
- ④ 보행자가 횡단보도를 통행하고 있을 때에는 서행한다.



**해설** 도로에서 어린이교통사고 위험이 있는 것을 발견한 경우 일시정지를 하여야 한다. 또한 보행자가 횡단보도를 통과하고 있을 때에는 일시정지하여야 하며, 안전지대에 보행자가 있는 경우에는 안전한 거리를 두고 서행하여야 한다.

90 운전 중 스트레스와 흥분을 줄이기 위한 바람직한 방법 2가지는?

- ① 다른 운전자의 실수에 흥분을 하며 위협한다.
- ② 사전에 목적지의 경로를 파악하여 계획을 세운다.
- ③ 운전 중에는 마음의 평정을 유지하기 위해 노력한다.
- ④ 과도한 잡담을 통해 스트레스를 해소한다.



**해설** 운전 중 스트레스와 흥분을 최소화 하려면 1. 사전에 주행계획을 세운다. 2. 타운전자의 실수를 예상한다. 3. 기분 나쁘거나 우울한 상태에서는 운전을 피한다.







### 95 안전한 운전을 위한 운전자의 태도로 맞는 것은?

- ① 어린이보호구역에서 경음기를 계속 울려 내 차의 존재를 알렸다.
- ② 급한 약속이 있을 때마다 수시로 차로변경을 하였다.
- ③ 출발 전에 운행계획을 철저하게 세웠다.
- ④ 다른 차의 끼어들기 예방차원으로 앞차와 거리를 좁혀 운전했다.



해설

어린이보호구역에서는 경음기를 삼가야 하고, 무리한 끼어들기는 사고의 원인이 되며, 안전거리를 확보하지 않는 운전은 사고 위험이 높은 행위이다. 출발 전 목적지까지 운행 계획을 세우는 등 사전 준비를 하고, 출발한 후에는 운전에만 집중하는 것이 좋다.

### 96 교통사고를 예방하기 위한 운전자세로 맞는 것은?

- ① 방향지시등으로 진행방향을 명확히 알린다.
- ② 급조작과 급제동을 자주한다.
- ③ 나에게 유리한 쪽으로 추측하면서 운전한다.
- ④ 다른 운전자의 법규위반은 반드시 보복한다.



해설

급조작과 급제동을 하여서는 아니 되며, 상대방에 대한 배려운전과 정확한 법규 이해가 필요하다.

### 97 다음 중 운전자의 올바른 운전습관으로 가장 적절하지 않은 것은?

- ① 앞차와 충돌을 피할 수 있는 충분한 거리를 확보한다.
- ② 다른 자동차의 정상적인 통행을 방해하지 않도록 주의한다.
- ③ 주차장에서 도로로 들어갈 때에는 일시정지 후 주변 안전을 확인한다.
- ④ 고속도로에서 후방의 차보다 느린 속도로 가려는 경우 앞지르기차로로 저속운행한다.



해설

도로교통법 제18조, 19조, 20조, 뒤에서 따라오는 차보다 느린 속도로 가려는 경우에는 도로의 우측 가장자리로 피하여 진로를 양보 한다.



정답

95. ③ 96. ① 97. ④



## 1종, 2종 학과시험 문제은행

### 98 양보 운전에 대한 설명 중 맞는 것은?

- ① 계속하여 느린 속도로 운행 중일 때에는 도로 좌측 가장자리로 피하여 차로를 양보한다.
- ② 긴급자동차가 뒤따라올 때에는 신속하게 진행한다.
- ③ 교차로에서는 우선순위에 상관없이 다른 차량에 양보하여야 한다.
- ④ 양보표지가 설치된 도로의 주행 차량은 다른 도로의 주행 차량에 차로를 양보하여야 한다.



해설

긴급자동차가 뒤따라오는 경우에도 차로를 양보하여야 한다. 또한 교차로에서는 통행 우선순위에 따라 통행을 하여야 하며, 양보표지가 설치된 도로의 차량은 다른 차량에게 차로를 양보하여야 한다.

### 99 다음 중 운전자의 올바른 마음가짐으로 가장 적절하지 않은 것은?

- ① 여유를 갖고 다른 운전자에게 먼저 양보하는 마음
- ② 운전자 서로간의 약속인 교통법규를 준수하는 마음
- ③ 법규위반 운전자에게는 보복 운전으로 잘못을 알려주는 마음
- ④ 끼어들기 하는 운전자에게 평정심을 유지하는 마음



해설

도로교통법제46조의3(난폭운전 금지), 보복성 운전은 운전자가 버려야 하는 마음가짐이다.

### 100 차로 변경을 하고자 할 때의 운전 자세로 가장 알맞은 것은?

- ① 상대방을 위해 신속히 차로를 변경한다.
- ② 비상점멸등을 켜면서 차로를 변경한다.
- ③ 방향지시등을 켜서 상대방에게 알린 후 안전하게 차로를 변경한다.
- ④ 다른 차량이 차로 변경을 할 때 같이한다.



해설

차로 변경을 하고자 할 때 방향지시등을 켜서 상대방에게 알린 후 안전하게 차로를 변경한다.





### 101 도로교통법상 서행으로 운전하여야 하는 경우는?

- ① 교차로의 신호기가 적색 등화의 점멸일 때
- ② 교차로를 통과할 때
- ③ 교통정리를 하고 있지 아니하는 교차로를 통과할 때
- ④ 교차로 부근에서 차로를 변경하는 경우



① 일시정지 해야 한다. ③ 교통정리를 하고 있지 아니하는 교차로를 통과 할 때는 서행을 하고 통과해야 한다.

### 102 정체된 교차로에서 좌회전할 경우 가장 옳은 방법은?

- ① 가급적 앞차를 따라 진입한다.
- ② 녹색 신호에는 진입해도 무방하다.
- ③ 적색 신호라도 공간이 생기면 진입한다.
- ④ 녹색 화살표의 등화라도 진입하지 않는다.



모든 차의 운전자는 신호등이 있는 교차로에 들어가려는 경우에는 진행하고자 하는 차로의 앞쪽에 있는 차의 상황에 따라 교차로에 정지하여야 하며 다른 차의 통행에 방해가 될 우려가 있는 경우에는 그 교차로에 들어가지는 아니 된다.

### 103 고속도로 진입 방법으로 옳은 것은?

- ① 반드시 일시정지하여 교통 흐름을 살핀 후 신속하게 진입한다.
- ② 진입 전 일시정지하여 주행 중인 차량이 있을 때 급진입한다.
- ③ 진입할 공간이 부족하더라도 뒤차를 생각하여 무리하게 진입한다.
- ④ 가속 차로를 이용하여 일정 속도를 유지하면서 충분한 공간을 확보한 후 진입한다.



고속도로로 진입할 때는 가속 차로를 이용하여 점차 속도를 높이면서 진입해야 한다. 천천히 진입하거나 일시정지 할 경우 가속이 힘들기 때문에 오히려 위험할 수 있다. 들어갈 공간이 충분한 것을 확인하고 가속해서 진입해야 한다.





## 1종, 2종 학과시험 문제은행

**104** 고속도로 진입 시 본선 우측 차로에 서행하는 A차량이 있을 경우 안전한 운전 방법은?

- ① 서서히 속도를 높여 진입하되 A차량이 지나간 후 진입한다.
- ② 충분히 가속하여 A차량의 우측 차로에서 앞지르기하여 진입한다.
- ③ 가속차로 끝에서 정차하였다가 A차량이 지나가고 난 후 진입한다.
- ④ 가속 차로에서 A차량과 동일한 속도로 계속 주행한다.



해설 자동차(긴급자동차는 제외한다)의 운전자는 고속도로에 들어가려고 하는 경우에는 그 고속도로를 통행하고 있는 다른 자동차의 통행을 방해하여서는 아니 된다.

**105** 도로 주행 중 안전운전 방법으로 맞는 것은?

- ① 정체 구간에서는 앞차 뒤로 바짝 붙어 운전한다.
- ② 교통 소통이 우선이라는 생각으로 운전한다.
- ③ 남을 배려하는 마음으로 양보 운전을 한다.
- ④ 보행자 신호가 바뀌는 순간에는 신속하게 통과한다.



해설 정체구간에서는 충분히 안전거리를 두고, 소통과 안전이 동시에 보장되는 배려하는 마음으로 양보 운전하여야 한다. 이 때 신호가 보행신호가 적색으로 바뀌고 차량신호가 녹색이 될 때 갑자기 뛰어 들어오는 보행자에 주의하여야 한다.

**106** 도로교통법상 신호등이 없고 좌·우를 확인할 수 없는 교차로에 진입 시 가장 안전한 운행 방법은?

- ① 주변 상황에 따라 서행으로 안전 확인한 다음 통과한다.
- ② 경음기를 울리고 전조등을 점멸을 하면서 진입한 다음 서행하며 통과한다.
- ③ 반드시 일시정지 후 안전을 확인한 다음 우선순위에 따라 통과한다.
- ④ 먼저 진입하면 최우선이므로 주변을 살피면서 신속하게 통과한다.



해설 신호등이 없는 교차로는 서행이 원칙이나 교차로의 교통이 빈번하거나 장애물 등이 있어 좌·우를 확인할 수 없는 경우에는 반드시 일시정지하여 안전을 확인한 다음 먼저 진입한 차 → 넓은 도로의 차 → 우측 도로의 차 순서로 통과하여야 한다.







### 107 교차로에서 좌회전할 때 가장 위험한 요인은?

- ① 우측 도로의 횡단보도를 횡단하는 보행자
- ② 우측 차로 후방에서 달려오는 오토바이
- ③ 좌측도로에서 우회전하는 승용차
- ④ 반대편 도로에서 우회전하는 자전거



해설 교차로에서 좌회전할 때에는 마주보는 도로에서 우회전하는 차량에 주의하여야 한다.

### 108 다음 중 앞지르기가 가능한 상황은?

- ① 다리 위에서 서행하는 경운기를 자전거 운전자가 앞지르기 하였다.
- ② 앞차가 다른 차를 앞지르기 할 때 동시에 자동차 운전자가 앞지르기 하였다.
- ③ 서행하는 앞 차량을 우측으로 자동차 운전자가 앞지르기 하였다.
- ④ 정지한 차량을 자전거 운전자가 우측으로 앞지르기 하였다.



해설 자전거는 우측으로 앞지르기가 가능하며, 자전거의 보급률이 증가 추세이므로 자전거에 대한 이해가 필요할 것으로 본다. ① 다리 위는 앞지르기 금지장소 ② 앞지르기 방법 위반 ③ 앞지르기 방법위반

### 109 비가 내려 물이 고인 곳을 운행할 때 올바른 운전방법은?

- ① 고인 물에 상관없이 통과한다.
- ② 일시정지 또는 서행하고 물이 튀지 않게 주의한다.
- ③ 감속 없이 통과하면서 고인 물에 주의한다.
- ④ 전방의 차량 또는 물체에만 주의하여 운행한다.



해설 물이 고인 곳을 운행하는 때는 고인 물을 튀게 하여 다른 사람에게 피해를 주는 일이 없도록, 일시정지 또는 속도를 감속 서행하고 물이 튀지 않게 주의한다.







## 1종, 2종 학과시험 문제은행

### 110 운전 중 서행을 하여야 하는 경우나 장소 2가지는?

- ① 신호등이 없는 교차로
- ② 어린이가 보호자 없이 도로를 횡단하는 때
- ③ 앞을 보지 못하는 사람이 흰색 지팡이를 가지고 도로를 횡단하고 있는 때
- ④ 도로가 구부러진 부근



해설 신호등이 없는 교차로는 서행을 하고, 어린이가 보호자 없이 도로를 횡단하는 때와 앞을 보지 못하는 사람이 흰색 지팡이를 가지고 도로를 횡단하고 있는 경우에는 일시정지를 하여야 한다.

### 111 운전 중 보행자에 대한 배려로 옳은 2가지는?

- ① 보행자를 항상 배려하며 방어 운전을 해야 한다.
- ② 보행자가 없으면 횡단보도에서 감속하지 않고 주행한다.
- ③ 무단 횡단하는 보행자도 보호해야 한다.
- ④ 이면 도로에서는 보행자보다 자동차가 우선이다.



해설 운전 중 교통 약자인 보행자에 대해서는 항상 배려하고 방어 운전을 해야 한다. 또한 보행자 우선의 운전 문화를 정착해야 한다.

### 112 고속도로를 주행할 때 옳은 2가지는?

- ① 모든 좌석에서 안전띠를 착용하여야 한다.
- ② 고속도로를 주행하는 차는 진입하는 차에 대해 차로를 양보하여야 한다.
- ③ 고속도로를 주행하고 있다면 긴급자동차가 진입한다 하여도 양보할 필요는 없다.
- ④ 고장자동차의 표지(안전삼각대 포함)를 가지고 다녀야 한다.



해설 고속도로를 진입하는 차는 주행하는 차에 대해 차로를 양보해야 하며 주행 중 긴급자동차가 진입하면 양보해야 한다.





### 113 다음 설명 중 맞는 2가지는?

- ① 양보운전의 노면표시는 흰색 ‘△’로 표시한다.
- ② 양보표지가 있는 차로를 진행 중인 차는 다른 차로의 주행차량에 차로를 양보하여야 한다.
- ③ 일반도로에서 차로를 변경할 때에는 30미터 전에서 신호 후 차로 변경한다.
- ④ 원활한 교통을 위해서는 무리가 되더라도 속도를 내어 차간거리를 좁혀서 운전하여야 한다.



양보운전 노면표시는 ‘▽’이며, 교통흐름에 방해가 되더라도 안전이 최우선이라는 생각으로 운행하여야 한다.

### 114 교통정리가 없는 교차로에서의 양보 운전에 대한 내용으로 맞는 것 2가지는?

- ① 좌회전하고자 하는 차의 운전자는 그 교차로에서 직진 또는 우회전하려는 차에 진로를 양보해야 한다.
- ② 교차로에 들어가하고자 하는 차의 운전자는 이미 교차로에 들어가 있는 좌회전 차가 있을 때에는 그 차에 진로를 양보할 의무가 없다.
- ③ 교차로에 들어가하고자 하는 차의 운전자는 폭이 좁은 도로에서 교차로에 진입 하려는 차가 있을 경우에는 그 차에 진로를 양보해서는 안 된다.
- ④ 우선순위가 같은 차가 교차로에 동시에 들어가하고자 하는 때에는 우측 도로의 차에 진로를 양보해야 한다.



교통정리가 없는 교차로에서 좌회전하고자 하는 차의 운전자는 그 교차로에서 직진 또는 우회전하려는 차에 진로를 양보해야 하며, 우선순위가 같은 차가 교차로에 동시에 들어가하고자 하는 때에는 우측 도로의 차에 진로를 양보해야 한다.





## 1종, 2종 학과시험 문제은행

### 115 다음 중 차의 통행과 관련하여 맞는 것 2가지는?

- ① 앞차의 뒤를 따르는 경우에는 그 앞차와의 충돌을 피할 수 있는 필요한 거리를 확보하여야 한다.
- ② 자전거 옆을 지날 때에는 그 자전거와의 충돌을 피할 수 있는 필요한 거리를 확보하여야 한다.
- ③ 차의 차로로 변경하려는 경우에 변경하려는 방향으로 진행하고 있는 차의 통행과 관계없이 신속히 차로로 변경하여야 한다.
- ④ 위험방지를 위한 경우와 그 밖의 부득이한 경우가 아니면서 운전하는 차를 갑자기 정지시키거나 속도를 줄이는 등의 급제동을 자주 한다.



해설

차의 차로로 진행하려는 경우에 변경하려는 방향으로 오고 있는 다른 차의 정상적인 통행에 장애를 줄 우려가 있을 때에는 차로로 변경하면 안 되고, 위험방지를 위한 경우와 그 밖의 부득이한 경우가 아니면 운전하는 차를 갑자기 정지시키거나 속도를 줄이는 등의 급제동을 자주 하지 않는다.

### 116 교통사고를 일으킬 가능성이 가장 높은 운전자는?

- ① 운전에만 집중하는 운전자
- ② 급출발, 급제동, 급차로 변경을 반복하는 운전자
- ③ 자전거나 이륜차에게 안전거리를 확보하는 운전자
- ④ 조급한 마음을 버리고 인내하는 마음을 갖춘 운전자



해설

운전이 미숙한 운전자에게는 배려와 양보가 중요하며 급출발, 급제동, 급차로 변경을 반복하여 운전하면 교통사고를 일으킬 가능성이 높다.

### 117 주유소에 진입하기 위해 보도를 통과하려는 자동차가 보도를 통행하는 자전거를 만났을 때 가장 안전한 운전행동은?

- ① 보도는 자전거가 통행해서는 안 되는 장소이기 때문에 경음기를 울리면서 진행한다.
- ② 자전거가 지나갈 수 있게 일시 정지하여 기다린다.
- ③ 사고 위험이 높으므로 자전거가 오기 전에 신속하게 통과한다.
- ④ 자전거가 양보하여야 하므로 먼저 진행한다.



해설

도로외의 장소로 가기 위해 보도를 통과할 경우에는 일시 정지하여 좌·우의 안전을 살피고 보행자나 자전거에게 양보하고 운행하는 태도가 바람직하다.





118 신호 없는 교차로에서 직진하려 할 때, 맞은편 차가 좌측 방향지시등을 켜고 좌회전 중이다. 다음 중 가장 바람직한 운전행동은?

- ① 내차 뒤를 살펴서 많은 차가 따라오면 그대로 직진한다.
- ② 직진이 우선이므로 경음기를 울리면서 먼저 통과한다.
- ③ 일시 정지하여 좌회전 차량을 먼저 보내주고 안전하게 진행한다.
- ④ 내 뒤차가 양보해 주리라 믿고 먼저 통과한다.



해설 신호 없는 교차로에서는 교통상황에 맞게 배려 및 양보운전을 하는 것이 안전은 물론이고 소통에도 많은 도움이 됨을 인식해야 한다.

119 바람직한 운전자의 자세와 마음가짐은?

- ① 차로변경을 시도하는 차량에 대하여 경음기로 주의를 주는 자세
- ② 여유 있는 운행계획으로 준법운전 하는 자세
- ③ 저속으로 주행하는 운전자에게 전조등을 점멸하여 재촉하는 자세
- ④ 무단 횡단하는 보행자를 나무라거나 위협하는 자세



해설 무단횡단 보행자나 차로변경 하려는 차량에게는 양보하는 자세가 필요하며 과속은 항상 교통안전에 저해함을 인식해야 한다.

120 운전자가 갖추어야 할 올바른 자세로 가장 맞는 것은?

- ① 소통과 안전을 생각하는 자세
- ② 사람보다는 자동차를 우선하는 자세
- ③ 다른 차보다는 내 차를 먼저 생각하는 자세
- ④ 교통사고는 준법운전보다 운이 좌우한다는 자세



해설 자동차보다 사람이 우선, 나 보다는 다른 차를 우선, 사고발생은 운보다는 준법운전이 좌우한다.





## 1종, 2종 학과시험 문제은행

**121** 도로교통법에서 정한 운전이 금지되는 술에 취한 상태의 기준으로 맞는 것은?

- ① 혈중알코올농도 0.03퍼센트 이상인 상태로 운전
- ② 혈중알코올농도 0.08퍼센트 이상인 상태로 운전
- ③ 혈중알코올농도 0.1퍼센트 이상인 상태로 운전
- ④ 혈중알코올농도 0.12퍼센트 이상인 상태로 운전



**해설** 운전이 금지되는 술에 취한 상태의 기준은 혈중알코올농도가 0.03퍼센트 이상으로 한다.

**122** 다음 중 도로교통법상 과로(졸음운전 포함)로 인하여 정상적으로 운전하지 못할 우려가 있는 상태에서 자동차를 운전한 사람에 대한 벌칙으로 맞는 것은?

- ① 처벌하지 않는다.
- ② 10만 원 이하의 벌금이나 구류에 처한다.
- ③ 20만 원 이하의 벌금이나 구류에 처한다.
- ④ 30만 원 이하의 벌금이나 구류에 처한다.



**해설** 도로교통법 제45조(과로한 때 등의 운전 금지), 제154조(벌칙) 30만원 이하의 벌금이나 구류에 처한다. 3호

**123** 운전자의 피로는 운전 행동에 영향을 미치게 된다. 피로가 운전 행동에 미치는 영향을 바르게 설명한 것은?

- ① 주변 자극에 대해 반응 동작이 빠르게 나타난다.
- ② 시력이 떨어지고 시야가 넓어진다.
- ③ 지각 및 운전 조작 능력이 떨어진다.
- ④ 치밀하고 계획적인 운전 행동이 나타난다.



**해설** 피로는 지각 및 운전 조작 능력이 떨어지게 한다.





### 124 공주거리에 대한 설명으로 맞는 것은?

- ① 술에 취한 상태로 운전하게 되면 공주거리가 길어진다.
- ② 빗길을 주행하는 경우에는 정지거리가 공주거리보다 짧아진다.
- ③ 교통사고를 피하기 위해서는 공주거리만큼은 유지해야 한다.
- ④ 위험을 느끼고 브레이크 페달을 밟은 후 차량이 완전히 정지한 거리가 공주거리다.



**해설** 운전자가 피로하거나 술을 마신 상태로 운전하게 되면 공주거리가 길어진다.

### 125 운전자가 피로한 상태에서 운전하게 되면 속도 판단을 잘못하게 된다. 그 내용이 맞는 것은?

- ① 좁은 도로에서는 실제 속도보다 느리게 느껴진다.
- ② 주변이 탁 트인 도로에서는 실제보다 빠르게 느껴진다.
- ③ 멀리서 다가오는 차의 속도를 과소평가하다가 사고가 발생할 수 있다.
- ④ 고속도로에서 전방에 정지한 차를 주행 중인 차로 잘못 아는 경우는 발생하지 않는다.



**해설** ① 좁은 도로에서는 실제 속도보다 빠르게 느껴진다. ② 주변이 탁 트인 도로에서는 실제보다 느리게 느껴진다. ④ 고속도로에서 전방에 정지한 차를 주행 중인 차로 잘못 알고 충돌 사고가 발생할 수 있다.

### 126 자동차를 운행할 때 공주거리에 영향을 줄 수 있는 경우로 맞는 2가지는?

- ① 비가 오는 날 운전하는 경우
- ② 술에 취한 상태로 운전하는 경우
- ③ 차량의 브레이크액이 부족한 상태로 운전하는 경우
- ④ 운전자가 피로한 상태로 운전하는 경우



**해설** 공주거리는 운전자의 심신의 상태에 따라 영향을 주게 된다.





## 1종, 2종 학과시험 문제은행

### 127 음주 운전자에 대한 처벌 기준으로 맞는 2가지는?

- ① 혈중알코올농도 0.08퍼센트 이상의 만취 운전자는 운전면허 취소와 형사처벌을 받는다.
- ② 경찰관의 음주 측정에 불응하거나 혈중알코올농도 0.03퍼센트 이상의 상태에서 인적 피해의 교통사고를 일으킨 경우 운전면허 취소와 형사처벌을 받는다.
- ③ 혈중알코올농도 0.03퍼센트 이상 0.08퍼센트 미만의 단순 음주운전일 경우에는 120일간의 운전면허 정지와 형사처벌을 받는다.
- ④ 처음으로 혈중알코올농도 0.03퍼센트 이상 0.08퍼센트 미만의 음주 운전자가 물적 피해의 교통사고를 일으킨 경우에는 운전면허가 취소된다.



해설

혈중알코올농도 0.03퍼센트 이상 0.08퍼센트 미만의 단순 음주운전일 경우에는 100일간의 운전면허 정지와 형사처벌을 받으며, 혈중알코올농도 0.03퍼센트 이상의 음주 운전자가 인적 피해의 교통사고를 일으킨 경우에는 운전면허가 취소된다.

### 128 음주운전 관련 내용 중 맞는 2가지는?

- ① 호흡 측정에 의한 음주 측정 결과에 불복하는 경우 다시 호흡 측정을 할 수 있다.
- ② 이미 운전이 종료되고 귀가하여 교통안전과 위험 방지의 필요성이 소멸되었다면 음주 측정 대상이 아니다.
- ③ 자동차가 아닌 건설기계관리법상 건설 기계도 도로교통법상 음주 운전 금지 대상이다.
- ④ 술에 취한 상태에 있다고 인정할 만한 상당한 이유가 있음에도 경찰 공무원의 음주 측정에 응하지 않은 사람은 운전면허가 취소된다.



해설

① 혈액 채취 등의 방법으로 측정을 요구할 수 있다. ② 술에 취한 상태에서 자동차 등을 운전하였다고 인정할 만한 상당한 이유가 있는 때에는 사후에도 음주 측정을 할 수 있다.







129 피로 및 과로, 졸음운전과 관련된 설명 중 맞는 2가지는?

- ① 도로 환경과 운전 조작이 단조로운 상황에서의 운전은 수면 부족과 관계 없이 졸음운전을 유발할 수 있다.
- ② 변화가 적고 위험 사태의 출현이 적은 도로에서는 주의력이 향상되어 졸음운전 행동이 줄어든다.
- ③ 피로하거나 졸음이 오면 위험 상황에 대한 대처가 둔해진다.
- ④ 음주운전을 할 경우 대뇌의 기능이 활성화되어 졸음운전의 가능성이 적어진다.



해설 교통 환경의 변화가 단조로운 고속도로 등에서의 운전은 시가지 도로나 일반도로에서 운전하는 것 보다 주의력이 둔화되고 수면 부족과 관계없이 졸음운전 행동이 많아진다. 아울러 음주 운전을 할 경우 대뇌의 기능이 둔화되어 졸음운전의 가능성이 높아진다.

130 질병·과로로 인해 정상적인 운전을 하지 못할 우려가 있는 상태에서 자동차를 운전하다가 단속된 경우 어떻게 되는가?

- ① 과태료가 부과될 수 있다.                      ② 운전면허가 정지될 수 있다.
- ③ 구류 또는 벌금에 처한다.                      ④ 처벌 받지 않는다.



해설 도로교통법 제154조(벌칙)

131 마약 등 약물복용 상태에서 자동차를 운전하다가 인명피해 교통사고를 야기한 경우 교통사고처리특례법상 어떻게 되는가?

- ① 종합보험에 가입이 되어 있으면 형사처벌이 면제된다.
- ② 운전자보험에 가입이 되어 있으면 형사처벌이 면제된다.
- ③ 합의와 관계없이 형사처벌 한다.
- ④ 피해자와 합의하면 과태료를 부과한다.



해설 도로교통법에서 규정한 약물복용 운전을 하다가 교통사고 시에는 5년 이하의 금고 또는 2천만 원 이하의 벌금에 처한다.(교통사고처리 특례법 제3조)





## 1종, 2종 학과시험 문제은행

**132** 혈중 알코올농도 0.03% 이상 상태의 운전자 갑이 신호대기 중인 상황에서 뒤차(운전자 을)가 추돌한 경우는?

- ① 음주운전이 중한 위반행위이기 때문에 갑이 사고의 가해자로 처벌된다.
- ② 사고의 가해자는 을이 되지만, 갑의 음주운전은 별개로 처벌된다.
- ③ 갑은 피해자이므로 운전면허에 대한 행정처분을 받지 않는다.
- ④ 을은 교통사고 원인과 결과에 따른 벌점은 없다.



**해설** 앞차 운전자 갑이 술을 마신 상태라고 하더라도 음주운전이 사고발생과 직접적인 원인이 없는 한 교통사고의 피해자가 되고 별도로 단순 음주운전에 대해서만 형사처벌과 면허행정처분을 받는다.

**133** 도로교통법상 운전이 금지되는 술에 취한 상태의 기준은 운전자의 혈중알코올 농도가 ( )로 한다. ( )안에 맞는 것은?

- ① 0.01퍼센트 이상인 경우                      ② 0.02퍼센트 이상인 경우
- ③ 0.03퍼센트 이상인 경우                      ④ 0.08퍼센트 이상인 경우



**해설** 제44조(술에 취한 상태에서의 운전 금지) 제4항 술에 취한 상태의 기준은 운전자의 혈중알코올농도가 0.03퍼센트 이상인 경우로 한다.

**134** 피로운전과 약물복용 운전에 대한 설명이다. 맞는 2가지는?

- ① 피로한 상태에서의 운전은 졸음운전으로 이어질 가능성이 낮다.
- ② 피로한 상태에서의 운전은 주의력, 판단능력, 반응속도의 저하를 가져 오기 때문에 위험하다.
- ③ 마약복용 운전을 하다가 교통사고로 사람을 상해에 이르게 한 운전자는 처벌될 수 있다.
- ④ 마약복용 운전을 하다가 교통사고로 사람을 상해에 이르게 하고 도주하여 운전면허가 취소된 경우에는 3년이 경과해야 운전면허 취득이 가능하다.



**해설** 피로한 상태에서의 운전은 주의력, 판단능력, 반응속도의 저하와 졸음운전을 유발하기 쉽다. 마약 등 약물의 영향으로 정상적으로 운전하지 못할 우려가 있는 상태에서 운전하다가 교통사고를 야기하여 상해에 이르게 한 경우는 교통 사고처리특별법으로 5년 이하의 금고나 2천만 원 이하의 벌금형으로 처벌하지만, 그 정도가 심한 경우에는 특정범죄 가중처벌 등에 관한 법률 제 5조의 11(위험운전치사상)으로 처벌될 수 있다.





135 다음 중에서 보복운전을 예방하는 방법이라고 볼 수 없는 것은?

- ① 긴급제동 시 비상점멸등 켜주기
- ② 반대편 차로에서 차량이 접근 시 상향전조등 끄기
- ③ 속도를 올릴 때 전조등을 상향으로 켜기
- ④ 앞차가 지연 출발할 때는 3초 정도 배려하기



해설

보복운전을 예방하는 방법은 차로 변경 때 방향지시등 켜기, 비상점멸등 켜주기, 양보하고 배려하기, 지연 출발 때 3초간 배려하기, 경음기 또는 상향 전조등으로 자극하지 않기 등이 있다.

136 다음 중 보복운전을 당했을 때 신고하는 방법으로 가장 적절하지 않는 것은?

- ① 120에 신고한다.
- ② 112에 신고한다.
- ③ 스마트폰 앱 ‘목격자를 찾습니다’에 신고한다.
- ④ 사이버 경찰청에 신고한다.



해설

보복운전을 당했을 때 112, 사이버 경찰청, 지방경찰청, 경찰청 홈페이지, 스마트폰 “목격자를 찾습니다.” 앱에 신고하면 된다.

137 보복운전 위험에 처했을 때 가장 적절한 대응방안은?

- ① 가능한 직접 대응을 하지 않고, 안전한 곳에 정차 후 112에 신고한다.
- ② 상대 운전자와 큰 소리로 시시비비를 가린다.
- ③ 상대방을 무시하고, 과속을 하여 최대한 빨리 벗어난다.
- ④ 상대방에게 어느 정도 위협을 가하는 행위를 하는 것도 도움이 된다.



해설

보복운전 위험에 처하면 직접 대응하지 않는 것이 중요하다. 심리적으로 흥분된 상태 이므로 잠시 운전을 멈추고, 위험한 경우 112에 신고하는 것이 좋은 방법이다.



정답

135. ③ 136. ① 137. ①



## 1종, 2종 학과시험 문제은행

**138** 피해 차량을 뒤따르던 승용차 운전자가 중앙선을 넘어 앞지르기하여 급제동하는 등 위험 운전을 한 경우에는 「형법」에 따른 보복운전으로 처벌받을 수 있다. 이에 대한 처벌기준으로 맞는 것은?

- ① 7년 이하의 징역 또는 1천만 원 이하의 벌금에 처한다.
- ② 10년 이하의 징역 또는 2천만 원 이하의 벌금에 처한다.
- ③ 1년 이상의 유기징역에 처한다.
- ④ 1년 6월 이상의 유기징역에 처한다.



「형법」 제284조(특수협박)에 의하면 위험한 물건인 자동차를 이용하여 형법상의 협박죄를 범한 자는 7년 이하의 징역 또는 1천만 원 이하의 벌금에 처한다.

**139** 승용차 운전자가 차로 변경 시비에 분노해 상대차량 앞에서 급제동하자, 이를 보지 못하고 뒤따르던 화물차가 추돌하여 화물차 운전자가 다친 경우에는 「형법」에 따른 보복운전으로 처벌받을 수 있다. 이에 대한 처벌기준으로 맞는 것은?

- ① 1년 이상 10년 이하의 징역      ② 1년 이상 20년 이하의 징역
- ③ 2년 이상 10년 이하의 징역      ④ 2년 이상 20년 이하의 징역



보복운전으로 사람을 다치게 한 경우의 처벌은 「형법」 제 258조의2(특수상해) 제1항 위반으로 1년 이상 10년 이하의 유기징역에 처한다.

**140** 다음 중 「형법」에 따른 보복운전의 발생 원인으로 가장 거리가 먼 것은?

- ① 차로변경을 하려고 하는데 양보운전을 하지 않은 경우
- ② 방향지시등 켜지 않고 갑자기 끼어든 경우
- ③ 운전 중 휴대 전화를 사용하면서 양보하지도 않고 천천히 주행하는 경우
- ④ 부상자를 운반 중인 승용차가 전조등의 상향등을 켜고 운행하는 경우



부상자를 운반 중인 차량은 외부에서 알 수 있도록 비상점멸등을 켜거나 전조등의 상향등을 켜야 한다(긴급자동차 준수사항 : 긴급자동차로 보는 자동차는 전조등 또는 비상점멸등을 켜거나 그 밖의 적당한 방법으로 긴급한 목적으로 운행되고 있음을 표시하여야 한다. 도로교통법 시행령 제3조 제2항).





141 자동차등의 운전자가 다음의 행위를 반복하여 다른 사람에게 위협을 가하는 경우 난폭운전으로 처벌받게 된다. 난폭운전의 대상 행위가 아닌 것은?

- ① 신호 또는 지시 위반                      ② 횡단·유턴·후진 금지 위반  
③ 정당한 사유 없는 소음 발생            ④ 고속도로에서의 지정차로 위반



해설

도로교통법 제46조의3(신설 2015.8.11., 2016.2.12. 시행) 자동차등의 운전자는 다음 중 둘 이상의 행위를 연달아 하거나 하나의 행위를 지속 또는 반복하여 다른 사람에게 위협 또는 위해를 가하거나 교통상의 위험을 발생시키는 것을 말한다. - 신호 또는 지시 위반, 중앙선 침범, 속도의 위반, 횡단·유턴·후진 금지 위반, 안전거리 미확보, 차로 변경 금지 위반, 급제동 금지 위반, 앞지르기 방법 또는 앞지르기의 방해금지 위반, 정당한 사유 없는 소음 발생, 고속도로에서의 앞지르기 방법 위반, 고속도로 등에서의 횡단·유턴·후진 금지 위반 -

142 승용차 운전자가 난폭운전을 하는 경우 도로교통법에 따른 처벌기준으로 맞는 것은?

- ① 범칙금 6만원의 통고처분을 받는다.  
② 과태료 3만원이 부과된다.  
③ 6개월 이하의 징역이나 200만 원 이하의 벌금에 처한다.  
④ 1년 이하의 징역 또는 500만 원 이하의 벌금에 처한다.



해설

도로교통법 제46조의3 및 동법 제151조의2에 의하여 난폭운전 시 1년 이하의 징역이나 500만 원 이하의 벌금에 처한다.(2015.8.11신설, 2016.2.12 시행)

143 다음 중 도로교통법상 난폭운전을 하는 운전자에 해당하는 것은?

- ① 신호위반을 연달아 하여 교통상의 위험을 발생하게 하는 운전자  
② 야간 주행 시 하향등을 켜고 주행하는 운전자  
③ 차가 없는 도로에서 1회 중앙선 침범을 한 운전자  
④ 안전지대에 정차한 운전자



해설

신호위반을 연달아 하여 교통상의 위험을 주는 경우 난폭운전으로 처벌한다.



정답

141. ④ 142. ④ 143. ①



## 1종, 2종 학과시험 문제은행

**144** 자동차등을 운전 중 난폭하게 운전하는 사람을 목격했을 때 올바른 대처 방안으로 적절한 것은?

- ① 난폭 운전자를 따라가며 경고한다.
- ② 난폭 운전자의 길을 막고 사과를 요구한다.
- ③ 난폭 운전자를 경찰에 신고한다.
- ④ 고의로 사고를 유발하여 운전을 중지시킨다.



해설

난폭 운전자를 목격하면 직접 대응하지 말고, 위험한 상황을 목격하면 경찰에 신고하는 것이 좋다.

**145** 다음은 난폭운전과 보복운전에 대한 설명이다. 맞는 것은?

- ① 오토바이 운전자가 정당한 사유 없이 소음을 반복하여 불특정 다수에게 위협을 가하는 경우는 보복운전에 해당된다.
- ② 승용차 운전자가 중앙선 침범 및 속도위반을 연달아 하여 불특정 다수에게 위해를 가하는 경우는 난폭운전에 해당된다.
- ③ 대형 트럭 운전자가 고의적으로 특정 차량 앞으로 앞지르기하여 급제동한 경우는 난폭운전에 해당된다.
- ④ 버스 운전자가 반복적으로 앞지르기 방법 위반하여 교통상의 위험을 발생하게 한 경우는 보복운전에 해당된다.



해설

난폭운전은 다른 사람에게 위험과 장애를 주는 운전행위로 불특정인에 불쾌감과 위협을 주는 행위로 「도로교통법」의 적용을 받으며, 보복운전은 의도적·고의적으로 특정인을 위협하는 행위로 「형법」의 적용을 받는다.

**146** 보복운전과 관련된 내용이다. 알맞은 것은?

- ① 법률상 보복운전은 난폭운전의 일종이다.
- ② 형법의 적용을 받는다.
- ③ 과태료 처분이 따른다.
- ④ 1회의 행위는 보복운전이 아니다.



해설

단 1회의 행위라도 건전한 사회상규와 제3자의 입장에서 볼 때 고의가 분명하고 사고의 위험과 위협의 정도가 인정된다면 보복운전이라 할 수 있다.







147 일반도로에서 자동차등의 운전자가 다음의 행위를 반복하여 다른 사람에게 위협을 가하는 경우 난폭운전으로 처벌받게 된다. 난폭운전의 대상 행위가 아닌 것은?

- ① 일반도로에서 지정차로 위반
- ② 중앙선 침범, 급제동금지 위반
- ③ 안전거리 미확보, 차로변경 금지 위반
- ④ 일반도로에서 앞지르기 방법 위반



해설

도로교통법 제46조의3(신설 2015.8.11., 2016.2.12. 시행) 자동차등의 운전자는 다음 중 둘 이상의 행위를 연달아 하거나 하나의 행위를 지속 또는 반복하여 다른 사람에게 위협 또는 피해를 가하거나 교통상의 위험을 발생시키는 것을 말한다. - 신호 또는 지시 위반, 중앙선 침범, 속도의 위반, 횡단·유턴·후진 금지 위반, 안전거리 미확보, 차로 변경 금지 위반, 급제동 금지 위반, 앞지르기 방법 또는 앞지르기의 방해금지 위반, 정당한 사유 없는 소음 발생, 고속도로에서의 앞지르기 방법 위반, 고속도로 등에서의 횡단·유턴·후진 금지 위반 -

148 자동차등의 운전자가 둘 이상의 행위를 연달아 하여 다른 사람에게 위협을 가하는 경우 난폭운전으로 처벌받게 된다. 다음의 난폭운전 유형에 대한 설명으로 적당하지 않은 것은?

- ① 운전 중 영상 표시 장치를 조작하면서 전방주시를 태만하였다.
- ② 앞차의 우측으로 앞지르기하면서 속도를 위반하였다.
- ③ 안전거리를 확보하지 않고 급제동을 반복하였다.
- ④ 속도를 위반하여 앞지르기하려는 차를 방해하였다.



해설

도로교통법 제46조의3(신설 2015.8.11., 2016.2.12. 시행) 자동차등의 운전자는 다음 중 둘 이상의 행위를 연달아 하거나 하나의 행위를 지속 또는 반복하여 다른 사람에게 위협 또는 피해를 가하거나 교통상의 위험을 발생시키는 것을 말한다. - 신호 또는 지시 위반, 중앙선 침범, 속도의 위반, 횡단·유턴·후진 금지 위반, 안전거리 미확보, 차로 변경 금지 위반, 급제동 금지 위반, 앞지르기 방법 또는 앞지르기의 방해금지 위반, 정당한 사유 없는 소음 발생, 고속도로에서의 앞지르기 방법 위반, 고속도로 등에서의 횡단·유턴·후진 금지 위반 -







## 1종, 2종 학과시험 문제은행

**149** 자동차등의 운전자가 다음의 행위를 반복하여 다른 사람에게 위협을 가하는 경우 난폭운전으로 처벌받게 된다. 난폭운전의 대상 행위로 틀린 것은?

- ① 신호 및 지시 위반, 중앙선 침범
- ② 안전거리 미확보, 급제동 금지 위반
- ③ 앞지르기 방해 금지 위반, 앞지르기 방법 위반
- ④ 통행금지 위반, 운전 중 휴대용 전화사용



해설

도로교통법 제46조의3(신설 2015.8.11., 2016.2.12. 시행) 자동차등의 운전자는 다음 중 둘 이상의 행위를 연달아 하거나 하나의 행위를 지속 또는 반복하여 다른 사람에게 위협 또는 해를 가하거나 교통상의 위험을 발생시키는 것을 말한다. - 신호 또는 지시 위반, 중앙선 침범, 속도의 위반, 횡단·유턴·후진 금지 위반, 안전거리 미확보, 차로 변경 금지 위반, 급제동 금지 위반, 앞지르기 방법 또는 앞지르기의 방해금지 위반, 정당한 사유 없는 소음 발생, 고속도로에서의 앞지르기 방법 위반, 고속도로 등에서의 횡단·유턴·후진 금지 위반 -

**150** 다음의 행위를 반복하여 교통상의 위험이 발생하였을 때 난폭운전으로 처벌받을 수 있는 것은?

- ① 고속도로 갓길 주·정차                      ② 음주운전
- ③ 일반도로 전용차로 위반                    ④ 중앙선침범



해설

도로교통법 제46조의 3(난폭운전 금지)

**151** 다음 행위를 반복하여 교통상의 위험이 발생하였을 때, 난폭운전으로 처벌할 수 없는 것은?

- ① 신호위반                                      ② 속도위반
- ③ 정비 불량차 운전금지 위반              ④ 차로변경 금지 위반



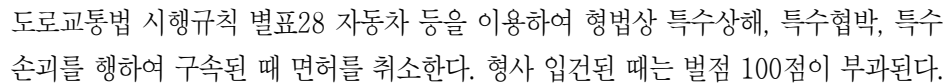
해설

도로교통법 제46조의 3(난폭운전 금지)



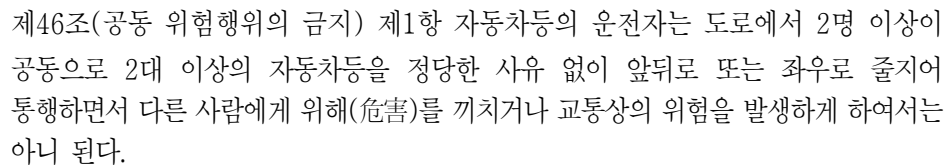
152 보복운전으로 구속되었다. 운전면허 행정처분은?

- ① 면허 취소                      ② 면허 정지 100일  
③ 면허 정지 60일                ④ 할 수 없다.



**153** 도로에서 2명 이상이 공동으로 2대 이상의 자동차 등을 정당한 사유 없이 앞뒤로 또는 좌우로 줄지어 통행하면서 다른 사람에게 위해(危害)를 끼치거나 교통상의 위험을 발생하게 하는 행위를 도로교통법상 무엇이라고 하나?

- ① 공동 위험행위                      ② 교차로 꼬리 물기 행위  
③ 끼어들기 행위                      ④ 질서위반 행위



154 다음 중 도로교통법상 난폭운전에 해당하지 않는 운전자는?

- ① 급제동을 반복하여 교통상의 위험을 발생하게 하는 운전자
- ② 계속된 안전거리 미확보로 다른 사람에게 위협을 주는 운전자
- ③ 고속도로에서 지속적으로 앞지르기 방법 위반을 하여 교통상의 위험을 발생하게 하는 운전자
- ④ 심야 고속도로 갓길에 미등을 끄고 주차하여 다른 사람에게 위협을 주는 운전자





## 1종, 2종 학과시험 문제은행

155 다음 중 운전자의 올바른 운전습관으로 가장 적절하지 않은 것은?

- ① 자동차 주유 중에는 엔진시동을 끈다.
- ② 다른 차가 급제동하는 상황을 만들지 않는다.
- ③ 위험상황을 예측하고 방어운전 한다.
- ④ 신속한 차로변경을 위해 방향지시기는 가급적 조작하지 않는다.



**해설** 도로교통법 제38조(차의신호), 차로를 바꾸려고 하는 경우에는 손이나 방향지시기 또는 등화로써 그 행위가 끝날 때까지 신호를 하여야 한다.

156 보복운전으로 입건되었다. 운전면허 행정처분은?

- ① 면허 취소
- ② 면허 정지 100일
- ③ 면허 정지 60일
- ④ 행정처분 없음



**해설** 도로교통법 시행규칙 별표28

157 차량이 주유소나 상가를 출입하기 위해 보도를 통과할 경우 가장 안전한 운전 방법은?

- ① 전조등을 번쩍이며 통과한다.
- ② 경음기를 울리며 통과한다.
- ③ 보행자가 방해받지 않도록 신속히 통과한다.
- ④ 일시정지 후 안전을 확인하고 통과한다.



**해설** 주유소나 상가를 출입하기 위해 보도를 통과할 경우 항상 일시정지한 후 안전을 확인하고 통과해야 한다.



158 도로교통법상 가장 안전한 운전을 하고 있는 운전자는?

- ① 보행자가 횡단보도가 없는 도로를 횡단하고 있는 경우에 주의하여 보행자 옆을 주행한다.
- ② 가파른 비탈길의 오르막길에서는 속도를 높여 주행한다.
- ③ 신호등이 없고 좌·우를 확인할 수 없는 교차로에서 일시정지한다.
- ④ 어린이에 대한 교통사고의 위험이 있는 것을 발견한 경우에는 경음기를 울려서 어린이에게 위험을 알려준다.



모든 차의 운전자는 신호등이 없고 좌우를 확인할 수 없거나 교통이 빈번한 교차로에서는 일시정지하여야 한다.

159 보행자 안전 및 보행 문화 정착을 위한 보행자의 통행 방법으로 맞는 것은?

- ① 좌측통행 원칙                      ② 우측통행 원칙  
③ 중간 부분 통행                    ④ 어느 쪽이든 괜찮다.



2009. 10. 1. 부터 보행자 안전 및 보행 문화 정착을 위해 좌측통행 원칙에서 우측통행 원칙으로 전환되었다.

160 길가장자리구역에 대한 설명 중 맞는 것은?

- ① 보행자의 안전을 확보하기 위하여 안전표지 등으로 경계를 표시한 곳이다.
- ② 보도와 차도가 구분된 도로에 자전거를 위하여 설치한 곳이다.
- ③ 보행자가 도로를 횡단할 수 있도록 안전표지로서 표시한 곳이다.
- ④ 자동차가 다니는 곳이다.



길가장자리구역이란 보행자의 안전을 확보하기 위하여 안전표지 등으로 경계를 표시한 곳이다.



## 1종, 2종 학과시험 문제은행

161 승용차의 운전자가 보도를 횡단하여 통행할 수 있는 곳으로 맞는 것은?

- ① 도로 외의 곳에 출입하는 때
- ② 차로 외의 곳에 출입하는 때
- ③ 안전지대 외의 곳에 출입하는 때
- ④ 횡단보도 외의 곳에 출입하는 때



**해설** 차마의 운전자는 보도와 차도가 구분된 도로에서는 차도를 통행하여야 한다. 다만, 도로 외의 곳에 출입하는 때에는 보도를 횡단하여 통행할 수 있다.

162 시내 도로를 매시 50킬로미터로 주행하던 중 무단횡단 중인 보행자를 발견하였다. 가장 적절한 조치는?

- ① 보행자가 횡단 중이므로 일단 급브레이크를 밟아 멈춘다.
- ② 보행자의 움직임을 예측하여 그 사이로 주행한다.
- ③ 속도를 줄이며 멈출 준비를 하고 비상점멸등으로 뒤차에도 알리면서 안전하게 정지한다.
- ④ 보행자에게 경음기로 주의를 주며 다소 속도를 높여 통과한다.



**해설** 무단횡단 중인 보행자를 발견하면 속도를 줄이며 멈출 준비를 하고 비상등으로 뒤차에도 알리면서 안전하게 정지한다.

163 보도와 차도가 구분된 도로에서 보행자의 통행 방법으로 맞는 것은?

- ① 여러 사람이 같이 가면 차도로 통행할 수 있다.
- ② 보도에 도로 공사를 하고 있어 보도의 통행이 금지된 경우 차도를 통행할 수 있다.
- ③ 달리기와 같은 운동을 할 때는 차도로 갈 수 있다.
- ④ 보도와 차도를 구분하지 않고 통행할 수 있다.



**해설** 보행자는 보도와 차도가 구분된 도로에서는 언제나 보도로 통행하여야 한다. 다만 차도를 횡단하는 경우, 도로 공사 등으로 보도의 통행이 금지된 경우나 그 밖의 부득이한 경우에는 그러하지 아니하다.





164 보행자의 횡단보도 통행방법으로 가장 바람직한 방법은?

- ① 좌측 통행
- ② 우측 통행 또는 화살표가 있는 곳에서는 화살표 방향
- ③ 중간 부분 통행
- ④ 어느 쪽이든 괜찮다.



해설 횡단보도의 우측으로 통행하면 정지선을 넘어오는 차량과 일정한 거리를 확보할 수 있어 교통사고의 위험이 감소된다.

165 보행자의 보호의무에 대한 설명으로 맞는 것은?

- ① 무단 횡단하는 술 취한 보행자를 보호할 필요 없다.
- ② 신호등이 있는 도로에서는 횡단 중인 보행자의 통행을 방해하여도 무방하다.
- ③ 보행자 신호기에 녹색 신호가 점멸하고 있는 경우 차량이 진행해도 된다.
- ④ 신호등이 있는 교차로에서 우회전할 경우 신호에 따르는 보행자를 방해해서는 아니 된다.



해설 무단 횡단하는 술 취한 보행자도 보호의 대상이다. 보행자 신호기에 녹색신호가 점멸하고 있는 경우에도 보행자보호를 게을리 하지 말고 신호등이 있는 교차로에서 우회전할 경우 신호에 따르는 보행자를 방해해서는 아니 된다.

166 도로의 중앙을 통행할 수 있는 사람 또는 행렬로 맞는 것은?

- ① 사회적으로 중요한 행사에 따라 시가행진하는 행렬
- ② 말, 소 등의 큰 동물을 몰고 가는 사람
- ③ 도로의 청소 또는 보수 등 도로에서 작업 중인 사람
- ④ 기 또는 현수막 등을 휴대한 장의 행렬



해설 큰 동물을 몰고 가는 사람, 도로의 청소 또는 보수 등 도로에서 작업 중인 사람, 기 또는 현수막 등을 휴대한 장의 행렬은 차도의 우측으로 통행하여야 한다.





## 1종, 2종 학과시험 문제은행

167 신호등이 없는 횡단보도를 통과할 때 가장 안전한 운전 방법은?

- ① 횡단하는 사람이 없다 하더라도 전방을 잘 살피며 서행한다.
- ② 횡단하는 사람이 없으므로 그대로 진행한다.
- ③ 횡단하는 사람이 없을 때 빠르게 지나간다.
- ④ 횡단하는 사람이 있을 수 있으므로 경음기를 울리며 그대로 진행한다.



**해설** 신호등이 없는 횡단보도에서는 혹시 모르는 보행자를 위하여 전방을 잘 살피고 서행하여야 한다.

168 교차로에서 우회전하고자 할 때 보행자가 횡단보도에서 횡단 중인 경우 가장 안전한 운전 방법은?

- ① 먼저 우회전할 수 있다고 판단되면 서둘러 우회전한다.
- ② 보행 신호등이 적색이면 무조건 진행한다.
- ③ 서행하며 보행자보다 먼저 우회전한다.
- ④ 보행 신호등이 녹색에서 적색으로 바뀌었어도 보행자의 횡단이 종료될 때까지 정지하여야 한다.



**해설** 모든 차의 운전자는 교통정리가 행하여지고 있는 교차로에서 좌회전 또는 우회전을 하고자 하는 경우에 신호기 또는 경찰공무원등의 신호 또는 지시에 따라 도로를 횡단하는 보행자의 통행을 방해하여서는 아니 된다. 즉 보행 신호등이 적색으로 바뀌어도 보행자로 하여금 안전하게 횡단할 수 있도록 하여야 한다.

169 차의 운전자가 보도를 횡단하여 건물 등에 진입하려고 한다. 다음 중 가장 안전한 운전 방법은?

- ① 보도를 통행하는 보행자가 없으면 신속하게 진입한다.
- ② 방향지시등을 켜고 곧 바로 진입한다.
- ③ 일시정지하여 좌측과 우측 부분 등을 살핀 후 보행자의 통행을 방해하지 아니하도록 횡단하여야 한다.
- ④ 경음기를 울려 내차의 통과여부를 알리면서 신속하게 진입한다.



**해설** 도로교통법 제13조(차마의 통행) 제2항 차마의 운전자는 보도를 횡단하기 직전에 일시정지 하여 좌측과 우측 부분 등을 살핀 후 보행자의 통행을 방해하지 아니하도록 횡단하여야 한다.







170 다음 중 도로교통법상 보행자의 도로 횡단 방법에 대한 설명으로 잘못된 것은?

- ① 모든 차의 바로 앞이나 뒤로 횡단하여서는 아니 된다.
- ② 지체장애인의 경우라도 반드시 도로 횡단 시설을 이용하여 도로를 횡단 하여야 한다.
- ③ 안전표지 등에 의하여 횡단이 금지되어 있는 도로의 부분에서는 그 도로를 횡단하여서는 아니 된다.
- ④ 횡단보도가 설치되어 있지 아니한 도로에서는 가장 짧은 거리로 횡단 하여야 한다.



**해설** 도로교통법 제19조(도로의 횡단) 제2항 지하도나 육교 등의 도로 횡단시설을 이용할 수 없는 지체장애인의 경우에는 다른 교통에 방해가 되지 아니하는 방법으로 도로 횡단시설을 이용하지 아니하고 도로를 횡단할 수 있다.

171 야간에 도로 상의 보행자나 물체들이 일시적으로 안 보이게 되는 “증발 현상”이 일어나기 쉬운 위치는?

- ① 반대 차로의 가장자리                      ② 주행 차로의 우측 부분
- ③ 도로의 중앙선 부근                          ④ 도로 우측의 가장자리



**해설** 야간에 도로상의 보행자나 물체들이 일시적으로 안 보이게 되는 “증발 현상”이 일어나기 쉬운 위치는 도로의 중앙선 부근이다.

172 보행자의 통행에 관한 설명으로 맞는 것은?

- ① 보행자는 도로 횡단 시 차의 바로 앞이나 뒤로 신속히 횡단하여야 한다.
- ② 지체 장애인은 도로 횡단시설이 있는 도로에서 반드시 그곳으로 횡단 하여야 한다.
- ③ 보행자는 안전표지 등에 의하여 횡단이 금지된 도로에서는 신속하게 도로를 횡단하여야 한다.
- ④ 보행자는 횡단보도가 설치되어 있지 아니한 도로에서는 가장 짧은 거리로 횡단하여야 한다.



**해설** 보행자는 보도와 차도가 구분된 도로에서는 반드시 보도로 통행하여야 한다. 지체장애인은 도로 횡단 시설을 이용하지 아니하고 횡단할 수 있다. 단, 안전표지 등에 의하여 횡단이 금지된 경우에는 횡단할 수 없다.







### 176 보행자의 통행에 대한 설명 중 맞는 것 2가지는?

- ① 보행자는 예외적으로 차도를 통행하는 경우 차도의 좌측으로 통행해야 한다.
- ② 보행자는 사회적으로 중요한 행사에 따라 행진 시에는 도로의 중앙으로 통행할 수 있다.
- ③ 도로횡단시설을 이용할 수 없는 지체장애인은 도로횡단시설을 이용하지 않고 도로를 횡단할 수 있다.
- ④ 도로횡단시설이 없는 경우 보행자는 안전을 위해 가장 긴 거리로 도로를 횡단하여야 한다.



해설

차도의 우측으로 통행하여야 한다. 도로횡단시설이 없는 경우 보행자는 안전을 위해 가장 짧은 거리로 도로를 횡단하여야 한다.

### 177 승용자동차의 운전자가 보도를 횡단하는 방법을 위반한 경우 범칙금은?

- ① 3만원                      ② 4만원                      ③ 5만원                      ④ 6만원



해설

통행구분 위반(보도침범, 보도횡단방법 위반) <도로교통법시행령 별표 8> 범칙금 6만원

### 178 다음 중 보행자 보호와 관련된 승용자동차 운전자의 범칙행위에 대한 범칙금액이 다른 것은?

- ① 신호에 따라 도로를 횡단하는 보행자 횡단 방해
- ② 보행자 전용도로 통행위반
- ③ 도로를 통행하고 있는 차에서 밖으로 물건을 던지는 행위
- ④ 어린이·앞을 보지 못하는 사람 등의 보호 위반



해설

도로교통법 시행규칙 별표8 범칙행위 및 범칙금액(운전자) 1, 2, 4 6만 원이고 3은 5만 원의 범칙금액이 부과







### 182 보행자의 도로 횡단방법에 대한 설명으로 잘못된 것은?

- ① 보행자는 횡단보도가 없는 도로에서 가장 짧은 거리로 횡단해야 한다.
- ② 보행자는 모든 차의 바로 앞이나 뒤로 횡단하면 안 된다.
- ③ 무단횡단 방지를 위한 차선분리대가 설치된 곳이라도 넘어서 횡단할 수 있다.
- ④ 도로공사 등으로 보도의 통행이 금지된 때 차도로 통행할 수 있다.



해설

도로교통법 제8조(보행자의 통행) ① 보행자는 보도와 차도가 구분된 도로에서는 언제나 보도로 통행하여야 한다. 다만, 차도를 횡단하는 경우, 도로공사 등으로 보도의 통행이 금지된 경우나 그 밖의 부득이한 경우에는 그러하지 아니하다.

도로교통법 제10조(도로의 횡단) ② 보행자는 제1항에 따른 횡단보도, 지하도, 육교나 그 밖의 도로 횡단시설이 설치되어 있는 도로에서는 그 곳으로 횡단하여야 한다. 다만, 지하도나 육교 등의 도로 횡단시설을 이용할 수 없는 지체장애인의 경우에는 다른 교통에 방해가 되지 아니하는 방법으로 도로 횡단시설을 이용하지 아니하고 도로를 횡단할 수 있다. ③ 보행자는 제1항에 따른 횡단보도가 설치되어 있지 아니한 도로에서는 가장 짧은 거리로 횡단하여야 한다. ④ 보행자는 모든 차의 바로 앞이나 뒤로 횡단하여서는 아니 된다. 다만, 횡단보도를 횡단하거나 신호기 또는 경찰공무원등의 신호나 지시에 따라 도로를 횡단하는 경우에는 그러하지 아니하다.

### 183 앞을 보지 못하는 사람에 준하는 범위에 해당하지 않는 사람은?

- ① 어린이 또는 영·유아
- ② 의족 등을 사용하지 아니하고는 보행을 할 수 없는 사람
- ③ 신체의 평형기능에 장애가 있는 사람
- ④ 듣지 못하는 사람



해설

도로교통법 제8조 법 제11조제2항에 따른 앞을 보지 못하는 사람에 준하는 사람은 다음 각 호의 어느 하나에 해당하는 사람을 말한다. 1. 듣지 못하는 사람 2. 신체의 평형기능에 장애가 있는 사람 3. 의족 등을 사용하지 아니하고는 보행을 할 수 없는 사람





## 1종, 2종 학과시험 문제은행

184 어린이 보호구역 안에서 ( )~( ) 사이에 신호위반을 한 승용차 운전자에 대해 기존의 벌점을 2배로 부과한다. ( )에 순서대로 맞는 것은?

- ① 오전 6시, 오후 6시                      ② 오전 7시, 오후 7시  
③ 오전 8시, 오후 8시                      ④ 오전 9시, 오후 9시



해설

도로교통법 시행규칙 별표 28 주4호 어린이 보호구역 안에서 오전 8시부터 오후 8시 사이에 위반행위를 한 운전자에 대하여 기존의 벌점의 2배에 해당하는 벌점을 부과한다.

185 4.5톤 화물자동차가 오전 10시부터 11시까지 노인보호구역에서 주차위반을 한 경우 과태료는?

- ① 4만원                      ② 5만원                      ③ 9만원                      ④ 10만원



해설

도로교통법 시행령 별표7 제3호 법 제32조부터 제34조까지의 규정을 위반하여 정차 또는 주차를 한 차의 고용주 등은, 승합자동차 등은 2시간 이내일 경우 과태료 9만원이다.

186 다음 중 보행자의 통행방법으로 잘못된 것은?

- ① 보도에서는 좌측통행을 원칙으로 한다.  
② 도로의 통행방향이 일방통행인 경우에는 차마를 마주보지 않고 통행할 수 있다.  
③ 보도와 차도가 구분된 도로에서는 언제나 보도로 통행하여야 한다.  
④ 보도와 차도가 구분되지 않은 도로에서는 차마와 마주보는 방향의 길 가장자리구역으로 통행하여야 한다.



해설

<도로교통법 제8조> 보행자는 보도에서 우측통행을 원칙으로 한다.





187 다음 중 차도를 통행할 수 있는 사람 또는 행렬이 아닌 경우는?

- ① 도로에서 청소나 보수 등의 작업을 하고 있을 때
- ② 말·소 등의 큰 동물을 몰고 갈 때
- ③ 유모차를 끌고 가는 사람
- ④ 장의(葬儀) 행렬일 때



<도로교통법 시행령 제7조(차도를 통행할 수 있는 사람 또는 행렬)> 법 제9조제1항 전단에서 “대통령령으로 정하는 사람이나 행렬”이란 다음 각 호의 어느 하나에 해당하는 사람이나 행렬을 말한다.

1. 말·소 등의 큰 동물을 몰고 가는 사람 2. 사다리, 목재, 그 밖에 보행자의 통행에 지장을 줄 우려가 있는 물건을 운반 중인 사람 3. 도로에서 청소나 보수 등의 작업을 하고 있는 사람 4. 군부대나 그 밖에 이에 준하는 단체의 행렬 5. 기(旗) 또는 현수막 등을 휴대한 행렬 6. 장의(葬儀) 행렬

188 운전자가 진행방향 신호등이 적색일 때 정지선을 초과하여 정지한 경우 처벌 기준은?

- ① 교차로 통행방법위반                      ② 일시정지 위반
- ③ 신호위반                                      ④ 서행위반



신호등이 적색일 때 정지선을 초과하여 정지한 경우 신호위반의 처벌을 받는다.

189 다음 중 앞을 보지 못하는 사람이 장애인보조건을 동반하고 도로를 횡단하는 모습을 발견하였을 때의 올바른 운전 방법은?

- ① 주·정차 금지 장소인 경우 그대로 진행한다.
- ② 일시 정지한다.
- ③ 즉시 정차하여 앞을 보지 못하는 사람이 되돌아가도록 안내한다.
- ④ 경음기를 울리며 보호한다.



<도로교통법 제49조(모든 운전자의 준수사항 등)> ① 모든 차의 운전자는 다음 각 호의 사항을 지켜야 한다. 2. 다음 각 목의 어느 하나에 해당하는 경우에는 일시 정지할 것 나. 앞을 보지 못하는 사람이 흰색 지팡이를 가지거나 장애인보조건을 동반하는 등의 조치를 하고 도로를 횡단하고 있는 경우







## 1종, 2종 학과시험 문제은행

**190** 신호기가 없는 횡단보도에 보행자가 횡단하고 있을 때 차량 통행 방법으로 가장 옳은 것은?

- ① 경음기를 울리며 서행한다.
- ② 일시 정지한다.
- ③ 전조등을 점멸하여 보행자에게 주의를 주며 그냥 지나간다.
- ④ 경음기를 울리고 전조등을 점멸하면서 서행한다.



해설

<도로교통법 제27조(보행자의 보호)> ⑤ 모든 차의 운전자는 보행자가 제10조제3항에 따라 횡단보도가 설치되어 있지 아니한 도로를 횡단하고 있을 때에는 안전거리를 두고 일시 정지하여 보행자가 안전하게 횡단할 수 있도록 하여야 한다.

**191** 무단 횡단하는 보행자 보호에 관한 설명이다. 맞는 것은?

- ① 교차로 이외의 도로에서는 보행자 보호 의무가 없다.
- ② 신호를 위반하는 무단횡단 보행자는 보호할 의무가 없다.
- ③ 무단횡단 보행자도 보호하여야 한다.
- ④ 일방통행 도로에서는 무단횡단 보행자를 보호할 의무가 없다.



해설

<도로교통법 제27조(보행자의 보호)> ⑤ 모든 차의 운전자는 보행자가 제10조제3항에 따라 횡단보도가 설치되어 있지 아니한 도로를 횡단하고 있을 때에는 안전거리를 두고 일시 정지하여 보행자가 안전하게 횡단할 수 있도록 하여야 한다.

**192** 다음 보행자 중 차도의 통행이 허용되지 않는 사람은?

- ① 보행보조용 의자차를 타고 가는 사람
- ② 사회적으로 중요한 행사에 따라 시가를 행진하는 사람
- ③ 도로에서 청소나 보수 등의 작업을 하고 있는 사람
- ④ 사다리 등 보행자의 통행에 지장을 줄 우려가 있는 물건을 운반 중인 사람



해설

<도로교통법 시행령 제7조(차도를 통행할 수 있는 사람 또는 행렬)> 법 제9조제1항 전단에서 “대통령령으로 정하는 사람이나 행렬”이란 다음 각 호의 어느 하나에 해당하는 사람이나 행렬을 말한다.

1. 말·소 등의 큰 동물을 몰고 가는 사람 2. 사다리, 목재, 그 밖에 보행자의 통행에 지장을 줄 우려가 있는 물건을 운반 중인 사람 3. 도로에서 청소나 보수 등의 작업을 하고 있는 사람 4. 군부대나 그 밖에 이에 준하는 단체의 행렬 5. 기(旗) 또는 현수막 등을 휴대한 행렬 6. 장의(葬儀) 행렬





193 다음 중 보행등의 녹색등화가 점멸할 때 보행자의 가장 올바른 통행방법은?

- ① 횡단보도에 진입하지 않은 보행자는 다음 신호 때까지 기다렸다가 보행등의 녹색등화 때 통행하여야 한다.
- ② 횡단보도 중간에 그냥 서 있다.
- ③ 다음 신호를 기다리지 않고 횡단보도를 건넌다.
- ④ 적색등화로 바뀌기 전에는 언제나 횡단을 시작할 수 있다.



해설

<도로교통법 시행규칙 별표2 신호기가 표시하는 신호의 종류 및 신호의 뜻>  
녹색등화의 점멸 : 보행자는 횡단을 시작하여서는 아니 되고, 횡단하고 있는 보행자는 신속하게 횡단을 완료하거나 그 횡단을 중지하고 보도로 되돌아와야 한다.

194 다음 중 도로교통법상 보도를 통행하는 보행자에 대한 설명으로 맞는 것은?

- ① 이륜차를 타고 보도를 통행하는 사람은 보행자로 볼 수 있다.
- ② 자전거를 타고 가는 사람은 보행자로 볼 수 있다.
- ③ 보행보조용 의자차를 타고 가는 사람은 보행자로 볼 수 있다.
- ④ 원동기장치자전거를 타고 가는 사람은 보행자로 볼 수 있다.



해설

<도로교통법 제2조 10호 10. “보도”(步道)란 연석선, 안전표지나 그와 비슷한 인공구조물로 경계를 표시하여 보행자(유모차와 행정자치부령으로 정하는 보행보조용 의자차를 포함한다. 이하 같다)가 통행할 수 있도록 한 도로의 부분을 말한다.



정답

193. ① 194. ③



## 1종, 2종 학과시험 문제은행

195 다음 중 도로교통법상 보행자전용도로에 대한 설명으로 맞는 2가지는?

- ① 통행이 허용된 차마의 운전자는 통행 속도를 보행자의 걸음 속도로 운행하여야 한다.
- ② 차마의 운전자는 원칙적으로 보행자전용도로를 통행할 수 있다.
- ③ 경찰서장이 특히 필요하다고 인정하는 경우는 차마의 통행을 허용할 수 없다.
- ④ 통행이 허용된 차마의 운전자는 보행자를 위협하게 할 때는 일시정지하여야 한다.



해설

도로교통법 제28조(보행자전용도로의 설치) ① 지방경찰청장이나 경찰서장은 보행자의 통행을 보호하기 위하여 특히 필요한 경우에는 도로에 보행자전용도로를 설치할 수 있다.

② 차마의 운전자는 제1항에 따른 보행자전용도로를 통행하여서는 아니 된다. 다만, 지방경찰청장이나 경찰서장은 특히 필요하다고 인정하는 경우에는 보행자전용도로에 차마의 통행을 허용할 수 있다.

③ 제2항 단서에 따라 보행자전용도로의 통행이 허용된 차마의 운전자는 보행자를 위협하게 하거나 보행자의 통행을 방해하지 아니하도록 차마를 보행자의 걸음 속도로 운행하거나 일시정지하여야 한다.

196 노인보호구역에서 자동차에 싣고 가던 화물이 떨어져 노인을 다치게 하여 2주 진단의 상해를 발생시킨 경우 교통사고처리 특례법상 처벌로 맞는 2가지는?

- ① 피해자의 처벌의사에 관계없이 형사처벌 된다.
- ② 피해자와 합의하면 처벌되지 않는다.
- ③ 손해를 전액 보상받을 수 있는 보험에 가입되어 있으면 처벌되지 않는다.
- ④ 손해를 전액 보상받을 수 있는 보험가입 여부와 관계없이 형사처벌 된다.



해설

교통사고처리 특례법 제3조(처벌의 특례) 제2항 제12호 도로교통법 제39조 제4항을 위반하여 자동차의 화물이 떨어지지 아니하도록 필요한 조치를 하지 아니하고 운전한 경우에 해당되어 종합보험에 가입되어도 처벌의 특례를 받을 수 없다.





197 다음 중 도로교통법상 횡단보도가 없는 도로에서 보행자의 가장 올바른 횡단 방법은?

- ① 통과차량 바로 뒤로 횡단한다.
- ② 차량통행이 없을 때 빠르게 횡단한다.
- ③ 횡단보도가 없는 곳이므로 아무 곳이나 횡단한다.
- ④ 도로에서 가장 짧은 거리로 횡단한다.



해설

<도로교통법 제10조 제3항>, 보행자는 제1항에 따른 횡단보도가 설치되어 있지 아니한 도로에서는 가장 짧은 거리로 횡단하여야 한다.

198 다음 중 도로교통법상 횡단보도를 횡단하는 방법에 대한 설명으로 옳지 않은 것은?

- ① 보행자는 뛰어서 횡단할 수 있다.
- ② 손수레를 끌고 횡단할 수 있다.
- ③ 자전거를 타고 횡단할 수 있다.
- ④ 유모차를 끌고 횡단할 수 있다.



해설

<도로교통법 제2조 제12호> 횡단보도란 보행자가 도로를 횡단할 수 있도록 안전표지로 표시한 도로의 부분을 말한다. <도로교통법 제27조 제1항> 모든 차의 운전자는 보행자(제13조의2제6항에 따라 자전거에서 내려서 자전거를 끌고 통행하는 자전거 운전자를 포함한다)가 횡단보도를 통행하고 있을 때에는 보행자의 횡단을 방해하거나 위험을 주지 아니하도록 그 횡단보도 앞(정지선이 설치되어 있는 곳에서는 그 정지선을 말한다)에서 일시정지하여야 한다.

199 다음 중 도로교통법상 차마의 통행방법에 대한 설명이다. 잘못된 것은?

- ① 보도와 차도가 구분된 도로에서는 차도로 통행하여야 한다.
- ② 보도를 횡단하기 직전에 서행하여 좌·우를 살핀 후 보행자의 통행을 방해하지 않도록 횡단하여야 한다.
- ③ 도로의 중앙의 우측 부분으로 통행하여야 한다.
- ④ 도로가 일방통행인 경우 도로의 중앙이나 좌측 부분을 통행하여야 한다.



해설

<도로교통법 제13조 제2항> 제1항 단서의 경우 차마의 운전자는 보도를 횡단하기 직전에 일시정지하여 좌측과 우측 부분 등을 살핀 후 보행자의 통행을 방해하지 아니하도록 횡단하여야 한다.



정답

197. ④ 198. ③ 199. ②



## 1종, 2종 학과시험 문제은행

200 다음 중 도로교통법상 보행자의 보호에 대한 설명이다. 옳지 않은 것은?

- ① 횡단보도가 있을 때 그 직전에 일시정지하여야 한다.
- ② 경찰공무원의 신호나 지시에 따라 도로를 횡단하는 보행자의 통행을 방해하여서는 아니 된다.
- ③ 교차로에서 도로를 횡단하는 보행자의 통행을 방해하여서는 아니 된다.
- ④ 보행자가 도로를 횡단하고 있을 때에는 안전거리를 두고 서행하여야 한다.



해설

<도로교통법 제27조, 보행자 보호> ① 모든 차의 운전자는 보행자(제13조의2제6항에 따라 자전거에서 내려서 자전거를 끌고 통행하는 자전거 운전자를 포함한다)가 횡단보도를 통행하고 있을 때에는 보행자의 횡단을 방해하거나 위험을 주지 아니하도록 그 횡단보도 앞(정지선이 설치되어 있는 곳에서는 그 정지선을 말한다)에서 일시정지하여야 한다.

② 모든 차의 운전자는 교통정리를 하고 있는 교차로에서 좌회전이나 우회전을 하려는 경우에는 신호기 또는 경찰공무원등의 신호나 지시에 따라 도로를 횡단하는 보행자의 통행을 방해하여서는 아니 된다.

③ 모든 차의 운전자는 교통정리를 하고 있지 아니하는 교차로 또는 그 부근의 도로를 횡단하는 보행자의 통행을 방해하여서는 아니 된다.

④ 모든 차의 운전자는 도로에 설치된 안전지대에 보행자가 있는 경우와 차로가 설치되지 아니한 좁은 도로에서 보행자의 옆을 지나는 경우에는 안전한 거리를 두고 서행하여야 한다.

⑤ 모든 차의 운전자는 보행자가 제10조제3항에 따라 횡단보도가 설치되어 있지 아니한 도로를 횡단하고 있을 때에는 안전거리를 두고 일시정지하여 보행자가 안전하게 횡단할 수 있도록 하여야 한다.

201 차량 운전 중 차량 신호등과 횡단보도 보행자 신호등이 모두 고장 난 경우 횡단보도 통과 방법으로 옳은 것은?

- ① 횡단하는 사람이 있는 경우 서행으로 통과한다.
- ② 횡단보도에 사람이 없으면 서행하지 않고 빠르게 통과한다.
- ③ 신호등 고장으로 횡단보도 기능이 상실되었으므로 서행할 필요가 없다.
- ④ 횡단하는 사람이 있는 경우 횡단보도 직전에 일시정지한다.



해설

<도로교통법시행령 제27조 제1항> 모든 차의 운전자는 보행자(제13조의2제6항에 따라 자전거에서 내려서 자전거를 끌고 통행하는 자전거 운전자를 포함한다)가 횡단보도를 통행하고 있을 때에는 보행자의 횡단을 방해하거나 위험을 주지 아니하도록 그 횡단보도 앞(정지선이 설치되어 있는 곳에서는 그 정지선을 말한다)에서 일시정지하여야 한다.





202 도로교통법상 보도와 차도가 구분되지 않는 도로에서 보행자의 통행방법으로 가장 적절한 것은?

- ① 차도 중앙으로 보행한다.
- ② 차도 우측으로 보행한다.
- ③ 길가장자리구역으로 보행한다.
- ④ 차마와 마주보지 않는 방향으로 보행한다.



**해설** <도로교통법 제8조 제2항> 보행자는 보도와 차도가 구분되지 아니한 도로에서는 차마와 마주보는 방향의 길가장자리 또는 길가장자리구역으로 통행하여야 한다. 다만, 도로의 통행방향이 일방통행인 경우에는 차마를 마주보지 아니하고 통행할 수 있다.

203 도로교통법상 보행자전용도로 통행이 허용된 차마의 운전자가 통행하는 방법으로 맞는 것은?

- ① 보행자가 있는 경우 서행으로 진행한다.
- ② 경음기를 울리면서 진행한다.
- ③ 보행자의 걸음 속도로 운행하거나 일시정지하여야 한다.
- ④ 보행자가 없는 경우 신속히 진행한다.



**해설** <도로교통법 제28조 제3항> 보행자전용도로의 통행이 허용된 차마의 운전자는 보행자를 위협하게 하거나 보행자의 통행을 방해하지 아니하도록 차마를 보행자의 걸음 속도로 운행하거나 일시정지하여야 한다.

204 도로교통법상 연석선, 안전표지나 그와 비슷한 인공구조물로 경계를 표시하여 보행자가 통행할 수 있도록 한 도로의 부분은?

- ① 보도
- ② 길가장자리구역
- ③ 횡단보도
- ④ 자전거횡단도



**해설** <도로교통법 제2조 제10호> 보도란 연석선, 안전표지나 그와 비슷한 인공구조물로 경계를 표시하여 보행자(유모차와 행정안전부령으로 정하는 보행보조용 의자차를 포함한다. 이하 같다)가 통행할 수 있도록 한 도로의 부분을 말한다.







## 1종, 2종 학과시험 문제은행

205 도로교통법상 보행신호등이 점멸할 때 올바른 횡단방법이 아닌 것은?

- ① 보행자는 횡단을 시작하여서는 안 된다.
- ② 횡단하고 있는 보행자는 신속하게 횡단을 완료하여야 한다.
- ③ 횡단을 중지하고 보도로 되돌아와야 한다.
- ④ 횡단을 중지하고 그 자리에서 다음 신호를 기다린다.



**해설** <도로교통법시행규칙 제6조 제2항, 별표2> 신호기가 표시하는 신호의 종류 및 신호의 뜻 중 보행신호등

206 도로교통법상 차의 운전자가 다음과 같은 상황에서 서행하여야 할 경우는?

- ① 자전거를 끌고 횡단보도를 횡단하는 사람을 발견하였을 때
- ② 이면도로에서 보행자의 옆을 지나갈 때
- ③ 보행자가 횡단보도를 횡단하는 것을 봤을 때
- ④ 보행자가 횡단보도가 없는 도로를 횡단하는 것을 봤을 때



**해설** <도로교통법 제27조 제4항> 모든 차의 운전자는 도로에 설치된 안전지대에 보행자가 있는 경우와 차로가 설치되지 아니한 좁은 도로에서 보행자의 옆을 지나는 경우에는 안전한 거리를 두고 서행하여야 한다.

207 도로교통법상 고원식 횡단보도는 제한속도를 매시 ( )킬로미터 이하로 제한할 필요가 있는 도로에 설치한다. ( )안에 맞는 것은?

- ① 10                      ② 20                      ③ 30                      ④ 50



**해설** 고원식 횡단보도는 제한속도를 30km/h이하로 제한할 필요가 있는 도로에서 횡단보도를 노면보다 높게 하여 운전자의 주의를 환기시킬 필요가 있는 지점에 설치한다.(도로교통법 시행규칙 별표6 5. 533)





208 도로교통법상 차량운전 중 주의하면서 진행해야 경우는?

- ① 어린이가 보호자 없이 도로를 횡단하는 것을 봤을 때
- ② 차량 신호등이 적색등화의 점멸 신호일 때
- ③ 어린이가 도로에서 노는 것을 봤을 때
- ④ 차량 신호등이 황색등화의 점멸 신호일 때



<도로교통법시행규칙 제6조 제2항, 별표2> 신호기가 표시하는 신호의 종류 및 신호의 뜻 중 차량 신호등 황색등화의 점멸 신호일 때는 다른 교통 또는 안전표지의 표시에 주의하면서 진행할 수 있다.

209 다음 중 도로교통법상 대각선 횡단보도의 보행 신호가 녹색등화일 때 차마의 통행방법으로 옳은 것은?

- ① 정지하여야 한다.
- ② 보행자의 횡단에 방해하지 않고 우회전할 수 있다.
- ③ 보행자가 없을 경우 서행으로 진행할 수 있다.
- ④ 보행자가 횡단하지 않는 방향으로만 진행할 수 있다.



<도로교통법시행규칙 제6조 제2항, 별표2> 신호기가 표시하는 신호의 종류 및 신호의 뜻 중 적색의 등화

210 도로교통법상 차의 운전자가 그 차의 바퀴를 일시적으로 완전히 정지시키는 것은?

- ① 서행                                  ② 정차  
③ 주차                                ④ 일시정지



<도로교통법 제2조 제30호> "일시정지"란 차의 운전자가 그 차의 바퀴를 일시적으로 완전히 정지시키는 것을 말한다.



## 1종, 2종 학과시험 문제은행

211 다음 중 도로교통법상 의료용 전동휠체어가通行할 수 없는 곳은?

- ① 자전거전용도로
- ② 길가장자리구역
- ③ 보도
- ④ 도로의 가장자리



**해설** <도로교통법 제8조 제1항> 보행자는 보도와 차도가 구분된 도로에서는 언제나 보도로通行하여야 한다. 다만, 차도를 횡단하는 경우, 도로공사 등으로 보도의通行이 금지된 경우나 그 밖의 부득이한 경우에는 그러하지 아니하다.

212 교통정리가 없는 교차로에서 좌회전하는 방법 중 가장 옳은 것은?

- ① 일반도로에서는 좌회전하려는 교차로 직전에서 방향지시등을 켜고 좌회전한다.
- ② 미리 도로의 중앙선을 따라 서행하면서 교차로의 중심 바깥쪽으로 좌회전한다.
- ③ 지방경찰청장이 지정하더라도 교차로의 중심 바깥쪽을 이용하여 좌회전할 수 없다.
- ④ 반드시 서행하여야 하고, 일시정지는 상황에 따라 운전자가 판단하여 실시한다.



**해설** 일반도로에서 좌회전하려는 때에는 좌회전하려는 지점에서부터 30미터 이상의 지점에서 방향지시등을 켜야 하고, 도로 중앙선을 따라 서행하며 교차로의 중심 안쪽으로 좌회전해야 하며, 지방경찰청장이 지정한 곳에서는 교차로의 중심 바깥쪽으로 좌회전할 수 있다. 그리고 좌회전할 때에는 항상 서행할 의무가 있으나 일시정지는 상황에 따라 할 수도 있고 안 할 수도 있다.



① 5,300                      ② 4,285  
③ 3,275                      ④ 2,265

214 다음 중 도로교통법상 준법 운전을 하고 있는 운전자는?

- ① 비탈길의 고갯마루 부근에서 서행을 하고 있다.
- ② 회전교차로에서 시계방향으로 회전하여 진출하였다.
- ③ 편도 2차로의 고속도로에서 비가 내려 노면이 젖은 상태에서 매시 100킬로미터로 주행하였다.
- ④ 터널 안 백색 실선에서 차로를 변경하였다.

도로교통법 제31조(서행 또는 일시정지할 장소) 비탈길의 고갯마루 부근에서 서행, 회전교차로는 시계반대방향으로 회전하여야 하고, 비가 내려 노면이 젖은 상태에서는 최고속도×20/100으로 감속 운행하여야 한다. 그리고 터널 안 백색실선에서는 차로를 변경할 수 없다.





218 다음 중 교차로에 진입하여 신호가 바뀐 후에도 지나가지 못해 다른 차량 통행을 방해하는 행위인 “꼬리 물기”를 하였을 때의 위반 행위로 맞는 것은?

- ① 교차로 통행방법 위반                      ② 일시정지 위반
- ③ 진로 변경 방법 위반                      ④ 혼잡 완화 조치 위반



해설

도로교통법 제25조(교차로 통행방법) 모든 차의 운전자는 신호기로 교통정리를 하고 있는 교차로에 들어가려는 경우에는 진행하려는 차로의 앞쪽에 있는 차의 상황에 따라 교차로(정지선이 설치되어 있는 경우에는 그 정지선을 넘은 부분을 말한다)에 정지하게 되어 다른 차의 통행에 방해가 될 우려가 있는 경우에는 그 교차로에 들어가지는 아니 된다.

219 고속도로의 가속차로에 대한 설명 중 옳은 것은?

- ① 고속도로 주행 차량이 진출로로 진출하기 위해 차로 변경할 수 있도록 유도하는 차로
- ② 고속도로로 진입하는 차량이 충분한 속도를 낼 수 있도록 유도하는 차로
- ③ 고속도로에서 앞지르기하고자 하는 차량이 속도를 낼 수 있도록 유도하는 차로
- ④ 오르막에서 대형 차량들의 속도 감소로 인한 영향을 줄이기 위해 설치한 차로



해설

고속도로로 진입할 때 가속 차로를 이용하여 충분히 속도를 높여 주면서 본선으로 진입하여야 본선의 주행 차량들에 영향을 최소화할 수 있다.

220 고속도로에 진입한 후 잘못 진입한 사실을 알았을 때 가장 적절한 행동은?

- ① 갓길에 정차한 후 비상점멸등을 켜고 고속도로 순찰대에 도움을 요청한다.
- ② 이미 진입하였으므로 다음 출구까지 주행한 후 빠져나온다.
- ③ 비상점멸등을 켜고 진입했던 길로 서서히 후진하여 빠져나온다.
- ④ 진입 차로가 2개 이상일 경우에는 유턴하여 돌아 나온다.



해설

고속도로에 진입한 후 잘못 진입한 경우 다음 출구까지 주행한 후 빠져나온다.



정답

218. ① 219. ② 220. ②



## 1종, 2종 학과시험 문제은행

221 도로교통법상 차로에 설치하는 차선의 색이 잘못 연결된 것은?

- ① 노상장애물 중 주차금지표시는 황색
- ② 버스전용차로표시는 청색
- ③ 다인승차량 전용차선표시는 청색
- ④ 어린이보호구역 안에 설치하는 속도제한표시의 테두리선은 백색



해설 도로교통법 시행규칙 별표 6(안전표지의 종류, 만드는 방식 및 설치·관리기준) 일반기준 제2호

222 도로교통법상 고속도로 외의 도로에서 왼쪽 차로를 통행할 수 있는 차종으로 맞는 것은?

- ① 승용자동차 및 경형·소형·중형 승합자동차
- ② 대형승합자동차
- ③ 화물자동차
- ④ 특수자동차 및 이륜자동차



해설 도로교통법 시행규칙 별표 9(차로에 따른 통행차의 기준), 고속도로 외의 도로에서 왼쪽차로는 승용자동차 및 경형·소형·중형 승합자동차가 통행할 수 있는 차종이다.

223 자동차 운행 시 유턴이 허용되는 구간은?

- ① 황색 실선으로 설치된 도로      ② 백색 실선으로 설치된 도로
- ③ 백색 점선으로 설치된 도로      ④ 청색 실선으로 설치된 도로



해설 백색 점선으로 설치된 도로에서 유턴이 허용된다.





224 도로교통법상 차로에 따른 통행구분 설명이다. 잘못된 것은?

- ① 차로의 순위는 도로의 중앙선쪽에 있는 차로부터 1차로로 한다.
- ② 느린 속도로 진행하여 다른 차의 정상적인 통행을 방해할 우려가 있는 때에는 그 통행하던 차로의 오른쪽 차로로 통행하여야 한다.
- ③ 일방통행 도로에서는 도로의 오른쪽부터 1차로 한다.
- ④ 편도 2차로 고속도로에서 모든 자동차는 2차로로 통행하는 것이 원칙이다.



해설 도로교통법 시행규칙 제16조(차로에 따른 통행구분)

225 다음 중 도로교통법상 비가 내려 노면이 젖어 있는 경우 편도 2차로 일반도로의 승용자동차 감속운행 속도로 맞는 것은?

- ① 매시 40 킬로미터                      ② 매시 64 킬로미터
- ③ 매시 56 킬로미터                      ④ 매시 72 킬로미터



제19조(자동차등의 속도) ② 비·안개·눈 등으로 인한 악천후 시에는 제1항에 불구하고 다음 각 호의 기준에 의하여 감속 운행하여야 한다. 다만, 경찰청장 또는 지방경찰청장이 별표 6 I. 제1호 타목에 따른 가변형 속도제한표지로 최고속도를 정한 경우에는 이에 따라야 하며, 가변형 속도제한표지로 정한 최고속도와 그 밖의 안전표지로 정한 최고속도가 다를 때에는 가변형 속도제한표지에 따라야 한다.

- 1. 최고속도의 100분의 20을 줄인 속도로 운행하여야 하는 경우
  - 가. 비가 내려 노면이 젖어있는 경우
  - 나. 눈이 20밀리미터 미만 쌓인 경우

226 도로교통법상 다인승전용차로를 통행할 수 있는 차의 기준으로 맞는 2가지는?

- ① 3명 이상 승차한 승용자동차
- ② 3명 이상 승차한 화물자동차
- ③ 3명 이상 승차한 승합자동차
- ④ 2명 이상 승차한 이륜자동차



해설 도로교통법 시행령 별표 1(전용차로의 종류와 전용차로로 통행할 수 있는 차)







## 1종, 2종 학과시험 문제은행

**227** 다음은 교차로 통행방법을 설명한 것이다. 맞는 것은?

- ① 교차로 진입 시에는 앞차와의 거리를 좁혀 진행한다.
- ② 교차로에 진입할 때는 경음기를 울리며 천천히 진행한다.
- ③ 녹색 신호일지라도 교차로 내에 정체가 있으면 정지선 직전에 정지한다.
- ④ 신호등과 경찰공무원의 신호가 다를 경우 신호등의 신호에 따른다.



**해설** 신호기에 의하여 교통정리가 행하여지고 있는 교차로에 들어가려는 경우 교차로에 정지하게 되어 다른 차의 통행에 방해가 될 우려가 있는 경우에는 그 교차로에 진입해서는 안 된다.

**228** 1·2차로가 좌회전 차로인 교차로의 통행 방법으로 맞는 것은?

- ① 승용차는 1차로만을 이용하여 좌회전하여야 한다.
- ② 승용차는 2차로만을 이용하여 좌회전하여야 한다.
- ③ 대형 승합차는 1차로만을 이용하여 좌회전하여야 한다.
- ④ 대형 승합차는 2차로만을 이용하여 좌회전하여야 한다.



**해설** 좌회전 차로가 2개인 경우 승용차는 1·2차로, 대형 승합자동차, 적재 중량 1.5톤 초과 화물차, 특수자동차, 건설기계 등은 2차로를 이용하여 좌회전할 수 있다.

**229** 도로교통법상 차마의 통행방법 및 속도에 대한 설명으로 옳지 않은 것은?

- ① 신호등이 없는 교차로에서 좌회전할 때 직진하려는 다른 차가 있는 경우 직진 차에게 차로를 양보하여야 한다.
- ② 차도와 보도의 구별이 없는 도로에서 차량을 정차할 때 도로의 오른쪽 가장자리로부터 중앙으로 50센티미터 이상의 거리를 두어야 한다.
- ③ 교차로에서 앞 차가 우회전을 하려고 신호를 하는 경우 뒤따르는 차는 앞 차의 진행을 방해해서는 안 된다.
- ④ 자동차전용도로에서의 최저속도는 매시 40킬로미터이다.



**해설** ① 도로교통법 제26조 제④항, ② 도로교통법 시행령 제11조 제①항, 제1호, ③ 도로교통법 제25조 제④항, ④ 자동차전용도로에서의 최저속도는 매시 30킬로미터이다.(도로교통법 시행규칙 제19조 제①항 제2호)



① 100미터                                  ② 150미터  
③ 200미터                                  ④ 300미터

도로교통법 시행규칙 제19조(자동차등의 속도) 2항 2호

- ① 버스 전용차로
- ② 다인승 전용차로
- ③ 자동차 전용차로
- ④ 자전거 전용차로

도로교통법 시행령 별표1(전용차로의 종류와 전용차로로 통행할 수 있는 차), 전용차로의 종류는 버스 전용차로, 다인승 전용차로, 자전거 전용차로 3가지로 구분된다.

- ① 앞차가 갑자기 정지하게 되는 경우, 그 앞차와의 충돌을 피할 수 있는 거리
- ② 자전거가 뒤따라 올 때 자전거가 자동차의 뒤를 충돌할 것에 대비하는 거리
- ③ 브레이크가 작동되기 시작하면서부터 자동차가 정지할 때까지의 거리
- ④ 위험을 발견하고 브레이크 페달을 밟아 브레이크가 듣기 시작하는 순간까지의 거리

모든 차의 운전자는 같은 방향으로 가고 있는 앞차의 뒤를 따르는 경우에는 앞차가 갑자기 정지하게 되는 경우 그 앞차와의 충돌을 피할 수 있는 필요한 거리를 확보하여야 한다. (도로교통법 제19조(안전거리 확보 등))



## 1종, 2종 학과시험 문제은행

233 다음은 차간거리에 대한 설명이다. 올바르게 표현된 것은?

- ① 공주거리는 위험을 발견하고 브레이크 페달을 밟아 브레이크가 듣기 시작할 때까지의 거리를 말한다.
- ② 정지거리는 앞차가 급정지할 때 충돌하지 않을 정도의 거리를 말한다.
- ③ 안전거리는 브레이크를 작동시켜 완전히 정지할 때까지의 거리를 말한다.
- ④ 제동거리는 위험을 발견한 후 차량이 완전히 정지할 때까지의 거리를 말한다.



해설 1. 공주거리 2. 안전거리 3. 제동거리 4. 정지거리

234 다음 중 앞지르기가 가능한 장소는?

- ① 교차로
- ② 황색실선의 국도
- ③ 터널 안
- ④ 황색점선의 지방도



해설 교차로, 황색실선 구간, 터널 안은 앞지르기 금지 장소이다.

235 다음 중 도로교통법상 교차로에서의 서행에 대한 설명으로 가장 적절한 것은?

- ① 차가 즉시 정지시킬 수 있는 정도의 느린 속도로 진행하는 것
- ② 매시 30킬로미터의 속도를 유지하여 진행하는 것
- ③ 사고를 유발하지 않을 만큼의 속도로 느리게 진행하는 것
- ④ 앞차의 급정지를 피할 만큼의 속도로 진행하는 것



해설 도로교통법 제2조(정의) 제28호. “서행”(徐行)이란 운전자가 차를 즉시 정지시킬 수 있는 정도의 느린 속도로 진행하는 것을 말한다.





236 다음 중 도로교통법상 올바른 운전 방법으로 맞는 것은?

- ① 비보호좌회전 표지가 있는 곳에서 차량신호가 녹색신호이고 반대방향에 진행차량이 없을 때 좌회전하였다.
- ② 최고속도 시속 110킬로미터인 고속도로에서 시속 120킬로미터로 운행하였다.
- ③ 편도 2차로를 진행하는 2대의 차량이 뒤따르는 차량이 있음에도 나란히 주행하였다.
- ④ 도로에서는 항상 최고 속도를 유지하면서 주행하였다.



**해설** 비보호좌회전은 비보호 좌회전 안전표지가 있고, 차량신호가 녹색신호이고, 마주 오는 차량이 없을 때 좌회전할 수 있다. 좌회전 때 사고가 발생하면 안전운전의무 위반으로 처벌된다.

237 신호등이 없는 교차로에서 우회전하려 할 때 옳은 것은?

- ① 가급적 빠른 속도로 신속하게 우회전한다.
- ② 교차로에 선진입한 차량이 통과한 뒤 우회전한다.
- ③ 반대편에서 앞서 좌회전하고 있는 차량이 있으면 안전에 유의하며 함께 우회전한다.
- ④ 폭이 넓은 도로에서 좁은 도로로 우회전할 때는 다른 차량에 주의할 필요가 없다.



**해설** 교차로에서 우회전 할 때에는 서행으로 우회전해야 하고, 선진입한 좌회전 차량에 차로를 양보해야 한다. 그리고 폭이 넓은 도로에서 좁은 도로로 우회전할 때에도 다른 차량에 주의해야 한다.





## 1종, 2종 학과시험 문제은행

**238** 신호기의 신호가 있고 차량보조신호가 없는 교차로에서 우회전하려고 한다. 도로교통법상 잘못된 것은?

- ① 차량신호가 적색등화인 경우, 횡단보도에서 보행자신호와 관계없이 정지선 직전에 일시정지 한다.
- ② 차량신호가 녹색등화인 경우, 정지선 직전에 일시정지하지 않고 우회전 한다.
- ③ 차량신호가 녹색화살표 등화인 경우, 횡단보도에서 보행자신호와 관계없이 정지선 직전에 일시정지 한다.
- ④ 차량신호에 관계없이 다른 차량의 교통을 방해하지 않은 때 일시정지하지 않고 우회전한다.



**해설** 도로교통법 25조, 도로교통법시행령 별표2, 도로교통법시행규칙 별표2 ① 차량신호가 적색등화인 경우, 횡단보도에서 보행자신호와 관계없이 정지선 직전에 일시정지 후 신호에 따라 진행하는 다른 차량의 교통을 방해하지 않고 우회전 한다. ② 차량신호가 녹색 등화인 경우 횡단보도에서 일시정지 의무는 없다. ③ 차량신호가 녹색화살표 등화인 경우, 횡단보도에서 보행자신호와 관계없이 정지선 직전에 일시정지 후 신호에 따라 진행하는 다른 차량의 교통을 방해하지 않고 우회전 한다. ※ 일시정지하지 않는 경우 신호위반, 일시정지하였으나 보행자 통행을 방해한 경우 보행자 보호의무 위반으로 처벌된다.

**239** 교차로에서 좌·우회전하는 방법을 가장 바르게 설명한 것은?

- ① 우회전을 하고자 하는 때에는 신호에 따라 정지 또는 진행하는 보행자와 자전거에 주의하면서 신속히 통과한다.
- ② 좌회전을 하고자 하는 때에는 항상 교차로 중심 바깥쪽으로 통과해야 한다.
- ③ 우회전을 하고자 하는 때에는 미리 우측 가장자리를 따라 서행하여야 한다.
- ④ 신호기 없는 교차로에서 좌회전을 하고자 할 경우 보행자가 횡단 중이면 그 앞을 신속히 통과한다.



**해설** 모든 차의 운전자는 교차로에서 우회전을 하고자 하는 때에는 미리 도로의 우측 가장자리를 서행하면서 우회전하여야 한다. 이 경우 우회전하는 차의 운전자는 신호에 따라 정지 또는 진행하는 보행자 또는 자전거에 주의하여야 한다.





## 240 정지거리에 대한 설명으로 맞는 것은?

- ① 운전자가 브레이크 페달을 밟은 후 최종적으로 정지한 거리
- ② 앞차가 급정지 시 앞차와의 추돌을 피할 수 있는 거리
- ③ 운전자가 위험을 발견하고 브레이크 페달을 밟아 실제로 차량이 정지하기까지 진행한 거리
- ④ 운전자가 위험을 감지하고 브레이크 페달을 밟아 브레이크가 실제로 작동하기 전까지의 거리



해설 ① 제동 거리 ② 안전거리 ④ 공주거리

## 241 교차로 통행 방법으로 맞는 것은?

- ① 신호등이 적색 점멸인 경우 서행한다.
- ② 신호등이 황색 점멸인 경우 빠르게 통행한다.
- ③ 교차로에서는 앞지르기를 하지 않는다.
- ④ 교차로 접근 시 전조등을 항상 상향으로 켜고 진행한다.



해설 교차로에서는 황색 점멸인 경우 서행, 적색점멸인 경우 일시정지 한다. 교차로 접근 시 전조등을 상향으로 켜는 것은 상대방의 안전운전에 위협이 된다.

## 242 고속도로 하이패스 차로를 이용하는 방법으로 잘못된 것은?

- ① 미리 일반차로에서 하이패스 차로로 차로를 변경하여 안전하게 통과한다.
- ② 진입한 장소에서는 주행 속도를 감속하지 않고 그대로 통과한다.
- ③ 운행하기 전 하이패스 단말기의 카드 잔액과 배터리 잔량 등을 점검한 후 정상 작동여부를 확인한다.
- ④ 하이패스 단말기 고장 등으로 정보를 인식하지 못하는 경우 목적지 요금소에서 정산하면 된다.



해설 앞차와의 거리를 충분히 유지하고 매시 30킬로미터 이하로 감속하여 통과하여야 한다.





## 1종, 2종 학과시험 문제은행

**243** 편도 3차로 자동차전용도로의 구간에 최고속도 매시 60킬로미터의 안전표지가 설치되어 있다. 다음 중 운전자의 속도 준수방법으로 맞는 것은?

- ① 매시 90 킬로미터로 주행한다.
- ② 매시 80 킬로미터로 주행한다.
- ③ 매시 70 킬로미터로 주행한다.
- ④ 매시 60 킬로미터로 주행한다.



자동차등은 법정속도보다 안전표지가 지정하고 있는 규제속도를 우선 준수해야 한다.

**244** 도로교통법상 차로를 설치할 수 있는 장소로 맞는 것은?

- ① 횡단보도
- ② 교차로
- ③ 철길건널목
- ④ 터널 안



도로교통법 시행규칙 제15조(차로의 설치) 제3항, 차로는 횡단보도·교차로 및 철길건널목에는 설치할 수 없다.

**245** 다음 중 앞지르기가 가능한 경우는?

- ① 앞차가 다른 차를 앞지르고 있을 때
- ② 앞차의 좌측에 다른 차가 나란히 진행하고 있을 때
- ③ 앞차가 우측으로 차로를 변경하려고 방향 지시를 할 때
- ④ 교차로에서 앞차가 서행하고 있을 때



앞차가 다른 차를 앞지르거나 앞차의 좌측에 다른 차가 나란히 진행하고 있는 경우와 앞차가 서행하고 있는 경우 앞지르기를 할 수 없다.







246 비보호좌회전 교차로에서 좌회전하고자 할 때 설명으로 맞는 2가지는?

- ① 마주 오는 차량이 없을 때 반드시 녹색등화에서 좌회전하여야 한다.
- ② 마주 오는 차량이 모두 정지선 직전에 정지하는 적색등화에서 좌회전하여야 한다.
- ③ 녹색등화에서 비보호 좌회전할 때 사고가 나면 안전운전의무 위반으로 처벌받는다.
- ④ 적색등화에서 비보호 좌회전할 때 사고가 나면 안전운전의무 위반으로 처벌받는다.



**해설** 비보호좌회전은 비보호 좌회전 안전표지가 있고, 차량신호가 녹색신호이고, 마주 오는 차량이 없을 때 좌회전할 수 있다. 또한 녹색등화에서 비보호좌회전 때 사고가 발생하면 2010.8.24. 이후 안전운전의무 위반으로 처벌된다.

247 교차로에서 우회전하고자 할 때 가장 큰 위험요인 2가지는?

- ① 반대편 도로의 직진 차
- ② 반대편 도로의 우회전 차
- ③ 우측 도로에서 무단 횡단 중인 보행자
- ④ 내 차 우측에서 나란히 주행하는 이륜차



**해설** 교차로에서 우회전할 때 우측 도로에서 무단 횡단 중인 보행자, 내 차 우측에서 나란히 주행하는 이륜차가 위험하다.

248 다음 중 도로교통법상 차로를 변경할 때 안전한 운전방법으로 맞는 2가지는?

- ① 차로를 변경할 때 최대한 빠르게 해야 한다.
- ② 백색실선 구간에서만 할 수 있다.
- ③ 진행하는 차의 통행에 지장을 주지 않을 때 해야 한다.
- ④ 백색점선 구간에서만 할 수 있다.



**해설** 차로 변경은 차로변경이 가능한 구간에서 안전을 확인한 후 차로를 변경해야 한다.





## 1종, 2종 학과시험 문제은행

249 교차로에서 우회전할 때 가장 안전한 운전 행동으로 맞는 2가지는?

- ① 방향지시등은 우회전하는 지점의 30미터 이상 후방에서 작동한다.
- ② 백색 실선이 그려져 있으면 주의하며 우측으로 진로 변경한다.
- ③ 진행 방향의 좌측에서 진행해 오는 차량에 방해가 없도록 우회전한다.
- ④ 다른 교통에 주의하며 신속하게 우회전한다.



해설

교차로에 접근하여 백색 실선이 그려져 있으면 그 구간에서는 진로 변경해서는 안 되고, 다른 교통에 주의하며 서행으로 회전해야 한다. 그리고 우회전할 때 신호등 없는 교차로에서는 통행 우선권이 있는 차량에게 차로를 양보해야 한다.

250 앞지르기할 때의 운전 방법으로 옳은 2가지는?

- ① 앞지르기를 시작할 때에는 좌측 공간을 충분히 확보하여야 한다.
- ② 고속도로에서 앞지르기할 때에는 그 도로의 제한속도 내에 한다.
- ③ 안전이 확인된 경우에는 우측으로 앞지르기할 수 있다.
- ④ 앞차의 좌측으로 통과한 후 후사경에 우측 차량이 보이지 않을 때 빠르게 진입한다.



해설

모든 차의 운전자는 다른 차를 앞지르고자 하는 때에는 앞차의 좌측으로 통행하여야 한다. 앞지르고자 하는 모든 차의 운전자는 반대 방향의 교통과 앞차 앞쪽의 교통에도 주의를 충분히 기울여야 하며, 앞차의 속도·차로와 그 밖의 도로 상황에 따라 방향지시기·등화 또는 경음기를 사용하는 등 안전한 속도와 방법으로 앞지르기를 하여야 한다.

251 도로를 주행할 때 안전 운전 방법으로 맞는 2가지는?

- ① 주차를 위해서는 되도록 안전지대에 주차를 하는 것이 안전하다.
- ② 황색 신호가 켜지면 신호를 준수하기 위하여 교차로 내에 정지한다.
- ③ 앞 차량이 급제동할 때를 대비하여 추돌을 피할 수 있는 거리를 확보한다.
- ④ 앞지르기할 경우 앞 차량의 좌측으로 통행한다.



해설

앞 차량이 급제동할 때를 대비하여 추돌을 피할 수 있는 거리를 확보하며 앞지르기할 경우 앞 차량의 좌측으로 통행한다.





252 고속도로 진입 시 뒤에서 긴급자동차가 오고 있을 때의 적절한 조치로 맞는 것은?

- ① 가속 차로와 갓길로 진입하여 가속한다.
- ② 속도를 높여 고속도로 진입 즉시 차로를 변경하여 긴급자동차를 통과시킨다.
- ③ 갓길에 잠시 정차하여 긴급자동차가 먼저 진입한 후에 진입한다.
- ④ 고속도로에서는 정차나 서행은 위험하므로 현재 속도로 계속 주행한다.



해설

긴급자동차 외의 자동차의 운전자는 긴급자동차가 고속도로에 들어가는 때에는 그 진입을 방해하여서는 안 된다. 긴급자동차가 진입하고자 할 때는 정차하여 긴급자동차가 먼저 진입하도록 한다.

253 도로교통법상 긴급한 용도로 운행 중인 긴급자동차가 다가올 때 운전자의 준수사항으로 맞는 것은?

- ① 교차로에 긴급자동차가 접근할 때에는 교차로 내 좌측 가장자리에 일시 정지해야 한다.
- ② 일방통행으로 된 도로에서는 좌측이나 우측 가장자리로 피하여 정지하여야 한다.
- ③ 긴급자동차보다 속도를 높여 신속히 통과한다.
- ④ 그 자리에 일시정지하여 긴급자동차가 지나갈 때까지 기다린다.



해설

도로교통법 제29조 제4항 및 제5항 ④ 모든 차의 운전자는 교차로나 그 부근에서 긴급자동차가 접근하는 경우에는 교차로를 피하여 도로의 우측 가장자리에 일시정지하여야 한다. 다만, 일방통행으로 된 도로에서 우측 가장자리로 피하여 정지하는 것이 긴급자동차의 통행에 지장을 주는 경우에는 좌측 가장자리로 피하여 정지할 수 있다.

⑤ 모든 차의 운전자는 제4항에 따른 곳 외의 곳에서 긴급자동차가 접근한 경우에는 긴급자동차가 우선 통행할 수 있도록 차로를 양보하여야 한다. <개정 2016.12.2.>





## 1종, 2종 학과시험 문제은행

**254** 교차로에서 우회전 중 소방차가 경광등을 켜고 사이렌을 울리며 접근할 경우에 가장 안전한 운전방법은?

- ① 교차로를 통과하여 도로 우측 가장자리에 일시정지 한다.
- ② 즉시 현 위치에서 정지한다.
- ③ 서행하면서 우회전한다.
- ④ 교차로를 신속하게 통과한 후 계속 진행한다.



해설

모든 차의 운전자는 교차로 또는 그 부근에서 긴급자동차가 접근할 때에는 교차로를 피하여 도로의 우측가장자리로 일시 정지하여야 한다. 우측으로 피하여 정지 하는 것이 일반적이지만 일방통행에서는 부득이한 경우 좌측으로도 피하여 정지할 수 있다.

**255** 도로교통법상 긴급자동차 특례 적용대상이 아닌 것은?

- ① 자동차등의 속도제한                      ② 앞지르기의 금지
- ③ 끼어들기의 금지                              ④ 보행자 보호



해설

도로교통법 제30조(긴급자동차에 대한 특례) 긴급자동차에 대하여는 다음 각 호의 사항을 적용하지 아니한다.

1. 제17조에 따른 자동차등의 속도 제한. 다만, 제17조에 따라 긴급자동차에 대하여 속도를 제한한 경우에는 같은 조의 규정을 적용한다.
2. 제22조에 따른 앞지르기의 금지
3. 제23조에 따른 끼어들기의 금지

**256** 긴급자동차는 긴급자동차의 구조를 갖추고, 사이렌을 울리거나 경광등을 켜서 긴급한 용무를 수행 중임을 알려야 한다. 이러한 조치를 취하지 않아도 되는 긴급자동차는?

- ① 불법 주차 단속용 자동차                      ② 소방차
- ③ 구급차    ④ 속도위반 단속용 경찰 자동차



해설

긴급자동차는 「자동차관리법」에 따른 자동차의 안전 운행에 필요한 기준에서 정한 긴급자동차의 구조를 갖추어야 하고, 우선 통행 및 긴급자동차에 대한 특례와 그 밖에 법에서 규정된 특례의 적용을 받고자 하는 때에는 사이렌을 울리거나 경광등을 켜야 한다. 다만, 속도에 관한 규정을 위반하는 자동차 등을 단속하는 경우의 긴급자동차와 국내외 요인에 대한 경호 업무 수행에 공무로 사용되는 자동차는 그러하지 아니하다.





257 소방차와 구급차 등이 앞지르기 금지 구역에서 앞지르기를 시도하거나 속도를 초과하여 운행 하는 등 특례를 적용 받으려면 어떤 조치를 하여야 하는가?

- ① 경음기를 울리면서 운행하여야 한다.
- ② 자동차관리법에 따른 자동차의 안전 운행에 필요한 구조를 갖추고 사이렌을 울리거나 경광등을 켜야 한다.
- ③ 전조등을 켜고 운행하여야 한다.
- ④ 특별한 조치가 없다 하더라도 특례를 적용 받을 수 있다.



**해설** 긴급자동차가 특례를 받으려면 자동차관리법에 따른 자동차의 안전 운행에 필요한 구조를 갖추고 사이렌을 울리거나 경광등을 켜야 한다.

258 일반자동차가 생명이 위독한 환자를 이송 중인 경우 긴급자동차로 인정받기 위한 조치는?

- ① 관할 경찰서장의 허가를 받아야 한다.
- ② 전조등 또는 비상등을 켜고 운행한다.
- ③ 생명이 위독한 환자를 이송 중이기 때문에 특별한 조치가 필요 없다.
- ④ 반드시 다른 자동차의 호송을 받으면서 운행하여야 한다.



**해설** 구급자동차를 부를 수 없는 상황에서 일반자동차로 생명이 위독한 환자를 이송해야 하는 긴급한 상황에서 주변 자동차 운전자의 양보를 받으면서 병원 등으로 운행해야 하는 경우에 긴급자동차로 특례를 적용 받기 위해서는 전조등 또는 비상등을 켜거나 그 밖에 적당한 방법으로 긴급한 목적으로 운행되고 있음을 표시하여야 한다.

259 다음 중 도로교통법상 긴급자동차로 볼 수 있는 것 2가지는?

- ① 고장 수리를 위해 자동차 정비 공장으로 가고 있는 소방차
- ② 생명이 위급한 환자 또는 부상자나 수혈을 위한 혈액을 운송 중인 자동차
- ③ 퇴원하는 환자를 싣고 가는 구급차
- ④ 지방경찰청장으로부터 지정을 받고 긴급한 우편물의 운송에 사용되는 자동차



**해설** 도로교통법 제2조 제22호 “긴급자동차”란 다음 각 목의 자동차로서 그 본래의 긴급한 용도로 사용되고 있는 자동차를 말한다. 가. 소방차, 나. 구급차, 다. 혈액 공급차량, 라. 그 밖에 대통령령으로 정하는 자동차

도로교통법 시행령 제2조 제5호 국내외 요인(要人)에 대한 경호업무 수행에 공무(公務)로 사용되는 자동차, 제10호 긴급한 우편물의 운송에 사용되는 자동차





## 1종, 2종 학과시험 문제은행

**260** 도로교통법상 긴급한 용도로 운행되고 있는 긴급자동차 운전자가 할 수 있는 2가지는?

- ① 교통사고를 일으킨 때 사상자 구호 조치 없이 계속 운행할 수 있다.
- ② 횡단하는 보행자의 통행을 방해하면서 계속 운행할 수 있다.
- ③ 도로의 중앙이나 좌측으로 통행할 수 있다.
- ④ 정제된 도로에서 끼어들기를 할 수 있다.



해설

도로교통법 제29조(긴급자동차의 우선 통행) 제1항 긴급자동차는 제13조제3항에도 불구하고 긴급하고 부득이한 경우에는 도로의 중앙이나 좌측 부분을 통행할 수 있다. 도로교통법 제30조(긴급자동차에 대한 특례) 긴급자동차에 대하여는 다음 각 호의 사항을 적용하지 아니한다. 3. 제23조에 따른 끼어들기의 금지

**261** 본래의 용도로 운행되고 있는 긴급자동차 운전자가 할 수 없는 2가지는?

- ① 좌석안전띠 미착용
- ② 음주 운전
- ③ 긴급하고 부득이한 경우에 한해서 도로의 좌측 부분 통행
- ④ 적색 신호 시 교통의 안전에 주의하지 않는 통행



해설

긴급자동차는 도로교통법이나 도로교통법에 의한 명령의 규정에 의하여 정지하여야 하는 경우에도 불구하고 긴급하고 부득이한 경우에는 정지하지 아니할 수 있으나, 이때는 사고 예방을 위하여 교통의 안전에 특히 주의하면서 통행하여야 한다. 또한 본래의 긴급한 용도로 운행하고 있을 경우 좌석안전띠를 미착용할 수 있다.

**262** 긴급자동차를 운전하는 사람을 대상으로 실시하는 정기 교통안전교육은 ( )년마다 받아야 한다. ( )안에 맞는 것은?

- ① 1                      ② 2                      ③ 3                      ④ 5



해설

정기 교통안전교육 : 긴급자동차를 운전하는 사람을 대상으로 3년마다 정기적으로 실시하는 교육. 이 경우 직전에 긴급자동차 교통안전교육을 받은 날부터 기산하여 3년이 되는 날이 속하는 해의 1월 1일부터 12월 31일 사이에 교육을 받아야 한다.(도로교통법 제73조 제④항, 도로교통법 시행령 제38조의2 제2항 제2호)







263 다음 중 긴급자동차에 대한 특례에 대한 설명이다. 잘못된 것은?

- ① 앞지르기 금지장소에서 앞지르기할 수 있다.
- ② 끼어들기 금지장소에서 끼어들기 할 수 있다.
- ③ 도로의 좌측 부분 통행할 수 없지만, 중앙 부분의 통행은 가능하다.
- ④ 도로 통행속도의 최고속도보다 빠르게 운전할 수 있다.



해설

제29조(긴급자동차의 우선 통행) 제1항 긴급자동차는 제13조제3항에도 불구하고 긴급하고 부득이한 경우에는 도로의 중앙이나 좌측 부분을 통행할 수 있다.

제30조(긴급자동차에 대한 특례) 긴급자동차에 대하여는 다음 각 호의 사항을 적용하지 아니한다.

1. 제17조에 따른 자동차등의 속도 제한. 다만, 제17조에 따라 긴급자동차에 대하여 속도를 제한한 경우에는 같은 조의 규정을 적용한다.
2. 제22조에 따른 앞지르기의 금지
3. 제23조에 따른 끼어들기의 금지

264 수혈을 위해 긴급운행 중인 혈액공급 차량에게 허용되지 않는 것은?

- ① 사이렌을 울릴 수 있다.
- ② 도로의 좌측 부분을 통행할 수 있다.
- ③ 법정속도를 초과하여 운행할 수 있다.
- ④ 사고 시 현장조치를 이행하지 않고 운행할 수 있다.



해설

도로교통법 제29조 ① 긴급자동차는 제13조제3항에도 불구하고 긴급하고 부득이한 경우에는 도로의 중앙이나 좌측 부득이한 경우에는 정지하지 아니할 수 있다. ② 긴급자동차는 이 법이나 이 법에 따른 명령에 따라 정지하여야 하는 경우에도 불구하고 긴급하고 부득이한 경우에는 정지하지 아니할 수 있다. 도로교통법 제30조 2. 제22조에 따른 앞지르기의 금지 적용을 제외한다. 도로교통법 제54조 ⑤ 부상자를 후송 중인 차는 사고발생이 있는 경우라도 긴급한 경우에 동승자로 하여금 현장 조치 또는 신고 등을 하게하고 운전을 계속할 수 있다.







## 1종, 2종 학과시험 문제은행

**265** 다음 중 사용하는 기관의 신청에 의하여 지방경찰청장이 지정할 수 있는 긴급자동차로 맞는 것은?

- ① 소방차
- ② 가스누출 복구를 위한 응급작업에 사용되는 가스 사업용 자동차
- ③ 구급차
- ④ 혈액공급 차량



도로교통법 시행령 제2조(긴급자동차의 종류)

① 「도로교통법」(이하 “법”이라 한다) 제2조제22호라목에서 “대통령령으로 정하는 자동차”란 긴급한 용도로 사용되는 다음 각 호의 어느 하나에 해당하는 자동차를 말한다. 다만, 제6호부터 제11호까지의 자동차는 이를 사용하는 사람 또는 기관 등의 신청에 의하여 지방경찰청장이 지정하는 경우로 한정한다.

1. 경찰용 자동차 중 범죄수사, 교통단속, 그 밖의 긴급한 경찰업무 수행에 사용되는 자동차
2. 국군 및 주한 국제연합군용 자동차 중 군 내부의 질서 유지나 부대의 질서 있는 이동을 유도(誘導)하는 데 사용되는 자동차
3. 수사기관의 자동차 중 범죄수사를 위하여 사용되는 자동차
4. 다음 각 목의 어느 하나에 해당하는 시설 또는 기관의 자동차 중 도주자의 체포 또는 수용자, 보호관찰 대상자의 호송·경비를 위하여 사용되는 자동차  
가. 교도소·소년교도소 또는 구치소 나. 소년원 또는 소년분류심사원 다. 보호관찰소
5. 국내외 요인(要人)에 대한 경호업무 수행에 공무(公務)로 사용되는 자동차
6. 전기사업, 가스사업, 그 밖의 공익사업을 하는 기관에서 위험 방지를 위한 응급작업에 사용되는 자동차
7. 민방위업무를 수행하는 기관에서 긴급예방 또는 복구를 위한 출동에 사용되는 자동차
8. 도로관리를 위하여 사용되는 자동차 중 도로상의 위험을 방지하기 위한 응급작업에 사용되거나 운행이 제한되는 자동차를 단속하기 위하여 사용되는 자동차
9. 전신·전화의 수리공사 등 응급작업에 사용되는 자동차
10. 긴급한 우편물의 운송에 사용되는 자동차
11. 전파감시업무에 사용되는 자동차

② 제1항 각 호에 따른 자동차 외에 다음 각 호의 어느 하나에 해당하는 자동차는 긴급자동차로 본다.

1. 제1항제1호에 따른 경찰용 긴급자동차에 의하여 유도되고 있는 자동차
2. 제1항제2호에 따른 국군 및 주한 국제연합군용의 긴급자동차에 의하여 유도되고 있는 국군 및 주한 국제연합군의 자동차
3. 생명이 위급한 환자 또는 부상자나 수혈을 위한 혈액을 운송 중인 자동차





266 다음 중 사용하는 사람의 신청에 의하여 지방경찰청장이 지정할 수 있는 긴급자동차로 틀린 것은?

- ① 교통단속에 사용되는 경찰용 자동차
- ② 긴급한 우편물의 운송에 사용되는 자동차
- ③ 전화의 수리공사 등 응급작업에 사용되는 자동차
- ④ 긴급복구를 위한 출동에 사용되는 민방위업무를 수행하는 기관용 자동차



해설

도로교통법 시행령 제2조(긴급자동차의 종류)

① 「도로교통법」(이하 “법”이라 한다) 제2조제22호라목에서 “대통령령으로 정하는 자동차”란 긴급한 용도로 사용되는 다음 각 호의 어느 하나에 해당하는 자동차를 말한다. 다만, 제6호부터 제11호까지의 자동차는 이를 사용하는 사람 또는 기관 등의 신청에 의하여 지방경찰청장이 지정하는 경우로 한정한다.

1. 경찰용 자동차 중 범죄수사, 교통단속, 그 밖의 긴급한 경찰업무 수행에 사용되는 자동차
2. 국군 및 주한 국제연합군용 자동차 중 군 내부의 질서 유지나 부대의 질서 있는 이동을 유도(誘導)하는 데 사용되는 자동차
3. 수사기관의 자동차 중 범죄수사를 위하여 사용되는 자동차
4. 다음 각 목의 어느 하나에 해당하는 시설 또는 기관의 자동차 중 도주자의 체포 또는 수용자, 보호관찰 대상자의 호송·경비를 위하여 사용되는 자동차  
가. 교도소·소년교도소 또는 구치소 나. 소년원 또는 소년분류심사원 다. 보호관찰소
5. 국내외 요인(要人)에 대한 경호업무 수행에 공무(公務)로 사용되는 자동차
6. 전기사업, 가스사업, 그 밖의 공익사업을 하는 기관에서 위험 방지를 위한 응급작업에 사용되는 자동차
7. 민방위업무를 수행하는 기관에서 긴급예방 또는 복구를 위한 출동에 사용되는 자동차
8. 도로관리를 위하여 사용되는 자동차 중 도로상의 위험을 방지하기 위한 응급작업에 사용되거나 운행이 제한되는 자동차를 단속하기 위하여 사용되는 자동차
9. 전신·전화의 수리공사 등 응급작업에 사용되는 자동차
10. 긴급한 우편물의 운송에 사용되는 자동차
11. 전파감시업무에 사용되는 자동차

② 제1항 각 호에 따른 자동차 외에 다음 각 호의 어느 하나에 해당하는 자동차는 긴급자동차로 본다.

1. 제1항제1호에 따른 경찰용 긴급자동차에 의하여 유도되고 있는 자동차
2. 제1항제2호에 따른 국군 및 주한 국제연합군용의 긴급자동차에 의하여 유도되고 있는 국군 및 주한 국제연합군의 자동차
3. 생명이 위급한 환자 또는 부상자나 수혈을 위한 혈액을 운송 중인 자동차





## 1종, 2종 학과시험 문제은행

**267** 도로교통법상 긴급자동차가 긴급한 용도 외에도 경광등 등을 사용할 수 있는 경우가 아닌 것은?

- ① 소방차가 화재 예방 및 구조·구급 활동을 위하여 순찰을 하는 경우
- ② 소방차가 정비를 위해 긴급히 이동하는 경우
- ③ 민방위업무용 자동차가 그 본래의 긴급한 용도와 관련된 훈련에 참여하는 경우
- ④ 경찰용 자동차가 범죄 예방 및 단속을 위하여 순찰을 하는 경우



**해설** 도로교통법 시행령 제10조의2(긴급한 용도 외에 경광등 등을 사용할 수 있는 경우) 법 제2조제22호 각 목의 자동차 운전자는 법 제29조제6항 단서에 따라 해당 자동차를 그 본래의 긴급한 용도로 운행하지 아니하는 경우에도 다음 각 호의 어느 하나에 해당하는 경우에는 「자동차관리법」에 따라 해당 자동차에 설치된 경광등을 켜거나 사이렌을 작동할 수 있다.

- 1. 소방차가 화재 예방 및 구조·구급 활동을 위하여 순찰을 하는 경우
- 2. 법 제2조제22호 각 목에 해당하는 자동차가 그 본래의 긴급한 용도와 관련된 훈련에 참여하는 경우
- 3. 제2조제1항제1호에 따른 자동차가 범죄 예방 및 단속을 위하여 순찰을 하는 경우

**268** 도로교통법상 긴급출동 중인 긴급자동차의 법규위반으로 맞는 것은?

- ① 편도 2차로 일반도로에서 매시 100 킬로미터로 주행하였다.
- ② 백색 실선으로 차선이 설치된 터널 안에서 앞지르기하였다.
- ③ 우회전하기 위해 교차로에서 끼어들기를 하였다.
- ④ 인명 피해 교통사고가 발생하여도 긴급출동 중이므로 필요한 신고나 조치 없이 계속 운전하였다.



**해설** 긴급자동차에 대하여는 자동차 등의 속도제한, 앞지르기 금지, 끼어들기의 금지를 적용하지 않는다.(도로교통법 제30조(긴급자동차에 대한 특례), 도로교통법 제54조(사고 발생 시의 조치) 제5항)





269 긴급자동차가 긴급한 용도 외에 경광등을 사용할 수 있는 경우가 아닌 것은?

- ① 소방차가 화재예방을 위하여 순찰하는 경우
- ② 도로관리용 자동차가 도로상의 위험을 방지하기 위하여 도로 순찰하는 경우
- ③ 구급차가 긴급한 용도와 관련된 훈련에 참여하는 경우
- ④ 경찰용 자동차가 범죄예방을 위하여 순찰하는 경우



해설

도로교통법 시행령 제10조의2(긴급한 용도 외에 경광등 등을 사용할 수 있는 경우)  
법 제2조제22호 각 목의 자동차 운전자는 법 제29조제6항 단서에 따라 해당 자동차를  
그 본래의 긴급한 용도로 운행하지 아니하는 경우에도 다음 각 호의 어느 하나에  
해당하는 경우에는 「자동차관리법」에 따라 해당 자동차에 설치된 경광등을 켜거나  
사이렌을 작동할 수 있다.

- 1. 소방차가 화재 예방 및 구조·구급 활동을 위하여 순찰을 하는 경우
- 2. 법 제2조제22호 각 목에 해당하는 자동차가 그 본래의 긴급한 용도와 관련된 훈련에 참여하는 경우
- 3. 제2조제1항제1호에 따른 자동차가 범죄 예방 및 단속을 위하여 순찰을 하는 경우

270 긴급한 용도로 운행 중인 긴급자동차에게 양보하는 운전방법으로 맞는 2가지는?

- ① 모든 자동차는 좌측 가장자리로 피하는 것이 원칙이다.
- ② 비탈진 좁은 도로에서 서로 마주보고 진행하는 경우 올라가는 긴급자동차는 도로의 우측 가장자리로 피하여 차로를 양보하여야 한다.
- ③ 교차로 부근에서는 교차로를 피하여 도로의 우측 가장자리에 일시 정지하여야 한다.
- ④ 일방통행으로 된 도로에서 우측 가장자리로 피하여 정지하는 것이 통행에 지장을 주는 경우에는 좌측 가장자리로 피하여 정지할 수 있다.



해설

도로교통법 제29조 ④ 모든 차의 운전자는 교차로나 그 부근에서 긴급자동차가  
접근하는 경우에는 교차로를 피하여 도로의 우측 가장자리에 일시 정지하여야 한다.  
다만, 일방통행으로 된 도로에서 우측 가장자리로 피하여 정지하는 것이  
긴급자동차의 통행에 지장을 주는 경우에는 좌측 가장자리로 피하여 정지할 수 있다.  
⑤ 모든 차의 운전자는 제4항에 따른 곳 외의 곳에서 긴급자동차가 접근한 경우에는  
긴급자동차가 우선 통행할 수 있도록 차로를 양보하여야 한다.





## 1종, 2종 학과시험 문제은행

271 다음 중 긴급자동차에 해당하는 2가지는?

- ① 경찰용 긴급자동차에 의하여 유도되고 있는 자동차
- ② 수사기관의 자동차이지만 수사와 관련 없는 기능으로 사용되는 자동차
- ③ 사고차량을 견인하기 위해 출동하는 구난차
- ④ 생명이 위급한 환자 또는 부상자나 수혈을 위한 혈액을 운송 중인 자동차



도로교통법 시행령 제2조(긴급자동차의 종류)

① 「도로교통법」(이하 “법”이라 한다) 제2조제22호라목에서 “대통령령으로 정하는 자동차”란 긴급한 용도로 사용되는 다음 각 호의 어느 하나에 해당하는 자동차를 말한다. 다만, 제6호부터 제11호까지의 자동차는 이를 사용하는 사람 또는 기관 등의 신청에 의하여 지방경찰청장이 지정하는 경우로 한정한다.

- 1. 경찰용 자동차 중 범죄수사, 교통단속, 그 밖의 긴급한 경찰업무 수행에 사용되는 자동차
- 2. 국군 및 주한 국제연합군용 자동차 중 군 내부의 질서 유지나 부대의 질서 있는 이동을 유도(誘導)하는 데 사용되는 자동차
- 3. 수사기관의 자동차 중 범죄수사를 위하여 사용되는 자동차
- 4. 다음 각 목의 어느 하나에 해당하는 시설 또는 기관의 자동차 중 도주자의 체포 또는 수용자, 보호관찰 대상자의 호송·경비를 위하여 사용되는 자동차  
가. 교도소·소년교도소 또는 구치소 나. 소년원 또는 소년분류심사원 다. 보호관찰소

- 5. 국내외 요인(要人)에 대한 경호업무 수행에 공무(公務)로 사용되는 자동차
- 6. 전기사업, 가스사업, 그 밖의 공익사업을 하는 기관에서 위험 방지를 위한 응급작업에 사용되는 자동차
- 7. 민방위업무를 수행하는 기관에서 긴급예방 또는 복구를 위한 출동에 사용되는 자동차
- 8. 도로관리를 위하여 사용되는 자동차 중 도로상의 위험을 방지하기 위한 응급작업에 사용되거나 운행이 제한되는 자동차를 단속하기 위하여 사용되는 자동차
- 9. 전신·전화의 수리공사 등 응급작업에 사용되는 자동차
- 10. 긴급한 우편물의 운송에 사용되는 자동차
- 11. 전파감시업무에 사용되는 자동차

② 제1항 각 호에 따른 자동차 외에 다음 각 호의 어느 하나에 해당하는 자동차는 긴급자동차로 본다.

- 1. 제1항제1호에 따른 경찰용 긴급자동차에 의하여 유도되고 있는 자동차
- 2. 제1항제2호에 따른 국군 및 주한 국제연합군용의 긴급자동차에 의하여 유도되고 있는 국군 및 주한 국제연합군의 자동차
- 3. 생명이 위급한 환자 또는 부상자나 수혈을 위한 혈액을 운송 중인 자동차





272 편도 2차로 도로에서 어린이 통학버스가 도로에 정차하여 어린이나 영유아가 타고 내리고 있을 경우 운전자의 행동으로 옳은 것은?

- ① 어린이 통학버스에 이르기 전에 일시정지하여 안전을 확인한 후 서행하여 지나간다.
- ② 정차되어 있는 어린이 통학버스 좌측 옆으로 지나간다.
- ③ 어린이 통학버스 운전자에게 차량을 안전한 곳으로 이동하도록 경고한다.
- ④ 어린이나 영유아가 타고 내리는 데 방해가 되지 않도록 중앙선을 넘어 서행으로 지나간다.



**해설** 편도 2차로 도로에서 어린이통학버스가 도로에 정차하여 어린이나 영유아가 타고 내리고 있을 경우 어린이통학버스에 이르기 전에 일시정지하여 안전을 확인한 후 서행하여 지나간다.(도로교통법 제51조 제1항)

273 중앙선이 설치되지 아니한 도로에서 어린이 통학버스를 마주 보고 운행할 때 올바른 운행 방법은?

- ① 어린이가 타고 있음을 표시한 점멸등이 작동 중인 경우 그냥 지나친다.
- ② 어린이가 타고 있음을 표시한 점멸등이 작동 중인 경우 서행한다.
- ③ 어린이가 타고 있음을 표시한 점멸등이 작동 중인 경우 일시정지하여 안전을 확인한 후 서행한다.
- ④ 어린이가 타고 있음을 표시한 점멸등이 작동 중인 경우 가속하여 지나친다.



**해설** 중앙선이 설치되지 아니한 도로에서 어린이 통학버스를 마주 보고 운행할 때 어린이나 영유아가 타고 있음을 표시한 점멸등이 작동 중인 경우 일시정지하다 안전을 확인한 후 서행한다.







## 1종, 2종 학과시험 문제은행

**274** 편도 2차로 도로에서 1차로로 어린이 통학버스가 어린이나 영유아를 태우고 있음을 알리는 표시를 한 상태로 주행 중이다. 가장 안전한 운전 방법은?

- ① 2차로가 비어 있어도 앞지르기를 하지 않는다.
- ② 2차로로 앞지르기하여 주행한다.
- ③ 경음기를 울려 전방 차로를 비켜 달라는 표시를 한다.
- ④ 반대 차로의 상황을 주시한 후 중앙선을 넘어 앞지르기한다.



해설

보기 중 가장 안전한 운전 방법은 2차로가 비어 있어도 앞지르기를 하지 않는 것이다. 모든 차의 운전자는 어린이나 영유아를 태우고 있다는 표시를 한 상태로 도로를 통행하는 어린이통학버스를 앞지르지 못한다. (도로교통법 제51조)

**275** 어린이 보호구역에 관한 설명 중 맞는 것은?

- ① 유치원이나 중학교 앞에 설치할 수 있다.
- ② 시장 등은 차의 통행을 제한하거나 금지할 수 있다.
- ③ 어린이 보호구역에서의 어린이는 12세 미만인 자를 말한다.
- ④ 차량의 운행 속도를 매시 30킬로미터 이내로 제한할 수 없다.



해설

어린이 보호구역에서의 어린이는 13세 미만인 자를 말한다. 어린이 보호구역에서는 차량의 운행속도를 매시 30킬로미터 이내로 제한할 수 있다.

**276** 다음 중 교통사고처리특례법상 어린이 보호구역 내에서 매시 40킬로미터로 주행 중 어린이를 다치게 한 경우의 처벌로 맞는 것은?

- ① 피해자가 형사처벌을 요구할 경우에만 형사 처벌된다.
- ② 피해자의 처벌 의사에 관계없이 형사 처벌된다.
- ③ 종합보험에 가입되어 있는 경우에는 형사 처벌되지 않는다.
- ④ 피해자와 합의하면 형사 처벌되지 않는다.



해설

어린이 보호구역 내에서 주행 중 어린이를 다치게 한 경우 피해자의 처벌 의사에 관계 없이 형사 처벌된다.







277 어린이통학버스로 신고할 수 있는 자동차의 승차정원 기준으로 맞는 것은?

- ① 11인승 이상                      ② 16인승 이상  
③ 17인승 이상                      ④ 9인승 이상



**해설** 어린이통학버스로 신고할 수 있는 자동차는 승차정원 9인승 이상의 자동차로 한다.

278 승용차 운전자가 08:30경 어린이 보호구역에서 제한속도를 매시 25킬로미터 초과하여 위반한 경우 벌점으로 맞는 것은?

- ① 10점                      ② 15점                      ③ 30점                      ④ 60점



**해설** 어린이 보호구역 안에서 오전 8시부터 오후 8시까지 사이에 속도위반을 한 운전자에 대해서는 벌점의 2배에 해당하는 벌점을 부과한다.

279 승용차 운전자가 어린이나 영유아를 태우고 있다는 표시를 하고 도로를 통행하는 어린이통학버스를 앞지르기한 경우 몇 점의 벌점이 부과되는가?

- ① 10점                      ② 15점                      ③ 30점                      ④ 40점



**해설** 승용차 운전자가 어린이나 영유아를 태우고 있다는 표시를 하고 도로를 통행하는 어린이통학버스를 앞지르기한 경우 30점의 벌점이 부과된다.

280 도로교통법상 어린이 통학버스 안전교육 대상자의 교육시간 기준으로 맞는 것은?

- ① 1시간 이상                      ② 3시간 이상  
③ 5시간 이상                      ④ 6시간 이상



**해설** 어린이통학버스의 안전교육은 교통안전을 위한 어린이 행동특성, 어린이통학버스의 운영 등과 관련된 법령, 어린이 통학버스의 주요 사고 사례 분석, 그 밖에 운전 및 승차·하차 중 어린이 보호를 위하여 필요한 사항 등에 대하여 강의·시청각교육 등의 방법으로 3시간 이상 실시한다.(도로교통법 시행령 제31조의2)





## 1종, 2종 학과시험 문제은행

281 ‘움직이는 빨간 신호등’이라는 어린이의 행동 특성 중 가장 적절하지 않는 것은?

- ① 어린이는 생각나는 대로 곧바로 행동하는 경향이 있다.
- ② 건너편 도로에서 어머니가 부르면 좌·우를 확인하지 않고 뛰어가는 경향이 있다.
- ③ 횡단보도에 보행신호가 들어오자마자 앞만 보고 뛰는 경향이 있다.
- ④ 어린이는 행동이 매우 느리고 망설이는 경향이 있다.



해설 ‘움직이는 빨간 신호등’이라는 어린이의 행동특성은 어린이는 생각나는 대로 곧바로 행동하는 경향이 있으며 건너편 도로에서 어머니가 부르면 좌·우를 확인하지 않고 뛰어가는 경향이 있다. 그리고 횡단보도에 보행신호가 들어오자마자 앞만 보고 뛰는 경향이 있다.

282 승용차 운전자가 13:00경 어린이 보호구역에서 신호위반을 한 경우 범칙금은?

- ① 5만원                      ② 7만원                      ③ 12만원                      ④ 15만원



해설 어린이 보호구역 안에서 오전 8시부터 오후 8시까지 사이에 신호위반을 한 승용차 운전자에 대해서는 12만원의 범칙금을 부과한다.

283 어린이가 보호자 없이 도로에서 놀고 있는 경우 가장 올바른 운전방법은?

- ① 어린이 잘못이므로 무시하고 지나간다.
- ② 경음기를 울려 겁을 주며 진행한다.
- ③ 일시정지하여야 한다.
- ④ 어린이에 조심하며 급히 지나간다.



해설 어린이가 보호자 없이 도로에서 놀고 있는 경우 일시정지하여 어린이를 보호한다.





284 어린이가 신호등 없는 횡단보도를 통과하고 있을 때 올바른 운전방법은?

- ① 횡단보도 앞에서 일시정지 하여야 한다.
- ② 횡단보도 부근을 횡단하고 있는 보행자는 보호할 필요가 없다.
- ③ 횡단보도 정지선을 지나쳐도 횡단보도 내에만 진입하지 않으면 된다.
- ④ 어린이를 피해 횡단보도를 신속하게 통과한다.



해설 어린이가 신호등 없는 횡단보도를 통과하고 있을 때에는 횡단보도 앞에서 일시정지하여 어린이가 통과하도록 기다린다.

285 어린이 통학버스가 편도 1차로 도로에서 정차하여 영유아가 타고 내리는 중임을 표시하는 점멸등이 작동하고 있을 때 반대 방향에서 진행하는 차의 운전자는 어떻게 하여야 하는가?

- ① 일시정지하여 안전을 확인한 후 서행하여야 한다.
- ② 서행하면서 안전 확인한 후 통과한다.
- ③ 그대로 통과해도 된다.
- ④ 경음기를 울리면서 통과하면 된다.



해설 어린이통학버스가 편도 1차로 도로에서 정차하여 영유아가 타고 내리는 중임을 표시하는 점멸등이 작동하고 있을 때 반대 방향에서 진행하는 차의 운전자는 일시정지하여 안전을 확인한 후 서행하여야 한다.

286 교통사고로 어린이를 다치게 한 운전자의 조치요령으로 틀린 것은?

- ① 바로 정차하여 어린이를 구호해야 한다.
- ② 어린이에 대한 구호조치만 정확하게 마치면 경찰관서에 신고할 필요는 없다.
- ③ 경찰공무원이 현장에서 대기할 것을 명한 경우에는 그에 따라야 한다.
- ④ 교통사고 사실을 다른 운전자들이 알 수 있도록 신호하는 등 후속 사고를 방지해야 한다.



해설 어린이에 대한 구호조치하고 경찰관서에 신고해야 한다.





## 1종, 2종 학과시험 문제은행

**287** 골목길에서 갑자기 뛰어나오는 어린이를 자동차가 충격하였다. 어린이는 외견상 다친 곳이 없어 보였고, “괜찮다”고 말하고 있다. 이런 경우 운전자의 올바른 조치로 맞는 것은?

- ① 어떤 경우에도 운전자는 교통사고처리특례법으로 처벌된다.
- ② 어린이가 괜찮다고 하더라도 부모에게 연락하는 등 필요한 조치를 다하여야 한다.
- ③ 어린이가 괜찮다고 하므로 별도의 조치는 필요 없다.
- ④ 어린이가 갑자기 뛰어나온 경우이므로 운전자에게 아무런 책임이 없다.



**해설** 교통사고로 어린이를 다치게 한 운전자는 부모에게 연락하는 등 필요한 조치를 다하여야 한다.

**288** 시장 등이 어린이 보호구역으로 지정 할 수 있는 곳 2가지는?

- ① 유치원      ② 초등학교      ③ 고등학교      ④ 대학교



**해설** 시장 등이 어린이 보호구역으로 지정 할 수 있는 곳은 유치원, 초등학교, 어린이집, 학원 등이 있다.

**289** 어린이 보호구역에 대한 설명으로 맞는 2가지는?

- ① 어린이 보호구역은 초등학교 주출입문 100미터 이내의 도로 중 일정 구간을 말한다.
- ② 어린이 보호구역 안에서 오전 8시부터 오후 8시까지 주·정차 위반한 경우 범칙금이 가중된다.
- ③ 어린이 보호구역 내 설치된 신호기의 보행 시간은 어린이 최고 보행 속도를 기준으로 한다.
- ④ 어린이 보호구역 안에서 오전 8시부터 오후 8시까지 보행자보호 불이행 하면 벌점이 2배된다.



**해설** 어린이 보호구역은 초등학교 주출입문 300미터 이내의 도로 중 일정 구간을 말하며 어린이 보호구역 내 설치된 신호기의 보행 시간은 어린이 평균 보행 속도를 기준으로 한다.





## 290 어린이통학버스의 특별 보호에 관한 설명으로 맞는 2가지는?

- ① 어린이 통학버스를 앞지르기하고자 할 때는 다른 차의 앞지르기 방법과 같다.
- ② 어린이들이 승하차 시, 중앙선이 없는 도로에서는 반대편에서 오는 차량도 안전을 확인한 후, 서행하여야 한다.
- ③ 어린이들이 승하차 시, 편도 1차로 도로에서는 반대편에서 오는 차량도 일시정지하여 안전을 확인한 후, 서행하여야 한다.
- ④ 어린이들이 승하차 시, 동일 차로와 그 차로의 바로 옆 차량은 일시정지하여 안전을 확인한 후, 서행하여야 한다.



**해설** 어린이통학버스가 도로에 정차하여 점멸등 등으로 어린이 또는 유아가 타고 내리는 중임을 표시하는 장치를 작동 중인 때에는 어린이 통학버스가 정차한 차로와 그 차로의 바로 옆 차로를 통행하는 차량은 일시정지하여 안전을 확인한 후, 서행하여야 한다. 그리고 중앙선이 설치되지 아니한 도로와 편도 1차로인 도로에서는 반대 방향에서 진행하는 차량의 운전자도 어린이통학버스에 이르기 전에 일시정지하여 안전을 확인한 후 서행하여야 한다.

## 291 도로교통법상 자전거 통행방법에 대한 설명이다. 틀린 것은?

- ① 자전거도로가 따로 있는 곳에서는 그 자전거도로로 통행하여야 한다.
- ② 자전거도로가 설치되지 아니한 곳에서는 도로 우측 가장자리에 붙어서 통행하여야 한다.
- ③ 자전거의 운전자는 길가장자리구역(안전표지로 자전거 통행을 금지한 구간은 제외)을 통행할 수 있다.
- ④ 자전거의 운전자가 횡단보도를 이용하여 도로를 횡단할 때에는 자전거를 타고 통행할 수 있다.



**해설** 도로교통법 제13조의2(자전거의 통행방법의 특례)

## 292 도로교통법상 어린이보호구역으로 지정하여 자동차 등의 통행속도를 시속 ( )킬로미터 이내로 제한할 수 있다. ( ) 알맞은 것은?

- ① 30                      ② 40                      ③ 50                      ④ 60



**해설** 도로교통법 제12조(어린이보호구역의 지정 및 관리) ① 시장 등은 교통사고의 위험으로부터 어린이를 보호하기 위하여 필요하다고 인정하는 경우에는 12조 이하 각 호의 어느 하나에 해당하는 시설의 주변도로 가운데 일정 구간을 어린이





## 1종, 2종 학과시험 문제은행

보호구역으로 지정하여 자동차 등의 통행속도를 시속 30킬로미터 이내로 제한할 수 있다.





### 293 어린이통학버스 특별보호를 위한 운전자의 올바른 운행방법은?

- ① 편도 1차로인 도로에서는 반대방향에서 진행하는 차의 운전자도 어린이 통학버스에 이르기 전에 일시 정지하여 안전을 확인한 후 서행하여야 한다.
- ② 어린이통학버스가 어린이가 하차하고자 점멸등을 표시할 때는 어린이 통학버스가 정차한 차로 외의 차로로 신속히 통행한다.
- ③ 중앙선이 설치되지 아니한 도로인 경우 반대방향에서 진행하는 차는 기존 속도로 진행한다.
- ④ 모든 차의 운전자는 어린이나 영유아를 태우고 있다는 표시를 한 경우라도 도로를 통행하는 어린이통학버스를 앞지를 수 있다.



해설

도로교통법 제51조 2항(어린이통학버스의 특별보호) ① 어린이통학버스가 도로에 정차하여 어린이나 영유아가 타고 내리는 중임을 표시하는 점멸등 등의 장치를 작동 중일 때에는 어린이통학버스가 정차한 차로와 그 차로의 바로 옆 차로로 통행하는 차의 운전자는 어린이통학버스에 이르기 전에 일시 정지하여 안전을 확인한 후 서행하여야 한다. ② 제1항의 경우 중앙선이 설치되지 아니한 도로와 편도 1차로인 도로에서는 반대방향에서 진행하는 차의 운전자도 어린이통학버스에 이르기 전에 일시 정지하여 안전을 확인한 후 서행하여야 한다. ③ 모든 차의 운전자는 어린이나 영유아를 태우고 있다는 표시를 한 상태로 도로를 통행하는 어린이통학버스를 앞지르지 못한다.

### 294 어린이통학버스 신고에 대한 설명이다. 맞는 것 2가지는?

- ① 어린이통학버스를 운영하려면 미리 도로교통공단에 신고하고 신고증명서를 발급받아야 한다.
- ② 어린이통학버스는 원칙적으로 승차정원 9인승(어린이 1명을 승차정원 1명으로 본다) 이상의 자동차로 한다.
- ③ 어린이통학버스 신고필증이 헐어 못쓰게 되어 다시 신청하는 때에는 어린이통학버스신고필증 재교부신청서에 헐어 못쓰게 된 신고필증을 첨부하여 제출하여야 한다.
- ④ 어린이통학버스 신고필증은 그 자동차의 앞면 창유리 좌측상단의 보기 쉬운 곳에 부착하여야 한다.



해설

어린이통학버스를 운영하려면 미리 관할 경찰서장에게 신고하고 신고증명서를 발급받아야 한다. 도로교통법 시행규칙 제35조(어린이통학버스의 신고절차 등)







## 1종, 2종 학과시험 문제은행

어린이통학버스 신고필증은 그 자동차의 앞면 창유리 우측 상단의 보기 쉬운 곳에 부착하여야 한다.





### 295 어린이통학버스 운전자가 영유아를 승차하는 방법으로 바른 것은?

- ① 영유아가 승차하고 있는 경우에는 점멸등 장치를 작동하여 안전을 확보해야 한다.
- ② 교통이 혼잡한 경우 점멸등을 잠시 끄고 영유아를 승차시킨다.
- ③ 보도나 길가장자리구역 등 접근이 어려운 경우 영유아를 통학버스 앞으로 유도하여 승차시킨다.
- ④ 어린이보호구역에서는 좌석안전띠를 매지 않아도 된다.



해설

제53조(어린이통학버스 운전자 및 운영자 등의 의무)① 어린이통학버스를 운전하는 사람은 어린이나 영유아가 타고 내리는 경우에만 제51조제1항에 따른 점멸등 등의 장치를 작동하여야 하며, 어린이나 영유아를 태우고 운행 중인 경우에만 제51조제3항에 따른 표시를 하여야 한다.

### 296 어린이보호구역의 설명으로 바르지 않은 것은?

- ① 범칙금은 노인보호구역과 다르다.
- ② 어린이보호구역 내에는 서행표시를 설치할 수 있다.
- ③ 어린이보호구역 내에는 주정차를 금지할 수 있다.
- ④ 어린이를 다치게 한 교통사고가 발생하면 합의여부와 관계없이 형사 처벌을 받는다.



해설

도로교통법 시행규칙 제93조 제2항 관련 별표 10, 어린이·노인·장애인의 범칙금액은 동일하다. 어린이보호구역 내에는 고원식 과속방지턱이 설치될 수 있으며, 주정차 금지할 수 있다. 만약 어린이보호구역내에서 사고가 발생했다면 일반적인 교통사고보다 더 중하게 처벌받는다.

### 297 어린이보호구역에서 어린이가 횡단하고 있다. 운전자의 올바른 주행방법은?

- ① 어린이보호를 위해 일시 정지한다.
- ② 보호자가 동행한 경우 서행한다.
- ③ 아직 반대편 차로 쪽에 있는 상태라면 신속히 주행한다.
- ④ 어린이와 안전거리를 두고 옆으로 피하여 주행한다.



해설

횡단보행자의 안전을 위해 일시 정지하여 횡단이 종료되면 주행한다.



정답

295. ① 296. ① 297. ①



# 1종, 2종 학과시험 문제은행

298 어린이보호구역에서 주행 방법으로 바르지 않은 것은?

- ① 매시 30킬로미터 이내로 서행한다.
- ② 돌발 상황에 주의하며 서행한다.
- ③ 차도로 갑자기 뛰어드는 어린이를 보면 일시 정지한다.
- ④ 어린이가 횡단보도가 아닌 곳을 횡단하는 경우 경음기를 울리며 주행한다.



일시 정지하여야 하며, 보행자의 안전 확보가 우선이다.

299 어린이보호구역의 주행 방법이다. 맞는 것 2가지는?

- ① 항상 제한속도 이내로 서행한다.
- ② 어린이가 횡단하는 경우 일시정지 한다.
- ③ 횡단보도가 아닌 곳에서 보호자와 어린이가 횡단하는 경우 경음기를 연속으로 울리며 주행한다.
- ④ 횡단하던 어린이가 중앙선 부근에 서있는 경우 서행한다.



일시 정지하여 횡단자의 안전을 확보한다.

**300** 승용차 운전자가 어린이통학버스 특별보호 위반행위를 한 경우 범칙금액으로 맞는 것은?

- [illegible]



승용차 운전자가 어린이통학버스 특별보호 위반행위를 한 경우 범칙금 9만원이다.  
(도로교통법 시행령 별표 8)





### 301 어린이통학버스를 운전하는 사람의 행동으로 바르지 않은 것은?

- ① 어린이나 영유아가 타고 내리는 경우에 점멸등 장치를 작동해야 한다.
- ② 출발하기 전 모든 어린이나 영유아가 좌석안전띠를 매도록 한 후 출발하여야 한다.
- ③ 어린이나 영유아가 내릴 때에는 보도나 길가장자리구역 등 자동차로부터 안전한 장소에 도착한 것을 확인한 후에 출발하여야 한다.
- ④ 어린이나 영유아가 타고 내리는 것을 후사경만으로 확인하고 출발 한다.



해설

어린이통학버스를 운전하는 사람은 어린이나 영유아가 타고 내리는 경우에만 점멸등의 장치를 작동하여야 하며, 어린이나 영유아를 태우고 운행 중인 경우에만 제51조 제3항에 따른 표시를 하여야 한다.

### 302 다음 중 어린이보호를 위하여 어린이통학버스에 장착된 황색 및 적색표시등의 작동방법에 대한 설명으로 맞는 것은?

- ① 정차할 때는 적색표시등을 점멸 작동하여야 한다.
- ② 제동할 때는 적색표시등을 점멸 작동하여야 한다.
- ③ 도로에 정지하려는 때에는 황색표시등을 점멸 작동하여야 한다.
- ④ 주차할 때는 황색표시등과 적색표시등을 동시에 점멸 작동하여야 한다.



해설

자동차 및 자동차부품의 성능과 기준에 관한 규칙 제48조(등화에 대한 그 밖의 기준) 제4항 제5호

5. 도로에 정지하려고 하거나 출발하려고 하는 때에는 다음 각 목의 기준에 적합할 것
  - 가. 도로에 정지하려는 때에는 황색표시등 또는 호박색표시등이 점멸되도록 운전자가 조작할 수 있어야 할 것
  - 나. 가목의 점멸 이후 어린이의 승하차를 위한 승강구가 열릴 때에는 자동으로 적색표시등이 점멸될 것
  - 다. 출발하기 위하여 승강구가 닫혔을 때에는 다시 자동으로 황색표시등 또는 호박색표시등이 점멸될 것
  - 라. 다목의 점멸 시 적색표시등과 황색표시등 또는 호박색표시등이 동시에 점멸되지 아니할 것

도로교통법 제53조 제1항

- ① 어린이통학버스를 운전하는 사람은 어린이나 영유아가 타고 내리는 경우에만 제51조제1항에 따른 점멸등 등의 장치를 작동하여야 하며, 어린이나 영유아를 태우고 운행 중인 경우에만 제51조제3항에 따른 표시를 하여야 한다.





## 1종, 2종 학과시험 문제은행

303 어린이 보호구역을 통행하고 있다. 다음 중 위반에 해당하는 차는?

- ① 매시 20킬로미터로 주행하는 승용자동차
- ② 서행으로 운행하고 있는 화물자동차
- ③ 도로에 정차 중일 때 타고 내리는 중임을 표시하는 점멸등을 작동하고 있는 어린이통학버스
- ④ 정차 중인 어린이통학버스에 이르기 전 일시정지하지 않고 통과하는 이륜자동차



해설

도로교통법 제51조(어린이통학버스의 특별보호) 제1항 ① 어린이통학버스가 도로에 정차하여 어린이나 영유아가 타고 내리는 중임을 표시하는 점멸등 등의 장치를 작동 중일 때에는 어린이통학버스가 정차한 차로와 그 차로의 바로 옆 차로로 통행하는 차의 운전자는 어린이통학버스에 이르기 전에 일시정지하여 안전을 확인한 후 서행하여야 한다.

304 다음 중 어린이보호구역에 대한 설명이다. 옳지 않은 것은?

- ① 교통사고처리특례법상 12개 항목에 해당될 수 있다.
- ② 자동차등의 통행속도를 시속 30킬로미터 이내로 제한할 수 있다.
- ③ 범칙금과 벌점은 일반도로의 3배이다.
- ④ 주·정차 금지로 지정되지 않은 어린이보호구역의 경우 주·정차가 가능하다.



해설

도로교통법 제12조 제1항, 교통사고처리특례법 제3조 제2항 제11호, 도로교통법 시행령 별표10 어린이보호구역 및 노인 장애인보호구역에서의 범칙행위 및 범칙금액



### 305 도로교통법상 안전한 보행을 하고 있지 않은 어린이는?

- ① 보도와 차도가 구분된 도로에서 차도 가장자리를 걸어가고 있는 어린이
- ② 일방통행도로의 가장자리에서 차가 오는 방향을 바라보며 걸어가고 있는 어린이
- ③ 보도와 차도가 구분되지 않은 도로의 가장자리구역에서 차가 오는 방향을 마주보고 걸어가는 어린이
- ④ 보도 내에서 우측으로 걸어가고 있는 어린이



보행자는 보 · 차도가 구분된 도로에서는 언제나 보도로 통행하여야 한다. 보 · 차도가 구분되지 않은 도로에서는 차마와 마주보는 방향의 길가장자리 또는 길가장자리 구역으로 통행하여야 한다. 일방통행인 경우는 차마를 마주보지 않고 통행 할 수 있다. 보행자는 보도에서는 우측통행을 원칙으로 한다.(도로교통법 제8조)

306 도로교통법상 어린이 보호에 대한 설명이다. 옳지 않은 것은?

- ① 횡단보도가 없는 도로에서 어린이가 횡단하고 있는 경우 서행하여야 한다.
- ② 안전지대에 어린이가 서 있는 경우 안전거리를 두고 서행하여야 한다.
- ③ 좁은 골목길에서 어린이가 걸어가고 있는 경우 안전한 거리를 두고 서행하여야 한다.
- ④ 횡단보도에 어린이가 통행하고 있는 경우 횡단보도 앞에 일시정지하여야 한다.



① 모든 차의 운전자는 보행자가 횡단보도를 통행하고 있을 때에는 횡단보도 앞에 일시 정지하여야 한다. ② 모든 차의 운전자는 안전지대에 보행자가 서 있는 경우 안전거리를 두고 서행하여야 한다. ③ 좁은 도로의 보행자 옆을 지날 때에는 안전거리를 두고 서행하여야 한다. ④ 횡단보도가 없는 도로를 보행자가 횡단할 때는 안전거리를 두고 일시정지하여야 한다.(도로교통법 제27조)

307 도로교통법상 교통사고의 위험으로부터 노인의 안전과 보호를 위하여 지정하는 구역은?

- ① 고령자 보호구역                      ② 노인 복지구역  
③ 노인 보호구역                        ④ 노인 안전구역



교통사고의 위험으로부터 노인의 안전과 보호를 위하여 지정하는 구역은 노인 보호 구역이다.



## 1종, 2종 학과시험 문제은행

**308** 「노인 보호구역」에서 노인을 위해 지방경찰청장이나 경찰서장이 할 수 있는 조치가 아닌 것은?

- ① 차마의 통행을 금지하거나 제한할 수 있다.
- ② 이면도로를 일방통행로로 지정·운영할 수 있다.
- ③ 차마의 운행속도를 시속 30킬로미터 이내로 제한할 수 있다.
- ④ 주출입문 연결도로에 노인을 위한 노상주차장을 설치할 수 있다.



해설

어린이·노인 및 장애인 보호구역의 지정 및 관리에 관한 규칙 제9조(보호구역에서의 필요한 조치) 제1항에 의하면 지방경찰청이나 경찰서장은 보호구역에서 구간별·시간대별로 다음 각 호의 조치를 할 수 있다 1. 차마의 통행을 금지하거나 제한하는 것. 2. 차마의 정차나 주차를 금지하는 것. 3. 운행속도를 시속 30킬로미터 이내로 제한하는 것. 4. 이면도로를 일방통행로로 지정·운영하는 것

**309** 보행자 신호등이 설치되지 않은 횡단보도를 걸어가는 노인을 발견한 운전자의 올바른 운전방법은?

- ① 노인이 걸어가는 뒤쪽으로 진행한다.
- ② 일시정지하여 노인이 횡단한 후 통과한다.
- ③ 경음기로 노인에게 주의를 주면서 진행한다.
- ④ 노인보다 빨리 통과하여 진행한다.



해설

보행자 신호등이 설치되지 않은 횡단보도를 걸어가는 노인을 발견한 운전자는 일시정지하여 노인이 횡단한 후 통과해야 한다.

**310** 주택가 이면도로에서 노인 옆을 지나가는 경우 올바른 운전방법은?

- ① 안전한 거리를 두고 서행
- ② 경음기를 울려 주의를 주며 신속히 진행
- ③ 무조건 경음기를 울리면서 정지
- ④ 노인 옆으로 신속히 진행



해설

주택가 이면도로에서 노인 옆을 지나가는 경우 안전한 거리를 두고 서행한다.






**해설**
**해설**
**해설**

해설





## 1종, 2종 학과시험 문제은행

**315** 보행자 신호등이 없는 횡단보도로 횡단하는 노인을 뒤늦게 발견한 승용차 운전자가 급제동을 하였으나 노인을 충격(2주 진단)하는 교통사고가 발생하였다. 올바른 설명 2가지는?

- ① 보행자 신호등이 없으므로 자동차 운전자는 과실이 전혀 없다.
- ② 자동차 운전자에게 민사책임이 있다.
- ③ 횡단한 노인만 형사처벌 된다.
- ④ 자동차 운전자에게 형사 책임이 있다.



**해설** 횡단보도 교통사고로 운전자에게 민사 및 형사 책임이 있다.

**316** 관할 경찰서장이 노인 보호구역 안에서 할 수 있는 조치로 맞는 2가지는?

- ① 자동차의 통행을 금지하거나 제한하는 것
- ② 자동차의 정차나 주차를 금지하는 것
- ③ 운행속도를 매시 50킬로미터 이내로 제한하는 것
- ④ 보행자의 통행을 금지하거나 제한하는 것



**해설** 운행속도를 매시 30킬로미터 이내로 제한할 수 있으며 차마의 통행을 금지하거나 제한할 수 있다.

**317** 노인보호구역에서 노인의 옆을 지나갈 때 운전자의 운전방법 중 맞는 것은?

- ① 주행 속도를 유지하여 신속히 통과한다.
- ② 노인과의 간격을 충분히 확보하며 서행으로 통과한다.
- ③ 경음기를 울리며 신속히 통과한다.
- ④ 전조등을 점멸하며 통과한다.



**해설** 노인과의 간격을 충분히 확보하며 서행으로 통과한다.





**318** 노인보호구역에서 노인의 안전을 위하여 설치할 수 있는 도로시설물과 가장 거리가 먼 것은?

- ① 도로반사경                      ② 과속방지시설  
③ 가속차로                        ④ 방호울타리



어린이·노인 및 장애인 보호구역의 지정 및 관리에 관한 규칙 제7조(보도 및 도로부속물의 설치) ① 시장 등은 보호구역의 도로가 보도와 차도로 구분되지 않은 경우 특별한 사유가 없으면 보도와 차도를 구분하여 설치하거나 관할 도로관리청에 설치를 요청할 수 있다. ② 시장 등은 보호구역에 다음 각 호의 어느 하나에 해당하는 도로부속물을 설치하거나 관할 도로관리청에 설치를 요청할 수 있다. 1. 별표에 따른 보호구역 도로표지 2. 도로반사경 3. 과속방지시설 4. 미끄럼방지시설 5. 방호울타리 6. 그 밖에 시장 등이 교통사고의 위험으로부터 어린이·노인 또는 장애인을 보호하기 위하여 필요하다고 인정하는 도로부속물로서 「도로의 구조·시설 기준에 관한 규칙」에 적합한 시설 ③ 제2항제1호에 따른 보호구역 도로표지는 보호구역이 시작되는 구간의 오른쪽 보도 또는 길가장자리에 설치한다.

319 야간에 노인보호구역을 통과할 때 운전자가 주의해야할 사항으로 아닌 것은?

- ① 증발현상이 발생할 수 있으므로 주의한다.
- ② 야간에는 노인이 없으므로 속도를 높여 통과한다.
- ③ 무단 횡단하는 노인에 주의하며 통과한다.
- ④ 검은색 옷을 입은 노인은 잘 보이지 않으므로 유의한다.



야간에도 노인의 통행이 있을 수 있으므로 서행하며 통과한다.

**320** 노인보호구역 내에 신호등 있는 횡단보도에서 정지 후 출발할 때 가장 안전한 운전습관은?

- ① 주변을 살피고 천천히 출발한다.
- ② 신호가 바뀌면 즉시 출발한다.
- ③ 아직 횡단하지 못한 노인이 있는 경우 빨리 횡단하도록 경음기를 울린다.
- ④ 신호가 바뀌지 않을 경우에도 보행자가 없으면 출발한다.



노인보호구역 내에 신호등 있는 횡단보도에서 정지 후 출발할 때 주변을 살피고 천천히 출발한다.





## 1종, 2종 학과시험 문제은행

### 321 노인보호구역에 대한 설명이다. 틀린 것은?

- ① 오전 8시부터 오후 8시까지 제한속도를 위반한 경우 범칙금액이 가중된다.
- ② 보행신호의 시간이 더 길다.
- ③ 노상주차장 설치를 할 수 없다.
- ④ 노인들이 잘 보일 수 있도록 규정보다 신호등을 크게 설치할 수 있다.



해설

노인의 신체 상태를 고려하여 보행신호의 길이는 장애인의 평균보행속도를 기준으로 설정되어 다른 곳 보다 더 길다. 신호등은 규정보다 신호등을 크게 설치할 수 없다.

### 322 승용차 운전자가 오전 11시경 노인보호구역에서 제한속도를 25km/h 초과한 경우 벌점은?

- ① 60점                      ② 40점                      ③ 30점                      ④ 15점



해설

노인보호구역에서 오전 8시부터 오후 8시까지 제한속도를 위반한 경우 벌점은 2배 부과한다.(도로교통법 시행규칙 별표 28)

### 323 노인보호구역 내의 신호등이 있는 횡단보도에 접근하고 있을 때 운전방법으로 바르지 않은 것은?

- ① 보행신호가 바뀐 후 노인이 보행하는 경우 지속적으로 대기하고 있다가 횡단을 마친 후 주행한다.
- ② 신호의 변경을 예상하여 예비 출발할 수 있도록 한다.
- ③ 안전하게 정지할 속도로 서행하고 정지신호에 맞춰 정지하여야 한다.
- ④ 노인의 경우 보행속도가 느리다는 것을 감안하여 주의하여야 한다.



해설

모든 차의 운전자는 교통정리가 행하여지고 있지 아니하고 좌우를 확인할 수 없거나 교통이 빈번한 교차로에서는 일시정지하여야 한다.



- ① 노인보호구역의 경우 시속 30킬로미터 이내로 제한할 수 있다.
- ② 보행신호의 신호시간이 일반 보행신호기와 같기 때문에 주의표지를 설치할 수 있다.
- ③ 과속방지턱 등 교통안전시설을 보강하여 설치할 수 있다.
- ④ 보호구역으로 지정한 시설의 주출입문과 가장 가까운 거리에 위치한 간선 도로의 횡단보도에는 신호기를 우선적으로 설치·관리할 수 있다.





## 1종, 2종 학과시험 문제은행

**327** 다음은 도로교통법상 노인보호구역에 대한 설명이다. 옳지 않은 것은?

- ① 노인보호구역의 지정 및 관리권은 시장 등에게 있다.
- ② 노인을 보호하기 위하여 일정 구간 노인보호구역으로 지정할 수 있다.
- ③ 노인보호구역 내에서 차마의 통행을 제한할 수 있다.
- ④ 노인보호구역 내에서 차마의 통행을 금지할 수 없다.



**해설** 노인보호구역 내에서는 차마의 통행을 금지하거나 제한할 수 있다.  
(도로교통법 제12조의 2)

**328** 다음 중 도로교통법을 위반하지 않은 노인은?

- ① 횡단보도가 없는 도로를 가장 짧은 거리로 횡단하였다.
- ② 통행차량이 없어 횡단보도로 통행하지 않고 도로를 가로질러 횡단하였다.
- ③ 정차하고 있는 화물차 바로 뒤쪽으로 도로를 횡단하였다.
- ④ 보도에서 좌측으로 통행하였다.



**해설** ①, ② 횡단보도가 설치되어 있지 않은 도로에서는 가장 짧은 거리로 횡단하여야 한다.  
③ 보행자는 모든 차의 앞이나 뒤로 횡단하여서는 안 된다. ④ 보행자는 보도에서는 우측통행을 원칙으로 한다.(도로교통법 제8조, 제10조)

**329** 도로교통법상 노인운전자가 다음과 같은 운전행위를 하는 경우 벌점기준이 가장 높은 위반행위는?

- ① 횡단보도 내에 정차하여 보행자 통행을 방해하였다.
- ② 보행자를 뒤늦게 발견 급제동하여 보행자가 넘어질 뻔하였다.
- ③ 무단 횡단하는 보행자를 발견하고 경음기를 울리며 보행자 앞으로 재빨리 통과하였다.
- ④ 황색실선의 중앙선을 넘어 유턴하였다.



**해설** ① 도로교통법 제27조제1항 승용차기준 범칙금 6만원, 벌점 10점 ② 도로교통법 제27조 제3항 범칙금 6만원 벌점 10점, ③ 도로교통법 제27조제5항 범칙금 4만원 벌점 10점 ④ 도로교통법 제13조제3항 범칙금 6만원 벌점 30점(도로교통법 시행규칙 별표 28)





① 어린이                                  ② 노인  
③ 청소년                                ④ 임산부

교통약자란 장애인, 노인(고령자), 임산부, 영유아를 동반한 사람, 어린이 등 일상생활에서 이동에 불편을 느끼는 사람을 말한다.

- ① 행동이 느려진다.
- ② 시력은 저하되나 청력은 향상된다.
- ③ 반사 신경이 둔화된다.
- ④ 근력이 약화된다.

노인은 시력 및 청력이 약화되는 신체적 특성이 발생한다.

- ① 장거리를 이동할 때는 대중교통을 이용하지 않고 주로 직접 운전한다.
- ② 운전을 하는 경우 시간절약을 위해 무조건 목적지까지 쉬지 않고 운행한다.
- ③ 도로 상황을 주시하면서 규정 속도를 준수하고 운행한다.
- ④ 통행차량이 적은 야간에 주로 운전을 한다.

노인운전자는 장거리운전이나 장시간, 심야운전은 절대적으로 삼가야한다.

① 운전하기 전 충분한 휴식                      ② 주기적인 건강상태 확인  
③ 운전하기 전에 목적지 경로확인              ④ 심야운전

노인운전자는 운전하기 전 충분한 휴식과 주기적인 건강상태를 확인하는 것이 바람직하다. 운전하기 전에 목적지 경로를 확인하고 가급적 심야운전은 하지 않는 것이 좋다.





## 1종, 2종 학과시험 문제은행

334 다음 중 주차에 대한 설명이다. 맞는 것은?

- ① 택시가 승객을 기다리기 위해 계속하여 정지 상태에 있는 것은 주차에 해당한다.
- ② 차량 시동을 끄고 차를 떠나 잠시 다녀오는 것은 주차가 아니다.
- ③ 택배 차량이 화물을 싣기 위해 계속하여 정지 상태에 있는 것은 주차가 아니다.
- ④ 버스에 승객이 타고 내리기 위해 잠시 멈춰 있는 것은 주차에 해당한다.



**해설** 주차라 함은 운전자가 승객을 기다리거나 화물을 싣거나 고장이나 그 밖의 사유로 인하여 차를 계속하여 정지 상태에 두는 것 또는 운전자가 차를 떠나서 즉시 그 차를 운전 할 수 없는 상태를 말한다.

335 다음 중 차도와 보도가 구분된 도로에서의 정차 방법으로 맞는 것은?

- ① 차도의 우측 가장자리에 정차하여야 한다.
- ② 보도에 정차하여야 한다.
- ③ 차도의 좌측 가장자리에 정차하여야 한다.
- ④ 차도 위 편리한 곳에 정차하여야 한다.



**해설** 차도와 보도가 구분된 도로에서 정차하고자 하는 때에는 차도의 우측 가장자리에 정차하여야 한다.

336 다음은 주·정차 방법에 대한 설명이다. 맞는 것은?

- ① 야간에는 도로에서 주차를 할 때 안전표지에 따르지 않아도 된다.
- ② 경찰공무원의 지시에 따를 때에는 다른 교통에 방해가 되어도 주·정차 할 수 있다.
- ③ 차도와 보도의 구분이 없는 도로에 주차할 때에는 안전지대에도 할 수 있다.
- ④ 버스정류장에서 승객이 승차할 경우 정차는 가능하지만 주차는 할 수 없다.



**해설** 모든 차의 운전자는 도로에서 주정차할 때에는 정해진 방법에 따라 다른 교통에 방해가 되지 않도록 하여야 하고, 안전표지 또는 경찰공무원 등의 지시에 따를 때와 고장으로 인하여 부득이 주차하는 때에는 그러하지 아니하다. 버스가 정류장에서 승객을 승하차할 때에는 주차와 정차 모두 가능하고, 안전지대는 주차와 정차가 금지되어 있는 장소이다.





### 337 장애인주차구역에 대한 설명이다. 잘못된 것은?

- ① 장애인전용주차구역 주차표지가 붙어 있는 자동차에 장애가 있는 사람이 탑승하지 않아도 주차가 가능하다.
- ② 장애인전용주차구역 주차표지를 발급받은 자가 그 표지를 양도·대여하는 등 부당한 목적으로 사용한 경우 표지를 회수하거나 재발급을 제한할 수 있다.
- ③ 장애인전용주차구역에 물건을 쌓거나 통행로를 막는 등 주차를 방해하는 행위를 하여서는 안 된다.
- ④ 장애인전용주차구역 주차표지를 붙이지 않은 자동차를 장애인전용주차구역에 주차한 경우 10만원의 과태료가 부과된다.



**해설** 장애인, 노인, 임산부 등의 편의증진보장에 관한 법률 제17조 제4항 누구든지 제2항에 따른 장애인전용주차구역 주차표지가 붙어 있지 아니한 자동차를 장애인전용주차구역에 주차하여서는 아니 된다. 장애인전용주차구역 주차표지가 붙어 있는 자동차에 보행에 장애가 있는 사람이 타지 아니한 경우에도 같다.

### 338 수동 변속기 차량이 내리막길에 주차하는 방법으로 가장 바람직한 것은?

- ① 주차 브레이크만 당긴다.
- ② 1단 기어를 넣고 주차 브레이크를 당긴다.
- ③ 주차 브레이크를 당기고 핸들을 도로 방향으로 돌려놓는다.
- ④ 후진 기어를 넣고, 주차 브레이크를 당기며, 핸들은 보도 측으로 돌려놓는다.



**해설** 내리막길의 경우 앞으로 미끄러지는 것을 방지하기 위해 후진 기어를 넣고 주차 브레이크를 당겨놓는다.







342 다음 중 고속도로에서 정차 및 주차가 금지되는 경우로 맞는 것은?

- ① 졸음운전으로 휴게소까지 갈 수 없어 갓길에 잠시 주차시키고 잠을 자는 경우
- ② 자동차의 고장으로 갓길에 주차시키는 경우
- ③ 도로의 관리자가 고속도로 등을 순회하기 위하여 주차시키는 경우
- ④ 경찰공무원의 지시에 따라 위험을 방지하기 위하여 정차시키는 경우



**해설** 졸음운전으로 갓길에 주차할 수 없고, 졸음쉼터 또는 휴게소 등 안전한 장소에서 휴식을 취해야 한다.(도로교통법 제64조(고속도로 등에서의 정차 및 주차의 금지))

343 고속도로에서 주·정차가 허용되는 경우와 방법으로 맞는 것은?

- ① 교통정체일 때 갓길에 주차
- ② 고장일 때 갓길에 주차
- ③ 휴식할 때 갓길에 정차
- ④ 고속도로 전 구간에서는 무조건 주·정차 금지



**해설** 고속도로에서는 고장이나 그 밖의 부득이한 사유가 있는 경우, 갓길에 정차 또는 주차할 수 있다.(도로교통법 제 64조)

344 다음 중 도로교통법상 정차금지 장소로 맞는 것은?

- ① 다리 가장자리로부터 10미터 이내인 곳
- ② 고개 정상으로부터 10미터 이내인 곳
- ③ 안전지대 사방으로부터 10미터 이내인 곳
- ④ 택시정류지임을 표시하는 시설물이 설치된 곳으로부터 10미터 이내인 곳



**해설** 안전지대 사방으로부터 10미터 이내인 곳은 주차 및 정차금지 장소이다.  
(도로교통법 제32조)





## 1종, 2종 학과시험 문제은행

**345** 고속도로 등에서 주차 또는 정차가 허용되는 경우로 틀린 것은?

- ① 통행료를 내기 위하여 통행료를 받는 곳에서 정차하는 경우
- ② 전화통화하기 위하여 갓길에 정차시키는 경우
- ③ 경찰차가 교통단속을 수행하기 위하여 정차 또는 주차시키는 경우
- ④ 정류장에서 정차시키는 경우



**해설** 고장이나 그 밖의 부득이한 경우 갓길에 정차할 수 있지만 전화통화하기 위해서는 안 된다.  
(도로교통법 제64조)

**346** 장애인전용주차구역에 물건 등을 쌓거나 그 통행로를 가로막는 등 주차를 방해하는 행위를 한 경우 과태료 부과 금액으로 맞는 것은?

- ① 4만 원      ② 20만 원      ③ 50만 원      ④ 100만 원



**해설** 누구든지 장애인전용주차구역에서 주차를 방해하는 행위를 하면 과태료 50만 원을 부과 (장애인·노인·임산부 등의 편의증진 보장에 관한 법률 제17조 제5항, 시행령 별표3)

**347** 운전자의 준수 사항에 대한 설명으로 맞는 2가지는?

- ① 승객이 문을 열고 내릴 때에는 승객에게 안전 책임이 있다.
- ② 물건 등을 사기 위해 일시 정차하는 경우에도 시동을 끈다.
- ③ 운전자는 차의 시동을 끄고 안전을 확인한 후 차의 문을 열고 내려야 한다.
- ④ 주차 구역이 아닌 경우에는 누구라도 즉시 이동이 가능하도록 조치해 둔다.



**해설** 운전자가 운전석으로부터 떠나는 때에는 차의 시동을 끄고 제동 장치를 철저히 하는 등 차의 정지 상태를 안전하게 유지하고 다른 사람이 함부로 운전하지 못하도록 필요한 조치를 하도록 규정하고 있다.





348 급경사로에 주차할 경우 가장 안전한 방법 2가지는?

- ① 자동차의 주차제동장치만 작동시킨다.
- ② 조향장치를 도로의 가장자리(자동차에서 가까운 쪽을 말한다) 방향으로 돌려놓는다.
- ③ 경사의 내리막 방향으로 바퀴에 고임목 등 자동차의 미끄럼 사고를 방지할 수 있는 것을 설치한다.
- ④ 수동변속기 자동차는 기어를 중립에 둔다.



**해설** 도로교통법 시행령 제11조 제3항에 따라 경사의 내리막 방향으로 바퀴에 고임목 등 자동차의 미끄럼 사고를 방지할 수 있는 것을 설치하고, 조향장치(操向裝置)를 도로의 가장자리 (자동차에서 가까운 쪽을 말한다) 방향으로 돌려놓을 것

349 다음은 주·정차 방법에 대한 설명이다. 맞는 2가지는?

- ① 도로에서 정차를 하고자 하는 때에는 차도의 우측 가장자리에 세워야 한다.
- ② 안전표지로 주·정차 방법이 지정되어 있는 곳에서는 그 방법에 따를 필요는 없다.
- ③ 평지에서는 수동변속기 차량의 경우 기어를 1단 또는 후진에 넣어두기만 하면 된다.
- ④ 경사진 도로에서는 고임목을 받쳐두어야 한다.



**해설** 도로교통법 시행령 제11조 제3항 제1호에 따라 자동차의 운전자는 법 제34조의3에 따라 경사진 곳에 정차하거나 주차(도로 외의 경사진 곳에서 정차하거나 주차하는 경우를 포함한다)하려는 경우 자동차의 주차제동장치를 작동한 후에 다음 각 호의 어느 하나에 해당하는 조치를 취하여야 한다. 다만, 운전자가 운전석을 떠나지 아니하고 직접 제동장치를 작동하고 있는 경우는 제외한다. <신설 2018. 9. 28.>

1. 경사의 내리막 방향으로 바퀴에 고임목, 고임돌, 그 밖에 고무, 플라스틱 등 자동차의 미끄럼 사고를 방지할 수 있는 것을 설치할 것
2. 조향장치(操向裝置)를 도로의 가장자리(자동차에서 가까운 쪽을 말한다) 방향으로 돌려놓을 것
3. 그 밖에 제1호 또는 제2호에 준하는 방법으로 미끄럼 사고의 발생 방지를 위한 조치를 취할 것





## 1종, 2종 학과시험 문제은행

350 다음 중 주차에 해당하는 2가지는?

- ① 차량이 고장 나서 계속 정지하고 있는 경우
- ② 위험 방지를 위한 일시정지
- ③ 5분을 초과하지 않았지만 운전자가 차를 떠나 즉시 운전할 수 없는 상태
- ④ 지하철역에 친구를 내려 주기 위해 일시정지



**해설** 신호 대기를 위한 정지, 위험 방지를 위한 일시정지는 5분을 초과하여도 주차에 해당하지 않는다. 그러나 5분을 초과하지 않았지만 운전자가 차를 떠나 즉시 운전할 수 없는 상태는 주차에 해당한다.(도로교통법 제2조)

351 다음 중 정차에 해당하는 2가지는?

- ① 택시 정류장에서 손님을 태우기 위해 계속 정지 상태에서 승객을 기다리는 경우
- ② 화물을 싣기 위해 운전자가 차를 떠나 즉시 운전할 수 없는 경우
- ③ 신호 대기를 위해 정지한 경우
- ④ 차를 정지하고 지나가는 행인에게 길을 묻는 경우



**해설** 정차라 함은 운전자가 5분을 초과하지 아니하고 차를 정지시키는 것으로서 주차 외의 정지 상태를 말한다. (도로교통법 제2조 제25호)







352 다음 중 도로교통법상 정차를 할 수 있는 장소로 맞는 2가지는?

- ① 교차로의 가장자리로부터 9미터 지점
- ② 횡단보도로부터 9미터 지점
- ③ 비상소화장치가 설치된 곳으로부터 9미터 지점
- ④ 안전지대의 사방으로부터 각각 9미터 지점



정차 및 주차 금지 장소 ① 교차로·횡단보도·건널목이나 보도와 차도가 구분된 도로의 보도(「주차장법」에 의하여 차도와 보도에 걸쳐서 설치된 노상 주차장을 제외한다.) ② 교차로의 가장자리 또는 도로의 모퉁이로부터 5미터 이내의 곳 ③ 안전지대가 설치된 도로에서는 그 안전지대의 사방으로부터 각각 10미터 이내의 곳 ④ 버스 여객 자동차의 정류를 표시하는 기둥이나 판 또는 선이 설치된 곳으로부터 10미터 이내의 곳. 다만, 버스 여객 자동차의 운전자가 그 버스 여객 자동차의 운행 시간 중에 운행 노선에 따르는 정류장에서 승객을 태우거나 내리기 위하여 차를 정차 또는 주차하는 때에는 그러하지 아니하다. ⑤ 건널목의 가장자리 또는 횡단보도로부터 10미터 이내의 곳

⑥ 다음 각 목의 곳으로부터 5미터 이내인 곳

가. 「소방기본법」 제10조에 따른 소방용수시설 또는 비상소화장치가 설치된 곳  
나. 「화재예방, 소방시설 설치·유지 및 안전관리에 관한 법률」 제2조제1항제1호에 따른 소방시설로서 대통령령으로 정하는 시설이 설치된 곳(도로교통법 제32조)

353 다음 중 도로교통법상 주차가 가능한 장소로 맞는 2가지는?

- ① 횡단보도로부터 7미터 지점
- ② 소방용수시설이 설치된 곳으로부터 7미터 지점
- ③ 비상소화장치가 설치된 곳으로부터 7미터 지점
- ④ 안전지대로부터 7미터 지점



주차 금지장소 : ① 횡단보도로부터 10미터 이내 ② 소방용수시설이 설치된 곳으로부터 5미터 이내 ③ 비상소화장치가 설치된 곳으로부터 5미터 이내 ④ 안전지대 사방으로부터 각각 10미터 이내(도로교통법 제32조)





## 1종, 2종 학과시험 문제은행

**354** 교통정리가 행하여지지 않는 교차로를 좌회전하려고 할 때 가장 안전한 운전 방법은?

- ① 먼저 진입한 다른 차량이 있어도 서행하며 조심스럽게 좌회전한다.
- ② 폭이 넓은 도로의 차에 차로를 양보한다.
- ③ 직진 차에는 차로를 양보하나 우회전 차보다는 우선권이 있다.
- ④ 미리 도로의 중앙선을 따라 서행하다 교차로 중심 바깥쪽을 이용하여 좌회전한다.



해설

먼저 진입한 차량에 차로를 양보해야 하고, 좌회전 차량은 직진 및 우회전 차량에게 우선권을 양보해야 하며, 교차로 중심 안쪽을 이용하여 좌회전해야 한다.(도로교통법 제26조)

**355** 다음 중 회전교차로 통행방법에 대한 설명으로 잘못된 것은?

- ① 진입할 때는 속도를 줄여 서행한다.
- ② 양보선에 대기하여 일시정지한 후 서행으로 진입한다.
- ③ 진입차량에 우선권이 있어 회전 중인 차량이 양보한다.
- ④ 반시계방향으로 회전한다.



해설

회전교차로 내에서는 회전 중인 차량에 우선권이 있기 때문에 진입차량이 회전차량에게 양보해야 한다.(국토교통부령 회전교차로 설계지침 1.3.2)

**356** 신호등이 없는 교차로에 선진입하여 좌회전하는 차량이 있는 경우에 옳은 것은?

- ① 직진 차량은 주의하며 진행한다.
- ② 우회전 차량은 서행으로 우회전한다.
- ③ 직진 차량과 우회전 차량 모두 좌회전 차량에 차로를 양보한다.
- ④ 폭이 좁은 도로에서 진행하는 차량은 서행하며 통과한다.



해설

교통정리가 행하여지고 있지 않은 교차로에서는 비록 좌회전 차량이라 할지라도 교차로에 이미 선진입한 경우에는 통행 우선권이 있으므로 직진 차와 우회전 차량일지라도 좌회전 차량에게 통행 우선권이 있다.(도로교통법 제26조)





### 357 교차로에서 좌회전 시 가장 적절한 통행 방법은?

- ① 중앙선을 따라 서행하면서 교차로 중심 안쪽으로 좌회전한다.
- ② 중앙선을 따라 빠르게 진행하면서 교차로 중심 안쪽으로 좌회전한다.
- ③ 중앙선을 따라 빠르게 진행하면서 교차로 중심 바깥쪽으로 좌회전한다.
- ④ 중앙선을 따라 서행하면서 운전자가 편리한 대로 좌회전한다.



**해설** 모든 차의 운전자는 교차로에서 좌회전을 하고자 하는 때에는 미리 도로의 중앙선을 따라 서행하면서 교차로의 중심 안쪽을 이용하여 좌회전하여야 한다.(도로교통법 제25조)

### 358 교통정리가 없는 교차로 통행 방법으로 알맞은 것은?

- ① 좌우를 확인할 수 없는 경우에는 서행하여야 한다.
- ② 좌회전하려는 차는 직진차량보다 우선 통행해야 한다.
- ③ 우회전하려는 차는 직진차량보다 우선 통행해야 한다.
- ④ 통행하고 있는 도로의 폭보다 교차하는 도로의 폭이 넓은 경우 서행하여야 한다.



**해설** 좌우를 확인할 수 없는 경우에는 일시정지 하여야 하며, 해당 차가 통행하고 있는 도로의 폭보다 교차하는 도로의 폭이 넓은 경우에는 서행하여야 한다.(도로교통법 제26조)

### 359 도로의 원활한 소통과 안전을 위하여 회전교차로의 설치가 필요한 곳은?

- ① 교차로에서 직진하거나 회전하는 자동차에 의한 사고가 빈번한 곳
- ② 교차로에서 하나 이상의 접근로가 편도 3차로로 이상인 곳
- ③ 회전교차로의 교통량 수준이 처리용량을 초과하는 곳
- ④ 신호연동이 필요한 구간 중 신호교차로이면 연동효과가 감소되는 곳



**해설** 신호연동이 필요한 구간 중 신호교차로이면 연동효과가 감소되는 곳은 회전교차로의 설치가 필요하지만 나머지 3가지 곳은 필요하지 않다.





## 1종, 2종 학과시험 문제은행

### 360 회전교차로에 대한 설명으로 맞는 것은?

- ① 회전교차로의 기본 운영원리는 규제에 있다.
- ② 회전교차로 내에 여유 공간이 있을 때까지 양보선에서 대기하여야 한다.
- ③ 신호등 설치로 진입차량을 유도하여 교차로 내의 교통량을 처리한다.
- ④ 회전 중에 있는 차는 진입하는 차량에게 양보해야 한다.



**해설** 회전교차로의 원리와 통행에 대한 이해가 필요하다. 회전중인 차량에 대해 진입하고자 하는 차량이 양보해야 하며, 신호등이 설치된 것을 로터리라고 한다. 회전교차로 내에 여유 공간이 없는 경우에는 진입하면 안 된다.(국토교통부령 회전교차로 설계지침 1.3.2)

### 361 운전자가 좌회전 시 정확하게 진행할 수 있도록 교차로 내에 백색점선으로 한 노면표시는 무엇인가?

- ① 유도선                      ② 연장선                      ③ 지시선                      ④ 규제선



**해설** 교차로에서 진행 중 옆면 추돌사고가 발생하는 것은 유도선에 대한 이해부족일 가능성이 높다.(도로교통법 시행규칙 별표6 I · 일반기준 2. 노면표시, II · 개별기준 5. 노면표시)

### 362 교차로에서 좌회전하는 차량 운전자의 가장 안전한 운전 방법 2가지는?

- ① 반대 방향에 정지하는 차량을 주의해야 한다.
- ② 반대 방향에서 우회전하는 차량을 주의하면 된다.
- ③ 같은 방향에서 우회전하는 차량을 주의해야 한다.
- ④ 함께 좌회전하는 측면 차량도 주의해야 한다.



**해설** 교차로에서 비보호 좌회전하는 차량은 우회전 차량 및 같은 방향으로 함께 좌회전 하는 측면 차량도 주의하며 좌회전해야 한다.(도로교통법 제25조)





363 교차로에서 좌·우회전을 할 때 가장 안전한 운전 방법 2가지는?

- ① 우회전 시에는 미리 도로의 우측 가장자리로 서행하면서 우회전해야 한다.
- ② 혼잡한 도로에서 좌회전할 때에는 좌측 유도선과 상관없이 신속히 통과해야 한다.
- ③ 좌회전할 때에는 미리 도로의 중앙선을 따라 서행하면서 교차로의 중심 안쪽을 이용하여 좌회전해야 한다.
- ④ 유도선이 있는 교차로에서 좌회전할 때에는 좌측 바퀴가 유도선 안쪽을 통과해야 한다.



**해설** 모든 차의 운전자는 교차로에서 우회전을 하고자 하는 때에는 미리 도로의 우측 가장자리를 따라 서행하면서 우회전하여야 하며, 좌회전 시에는 미리 도로의 중앙선을 따라 서행하면서 교차로의 중심 안쪽을 이용하여 좌회전해야 한다.(도로교통법 제25조)

364 다음 중 회전교차로의 통행방법으로 맞는 것은?

- ① 회전하고 있는 차가 우선이다.
- ② 진입하려는 차가 우선이다.
- ③ 진출한 차가 우선이다.
- ④ 차량의 우선순위는 없다.



**해설** 「국토교통부령 회전교차로 설계지침 1.3.2」 회전교차로 운영원리 교차로에 진입하는 자동차는 회전 중인 자동차에게 양보를 해야 하므로, 회전차로에서 주행 중인 자동차를 방해하며 무리하게 진입하지 않고, 회전차로 내에 여유 공간이 있을 때까지 양보선에서 대기하며 기다려야 한다.





## 1종, 2종 학과시험 문제은행

365 다음 중 회전교차로에서의 금지 행위가 아닌 것은?

- ① 정차    ② 주차  
③ 서행 및 일시정지                      ④ 앞지르기



<도로교통법 제32조(정차 및 주차의 금지)> 모든 차의 운전자는 다음 각 호의 어느 하나에 해당하는 곳에서는 차를 정차하거나 주차하여서는 아니 된다. 다만, 이 법이나 이 법에 따른 명령 또는 경찰공무원의 지시를 따르는 경우와 위험방지를 위하여 일시 정지하는 경우에는 그러하지 아니하다.

1. 교차로·횡단보도·건널목이나 보도와 차도가 구분된 도로의 보도(「주차장법」에 따라 차도와 보도에 걸쳐서 설치된 노상주차장은 제외한다)
2. 교차로의 가장자리나 도로의 모퉁이로부터 5미터 이내인 곳 <법 제22조(앞지르기 금지의 시기 및 장소)> ③ 모든 차의 운전자는 다음 각 호의 어느 하나에 해당하는 곳에서는 다른 차를 앞지르지 못한다.

366 회전교차로에서 중앙 교통섬을 중심으로 회전한다. 맞는 것은?

- ① 시계방향으로 회전한다.                      ② 반시계방향으로 회전한다.  
③ 운전자가 판단하여 회전한다.            ④ 가로질러 회전한다.



회전 차로에서 중앙 교통섬을 반시계방향으로 회전한다.  
(국토교통부령 회전교차로 설계지침 1.3.2)

367 회전교차로에 대한 설명으로 옳지 않은 것은?

- ① 차량이 서행으로 교차로에 접근하도록 되어 있다.
- ② 회전하고 있는 차량이 우선이다.
- ③ 신호가 없기 때문에 연속적으로 차량 진입이 가능하다.
- ④ 회전교차로에서 진출할 때 좌측 방향지시등을 작동한다.



회전교차로에서 진출할 때에는 우측방향지시등을 작동하여야 한다.  
(국토교통부령 회전교차로 설계지침 1.3.2)







### 368 회전교차로 통행방법으로 맞는 것 2가지는?

- ① 교차로 진입 전 일시정지 후 교차로 내 왼쪽에서 다가오는 차량이 없으면 진입한다.
- ② 회전교차로에서의 회전은 시계방향으로 회전해야 한다.
- ③ 회전교차로 진출 때에는 좌측 방향지시등을 작동해야 한다.
- ④ 회전교차로 내에 진입한 후에는 가급적 멈추지 않고 진행해야 한다.



해설

회전교차로에서의 회전은 반시계방향으로 회전해야 하고, 진출 때에는 우측 방향 지시등을 작동해야 한다.(국토교통부령 회전교차로 설계지침 1.3.2)

### 369 일시정지하여야 할 장소로 맞는 것은?

- ① 도로의 구부러진 부근
- ② 가파른 비탈길의 내리막
- ③ 비탈길의 고갯마루 부근
- ④ 교통정리가 없는 교통이 빈번한 교차로



해설

서행해야 할 장소에는 도로의 구부러진 부근, 가파른 비탈길의 내리막, 비탈길의 고갯마루 부근이다. 교통정리를 하고 있지 아니하고 좌우를 확인할 수 없거나 교통이 빈번한 교차로, 지방경찰청장이 도로에서의 위험을 방지하고 교통의 안전과 원활한 소통을 확보하기 위하여 필요하다고 인정하여 안전표지로 지정한 곳[전문개정 2011.6.8.]은 일시정지해야 할 장소이다.(도로교통법 제31조 2항)

### 370 도로교통법상 반드시 일시정지하여야 할 장소로 맞는 것은?

- ① 교통정리가 행하여지고 있지 아니하고 좌우를 확인할 수 없는 교차로
- ② 녹색등화가 켜져 있는 교차로
- ③ 교통이 빈번한 다리 위 또는 터널 내
- ④ 도로의 구부러진 부근 또는 비탈길의 고갯마루 부근



해설

교통정리를 하고 있지 아니하고 좌우를 확인할 수 없거나 교통이 빈번한 교차로에서는 일시정지하여야 한다.(도로교통법 제31조 2항)



정답

368. ①, ④ 369. ④ 370. ①





## 1종, 2종 학과시험 문제은행

### 371 도로교통법에서 규정한 일시정지를 해야 하는 장소는?

- ① 터널 안 및 다리 위
- ② 신호등이 없는 교통이 빈번한 교차로
- ③ 가파른 비탈길의 내리막
- ④ 도로가 구부러진 부근



앞지르기 금지구역과 일시정지해야 하는 곳은 다르게 규정하고 있다. 터널 안 및 다리 위, 가파른 비탈길의 내리막 도로가 구부러진 부근은 앞지르기 금지구역이다. 교통정리를 하고 있지 아니하고 좌우를 확인할 수 없거나 교통이 빈번한 교차로, 지방경찰청장이 도로에서의 위험을 방지하고 교통의 안전과 원활한 소통을 확보하기 위하여 필요하다고 인정하여 안전표지로 지정한 곳[전문개정 2011.6.8.]은 일시정지해야 할 장소이다.(도로교통법 제31조 2항)

### 372 철길 건널목 통과 방법으로 맞는 것은?

- ① 철길 건널목 앞에서 일시정지하여 안전 여부를 확인 후 통과하여야 한다.
- ② 기차가 통과하지 않으면 신속히 통과한다.
- ③ 건널목 차단기가 내려지려 할 때는 빨리 통과한다.
- ④ 신호기 등이 표시하는 신호에 따르는 경우에도 일시정지해야 한다.



철길 건널목을 통과하고자 하는 때에는 건널목 앞에서 일시정지하여 안전한지 여부를 확인한 후 통과하여야 한다. 다만, 신호기 등이 표시하는 신호에 따르는 경우에는 정지하지 아니하고 통과할 수 있다. 건널목의 차단기가 내려져 있거나 내려지려고 하는 경우 또는 건널목의 경보기가 울리고 있는 동안에는 그 건널목으로 들어가는 것은 아니 된다.

### 373 차량이 철길 건널목 안으로 들어갈 수 있는 경우는?

- ① 건널목의 차단기가 내려져 있는 경우
- ② 건널목의 차단기가 내려지려고 하는 경우
- ③ 건널목의 경보기가 울리고 있는 경우
- ④ 신호기 등이 표시하는 신호에 따르는 경우



건널목의 차단기가 내려져 있거나 내려지려고 하는 경우 또는 건널목의 경보기가 울리고 있는 동안에는 그 건널목으로 들어가는 것은 아니 된다.





374 다음 중 고속도로 나들목에서 가장 안전한 운전 방법은?

- ① 나들목에서는 차량이 정체되므로 사고 예방을 위해서 뒤차가 접근하지 못하도록 급제동한다.
- ② 나들목에서는 속도에 대한 감각이 둔해지므로 일시정지한 후 출발한다.
- ③ 진출하고자 하는 나들목을 지나친 경우 다음 나들목을 이용한다.
- ④ 급가속하여 나들목으로 진출한다.



해설

급제동은 뒤차와의 사고위험을 증가시킨다. 나들목 부근에서 급감속하여 일반도로로 나오게 되면 속도의 감각이 둔해짐에 따라 미리 서행하여 일반도로 규정 속도에 맞춰 주행 해야한다. 진출해야 하는 나들목을 지나친 경우 다음 나들목을 이용하여 빠져 나와야 한다.

375 앞차의 운전자가 왼팔을 수평으로 펴서 차체의 좌측 밖으로 내밀었을 때 취해야 할 조치로 가장 올바른 것은?

- ① 앞차가 후진할 것이 예상되므로 일시정지 한다.
- ② 앞차가 정지할 것이 예상되므로 일시정지 한다.
- ③ 도로의 흐름을 잘 살핀 후 앞차를 앞지르기한다.
- ④ 앞차의 차로 변경이 예상되므로 서행한다.



해설

좌회전, 횡단, 유턴 또는 동일 방향으로 진행하면서 차로를 왼쪽으로 바꾸고자 할 때 그 행위를 하고자 하는 지점(좌회전할 경우에는 그 교차로의 가장자리)에 이르기 전 30미터 (고속도로에서는 100미터) 이상의 지점에 이르렀을 때 왼팔을 수평으로 펴서 차체의 좌측 밖으로 내밀거나 오른팔을 차체의 우측 밖으로 내어 팔꿈치를 굽혀 수직으로 올리거나 좌측의 방향 지시기 또는 등을 조작한다.

376 운전자가 우회전하고자 할 때 사용하는 수신호는?

- ① 왼팔을 좌측 밖으로 내어 팔꿈치를 굽혀 수직으로 올린다.
- ② 왼팔은 수평으로 펴서 차체의 좌측 밖으로 내민다.
- ③ 오른팔을 차체의 우측 밖으로 수평으로 펴서 손을 앞뒤로 흔든다.
- ④ 왼팔을 차체 밖으로 내어 45° 밑으로 편다.



해설

운전자가 우회전하고자 할 때 왼팔을 좌측 밖으로 내어 팔꿈치를 굽혀 수직으로 올린다.



정답

374. ③ 375. ④ 376. ①



## 1종, 2종 학과시험 문제은행

**377** 신호기의 신호에 따라 교차로에 진입하려는데, 경찰공무원이 정지하라는 수신호를 보냈다. 다음 중 가장 안전한 운전 방법은?

- ① 정지선 직전에 일시정지 한다.
- ② 급제동하여 정지한다.
- ③ 신호기의 신호에 따라 진행한다.
- ④ 교차로에 서서히 진입한다.



해설 교통안전시설이 표시하는 신호 또는 지시와 교통정리를 위한 경찰공무원 등의 신호 또는 지시가 다른 경우에는 경찰공무원 등의 신호 또는 지시에 따라야 한다.

**378** 중앙선이 황색 점선과 황색 실선의 복선으로 설치된 때의 앞지르기에 대한 설명으로 맞는 것은?

- ① 황색 실선과 황색 점선 어느 쪽에서도 중앙선을 넘어 앞지르기할 수 없다.
- ② 황색 점선이 있는 측에서는 중앙선을 넘어 앞지르기할 수 있다.
- ③ 안전이 확인되면 황색 실선과 황색 점선 상관없이 앞지르기할 수 있다.
- ④ 황색 실선이 있는 측에서는 중앙선을 넘어 앞지르기할 수 있다.



해설 황색점선이 있는 측에서는 중앙선을 넘어 앞지르기할 수 있으나 황색 실선이 있는 측에서는 중앙선을 넘어 앞지르기할 수 없다.

**379** 운전 중 철길건널목에서 가장 바람직한 통행방법은?

- ① 기차가 오지 않으면 통과한다.
- ② 일시정지하여 안전을 확인하고 통과한다.
- ③ 제한속도 이상으로 통과한다.
- ④ 차단기가 내려지려고 하는 경우는 빨리 통과한다.



해설 철길건널목에서는 일시정지하다 안전을 확인하고 통과한다. 차단기가 내려져 있거나 내려지려고 하는 경우 또는 경보기가 울리고 있는 경우 그 건널목에 들어가서는 아니 된다.





380 차로를 왼쪽으로 바꾸고자 할 때의 방법으로 맞는 것은?

- ① 그 행위를 하고자 하는 지점에 이르기 전 30미터(고속도로에서는 100미터) 이상의 지점에 이르렀을 때 좌측 방향지시기를 조작한다.
- ② 그 행위를 하고자 하는 지점에 이르기 전 10미터(고속도로에서는 100미터) 이상의 지점에 이르렀을 때 좌측 방향지시기를 조작한다.
- ③ 그 행위를 하고자 하는 지점에 이르기 전 20미터(고속도로에서는 80미터) 이상의 지점에 이르렀을 때 좌측 방향지시기를 조작한다.
- ④ 그 행위를 하고자 하는 지점에서 좌측 방향지시기를 조작한다.



**해설** 방향을 변경하고자 하는 경우는 그 지점에 이르기 전 30미터 이상의 지점에 이르렀을 때 방향지시기를 조작한다.

381 도로교통법상 자동차등의 속도와 관련하여 옳지 않은 것은?

- ① 일반도로, 자동차전용도로, 고속도로와 총 차로 수에 따라 별도로 법정 속도를 규정하고 있다.
- ② 일반도로에는 최저속도 제한이 없다.
- ③ 이상기후 시에는 감속운행을 하여야 한다.
- ④ 가변형 속도제한표지로 정한 최고속도와 그 밖의 안전표지로 정한 최고 속도가 다를 경우 그 밖의 안전표지에 따라야 한다.



**해설** 가변형 속도제한표지를 따라야 한다.

382 도로교통법상 자동차등의 속도와 관련하여 옳지 않은 것은?

- ① 자동차등의 속도가 높아질수록 교통사고의 위험성이 커짐에 따라 차량의 과속을 억제하려는 것이다.
- ② 자동차전용도로 및 고속도로에서 도로의 효율성을 제고하기 위해 최저 속도를 제한하고 있다.
- ③ 경찰청장 또는 지방경찰청장은 교통의 안전과 원활한 소통을 위해 별도로 속도를 제한할 수 있다.
- ④ 고속도로는 지방경찰청장이, 고속도로를 제외한 도로는 경찰청장이 속도 규제권자이다.



**해설** 고속도로는 경찰청장, 고속도로를 제외한 도로는 지방경찰청장이 속도 규제권자이다.





## 1종, 2종 학과시험 문제은행

383 다음 중 신호위반이 되는 경우 2가지는?

- ① 적색신호 시 정지선을 초과하여 정지
- ② 교차로 이르기 전 황색신호 시 교차로에 진입
- ③ 황색 점멸 시 주의하면서 진행
- ④ 적색 점멸 시 정지선 직전에 일시정지한 후 다른 교통에 주의하면서 진행



해설 적색신호 시 정지선 직전에 정지하고, 교차로 이르기 전 황색신호 시에도 정지선 직전에 정지해야 한다.

384 편도 3차로인 도로의 교차로에서 우회전할 때 올바른 통행 방법 2가지는?

- ① 우회전할 때에는 교차로 직전에서 방향 지시등을 켜서 진행방향을 알려 주어야 한다.
- ② 우측 도로의 횡단보도 보행 신호등이 녹색이라도 횡단보도 상에 보행자가 없으면 통과할 수 있다.
- ③ 횡단보도 차량 보조 신호등이 적색일 경우에는 보행자가 없어도 통과할 수 없다.
- ④ 편도 3차로인 도로에서는 2차로에서 우회전하는 것이 안전하다.



해설 교차로에서 우회전 시 우측 도로 횡단보도 보행 신호등이 녹색이라도 보행자의 통행에 방해할 주지 아니하는 범위 내에서 통과할 수 있다. 다만, 보행 신호등 측면에 차량 보조 신호등이 설치되어 있는 경우, 보조 신호등이 적색일 때 통과하면 신호 위반에 해당될 수 있으므로 통과할 수 없고, 보행자가 횡단보도 상에 존재하면 진행하는 차와 보행자가 멀리 떨어져 있다 하더라도 보행자 통행에 방해할 주는 것이므로 통과할 수 없다.

385 좌회전하고자 할 때 교차로 진입 전 가장 안전한 운전 방법 2가지는?

- ① 미리 속도를 줄인 후, 1차로 또는 좌회전 차로를 따라 서행한다.
- ② 방향지시기를 30미터 이상의 지점에서부터 켜고 진행한다.
- ③ 차량 신호를 주시하며 빠르게 진행한다.
- ④ 무조건 좌회전하는 앞차를 따라 진행한다.



해설 신호는 그 행위를 하고자 하는 지점(좌회전할 경우에는 그 교차로의 가장자리)에 이르기 전 30미터(고속도로에서는 100미터) 이상의 지점에 이르렀을 때 해야 하고, 미리 속도를 줄인 후 1차로 또는 좌회전 차로로 서행하며 진입해야 한다.





### 386 차로를 변경 할 때 안전한 운전방법 2가지는?

- ① 변경하고자 하는 차로의 뒤따르는 차와 거리가 있을 때 속도를 유지한 채 차로를 변경한다.
- ② 변경하고자 하는 차로의 뒤따르는 차와 거리가 있을 때 감속하면서 차로를 변경한다.
- ③ 변경하고자 하는 차로의 뒤따르는 차가 접근하고 있을 때 속도를 늦추어 뒤차를 먼저 통과시킨다.
- ④ 변경하고자 하는 차로의 뒤따르는 차가 접근하고 있을 때 급하게 차로를 변경한다.



해설

뒤따르는 차와 거리가 있을 때 속도를 유지한 채 차로를 변경하고, 접근하고 있을 때는 속도를 늦추어 뒤차를 먼저 통과시킨다.

### 387 차로를 구분하는 차선에 대한 설명으로 맞는 것 2가지는?

- ① 차로가 실선과 점선이 병행하는 경우 실선에서 점선방향으로 차로 변경이 불가능하다.
- ② 차로가 실선과 점선이 병행하는 경우 실선에서 점선방향으로 차로 변경이 가능하다.
- ③ 차로가 실선과 점선이 병행하는 경우 점선에서 실선방향으로 차로 변경이 불가능하다.
- ④ 차로가 실선과 점선이 병행하는 경우 점선에서 실선방향으로 차로 변경이 가능하다.



해설

① 차로의 구분을 짓는 차선 중 실선은 차로를 변경할 수 없는 선이다. ② 점선은 차로를 변경할 수 있는 선이다. ③ 실선과 점선이 병행하는 경우 실선 쪽에서 점선방향으로는 차로 변경이 불가능하다. ④ 실선과 점선이 병행하는 경우 점선 쪽에서 실선방향으로는 차로 변경이 가능하다.



정답

386. ①, ③ 387. ①, ④





## 1종, 2종 학과시험 문제은행

### 388 도로교통법상 적색등화 점멸일 때 의미는?

- ① 차마는 다른 교통에 주의하면서 서행하여야 한다.
- ② 차마는 다른 교통에 주의하면서 진행할 수 있다.
- ③ 차마는 안전표지에 주의하면서 후진할 수 있다.
- ④ 차마는 정지선 직전에 일시정지한 후 다른 교통에 주의하면서 진행할 수 있다.



적색등화의 점멸일 때 차마는 정지선이나 횡단보도가 있을 때에는 그 직전이나 교차로의 직전에 일시정지한 후 다른 교통에 주의하면서 진행할 수 있다.

### 389 비보호좌회전 표지가 있는 교차로에 대한 설명이다. 맞는 것은?

- ① 신호와 관계없이 다른 교통에 주의하면서 좌회전할 수 있다.
- ② 적색신호에 다른 교통에 주의하면서 좌회전할 수 있다.
- ③ 녹색신호에 다른 교통에 주의하면서 좌회전할 수 있다.
- ④ 황색신호에 다른 교통에 주의하면서 좌회전할 수 있다.



비보호좌회전 표지가 있는 곳에서는 녹색신호가 켜진 상태에서 다른 교통에 주의하면서 좌회전 할 수 있다. 녹색신호에서 좌회전하다가 맞은편의 직진차량과 충돌한 경우 좌회전 차량이 경과실 일반사고 가해자가 된다.

### 390 도로교통법상 자동차 등의 속도와 관련하여 맞는 것은?

- ① 고속도로의 최저속도는 매시 50킬로미터로 규정되어 있다.
- ② 자동차전용도로에서는 최고속도는 제한하지만 최저속도는 제한하지 않는다.
- ③ 일반도로에서는 최저속도와 최고속도를 제한하고 있다.
- ④ 편도2차로 이상 고속도로의 최고속도는 차종에 관계없이 동일하게 규정되어 있다.



고속도로의 최저속도는 모든 고속도로에서 동일하게 시속 50킬로미터로 규정되어 있으며, 자동차전용도로에서는 최고속도와 최저속도 둘 다 제한이 있다. 일반도로에서는 최저속도 제한이 없고, 편도2차로 이상 고속도로의 최고속도는 차종에 따라 다르게 규정되어 있다.







### 391 앞지르기에 대한 설명으로 맞는 것은?

- ① 앞차가 다른 차를 앞지르고 있는 경우에는 앞지르기할 수 있다.
- ② 터널 안에서 앞지르고자 할 경우에는 반드시 우측으로 해야 한다.
- ③ 편도 1차로 도로에서 앞지르기는 황색실선 구간에서만 가능하다.
- ④ 교차로 내에서는 앞지르기가 금지되어 있다.



해설

황색실선은 앞지르기가 금지되며 터널 안이나 다리 위는 앞지르기 금지장소이고 앞차가 다른 차를 앞지르고 있는 경우에는 앞지르기를 할 수 없게 규정되어 있다.

### 392 도로의 중앙선과 관련된 설명이다. 맞는 것은?

- ① 황색실선이 단선인 경우는 앞지르기가 가능하다.
- ② 가변차로에서는 신호기가 지시하는 진행방향의 가장 왼쪽에 있는 황색 점선을 말한다.
- ③ 편도 1차로의 지방도에서 버스가 승하차를 위해 정차한 경우에는 황색 실선의 중앙선을 넘어 앞지르기할 수 있다.
- ④ 중앙선은 도로의 폭이 최소 4.75미터 이상일 때부터 설치가 가능하다.



해설

도로교통법 제2조 제5호 및 제13조, 도로교통법 시행규칙 별표 6 일련번호 501번 복선이든 단선이든 넘을 수 없고 버스가 승하차를 위해 정차한 경우에는 앞지르기를 할 수 없다. 또한 중앙선은 도로 폭이 6미터 이상인 곳에 설치한다.

### 393 다음 중 도로교통법상 자전거를 타고 보도 통행을 할 수 없는 사람은?

- ① 「장애인복지법」에 따라 신체장애인으로 등록된 사람
- ② 어린이
- ③ 신체의 부상으로 석고붕대를 하고 있는 사람
- ④ 「국가유공자 등 예우 및 지원에 관한 법률」에 따른 국가유공자로서 상이등급 제1급부터 제7급까지에 해당하는 사람



해설

도로교통법 제13조의2(자전거의 통행방법의 특례) 제4항, 도로교통법 시행규칙 제14조의3(자전거를 타고 보도 통행이 가능한 신체장애인)







398 다음 중 편도 4차로 고속도로 외의 도로에서 차로에 따른 통행차의 기준을 설명한 것으로 잘못된 것은?

- ① 중형 승합자동차가 1차로를 주행하였다.
- ② 승용자동차가 2차로를 주행하였다.
- ③ 대형승합자동차가 1차로를 주행하였다.
- ④ 건설기계가 4차로를 주행하였다.



해설 편도 3차로 이상 고속도로 외의 도로에서 1차로는 승용자동차 및 경형·소형·중형 승합자동차 주행차로이다.(도로교통법 시행규칙 별표 9) <2017. 12. 18. 개정>

399 소통이 원활한 편도 3차로 고속도로에서 승용자동차의 앞지르기 방법에 대한 설명으로 잘못된 것은?

- ① 승용자동차가 앞지르기하려고 1차로로 차로를 변경한 후 계속해서 1차로로 주행한다.
- ② 3차로로 주행 중인 대형승합자동차가 2차로로 앞지르기한다.
- ③ 소형승합자동차는 1차로를 이용하여 앞지르기 한다.
- ④ 5톤 화물차는 2차로를 이용하여 앞지르기 한다.



해설 고속도로에서 승용자동차가 앞지르기할 때에는 1차로를 이용하고, 앞지르기를 마친 후에는 지정된 주행 차로에서 주행하여야 한다.(도로교통법 시행규칙 별표 9)

400 다음은 차로에 따른 통행차의 기준에 대한 설명이다. 잘못된 것은?

- ① 모든 차는 지정된 차로의 오른쪽 차로로 통행할 수 있다.
- ② 승용자동차가 앞지르기를 할 때에는 통행 기준에 지정된 차로의 바로 옆 오른쪽 차로로 통행해야한다.
- ③ 편도 4차로 일반도로에서 승용자동차의 주행차로는 모든 차로이다.
- ④ 편도 4차로 고속도로에서 대형화물자동차의 주행차로는 오른쪽차로이다.



해설 앞지르기를 할 때에는 통행 기준에 지정된 차로의 바로 옆 왼쪽 차로로 통행할 수 있다.  
(도로교통법 시행규칙 별표 9)





## 1종, 2종 학과시험 문제은행

401 일반도로의 버스전용차로로 통행할 수 있는 경우로 맞는 것은?

- ① 12인승 승합자동차가 6인의 동승자를 싣고 가는 경우
- ② 내국인 관광객 수송용 승합자동차가 25명의 관광객을 싣고 가는 경우
- ③ 노선을 운행하는 12인승 통근용 승합자동차가 직원들을 싣고 가는 경우
- ④ 택시가 승객을 태우거나 내려주기 위하여 일시 통행하는 경우



전용차로 통행차의 통행에 장애를 주지 아니하는 범위에서 택시가 승객을 태우거나 내려주기 위하여 일시 통행하는 경우. 이 경우 택시 운전자는 승객이 타거나 내린 즉시 전용차로를 벗어나야 한다.(도로교통법 시행령 제10조제2호 동 시행령 별표 1)

402 고속도로 버스전용차로를 통행할 수 있는 9인승 승용자동차는 ( )명 이상 승차한 경우로 한정한다. ( )안에 맞는 것은?

- ① 3                      ② 4                      ③ 5                      ④ 6



도로교통법 시행령 별표 1

403 편도 3차로 고속도로에서 통행차의 기준으로 맞는 것은?

- ① 승용자동차의 주행차로는 1차로이므로 1차로로 주행하여야 한다.
- ② 주행차로가 2차로인 소형승합자동차가 앞지르기할 때에는 1차로를 이용하여야 한다.
- ③ 1차로가 버스전용차로인 경우 승용자동차는 2차로로 주행하여야 한다.
- ④ 적재중량 1.5톤 이하인 화물자동차는 1차로로 주행하여야 한다.



편도 3차로 고속도로에서 승용자동차 및 경형·소형·중형 승합자동차의 주행차로는 왼쪽인 2차로이며, 2차로에서 앞지르기 할 때는 1차로를 이용하여 앞지르기를 해야 한다.(도로교통법 시행규칙 별표 9)

404 편도 3차로 고속도로에서 승용자동차가 2차로로 주행 중이다. 앞지르기할 수 있는 차로로 맞는 것은?

- ① 1차로                      ② 2차로                      ③ 3차로                      ④ 1, 2, 3차로 모두



1차로를 이용하여 앞지르기할 수 있다.





405 다음 중 편도 4차로 고속도로에서 앞지르기하는 방법에 대한 설명으로 잘못된 것은?

- ① 앞지르기를 할 때에는 차로에 따른 통행차의 기준에 지정된 차로의 바로 옆 왼쪽 차로로 통행할 수 있다.
- ② 앞지르기를 한 후에는 주행 차로로 되돌아와야 한다.
- ③ 앞지르기를 할 때에는 최고속도를 초과하여 주행할 수 있다.
- ④ 앞지르기를 할 때에는 방향지시등을 사용하여야 한다.



해설

앞지르려고 하는 모든 차의 운전자는 반대방향의 교통과 앞차 앞쪽의 교통에도 주의를 충분히 기울여야 하며, 앞차의 속도·차로와 그 밖의 도로상황에 따라 방향지시기·등화 또는 경음기(警音機)를 사용하는 등 안전한 속도와 방법으로 앞지르기를 하여야 한다. 따라서 법정속도 또는 규제속도를 초과하여서는 아니 된다.(도로교통법 제21조(앞지르기 방법), 동법 시행규칙 별표 9) 도로교통법 2조 29호 앞지르기관 차의 운전자가 앞서가는 다른 차의 옆을 지나서 그 차의 앞으로 나가는 것을 말한다.

406 도로교통법상 차로에 따른 통행차의 기준에 대한 설명이다. 잘못된 것은?

- ① 느린 속도로 진행할 때에는 그 통행하던 차로의 오른쪽 차로로 통행할 수 있다.
- ② 편도 2차로 고속도로의 1차로는 앞지르기를 하려는 모든 자동차가 통행할 수 있다.
- ③ 일방통행도로에서는 도로의 오른쪽부터 1차로로 한다.
- ④ 편도 3차로 고속도로의 오른쪽 차로는 화물자동차가 통행할 수 있는 차로이다.



해설

차로의 순위는 도로의 중앙선쪽에 있는 차로부터 1차로로 한다. 다만, 일방통행도로에서는 도로의 왼쪽부터 1차로로 한다.





## 1종, 2종 학과시험 문제은행

407 편도 3차로 고속도로 통행차의 기준에 대한 설명으로 맞는 것은?

- ① 1차로는 2차로가 주행차로인 승용자동차의 앞지르기 차로이다.
- ② 1차로는 승합자동차의 주행차로이다.
- ③ 갓길은 긴급자동차 및 전인자동차의 주행차로이다.
- ④ 버스전용차로가 운용되고 있는 경우, 2차로가 화물자동차의 주행차로이다.



**해설** 편도 3차로 이상 고속도로에서 1차로는 앞지르기를 하려는 승용자동차 및 앞지르기를 하려는 경형·소형·중형 승합자동차(다만, 차량통행량 증가 등 도로상황으로 인하여 부득이하게 시속 80킬로미터 미만으로 통행할 수밖에 없는 경우에는 앞지르기를 하는 경우가 아니라도 통행할 수 있다), 왼쪽차로는 승용자동차 및 경형·소형·중형 승합자동차, 오른쪽 차로는 대형 승합자동차, 화물자동차, 특수자동차, 및 제2조제18호 나목에 따른 건설기계가 통행할 수 있다.(도로교통법 시행규칙 별표 9)

408 편도1차로 일반도로에서 경운기가 느리게 운행하고 있을 때 앞지르기 하는 방법으로 가장 적절한 것은?

- ① 차로의 오른쪽 길가장자리 구역을 이용하여 앞지르기 한다.
- ② 황색점선의 중앙선이 설치된 곳에서 마주 오는 차가 없을 때 앞지르기 한다.
- ③ 가급적 경운기와 나란히 하여 앞지르기 한다.
- ④ 황색실선의 중앙선이 설치된 곳에서 마주 오는 차가 없을 때 앞지르기 한다.



**해설** 앞지르려고 하는 모든 차의 운전자는 반대방향의 교통과 앞차 앞쪽의 교통에도 주의를 충분히 기울여야 하며, 앞차의 속도·차로와 그 밖의 도로상황에 따라 방향지시기·등화 또는 경음기(警音機)를 사용하는 등 안전한 속도와 방법으로 앞지르기를 하여야 한다.(도로교통법 제21조(앞지르기 방법), 동법 시행규칙 별표 6 5. 노면표지)







409 수막현상의 원인과 예방 대책에 관한 설명으로 가장 적절한 것은?

- ① 수막현상이 발생하더라도 핸들 조작의 결과는 평소와 별 차이를 보이지 않는다.
- ② 새 타이어일수록 수막현상이 발생할 가능성이 높다.
- ③ 타이어와 노면 사이의 접촉면이 좁을수록 수막현상의 가능성이 높아진다.
- ④ 수막현상을 예방하기 위해서 가장 중요한 것은 빗길에서 평소보다 감속하는 것이다.



**해설** 수막현상이 발생하면 핸들 조작이 어렵고 새 타이어일수록 수막현상이 발생할 가능성이 낮다. 또한, 타이어와 노면 사이의 접촉면이 좁을수록 수막현상의 가능성이 낮다.

410 빙판길에서 차가 미끄러질 때 안전 운전방법 중 옳은 것은?

- ① 핸들을 미끄러지는 방향으로 조작한다.
- ② 수동 변속기 차량의 경우 기어를 고단으로 변속한다.
- ③ 핸들을 반대 방향으로 조작한다.
- ④ 주차 브레이크를 이용하여 정차한다.



**해설** 빙판길에서 차가 미끄러질 때는 핸들을 미끄러지는 방향으로 조작하는 것이 안전하다.

411 안개 낀 도로에서 자동차를 운행할 때 가장 안전한 운전 방법은?

- ① 커브 길이나 교차로 등에서는 경음기를 울려서 다른 차를 비키도록 하고 빨리 운행한다.
- ② 안개가 심한 경우에는 시야 확보를 위해 전조등을 상향으로 한다.
- ③ 안개가 낀 도로에서는 안개등만 켜는 것이 안전 운전에 도움이 된다.
- ④ 어느 정도 시야가 확보되는 경우엔 가드레일, 중앙선, 차선 등 자동차의 위치를 파악할 수 있는 지형지물을 이용하여 서행한다.



**해설** 안개 낀 도로에서 자동차를 운행 시 어느 정도 시야가 확보되는 경우에는 가드레일, 중앙선, 차선 등 자동차의 위치를 파악할 수 있는 지형지물을 이용하여 서행한다.







## 1종, 2종 학과시험 문제은행

**412** 눈길이나 빙판길 주행 중에 정지하려고 할 때 가장 안전한 제동 방법은?

- ① 브레이크 페달을 힘껏 밟는다.
- ② 풋 브레이크와 주차브레이크를 동시에 작동하여 신속하게 차량을 정지시킨다.
- ③ 차가 완전히 정지할 때까지 엔진브레이크로만 감속한다.
- ④ 엔진브레이크로 감속한 후 브레이크 페달을 가볍게 여러 번 나누어 밟는다.



**해설** 눈길이나 빙판길은 미끄러지기 때문에 정지할 때에는 엔진 브레이크로 감속 후 풋 브레이크로 여러 번 나누어 밟는 것이 안전하다.

**413** 비가 오는 날 구부러진 길을 주행할 때 가장 안전한 운전 행동은?

- ① 평상시보다 감속하고 안전거리를 더 많이 유지한다.
- ② 날씨에 상관없이 평상시대로 주행하면 된다.
- ③ 비가 오는 날은 좀 더 속도를 높여서 운전해도 된다.
- ④ 비가 오는 날은 안전거리만 잘 유지하면 된다.



**해설** 비가 오는 날 구부러진 길을 주행할 때 평상시보다 감속하고 안전거리를 더 많이 유지하는 것이 안전하다.

**414** 자갈길이나 울퉁불퉁한 도로를 주행할 때 가장 안전한 운전 방법은?

- ① 속도를 높여 신속히 주행한다.
- ② 차량의 속도는 잘 정비된 도로에서와 같이 유지한다.
- ③ 핸들을 최대한 가볍게 잡고 주행한다.
- ④ 급제동, 급가속, 급핸들 조작을 하지 않는다.



**해설** 자갈길은 노면이 고르지 않고, 자갈로 인해서 타이어 손상이나 핸들 움직임이 커질 수 있다. 최대한 핸들 조작을 작게 하면서 속도를 줄이고, 저단 기어를 사용하여 일정 속도를 유지하여 지나가는 것이 올바른 운전 방법이다.





415 짙은 안개로 인해 가시거리가 짧을 때 가장 안전한 운전 방법은?

- ① 전조등이나 안개등을 켜고 자신의 위치를 알리며 운전한다.
- ② 앞차와의 거리를 좁혀 앞차를 따라 운전한다.
- ③ 전방이 잘 보이지 않을 때에는 중앙선을 넘어가도 된다.
- ④ 안개 구간은 속도를 내서 빨리 빠져나간다.



**해설** 안개 구간에서는 전조등을 켜서 자신의 위치를 알리고, 속도를 줄이고 앞차와의 거리를 충분히 확보하고 운전한다.

416 내리막길 주행 중 브레이크가 제동되지 않을 때 가장 적절한 조치 방법은?

- ① 즉시 시동을 끈다.
- ② 저단 기어로 변속한 후 차에서 뛰어내린다.
- ③ 핸들을 지그재그로 조작하며 속도를 줄인다.
- ④ 저단 기어로 변속하여 감속한 후 차체를 가드레일이나 벽에 부딪친다.



**해설** 브레이크가 과열되어 제동되지 않을 때에는 추돌 사고나 반대편 차량과의 충돌로 대형 사고가 발생할 가능성이 높다. 브레이크가 과열되었을 때는 당황하지 말고 저단 기어로 변속하여 감속을 한 후 차체를 가드레일이나 벽 등에 부딪치며 정지하는 것이 2차 사고를 예방하는 길이다.

417 터널 안 주행 중 자동차 사고로 인한 화재 목격 시 가장 바람직한 대응 방법은?

- ① 차량 통행이 가능하더라도 차를 세우는 것이 안전하다.
- ② 차량 통행이 불가능할 경우 차를 세운 후 자동차 안에서 화재 진압을 기다린다.
- ③ 차량 통행이 불가능할 경우 차를 세운 후 자동차 열쇠를 챙겨 대피한다.
- ④ 연기가 많이 나면 최대한 몸을 낮춰 연기가 나는 반대 방향으로 유도 표시등을 따라 이동한다.



**해설** 터널 안을 통행하다 자동차 사고 등으로 인한 화재 목격 시 올바른 대응 방법 ① 차량 소통이 가능하면 신속하게 터널 밖으로 빠져 나온다. ② 화재 발생에도 시야가 확보되고 소통이 가능하면 그대로 밖으로 차량을 이동시킨다. ③ 시야가 확보되지 않고 차량이 정체되거나 통행이 불가능할 시 비상 주차대나 갓길에 차를 정차한다. 엔진 시동은 끄고, 열쇠는 그대로 꽂아둔 채 차에서 내린다. 휴대전화나 터널 안 긴급전화로 119 등에 신고하고 부상자가 있으면 살핀다. 연기가 많이 나면 최대한 몸을 낮춰 연기가 나는 반대 방향으로 터널 내 유도 표시등을 따라 이동한다.





## 1종, 2종 학과시험 문제은행

### 418 급커브길을 주행 중일 때 가장 안전한 운전방법은?

- ① 급커브길 안에서 핸들을 신속히 꺾으면서 브레이크를 밟아 속도를 줄이고 통과한다.
- ② 급커브길 앞의 직선도로에서 속도를 충분히 줄인다.
- ③ 급커브길은 위험구간이므로 급가속 하여 신속히 통과한다.
- ④ 급커브길에서 앞지르기 금지 표지가 없는 경우 신속히 앞지르기 한다.



해설

① 급커브길 안에서 핸들을 꺾으면서 브레이크를 밟으면 타이어가 옆으로 미끄러지면서 차량이 옆으로 미끄러질 수 있어 위험하다. ③ 커브길에서는 원심력이 작용하므로 서행하여야 한다. ④ 급커브길에서는 앞지르기 금지 표지가 없더라도 앞지르기를 하지 않는 것이 안전하다.

### 419 풋 브레이크 과다 사용으로 인한 마찰열 때문에 브레이크액에 기포가 생겨 제동이 되지 않는 현상을 무엇이라 하는가?

- ① 스탠딩웨이브(Standing wave)      ② 베이퍼록(Vapor lock)
- ③ 로드홀딩(Road holding)      ④ 언더스티어링(Under steering)



해설

풋 브레이크 과다 사용으로 인한 마찰열 때문에 브레이크액에 기포가 생겨 제동이 되지 않는 현상을 베이퍼록(Vapor lock)이라 한다.

### 420 주행 중 갑자기 발생할 수 있는 강풍이나 돌풍 지역에서 가장 안전한 운전 방법은?

- ① 속도를 높여 터널 입구, 다리 위 등을 신속히 벗어나야 안전하다.
- ② 강풍이 불면 자동차는 차로를 이탈할 수 있으므로 바람에 자동차를 맡겨야 한다.
- ③ 우리나라는 강풍이 부는 도로가 없기 때문에 크게 우려할 문제는 아니다.
- ④ 운전자는 절대 감속해야 하며 안전 운전에 집중하여야 한다.



해설

바람이 심하게 부는 때에는 감속과 함께 핸들을 양손으로 힘 있게 붙잡고 주행 방향이나 속도변화에 따라 신중히 대처해야 한다. 특히 산길이나 고지대, 터널의 입구나 출구, 다리 등은 강풍이나 돌풍이 예상되는 곳이므로 안전 운전에 집중해야 한다.





421 고속도로에서 출구로 진출 시 가장 안전한 운전 방법은?

- ① 한 번에 한 차로씩 변경하여 출구 쪽 차로로 이동한다.
- ② 가급적 빠른 속도로 신속히 출구로 진출한다.
- ③ 우측 차로에 서행하는 차량이 있을 경우 잠시 정차 후 출구로 진출한다.
- ④ 옆 차로가 비어 있을 경우 한 번에 여러 차로를 가로질러 출구로 진출한다.



해설

고속도로에서 출구로 진출 시에는 한 번에 한 차로씩 변경하여 출구 쪽 차로로 이동해야 한다. 진출 유도로(감속 차로)에서는 서서히 감속하며, 주변 차량들의 흐름에 맞추어 진출해야 한다. 우측차로에 서행하는 차량이 있다 하더라도 정차해서는 안 되며, 천천히 속도를 줄여 충분한 여유를 갖고 진출한다.

422 자동 변속기 차량이 오르막길에 주차할 경우 가장 바람직한 방법은?

- ① 기어를 D에 넣고, 주차 브레이크를 당긴다.
- ② 기어를 P에 넣고, 주차 브레이크를 당긴다.
- ③ 기어를 R에 넣고, 주차 브레이크를 당긴다.
- ④ 기어를 N에 넣고, 주차 브레이크를 당긴다.



해설

자동 변속기 차량이 오르막길에 주차할 경우 기어를 P에 넣고, 주차 브레이크를 당기는 것이 안전하다.

423 다음 중 지진발생 시 운전자의 조치로 가장 바람직하지 못한 것은?

- ① 운전 중이던 차의 속도를 높여 신속히 그 지역을 통과한다.
- ② 차를 이용해 이동이 불가능할 경우 차는 가장자리에 주차한 후 대피한다.
- ③ 주차된 차는 이동 될 경우를 대비하여 자동차 열쇠는 꽂아둔 채 대피한다.
- ④ 라디오를 켜서 재난방송에 집중한다.



해설

지진이 발생하면 가장 먼저 라디오를 켜서 재난방송에 집중하고 구급차, 경찰차가 먼저 도로를 이용할 수 있도록 도로 중앙을 비워주기 위해 운전 중이던 차를 도로 우측 가장자리에 붙여 주차하고 주차된 차를 이동할 경우를 대비하여 자동차 열쇠는 꽂아둔 채 최소한의 짐만 챙겨 차는 가장자리에 주차한 후 대피한다. <행정안전부 지진대피요령>



정답

421. ① 422. ② 423. ①



## 1종, 2종 학과시험 문제은행

424 다음 중 강풍이나 돌풍 상황에서 가장 올바른 운전방법 2가지는?

- ① 핸들을 양손으로 꼭 잡고 차로를 유지한다.
- ② 바람에 관계없이 속도를 높인다.
- ③ 표지판이나 신호등, 가로수 부근에 주차한다.
- ④ 산악 지대나 다리 위, 터널 출입구에서는 강풍의 위험이 많으므로 주의한다.



해설

강풍이나 돌풍은 산악지대나 높은 곳, 다리 위, 터널 출입구 등에서 발생하기 쉬우므로 그러한 지역을 지날 때에는 주의한다. 이러한 상황에서는 핸들을 양손으로 꼭 잡아 차로를 유지하며 속도를 줄여야 안전하다. 또한 강풍이나 돌풍에 표지판이나 신호등, 가로수들이 넘어질 수 있으므로 근처에 주차하지 않도록 한다.

425 자갈길 운전에 대한 설명이다. 가장 안전한 행동 2가지는?

- ① 운전대는 최대한 느슨하게 한 손으로 잡는 것이 좋다.
- ② 최대한 속도를 높여서 운전하는 것이 좋다.
- ③ 차체에 무리가 가지 않도록 속도를 줄여서 운전하는 것이 좋다.
- ④ 타이어 접지력이 떨어지므로 서행하는 것이 좋다.



해설

자갈길은 노면이 고르지 않고, 자갈로 인해서 타이어 손상이나 핸들 움직임이 커질 수 있다. 최대한 핸들 조작을 작게 하면서 속도를 줄이고, 저단기어를 사용하여 일정 속도를 유지하여 지나가는 것이 올바른 운전 행동이다.

426 빗길에서 고속 주행 중 앞차가 정지하는 것을 보고 내 차가 급제동했을 때 발생하는 현상 2가지는?

- ① 급제동 시에는 타이어와 노면의 마찰저항이 커져 미끄러지지 않는다.
- ② 빗길에서는 마찰력이 저하되어 제동 거리가 길어진다.
- ③ 빗길에서는 마찰저항이 낮아 미끄러지는 거리가 짧아진다.
- ④ 건조한 노면에서보다 마찰력이 저하되어 핸들 조작이 어려워진다.



해설

빗길에서 급제동했을 때 마찰력이 저하되어 제동 거리가 길어지고 핸들 조작이 어려워진다.



427

- ① 내리막길을 대비해서 미리 속도를 높인다.



언덕길의 오르막 정상 부근은 내리막을 대비하여 미리 속도를 낮추어야 한다. 또한 서행으로 주변의 교통 상황을 잘 살펴며, 앞 차량과의 안전거리를 최대한 유지하여야 한다.

428

- ① 기어 변속과는 아무런 관계가 없으므로 풋 브레이크만을 사용하여 내려간다.



내리막길은 차체의 하중과 관성의 힘으로 인해 풋 브레이크에 지나친 압력이 가해질 수 있기 때문에 반드시 저단기어(엔진 브레이크)를 사용하여 풋 브레이크의 압력을 줄여 주면서 운행을 하여야 한다.

429

- ① 와이퍼



비가 오면 시야 확보를 위해 와이퍼를 미리 점검해야 하며, 수막현상을 막기 위해 타이어 마모 상태를 점검해야 한다. 또한 비오는 날은 전조등을 켜서 가시성 확보 및 내 차량의 위치를 상대방에게 알려주기 위해서 반드시 켜야 한다.





## 1종, 2종 학과시험 문제은행

430 포트홀(도로의 움푹 패인 곳)에 대한 설명으로 맞는 것은?

- ① 포트홀은 여름철 집중 호우 등으로 인해 만들어지기 쉽다.
- ② 포트홀로 인한 피해를 예방하기 위해 주행 속도를 높인다.
- ③ 도로 표면 온도가 상승한 상태에서 횡단보도 부근에 대형 트럭 등이 급제동하여 발생한다.
- ④ 도로가 마른 상태에서는 포트홀 확인이 쉬우므로 그 위를 그냥 통과해도 무방하다.



해설


포트홀은 빗물에 의해 지반이 약해지고 균열이 발생한 상태로 차량의 잦은 이동으로 아스팔트의 표면이 떨어져나가 도로에 구멍이 파이는 현상을 말한다.

431 집중 호우 시 안전한 운전 방법과 가장 거리가 먼 것은?

- ① 차량의 전조등과 미등을 켜고 운전한다.
- ② 히터를 내부공기 순환 모드 상태로 작동한다.
- ③ 수막현상을 예방하기 위해 타이어의 마모 정도를 확인한다.
- ④ 빗길에서는 안전거리를 2배 이상 길게 확보한다.



해설

히터 또는 에어컨은 내부공기 순환 모드로 작동할 경우 차량 내부 유리창에 김서림이 심해질 수 있으므로 외부공기 유입모드()로 작동한다.







432 강풍 및 폭우를 동반한 태풍이 발생한 도로를 주행 중일 때 운전자의 조치방법으로 적절하지 못한 것은?

- ① 브레이크 성능이 현저히 감소하므로 앞차와의 거리를 평소보다 2배 이상 둔다.
- ② 침수지역을 지나갈 때는 중간에 멈추지 말고 그대로 통과하는 것이 좋다.
- ③ 주차할 때는 침수 위험이 높은 강변이나 하천 등의 장소를 피한다.
- ④ 담벼락 옆이나 대형 간판 아래 주차하는 것이 안전하다.



해설

자동차 브레이크의 성능이 현저히 감소하므로 앞 자동차와 거리를 평소보다 2배 이상 유지해 접촉 사고를 예방한다. 침수 지역을 지나갈 때는 중간에 멈추게 되면 머플러에 빗물이 유입돼 시동이 꺼질 가능성이 있으니 되도록 멈추지 않고 통과하는 것이 바람직하다.

자동차를 주차할 때는 침수의 위험이 높은 강변, 하천 근처 등의 장소는 피해 가급적 고지대에 하는 것이 좋다. 붕괴 우려가 있는 담벼락 옆이나 대형 간판 아래 주차하는 것도 위험할 수 있으니 피한다. 침수가 예상되는 건물의 지하 공간에 주차된 자동차는 안전한 곳으로 이동시키도록 한다.

433 눈길 운전에 대한 설명으로 틀린 것은?

- ① 운전자의 시야 확보를 위해 앞 유리창에 있는 눈만 치우고 주행하면 안전하다.
- ② 풋 브레이크와 엔진브레이크를 같이 사용하여야 한다.
- ③ 스노체인을 한 상태라면 매시 30킬로미터 이하로 주행하는 것이 안전하다.
- ④ 평상시보다 안전거리를 충분히 확보하고 주행한다.



해설

차량 모든 부분에 쌓인 눈을 치우고 주행하여야 안전하다.

434 블랙아이스(Black Ice, 얇은 얼음막)에 대한 설명으로 틀린 것은?

- ① 서행을 하면 블랙아이스가 나타나도 대처하기 쉽다.
- ② 그늘진 곳이나 터널 입·출구에 나타나기 쉽다.
- ③ 겨울철 새벽이나 이른 아침에 쉽게 발생한다.
- ④ 운전자가 쉽게 눈으로 확인하고 대처할 수 있다.



해설

블랙아이스는 낮 동안 도로 위에 내린 눈이 녹았다가 밤사이에 다시 얼면서 생기는 얇은 얼음막을 말한다. 도로 표면에 살얼음과 같이 형성되기 때문에 눈으로 확인하기 쉽지 않다.



정답

432. ④ 433. ① 434. ④



## 1종, 2종 학과시험 문제은행

435 안개 낀 도로를 주행할 때 가장 바람직한 운전 방법은?

- ① 항상 법정 속도의 20%만 감속하여 주행한다.
- ② 구부러진 도로를 지날 때는 전조등을 켜지 않고 주행한다.
- ③ 충분한 안전거리를 확보하고 주변 상황을 소리로도 확인한다.
- ④ 자신의 운전능력을 믿고 주행한다.



해설 창문을 열고 서행하면서 앞쪽 상황을 소리로도 확인하는 것이 중요하다.

436 다음 중 안개 낀 도로를 주행할 때 바람직한 운전방법과 거리가 먼 것은?

- ① 뒤차에게 나의 위치를 알려주기 위해 차폭등, 미등, 전조등을 켜다.
- ② 앞 차에게 나의 위치를 알려주기 위해 반드시 상향등을 켜다.
- ③ 안전거리를 확보하고 속도를 줄인다.
- ④ 습기가 맺혀 있을 경우 와이퍼를 작동해 시야를 확보한다.



해설 상향등은 안개 속 물 입자들로 인해 산란하기 때문에 켜지 않고 하향등 또는 안개등을 켜도록 한다.

437 도로교통법상 편도 2차로 자동차전용도로에 비가 내려 노면이 젖어있는 경우 감속운행 속도는?

- ① 매시 60킬로미터
- ② 매시 64킬로미터
- ③ 매시 72킬로미터
- ④ 매시 80킬로미터



해설 도로교통법 시행규칙 제19조 2항 1호





### 438 주행중 벼락이 칠 때 안전한 운전 방법 2가지는?

- ① 자동차는 큰 나무 아래에 잠시 세운다.
- ② 차의 창문을 닫고 자동차 안에 그대로 있다.
- ③ 건물 옆은 젖은 벽면을 타고 전기가 흘러오기 때문에 피해야 한다.
- ④ 벼락이 자동차에 친다면 매우 위험한 상황이니 차 밖으로 피신한다.



**해설** 큰 나무는 벼락을 맞을 가능성이 높고, 그렇게 되면 나무가 넘어지면서 사고가 발생할 가능성이 높아 피하는 것이 좋으며, 설령 자동차에 벼락이 치더라도 자동차 내부가 외부보다 더 안전하다.

### 439 운전 중 발생하는 현혹현상과 관련된 설명으로 가장 타당한 것은?

- ① 현혹현상은 시력이 낮은 운전자에게 주로 발생한다.
- ② 현혹현상은 고속도로에서만 발생하는 현상이다.
- ③ 주로 동일방향 차량에 의하여 발생한다.
- ④ 주행 중 잦은 현혹현상의 발생은 사고의 위험성을 증가시키는 요인이다.



**해설** 현혹현상은 눈부심으로 인한 일시적인 시력상실상태로 대부분 반대 방향의 차량으로 인해 발생하게 되는 현상으로 어느 도로에서나 발생할 수 있으며 시력과는 크게 관련이 없다.

### 440 야간에 마주 오는 차의 전조등 불빛으로 인한 눈부심을 피하는 방법으로 올바른 것은?

- ① 전조등 불빛을 정면으로 보지 말고 자기 차로 바로 아래쪽을 본다.
- ② 전조등 불빛을 정면으로 보지 말고 도로 우측의 가장자리 쪽을 본다.
- ③ 눈을 가늘게 뜨고 자기 차로 바로 아래쪽을 본다.
- ④ 눈을 가늘게 뜨고 좌측의 가장자리 쪽을 본다.



**해설** 대향 차량의 전조등에 의해 눈이 부실 경우에는 전조등의 불빛을 정면으로 보지 말고, 도로 우측의 가장자리 쪽을 보면서 운전하는 것이 바람직하다.





## 1종, 2종 학과시험 문제은행

### 441 야간운전 시 가장 안전한 운전방법은?

- ① 해가 지고 날씨가 어두워지기 시작하더라도 운전자의 시야가 잘 확보되면 전조등을 켜지 않아도 된다.
- ② 야간은 주간보다 시력이 떨어지고 시야가 좁아지므로 감속 운전한다.
- ③ 전조등 불빛이 앞차의 뒷부분을 비출 수 있는 거리까지 접근하여 운전한다.
- ④ 장애물을 쉽게 발견할 수 있도록 시선을 되도록 가까운 곳에 둔다.



해설

① 야간운전 시 전조등은 운전자의 시야 확보 외에도 다른 운전자에게 내 차의 위치를 알려주는 기능을 하므로 어두워지기 시작하면 즉시 켜야 한다. ③ 야간운전 시에는 어두운 주변 환경으로 인해 교통상황을 정확하게 인식하기 어려우므로 앞차와의 차간거리를 주간보다 길게 잡는 것이 안전하다. ④ 눈의 시선을 먼 곳에 두어 장애물을 일찍 발견하여야 한다.

### 442 다음 중 자동차(이륜자동차 제외)의 전조등, 차폭등, 미등을 모두 켜야 하는 경우가 아닌 것은?

- ① 밤에 도로에서 자동차를 정차하는 경우
- ② 안개가 가득 낀 도로에서 자동차를 정차하는 경우
- ③ 주차위반으로 도로에서 견인되는 자동차의 경우
- ④ 터널 안 도로에서 자동차를 운행하는 경우



해설

도로교통법 제37조(차의 등화) 제1항에 '모든 차의 운전자는 다음 각 호의 어느 하나에 해당하는 경우에는 대통령령으로 정하는 바에 따라 전조등, 차폭등, 미등과 그 밖의 등화를 켜야 한다' 1. 밤(해가 진 후부터 해가 뜨기 전까지를 말한다. 이하 같다)에 도로에서 차를 운행하거나 고장이나 그 밖의 부득이한 사유로 도로에서 차를 정차 또는 주차하는 경우 2. 안개가 끼거나 비 또는 눈이 올 때에 도로에서 차를 운행하거나 고장이나 그 밖의 부득이한 사유로 도로에서 차를 정차 또는 주차하는 경우 3. 터널 안을 운행하거나 고장 또는 그 밖의 부득이한 사유로 터널 안 도로에서 차를 정차 또는 주차하는 경우라고 규정되어 있음





443 고속도로에서 자동차 고장으로 운행할 수 없는 경우 적절한 조치요령으로 가장 올바른 것은?

- ① 비상점멸등을 작동한 후 차 안에서 가입한 보험사에 신고한다.
- ② 보닛과 트렁크를 열어 놓고 고장 난 곳을 확인한 후 구난차를 부른다.
- ③ 차에서 내린 후 차 바로 뒤에서 손을 흔들며 다른 자동차에게 도움을 요청한다.
- ④ 고장자동차의 이동이 가능하면 갓길로 옮겨 놓고 안전한 장소에서 도움을 요청한다.



해설 고장자동차의 이동이 가능하면 갓길로 옮겨 놓고 안전한 장소에서 도움을 요청한다. (도로교통법 제66조(고장 등의 조치)내지 제67조(운전자 및 동승자의 고속도로 등에서의 준수사항), 동 시행규칙 제40조(고장 자동차의 표지))

444 주행 중 차량 고장에 대한 설명으로 가장 적절한 것은?

- ① 갑자기 시동이 꺼진 경우에 브레이크 성능은 평상시와 차이를 보이지 않는다.
- ② 갑자기 시동이 꺼진 경우에 파워핸들 장치는 평상시와 차이를 보이지 않는다.
- ③ 뒤따르는 차의 추돌을 방지하기 위해 고장자동차의 표지(안전삼각대)를 설치한다.
- ④ 터널 밖보다는 터널 안이 안전하기 때문에 터널 내부에 정차하는 것이 바람직하다.



해설 ① 브레이크 성능이 떨어지기 때문에 평소보다 강하게 조작해야 한다. ② 파워핸들 장치가 작동되지 않기 때문에 조작을 더 강하게 해야 한다. ④ 터널 안은 위험하기 때문에 될 수 있는 한 터널 밖에 정차해야 한다.





## 1종, 2종 학과시험 문제은행

**445** 밤에 고속도로에서 자동차 고장으로 운행할 수 없게 되었을 때 고장자동차의 표지(안전삼각대)와 함께 추가로 ( )에서 식별할 수 있는 불꽃 신호 등을 설치해야 한다. ( )에 맞는 것은?

- ① 사방 200미터 지점                      ② 사방 300미터 지점  
③ 사방 400미터 지점                      ④ 사방 500미터 지점



**해설** 밤에는 고장 자동차의 표지(안전삼각대)와 함께 사방 500미터 지점에서 식별할 수 있는 적색의 섬광신호·전기제등 또는 불꽃신호를 추가로 설치하여야 한다.(도로교통법 시행규칙 제40조(고장 자동차의 표지))

**446** 도로교통법상 밤에 고속도로에서 자동차가 고장 난 경우, 고장자동차의 표지(안전삼각대)와 함께 사방 ( )미터 지점에서 식별할 수 있는 불꽃신호를 추가로 설치하여야 한다. ( )안에 맞는 것은?

- ① 100                      ② 200                      ③ 500                      ④ 600



**해설** 밤에 고속도로에서 자동차가 고장 난 경우, 고장자동차의 표지(안전삼각대)와 함께 사방 500미터 지점에서 식별할 수 있는 적색의 섬광신호·전기제등 또는 불꽃신호를 추가로 설치하여야 한다.(도로교통법 제66조(고장 등의 조치)내지 제67조(운전자 및 동승자의 고속도로 등에서의 준수사항), 동 시행규칙 제40조(고장 자동차의 표지))

**447** 다음 중 고속도로에서 교통사고가 발생한 경우, 2차 사고를 예방하기 위한 적절한 조치요령으로 가장 올바른 것은?

- ① 차에서 내린 후 차 뒤에서 손을 흔들며 다른 자동차에게 주의를 환기시킨다.  
② 차에서 내린 후 차 앞에서 손을 흔들며 다른 자동차에게 주의를 환기시킨다.  
③ 신속하게 고장자동차의 표지(안전삼각대)를 차량 후방에 설치하고, 안전한 장소로 피한 후 관계기관에 신고한다.  
④ 비상점멸등을 작동하고 자동차 안에서 관계기관에 신고한다.



**해설** 자동차가 고속 주행하는 고속도로 특성상 차안이나 차 바로 앞·뒤차에 있는 것은 2차사고 발생 때 사망사고로 이어지기 때문에 신속하게 고장자동차의 표지(안전삼각대)를 후방에 설치하고, 안전한 장소로 피한 후 관계기관(경찰관서, 소방관서, 한국도로공사 콜센터 등)에 신고한다.(도로교통법 시행규칙 제40조(고장자동차의 표지))







448 다음 중 자동차가 고장 났을 때 운전자의 가장 적절한 조치방법은?

- ① 보험사에 신고하고, 구난차가 올 때까지 자동차 안에서 기다린다.
- ② 그 자리에 정지하고 자동차에서 내린 후 바로 앞에서 기다린다.
- ③ 후속사고를 방지하기 위하여 다른 자동차에게 내차의 고장을 알리기 위해 자동차 바로 뒤에서 수신호 한다.
- ④ 안전을 위해 가급적 가장자리 또는 갓길로 차량을 이동한 후, 신고 등 필요한 조치를 한다.



**해설** 주행 중에 차량이 고장 났을 때에는 안전을 위해 가급적 가장자리 또는 갓길 등으로 차량을 이동하고, 필요한 조치를 한다.

449 운전자의 하이패스 단말기 고장으로 하이패스가 인식되지 않은 경우, 올바른 조치방법 2가지는?

- ① 비상점멸등을 작동하고 일시정지한 후 일반차로의 통행권을 발권한다.
- ② 목적지 요금소에서 정산 담당자에게 진입한 장소를 설명하고 정산한다.
- ③ 목적지 요금소의 하이패스 차로로 통과하면 자동 정산된다.
- ④ 목적지 요금소에서 하이패스 단말기의 카드를 분리한 후 정산담당자에게 그 카드로 요금을 정산할 수 있다.



**해설** 하이패스 차로에 이미 진입한 경우 매시 30킬로미터 이내 통과하고, 목적지 요금소에서 정산담당자에게 진입한 장소를 설명하고 정산한다. 다만, 현금이 없는 경우는 하이패스 단말기의 카드를 빼서 요금을 정산할 수 있다.

450 다음 중 터널 안 화재가 발생했을 때 운전자의 행동으로 가장 올바른 것은?

- ① 도난 방지를 위해 자동차문을 잠그고 터널 밖으로 대피한다.
- ② 화재로 인해 터널 안은 연기로 가득차기 때문에 차안에 대기한다.
- ③ 차량 엔진 시동을 끄고 차량 이동을 위해 열쇠는 꽂아둔 채 신속하게 내려 대피한다.
- ④ 유턴해서 출구 반대방향으로 되돌아간다.



**해설** 터널 안 화재는 대피가 최우선이므로 위험을 과소평가하여 차량 안에 머무르는 것은 위험한 행동이며, 엔진을 끈 후 키를 꽂아둔 채 신속하게 하차하고 대피해야 한다.







## 1종, 2종 학과시험 문제은행

451 다음 중 터널을 통과할 때 운전자의 안전수칙으로 잘못된 것은?

- ① 터널 진입 전, 명순응에 대비하여 색안경을 벗고 밤에 준하는 등화를 켜다.
- ② 터널 안 차선이 백색실선인 경우, 차로를 변경하지 않고 터널을 통과한다.
- ③ 앞차와의 안전거리를 유지하면서 급제동에 대비한다.
- ④ 터널 진입 전, 입구에 설치된 도로안내정보를 확인한다.



해설

암순응(밝은 곳에서 어두운 곳으로 들어갈 때 처음에는 보이지 않던 것이 시간이 지나 보이기 시작하는 현상) 및 명순응(어두운 곳에서 밝은 곳으로 나왔을 때 점차 밝은 빛에 적응하는 현상)으로 인한 사고예방을 위해 터널을 통행할 시에는 평소보다 10~20% 감속하고 전조등, 차폭등, 미등 등의 등화를 반드시 켜야 한다. 또, 결빙과 2차사고 등을 예방하기 위해 일반도로 보다 더 안전거리를 확보하고 급제동에 대한 대비도 필요하다.

452 다음은 자동차 주행 중 긴급 상황에서 제동과 관련한 설명이다. 맞는 것은?

- ① 수막현상이 발생할 때는 브레이크의 제동력이 평소보다 높아진다.
- ② 비상 시 충격 흡수 방호벽을 활용하는 것은 대형 사고를 예방하는 방법 중 하나이다.
- ③ 노면에 습기가 있을 때 급브레이크를 밟으면 항상 직진 방향으로 미끄러진다.
- ④ ABS를 장착한 차량은 제동 거리가 절반 이상 줄어든다.



해설

① 제동력이 떨어진다. ③ 편제동으로 인해 옆으로 미끄러질 수 있다. ④ ABS는 빗길 원심력 감소, 일정 속도에서 제동 거리가 어느 정도 감소되나 절반 이상 줄어들지는 않는다.





### 453 지진이 발생할 경우 안전한 대처 요령 2가지는?

- ① 지진이 발생하면 신속하게 주행하여 지진 지역을 벗어난다.
- ② 차간거리를 충분히 확보한 후 도로의 우측에 정차한다.
- ③ 차를 두고 대피할 필요가 있을 때는 차의 시동을 끈다.
- ④ 지진 발생과 관계없이 계속 주행한다.



해설

지진이 발생할 경우 차를 운전하는 것이 불가능하다. 충분히 주의를 하면서 교차로를 피해서 도로 우측에 정차시키고, 라디오의 정보를 잘 듣고 부근에 경찰관이 있으면 지시에 따라서 행동한다. 차를 두고 대피할 경우 차의 시동은 끄고 열쇠를 꽂은 채 대피한다.

### 454 교통사고로 인한 화재와 관련해 운전자의 행동으로 맞는 2가지는?

- ① 구조대의 활동이 본격적으로 시작되면 반드시 같이 구조 활동을 해야 한다.
- ② 긴장감 해소를 위해 담배를 피워도 무방하다.
- ③ 위험물질 수송차량과 충돌한 경우엔 사고 지점에서 빠져나와야 한다.
- ④ 화재가 발생했다면 부상자를 적절하게 구호해야 한다.



해설

① 구조대의 활동이 본격적으로 시작되면 구조 활동에 참여하지 말고 현장에서 물러나야 한다. ② 유류 및 가스 유출의 위험이 있기 때문에 담배를 피우면 안 된다.

### 455 자동차 운전 중 터널 내에서 화재가 났을 경우 조치해야 할 행동으로 맞는 2가지는?

- ① 차에서 내려 이동할 경우 자동차의 시동을 끄고 하차한다.
- ② 소화기로 불을 끌 경우 바람을 등지고 서야 한다.
- ③ 터널 밖으로 이동이 어려운 경우 차량은 최대한 중앙선 쪽으로 정차시킨다.
- ④ 차를 두고 대피할 경우는 자동차 열쇠를 뽑아 가지고 이동한다.



해설

① 폭발 등의 위험에 대비해 시동을 꺼야 한다. ③ 측벽 쪽으로 정차시켜야 응급 차량 등이 소통할 수 있다. ④ 자동차 열쇠를 꽂아 두어야만 다른 상황 발생 시 조치 가능하다.



정답

453. ②, ③ 454. ③, ④ 455. ①, ②



## 1종, 2종 학과시험 문제은행

456 자동차가 미끄러지는 현상에 관한 설명으로 맞는 2가지는?

- ① 고속 주행 중 급제동 시에 주로 발생하기 때문에 과속이 주된 원인이다.
- ② 빗길에서는 저속 운행 시에 주로 발생한다.
- ③ 미끄러지는 현상에 의한 노면 흔적은 사고 원인 추정에 별 도움이 되질 않는다.
- ④ ABS 장착 차량도 미끄러지는 현상이 발생할 수 있다.



해설

② 고속 운행 시에 주로 발생한다. ③ 미끄러짐 현상에 의한 노면 흔적은 사고 처리에 중요한 자료가 된다.

457 자동차가 차로를 이탈할 가능성이 가장 큰 경우 2가지는?

- ① 오르막길에서 주행할 때
- ② 커브 길에서 급히 핸들을 조작할 때
- ③ 내리막길에서 주행할 때
- ④ 노면이 미끄러울 때



해설

자동차가 차로를 이탈하는 경우는 커브 길에서 급히 핸들을 조작할 때에 주로 발생한다. 또한 타이어 트레드가 닳았거나 타이어 공기압이 너무 높거나 노면이 미끄러우면 노면과 타이어의 마찰력이 떨어져 차가 도로를 이탈하거나 중앙선을 침범할 수 있다.

458 고속도로 주행 중 엔진 룸(보닛)에서 연기가 나고 화재가 발생하였을 때 가장 바람직한 조치 방법 2가지는?

- ① 발견 즉시 그 자리에 정차한다.
- ② 갓길로 이동한 후 시동을 끄고 재빨리 차에서 내려 대피한다.
- ③ 초기 진화가 가능한 경우에는 차량에 비치된 소화기를 사용하여 불을 끈다.
- ④ 초기 진화에 실패했을 때에는 119 등에 신고한 후 차량 바로 옆에서 기다린다.



해설

고속도로 주행 중 차량에 화재가 발생할 때 조치 요령 1. 차량을 갓길로 이동한다. 2. 시동을 끄고 차량에서 재빨리 내린다. 3. 초기 화재 진화가 가능하면 차량에 비치된 소화기를 사용하여 불을 끈다. 4. 초기 화재 진화에 실패했을 때는 차량이 폭발할 수 있으므로 멀리 대피한다. 5. 119 등에 차량 화재 신고를 한다.





### 459 야간 운전 시 바람직한 운전 방법은?

- ① 도로가 밝으면 내 차의 전조등은 켜지 않아도 상관없다.
- ② 주변의 야경을 보면서 운전한다.
- ③ 졸음이 올 때는 졸음쉼터에서 쉬어간다.
- ④ 맞은편에서 상향등을 켜고 주행하는 차량에 대해 같이 상향등을 켜다.



해설

야간에는 항상 전조등 및 후미등을 점등하여야 하며, 전조등은 상황에 따라 상향등과 하향등을 적절히 조작하여야 한다. 운전 중 집중하며, 맞은편에서 상향등을 켜고 주행하는 차량에 대해 같이 상향등을 켜고 주행하여서는 안 된다.

### 460 야간 운전시 안전한 운전 방법으로 가장 올바른 것은?

- ① 틴팅(선팅)을 진하게 하면 야간에도 편리하다.
- ② 검정색 선글라스를 착용하고 운전한다.
- ③ 더 멀리 볼 수 있도록 안개등을 켜다.
- ④ 시야가 나쁜 커브길을 돌 때에는 경음기를 울리는 것이 도움이 될 수도 있다.



해설

틴팅이 짙으면 야간 운전 시 잘 보이지 않고, 눈이 나쁜 사람에게 안경과 렌즈는 상황에 따라 다르다. 안개등은 넓게 비추는 등화로 멀리 비추는 용도가 아니다.

### 461 야간 운전 중 나타나는 증발현상에 대한 설명 중 옳은 것은?

- ① 증발현상이 나타날 때 즉시 차량의 전조등을 끄면 증발현상이 사라진다.
- ② 증발현상은 마주 오는 두 차량이 모두 상향 전조등일 때 발생하는 경우가 많다.
- ③ 야간에 혼잡한 시내도로를 주행할 때 발생하는 경우가 많다.
- ④ 야간에 터널을 진입하게 되면 밝은 불빛으로 잠시 안 보이는 현상을 말한다.



해설

증발현상은 마주 오는 두 차량 모두 상향 전조등일 때 발생한다.



정답

459. ③ 460. ④ 461. ②





466 자동차 주행 중 타이어가 펑크 났을 때 가장 올바른 조치는?

- ① 한 쪽으로 급격하게 쏠리면 사고를 예방하기 위해 급제동을 한다.
- ② 핸들을 꼭 잡고 직진하면서 급제동을 삼가고 엔진 브레이크를 이용하여 안전한 곳에 정지한다.
- ③ 차량이 쏠리는 방향으로 핸들을 꺾는다.
- ④ 브레이크 페달이 작동하지 않기 때문에 주차 브레이크를 이용하여 정지한다.



**해설** 타이어가 터지면 급제동을 삼가며, 차량이 직진 주행을 하도록 하고, 엔진 브레이크를 이용하여 안전한 곳에 정지하도록 한다.

467 앞 차량의 급제동으로 인해 추돌할 위험이 있는 경우, 그 대처 방법으로 가장 올바른 것은?

- ① 충돌직전까지 포기하지 말고, 브레이크 페달을 밟아 감속한다.
- ② 앞 차량의 추돌을 피하기 위해 핸들을 급하게 좌측으로 꺾어 중앙선을 넘어간다.
- ③ 피해를 최소화하기 위해 눈을 감는다.
- ④ 와이퍼와 상향등을 함께 조작한다.



**해설** 앞 차량의 추돌을 예방하기 위해 안전거리를 충분히 확보하고, 위험에 대비하여 언제든지 제동할 수 있도록 준비한다. 부득이하게 추돌하게 되는 경우에 대비하여 브레이크 페달을 힘껏 밟아 감속하여 피해를 최소화한다. 핸들은 급하게 좌측으로 꺾어 중앙선을 넘어가면 반대편에서 주행하는 차량과의 사고가 발생할 수 있다. 또한 눈을 감는 것과 와이퍼, 상향등을 조작하는 것은 추돌의 피해를 감소시키는 것과 상관없다.

468 다음 중 고속으로 주행하는 차량의 타이어 이상으로 발생하는 현상 2가지는?

- |           |               |
|-----------|---------------|
| ① 베이퍼록 현상 | ② 스탠딩웨이브 현상   |
| ③ 페이드 현상  | ④ 하이드로플레이닝 현상 |



**해설** 고속으로 주행하는 차량의 타이어 공기압이 부족하면 스탠딩웨이브 현상이 발생하며, 고속으로 주행하는 차량의 타이어가 마모된 상태에서 물 고인 곳을 지나가면 하이드로플레이닝 현상이 발생한다. 베이퍼록 현상과 페이드 현상은 제동장치의 이상으로 나타나는 현상이다.







## 1종, 2종 학과시험 문제은행

469 다음 중 안전띠 착용 방법으로 올바른 것은?

- ① 집게 등으로 고정하여 편리한 대로 맨다.
- ② 좌석의 등받이를 조절한 후 느슨하게 매지 않는다.
- ③ 잠금장치가 찰각하는 소리가 나지 않도록 살짝 맨다.
- ④ 3점식 안전띠의 경우는 목 부분이 지나도록 맨다.



해설

골반 윗부분은 충격 시 장 파열 등 운전자의 위험성이 커지므로 골반 부분을 감듯이 매야 하며, 3점식 안전띠의 경우는 목 부분이 지나도록 매서는 안 된다. 잠금장치가 ‘찰각’하는 소리가 나도록 해서 완전히 잠겼는지를 확인해야 한다.

470 교통사고 시 머리와 목 부상을 최소화하기 위해 출발 전에 조절해야 하는 것은?

- ① 좌석의 전후 조절
- ② 등받이 각도 조절
- ③ 머리받침대 높이 조절
- ④ 좌석의 높낮이 조절



해설

운전자들의 경우 좌석조정에 있어 머리받침대에 대해서는 조절하는 경우가 많지 않다. 따라서 교통사고로 충격 시 머리를 고정시켜줄 수 있는 머리받침대도 자신의 머리에 맞도록 조절이 필요하다.

471 터널 안 주행방법으로 맞는 것은?

- ① 좌측으로 앞지르기를 해야 한다.
- ② 전조등을 켜고 앞지르기를 해야 한다
- ③ 법정 최고 속도의 한도 내에서 앞지르기를 해야 한다.
- ④ 앞지르기를 해서는 안 된다.



해설

도로교통법 제22조 교차로, 다리 위, 터널 안 등은 앞지르기가 금지된 장소이므로 앞지르기를 할 수 없다.







472 다음은 차로 변경 시 신호에 대한 설명이다. 가장 알맞은 것은?

- ① 신호를 하지 않고 차로를 변경해도 다른 교통에 방해되지 않았다면 교통 법규 위반으로 볼 수 없다.
- ② 차로 변경이 끝난 후 상당 기간 신호를 계속하여 다른 교통에 의사를 알려야 한다.
- ③ 차로 변경 시에만 신호를 하면 되고, 차로 변경 중일 때에는 신호를 중지해야 한다.
- ④ 차로 변경이 끝날 때까지 신호를 하며, 차로 변경이 끝난 후에는 바로 신호를 중지해야 한다.



해설

신호를 하지 않거나 금지 장소에서의 차로 변경은 방법 및 장소 위반이며, 차로 변경이 끝날 때까지 신호를 하고 끝난 후에는 바로 신호를 중지해야 한다.(도로교통법 시행령 별표 2)

473 앞지르기를 할 수 있는 경우로 맞는 것은?

- ① 앞차가 다른 차를 앞지르고 있을 경우
- ② 앞차가 위험 방지를 위하여 정지 또는 서행하고 있는 경우
- ③ 앞차의 좌측에 다른 차가 앞차와 나란히 진행하고 있는 경우
- ④ 앞차가 저속으로 진행하면서 다른 차와 안전거리를 확보하고 있을 경우



해설

모든 차의 운전자는 앞차의 좌측에 다른 차가 앞차와 나란히 가고 있는 경우, 앞차가 다른 차를 앞지르고 있거나 앞지르고자 하는 경우에는 앞차를 앞지르지 못한다. (도로교통법 제21조, 제22조)

474 다음은 다른 차를 앞지르기하려는 자동차의 속도에 대한 설명이다. 맞는 것은?

- ① 다른 차를 앞지르기하는 경우에는 속도의 제한이 없다.
- ② 해당 도로의 법정 최고 속도의 100분의 50을 더한 속도까지는 가능하다.
- ③ 운전자의 운전 능력에 따라 제한 없이 가능하다.
- ④ 해당 도로의 최고 속도 이내에서만 앞지르기가 가능하다.



해설

다른 차를 앞지르기하려는 자동차의 속도는 해당 도로의 최고 속도 이내에서만 앞지르기가 가능하다.(도로교통법 제21조)





## 1종, 2종 학과시험 문제은행

475 다음 중 고속도로에서 일반도로로 진출하고자 할 때 가장 안전한 행동은?

- ① 신속히 진출하기 위해 가속한다.
- ② 옆 차로에 주행 차량이 없을 때에는 여러 차로를 한 번에 가로질러 출구로 나간다.
- ③ 미리 방향지시등을 켜고 감속하여 진출한다.
- ④ 진출 차량이 많아 진출 차로로 진입할 공간이 없을 경우 우회하여 앞지르기한다.



해설

고속도로에서 출구로 진출하고자 할 때는 미리 방향지시등을 켜서 감속 시 뒤차의 추돌을 예방한다. 출구 앞에서는 감속해야 하며 본선 주행 차량이 없을 경우라도 한 번에 가로지르면 안 되고, 천천히 한 개 차로씩 차로 변경을 해서 진출한다.

476 다음 중 자동차 운전자가 위험을 느끼고 브레이크 페달을 밟아 실제로 정지할 때까지의 '정지거리'가 가장 길어질 수 있는 경우 2가지는?

- ① 차량의 중량이 상대적으로 가벼울 때
- ② 차량의 속도가 상대적으로 빠를 때
- ③ 타이어를 새로 구입하여 장착한 직후
- ④ 과로 및 음주 운전 시



해설

운전자가 위험을 느끼고, 브레이크 페달을 밟아서 실제로 자동차가 멈추게 되는 소위 자동차의 정지거리는 과로 및 음주 운전 시, 차량의 중량이 무겁거나 속도가 빠를수록, 타이어의 마모상태가 심할수록 길어진다.

477 자동차 승차 인원 에 관한 설명 중 맞는 2가지는?

- ① 고속도로 운행 승합차는 승차정원 이내를 초과할 수 없다.
- ② 자동차등록증에 명시된 승차 정원은 운전자를 제외한 인원이다.
- ③ 출발지를 관할하는 경찰서장의 허가를 받은 때에는 승차 정원을 초과하여 운행할 수 있다.
- ④ 승차 정원 초과 시 도착지 관할 경찰서장의 허가를 받아야 한다.



해설

모든 차의 운전자는 승차 인원, 적재 중량 및 적재 용량에 관하여 운행상의 안전 기준을 넘어서 승차시키거나 적재하고 운전하여서는 아니 된다(다만, 출발지를 관할하는 경찰서장의 허가를 받은 때에는 그러하지 아니하다.)(도로교통법 제39조)





478 전방에 교통사고로 앞차가 급정지했을 때 추돌 사고를 방지하기 위한 가장 안전한 운전방법 2가지는?

- ① 앞차와 정지거리 이상을 유지하며 운전한다.
- ② 비상점멸등을 켜고 긴급자동차를 따라서 주행한다.
- ③ 앞차와 추돌하지 않을 정도로 충분히 감속하며 안전거리를 확보한다.
- ④ 위험이 발견되면 풋 브레이크와 주차 브레이크를 동시에 사용하여 제동 거리를 줄인다.



**해설** 앞차와 정지거리 이상을 유지하고 앞차와 추돌하지 않을 정도로 충분히 감속하며 안전거리를 확보한다.(도로교통법 제19조)

479 좌석 안전띠의 착용 효과로서 맞는 2가지는?

- ① 충격력을 감소하여 치명적 부상을 막아 준다.
- ② 에어백이 장착된 차량에서는 착용 효과가 없다.
- ③ 바른 운전 자세를 유지시켜 운전 피로를 적게 해 준다.
- ④ 물속 추락이나 전복 사고 시는 큰 부상을 입을 수 있다.



**해설** 좌석 안전띠 착용 효과 1. 좌석 안전띠는 교통사고 발생 시 충격력을 감소하여 피해를 크게 줄여 줄 뿐만 아니라, 바른 운전 자세를 유지시켜 운전자의 피로를 줄여 주는 효과를 갖고 있다. 2. 에어백이 장착된 차량에서도 좌석 안전띠의 착용 효과는 동일하므로 반드시 착용하여야 한다. 3. 물속 추락이나 전복 사고 시에는 좌석 안전띠가 2차 충격을 예방하여 승차자의 의식을 잃지 않게 해 주므로, 승차자가 쉽게 빠져나올 수 있는 등 훨씬 효과적이다.





## 1종, 2종 학과시험 문제은행

### 480 좌석 안전띠 착용에 대한 설명으로 맞는 2가지는?

- ① 가까운 거리를 운행할 경우에는 큰 효과가 없으므로 착용하지 않아도 된다.
- ② 자동차의 승차자는 안전을 위하여 좌석 안전띠를 착용하여야 한다.
- ③ 어린이는 부모의 도움을 받을 수 있는 운전석 옆 좌석에 태우고, 좌석 안전띠를 착용시키는 것이 안전하다.
- ④ 긴급한 용무로 출동하는 경우 이외에는 긴급자동차의 운전자도 좌석 안전띠를 반드시 착용하여야 한다.



해설

자동차의 승차자는 안전을 위하여 좌석 안전띠를 착용하여야 하고 긴급한 용무로 출동하는 경우 이외에는 긴급자동차의 운전자도 좌석 안전띠를 반드시 착용하여야 한다.(도로교통법 제50조)

### 481 교통사고 발생 시 부상자의 척추 골절이 아주 심한 경우 응급 처치 방법은?

- ① 직접 구호 조치를 한다.
- ② 부상자를 갓길로 이동한다.
- ③ 후속 사고 예방을 위해 신속히 차량을 1차로로 이동한다.
- ④ 함부로 부상자를 옮기지 말고 응급 구호 센터에 신고한다.



해설

부상이 심각한 경우 꼭 필요한 경우가 아니면 함부로 부상자를 움직이지 않아야 한다. 척추 골절의 경우 척추 신경을 상하게 하여 전신 장애를 초래할 수 있다.

### 482 교통사고 발생 시 부상자의 의식 상태를 확인하는 방법으로 가장 먼저 해야 할 것은?

- ① 부상자의 맥박 유무를 확인한다.
- ② 말을 걸어보거나 어깨를 가볍게 두드리 본다.
- ③ 어느 부위에 출혈이 심한지 살펴본다.
- ④ 입안을 살펴서 기도에 이물질이 있는지 확인한다.



해설

의식 상태를 확인하기 위해서는 부상자에게 말을 걸어보거나, 어깨를 가볍게 두드리 보거나, 팔을 꼬집어서 확인하는 방법이 있다.





### 483 교통사고 발생 시 현장에서의 조치로 맞는 2가지는?

- ① 119 및 112에 신고하고 상대 운전자와 협의 하에 안전한 곳으로 이동하였다.
- ② 현장을 표시하고 사진 촬영하였다.
- ③ 부상자 여부는 확인할 필요 없이 경찰이 올 때까지 현장에 있으면 된다.
- ④ 상대 차량과는 관계없이 최대한 원거리로 이동하여 정차하였다.



**해설** 당황하여 현장에서 정확하게 조치를 하지 않으면 도주 차량 등으로 신고 되거나 제2의 사고가 발생하여 또 다른 피해를 당하게 된다. 피해 상황에 따라 112 신고 또는 119 신고, 보험사에 연락하고 침착하게 상대방과 협의 하에 안전한 곳으로 이동하여야 한다. (도로교통법 제54조)

### 484 교통사고 발생 시 계속 운전할 수 있는 경우로 옳은 2가지는?

- ① 긴급한 환자를 수송 중인 구급차 운전자는 동승자로 하여금 필요한 조치 등을 하게하고 계속 운전하였다.
- ② 가벼운 감기몸살로 병원에 가고 있어, 동승자로 하여금 필요한 조치 등을 하게하고 계속 운전하였다.
- ③ 긴급 우편물을 수송하는 차량 운전자는 동승자로 하여금 필요한 조치 등을 하게하고 계속 운전하였다.
- ④ 사업상 급한 거래가 있어, 동승자로 하여금 필요한 조치 등을 하게하고 계속 운전하였다.



**해설** 긴급자동차 또는 부상자를 후송 중인 차 및 우편물 수송 자동차 등의 운전자는 긴급한 경우에 동승자로 하여금 필요한 조치나 신고를 하게하고 운전을 계속할 수 있다. (도로교통법 제54조 제5항)

### 485 로드킬을 예방하기 위한 조치로 가장 맞는 것은?

- ① 동물이 전방에 출현하게 되면 상향등을 켜다.
- ② 시골이나 산길을 주행할 경우 도로의 가장자리를 이용하여 운전한다.
- ③ 동물과 충돌을 하면 핸들을 급하게 돌린다.
- ④ 야생동물 출현 표지판이 설치된 도로에서는 서행하며 방어 운전한다.



**해설** 전조등을 끄고 경음기를 울려 동물이 지나가도록 하고, 핸들 급조작은 금지한다.









489 폭우로 인하여 지하차도가 물에 잠겨 있는 상황이다. 다음 중 가장 안전한 운전 방법은?

- ① 물에 바퀴가 다 잠길 때까지는 무사히 통과할 수 있으니 서행으로 지나간다.
- ② 최대한 빠른 속도로 빠져 나간다.
- ③ 우회도로를 확인한 후에 돌아간다.
- ④ 통과하다가 시동이 꺼지면 바로 다시 시동을 걸고 빠져 나온다.



해설

폭우로 인하여 지하차도가 물에 잠겨 차량의 범퍼까지 또는 차량 바퀴의 절반 이상이 물에 잠긴다면 차량이 지나갈 수 없다. 또한 위와 같은 지역을 통과할 때 빠른 속도로 지나가면 차가 물을 밀어내면서 앞쪽 수위가 높아져 엔진에 물이 들어올 수도 있다. 침수된 지역에서 시동이 꺼지면 다시 시동을 걸면 엔진이 망가진다.

490 차량 내에 비치하여야 할 안전용품과 가장 거리가 먼 것은?

- ① 고장자동차의 표지(안전삼각대)와 불꽃신호기
- ② 소화기와 비상탈출망치
- ③ 구급함(응급 처치함)와 예비타이어
- ④ 무릎담요와 목 베개



해설

차량 내 비치하여야 할 안전용품은 고장자동차의 표지(안전삼각대 포함)와 불꽃신호기, 소화기와 비상탈출망치, 구급함(응급 처치함)과 예비타이어 등이 있다.

491 주행 중 자동차 돌발 상황에 대한 올바른 대처 방법과 거리가 먼 것은?

- ① 주행 중 핸들이 심하게 떨리면 핸들을 짝 잡고 계속 주행한다.
- ② 자동차에서 연기가 나면 즉시 안전한 곳으로 이동 후 시동을 끈다.
- ③ 타이어 펑크가 나면 핸들을 짝 잡고 감속하며 안전한 곳에 정차한다.
- ④ 철길건널목 통과 중 시동이 꺼져서 다시 걸리지 않는다면 신속히 대피 후 신고한다.



해설

핸들이 심하게 떨리면 타이어 펑크나 휠이 빠질 수 있기 때문에 반드시 안전한 곳에 정차하고 점검한다.







## 1종, 2종 학과시험 문제은행

492 교통사고 현장에서 증거확보를 위한 사진 촬영 방법으로 맞는 2가지는?

- ① 차량 바퀴가 돌아가 있는 모습도 촬영해야 한다.
- ② 차량보다는 인물 위주로 촬영한다.
- ③ 야간에는 어둡기 때문에 보이지 않는 곳은 사진 촬영할 필요가 없다.
- ④ 파손부위 및 원거리 사진 촬영을 같이 한다.



**해설** 파손부위 근접 촬영 및 원거리 촬영을 하여야 하고 차량의 바퀴가 돌아가 있는 것 까지도 촬영해야 나중에 사고를 규명하는데 도움이 된다.

493 다음 중 장거리 운행 전에 반드시 점검해야 할 우선순위 2가지는?

- ① 차량 청결 상태 점검
- ② DMB(영상표시장치) 작동여부 점검
- ③ 각종 오일류 점검
- ④ 타이어 상태 점검



**해설** 장거리 운전 전 타이어 마모상태, 공기압, 각종 오일류, 와이퍼와 워셔액, 램프류 등을 점검하여야 한다.

494 운전면허 취소 사유에 해당하는 것은?

- ① 정기 적성검사 기간 만료 다음 날부터 적성검사를 받지 아니하고 6개월을 초과한 경우
- ② 운전자가 단속 공무원(경찰공무원, 시·군·구 공무원)을 폭행하여 불구속 형사 입건된 경우
- ③ 자동차 등록 후 자동차 등록번호판을 부착하지 않고 운전한 경우
- ④ 제2종 보통면허를 갱신하지 않고 2년을 초과한 경우



**해설** ① 1년 ② 형사 입건된 경우에는 취소 사유이다. ③ 자동차 관리법에 따라 등록되지 아니하거나 임시 운행 허가를 받지 아니한 자동차를 운전한 경우에 운전면허가 취소되며, 등록을 하였으나 등록번호판을 부착하지 않고 운전한 것은 면허 취소 사유가 아니다. (도로교통법 제93조)





495 범칙금 납부 통고서를 받은 사람이 1차 납부 기간 경과 시 20일 이내 납부해야 할 금액으로 맞는 것은?

- ① 통고 받은 범칙금에 100분의 10을 더한 금액
- ② 통고 받은 범칙금에 100분의 20을 더한 금액
- ③ 통고 받은 범칙금에 100분의 30을 더한 금액
- ④ 통고 받은 범칙금에 100분의 40을 더한 금액



**해설** 납부 기간 이내에 범칙금을 납부하지 아니한 사람은 납부 기간이 만료되는 날의 다음 날부터 20일 이내에 통고 받은 범칙금에 100분의 20을 더한 금액을 납부하여야 한다. (도로교통법 제164조 2항)

496 누산 점수 초과로 인한 운전면허 취소 기준으로 옳은 것은?

- ① 1년간 100점 이상                      ② 2년간 191점 이상
- ③ 3년간 271점 이상                    ④ 5년간 301점 이상



**해설** 1년간 121점 이상, 2년간 201점 이상, 3년간 271점 이상이면 면허를 취소한다.(도로교통법 시행규칙 별표 28 1항 일반기준 다.)

497 교통사고 결과에 따른 벌점 기준으로 맞는 것은?

- ① 행정 처분을 받을 운전자 본인의 인적 피해에 대해서도 인적 피해 교통 사고 구분에 따라 벌점을 부과한다.
- ② 자동차 등 대 사람 교통사고의 경우 쌍방 과실인 때에는 벌점을 부과하지 않는다.
- ③ 교통사고 발생 원인이 불가항력이거나 피해자의 명백한 과실인 때에는 벌점을 2분의 1로 감경한다.
- ④ 자동차 등 대 자동차 등 교통사고의 경우에는 그 사고 원인 중 중한 위반 행위를 한 운전자에게만 벌점을 부과한다.



**해설** ①의 경우 행정 처분을 받을 운전자 본인의 피해에 대해서는 벌점을 산정하지 아니한다. ②의 경우 2분의 1로 감경한다. ③의 경우 벌점을 부과하지 않는다.(도로교통법 시행규칙 별표 28 3항 정지처분 개별기준 비교)





## 1종, 2종 학과시험 문제은행

### 498 주차 위반에 대한 조치로 알맞은 것은?

- ① 승용차의 소유자는 3만 원의 과태료를 내야 한다.
- ② 승합차의 소유자는 7만 원의 과태료를 내야 한다.
- ③ 기간 내에 과태료를 내지 않아도 불이익은 없다.
- ④ 같은 장소에서 2시간 이상 주차 위반을 하는 경우 과태료가 가중된다.



**해설** 주차금지 위반 시 승용차는 4만원, 승합차는 5만원의 과태료가 부과되며, 2시간 이상 주차위반의 경우 1만원이 추가되고, 미납 시 가산금 및 증가산금이 부과된다.(도로교통법 제33조, 도로교통법 시행령 별표 8)

### 499 다음 중 교통사고를 일으킨 운전자가 종합보험이나 공제조합에 가입되어 있어 교통사고처리특례법의 특례가 적용되는 경우로 맞는 것은?

- ① 안전운전 의무위반으로 자동차를 손괴하고 경상의 교통사고를 낸 경우
- ② 교통사고로 사람을 사망에 이르게 한 경우
- ③ 교통사고를 야기한 후 부상자 구호를 하지 않은 채 도주한 경우
- ④ 신호 위반으로 경상의 교통사고를 일으킨 경우



**해설** 교통사고처리특례법 제4조

### 500 자동차 운전자가 공동위험행위로 구속되었다. 운전면허 행정처분은?

- ① 면허 취소
- ② 면허 정지 100일
- ③ 면허 정지 60일
- ④ 면허 정지 40일



**해설** 도로교통법시행규칙 별표28의2, 취소처분 개별기준 6의2. 자동차등의 운전자가 도로에서 2명 이상이 공동으로 2대 이상의 자동차등을 정당한 사유 없이 앞뒤로 또는 좌우로 줄지어 통행하면서 다른 사람에게 위해를 끼치거나 교통상의 위험을 발생하게 하는 공동위험 행위로 구속된 때 운전면허를 취소한다. 형사입건된 때는 벌점 40점이 부과된다.





501 자동차 운전자가 난폭운전으로 형사입건되었다. 운전면허 행정처분은?

- ① 면허 취소
- ② 면허 정지 100일
- ③ 면허 정지 60일
- ④ 면허 정지 40일



해설 도로교통법시행규칙 별표 28의3, 정지처분 개별기준 4의3.

502 술에 취한 상태에서 자전거를 운전한 경우 도로교통법상 어떻게 되는가?

- ① 처벌하지 않는다.
- ② 범칙금 3만원의 통고처분한다.
- ③ 과태료 4만원을 부과한다.
- ④ 10만원 이하의 벌금 또는 구류에 처한다.



해설 도로교통법시행규칙 별표8 64의2 술에 취한 상태에서 자전거를 운전한 경우 범칙금 3만원.

503 술에 취한 상태에 있다고 인정할만한 상당한 이유가 있는 자전거 운전자가 경찰 공무원의 정당한 음주측정 요구에 불응한 경우 도로교통법상 어떻게 되는가?

- ① 처벌하지 않는다.
- ② 과태료 7만원을 부과한다.
- ③ 범칙금 10만원의 통고처분한다.
- ④ 10만원 이하의 벌금 또는 구류에 처한다.



해설 도로교통법시행령 별표8, 술에 취한 상태에 있다고 인정할만한 상당한 이유가 있는 자전거 운전자가 경찰공무원의 호흡조사 측정에 불응한 경우 범칙금 10만원이다.





## 1종, 2종 학과시험 문제은행

### 504 교통사고처리특례법상 형사 처벌되는 경우로 맞는 2가지는?

- ① 종합보험에 가입하지 않은 차가 물적 피해가 있는 교통사고를 일으키고 피해자와 합의한 때
- ② 택시공제조합에 가입한 택시가 중앙선을 침범하여 인적 피해가 있는 교통사고를 일으킨 때
- ③ 종합보험에 가입한 차가 신호를 위반하여 인적 피해가 있는 교통사고를 일으킨 때
- ④ 화물공제조합에 가입한 화물차가 안전운전 불이행으로 물적 피해가 있는 교통사고를 일으킨 때



해설

중앙선을 침범하거나 신호를 위반하여 인적 피해가 있는 교통사고를 일으킨 때는 종합보험 또는 공제조합에 가입되어 있어도 처벌된다.(교통사고처리특례법 제3조, 제4조)

### 505 범칙금 납부 통고서를 받은 사람이 2차 납부 경과기간을 초과한 경우에 대한 설명으로 맞는 2가지는?

- ① 지체 없이 즉결심판을 청구하여야 한다.
- ② 즉결심판을 받지 아니한 때 운전면허를 40일 정지한다.
- ③ 과태료 부과한다.
- ④ 범칙금액에 100분의 30을 더한 금액을 납부하면 즉결심판을 청구하지 않는다.



해설

범칙금 납부 통고서를 받은 사람이 2차 납부 경과기간을 초과한 경우 지체 없이 즉결심판을 청구하여야 한다. 즉결심판을 받지 아니한 때 운전면허를 40일 정지한다. 범칙금액에 100분의 50을 더한 금액을 납부하면 즉결심판을 청구하지 않는다.(도로교통법 제165조)





506 승용자동차 운전자가 주·정차된 차만 손괴하는 교통사고를 일으키고 피해자에게 인적사항을 제공하지 아니한 경우 도로교통법상 어떻게 되는가?

- ① 처벌하지 않는다.
- ② 과태료 10만원을 부과한다.
- ③ 범칙금 12만원의 통고처분한다.
- ④ 20만원 이하의 벌금 또는 구류에 처한다.



해설

도로교통법시행령 별표8, 차의 운전자가 주·정차된 차만 손괴하는 교통사고를 일으키고 피해자에게 인적사항을 제공하지 아니한 경우 승합자동차 13만원, 승용자동차 12만원, 이륜자동차 8만원의 범칙금이 부과된다.

507 혈중알코올농도 0.03퍼센트 이상 0.08퍼센트 미만의 술에 취한 상태로 운전한 사람에 대한 처벌기준으로 맞는 것은?

- ① 1년 이하의 징역이나 500만원 이하의 벌금
- ② 2년 이하의 징역이나 1천만원 이하의 벌금
- ③ 3년 이하의 징역이나 1천500만원 이하의 벌금
- ④ 2년 이상 5년 이하의 징역이나 1천만원 이상 2천만원 이하의 벌금



해설

도로교통법 제148조의2(벌칙)

508 운전면허 행정처분에 대한 이의 신청을 하여 이의 신청이 받아들여질 경우, 취소 처분에 대한 감경 기준으로 맞는 것은?

- ① 처분벌점 90점으로 한다.
- ② 처분벌점 100점으로 한다.
- ③ 처분벌점 110점으로 한다.
- ④ 처분벌점 120점으로 한다.



해설

위반행위에 대한 처분기준이 운전면허의 취소처분에 해당하는 경우에는 해당 위반행위에 대한 처분벌점을 110점으로 하고, 운전면허의 정지처분에 해당하는 경우에는 처분 집행일수의 2분의 1로 감경한다. 다만, 다목(1)에 따른 벌점·누산점수 초과로 인한 면허취소에 해당하는 경우에는 면허가 취소되기 전의 누산점수 및 처분벌점을 모두 합산하여 처분벌점을 110점으로 한다.(도로교통법 제94조, 도로교통법 시행규칙 별표28 1. 일반기준 바. 처분 기준의 감경)



정답

506. ③ 507. ① 508. ③





## 1종, 2종 학과시험 문제은행

**509** 연습운전면허 소지자가 혈중알코올농도 ( )퍼센트 이상을 넘어서 운전한 때 연습운전면허를 취소한다. ( )안에 기준으로 맞는 것은?

- ① 0.03                      ② 0.05                      ③ 0.08                      ④ 0.10



**해설** 도로교통법시행규칙 별표 29, 연습운전면허 소지자가 혈중알코올농도 0.03퍼센트 이상을 넘어서 운전한 때 연습운전면허를 취소한다.

**510** 다음 중 운전자가 단속 경찰공무원 등에 대한 폭행을 하여 형사 입건된 때 처분으로 맞는 것은?

- ① 벌점 40점을 부과한다.                      ② 벌점 100점을 부과한다.  
③ 운전면허를 취소 처분한다.                      ④ 즉결심판을 청구한다.



**해설** 단속하는 경찰공무원 등 및 시·군·구 공무원을 폭행하여 형사 입건된 때 운전면허를 취소 처분한다.(도로교통법 시행규칙 별표28 2. 취소 처분 개별 기준 16)

**511** 인적 피해 있는 교통사고를 야기하고 도주한 차량의 운전자를 검거하거나 신고하여 검거하게 한 운전자(교통사고의 피해자가 아닌 경우)에게 검거 또는 신고할 때 마다 ( )의 특혜점수를 부여한다. ( )에 맞는 것은?

- ① 10점                      ② 20점                      ③ 30점                      ④ 40점



**해설** 인적 피해 있는 교통사고를 야기하고 도주한 차량의 운전자를 검거하거나 신고하여 검거하게 한 운전자(교통사고의 피해자가 아닌 경우로 한정한다)에게는 검거 또는 신고할 때마다 40점의 특혜점수를 부여하여 기간에 관계없이 그 운전자가 정지 또는 취소처분을 받게 될 경우 누산점수에서 이를 공제한다. 이 경우 공제되는 점수는 40점 단위로 한다.(도로교통법 시행규칙 별표28 1. 일반 기준





512 다음 중 승용자동차 운전자에 대한 위반행위별 범칙금이 틀린 것은?

- ① 속도 위반(매시 60킬로미터 초과)의 경우 12만원
- ② 신호 위반의 경우 6만원
- ③ 중앙선침범의 경우 6만원
- ④ 앞지르기 금지 시기·장소 위반의 경우 5만원



해설 도로교통법시행령 별표 8, 승용자동차의 앞지르기 금지 시기·장소 위반은 범칙금 6만원이 부과된다.

513 도로교통법상 화재진압용 연결송수관 송수구로부터 5미터 이내 승용자동차를 정차한 경우 범칙금은?

- ① 4만원
- ② 3만원
- ③ 2만원
- ④ 처벌되지 않는다.



해설 소방시설 주변 주정차 위반 시 범칙금 4만원(도로교통법 제32조 제6호, 도로교통법 시행령 별표8)

514 다음 중 도로교통법상 벌점 부과기준이 다른 위반행위 하나는?

- ① 승객의 차내 소란행위 방치운전
- ② 철길건널목 통과방법 위반
- ③ 고속도로 갓길 통행 위반
- ④ 고속도로 버스전용차로 통행위반



해설 도로교통법시행규칙 별표 28, 승객의 차내 소란행위 방치운전은 40점, 철길건널목 통과방법 위반·고속도로 갓길 통행·고속도로 버스전용차로 통행위반은 벌점 30점이 부과된다.





## 1종, 2종 학과시험 문제은행

515 즉결심판이 청구된 운전자가 즉결심판의 선고 전까지 통고받은 범칙금액에 ( )을 더한 금액을 내고 납부를 증명하는 서류를 제출하면 경찰서장은 운전자에 대한 즉결심판 청구를 취소하여야 한다. ( )안에 맞는 것은?

- ① 100분의 20                      ② 100분의 30  
③ 100분의 50                      ④ 100분의 70



즉결심판이 청구된 피고인이 즉결심판의 선고 전까지 통고받은 범칙금액에 100분의 50을 더한 금액을 내고 납부를 증명하는 서류를 제출하면 경찰서장 또는 제주특별자치도지사는 피고인에 대한 즉결심판 청구를 취소하여야 한다.(도로교통법 제165조(통고처분 불이행 등의 처리))

516 술에 취한 상태에 있다고 인정할만한 상당한 이유가 있는 자동차 운전자가 경찰공무원의 정당한 음주측정 요구에 불응한 경우 처벌기준으로 맞는 것은?

- ① 1년 이상 2년 이하의 징역이나 500만원 이하의 벌금
- ② 1년 이상 3년 이하의 징역이나 1천만원 이하의 벌금
- ③ 1년 이상 4년 이하의 징역이나 500만원 이상 1천만원 이하의 벌금
- ④ 1년 이상 5년 이하의 징역이나 500만원 이상 2천만원 이하의 벌금



도로교통법 제148조의2(벌칙)




**해설**

해설



해설





## 1종, 2종 학과시험 문제은행

**520** 교통사고를 일으킨 자동차 운전자에 대한 벌점기준으로 맞는 것은?

- ① 신호위반으로 사망(72시간 이내) 1명의 교통사고가 발생하면 벌점은 105점이다.
- ② 피해차량의 탑승자와 가해차량 운전자의 피해에 대해서도 벌점을 산정한다.
- ③ 교통사고의 원인 점수와 인명피해 점수, 물적피해 점수를 합산한다.
- ④ 자동차 대 자동차 교통사고의 경우 사고원인이 두 차량에 있으면 둘 다 벌점을 산정하지 않는다.



해설 도로교통법 시행규칙 별표28 제3호 정지처분 개별기준

**521** 도로교통법상 적성검사 기준을 갖추었는지를 판정하는 건강검진 결과통보서는 신청일로부터 ( )이내에 발급된 서류이어야 한다. ( )안에 알맞은 것은?

- ① 1년                      ② 2년                      ③ 3년                      ④ 4년



해설 도로교통법 시행령 45조제2항

**522** 도로교통법상 운전면허 취소처분에 대한 이의가 있는 경우, 지방경찰청 이의심의 위원회에 신청할 수 있는 기간은?

- ① 그 처분을 받은 날로부터 90일 이내
- ② 그 처분을 안 날로부터 90일 이내
- ③ 그 처분을 받은 날로부터 60일 이내
- ④ 그 처분을 안 날로부터 60일 이내



해설 운전면허 행정처분에 이의가 있는 사람은 처분 결정통지를 받은 날부터 60일 이내에 처분결정통지서를 첨부하여 해당 지방경찰청(경찰서)에 이의를 신청할 수 있다.(도로교통법 제94조)





523 연습운전면허 소지자가 도로에서 주행연습을 할 때 연습하고자 하는 자동차를 운전할 수 있는 운전면허를 받은 날부터 2년이 경과된 사람(운전면허 정지기간 중인 사람 제외)과 함께 승차하지 아니하고 단독으로 운행한 경우 처분은?

- ① 통고처분
- ② 과태료 부과
- ③ 연습운전면허 정지
- ④ 연습운전면허 취소



해설

도로교통법시행규칙 별표 29, 연습운전면허 준수사항을 위반한 때(연습하고자 하는 자동차를 운전할 수 있는 운전면허를 받은 날부터 2년이 경과된 사람과 함께 승차하여 그 사람의 지도를 받아야 한다)연습운전면허를 취소한다.

524 도로교통법상 무면허 운전이 아닌 경우는?

- ① 장내기능 검정에 합격 후 운전면허증을 발급받기 전에 운전한 경우
- ② 학과시험에만 합격한 후 운전한 경우
- ③ 제2종 보통면허 정지 기간 중에 승용자동차를 운전한 경우
- ④ 운전면허증을 집에 두고 나온 상태에서 운전한 경우



해설

운전면허를 받지 않고 운전하는 경우, 운전면허가 없는 자가 단순히 군 운전면허를 가지고 군용차량이 아닌 차량을 운전하는 경우, 운전면허증의 종별에 따른 자동차 이외의 자동차를 운전한 경우, 면허가 취소된 자가 그 면허로 운전한 경우, 면허취소처분을 받은 자가 운전하는 경우, 운전면허 효력 정지 기간 중에 운전하는 경우, 운전면허시험에 합격한 후 면허증을 교부받기 전에 운전하는 경우, 연습면허를 받지 않고 운전연습을 하는 경우, 외국인이 입국 후 1년이 지난 상태에서의 국제운전면허를 가지고 운전하는 경우, 외국인이 국제면허를 인정하지 않는 국가에서 발급받은 국제면허를 가지고 운전하는 경우(도로교통법 제43조 (무면허운전 등의 금지))







## 1종, 2종 학과시험 문제은행

**525** 다음 중 승용자동차의 고용주등에게 부과되는 위반행위별 과태료 금액이 틀린 것은?

- ① 신호 위반의 경우 7만원
- ② 중앙선 침범의 경우 9만원
- ③ 속도 위반(매시 20킬로미터 이하)의 경우 5만원
- ④ 보도를 침범한 경우 7만원



해설

도로교통법시행령 별표 6, 제한속도(매시 20킬로미터 이하)를 위반한 고용주등에게 과태료 4만원 부과

**526** 다음 중 벌점이 부과되는 운전자의 행위는?

- ① 주행 중 차 밖으로 물건을 던지는 경우
- ② 차로변경 시 신호 불이행한 경우
- ③ 불법부착장치 차를 운전한 경우
- ④ 서행의무 위반한 경우



해설

도로를 통행하고 있는 차에서 밖으로 물건을 던지는 경우 벌점 10점이 부과된다. (도로교통법 시행규칙 별표 28)

**527** 무사고·무위반 서약에 의한 벌점 감경(착한운전 마일리지제도)에 대한 설명으로 맞는 것은?

- ① 40점의 특혜점수를 부여한다.
- ② 2년간 교통사고 및 법규위반이 없어야 특혜점수를 부여한다.
- ③ 운전자가 정지처분을 받게 될 경우 누산점수에서 특혜점수를 공제한다.
- ④ 운전면허시험장에 직접 방문하여 서약서를 제출해야만 한다.



해설

1년간 교통사고 및 법규위반이 없어야 10점의 특혜점수를 부여한다. 경찰관서 방문뿐만 아니라 인터넷([www.efine.go.kr](http://www.efine.go.kr))으로도 서약서를 제출할 수 있다.(도로교통법 시행규칙 별표 28 1항 일반기준 나. 벌점의 종합관리)





528 다음 중 연습운전면허 취소사유로 맞는 것 2가지는?

- ① 단속하는 경찰공무원등 및 시·군·구 공무원을 폭행한 때
- ② 도로에서 자동차의 운행으로 물적 피해만 발생한 교통사고를 일으킨 때
- ③ 다른 사람에게 연습운전면허증을 대여하여 운전하게 한 때
- ④ 난폭운전으로 2회 형사입건된 때



해설

도로교통법시행규칙 별표 29, 도로에서 자동차등의 운행으로 인한 교통사고를 일으킨 때 연습운전면허를 취소한다. 다만, 물적 피해만 발생한 경우를 제외한다. 난폭운전으로 3회 이상 형사입건된 때 연습운전면허를 취소한다.

529 다음 중 특별교통안전 의무교육을 받아야 하는 사람은?

- ① 처음으로 운전면허를 받으려는 사람
- ② 처분별점이 30점인 사람
- ③ 교통참여교육을 받은 사람
- ④ 난폭운전으로 면허가 정지된 사람



해설

처음으로 운전면허를 받으려는 사람은 교통안전교육을 받아야 한다. 처분별점이 40점 미만인 사람은 교통법규교육을 받을 수 있다.

530 교차로·횡단보도·건널목이나 보도와 차도가 구분된 도로의 보도에 2시간 이상 주차한 승용자동차의 소유자에게 부과되는 과태료 금액으로 맞는 것은?

- ① 4만원                      ② 5만원                      ③ 6만원                      ④ 7만원



해설

도로교통법시행령 별표 6, 교차로·횡단보도·건널목이나 보도와 차도가 구분된 도로의 보도에 2시간 이상 주차한 승용자동차의 고용주등에게 과태료 5만원을 부과한다

531 다음 중 운전면허 취소 사유가 아닌 것은?

- ① 정기 적성검사 기간을 1년 초과한 경우
- ② 보복운전으로 구속된 경우
- ③ 제한속도를 매시 60킬로미터를 초과한 경우
- ④ 자동차등을 이용하여 다른 사람을 약취 유인 또는 감금한 경우



해설

제한속도를 매시 60킬로미터를 초과한 경우는 벌점 60점이 부과된다.(도로교통법 제93조)





## 1종, 2종 학과시험 문제은행

**532** 술에 취한 상태에서 자동차등을 운전하다가 2회 이상 적발된 사람에 대한 처벌기준으로 맞는 것은?

- ① 2년 이하의 징역이나 500만원 이하의 벌금
- ② 3년 이하의 징역이나 1천만원 이하의 벌금
- ③ 1년 이상 2년 이하의 징역이나 500만원 이상 1천만원 이하의 벌금
- ④ 2년 이상 5년 이하의 징역이나 1천만원 이상 2천만원 이하의 벌금



해설

도로교통법 제148조의 2(벌칙) 술에 취한 상태에서 자동차등을 운전하다가 2회 이상 적발된 사람은 2년 이상 5년 이하의 징역이나 1천만원 이상 2천만원 이하의 벌금에 처한다.

**533** 혈중알코올농도 0.08퍼센트 이상 0.2퍼센트 미만의 술에 취한 상태로 운전한 사람에 대한 처벌기준으로 맞는 것은?

- ① 2년 이하의 징역이나 500만원 이하의 벌금
- ② 3년 이하의 징역이나 500만원 이상 1천만원 이하의 벌금
- ③ 1년 이상 2년 이하의 징역이나 500만원 이상 1천만원 이하의 벌금
- ④ 2년 이상 5년 이하의 징역이나 1천만원 이상 2천만원 이하의 벌금



해설

도로교통법 제148조의 2(벌칙)





### 534 전용차로 관련 내용으로 맞는 것은?

- ① 2인 이상 승차한 승용 또는 승합차는 다인승 전용 차로를 통행할 수 있다.
- ② 9인승 이상 승용차에 6인 이상이 승차한 경우 고속도로 버스전용 차로를 통행할 수 있다.
- ③ 승합차는 12인승 이하인 경우에도 항상 고속도로 버스전용 차로를 통행할 수 있다.
- ④ 16인승 이상의 승합차는 고속도로 외의 도로에 설치된 버스전용 차로를 통행할 수 있다.



① 3인 이상이다. ③ 승차자가 6인 이상이어야 한다. ④ 사업용 승합차이거나, 통학 또는 통근용으로 지방경찰청장의 지정을 받는 등의 조건을 충족하여야 통행이 가능하다. 36인승 이상의 대형승합차와 36인승 미만의 사업용 승합차 그리고 신고필증을 교부 받은 어린이통학 버스는 고속도로 외의 도로에서 버스전용차로의 통행이 가능하다. (도로교통법 시행령 제9조 1항, 별표 1)

### 535 도로에서 자동차 운전자가 물적 피해가 발생한 교통사고를 일으킨 후 도주한 때 벌점은?

- ① 15점                      ② 20점                      ③ 30점                      ④ 40점



도로교통법시행규칙 별표 28, 조치 등 불이행에 따른 벌점기준에 따라 물적 피해가 발생한 교통사고를 일으킨 후 도주한 때 벌점 15점을 부과한다.





## 1종, 2종 학과시험 문제은행

**536** 75세 이상인 사람이 받아야 하는 교통안전교육에 대한 설명으로 틀린 것은?

- ① 75세 이상인 사람에 대한 교통안전교육은 도로교통공단에서 실시한다.
- ② 운전면허증 갱신일에 75세 이상인 사람은 갱신기간 이내에 교육을 받아야 한다.
- ③ 75세 이상인 사람이 운전면허를 처음 받으려는 경우 교육시간은 1시간이다.
- ④ 교육은 강의·시청각·인지능력 자가진단 등의 방법으로 2시간 실시한다.



**해설** 도로교통법 제73조(교통안전교육), 도로교통법시행규칙 제46조의3제4항, 도로교통법시행규칙 별표 16

**537** 자동차 운전자가 중앙선 침범으로 피해자에게 중상 1명, 경상 1명의 교통사고를 일으킨 경우 벌점은?

- ① 30점                      ② 40점                      ③ 50점                      ④ 60점



**해설** 도로교통법시행규칙 별표 28, 운전면허 취소·정지처분 기준에 따라 중앙선침범 벌점 30점, 중상 1명당 벌점 15점, 경상 1명 벌점 5점이다.





538 무면허 운전으로 횡단보도를 횡단 중인 보행자를 다치게 한 교통사고의 처리는?

- ① 종합보험 또는 공제조합에 가입되어 있는 경우 공소권 없는 사고이다.
- ② 종합보험 또는 공제조합 가입 여부를 불문하고 형사처벌 된다.
- ③ 피해자와 합의하면 형사처벌 되지 않는다.
- ④ 교통사고처리특례법상 12개 중대 법규 위반 사고에 해당되지 않는다.



해설

교통사고를 야기한 운전자가 종합보험(공제)에 가입한 경우에는 형사처벌이 되지 않는 것이 원칙이며, 발생한 피해는 보험회사(공제)가 보상한다. 다만 사망 사고, 뺑소니 사고, 중상해 사고 그리고 문제와 같은 보도 침범 등 12대 중요 법규 위반으로 인한 인명 피해 사고의 경우에는 운전자가 형사 처벌되므로 특히 주의하여야 한다.  
 <12대 중요 법규 위반 항목> ① 신호, 지시 의무 위반 ② 중앙선 침범 ③ 과속(20킬로미터 초과) ④ 앞지르기 방법, 금지 위반 ⑤ 철길 건널목 통과 방법 위반 ⑥ 횡단보도에서 보행자 보호 의무 위반 ⑦ 무면허 운전 ⑧ 음주, 약물 복용 운전 ⑨ 보도 침범, 통행 방법 위반 ⑩ 승객의 추락 방지 의무 위반 ⑪ 어린이 보호구역에서 어린이 보호 의무 위반 ⑫ 「도로교통법」 제39조제4항을 위반하여 자동차의 화물이 떨어지지 아니하도록 필요한 조치를 하지 아니하고 운전한 경우(2017.12.3. 시행)(교통사고처리특례법 제3조 제2항)

539 고속도로 버스전용차로를 이용할 수 있는 자동차에 대한 설명 중 맞는 것은?

- ① 11인승 승합 자동차는 승차 인원 관계없이 통행이 가능하다.
- ② 9인승 승용자동차는 6인 이상 승차한 경우에 통행이 가능하다.
- ③ 15인승 이상 승합자동차만 통행이 가능하다.
- ④ 45인승 이상 승합자동차만 통행이 가능하다.



해설

고속도로 버스전용차로를 통행할 수 있는 자동차는 9인승 이상 승용자동차 및 승합자동차이다. 다만, 9인승 이상 12인승 이하의 승용자동차 및 승합자동차는 6인 이상 승차한 경우에 한하여 통행이 가능하다.

540 다음 교통상황에서 서행하여야 하는 경우로 맞는 것은?

- ① 신호기의 신호가 황색 점멸 중인 교차로
- ② 신호기의 신호가 적색 점멸 중인 교차로
- ③ 교통정리를 하고 있지 아니하고 좌·우를 확인할 수 없는 교차로
- ④ 교통정리를 하고 있지 아니하고 교통이 빈번한 교차로



해설

도로교통법 제31조, 시행규칙 별표2 신호기가 표시하는 신호의 종류 및 신호의 뜻



정답

538. ② 539. ② 540. ①





## 1종, 2종 학과시험 문제은행

### 541 교통사고처리특례법의 목적으로 옳은 것은?

- ① 고의로 교통사고를 일으킨 운전자를 처벌하기 위한 법이다.
- ② 구속된 가해자가 사회 복귀를 신속하게 할 수 있도록 도와주기 위한 법이다.
- ③ 과실로 교통사고를 일으킨 운전자를 신속하게 처벌하기 위한 법이다.
- ④ 교통사고로 인한 피해의 신속한 회복을 촉진하고 국민 생활의 편익을 증진함을 목적으로 한다.



**해설** 업무상 과실 등으로 교통사고를 야기한 운전자에 대한 형사처벌의 특례를 정함으로서 신속한 피해 회복을 촉진하고 국민 생활의 편익을 증진함을 목적으로 한다.

### 542 도로교통법상 전용차로 통행차 외에 전용차로로 통행할 수 있는 경우가 아닌 것은?

- ① 긴급자동차가 그 본래의 긴급한 용도로 운행되고 있는 경우
- ② 도로의 파손 등으로 전용차로가 아니면 통행할 수 없는 경우
- ③ 전용차로 통행차의 통행에 장애를 주지 아니하는 범위에서 택시가 승객을 태우기 위하여 일시 통행하는 경우
- ④ 택배차가 물건을 내리기 위해 일시 통행하는 경우



**해설** 도로교통법 시행령 제10조(전용차로 통행차 외에 전용차로로 통행할 수 있는 경우)

### 543 자동차전용도로에서 자동차의 최고 속도와 최저 속도는?

- ① 매시 110킬로미터, 매시 50킬로미터
- ② 매시 100킬로미터, 매시 40킬로미터
- ③ 매시 90킬로미터, 매시 30킬로미터
- ④ 매시 80킬로미터, 매시 20킬로미터



**해설** 자동차전용도로에서 자동차의 최고 속도는 매시 90킬로미터, 최저 속도는 매시 30킬로미터이다. (도로교통법 시행규칙 제19조)





544 다음 중 도로교통법상 반드시 서행하여야 하는 장소로 맞는 것은?

- ① 교통정리가 행하여지고 있는 교차로
- ② 도로가 구부러진 부근
- ③ 비탈길의 오르막
- ④ 교통이 빈번한 터널 내



해설

서행해야 할 장소로는 도로가 구부러진 부근, 교통정리를 하고 있지 아니하는 교차로, 비탈길의 고갯마루 부근, 가파른 비탈길의 내리막 등이며 이곳에서는 서행을 하는 것이 안전하다.(도로교통법 제31조)

545 보행자 신호등이 설치되지 않은 횡단보도를 건너던 초등학교생을 충격하는 교통사고를 일으킨 경우 처벌과 조치 방법으로 가장 옳은 설명은?

- ① 교통사고처리특례법상 처벌의 특례 예외에 해당되어 형사처벌을 받는다.
- ② 종합보험에 가입되어 있으면 형사처벌을 받지 않는다.
- ③ 피해자가 어린이기 때문에 보호자에게 연락만 하면 된다.
- ④ 피해자에게 직접 연락처 등 인적 사항을 알려 주면 된다.



해설

교통사고처리특례법상 처벌의 특례 예외 12개 조항(횡단보도보행자보호의무)에 해당되어 형사처벌을 받는다.

546 다음 중 도로교통법상 무면허운전이 아닌 경우는?

- ① 운전면허시험에 합격한 후 면허증을 교부받기 전에 운전하는 경우
- ② 연습면허를 받고 도로에서 운전연습을 하는 경우
- ③ 운전면허 효력 정지 기간 중 운전하는 경우
- ④ 운전면허가 없는 자가 단순히 군 운전면허를 가지고 군용차량이 아닌 일반차량을 운전하는 경우



해설

운전면허를 받지 않고 운전하는 경우, 운전면허가 없는 자가 단순히 군 운전면허를 가지고 군용차량이 아닌 차량을 운전하는 경우, 운전면허증의 종별에 따른 자동차 이외의 자동차를 운전한 경우, 면허가 취소된 자가 그 면허로 운전한 경우, 면허취소처분을 받은 자가 운전하는 경우, 운전면허 효력 정지 기간 중에 운전하는 경우, 운전면허시험에 합격한 후 면허증을 교부받기 전에 운전하는 경우, 연습면허를 받지 않고 운전연습을 하는 경우, 외국인이 입국 후 1년이 지난 상태에서의 국제운전면허를 가지고 운전하는 경우, 외국인이 국제면허를 인정하지 않는 국가에서 발급받은 국제면허를 가지고 운전하는 경우 등은 무면허 운전에 해당한다.



정답

544. ② 545. ① 546. ②



## 1종, 2종 학과시험 문제은행

547 도로교통법상 정비불량차량 발견 시 ( )일의 범위 내에서 그 사용을 정지시킬 수 있다. ( ) 안에 기준으로 맞는 것은?

- ① 5                      ② 7                      ③ 10                      ④ 14



해설 지방경찰청장은 제2항에도 불구하고 정비 상태가 매우 불량하여 위험발생의 우려가 있는 경우에는 그 차의 자동차등록증을 보관하고 운전의 일시정지를 명할 수 있다. 이 경우 필요하면 10일의 범위에서 정비기간을 정하여 그 차의 사용을 정지시킬 수 있다.(도로교통법 제41조 제③항)

548 신호에 대한 설명으로 맞는 2가지는?

- ① 황색 등화의 점멸 - 차마는 다른 교통 또는 안전표지에 주의하면서 진행할 수 있다.  
 ② 적색의 등화 - 보행자는 횡단보도를 주의하면서 횡단할 수 있다.  
 ③ 녹색 화살 표시의 등화 - 차마는 화살표 방향으로 진행할 수 있다.  
 ④ 황색의 등화 - 차마가 이미 교차로에 진입하고 있는 경우에는 교차로 내에 정지해야 한다.



해설 황색의 등화: 차마는 정지선이 있거나 횡단보도가 있을 때에는 그 직전이나 교차로의 직전에 정지하여야 하며, 이미 교차로에 진입하고 있는 경우에는 신속히 교차로 밖으로 진행하여야 한다. 차마는 우회전을 할 수 있고, 우회전하는 경우에는 보행자의 횡단을 방해하지 못한다. 적색의 등화: 차마는 정지선, 횡단보도 및 교차로의 직전에서 정지하여야 한다. 다만, 신호에 따라 진행하는 다른 차마의 교통을 방해하지 아니하고 우회전할 수 있다. - 녹색 화살 표시의 등화: 차마는 화살표 방향으로 진행할 수 있다. - 황색 등화의 점멸: 차마는 다른 교통 또는 안전표지의 표시에 주의하면서 진행할 수 있다.(도로교통법 시행규칙 별표 2)

549 도로교통법상 '자동차'에 해당하는 2가지는?

- ① 덤프트럭              ② 노상안정기              ③ 자전거              ④ 유모차



해설 도로교통법 제 2조 및 건설기계관리법 제 26조 제 1항 단서에 따라 건설기계 중 덤프트럭, 아스팔트살포기, 노상안정기, 콘크리트믹서트럭, 콘크리트펌프, 천공기는 자동차에 포함 된다.





550 다음 중 도로교통법상 경찰공무원을 보조하는 사람의 범위에 포함되는 사람으로 맞는 2가지는?

- ① 모범운전자
- ② 녹색어머니회 회원
- ③ 해병전우회 회원
- ④ 긴급한 용도로 운행하는 소방차를 유도하는 소방공무원



**해설** 모범운전자, 군사훈련 및 작전에 동원되는 부대의 이동을 유도하는 헌병, 본래의 긴급한 용도로 운행하는 소방차·구급차를 유도하는 소방공무원(도로교통법 시행령 제6조(경찰공무원을 보조하는 사람의 범위))

551 도로교통법상 “차로”를 설치할 수 있는 곳 2가지는?

- ① 교차로
- ② 터널 안
- ③ 횡단보도
- ④ 다리 위



**해설** 차로는 횡단보도, 교차로, 철길 건널목에는 설치할 수 없다.(도로교통법 시행규칙 제15조)

552 승용차가 해당 도로에서 법정 속도를 위반하여 운전하고 있는 경우 2가지는?

- ① 편도 2차로인 일반도로를 매시 85킬로미터로 주행 중이다.
- ② 서해안 고속도로를 매시 90킬로미터로 주행 중이다.
- ③ 자동차전용도로를 매시 95킬로미터로 주행 중이다.
- ④ 편도 1차로인 고속도로를 매시 75킬로미터로 주행 중이다.



**해설** 편도 2차로의 일반도로는 매시 80킬로미터, 자동차전용도로는 매시 90킬로미터가 제한최고속도이고, 서해안고속도로는 매시 110킬로미터, 편도 1차로 고속도로는 매시 80킬로미터가 제한최고속도이다.(도로교통법 시행규칙 제19조)







### 556 초보운전자에 관한 설명 중 옳은 것은?

- ① 원동기장치자전거 면허를 받은 날로부터 1년이 지나지 않은 경우를 말한다.
- ② 연습 운전면허를 받은 날로부터 1년이 지나지 않은 경우를 말한다.
- ③ 처음 운전면허를 받은 날로부터 2년이 지나기 전에 취소되었다가 다시 면허를 받는 경우 취소되기 전의 기간을 초보운전자 경력에 포함한다.
- ④ 제1종 보통면허를 새롭게 취득하여 2년이 지나지 않은 사람은 초보운전자에 해당한다.



해설 도로교통법 제2조 제27호

### 557 다음 중 도로교통법상 원동기장치자전거에 대한 설명으로 옳은 것은?

- ① 모든 이륜자동차를 말한다.
- ② 자동차 관리법에 의한 250cc 이하의 이륜자동차를 말한다.
- ③ 배기량 50cc 미만의 원동기를 단 차를 말한다.
- ④ 전기를 동력으로 사용하는 경우는 정격출력 0.95킬로와트 미만의 원동기를 단 차를 말한다.



해설 도로교통법 제2조 제19호

### 558 외국인이 운전면허를 취득하지 않고 운전 중 안전운전 의무위반으로 인적피해 교통사고를 일으켰다. 교통사고처리 특례법상 어떻게 되는가?

- ① 피해자의 처벌 의사에 관계없이 형사 처벌된다.
- ② 피해자가 형사처벌을 요구할 경우에만 형사 처벌된다.
- ③ 피해자와 합의하면 형사 처벌되지 않는다.
- ④ 종합보험에 가입되어 있는 경우에는 형사 처벌되지 않는다.



해설 교통사고처리 특례법상 국제 운전면허증을 소지하지 아니하고 인적피해 교통사고를 일으킨 경우 피해자와 합의하거나 종합보험 가입되어 있어도 형사 처벌된다.







## 1종, 2종 학과시험 문제은행

559 다음 중 교통사고처리 특례법상 교통사고에 해당하지 않는 것은?

- ① 4.5톤 화물차와 승용자동차가 충돌하여 운전자가 다친 경우
- ② 철길건널목에서 보행자가 기차에 부딪혀 다친 경우
- ③ 오토바이를 타고 횡단보도를 횡단하다가 신호위반한 자동차와 부딪혀 오토바이 운전자가 다친 경우
- ④ 보도에서 자전거를 타고 가다가 보행자를 충격하여 보행자가 다친 경우



해설 교통사고처리 특례법 제2조 제2호

560 다음 중 도로교통법상 “정차”에 대한 설명으로 맞는 것은?

- ① 운전자가 승객을 기다리기 위해 차를 계속 정지 상태에 두는 것
- ② 운전자가 5분을 초과하지 않고 차를 정지시키는 주차 외의 것
- ③ 차가 고장이 나거나 그 밖의 사유로 차를 계속 정지 상태에 두는 것
- ④ 운전자가 차를 떠나서 즉시 그 차를 운전할 수 없는 상태에 두는 것



해설 ①, ③, ④는 주차에 대한 설명. 도로교통법 제2조 24, 25호

561 도로교통법상 “앞지르기”에 대한 설명으로 맞는 것은?

- ① 교차로에서 우회전하는 경우 다른 차의 뒤를 따라가는 것
- ② 차로를 변경하여 그 차로로 계속하여 주행하는 것
- ③ 차의 운전자가 앞서가는 다른 차의 옆을 지나서 그 차의 앞으로 나가는 것
- ④ 회전하여 반대 방향으로 주행하는 것



해설 도로교통법 제21조 내지 제23조

562 다음 중 도로교통법상 자동차가 아닌 것은?

- ① 승용자동차
- ② 원동기장치자전거
- ③ 특수자동차
- ④ 승합자동차



해설 도로교통법 제2조 18호





563 다음 중 교통사고처리 특례법상 과속사고에 해당하는 것은?

- ① 최고속도가 100킬로미터인 고속도로에서 매시 110킬로미터로 주행하다가 발생한 사고
- ② 최고속도가 80킬로미터인 편도 3차로 일반도로에서 매시 95킬로미터로 주행하다가 발생한 사고
- ③ 최고속도가 90킬로미터인 자동차전용도로에서 매시 100킬로미터로 주행하다가 발생한 사고
- ④ 최고속도가 60킬로미터인 편도 1차로 일반도로에서 매시 82킬로미터로 주행하다가 발생한 사고



해설 교통사고처리 특례법 제3조 제2항 제3호

564 도로교통법상 4색 등화의 횡형신호등 배열 순서로 맞는 것은?

- ① 우로부터 적색 → 녹색화살표 → 황색 → 녹색
- ② 좌로부터 적색 → 황색 → 녹색화살표 → 녹색
- ③ 좌로부터 황색 → 적색 → 녹색화살표 → 녹색
- ④ 우로부터 녹색화살표 → 황색 → 적색 → 녹색



해설 도로교통법 제5조

565 도로교통법상 적성검사 기준을 갖추었는지를 판정하는 서류가 아닌 것은?

- ① 국민건강보험법에 따른 건강검진 결과통보서.
- ② 의료법에 따라 의사가 발급한 진단서
- ③ 병역법에 따른 징병 신체검사 결과 통보서
- ④ 대한 안경사협회장이 발급한 시력검사서



해설 도로교통법 제6조





## 1종, 2종 학과시험 문제은행

**566** 다음 중 사용하는 사람의 신청에 의하여 지방경찰청장이 지정할 수 있는 긴급자동차로 맞는 것은?

- ① 혈액공급차량
- ② 경찰용 자동차 중 범죄수사, 교통단속, 그 밖의 긴급한 경찰업무 수행에 사용되는 자동차
- ③ 전과감시업무에 사용되는 자동차
- ④ 수사기관의 자동차 중 범죄수사를 위하여 사용되는 자동차



해설

① 도로교통법이 정하는 긴급자동차 ②, ④ 대통령령이 지정하는 자동차 ③ 지방경찰청장이 지정하는 자동차(도로교통법 시행령 제2조)

**567** 다음 중 긴급자동차의 준수사항으로 옳은 것 2가지는?

- ① 속도에 관한 규정을 위반하는 자동차 등을 단속하는 긴급자동차는 자동차의 안전운행에 필요한 기준에서 정한 긴급자동차의 구조를 갖추어야 한다.
- ② 국내외 요인에 대한 경호업무수행에 공무로 사용되는 긴급자동차는 사이렌을 울리거나 경광등을 켜지 않아도 된다.
- ③ 일반자동차는 전조등 또는 비상표시등을 켜서 긴급한 목적으로 운행되고 있음을 표시하여도 긴급자동차로 볼 수 없다.
- ④ 긴급자동차는 원칙적으로 사이렌을 울리거나 경광등을 켜야만 우선통행 및 법에서 정한 특례를 적용받을 수 있다.



해설

도로교통법 시행령 제3조 긴급자동차의 준수사항





568 다음은 도로교통법에서 정의하고 있는 용어이다. 알맞은 내용 2가지는?

- ① “차로”란 연석선, 안전표지 또는 그와 비슷한 인공구조물을 이용하여 경계(境界)를 표시하여 모든 차가 통행할 수 있도록 설치된 도로의 부분을 말한다.
- ② “차선”이란 차로와 차로를 구분하기 위하여 그 경계지점을 안전표지로 표시한 선을 말한다.
- ③ “차도”란 차마가 한 줄로 도로의 정하여진 부분을 통행하도록 차선으로 구분한 도로의 부분을 말한다.
- ④ “보도”란 연석선 등으로 경계를 표시하여 보행자가 통행할 수 있도록 한 도로의 부분을 말한다.



해설 도로교통법 제 2조

569 자전거 1대에 운전자와 동승자 등 2명이 탑승하고 자전거도로를 주행할 때 반드시 인명보호 장구를 착용해야 하는 사람은?

- ① 운전자와 동승자 모두 착용한다.
- ② 운전자만 착용한다.
- ③ 동승자만 착용한다.
- ④ 인명보호 장구를 착용하지 않아도 된다.



해설 도로교통법 제50조 제4항, 자전거의 운전자는 자전거도로 및 도로법에 따른 도로를 운전할 때에는 행정안전부령으로 정하는 인명보호 장구를 착용하여야 하며, 동승자에게도 이를 착용하도록 하여야 한다.

570 자전거 운전자가 인명보호장구를 착용하지 않았을 때 처벌 규정으로 맞는 것은?

- ① 처벌규정이 없다.
- ② 범칙금 2만원
- ③ 과태료 2만원
- ④ 범칙금 3만원



해설 도로교통법 제50조 제4항, 시행령 별표 6, 별표 8, 자전거 운전자가 인명보호장구를 착용하지 않았을 때는 처벌 규정이 없다.





## 1종, 2종 학과시험 문제은행

**571** 다음 중 앞서 진행하고 있는 자전거를 따라갈 때 주의해야 할 가장 큰 위험 요인은?

- ① 자전거에 실려 있는 짐이 도로에 떨어질 수 있다.
- ② 자전거는 속도가 느리므로 크게 신경 쓰지 않아도 된다.
- ③ 자전거가 갑자기 차로를 바꿀 수 있다.
- ④ 자전거는 움직임이 크지 않으므로 주의할 필요가 없다.



해설

자전거를 따라갈 때는 자전거 운전자 또한 주변의 위험에 대처한다는 것을 염두에 두어야 한다. 자전거를 탄 사람은 도로에 움푹 파인 곳을 피하기 위해 흔들거리거나 차로를 이탈할 수 있다. 또한 잠재적인 위험을 확인하고 갑자기 차로를 바꿀 수도 있다. 자전거를 너무 가까이 따라가거나 조급하게 속도를 높이지 않는 것이 좋다.

**572** 다음 중 교통안전을 위한 자전거 운전자의 가장 올바른 자세에 해당하는 것은?

- ① 폭이 좁은 자전거·보행자겸용도로에서 자전거 2대가 나란히 고속으로 달렸다.
- ② 자전거를 타고 여행 시 음주운전을 했다.
- ③ 야간 주행을 할 때에 전조등과 미등을 켜고 주행하였다.
- ④ 여름에 더워서 안전모를 착용하지 않고 주행하였다.



해설

도로교통법 제44조, 제50조

**573** 교차로에서 신호대기 중이다. 내차 앞에 자전거가 있고 녹색등화로 바뀐 경우 안전한 운전방법은?

- ① 자전거보다 먼저 출발한다.
- ② 자전거에게 충분한 시간과 공간을 준다.
- ③ 자전거와 거리를 좁혀 진행한다.
- ④ 경음기를 사용하며 주의를 주면서 먼저 빠져나간다.



해설

자전거 뒤에서 신호대기 중인 교차로에서 신호가 바뀐 경우 안전한 운전방법은 자전거가 출발할 수 있도록 시간과 공간을 허용하는 것이 가장 바람직한 운전방법이다.



전방에 자전거를 끌고 도로를 횡단하는 사람이 있을 때 가장 안전한 운전 방법은?

- ① 자전거가 도로를 무단 횡단하는 것까지 보호할 의무는 없다.
- ② 안전거리를 두고 일시정지하여 안전하게 횡단할 수 있도록 한다.
- ③ 자전거와 안전거리를 두고 신속하게 통과한다.
- ④ 자전거를 예의 주시하면서 서행한다.



전방에 자전거를 끌고 도로를 횡단하는 사람이 있을 때 가장 안전한 운전 방법은 안전거리를 두고 일시정지하여 안전하게 횡단할 수 있도록 한다.

어린이 보호구역 내의 차로가 설치되지 않은 좁은 도로에서 자전거를 주행하여 보행자 옆을 지나갈 때 안전한 거리를 두지 않고 서행하지 않은 경우 범칙 금액은?

- ① 10만원                                      ② 8만원  
③ 4만원                                        ④ 2만원



도로교통법시행령 별표 9, 보행자의 통행 방해 또는 보호 불이행의 경우 자전거 등은 범칙금액 4만원이다.

자전거가 보도로 통행할 수 있는 경우 2가지는?

- ① 어린이가 자전거를 운전하는 경우
- ② 임산부가 자전거를 운전하는 경우
- ③ 노인이 자전거를 운전하는 경우
- ④ 우편집배원이 자전거를 운전하는 경우



어린이, 노인, 그 밖에 행정안전부령으로 정하는 신체장애인이 자전거를 운전하는 경우 보도를 통행할 수 있다.





## 1종, 2종 학과시험 문제은행

577 자전거 통행방법에 대한 설명으로 맞는 2가지는?

- ① 자전거 운전자는 안전표지로 통행이 허용된 경우를 제외하고는 2대 이상이 나란히 차도를 통행하여서는 아니 된다.
- ② 자전거 운전자가 횡단보도를 이용하여 도로를 횡단할 때에는 자전거를 끌고 통행하여야 한다.
- ③ 자전거 운전자는 도로의 파손, 도로 공사나 그 밖의 장애 등으로 도로를 통행할 수 없는 경우에도 보도를 통행할 수 없다.
- ④ 자전거 운전자는 자전거 도로가 설치되지 아니한 곳에서는 도로 중앙으로 붙어서 통행하여야 한다.



해설

자전거도로가 따로 있는 곳에서는 그 자전거도로로 통행하여야 하고, 자전거도로가 설치되지 아니한 곳에서는 도로 우측 가장자리에 붙어서 통행하여야 하며, 길가장자리구역(안전표지로 자전거의 통행을 금지한 구간은 제외)을 통행하는 경우 보행자의 통행에 방해가 될 때에는 서행하거나 일시정지하여야 한다.

578 자전거 이용 활성화에 관한 법률상 ( )세 미만은 전기자전거를 운행할 수 없다. ( ) 안에 기준으로 알맞은 것은?

- ① 10                      ② 13                      ③ 15                      ④ 18



해설

자전거 이용 활성화에 관한 법률 제22조의2(전기자전거 운행 제한) 13세 미만인 어린이의 보호자는 어린이가 전기자전거를 운행하게 하여서는 아니 된다.

579 자전거 운전자는 자전거도로가 설치되지 아니한 곳에서는 도로의 어느 부분으로 통행을 하여야 하는가?

- ① 우측 가장자리에 붙어서 통행하여야 한다.
- ② 좌측 가장자리에 붙어서 통행하여야 한다.
- ③ 차로 중앙으로 통행하여야 한다.
- ④ 보도로 통행하여야 한다.



해설

자전거의 운전자는 자전거도로가 설치되지 아니한 곳에서는 도로 우측 가장자리에 붙어서 통행하여야 한다.(도로교통법 제13조의2 자전거의 통행방법의 특례)





580 자전거 운전자가 길가장자리구역을 통행할 때 유의사항으로 맞는 것은?

- ① 보행자의 통행에 방해가 될 때는 서행하거나 일시정지한다.
- ② 노인이나 어린이가 자전거를 운전하는 경우에만 길가장자리구역을 통행할 수 있다.
- ③ 안전표지로 자전거의 통행이 금지된 구간에서는 자전거를 끌고 갈 수도 없다.
- ④ 길가장자리구역에서는 2대 이상의 자전거가 나란히 통행할 수 있다.



해설 도로교통법 제13조의2

581 자전거(전기자전거 제외) 운전자의 도로 통행 방법으로 가장 바람직하지 않은 것은?

- ① 어린이가 자전거를 타고 보도를 통행하였다.
- ② 안전표지로 자전거 통행이 허용된 보도를 통행하였다.
- ③ 도로의 파손으로 부득이하게 보도를 통행하였다.
- ④ 통행 차량이 없어 도로 중앙으로 통행하였다.



해설 ①, ②, ③의 경우 보도를 통행할 수 있다.(도로교통법 제13조의2 제4항)

582 자전거 운전자의 횡단보도 통행방법으로 올바른 것은?

- ① 자전거에서 내려서 횡단보도 내로 자전거를 끌고 간다.
- ② 자전거를 타고 횡단보도 우측으로 서행한다.
- ③ 자전거를 타고 횡단보도 가장자리로 통행한다.
- ④ 자전거에서 내려서 횡단보도 밖으로 보행한다.



해설 자전거에서 내려서 자전거를 끌고 보행하여야 한다.(도로교통법 제13조의2 제6항)





## 1종, 2종 학과시험 문제은행

**583** 자전거 운전자의 교차로 좌회전 통행방법에 대한 설명이다. 맞는 것은?

- ① 도로의 우측 가장자리로 붙어 서행하면서 교차로의 가장자리 부분을 이용하여 좌회전하여야 한다.
- ② 도로의 좌측 가장자리로 붙어 서행하면서 교차로의 가장자리 부분을 이용하여 좌회전하여야 한다.
- ③ 도로의 1차로 중앙으로 서행하면서 교차로의 중앙을 이용하여 좌회전하여야 한다.
- ④ 도로의 가장 하위차로를 이용하여 서행하면서 교차로의 중심 안쪽으로 좌회전하여야 한다.



해설

자전거 운전자는 교차로에서 좌회전하려는 경우에 미리 도로의 우측 가장자리로 붙어 서행하면서 교차로의 가장자리 부분을 이용하여 좌회전하여야 한다.(도로교통법 제25조 교차로 통행방법)

**584** 승용차가 자전거 전용차로를 통행하다 단속되는 경우 도로교통법상 처벌은?

- ① 1년 이하 징역에 처한다.
- ② 300만 원 이하 벌금에 처한다.
- ③ 범칙금 4만원의 통고처분에 처한다.
- ④ 처벌할 수 없다.



해설

전용차로의 종류(도로교통법 시행령 별표1: 전용차로의 종류와 전용차로로 통행할 수 있는 차), 전용차로의 설치(도로교통법 제15조 제2항 및 제3항)에 따라 범칙금 4만원에 처한다.





585 자전거 도로를 주행할 수 있는 전기자전거의 기준으로 옳지 않은 것은?

- ① 부착된 장치의 무게를 포함한 자전거 전체 중량이 40킬로그램 미만인 것
- ② 시속 25킬로미터 이상으로 움직일 경우 전동기가 작동하지 아니할 것
- ③ 전동기만으로는 움직이지 아니할 것
- ④ 모터 출력은 350와트 이하이며, 전지 정격전압은 직류 48볼트(DC 48V)를 넘지 않을 것



해설

자전거 이용 활성화에 관한 법률 제2조 제1의2호 “전기자전거”란 자전거로서 사람의 힘을 보충하기 위하여 전동기를 장착하고 다음 각 목의 요건을 모두 충족하는 것을 말한다.

가. 페달(손 페달을 포함한다)과 전동기의 동시 동력으로 움직이며, 전동기만으로는 움직이지 아니할 것

나. 시속 25킬로미터 이상으로 움직일 경우 전동기가 작동하지 아니할 것

다. 부착된 장치의 무게를 포함한 자전거의 전체 중량이 30킬로그램 미만일 것

동법 제20조의2(전기자전거의 안전요건 등) 제①항 전기자전거는 구조와 성능 등이 행정안전부령으로 정하는 안전요건에 적합하여야 한다.

동법 시행규칙 제9조(전기자전거의 안전요건) 법 제20조의2제1항에 따른 행정안전부령으로 정하는 안전요건에 적합한 전기자전거란 「전기용품 및 생활용품 안전관리법」 제15조에 따라 산업통상자원부장관이 정하여 고시한 안전기준에 적합함을 확인받아 안전확인 신고된 전기자전거를 말한다.

산업통상자원부장관 고시 이륜자동차 안전기준 제3부 전기자전거 4. 안전요구사항 4.2.1 최고속도 전기자전거의 최고속도는 25km/h 미만이어야 한다.

4.2.2 모터 출력 전기자전거의 모터 정격 출력은 350W 이하이어야 한다.

4.2.3 최대무게 배터리를 포함한 전기자전거의 최대 무게는 30kg 미만이어야 한다.

4.2.5 전지(Battery)

4.2.5.2 전기자전거용 전지 정격전압은 DC 48V를 넘지 않아야 한다.

586 자전거 운전자가 밤에 도로를 통행할 때 올바른 주행 방법과 가장 거리가 먼 것은?

- ① 레이저포인터를 다른 차량 운전자 눈에 비추며 주행한다.
- ② 야광띠 등 발광장치를 착용하고 주행한다.
- ③ 반사조끼 등을 착용하고 주행한다.
- ④ 전조등과 미등을 켜고 주행한다.



해설

도로교통법 제50조 제9항, 야간에 자전거는 전조등과 미등을 켜고 주행하거나 야광 띠 반사 조끼 등을 착용하고 주행한다.



정답

585. ① 586. ①





590 연료의 소비 효율이 가장 높은 운전방법은?

- ① 최고속도로 주행한다.                      ② 최저속도로 주행한다.
- ③ 경제속도로 주행한다.                    ④ 안전속도로 주행한다.



해설 경제속도로 주행하는 것이 가장 연료의 소비효율을 높이는 운전방법이다.

591 친환경 경제운전 방법으로 가장 적절한 것은?

- ① 가능한 빨리 가속한다.
- ② 내리막길에서는 시동을 끄고 내려온다.
- ③ 타이어 공기압을 낮춘다.
- ④ 급감속은 되도록 피한다.



해설 급가감속은 연비를 낮추는 원인이 되고, 타이어 공기압을 지나치게 낮추면 타이어의 직경이 줄어들어 연비가 낮아지며, 내리막길에서 시동을 끄게 되면 브레이크 배력 장치가 작동되지 않아 제동이 되지 않으므로 옳바르지 못한 운전방법이다.

592 자동차 에어컨 사용 방법 및 점검에 관한 설명으로 가장 타당한 것은?

- ① 에어컨은 처음 켤 때 고단으로 시작하여 저단으로 전환한다.
- ② 에어컨 냉매는 6개월 마다 교환한다.
- ③ 에어컨의 설정 온도는 섭씨 16도가 가장 적절하다.
- ④ 에어컨 사용 시 가능하면 외부 공기 유입 모드로 작동하면 효과적이다.



해설 에어컨 사용은 연료 소비 효율과 관계가 있고, 에어컨 냉매는 오존층을 파괴하는 환경 오염 물질로서 가급적 사용을 줄이거나 효율적으로 사용함이 바람직하다.









596 다음 중 운전습관 개선을 통한 친환경 경제운전이 아닌 것은?

- ① 공회전을 많이 한다.                      ② 출발은 부드럽게 한다.
- ③ 정속주행을 유지한다.                    ④ 경제속도를 준수한다.



해설 운전습관 개선을 통해 실현할 수 있는 경제운전은 공회전 최소화, 출발을 부드럽게, 정속주행을 유지, 경제속도 준수, 관성주행 활용, 에어컨 사용자제 등이 있다.(국토교통부와 교통안전공단이 제시하는 경제운전)

597 다음 중 자동차의 친환경 경제운전 방법은?

- ① 타이어 공기압을 낮게 한다.
- ② 에어컨 작동은 저단으로 시작한다.
- ③ 엔진오일을 교환할 때 오일필터와 에어클리너는 교환하지 않고 계속 사용한다.
- ④ 자동차 연료는 절반정도만 채운다.



해설 타이어 공기압은 적정상태를 유지하고, 에어컨 작동은 고단에서 시작하여 저단으로 유지, 에어클리너 등 소모품 관리를 철저히 한다. 그리고 자동차의 무게를 줄이기 위해 불필요한 짐을 빼 트렁크를 비우고 자동차 연료는 절반정도만 채운다.

598 친환경 경제운전과 교통사고 예방 효과 2가지를 동시에 거두기 위한 방법이 아닌 것은?

- ① 급출발 안하기                              ② 정속운행 안하기
- ③ 급제동 안하기                              ④ 급가속 안하기



해설 일반적으로 3급(급출발, 급가속, 급제동)을 하지 않으면, 경제운전 및 교통사고 예방 효과도 매우 높아진다.(국토교통부와 한국교통안전공단이 제시하는 경제운전)







602 다음 중 자동차 배기가스의 미세먼지를 줄이기 위한 가장 적절한 운전방법은?

- ① 출발할 때는 가속페달을 힘껏 밟고 출발한다.
- ② 급가속을 하지 않고 부드럽게 출발한다.
- ③ 주행할 때는 수시로 가속과 정지를 반복한다.
- ④ 정차 및 주차할 때는 시동을 끄지 않고 공회전한다.



친환경운전은 급출발, 급제동, 급가속을 삼가야 하고, 주행할 때에는 정속주행을 하되 수시로 가속과 정지를 반복하는 것은 바람직하지 못하다. 또한 정차 및 주차할 때에는 계속 공회전하지 않아야 한다.

603 친환경 경제운전을 하는 행동으로 맞는 2가지는?

- ① 교통 체증이 없더라도 경제속도로 정속 주행한다.
- ② 불필요한 공회전을 자제한다.
- ③ 타이어의 접지면적을 증가시키기 위해 공기압을 5퍼센트 정도 낮게 유지한다.
- ④ 주행 안정성을 위해 트렁크에 약 10킬로그램 정도의 짐을 항상 유지한다.



친환경 경제운전을 위해 급출발·급가속·급제동을 하지 않고, 경제속도 킬로미터를 유지하고, 불필요한 공회전을 자제하며 타이어 적정 공기압을 유지하고 자동차 무게를 가볍게 하며 불필요한 브레이크 사용을 줄여야 한다.

604 다음 사례 중 친환경 운전에 해당하는 2가지는?

- ① 타이어 공기압을 적정하게 유지한다.
- ② 정속 주행을 생활화하고 브레이크 페달을 자주 밟지 않는다.
- ③ 연료가 떨어질 때를 대비해 가득 주유한다.
- ④ 에어컨을 항상 저단으로 켜 둔다.



연료는 가득 주유하는 것은 바람직하지 않고, 에어컨은 필요시만 켤 수 있도록 하며 처음에 켤 때는 고단으로 켜 후 저단으로 낮추는 것이 효율적이다.







609 수동변속기 차의 친환경 경제운전 방법으로 적절하지 아닌 것은?

- ① 기어변속은 도로 여건에 맞추어 적절하게 실시한다.
- ② 신호대기 중에는 기어를 중립에 위치한다.
- ③ 급격한 속도변화를 피하고 정속 주행한다.
- ④ 저단기어로 계속 주행한다.



수동변속기 차를 운전할 때 계속해서 저단기어로 주행하게 되면 엔진에 무리가 가면서 연료 소비가 늘어나기 때문에 친환경 경제운전을 위해서는 삼가야 한다.

610 다음 중 친환경 경제운전 방법이 아닌 것은?

- ① 속도 변화가 큰 운전은 하지 않는다.
- ② 에어컨을 사용할 때 오르막에서는 잠시 끄고 내리막에서는 켜다.
- ③ 주기적으로 타이어 공기압을 점검한다.
- ④ 수시로 차로 변경을 한다.



불필요한 차로 변경을 자제하며 앞차와의 충분한 안전거리를 확보하여야 급가속, 급감속을 하지 않는 친환경 경제운전이 가능하다.

611 화물을 적재한 덤프트럭이 내리막길을 내려오는 경우 다음 중 가장 안전한 운전 방법은?

- ① 기어를 중립에 놓고 주행하여 연료를 절약한다.
- ② 브레이크 페달을 나누어 밟으면 제동의 효과가 없어 한 번에 밟는다.
- ③ 앞차의 급정지를 대비하여 충분한 차간 거리를 유지한다.
- ④ 경음기를 크게 울리고 속도를 높이면서 신속하게 주행한다.



짐을 실은 덤프트럭은 적재물의 무게로 인해 브레이크 장치가 과열될 우려가 있으므로 저단으로 기어를 유지하여 엔진브레이크를 사용하며 브레이크 페달을 자주 나누어 밟아 브레이크 장치에 무리를 최소화하도록 하고 안전거리를 충분히 유지하여야 한다.







## 1종, 2종 학과시험 문제은행

**612** 다음 중 화물의 적재불량 등으로 인한 교통사고를 줄이기 위한 운전자의 조치 사항으로 가장 알맞은 것은?

- ① 화물을 싣고 이동할 때는 반드시 덮개를 씌운다.
- ② 예비 타이어 등 고정된 부착물은 점검할 필요가 없다.
- ③ 화물의 신속한 운반을 위해 화물은 느슨하게 묶는다.
- ④ 가까운 거리를 이동하는 경우에는 화물을 고정할 필요가 없다.



해설

화물을 싣고 이동할 때는 반드시 가까운 거리라도 화물을 튼튼히 고정하고 덮개를 씌워 유동이 없도록 하고 출발 전에 예비 타이어 등 부착물의 이상 유무를 점검·확인하고 시정 후 출발하여야 한다.

**613** 화물자동차의 화물 적재에 대한 설명 중 가장 옳지 않은 것은?

- ① 화물을 적재할 때는 적재함 가운데부터 좌우로 적재한다.
- ② 화물자동차는 무게 중심이 앞 쪽에 있기 때문에 적재함의 뒤쪽부터 적재한다.
- ③ 적재함 아래쪽에 상대적으로 무거운 화물을 적재한다.
- ④ 화물을 모두 적재한 후에는 화물이 차량 밖으로 낙하하지 않도록 고정한다.



해설

화물운송사자격시험 교재 중 화물취급요령, 화물 적재함에 화물 적재 시 앞쪽이나 뒤 쪽으로 무게가 치우치지 않도록 균형되게 적재한다.

**614** 대형 및 특수 자동차의 제동특성에 대한 설명이다. 잘못된 것은?

- ① 하중의 변화에 따라 달라진다.
- ② 타이어의 공기압과 트레드가 고르지 못하면 제동거리가 달라진다.
- ③ 차량 중량에 따라 달라진다.
- ④ 차량의 적재량이 커질수록 실제 제동거리는 짧아진다.



해설

차량의 중량(적재량)이 커질수록 실제 제동거리는 길어지므로, 안전거리의 유지와 브레이크 페달 조작에 주의하여야 한다.





615 다음 중 저상버스의 특성에 대한 설명이다. 가장 거리가 먼 것은?

- ① 노약자나 장애인이 쉽게 탈 수 있다.
- ② 차체바닥의 높이가 일반버스 보다 낮다.
- ③ 출입구에 계단 대신 경사판이 설치되어 있다.
- ④ 일반버스에 비해 차체의 높이가 1/2이다.



해설

바닥이 낮고 출입구에 계단이 없는 버스이다. 기존 버스의 계단을 오르내리기 힘든 교통약자들, 특히 장애인들의 이동권을 보장하기 위해 도입되었다.

616 운행기록계를 설치하지 않은 견인형 특수자동차(화물자동차 운수사업법에 따른 자동차에 한함)를 운전한 경우 운전자 처벌 규정은?

- ① 과태료 10만원
- ② 범칙금 10만원
- ③ 과태료 7만원
- ④ 범칙금 7만원



해설

도로교통법 시행령 별표8, 특수자동차의 운행기록계 미설치 자동차 운전 금지 위반 행위는 범칙금 7만원이다.

617 다음은 대형화물자동차의 특성에 대한 설명이다. 가장 알맞은 것은?

- ① 화물의 적재량에 따라 하중의 변화가 크다.
- ② 앞축의 하중은 조향성과 무관하다.
- ③ 승용차에 비해 앞축의 하중이 적다
- ④ 승용차보다 차축의 구성형태가 단순하다.



해설

대형화물차는 적재량에 따라 하중의 변화가 크고, 앞축의 하중에 따라 조향성이 영향을 받으며, 승용차에 비해 앞축의 하중이 크고 차축의 구성형태가 복잡하다.



정답

615. ④ 616. ④ 617. ①



## 1종, 2종 학과시험 문제은행

**618** 유상운송을 목적으로 등록된 사업용 화물자동차 운전자가 반드시 갖추어야 하는 것은?

- ① 차량정비기술 자격증                      ② 화물운송종사 자격증
- ③ 택시운전자 자격증                        ④ 제1종 특수면허



해설

사업용(영업용) 화물자동차(용달·개별·일반) 운전자는 반드시 화물운송종사자격을 취득 후 운전하여야 한다.

**619** 다음은 대형화물자동차의 특성에 대한 설명이다. 가장 알맞은 것은?

- ① 화물의 종류에 따라 선회 반경과 안정성이 크게 변할 수 있다.
- ② 긴 축간거리 때문에 안정도가 현저히 낮다.
- ③ 승용차에 비해 핸들복원력이 원활하다.
- ④ 차체의 무게는 가벼우나 크기는 승용차보다 크다.



해설

대형화물차는 승용차에 비해 핸들복원력이 원활하지 못하고 차체가 무겁고 긴 축거 때문에 상대적으로 안정도가 높으며, 화물의 종류에 따라 선회반경과 안정성이 크게 변할 수 있다.

**620** 다음 중 운송사업용 자동차 등 도로교통법상 운행기록계를 설치하여야 하는 자동차 운전자의 바람직한 운전행위는?

- ① 운행기록계가 설치되어 있지 아니한 자동차 운전행위
- ② 고장 등으로 사용할 수 없는 운행기록계가 설치된 자동차 운전행위
- ③ 운행기록계를 원래의 목적대로 사용하지 아니하고 자동차를 운전하는 행위
- ④ 주기적인 운행기록계 관리로 고장 등을 사전에 예방하는 행위



해설

도로교통법 제50조(특정 운전자의 준수사항) 제5항 각 호

운행기록계가 설치되어 있지 아니하거나 고장 등으로 사용할 수 없는 운행기록계가 설치된 자동차를 운전하거나 운행기록계를 원래의 목적대로 사용하지 아니하고 자동차를 운전하는 행위를 해서는 아니 된다.





621 제1종 대형면허의 취득에 필요한 청력기준은(단, 보청기 사용자 제외)?

- ① 25데시벨      ② 35데시벨      ③ 45데시벨      ④ 55데시벨



해설 도로교통법 시행령 제 45조 1항에 의하여 대형면허 또는 특수면허를 취득하려는 경우의 운전に必要な 적성 기준은 55데시벨(보청기를 사용하는 사람은 40데시벨)의 소리를 들을 수 있어야 한다.

622 다음 중 대형화물자동차의 특징에 대한 설명으로 가장 알맞은 것은?

- ① 적재화물의 위치나 높이에 따라 차량의 중심위치는 달라진다.  
 ② 중심은 상·하(上下)의 방향으로 거의 변화가 없다.  
 ③ 중심높이는 진동특성에 거의 영향을 미치지 않는다.  
 ④ 진동특성이 없어 대형화물자동차의 진동각은 승용차에 비해 매우 작다.



해설 대형화물차는 진동특성이 있고 진동각은 승용차에 비해 매우 크며, 중심높이는 진동 특성에 영향을 미치며 중심은 상·하 방향으로도 미친다.

623 다음 중 대형화물자동차의 운전특성에 대한 설명으로 가장 알맞은 것은?

- ① 무거운 중량과 긴 축거 때문에 안정도는 낮다.  
 ② 고속주행 시에 차체가 흔들리기 때문에 순간적으로 직진안정성이 나빠지는 경우가 있다.  
 ③ 운전대를 조작할 때 소형승용차와는 달리 핸들복원이 원활하다.  
 ④ 운전석이 높아서 이상기후 일 때에는 시야가 더욱 좋아진다.



해설 대형화물차가 운전석이 높다고 이상기후 시 시야가 좋아지는 것은 아니며, 소형 승용차에 비해 핸들복원력이 원활치 못하고 무거운 중량과 긴 축거 때문에 안정도는 승용차에 비해 높다.





## 1종, 2종 학과시험 문제은행

**624** 다음 중 대형화물자동차의 사각지대와 제동 시 하중변화에 대한 설명으로 가장 알맞은 것은?

- ① 사각지대는 보닛이 있는 차와 없는 차가 별로 차이가 없다.
- ② 앞, 뒷바퀴의 제동력은 하중의 변화와는 관계없다.
- ③ 운전석 우측보다는 좌측 사각지대가 훨씬 넓다.
- ④ 화물 하중의 변화에 따라 제동력에 차이가 발생한다.



해설

대형화물차의 사각지대는 보닛유무 여부에 따라 큰 차이가 있고, 하중의 변화에 따라 앞·뒷바퀴의 제동력에 영향을 미치며 운전석 좌측보다는 우측 사각지대가 훨씬 넓다.

**625** 다음 중 대형화물자동차의 적재량과 실제의 제동거리에 대한 설명으로 가장 알맞은 것은?

- ① 브레이크가 작동하기 시작하여 바퀴가 정지할 때까지의 시간은 차량의 중량에 따라 달라진다.
- ② 하중의 변화에 따라 앞·뒤 바퀴가 정지하는 시간의 차이는 없다.
- ③ 타이어의 공기압과 트레드가 고르지 못해도 제동거리에는 큰 차이가 없다.
- ④ 차량의 중량(적재량)이 커질수록 실제의 제동거리는 짧아진다.



해설

대형화물차는 차량의 중량이 커지면 실제 제동거리도 길어지게 되고, 타이어의 공기압이나 트레드가 고르지 못해도 제동거리에 차이가 나게 된다. 또한 하중의 변화에 따라 앞·뒤 바퀴의 정지시간에 차이가 발생하게 되며, 브레이크가 듣기 시작하여 바퀴가 정지할 때까지의 시간은 차량 중량에 크게 영향을 받는다.

**626** 다음 제1종 특수면허에 대한 설명 중 가장 옳은 것은?

- ① 소형견인차 면허는 적재중량 3.5톤의 견인형 특수자동차를 운전할 수 있다.
- ② 소형견인차 면허는 적재중량 4톤의 화물자동차를 운전할 수 있다.
- ③ 구난차 면허는 승차정원 12명인 승합자동차를 운전할 수 있다.
- ④ 대형 견인차 면허는 적재중량 10톤의 화물자동차를 운전할 수 있다.



해설

도로교통법시행규칙 별표 18





627 대형차의 운전특성에 대한 설명이다. 잘못된 것은?

- ① 무거운 중량과 긴 축거 때문에 안정도는 높으나, 핸들을 조작할 때 소형차와 달리 핸들 복원이 둔하다.
- ② 소형차에 비해 운전석이 높아 차의 바로 앞만 보고 운전하게 되므로 직진 안정성이 좋아진다.
- ③ 화물의 종류와 적재 위치에 따라 선회 특성이 크게 변화한다.
- ④ 화물의 종류와 적재 위치에 따라 안정성이 크게 변화한다.



**해설** 대형차는 고속 주행 시에 차체가 흔들리기 때문에 순간적으로 직진 안정성이 나빠지는 경우가 있으며, 더욱이 운전석 높기 때문에 밤이나 폭우, 안개 등 기상이 나쁠 때에는 차의 바로 앞만 보고 운전하게 되므로 더욱 직진 안정성이 나빠진다. 직진 안정성을 높이기 위해서는 가급적 주시점을 멀리 두고 핸들 조작에 신중을 기해야 한다.

628 다음 중 「자동차 및 자동차부품의 성능과 기준에 관한 규칙」에 따라 자동차의 길이는 ( )미터를 초과하여서는 아니 된다. ( )안에 기준으로 맞는 것은?

- ① 10                      ② 11                      ③ 12                      ④ 13



**해설** 자동차 및 자동차부품의 성능과 기준에 관한 규칙 제4조제4조(길이·너비 및 높이)

- ① 자동차의 길이·너비 및 높이는 다음의 기준을 초과하여서는 아니 된다.
  - 1. 길이 : 13미터(연결자동차의 경우에는 16.7미터를 말한다)
  - 2. 너비 : 2.5미터(간접시계장치·환기장치 또는 밖으로 열리는 창이 있는 승용자동차에 있어서는 25센티미터, 기타의 자동차에 있어서는 30센티미터. 다만, 피견인자동차의 너비가 견인자동차의 너비보다 넓은 경우 그 견인자동차의 간접시계장치에 한하여 피견인자동차의 가장 바깥쪽으로 10센티미터를 초과할 수 없다)
  - 3. 높이 : 4미터

629 대형승합자동차 운행 중 차내에서 승객이 춤추는 행위를 방치하였을 경우 운전자의 처벌은?

- ① 범칙금 9만원, 벌점 30점                      ② 범칙금 10만원, 벌점 40점
- ③ 범칙금 11만원, 벌점 50점                      ④ 범칙금 12만원, 벌점 60점



**해설** 차내 소란행위 방치운전의 경우 범칙금 10만원에 벌점 40점이 부과된다. 도로교통법 제49조 (모든 운전자의 준수사항 등), 도로교통법 시행령 (별표 8)범칙행위 및 범칙금액(운전자), 도로교통법 시행규칙 (별표 28) 운전면허 취소·정지처분 기준









633 분할이 불가능하여 안전기준을 적용할 수 없는 화물의 적재허가를 받은 경우 화물의 양 끝에 너비 30cm, 길이 50cm의 ( )형꼴을 부착해야 한다. ( )에 들어갈 낱말은?

- ① 흰색                      ② 노란색                      ③ 빨간색                      ④ 검은색



**해설** 안전기준을 넘는 화물의 적재허가를 받은 경우 화물의 길이 또는 폭의 양 끝에 너비 30cm, 길이 50cm 이상의 빨간 형꼴으로 된 표시를 달아야 한다.

634 제1종 대형면허와 제1종 보통면허의 운전범위를 구별하는 화물자동차의 적재 중량 기준은?

- ① 12톤 미만                      ② 10톤 미만  
③ 4톤 이하                      ④ 2톤 이하



**해설** 적재중량 12톤 미만의 화물자동차는 제1종 보통면허로 운전이 가능하고 적재중량 12톤 이상의 화물자동차는 제1종 대형면허를 취득하여야 운전이 가능하다.

635 제1종 보통면허 소지자가 총중량 750kg 초과 3톤 이하의 피견인자동차를 견인하기 위해 추가로 소지하여야 하는 면허는?

- ① 제1종 소형견인차면허                      ② 제2종 보통면허  
③ 제1종 대형면허                      ④ 제1종 구난차면허



**해설** (도로교통법 시행규칙 별표 18 비고 3) 총중량 750kg 초과 3톤 이하의 피견인자동차를 견인하기 위해서는 견인하는 자동차를 운전할 수 있는 면허와 소형견인차면허 또는 대형견인차면허를 가지고 있어야 한다.

636 다음 중 총중량 750킬로그램 이하의 피견인자동차를 견인할 수 없는 운전면허는?

- ① 제1종 보통면허                      ② 제1종 보통연습면허  
③ 제1종 대형면허                      ④ 제2종 보통면허



**해설** 연습면허로는 피견인자동차를 견인할 수 없다.





## 1종, 2종 학과시험 문제은행

**637** 고속도로가 아닌 곳에서 총중량이 1천5백킬로그램인 자동차를 총중량 5천킬로그램인 승합자동차로 견인할 때 최고속도는?

- ① 매시 50킬로미터
- ② 매시 40킬로미터
- ③ 매시 30킬로미터
- ④ 매시 20킬로미터



해설

도로교통법시행규칙 제20조, 총중량 2천킬로그램미만인 자동차를 총중량이 그의 3배 이상인 자동차로 견인하는 경우에는 매시 30킬로미터이다.

**638** 고속도로가 아닌 곳에서 이륜자동차로 총중량 5백킬로그램인 견인되는 차를 견인할 때 최고속도는?

- ① 매시 30킬로미터
- ② 매시 25킬로미터
- ③ 매시 20킬로미터
- ④ 이륜자동차로는 견인할 수 없다.



해설

도로교통법 시행규칙 제20조, 이륜자동차가 견인하는 경우에 최고속도는 매시 25킬로미터이다.

**639** 다음 중 특수한 작업을 수행하기 위해 제작된 총중량 3.5톤 이하의 특수자동차(구난차등은 제외)를 운전할 수 있는 면허는?

- ① 제1종 보통연습면허
- ② 제2종 보통연습면허
- ③ 제2종 보통면허
- ④ 제1종 소형면허



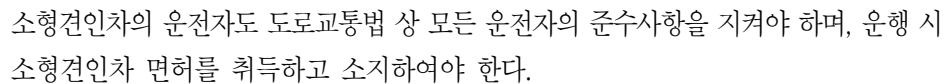
해설

도로교통법 시행규칙 별표18

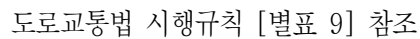
총중량 3.5톤 이하의 특수자동차는 제2종 보통면허로 운전이 가능하다.



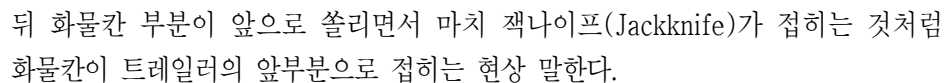
- ① 소형견인차 운전자는 긴급한 업무를 수행하므로 안전띠를 착용하지 않아도 무방하다.
- ② 소형견인차 운전자는 주행 중 일상 업무를 위한 휴대폰 사용이 가능하다.
- ③ 소형견인차 운전자는 운행 시 제1종 특수(소형견인차)면허를 취득하고 소지하여야 한다.
- ④ 소형견인차 운전자는 사고현장 출동 시에는 규정된 속도를 초과하여 운행할 수 있다.



① 1차로                      ② 2차로                      ③ 3차로                      ④ 모두가능



① 스핀                                  ② 노우즈업  
③ 잭나이프                        ④ 바운싱





## 1종, 2종 학과시험 문제은행

**643** 다음은 트레일러 특성에 따른 운전 방법이다. 가장 안전한 운전 방법은?

- ① 우회전 시 승용차와 비슷한 회전각을 유지한다.
- ② 유턴 시 회전각을 최대한 줄인다.
- ③ 화물의 쏠림 현상 방지를 위해 급제동을 피한다.
- ④ 차량 길이가 길기 때문에 항상 2차로에서 유턴한다.



해설

트레일러는 우회전 시 내륜차(內輪差)에 의한 회전각을 조심하여야 하며 급제동을 피하고 유턴 시 뒷바퀴에 의한 사고를 항상 조심하여야 한다.

**644** 다음 중 트레일러 차량의 특성에 대한 설명이다. 가장 적절한 것은?

- ① 좌회전 시 승용차와 비슷한 회전각을 유지한다.
- ② 내리막길에서는 미끄럼 방지를 위해 기어를 중립에 둔다.
- ③ 승용차에 비해 내륜차(內輪差)가 크다.
- ④ 승용차에 비해 축간 거리가 짧다.



해설

트레일러는 좌회전 시 승용차와 비슷한 회전각을 유지하게 되면 뒷바퀴에 의한 좌회전 대기차량을 충격하게 되므로 승용차보다 넓게 회전하여야 하며 내리막길에서 기어를 중립에 두는 경우 대형사고의 원인이 된다.

**645** 화물을 적재한 트레일러 자동차가 시속 50킬로미터로 편도 1차로인 우로 굽은 도로에 진입하려고 한다. 다음 중 가장 안전한 운전 방법은?

- ① 주행하던 속도를 줄이면 전복의 위험이 있어 속도를 높여 진입한다.
- ② 회전반경을 줄이기 위해 반대차로를 이용하여 진입한다.
- ③ 원활한 교통흐름을 위해 현재 속도를 유지하면서 신속하게 진입한다.
- ④ 원심력에 의해 전복의 위험성이 있어 속도를 줄이면서 진입한다.



해설

커브길에서는 원심력에 의한 차량 전복의 위험성이 있어 속도를 줄이면서 안전하게 진입한다.





646 자동차관리법상 유형별로 구분한 특수자동차에 해당되지 않는 것은?

- ① 견인형      ② 구난형      ③ 일반형      ④ 특수작업형



해설 특수자동차는 견인형, 구난형, 특수작업형으로 나눈다.

647 다음 중 트레일러의 종류에 해당되지 않는 것은?

- ① 풀트레일러      ② 저상트레일러  
③ 세미트레일러      ④ 고가트레일러



해설 트레일러는 풀트레일러, 저상트레일러, 세미트레일러, 센터차축트레일러, 모듈트레일러가 있다.

648 자동차 및 자동차부품의 성능과 기준에 관한 규칙상 트레일러의 차량중량이란?

- ① 공차상태의 자동차의 중량을 말한다.  
② 적차상태의 자동차의 중량을 말한다.  
③ 공차상태의 자동차의 축중을 말한다.  
④ 적차상태의 자동차의 축중을 말한다.



해설 차량중량이란 공차상태의 자동차의 중량을 말한다. 차량총중량이란 적차상태의 자동차의 중량을 말한다.

649 다음은 트레일러 자동차에 화물을 적재하는 방법을 설명한 것이다. 가장 바람직한 것은?

- ① 화물 고정 버팀목 등을 사용하여 화물의 흔들림을 최소화 한다.  
② 다른 자동차에 비해 화물적재 공간이 넓어 고정끈은 사용하지 않아도 된다.  
③ 트랙터와 트레일러 연결부분은 느슨하게 하는 것이 좋다.  
④ 화물칸에 사람을 태우고 운행하는 것이 경제운전에 도움이 된다.



해설 커브길, 노면이 고르지 못한 도로 등에서 화물 움직임을 최소화하기 위해 고정 버팀목, 덮개, 고정끈으로 묶어 화물을 고정하는 것이 좋다.









653 초대형 중량물의 운송을 위하여 단독으로 또는 2대 이상을 조합하여 운행할 수 있도록 되어 있는 구조로서 하중을 골고루 분산하기 위한 장치를 갖춘 피견인 자동차는?

- ① 세미트레일러                      ② 저상트레일러  
③ 모듈트레일러                      ④ 센터차축트레일러



① 세미트레일러-그 일부가 견인자동차의 상부에 실리고, 해당 자동차 및 적재물 중량의 상당 부분을 견인자동차에 분담시키는 구조의 피견인자동차 ② 저상 트레일러-중량물의 운송에 적합하고 세미트레일러의 구조를 갖춘 것으로서, 대부분의 상면지상고가 1,100밀리미터 이하이며 견인자동차의 커플러 상부 높이보다 낮게 제작된 피견인자동차 ④ 센터차축트레일러-균등하게 적재한 상태에서의 무게중심이 차량축 중심의 앞쪽에 있고, 견인자동차와의 연결장치가 수직방향으로 굴절되지 아니하며, 차량총중량의 10퍼센트 또는 1천 킬로그램보다 작은 하중을 견인자동차에 분담시키는 구조로서 1개 이상의 축을 가진 피견인자동차

654 차체 일부가 견인자동차의 상부에 실리고, 해당 자동차 및 적재물 중량의 상당 부분을 견인자동차에 분담시키는 구조의 피견인자동차는?

- ① 플트레일러                      ② 세미트레일러  
③ 저상트레일러                      ④ 센터차축트레일러



① 플트레일러-자동차 및 적재물 중량의 대부분을 해당 자동차의 차축으로 지지하는 구조의 피견인자동차 ② 세미트레일러-그 일부가 견인자동차의 상부에 실리고, 해당 자동차 및 적재물 중량의 상당 부분을 견인자동차에 분담시키는 구조의 피견인자동차 ③ 저상 트레일러-중량물의 운송에 적합하고 세미트레일러의 구조를 갖춘 것으로서, 대부분의 상면지상고가 1,100밀리미터 이하이며 견인자동차의 커플러 상부높이보다 낮게 제작된 피견인자동차 ④ 센터차축트레일러-균등하게 적재한 상태에서의 무게중심이 차량축 중심의 앞쪽에 있고, 견인자동차와의 연결장치가 수직방향으로 굴절되지 아니하며, 차량총중량의 10퍼센트 또는 1천 킬로그램보다 작은 하중을 견인자동차에 분담시키는 구조로서 1개 이상의 축을 가진 피견인자동차





## 1종, 2종 학과시험 문제은행

**655** 트레일러의 특성에 대한 설명이다. 가장 알맞은 것은?

- ① 차체가 무거워서 제동거리가 일반승용차보다 짧다.
- ② 급 차로변경을 할 때 전도나 전복의 위험성이 높다.
- ③ 운전석이 높아서 앞 차량이 실제보다 가까워 보인다.
- ④ 차체가 크기 때문에 내륜차(內輪差)는 크게 관계가 없다.



해설

① 차체가 무거우면 제동거리가 길어진다. ② 차체가 길기 때문에 전도나 전복의 위험성이 높고 급 차로변경 시 잭 나이프현상이 발생할 수 있다.(잭나이프현상 - 트레일러 앞부분이 급 차로변경을 해도 뒤에 연결된 컨테이너가 차로 변경한 방향으로 가지 않고 진행하던 방향 그대로 튀어나가는 현상) ③ 트레일러는 운전석이 높아서 앞 차량이 실제 차간거리보다 멀어보여 안전거리를 확보하지 않는 경향(운전자는 안전거리가 확보되었다고 착각함)이 있다. ④ 차체가 길고 크므로 내륜차가 크게 발생한다.

**656** 다음 중 대형화물자동차의 선회특성과 진동특성에 대한 설명으로 가장 알맞은 것은?

- ① 진동각은 차의 원심력에 크게 영향을 미치지 않는다.
- ② 진동각은 차의 중심높이에 크게 영향을 받지 않는다.
- ③ 화물의 종류와 적재위치에 따라 선회 반경과 안정성이 크게 변할 수 있다.
- ④ 진동각도가 승용차보다 작아 추돌사고를 유발하기 쉽다.



해설

대형화물차는 화물의 종류와 적재위치에 따라 선회반경과 안정성이 크게 변할 수 있고 진동각은 차의 원심력과 중심높이에 크게 영향을 미치며, 진동각도가 승용차보다 크다.

**657** 트레일러 운전자의 준수사항에 대한 설명으로 가장 알맞은 것은?

- ① 운행을 마친 후에만 차량 일상점검 및 확인을 해야 한다.
- ② 정당한 이유 없이 화물의 운송을 거부해서는 아니 된다.
- ③ 차량의 청결상태는 운임요금이 고가일 때만 양호하게 유지한다.
- ④ 적재화물의 이탈방지를 위한 덮개·포장 등은 목적지에 도착해서 확인한다.



해설

운전자는 운행 전 적재화물의 이탈방지를 위한 덮개, 포장을 튼튼히 하고 항상 청결을 유지하며 차량의 일상점검 및 확인은 운행 전은 물론 운행 후에도 꾸준히 하여야 한다.




**해설**

해설


**해설**





664 구난차가 갓길에서 고장차량을 견인하여 본 차로로 진입할 때 가장 주의해야 할 사항으로 맞는 것은?

- ① 고속도로 전방에서 정속 주행하는 차량에 주의
- ② 피견인자동차 트렁크에 적재되어있는 화물에 주의
- ③ 본 차로 뒤쪽에서 빠르게 주행해오는 차량에 주의
- ④ 견인자동차는 눈에 확 띄므로 크게 신경 쓸 필요가 없다.



해설

구난차가 갓길에서 고장차량을 견인하여 본 차로로 진입하는 경우 후속차량의 추돌에 가장 주의하여야 한다.

665 부상자가 발생한 사고현장에서 구난차 운전자가 취한 행동으로 가장 적절하지 않은 것은?

- ① 부상자의 의식 상태를 확인하였다.
- ② 부상자의 호흡 상태를 확인하였다.
- ③ 부상자의 출혈상태를 확인하였다.
- ④ 바로 견인준비를 하며 합의를 종용하였다.



해설

사고현장에서 사고차량 당사자에게 사고처리 하지 않도록 유도하거나 사고에 대한 합의를 종용해서는 안 된다.

666 다음 중 구난차의 각종 장치에 대한 설명으로 맞는 것은?

- ① 크레인 본체에 달려 있는 크레인의 팔 부분을 후크(hook)라 한다.
- ② 구조물을 견인할 때 구난차와 연결하는 장치를 PTO스위치라고 한다.
- ③ 작업 시 안정성을 확보하기 위하여 전방과 후방 측면에 부착된 구조물을 아우트리거라고 한다.
- ④ 크레인에 장착되어 있으며 갈고리 모양으로 와이어 로프에 달려서 중량물을 거는 장치를 붐(boom)이라 한다.



해설

① 크레인의 붐(boom) : 크레인 본체에 달려 있는 크레인의 팔 부분 ② 견인삼각대 : 구조물을 견인할 때 구난차와 연결하는 장치, PTO스위치 : 크레인 및 구난 원치에 소요되는 동력은 차량의 PTO(동력인출장치)로부터 나오게 된다. ③ 아우트리거 : 작업 시 안정성을 확보하기 위하여 전방과 후방 측면에 부착된 구조물 ④ 후크(hook) : 크레인에 장착되어 있으며 갈고리 모양으로 와이어 로프에 달려서 중량물을 거는 장치







## 1종, 2종 학과시험 문제은행

**667** 구난차 운전자가 FF방식(Front engine Front wheel drive)의 고장난 차를 구난하는 방법으로 가장 적절한 것은?

- ① 차체의 앞부분을 들어 올려 견인한다.
- ② 차체의 뒷부분을 들어 올려 견인한다.
- ③ 앞과 뒷부분 어느 쪽이든 관계없다.
- ④ 반드시 차체 전체를 들어 올려 견인한다.



해설

FF방식(Front engine Front wheel drive)의 앞바퀴 굴림방식의 차량은 엔진이 앞에 있고, 앞바퀴 굴림방식이기 때문에 손상을 방지하기 위하여 차체의 앞부분을 들어 올려 견인한다.

**668** 구난차 운전자가 교통사고현장에서 한 조치이다. 가장 바람직한 것은?

- ① 교통사고 당사자에게 민사합의를 종용했다.
- ② 교통사고 당사자 의사와 관계없이 바로 견인 조치했다.
- ③ 주간에는 잘 보이므로 별다른 안전조치 없이 견인준비를 했다.
- ④ 사고당사자에게 일단 심리적 안정을 취할 수 있도록 도와줬다.



해설

교통사고 당사자에게 합의를 종용하는 등 사고처리에 관여해서는 안 되며, 주간이라도 안전조치를 하여야 한다.

**669** 구난차 운전자가 교통사고 현장에서 부상자를 발견하였을 때 대처방법으로 가장 바람직한 것은?

- ① 말을 걸어보거나 어깨를 두드려 부상자의 의식 상태를 확인한다.
- ② 부상자가 의식이 없으면 인공호흡을 실시한다.
- ③ 골절 부상자는 즉시 부목을 대고 구급차가 올 때까지 기다린다.
- ④ 심한 출혈의 경우 출혈 부위를 심장 아래쪽으로 둔다.



해설

부상자가 의식이 없으면 가슴압박을 실시하며, 심한 출혈의 경우 출혈 부위를 심장 위쪽으로 둔다.





670 교통사고 발생 현장에 도착한 구난차 운전자가 부상자에게 응급조치를 해야 하는 이유로 가장 거리가 먼 것은?

- ① 부상자의 빠른 호송을 위하여
- ② 부상자의 고통을 줄여주기 위하여
- ③ 부상자의 재산을 보호하기 위하여
- ④ 부상자의 구명률을 높이기 위하여

671 구난차가 평상시에 주·정차하고 있어도 되는 장소는?

- ① 사고다발지점인 고속도로 갓길
- ② 혼잡한 고속도로 출입구 가장자리
- ③ 통행량이 많은 복잡한 교차로 부근 안전지대
- ④ 편도 2차로 도로의 가장자리 유료주차구역



해설

고속도로 갓길이나 입출구의 가장자리, 교차로부근 안전지대에 주·정차하는 행위는 법치행위이므로 주·정차하는 일이 없도록 하여야 한다.

672 다음 중 구난차 운전자의 가장 바람직한 행동은?

- ① 화재발생 시 초기진화를 위해 소화 장비를 차량에 비치한다.
- ② 사고현장에 신속한 도착을 위해 중앙선을 넘어 주행한다.
- ③ 경미한 사고는 운전자간에 합의를 종용한다.
- ④ 교통사고 운전자와 동승자를 사고차량에 승차시킨 후 견인한다.



해설

구난차 운전자는 사고현장에 가장 먼저 도착할 수 있으므로 차량 화재발생시 초기 진압할 수 있는 소화 장비를 비치하는 것이 바람직하다.



정답

670. ③ 671. ④ 672. ①



## 1종, 2종 학과시험 문제은행

**673** 구난차량 운전자가 구난을 위해 제한속도 매시 100킬로미터인 편도 2차로 고속도로에서 매시 185킬로미터로 주행하다 과속으로 적발되었다. 벌점과 범칙금액은?

- ① 벌점 70점, 범칙금 14만원      ② 벌점 60점, 범칙금 13만원
- ③ 벌점 30점, 범칙금 10만원      ④ 벌점 15점, 범칙금 7만원



**해설** 편도 2차로의 고속도로는 제한최고속도가 매시 100~110킬로미터이므로 매시 60킬로미터를 초과하는 경우 견인자동차는 범칙금 13만원, 벌점 60점을 부여받게 된다.

**674** 다음 중 구난차 운전자가 자동차에 도색(塗色)이나 표지를 할 수 있는 것은?

- ① 교통단속용자동차와 유사한 도색 및 표지
- ② 범죄수사용자동차와 유사한 도색 및 표지
- ③ 긴급자동차와 유사한 도색 및 표지
- ④ 응급상황 발생 시 연락할 수 있는 운전자 전화번호



**해설** 누구든지 자동차등에 교통단속용자동차·범죄수사용자동차나 그 밖의 긴급자동차와 유사하거나 혐오감을 주는 도색이나 표지 등을 하거나 그러한 도색이나 표지 등을 한 자동차등을 운전하여서는 아니 된다.

**675** 구난차 운전자가 RR방식(Rear engine Rear wheel drive)의 고장난 차를 구난하는 방법으로 가장 적절한 것은?

- ① 차체의 앞부분을 들어 올려 견인한다.
- ② 차체의 뒷부분을 들어 올려 견인한다.
- ③ 앞과 뒷부분 어느 쪽이든 관계없다.
- ④ 반드시 차체 전체를 들어 올려 견인한다.



**해설** RR방식(Rear engine Rear wheel drive)의 뒷바퀴 굴림방식의 차량은 엔진이 뒤에 있고, 뒷바퀴 굴림방식이기 때문에 손상을 방지하기 위하여 차체의 뒷부분을 들어 올려 견인한다.



- ① 신속한 도착이 최우선이므로 반대차로로 주행한다.
- ② 긴급자동차에 해당됨으로 최고 속도를 초과하여 주행한다.
- ③ 고속도로에서 차량 정체 시 경음기를 울리면서 갓길로 주행한다.
- ④ 신속한 도착도 중요하지만 교통사고 방지를 위해 안전운전 한다.

교통사고현장에 접근하는 경우 견인을 하기 위한 경쟁으로 심리적인 압박을 받게 되어 교통사고를 유발할 가능성이 높아지므로 안전운전을 해야 한다.

① 견인형 특수자동차                      ② 특수작업형 특수자동차  
③ 구난형 특수자동차                      ④ 도시가스 응급복구용 특수자동차

자동차관리법 시행규칙 [별표 1] 자동차의 종류에는 특수자동차를 유형별로 견인형, 구난형, 특수작업형으로 구분하고 있다.

- ① 소형견인차 면허 합격기준은 100점 만점에 90점 이상이다.
- ② 소형견인차 시험은 굴절, 곡선, 방향전환, 주행코스를 통과하여야 한다.
- ③ 소형견인차 시험 코스통과 기준은 각 코스마다 5분 이내 통과하면 합격이다.
- ④ 소형견인차 시험 각 코스의 확인선 미접촉 시 각 5점씩 감점이다.

소형견인차면허의 기능시험은 굴절코스, 곡선코스, 방향전환코스를 통과해야하며, 각 코스마다 3분 초과 시, 검지선 접촉 시, 방향전환코스의 확인선 미접촉 시 각 10점이 감점된다. 합격기준은 90점 이상이다.

① 전조등, 비상점멸등                      ② 전조등, 미등  
③ 미등, 차폭등, 번호등                  ④ 좌측방향지시등

견인되는 차는 미등, 차폭등, 번호등을 켜야 한다.



## 1종, 2종 학과시험 문제은행

680 구난차 운전자가 지켜야 할 사항으로 맞는 것은?

- ① 구난차 운전자의 경찰무선 도청은 일부 허용된다.
- ② 구난차 운전자는 도로교통법을 반드시 준수해야 한다.
- ③ 교통사고 발생 시 출동하는 구난차의 과속은 무방하다.
- ④ 구난차는 교통사고 발생 시 신호를 무시하고 진행 할 수 있다.



**해설** 구난차 운전자의 경찰무선 도청은 불법이다. 모든 운전자는 도로교통법을 반드시 준수해야 하므로 과속, 난폭운전, 신호위반을 해서는 안 된다.

681 전방의 교차로에 접근 중이다. 가장 안전한 운전 방법 2가지는?

- ① 주차된 차량들 사이에서 갑자기 뛰어드는 사람이 있을 수 있기 때문에 속도를 줄인다.
- ② 특별한 위험은 보이지 않기 때문에 차량 신호가 적색으로 바뀌기 전에 속도를 높인다.
- ③ 횡단보도 상에 보행자가 보이지 않으므로 반대편 도로에서 주행 중인 차량에만 집중한다.
- ④ 우측에 주차되어 있는 차량이 갑자기 출발할 가능성은 없기 때문에 신경 쓸 필요가 없다.
- ⑤ 전방 차량 신호가 황색등화로 바뀌는 순간이므로 속도를 줄인다.



**해설** 교차로 부근에 이르러서는 감속하여 안전하게 정차할 수 있도록 하여야 한다.





682 편도 3차로 도로에서 우회전하기 위해 차로를 변경하려 한다. 가장 안전한 운전 방법 2가지는?

- ① 차로 변경 중 2차로로 끼어드는 화물차는 주의할 필요가 없다.
- ② 차로 변경은 신속하게 하는 것이 다른 차에 방해가 되지 않는다.
- ③ 차로 변경 중 다른 차의 끼어들기로 인해 앞차가 급정지할 수 있음을 예상하고 안전하게 차로를 변경한다.
- ④ 방향지시등을 켜 후 3차로를 주행하는 차들과 충분한 거리를 확보하고 차로를 변경한다.
- ⑤ 앞차와의 안전거리만 확보하면 된다.



해설 안전 확보를 위해 양보 운전하는 것이 바람직한 운전 방법이다.

683 다음 상황에서 가장 안전한 운전 방법 2가지는?

- ① 정지선 직전에 일시정지하여 전방 차량 신호와 보행자 안전을 확인한 후 진행한다.
- ② 경음기를 울려 보행자가 빨리 횡단하도록 한다.
- ③ 서행하면서 보행자와 충돌하지 않도록 보행자를 피해 나간다.
- ④ 신호기가 없으면 주행하던 속도 그대로 진행한다.
- ⑤ 횡단보도 부근에서 무단 횡단하는 보행자에 대비한다.



해설 모든 차의 운전자는 보행자가 횡단보도를 통행하고 있는 때에는 그 횡단보도 앞(정지선이 설치되어 있는 곳에서는 그 정지선을 말한다.)에서 일시정지하여 보행자의 횡단을 방해하거나 위험을 주어서는 아니 된다.







## 1종, 2종 학과시험 문제은행

**684** 교차로를 통과 하던 중 차량 신호가 녹색에서 황색으로 변경된 경우 가장 안전한 운전 방법 2가지는?

- ① 교차로 밖으로 신속하게 빠져나가야 한다.
- ② 즉시 정지하여야 한다.
- ③ 서행하면서 진행하여야 한다.
- ④ 일시정지 후 진행하여야 한다.
- ⑤ 주위를 살피며 신속히 진행하여야 한다.



**해설** 이미 교차로에 진입하고 있는 경우에는 신속히 교차로 밖으로 진행하여야 한다.

**685** 다음 상황에서 가장 안전한 운전 방법 2가지는?

- ① 전방 도로에 설치된 노면표시는 횡단보도가 있음을 알리는 것이므로 속도를 줄여 진행한다.
- ② 전방에 설치된 노면표시는 신호등이 있음을 알리는 것이므로 속도를 줄여 진행한다.
- ③ 속도 규제가 없으므로 매시 90킬로미터 정도의 속도로 진행한다.
- ④ 전방 우측 버스 정류장에 사람이 있으므로 주의 하며 진행한다.
- ⑤ 좌측으로 급차로 변경하여 진행한다.



**해설** 전방에 횡단보도 예고 표시가 있으므로 감속하고, 우측에 보행자가 서 있으므로 우측보행자를 주의하면서 진행하여야 한다.





686 다음의 교차로를 통과하려 한다. 가장 안전한 운전 방법 2가지는?

- ① 어린이 보호 안전표지가 있으므로 특히 주의한다.
- ② 경음기를 울리면서 횡단보도 내에 정지한다.
- ③ 속도를 높여 신속히 통과한다.
- ④ 정지선 직전에서 일시정지한다.
- ⑤ 서행하며 빠져나간다.



**해설** 전방에 횡단보도가 있고 차량신호가 황색등화이트로 감속하여 교차로 정지선 앞에 일시정지한다.

687 화물차를 뒤따라가는 중이다. 충분한 안전거리를 두고 운전해야 하는 이유 2가지는?

- ① 전방 시야를 확보하는 것이 위험에 대비할 수 있기 때문에
- ② 화물차에 실린 적재물이 떨어질 수 있으므로
- ③ 뒤 차량이 앞지르기하는 것을 방해할 수 있으므로
- ④ 신호가 바뀔 경우 교통 흐름에 따라 신속히 빠져나갈 수 있기 때문에
- ⑤ 화물차의 뒤를 따라 주행하면 안전하기 때문에



**해설** 화물차 뒤를 따라갈 경우 충분한 안전거리를 유지해야만 전방 시야를 넓게 확보할 수 있다. 이것은 운전자에게 전방을 보다 넓게 확인할 수 있고 어떠한 위험에도 대처할 수 있도록 도와준다.





## 1종, 2종 학과시험 문제은행

688 비보호좌회전 하는 방법에 관한 설명 중 맞는 2가지는?

- ① 반대편 직진 차량의 진행에 방해가 주지 않을 때 좌회전한다.
- ② 반대편에서 진입하는 차량이 있으므로 일시 정지하여 안전을 확인한 후 좌회전한다.
- ③ 비보호좌회전은 우선권이 있으므로 신속하게 좌회전한다.
- ④ 비보호좌회전이므로 좌회전해서는 안 된다.
- ⑤ 적색 등화에서 좌회전한다.



반대편에서 좌회전 차량과 직진하는 차량이 있으므로 안전하게 일시정지하여 녹색 등화에서 마주 오는 차량의 진행에 방해가 주지 않을 때 좌회전할 수 있다.

689 다음 상황에 관한 설명 중 맞는 2가지는?

- ① 비보호좌회전을 할 수 있는 교차로이다.
- ② 유턴을 할 수 있는 교차로이다.
- ③ 전방 차량 신호기에는 좌회전 신호가 없다.
- ④ 녹색 신호에 따라 직진할 수 있다.
- ⑤ 녹색 신호에 따라 유턴할 수 있다.





690 고장 난 신호기가 있는 교차로에서 가장 안전한 운전방법 2가지는?

- ① 좌회전 차량에게 경음기를 사용하여 정지시킨 후 교차로를 통과한다.
- ② 직진 차량이 통행 우선순위를 가지므로 교차로에 진입하여 좌회전 차량을 피해 통과한다.
- ③ 교차로에 진입하여 정지한 후 좌회전 차량이 지나가면 통과한다.
- ④ 반대편 좌회전 차량이 먼저 교차로에 진입하였으므로 좌회전 차량에게 차로를 양보한 후 통과한다.
- ⑤ 교차로 직전에서 일시정지한 후 안전을 확인하고 통과한다.



해설 교차로에 먼저 진입한 차에게 차로를 양보하고 교차로에서 접근하는 다른 차량이 없는지 확인한 후 통과해야 한다.

691 다음 상황에서 가장 올바른 운전방법 2가지는?

- ① 최고 속도에 대한 특별한 규정이 없는 경우 시속 70킬로미터 이내로 주행해야 한다.
- ② 전방에 비보호좌회전 표지가 있으므로 녹색 신호에 좌회전할 수 있다.
- ③ 오르막길을 올라갈 때는 최고 속도의 100분의 20으로 감속해야 한다.
- ④ 횡단보도 근처에는 횡단하는 보행자들이 있을 수 있으므로 주의한다.
- ⑤ 앞서 가는 차량이 서행으로 갈 경우 앞지르기를 한다.





## 1종, 2종 학과시험 문제은행

692 다음 상황에서 가장 안전한 운전방법 2가지는?

- ① 이 도로는 주차와 정차가 금지된 도로이므로 속도를 높인다.
- ② 우측 전방의 승용차 옆을 지날 때 차문을 열고 나오는 사람이 있을 수 있으므로 서행한다.
- ③ 반대편에서 주행하는 택시들은 교차로 통행 방법 위반이므로 경음기를 사용하여 경고를 한다.
- ④ 좌·우측 보도 위에서 보행자가 뛰어나올 수 있으므로 속도를 줄인다.
- ⑤ 전방에 차량이 없으므로 가급적 속도를 높인다.



해설

주·정차된 차들을 앞질러 갈 때는 차문을 열고 나오는 사람이 있을 수 있으므로 주의해야 하며, 횡단보도가 없는 곳에서는 무단 횡단하는 보행자들이 있을 수 있다는 생각을 해야 한다. 한편 길 가장자리 선이 황색 점선이므로 주차가 금지되며, 정차는 허용된다. 중앙선을 넘어오는 택시는 중앙선 침범에 해당되며, 복잡한 도로일수록 속도를 줄이고 주행해야 한다.





693 다음 상황에서 가장 안전한 운전방법 2가지는?

- ① 반대편 버스에서 내린 승객이 버스 앞으로 뛰어나올 가능성이 있으므로 속도를 줄인다.
- ② 반대편 버스가 갑자기 출발할 경우 택시가 중앙선을 넘을 가능성이 크기 때문에 주의한다.
- ③ 전방에 횡단보도가 없는 것으로 보아 무단 횡단자는 없을 것이므로 속도를 높인다.
- ④ 내 앞에 주행하는 차가 없으므로 속도를 높여 주행한다.
- ⑤ 편도 1차로 도로이므로 시속 80킬로미터 속도로 주행한다.



해설

버스에서 내린 승객은 버스 앞이나 뒤로 뛰어나올 가능성이 높으며, 버스가 출발할 경우 택시들은 중앙선을 넘을 가능성이 많다. 한편 편도 1차로에 횡단보도가 없으면 어디에서나 무단 횡단자를 염두에 두어야 하며, 버스 뒷부분에 보이지 않는 공간이 있으므로 속도를 높이면 사고의 위험이 있다.

694 신호등 없는 교차로에서 앞차를 따라 좌회전 중이다. 가장 안전한 운전방법 2가지는?

- ① 반대 방향에서 직진 차량이 올 수 있으므로 신속히 앞차를 따라 진행한다.
- ② 앞차가 급정지할 수 있으므로 서행한다.
- ③ 교차로에 진입했으므로 속도를 높여 앞만 보고 진행한다.
- ④ 교차로 부근에 보행자가 있을 수 있으므로 안전을 확인하며 진행한다.
- ⑤ 이미 좌회전 중이므로 전방 상황을 고려하지 않고 진행한다.



해설

신호 없는 교차로에서는 방어 운전을 하고 보행자에 주의하면서 좌회전하여야 한다.



정답

693. ①, ② 694. ②, ④





## 1종, 2종 학과시험 문제은행

### 695 혼잡한 교차로에서 직진할 때 가장 안전한 운전방법 2가지는?

- ① 교차로 안에서 정지할 우려가 있을 때에는 녹색 신호일지라도 교차로에 진입하지 않는다.
- ② 앞차의 주행방향으로 따라만 가면 된다.
- ③ 앞지르기해서 신속히 통과한다.
- ④ 다른 교통에 주의하면서 그대로 진행한다.
- ⑤ 정체된 차들 사이에서 무단횡단 할 수 있는 보행자에 주의한다.



혼잡한 교차로에서는 녹색신호일지라도 진입하여서는 아니 되며, 정차 금지지대 표시가 있는 경우는 그 직전에 정지하여야 한다.

### 696 교차로에 진입하기 전에 황색신호로 바뀌었다. 가장 안전한 운전 방법 2가지는?

- ① 속도를 높여 신속하게 지나간다.
- ② 정지선 또는 횡단보도 직전에 정지 한다.
- ③ 앞에 있는 자전거나 횡단하려는 보행자에 유의한다.
- ④ 주행하는데 방해가 되는 전방의 자전거가 비켜나도록 경음기를 울린다.
- ⑤ 앞에 정차한 차량이 있으므로 왼쪽 차로로 차로 변경 후 진행한다.



앞에 있는 자전거나 횡단하려는 보행자에 유의하며, 교차로 또는 횡단보도 진입 전에 황색신호로 바뀌면 정지선 직전에 정지한다.





697 회전교차로에 진입하고 있다. 가장 안전한 운전 방법 2가지는?

- ① 좌측에서 회전하는 차량이 우선이므로 회전 차량이 통과한 후 진입한다.
- ② 진입차량이 우선이므로 신속히 진입한다.
- ③ 일시정지 후 안전을 확인하면서 진입한다.
- ④ 우측 도로에 있는 차가 우선이므로 그대로 진입한다.
- ⑤ 회전차량이 멈출 수 있도록 경음기를 울리며 진입한다.



해설

안전 확보를 위해 양보 운전하는 것이 바람직한 운전 방법이다.

698 교차로에서 우회전하려고 한다. 가장 안전한 운전 방법 2가지는?

- ① 차량신호등이 적색이므로 우회전을 하지 못한다.
- ② 보도에 있는 보행자에 주의하면서 서행으로 우회전한다.
- ③ 최대한 빠른 속도로 우회전한다.
- ④ 보도에 있는 보행자가 차도로 나오지 못하게 경음기를 계속 울린다.
- ⑤ 반대편에서 좌회전하고 있는 차량에 주의하면서 우회전한다.



해설

보도에 있는 보행자와 좌회전하고 있는 차량에 주의하면서 서행으로 우회전한다.



정답

697. ①, ③ 698. ②, ⑤



## 1종, 2종 학과시험 문제은행

**699** 전방에 공사 중인 차로로 주행하고 있다. 다음 중 가장 안전한 운전 방법 2가지는?

- ① 좌측 차로로 신속하게 끼어들기 한다.
- ② 좌측 방향지시기를 작동하면서 좌측 차로로 안전하게 차로 변경한다.
- ③ 공사구간이 보도이므로 진행 중인 차로로 계속 주행한다.
- ④ 공사관계자들이 비킬 수 있도록 경음기를 울린다.
- ⑤ 좌측 차로가 정체 중일 경우 진행하는 차로에 일시 정지한다.



좌측 방향지시기를 작동하면서 좌측 차로로 안전하게 차로 변경하고, 좌측 차로가 정체 중일 경우 진행하는 차로에 일시 정지한다.

**700** 내 차 앞에 무단 횡단하는 보행자가 있다. 가장 안전한 운전 방법 2가지는?

- ① 일시 정지하여 횡단하는 보행자를 보호한다.
- ② 무단횡단자는 보호할 의무가 없으므로 신속히 진행한다.
- ③ 급정지 후 차에서 내려 무단 횡단하는 보행자에게 화를 낸다.
- ④ 비상점멸등을 켜서 뒤차에게 위험상황을 알려 준다.
- ⑤ 경음기를 울려 무단 횡단하는 보행자가 횡단하지 못하도록 한다.



보행자가 횡단보도가 설치되어 있지 아니한 도로를 횡단하고 있을 때에는 안전거리를 두고 일시 정지하다 보행자가 안전하게 횡단할 수 있도록 하여야 한다. 또한, 뒤차에게 위험을 알리기 위해 비상점멸등을 켜고, 경음기를 울린다.





701 다음 상황에서 우회전하는 경우 가장 안전한 운전 방법 2가지는?

- ① 전방 우측에 주차된 차량의 출발에 대비하여야 한다.
- ② 전방 우측에서 보행자가 갑자기 뛰어나올 것에 대비한다.
- ③ 신호에 따르는 경우 전방 좌측의 진행 차량에 대비할 필요는 없다.
- ④ 서행하면 교통 흐름에 방해를 줄 수 있으므로 신속히 통과한다.
- ⑤ 우측에 불법 주차된 차량에서는 사람이 나올 수 없으므로 속도를 높여 주행한다.



**해설** 우측에 주차된 차량과 보행자의 갑작스러운 출현에 대비하여야 한다.

702 전방에 고장 난 버스가 있는 상황에서 가장 안전한 운전 방법 2가지는?

- ① 경음기를 울리며 급제동하여 정지한다.
- ② 버스와 거리를 두고 안전을 확인한 후 좌측 차로를 이용해 서행한다.
- ③ 좌측 후방에 주의하면서 좌측 차로로 서서히 차로 변경을 한다.
- ④ 비상 점멸등을 켜고 속도를 높여 좌측 차로로 차로 변경을 한다.
- ⑤ 좌측 차로로 차로 변경한 후 그대로 빠르게 주행해 나간다.



**해설** 버스와 거리를 두고 안전을 확인 한 후 좌측 후방에 주의하면서 서행으로 진행하여야 한다.





## 1종, 2종 학과시험 문제은행

703 다음과 같은 도로에서 가장 안전한 운전 방법 2가지는?

- ① 앞서 가는 자전거가 갑자기 도로 중앙 쪽으로 들어올 수 있으므로 자전거의 움직임에 주의한다.
- ② 자전거 앞 우측의 차량은 주차되어 있어 특별히 주의할 필요는 없다.
- ③ 한적한 도로이므로 도로의 좌·우측 상황은 무시하고 진행한다.
- ④ 자전거와의 안전거리를 충분히 유지하며 서행한다.
- ⑤ 경음기를 울려 자전거에 주의를 주고 앞지른다.



해설

자전거가 앞차의 왼쪽을 통과하기 위해 도로의 중앙 쪽으로 이동이 예상되고, 전방 우측 차량의 움직임은 확인할 수 없는 상황이므로 서행하여야 한다. 또한 도로의 좌·우측 상황을 확인할 수 없으므로 안전을 확인할 필요가 있다.

704 다음 상황에서 가장 안전한 운전방법 2가지는?

- ① 주차된 차량들 중에서 갑자기 출발하는 차가 있을 수 있으므로 좌우를 잘 살피면서 서행한다.
- ② 주차 금지 구역이긴 하나 전방 우측의 흰색 차량 뒤에 공간이 있으므로 주차하면 된다.
- ③ 반대 방향에서 언제든지 차량이 진행해 올 수 있으므로 우측으로 피할 수 있는 준비를 한다.
- ④ 뒤따라오는 차량에게 불편을 주지 않도록 최대한 빠르게 통과하거나 주차한다.
- ⑤ 중앙선을 넘어서 주행해 오는 차량이 있을 수 있으므로 자신이 먼저 중앙선을 넘어 신속히 통과한다.







705 다음과 같은 도로 상황에서 가장 안전한 운전방법 2가지는?

- ① 속도를 줄여 과속방지턱을 통과한다.
- ② 과속방지턱을 신속하게 통과한다.
- ③ 서행하면서 과속방지턱을 통과한 후 가속하며 횡단보도를 통과한다.
- ④ 계속 같은 속도를 유지하며 빠르게 주행한다.
- ⑤ 속도를 줄여 횡단보도를 안전하게 통과한다.



706 다음 상황에서 가장 안전한 운전방법 2가지는?

- ① 빗길에서는 브레이크 페달을 여러 번 나누어 밟는 것보다는 급제동하는 것이 안전하다.
- ② 물이 고인 곳을 지날 때에는 보행자나 다른 차에게 물이 튈 수 있으므로 속도를 줄여서 주행한다.
- ③ 과속방지턱 직전에서 급정지한 후 주행한다.
- ④ 전방 우측에 우산을 들고 가는 보행자가 차도로 들어올 수 있으므로 충분한 거리를 두고 서행한다.
- ⑤ 우산을 쓰고 있는 보행자는 보도 위에 있으므로 신경 쓸 필요가 없다.



해설

비가 오는 날 주행 시에는 평소보다 속도를 줄이고 보행자 또는 다른 차에 물이 튈 수 있으므로 주의해야 한다.



정답

705. ①, ⑤ 706. ②, ④





## 1종, 2종 학과시험 문제은행

**707** 보행자가 횡단보도를 건너는 중이다. 가장 안전한 운전방법 2가지는?

- ① 보행자가 안전하게 횡단하도록 정지선에 일시 정지한다.
- ② 빠른 속도로 빠져나간다.
- ③ 횡단보도 우측에서 갑자기 뛰어드는 보행자에 주의한다.
- ④ 횡단보도 접근 시 보행자의 주의를 환기하기 위해 경음기를 여러 번 사용한다.
- ⑤ 좌측 도로에서 차량이 접근할 수 있으므로 경음기를 반복하여 사용한다.



**해설** 보행자가 횡단보도를 통행하고 있는 때에는 그 횡단보도 앞(정지선이 설치되어 있는 곳에서는 그 정지선을 말한다)에서 일시정지하여야 한다.

**708** 전방에 마주 오는 차량이 있는 상황에서 가장 안전한 운전방법 2가지는?

- ① 상대방이 피해 가도록 그대로 진행한다.
- ② 전조등을 번쩍거리면서 경고한다.
- ③ 통과할 수 있는 공간을 확보하여 준다.
- ④ 경음기를 계속 사용하여 주의를 주면서 신속하게 통과하게 한다.
- ⑤ 골목길에서도 보행자가 나올 수 있으므로 속도를 줄인다.



**해설** 주택가 이면 도로에서는 돌발 상황 예측, 방어 운전, 양보 운전이 중요하다.





709 다음 상황에서 가장 안전한 운전방법 2가지는?

- ① 보행자의 횡단이 끝나가므로 그대로 통과한다.
- ② 반대 차의 전조등에 현혹되지 않도록 하고 보행자에 주의한다.
- ③ 전조등을 상하로 움직여 보행자에게 주의를 주며 통과한다.
- ④ 서행하며 횡단보도 앞에서 일시정지하여야 한다.
- ⑤ 시야 확보를 위해 상향등을 켜고 운전한다.



야간운전은 주간보다 주의력을 더 집중하고 감속하는 것이 중요하다. 야간에는 시야가 전조등의 범위로 좁아져서 가시거리가 짧아지기 때문에 주변상황을 잘 살피고 안전하게 운전해야 한다. 야간에는 마주 오는 차의 전조등에 눈이 부셔 시야가 흐려지지 않도록 주의하고, 상대방의 시야를 방해하지 않도록 하향등으로 바꾸어 주는 것이 원칙이다. 신호등이 없는 횡단보도 전에는 서행하며 정지 전에는 일시정지하여 보행자의 안전에 주의해야 한다.





## 1종, 2종 학과시험 문제은행

**710** 비오는 날 횡단보도에 접근하고 있다. 다음 상황에서 가장 안전한 운전방법 2가지는?

- ① 물방울이나 습기로 전방을 보기 어렵기 때문에 신속히 통과한다.
- ② 비를 피하기 위해 서두르는 보행자를 주의한다.
- ③ 차의 접근을 알리기 위해 경음기를 계속해서 사용하며 진행한다.
- ④ 우산에 가려 차의 접근을 알아차리지 못하는 보행자를 주의한다.
- ⑤ 빗물이 고인 곳을 통과할 때는 미끄러질 위험이 있으므로 급제동하여 정지한 후 통과한다.



해설

비오는 날 횡단보도 부근의 보행자의 특성은 비에 젖고 싶지 않아 서두르고 발밑에만 신경을 쓴다. 또한 주위를 잘 살피지 않고 우산에 가려 주위를 보기도 어렵다.  
특히 물이 고인 곳을 통과할 때에는 미끄러지기 쉬워 속도를 줄이고 서행으로 통과하되 급제동하여서는 아니 된다.

**711** 편도 2차로 오르막 커브 길에서 가장 안전한 운전 방법 2가지는?

- ① 앞차와의 거리를 충분히 유지하면서 진행한다.
- ② 앞차의 속도가 느릴 때는 2대의 차량을 동시에 앞지른다.
- ③ 커브 길에서의 원심력에 대비해 속도를 높인다.
- ④ 전방 1차로 차량의 차로 변경이 예상되므로 속도를 줄인다.
- ⑤ 전방 1차로 차량의 차로 변경이 예상되므로 속도를 높인다.



해설

차로를 변경하기 전 뒤따르는 차량 진행여부를 확인하고 오르막 차로에서는 특히 앞차와의 거리를 충분히 유지하여야 한다. 커브 길에서는 속도를 줄여 차량의 주행안정성을 확보하여야 하며, 반대편 차로



## 문 제 은 행



로 넘어가지 않도록 주의하여 주행해야 한다.





## 1종, 2종 학과시험 문제은행

**712** 다음과 같은 지방 도로를 주행 중이다. 가장 안전한 운전 방법 2가지는?

- ① 언제든지 정지할 수 있는 속도로 주행한다.
- ② 반대편 도로에 차량이 없으므로 전조등으로 경고하면서 그대로 진행한다.
- ③ 전방 우측 도로에서 차량 진입이 예상되므로 속도를 줄이는 등 후속 차량에도 이에 대비토록 한다.
- ④ 전방 우측 도로에서 진입하고자 하는 차량이 우선이므로 모든 차는 일시정지하여 우측 도로 차에 양보한다.
- ⑤ 직진 차가 우선이므로 경음기를 계속 울리면서 진행한다.



**해설** 편도 1차로의 내리막 도로이고, 우측 도로에서 진입 코자 하는 승용차가 대기 중이므로 감속하여 서행으로 통과하도록 한다.

**713** 다음 상황에서 가장 안전한 운전방법 2가지는?

- ① 반대편 차량의 앞지르기는 불법이므로 경음기를 사용하면서 그대로 주행한다.
- ② 반대편 앞지르기 중인 차량이 통과한 후 우측의 보행자에 주의하면서 커브길을 주행한다.
- ③ 커브길은 신속하게 진입해서 천천히 빠져나가는 것이 안전하다.
- ④ 커브길은 중앙선에 붙여서 운행하는 것이 안전하다.
- ⑤ 반대편 앞지르기 중인 차량이 안전하게 앞지르기를 할 수 있도록 속도를 줄이며 주행한다.



**해설** 불법으로 앞지르기하는 차량이라도 안전하게 앞지르기를 할 수 있도록 속도를 줄여야 하고, 커브 길은 속도를 줄여 신속하게 빠져나가는 것이 좋고, 전방의 상황을 알 수 없으므로 우측에 붙여 주행하는 것이 좋다.





714 Y자형 교차로에서 좌회전해야 하는 경우 가장 안전한 운전방법 2가지는?

- ① 반대편 도로에 차가 없을 경우에는 황색 실선의 중앙선을 넘어가도 상관없다.
- ② 교차로 직전에 좌측 방향 지시등을 작동한다.
- ③ 교차로를 지나고 나서 좌측 방향 지시등을 작동한다.
- ④ 교차로에 이르기 전 30미터 이상의 지점에서 좌측 방향 지시등을 작동한다.
- ⑤ 좌측 방향지시등 작동과 함께 주변 상황을 충분히 살펴 안전을 확인한 후 통과한다.



**해설** 교차로에서 차로 변경할 때에는 교차로 이르기 전 30미터 전방에서 신호를 하고, 속도를 줄여 서행으로 주변의 안전을 확인한 후 통과하여야 한다.

715 다음 상황에서 시내버스가 출발하지 않을 때 가장 안전한 운전방법 2가지는?

- ① 정차한 시내버스가 빨리 출발할 수 있도록 경음기를 반복하여 사용한다.
- ② 정지 상태에서 고개를 돌려 뒤따르는 차량이 진행해 오는지 확인한다.
- ③ 좌측 방향지시등을 켜고 후사경을 보면서 안전을 확인한 후 차로 변경한다.
- ④ 좌측 차로에서 진행하는 차와 사고가 발생할 수 있기 때문에 급차로 변경한다.
- ⑤ 버스에서 내린 사람이 무단 횡단할 수 있으므로 버스 앞으로 빠르게 통과한다.



**해설** 승객을 안전하게 태우기 위해서 시내버스가 오래 정차할 수도 있으니 경음기를 울려 출발토록 경고하는 것은 삼가야 하며, 좌측으로 차로 변경함에 있어 사각지대로 인해 진행 차량이 보이지 않을 수 있으므로 직접 고개를 돌려 확인하는 것이 안전하다. 버스 앞을 통과할 때는 무단횡단자가 있을 수 있으므로 절대 속도를 높이면 안 된다.







## 1종, 2종 학과시험 문제은행

### 716 다음과 같은 도로 상황에서 가장 안전한 운전방법 2가지는?

- ① 앞차가 앞지르기 금지 구간에서 앞지르기하고 있으므로 경음기를 계속 사용하여 이를 못하게 한다.
- ② 앞차가 앞지르기를 하고 있으므로 교통 흐름을 원활하게 하기 위해 자신도 그 뒤를 따라 앞지르기한다.
- ③ 중앙선이 황색 실선 구간이므로 앞지르기해서는 안 된다.
- ④ 교통 흐름상 앞지르기하고 있는 앞차를 바짝 따라가야 한다.
- ⑤ 전방 우측에 세워진 차량이 언제 출발할지 알 수 없으므로 주의하며 운전한다.



황색 실선의 구간에서는 앞지르기를 할 수 없고 우측에 세워진 차량의 갑작스러운 출발에도 대비하여야 한다.

### 717 고갯마루 부근에서 가장 안전한 운전방법 2가지는?

- ① 현재 속도를 그대로 유지한다.
- ② 무단 횡단하는 사람 등이 있을 수 있으므로 주의하며 주행한다.
- ③ 속도를 높여 진행한다.
- ④ 내리막이 보이면 기어를 중립에 둔다.
- ⑤ 급커브와 연결된 구간이므로 속도를 줄여 주행한다.



오르막길에서는 전방 상황을 확인하기가 어려우므로 속도를 줄여 진행하고 보행자의 통행에도 주의하면서 진행해야 한다.





### 718 회전교차로에서 가장 안전한 운전방법 2가지는?

- ① 회전하는 차량이 우선이므로 진입차량이 양보한다.
- ② 직진하는 차량이 우선이므로 그대로 진입한다.
- ③ 회전하는 차량에 경음기를 사용하며 진입한다.
- ④ 회전차량은 진입차량에 주의하면서 회전한다.
- ⑤ 첫 번째 회전차량이 지나간 다음 바로 진입한다.



**해설** 회전교차로에서는 회전하는 차량이 우선하므로, 직진하는 차량은 회전차량에 양보해야 하며, 회전차량은 진입차량에 주의 하면서 회전하여야 한다.

### 719 전방 버스를 앞지르기 하고자 한다. 가장 안전한 운전방법 2가지는?

- ① 앞차의 우측으로 앞지르기 한다.
- ② 앞차의 좌측으로 앞지르기 한다.
- ③ 전방버스가 앞지르기를 시도할 경우 동시에 앞지르기 하지 않는다.
- ④ 뒤차의 진행에 관계없이 급차로 변경하여 앞지르기 한다.
- ⑤ 법정속도 이상으로 앞지르기 한다.



**해설** 앞지르기는 반드시 좌측으로 하고 앞지르기에 필요한 시간과 거리를 사전에 확인하고, 앞지르기 금지 장소가 아닌지 또한 확인해야 한다. 뒤차가 앞지르기를 시도할 때에는 서행하며 양보해 주어야 하고, 속도를 높여 경쟁하거나 앞을 가로막는 행동으로 방해해서는 안 된다. 앞지르기를 할 때는 전방상황을 예의 주시하며 법정속도 이내에서만 앞지르기를 해야 한다.





## 1종, 2종 학과시험 문제은행

### 720 황색점멸신호의 교차로에서 가장 안전한 운전방법 2가지는?

- ① 주변차량의 움직임에 주의하면서 서행한다.
- ② 위험예측을 할 필요가 없이 진행한다.
- ③ 교차로를 그대로 통과한다.
- ④ 전방 좌회전하는 차량은 주의하지 않고 그대로 진행한다.
- ⑤ 횡단보도를 건너려는 보행자가 있는지 확인한다.



차량이 밀집되는 교차로는 운전자의 시야확보에 어려움이 있으므로 차간거리를 넓히고 서행하여 시야를 확보해야 하며, 교차로를 지나 횡단보도가 있는 경우 특히 보행자의 안전에 주의해야 한다.

### 721 오르막 커브길 우측에 공사 중 표지판이 있다. 가장 안전한 운전방법 2가지는?

- ① 공사 중이므로 전방 상황을 잘 주시한다.
- ② 차량 통행이 한산하기 때문에 속도를 줄이지 않고 진행한다.
- ③ 커브길이므로 속도를 줄여 진행한다.
- ④ 오르막길이므로 속도를 높인다.
- ⑤ 중앙분리대와의 충돌위험이 있으므로 차선을 밟고 주행한다.



커브길에서의 과속은 원심력으로 인해 차가 길 밖으로 벗어날 수 있으므로 급제동이나 급핸들 조작을 하지 않도록 하며, 커브 진입 전에 충분히 감속해야 한다. 또한 오르막 도로는 반대편 방향을 볼 수 없기 때문에 중앙선 침범 등의 돌발 상황에 대비하여 안전하게 주행하여야 한다. 도로가 공사 중일 때에는 더욱 더 전방 상황을 잘 주시하여야 한다.





722 교외지역을 주행 중 다음과 같은 상황에서 안전한 운전방법 2가지는?

- ① 우로 굽은 길의 앞쪽 상황을 확인할 수 없으므로 서행한다.
- ② 우측에 주차된 차량을 피해 재빠르게 중앙선을 넘어 통과한다.
- ③ 제한속도 범위를 초과하여 빠르게 빠져 나간다.
- ④ 원심력으로 중앙선을 넘어갈 수 있기 때문에 길 가장자리 구역선에 바짝 붙어 주행한다.
- ⑤ 주차된 차량 뒤쪽에서 사람이 갑자기 나타날 수도 있으므로 서행으로 통과한다.



**해설** 교외지역에 비정상적으로 주차된 차량을 피해 통과하려면 도로 전방 상황을 충분히 잘 살피고 서행으로 주행 하여야 하며, 주차 차량 주변에서 사람이 갑자기 나타날 수 있음을 충분히 예상하고 안전하게 운전하여야 한다.

723 고속도로를 주행 중 다음과 같은 상황에서 가장 안전한 운전 방법 2가지는?

- ① 터널 입구에서는 횡풍(옆바람)에 주의하며 속도를 줄인다.
- ② 터널에 진입하기 전 야간에 준하는 등화를 켜다.
- ③ 색안경을 착용한 상태로 운행한다.
- ④ 옆 차로의 소통이 원활하면 차로를 변경한다.
- ⑤ 터널 속에서는 속도감을 잃게 되므로 빠르게 통과한다.



**해설** 터널 주변에서는 횡풍(옆에서 부는 바람)에 주의하여야 하며, 터널 안에서는 야간에 준하는 등화를 켜야 한다.





## 1종, 2종 학과시험 문제은행

**724** 고속도로를 주행 중 다음과 같은 상황에서 가장 안전한 운전 방법 2가지는?

- ① 제한속도 90킬로미터 미만으로 주행한다.
- ② 최고속도를 초과하여 주행하다가 무인 단속 장비 앞에서 속도를 줄인다.
- ③ 안전표지의 제한속도보다 법정속도가 우선이므로 매시 100킬로미터로 주행한다.
- ④ 화물차를 앞지르기 위해 매시 100킬로미터의 속도로 신속히 통과한다.
- ⑤ 전방의 화물차가 갑자기 속도를 줄이는 것에 대비하여 안전거리를 확보한다.



안전표지의 제한속도가 90킬로미터이므로 속도를 준수 하면서 무인 단속 장비에서 갑자기 속도를 줄이는 자동차에 대비하여 안전거리를 충분히 확보한다.

**725** 다음과 같은 교외지역을 주행할 때 가장 안전한 운전 방법 2가지는?

- ① 앞차가 매연이 심하기 때문에 그 차의 앞으로 급차로 변경하여 정지시킨다.
- ② 속도를 높이면 우측 방호벽에 부딪힐 수도 있으므로 속도를 줄인다.
- ③ 좌측 차량이 원심력으로 우측으로 넘어올 수도 있으므로 속도를 높여 그 차보다 빨리 지나간다.
- ④ 앞쪽 도로가 3개 차로로 넓어지기 때문에 속도를 높여 주행하여야 한다.
- ⑤ 좌측차로에서 주행 중인 차량으로 인해 진행 차로의 앞 쪽 상황을 확인하기 어렵기 때문에 속도를 줄여 주행한다.



굽은 도로를 주행 중일 때에는 서행하도록 한다.







### 726 진출로로 나가려고 할 때 가장 안전한 운전방법 2가지는?

- ① 안전지대에 일시정지한 후 진출한다.
- ② 백색점선 구간에서 진출한다.
- ③ 진출로를 지나치면 차량을 후진해서라도 진출을 시도한다.
- ④ 진출하기 전 미리 감속하여 진입한다.
- ⑤ 진출 시 앞 차량이 정체되면 안전지대를 통과 해서 빠르게 진출을 시도한다.



### 727 3차로에서 2차로로 차로를 변경하려고 한다. 가장 안전한 운전방법 2가지는?

- ① 2차로에 진입할 때는 속도를 최대한 줄인다.
- ② 2차로에서 주행하는 차량의 위치나 속도를 확인 후 진입한다.
- ③ 다소 위험하더라도 급차로 변경을 한다.
- ④ 2차로에 진입할 때는 경음기를 사용하여 경고 후 진입한다.
- ⑤ 차로를 변경하기 전 미리 방향지시등을 켜고 안전을 확인한 후 진입한다.



해설

본선에 진입하고자 할 때는 미리 방향지시등을 조작하고 2차로에 주행하는 차량을 잘 살피고 안전을 확인 후 진입한다.



정답

726. ②, ④ 727. ②, ⑤





## 1종, 2종 학과시험 문제은행

**728** 지하차도 입구로 진입하고 있다. 가장 안전한 운전방법 2가지는?

- ① 지하차도 안에서는 앞차와 안전거리를 유지하면서 주행한다.
- ② 전조등을 켜고 전방을 잘 살피면서 안전한 속도로 주행한다.
- ③ 지하차도 안에서는 교통 흐름을 고려하여 속도가 느린 다른 차를 앞지르기한다.
- ④ 지하차도 안에서는 속도감이 빠르게 느껴지므로 앞차의 전조등에 의존하며 주행한다.
- ⑤ 다른 차가 끼어들지 못하도록 앞차와의 거리를 좁혀 주행한다.



해설

지하차도도 터널과 마찬가지로 주간이라도 야간에 준하는 등화를 켜고, 앞차와의 안전거리를 유지하면서 차로변경 없이 통과하여야 한다.

**729** 다음 상황에서 가장 안전한 운전방법 2가지는?

- ① 2차로에 화물 차량이 주행하고 있으므로 버스 전용차로를 이용하여 앞지르기한다.
- ② 2차로에 주행 중인 화물 차량 앞으로 신속하게 차로변경 한다.
- ③ 운전 연습 차량의 진행에 주의하며 감속 운행한다.
- ④ 2차로의 화물 차량 뒤쪽으로 안전하게 차로 변경한 후 주행한다.
- ⑤ 운전 연습 차량이 속도를 높이도록 경음기를 계속 사용한다.



해설

교외 일반도로를 주행할 때는 법정 속도 이하의 속도와 주변 차량의 상황을 잘 살피면서 주행해야 한다. 특히, 3차로로 서행하는 차량의 운전자는 운전 연습 중이거나 운전 경력이 짧은 운전자이다. 안전하게 운전할 수 있도록 양보와 배려를 해 주어야 하며, 빨리 가라고 경음기를 울리거나 앞으로



## 문 제 은 행



끼어드는 행위는 절대 삼가야 한다.





## 1종, 2종 학과시험 문제은행

### 730 차로변경하려는 차가 있을 때 가장 안전한 운전방법 2가지는?

- ① 경음기를 계속 사용하여 차로변경을 못하게 한다.
- ② 가속하여 앞차 뒤로 바짝 붙는다.
- ③ 사고 예방을 위해 좌측 차로로 급차로 변경한다.
- ④ 차로변경을 할 수 있도록 공간을 확보해 준다.
- ⑤ 후사경을 통해 뒤차의 상황을 살피며 속도를 줄여 준다.



**해설** 차로를 변경하고자 하는 차량이 있다면 속도를 서서히 줄여 안전하게 차로 변경을 할 수 있도록 도와줘야 하며, 후사경을 통해 뒤따라오는 차량의 상황도 살피는 것이 중요하다.

### 731 전방 교차로를 지나 우측 고속도로 진입로로 진입하고자 할 때 가장 안전한 운전 방법 2가지는?

- ① 교차로 우측 도로에서 우회전하는 차량에 주의 한다.
- ② 계속 직진하다가 진입로 직전에서 차로 변경 하여 진입한다.
- ③ 진입로 입구 횡단보도에서 일시정지한 후 천천히 진입한다.
- ④ 진입로를 지나쳐 통과했을 경우 비상 점멸등을 켜고 후진하여 진입한다.
- ⑤ 교차로를 통과한 후 우측 후방의 안전을 확인 하고 천천히 우측으로 차로를 변경하여 진입 한다.



**해설** 교차로에서 우측 차로로 진행하고자 할 때에는 교차로 우측에서 우회전하는 차량에 주의해야 하고, 우측 후방 차량의 차로를 막지 않아야 한다.





732 다음 상황에서 가장 안전한 운전방법 2가지는?

- ① 전방 우측 차가 신속히 진입할 수 있도록 내차의 속도를 높여 먼저 통과한다.
- ② 전방 우측 차가 안전하게 진입할 수 있도록 속도를 줄이며 주행한다.
- ③ 전방 우측 차가 급진입 시 미끄러질 수 있으므로 안전거리를 충분히 두고 주행한다.
- ④ 전방 우측에서는 진입할 수 없는 차로이므로 경음기를 사용하며 주의를 환기시킨다.
- ⑤ 진입 차량이 양보를 해야 하므로 감속 없이 그대로 진행한다.



해설

비오는 날 합류되는 도로에서는 우측에서 합류하는 차량의 움직임을 잘 살피고 충분한 안전거리를 유지하면서 미끄러짐에 주의하면서 진행하여야 한다.

733 다음 자동차 전용도로(주행차로 백색실선)에서 차로변경에 대한 설명으로 맞는 2가지는?

- ① 2차로를 주행 중인 화물차는 1차로로 차로변경을 할 수 있다.
- ② 2차로를 주행 중인 화물차는 3차로로 차로변경을 할 수 없다.
- ③ 3차로에서 가속 차로로 차로변경을 할 수 있다.
- ④ 가속 차로에서 3차로로 차로변경을 할 수 있다.
- ⑤ 모든 차로에서 차로변경을 할 수 있다.



해설

백색 점선 구간에서는 차로 변경이 가능하지만 백색 실선 구간에서는 차로 변경을 하면 안 된다. 또한 점선과 실선이 복선일 때도 점선이 있는 쪽에서만 차로 변경이 가능하다.



정답

732. ②, ③ 733. ②, ④



## 1종, 2종 학과시험 문제은행

734 다음 상황에서 가장 안전한 운전방법 2가지는?

- ① 우측 전방의 화물차가 갑자기 진입할 수 있으므로 경음기를 사용하며 속도를 높인다.
- ② 신속하게 본선차로로 차로를 변경한다.
- ③ 본선 후방에서 진행하는 차에 주의하면서 차로를 변경한다.
- ④ 속도를 높여 본선차로에 진행하는 차의 앞으로 재빠르게 차로를 변경한다.
- ⑤ 우측 전방에 주차된 화물차의 앞 상황에 주의하며 진행한다.



**해설** 고속도로 본선에 진입하려고 할 때에는 방향지시등으로 진입 의사를 표시한 후 가속차로에서 충분히 속도를 높이고 주행하는 다른 차량의 흐름을 살펴 안전을 확인한 후 진입한다. 진입 시 전방우측에 주차차량이 있다면 상황을 잘 살펴보고 안전하게 진입하여야 한다.

735 다음과 같은 지하차도 부근에서 금지되는 운전행동 2가지는?

- ① 앞지르기
- ② 전조등 켜기
- ③ 차폭등 및 미등 켜기
- ④ 경음기 사용
- ⑤ 차로변경



**해설** 차선은 실선이므로 차로변경 및 앞지르기를 할 수 없다.





### 736 다음 상황에서 안전한 진출방법 2가지는?

- ① 우측 방향지시등으로 신호하고 안전을 확인한 후 차로를 변경한다.
- ② 주행차로에서 서행으로 진행한다.
- ③ 주행차로에서 충분히 가속한 후 진출부 바로 앞에서 빠져 나간다.
- ④ 감속차로를 이용하여 서서히 감속하여 진출부로 빠져 나간다.
- ⑤ 우측 승합차의 앞으로 나아가 감속차로로 진입한다.



**해설** 우측방향지시등으로 신호하고 안전을 확인한 후 감속차로로 차로를 변경하여 서서히 속도를 줄이면서 진출부로 나아간다. 이 때 주행차로에서 감속을 하면 뒤따르는 차에 교통흐름의 방해로 주기 때문에 감속차로를 이용하여 감속하여야 한다.

### 737 편도 2차로 고속도로를 진행 중이다. 안전한 운전방법 2가지는?

- ① 전방의 화물차와 충분한 안전거리를 확보한다.
- ② 우측 차로의 승용차가 합류할 수 있으므로 속도를 줄인다.
- ③ 전방 화물차를 앞지르기 위해서 우측 승용차 앞으로 차로변경을 한다.
- ④ 합류도로 근처이므로 안전거리를 확보할 필요가 없다.
- ⑤ 우측 차로의 승용차가 진입할 수 없도록 전방 화물차와 거리를 좁힌다.



**해설** 사고에 대비하여 앞차와 충분한 거리를 유지하고, 합류도로 부근에서 주행하는 경우 진입차량이 주행차로로 진입할 수 있음을 예상하여 주의해 운전해야 한다.







## 1종, 2종 학과시험 문제은행

**738** 전방의 저속화물차를 앞지르기 하고자 한다. 안전한 운전 방법 2가지는?

- ① 경음기나 상향등을 연속적으로 사용하여 앞차가 양보하게 한다.
- ② 전방 화물차의 우측으로 신속하게 차로변경 후 앞지르기 한다.
- ③ 좌측 방향지시등을 미리 켜고 안전거리를 확보한 후 좌측차로로 진입하여 앞지르기 한다.
- ④ 좌측 차로에 차량이 많으므로 무리하게 앞지르기를 시도하지 않는다.
- ⑤ 전방 화물차에 최대한 가깝게 다가간 후 앞지르기 한다.



**해설** 좌측 방향지시등을 미리 켜고 안전거리를 확보 후 좌측차로로 진입한 후 앞지르기를 시도해야 한다.

**739** 자동차 전용도로에서 우측도로로 진출하고자 한다. 안전한 운전방법 2가지는?

- ① 진출로를 지나친 경우 즉시 비상점멸등을 켜고 후진하여 진출로로 나간다.
- ② 급가속하며 우측 진출방향으로 차로를 변경한다.
- ③ 우측 방향지시등을 켜고 안전거리를 확보하며 상황에 맞게 우측으로 진출한다.
- ④ 진출로를 오인하여 잘못 진입한 경우 즉시 비상점멸등을 켜고 후진하여 가고자 하는 차선으로 들어온다.
- ⑤ 진출로에 진행차량이 보이지 않더라도 우측 방향지시등을 켜고 진입해야 한다.



**해설** 가급적 급차로 변경을 하면 안 되며, 충분한 안전거리를 확보하고 진출하고자 하는 방향의 방향지시등을 미리 켜야 한다.





740 다음과 같은 상황에서 운전자의 올바른 판단 2가지는?

- ① 3차로를 주행하는 승용차와 차간거리를 충분히 둘 필요가 없다.
- ② 2차로를 주행하는 차량이 공항방향으로 진출하기 위해 3차로로 끼어들 것에 대비한다.
- ③ 2차로를 주행하는 자동차가 앞차와의 충돌을 피하기 위해 3차로로 급진입할 것에 대비한다.
- ④ 2차로의 자동차가 끼어들기 할 수 있으므로 3차로의 앞차와 거리를 좁혀야 한다.
- ⑤ 2차로로 주행하는 승용차는 3차로로 절대 차로 변경하지 않을 것이라 믿는다.



해설

2차로를 주행하는 차량이 공항방향으로 진출하기 위해 3차로로 끼어들 것에 대비하여야 하며, 2차로를 주행하는 자동차가 앞차와의 충돌을 피하기 위해 3차로로 급진입할 것에 대비한다.

741 고속도로에서 운전 중인 다음 상황에서 가장 안전한 운전 방법 2가지는?

- ① 급차로 변경하여 가속한다.
- ② 앞 차량과의 추돌을 예방하기 위하여 안전 거리를 확보한다.
- ③ 안전을 확인한 후 차로를 변경한다.
- ④ 서행하는 앞 차량으로 인해 시야 방해받지 않기 위해서 우측으로 앞지르기한다.
- ⑤ 속도를 줄인 후 서행한다.



해설

앞차와의 안전거리를 유지하면서 본선에서 뒤따라 오는 차량에게 방해가 되지 않도록 하면서 진입하여야 한다.



정답

740. ②, ③ 741. ②, ③



## 1종, 2종 학과시험 문제은행

742 다음 상황에서 가장 안전한 운전 방법 2가지는?

- ① 전방에 교통 정체 상황이므로 안전거리를 확보하며 주행한다.
- ② 상대적으로 진행이 원활한 차로로 변경한다.
- ③ 음악을 듣거나 담배를 피운다.
- ④ 내 차 앞으로 다른 차가 끼어들지 못하도록 앞차와의 거리를 좁힌다.
- ⑤ 앞차의 급정지 상황에 대비해 전방 상황에 더욱 주의를 기울이며 주행한다.



통행차량이 많은 도로에서는 앞 차의 급제동으로 인한 추돌사고가 빈발하므로 전방을 주시하고 안전거리를 확보하면서 진행하여야 한다.

743 다음 상황에서 가장 안전한 운전 방법 2가지는?

- ① 우측으로 앞지르기를 시도한다.
- ② 경음기를 울려 앞차를 3차로로 유도한 후 주행한다.
- ③ 전조등을 번쩍거리며 차선을 준수토록 한다.
- ④ 전방 상황을 알 수가 없으므로 시야가 확보될 때까지 안전거리를 유지한다.
- ⑤ 대형차 앞의 상황을 알 수 없으므로 속도를 충분히 줄인다.



대형 차량 등으로 인해 전방의 시야가 확보되지 않을 수 있으므로 충분한 안전거리를 유지해야 한다.





### 744 고속도로를 주행 중이다. 가장 안전한 운전 방법 2가지는?

- ① 우측 방향 지시등을 켜고 우측으로 차로 변경 후 앞지르기한다.
- ② 앞서 가는 화물차와의 안전거리를 좁히면서 운전한다.
- ③ 앞차를 앞지르기 위해 좌측 방향 지시등을 켜고 전후방의 안전을 살핀 후에 좌측으로 앞지르기한다.
- ④ 앞서 가는 화물차와의 안전거리를 충분히 유지하면서 운전한다.
- ⑤ 경음기를 계속 울리며 빨리 가도록 재촉한다.



**해설** 모든 차의 운전자는 다른 차를 앞지르고자 하는 때에는 앞차의 좌측으로 통행하여야 한다. 운전자는 차의 조향장치·제동장치와 그 밖의 장치를 정확하게 조작하여야 하며, 도로의 교통 상황과 차의 구조 및 성능에 따라 다른 사람에게 위험과 장애를 주는 속도나 방법으로 운전하여서는 아니 된다.

### 745 눈이 녹은 교량 위의 다음 상황에서 가장 안전한 운전방법 2가지는?

- ① 전방 우측의 앞차가 브레이크 페달을 밟아 감속하고 있으므로 정상적으로 앞지르기한다.
- ② 눈이 녹아 물기만 있고 얼어붙은 경우가 아니라면 별도로 감속하지 않는다.
- ③ 교량 위에서는 사고 위험성이 크기 때문에 전방 우측의 앞차를 앞지르기하지 않는다.
- ④ 2차로로 안전하게 차로를 변경하여 진행한다.
- ⑤ 결빙된 구간 등에 주의하며 감속하여 주행한다.



**해설** ①,④ 교량은 백색 실선이 설치된 앞지르기 금지 장소로 앞지르기하여서는 안 된다. ② 노면이 젖어 있는 경우이므로 최고 속도의 100분의 20을 줄인 속도로 운행하여야 한다.





## 1종, 2종 학과시험 문제은행

746 다음 중 고속도로에서 안전하게 진출하는 방법 2가지는?

- ① 방향지시등을 이용하여 진출의사를 표시한다.
- ② 진출로를 지나간 경우 즉시 후진하여 빠져 나간다.
- ③ 진출로가 가까워졌으므로 백색 실선으로 표시된 우측 갓길로 미리 주행해 나간다.
- ④ 노면 상태가 양호하므로 속도를 높여 신속히 빠져나간다.
- ⑤ 진출로를 지나치지 않도록 주의하면서 주행한다.



편도 2차로의 고속도로에서 1차로는 앞지르기 차로이며, 2차로는 모든 차의 주행차로이다. 전방의 진출로로 나가려면 차로변경이 가능한 지점까지 주행차로로 진행하여야 하며, 지나치지 않도록 주의한다.

747 고속도로를 장시간 운전하여 졸음이 오는 상황이다. 가장 안전한 운전방법 2가지는?

- ① 가까운 휴게소에 들어가서 휴식을 취한다.
- ② 졸음 방지를 위해 차로를 자주 변경한다.
- ③ 갓길에 차를 세우고 잠시 휴식을 취한다.
- ④ 졸음을 참으면서 속도를 높여 빨리 목적지까지 운행한다.
- ⑤ 창문을 열어 환기하고 가까운 휴게소가 나올 때까지 안전한 속도로 운전한다.



장시간 운전으로 졸음이 올 때에는 가까운 휴게소 또는 졸음쉼터에서 충분한 휴식을 취한 후 운전하는 것이 바람직하다.





748 다음 상황에서 가장 안전한 운전방법 2가지는?

- ① 터널 밖의 상황을 잘 알 수 없으므로 터널을 빠져나오면서 속도를 높인다.
- ② 터널을 통과하면서 강풍이 불 수 있으므로 핸들을 두 손으로 꼭 잡고 운전한다.
- ③ 터널 내에서 충분히 감속하며 주행한다.
- ④ 터널 내에서 가속을 하여 가급적 앞차를 바짝 뒤따라간다.
- ⑤ 터널 내에서 차로를 변경하여 가고 싶은 차로를 선택한다.



해설

터널 밖 빙판길인 경우 터널 내에서 충분히 감속 주행해야 하며, 터널을 나올 때에는 강풍이 부는 경우가 많으므로 핸들을 두 손으로 꼭 잡고 운전해야 한다.

749 다음과 같이 고속도로 요금소 하이패스 차로를 이용하여 통과하려고 할 때 가장 안전한 운전방법 2가지는?

- ① 하이패스 전용차로 이용 시 영업소 도착 직전에 비어 있는 하이패스 전용차로로 차로변경 한다.
- ② 하이패스 이용차량이 아닌 경우에도 하이패스 전용차로의 소통이 원활하므로 영업소 입구까지 하이패스 전용차로로 주행한 뒤 차로변경 한다.
- ③ 하이패스 이용차량은 앞차의 감속에 대비하여 시속 30킬로미터 이하의 속도로 안전거리를 유지하며 진입한다.
- ④ 하이패스 이용차량은 영업소 통과 시 정차할 필요가 없으므로 앞차와의 안전거리를 확보 하지 않고 빠른 속도로 주행한다.
- ⑤ 하이패스 전용차로를 이용하지 않는 차량은 미리 다른 차로로 차로를 변경한다.



해설

고속도로 요금소 진입 전 미리 하이패스 차로로 차로를 변경하고, 앞차와 안전거리를 확보하면서



정답

748. ②, ③ 749. ③, ⑤





## 1종, 2종 학과시험 문제은행

통과속도인 시속 30킬로미터 이하의 속도를  
유지하면서 안전하게 통과한다.





**750** 다리 위를 주행하는 중 강한 바람이 불어와 차체가 심하게 흔들릴 경우 가장 안전한 운전방법 2가지는?

- ① 빠른 속도로 주행한다.
- ② 감속하여 주행한다.
- ③ 핸들을 느슨히 잡는다.
- ④ 핸들을 평소보다 짙 잡는다.
- ⑤ 빠른 속도로 주행하되 핸들을 짙 잡는다.



**해설** 자동차가 빠른 속도로 움직일 경우 차체 중심이 위쪽으로 움직이고 바람이 심하게 불면 전도 위험이 있는 만큼 속도를 줄이고 핸들을 평소보다 짙 잡고 운전하여야 한다.

**751** 다음 상황에서 가장 안전한 운전 방법 2가지는?

- ① 차로를 변경하지 않고 현재 속도를 유지하면서 통과한다.
- ② 미끄러지지 않도록 감속 운행한다.
- ③ 장애인 전동차가 갑자기 방향을 바꿀 수 있으므로 주의한다.
- ④ 전방 우측에 정차 중인 버스 옆을 신속하게 통과한다.
- ⑤ 별다른 위험이 없어 속도를 높인다.



**해설** 노면에 습기가 있으므로 미끄러지지 않도록 감속 서행 하면서 앞서가는 장애인전동차의 방향전환에 대비하여 거리를 두고 서행으로 통과하여야 한다.





## 1종, 2종 학과시험 문제은행

**752** 전방 정체 중인 교차로에 접근 중이다. 가장 안전한 운전 방법 2가지는?

- ① 차량 신호등이 녹색이므로 계속 진행한다.
- ② 횡단보도를 급히 지나 앞차를 따라서 운행한다.
- ③ 정체 중이므로 교차로 직전 정지선에 일시정지한다.
- ④ 보행자에게 빨리 지나가라고 손으로 알린다.
- ⑤ 보행자의 움직임에 주의한다.



**해설** 차량 신호가 진행신호라도 교차로 내가 정체이면 진행하지 말고 정지선 앞에 일시정지하여야 한다.

**753** 다음 상황에서 가장 안전한 운전방법 2가지는?

- ① 작업 중인 건설 기계나 작업 보조자가 갑자기 도로로 진입할 수 있으므로 대비한다.
- ② 도로변의 작업 차량보다 도로를 통행하는 차가 우선권이 있으므로 경음기를 사용하여 주의를 주며 그대로 통과한다.
- ③ 건설 기계가 도로에 진입할 경우 느린 속도로 뒤따라 가야하므로 빠른 속도로 진행해 나간다.
- ④ 어린이 보호구역이 시작되는 구간이므로 시속 30킬로미터 이내로 서행하여 갑작스러운 위험에 대비한다.
- ⑤ 어린이 보호구역의 시작 구간이지만 도로에 어린이가 없으므로 현재 속도를 유지한다.



**해설** 어린이보호구역을 알리는 표지와 전방 우측에 작업하는 건설기계를 잘 살피면서 시속 30킬로미터 이내로 서행하면서 갑작스러운 위험 등에 대비한다.





### 754 어린이 보호구역에 대한 설명 중 맞는 2가지는?

- ① 어린이 보호구역에서 자동차의 통행속도는 시속 50킬로미터 이내로 제한된다.
- ② 교통사고의 위험으로부터 어린이를 보호하기 위해 어린이 보호구역을 지정할 수 있다.
- ③ 어린이 보호구역에서는 주·정차가 허용된다.
- ④ 어린이 보호구역에서는 어린이들이 주의하기 때문에 사고가 발생하지 않는다.
- ⑤ 통행속도를 준수하고 어린이의 안전에 주의 하면서 운행하여야 한다.



**해설** 도로교통법 제12조에 따르면, 1번의 경우, 어린이 보호 구역으로 지정하여 자동차등의 통행속도를 시속 30킬로미터 이내로 제한할 수 있다. 어린이 보호구역에서는 어린이 교통사고가 자주 발생하고 있으므로 주·정차가 금지된다.

### 755 다음 상황에서 가장 안전한 운전방법 2가지는?

- ① 시속 30킬로미터 이하로 서행한다.
- ② 주·정차를 해서는 안 된다.
- ③ 내리막길이므로 빠르게 주행한다.
- ④ 주차는 할 수 없으나 정차는 할 수 있다.
- ⑤ 횡단보도를 통행할 때는 경음기를 사용하며 주행한다.



**해설** 어린이 보호구역은 교통사고의 위험으로부터 어린이를 보호하기 위하여 필요하다고 인정하는 때에 유치원, 초등학교 등의 시설 주변도로 가운데 일정구간을 어린이 보호구역으로 지정하고 있다. 어린이 보호구역에서는 매시 30km이하로 서행 하여야 하며, 주·정차를 금지하고 있다. 교통 법규 위반 시 벌칙(벌칙금과벌점)이 일반도로의 2배이며, 교통사고 시 보험가입이나 합의 여부 관계없이 형사처벌 된다.





## 1종, 2종 학과시험 문제은행

756 어린이 보호구역의 지정에 대한 설명으로 가장 옳은 것 2가지는?

- ① 어린이 보호구역에서 자동차의 통행속도는 시속 60킬로미터 이하이다.
- ② 유치원 시설의 주변도로를 어린이 보호구역으로 지정할 수 있다.
- ③ 초등학교의 주변도로를 어린이 보호구역으로 지정할 수 있다.
- ④ 특수학교의 주변도로는 어린이 보호구역으로 지정할 수 없다.
- ⑤ 어린이 보호구역으로 지정된 어린이집 주변 도로에서 통행 속도는 시속 10킬로미터 이하로 해야 한다.



해설

도로교통법 제12조에 의하면, 1번의 경우 어린이 보호구역으로 지정하여 자동차등의 통행속도를 시속 30킬로미터 이내로 제한할 수 있다. 4번의 경우, 「초·중등교육법」 제38조 및 제55조에 따른 초등학교 또는 특수학교도 가능하다. 5번의 경우, 어린이집의 주변도로도 통행속도를 시속 30킬로미터 이내로 제한할 수 있다.

757 학교 앞 횡단보도 부근에서 지켜야 하는 내용으로 맞는 2가지는?

- ① 차의 통행이 없는 때 주차는 가능하다.
- ② 보행자의 움직임에 주의하면서 전방을 잘 살핀다.
- ③ 제한속도보다 빠르게 진행한다.
- ④ 차의 통행에 관계없이 정차는 가능하다.
- ⑤ 보행자가 횡단할 때에는 일시정지한다.



해설

학교 앞 이면도로 횡단보도는 어린이 보호구역 내이므로 최고속도는 30km/h이내를 준수하고, 어린이의 움직임에 주의하면서 전방을 잘 살펴야 한다. 어린이 보호구역내 사고는 안전운전 불이행, 보행자 보호의무위반, 불법 주·정차, 신호위반 등 법규를 지키지 않는 것이 원인 이다. 그리고 보행자가 횡단할 때에는 반드시 일시정지한 후 보행자의 횡단이 끝나면 안전을 확인하고 통과하여야 한다.



758 다음 상황에서 가장 안전한 운전방법 2가지는?

- ① 비어있는 차로로 속도를 높여 통과한다.
- ② 별다른 위험이 없으므로 다른 차들과 같이 통과한다.
- ③ 노면표시에 따라 주행속도를 줄이며 진행한다.
- ④ 보행자가 갑자기 뛰어 나올 수 있으므로 경음기를 사용하면서 통과한다.
- ⑤ 다른 차에 가려서 안 보일 수 있는 보행자 등에 주의한다.



가장자리의 서행하라는 노면표시가 있고, 전방에 횡단 보도가 있어 서행으로 접근하고 다른 차에 가려 안 보이는 보행자가 있을 수 있어 주의하여야 한다.

759 다음 상황에서 가장 안전한 운전 방법 2가지는?

- ① 차로를 변경하기 어려울 경우 버스 뒤에 잠시 정차하였다가 버스의 움직임을 보며 진행한다.
- ② 하차하는 승객이 갑자기 차도로 뛰어 들 수 있으므로 급정지한다.
- ③ 뒤따르는 차량과 버스에서 하차하는 승객들의 움직임을 살피는 등 안전을 확인하며 주행한다.
- ④ 다른 차량들의 움직임을 살펴보고 별 문제가 없으면 버스를 그대로 앞질러 주행한다.
- ⑤ 경음기를 울려 주변에 주의를 환기하며 신속히 좌측 차로로 차로 변경을 한다.



정차 중인 버스 주위로 보행자가 갑자기 뛰어나올 수 있다. 차로를 안전하게 변경할 수 없을 때는 버스 뒤에 잠시 정차하였다가 버스가 움직일 때 진행하여야 한다. 버스를 피해 차로를 변경 할 때에도 최대한 서행으로 주변의 보행자나 돌발 상황에 대비하여야 한다.







## 1종, 2종 학과시험 문제은행

**760** 교차로에서 우회전을 하려는 상황이다. 가장 안전한 운전 방법 2가지는?

- ① 우산을 쓴 보행자가 갑자기 횡단보도로 내려올 가능성이 있으므로 감속 운행한다.
- ② 보행자가 횡단을 마친 상태로 판단되므로 신속하게 우회전한다.
- ③ 비오는 날은 되도록 앞차에 바짝 붙어 서행으로 운전한다.
- ④ 도로변의 웅덩이에서 물이 튀어 피해를 줄 수 있으므로 주의 운전한다.
- ⑤ 교차로에서 우회전을 할 때에는 브레이크 페달을 세게 밟는 것이 안전하다.



**해설** 물이 고인 곳을 운행할 때에는 다른 사람에게 피해를 주지 않도록 해야 하며, 우천 시에는 보행자의 시야도 좁아지므로 돌발 행동에 주의하면서 감속 운행하여야 한다.

**761** 다음 상황에서 가장 안전한 운전 방법 2가지는?

- ① 경음기를 계속 울려 차가 접근하고 있음을 보행자에게 알린다.
- ② 보행자 뒤쪽으로 서행하며 진행해 나간다.
- ③ 횡단보도 직전 정지선에 일시정지한다.
- ④ 보행자가 신속히 지나가도록 전조등을 번쩍이면서 재촉한다.
- ⑤ 보행자가 횡단을 완료한 것을 확인한 후 출발한다.



**해설** 모든 차의 운전자는 보행자가 횡단보도를 통행하고 있는 때에는 그 횡단보도 앞에서 일시정지하여 보행자의 횡단을 방해하거나 위험을 주어서는 아니 된다.





762 다음과 같은 도로상황에서 가장 안전한 운전방법 2가지는?

- ① 안전표지가 표시하는 속도를 준수한다.
- ② 어린이가 갑자기 뛰어 나올 수 있으므로 주위를 잘 살피면서 주행한다.
- ③ 차량이 없으므로 도로우측에 주차할 수 있다.
- ④ 어린이보호구역이라도 어린이가 없을 경우에는 일반도로와 같다.
- ⑤ 어린이보호구역으로 지정된 구간은 위험하므로 신속히 통과한다.



해설

어린이보호구역의 제한속도를 준수하며, 어린이가 갑자기 뛰어 나올 수 있으므로 주위를 잘 살피면서 주행한다.

763 다음과 같은 어린이보호구역을 통과할 때 예측할 수 있는 가장 위험한 요소 2가지는?

- ① 반대편 길 가장자리 구역에서 전기공사중인 차량
- ② 반대편 하위 차로에 주차된 차량
- ③ 전방에 있는 차량의 급정지
- ④ 주차된 차량 사이에서 뛰어나오는 보행자
- ⑤ 진행하는 차로로 진입하려는 정차된 차량



해설

위와 같은 도로 상황에서 위험 요소가 높은 것은 주차된 차량 사이에서 뛰어나오는 보행자와 진행하는 차로로 진입하려는 정차된 차량이다.



정답

762. ①, ② 763. ④, ⑤



## 1종, 2종 학과시험 문제은행

764 다음과 같은 도로상황에서 바람직한 통행방법 2가지는?

- ① 노인이 길가장자리 구역을 보행하고 있으므로 미리 감속하면서 주의한다.
- ② 노인이 길가장자리 구역을 보행하고 있으므로 서행으로 통과한다.
- ③ 노인이 2차로로 접근하지 않을 것으로 확신하고 그대로 주행한다.
- ④ 노인에게 경음기를 울려 차가 지나가고 있음을 알리면서 신속히 주행한다.
- ⑤ 1차로와 2차로의 중간을 이용하여 감속하지 않고 그대로 주행한다.



**해설** 노인이 길가장자리 구역을 걸어가고 있으므로 미리 감속하고 서행으로 통과한다.

765 다음과 같은 도로를 통행할 때 주의사항에 대한 설명으로 올바른 것 2가지는?

- ① 노인보호구역임을 알리고 있으므로 미리 충분히 감속하여 안전에 주의한다.
- ② 노인보호구역은 보행하는 노인이 보이지 않더라도 서행으로 주행한다.
- ③ 노인보호구역이라도 건물 앞에서만 서행으로 주행한다.
- ④ 안전을 위하여 가급적 앞 차의 후미를 바짝 따라 주행한다.
- ⑤ 속도를 높여 신속히 노인보호구역을 벗어난다.



**해설** 노인보호구역은 노인이 없어 보이더라도 서행으로 통과한다.





766 다음 상황에서 가장 안전한 운전 방법 2가지는?

- ① 손수레 뒤에 바짝 붙어서 경음기를 울린다.
- ② 손수레와 거리를 두고 서행한다.
- ③ 손수레도 후방 교통 상황을 알고 있다고 생각하고 빠르게 지나간다.
- ④ 다른 교통에 주의하면서 차로를 변경한다.
- ⑤ 손수레와 동일 차로 내의 좌측 공간을 이용하여 앞지르기한다.



해설 앞서가는 손수레를 발견하면 손수레와 거리를 두고 서행하여야 하거나 다른 교통에 주의하면서 차로를 변경하여 손수레에 주의하면서 안전하게 통과하여야 한다.

767 다음과 같은 눈길 상황에서 가장 안전한 운전방법 2가지는?

- ① 급제동, 급핸들 조작을 하지 않는다.
- ② 전조등을 이용하여 마주 오는 차에게 주의를 주며 통과한다.
- ③ 앞차와 충분한 안전거리를 두고 주행한다.
- ④ 경음기를 사용하며 주행한다.
- ⑤ 앞차를 따라서 빠르게 통과한다.



해설 미끄러지기 쉬운 눈길에서는 급제동, 급핸들, 급출발 등은 삼가야 하고, 도로의 상태는 앞차의 움직임으로 확인할 수 있으므로 속도를 줄이고, 앞차와 충분한 안전거리를 유지하여야 한다.





## 1종, 2종 학과시험 문제은행

768 다음과 같은 상황에서 자동차의 통행 방법으로 올바른 2가지는?

- ① 좌측도로의 화물차는 우회전하여 긴급자동차 대열로 끼어든다.
- ② 모든 차량은 긴급자동차에게 차로를 양보해야 한다.
- ③ 긴급자동차 주행과 관계없이 진행신호에 따라 주행한다.
- ④ 긴급자동차를 앞지르기하여 신속히 진행 한다.
- ⑤ 좌측도로의 화물차는 긴급자동차가 통과할 때까지 기다린다.



해설 모든 자동차는 긴급자동차에 양보하여야 한다.

769 긴급자동차가 출동 중인 경우 가장 바람직한 운전방법 2가지는?

- ① 긴급자동차와 관계없이 신호에 따라 주행 한다.
- ② 긴급자동차가 신속하게 진행할 수 있도록 차로를 양보한다.
- ③ 반대편 도로의 버스는 좌회전 신호가 켜져도 일시 정지하여 긴급자동차에 양보한다.
- ④ 모든 자동차는 긴급자동차에게 차로를 양보할 필요가 없다.
- ⑤ 긴급자동차의 주행 차로에 일시정지한다.



해설 모든 자동차는 긴급자동차에 우선 양보하되 뒤에 긴급자동차가 따라오는 경우 좌·우측으로 양보하여야 한다.







770 다음 상황에서 운전자의 가장 바람직한 운전방법 2가지는?

- ① 회전중인 승용차는 긴급자동차가 회전차로에 진입하려는 경우 양보한다.
- ② 긴급자동차에게 차로를 양보하기 위해 좌·우측으로 피하여 양보한다.
- ③ 승객을 태운 버스는 차로를 양보 할 필요는 없다.
- ④ 긴급자동차라도 안전지대를 가로질러 앞차를 앞지르기 할 수 없다.
- ⑤ 안전한 운전을 위해 긴급자동차 뒤를 따라서 운행 한다.



해설

모든 자동차는 긴급자동차에 우선 양보하되 뒤에 긴급자동차가 따라오는 경우 좌·우측으로 양보하여야 한다. 긴급자동차는 앞지르기 규제 적용 대상이 아니다.

771 운전 중 자전거가 차량 앞쪽으로 횡단하려고 한다. 가장 안전한 운전 방법 2가지는?

- ① 차에서 내려 자전거 운전자에게 횡단보도를 이용하라고 주의를 준다.
- ② 주행하면서 경음기를 계속 울려 자전거 운전자에게 경각심을 준다.
- ③ 자전거가 진입하지 못하도록 차량을 버스 뒤로 바짝 붙인다.
- ④ 일시정지하여 자전거가 안전하게 횡단하도록 한다.
- ⑤ 차량 좌측에 다른 차량이 주행하고 있으면 수 신호 등으로 위험을 알려 정지시킨다.



해설

일시정지하여 안전하게 횡단하도록 하는 것이 옳은 방법이며, 차량 좌측에 다른 차량이 주행하고 있으면



정답

770. ①, ② 771. ④, ⑤





## 1종, 2종 학과시험 문제은행

수신호 등으로 위험을 알려 주어야 한다.





772 다음 상황에서 가장 안전한 운전 방법 2가지는?

- ① 경음기를 울려 자전거를 우측으로 피양하도록 유도한 후 자전거 옆으로 주행한다.
- ② 눈이 와서 노면이 미끄러우므로 급제동은 삼가야 한다.
- ③ 좌로 급하게 굽은 오르막길이고 노면이 미끄러우므로 자전거와 안전거리를 유지하고 서행한다.
- ④ 반대 방향에 마주 오는 차량이 없으므로 반대 차로로 주행한다.
- ⑤ 신속하게 자전거를 앞지르기한다.



해설

전방 우측에 자전거 운전자가 가장자리로 주행하고 있기 때문에 자전거 움직임을 잘 살피면서 서행하고, 자전거 옆을 지나갈 때 충분한 간격을 유지하여야 한다.



정답

772. ②, ③



## 1종, 2종 학과시험 문제은행

773 다음 상황에서 가장 안전한 운전방법 2가지는?

- ① 경음기를 지속적으로 사용해서 보행자의 길 가장자리 통행을 유도한다.
- ② 주차된 차의 문이 갑자기 열리는 것에도 대비하여 일정 거리를 유지하면서 서행한다.
- ③ 공회전을 강하게 하여 보행자에게 두려움을 갖게 하면서 진행한다.
- ④ 보행자나 자전거가 전방에 가고 있을 때에는 이어폰을 사용하는 경우도 있기 때문에 거리를 유지하며 서행한다.
- ⑤ 전방의 보행자와 자전거가 길 가장자리로 피하게 되면 빠른 속도로 빠져나간다.



주행가 이면 도로에서 보행자의 통행이 빈번한 도로를 주행할 때에는 보행자 보호를 최우선으로 생각하면서 운행해야 하며, 특히 어린이들은 돌발 행동을 많이 하고, 이어폰 등으로 음악을 듣고 있는 경우에는 경음기 소리나 차의 엔진 소리를 듣지 못할 가능성이 많으므로 더욱 주의하여 운전해야 한다. 또 주차된 차의 문이 갑자기 열릴 수 있으므로 차 옆을 지날 때는 일정한 간격을 두고 운행해야 한다.





774 두 대의 차량이 합류 도로로 진입 중이다. 가장 안전한 운전방법 2가지는?

- ① 차량 합류로 인해 뒤따르는 이륜차가 넘어질 수 있으므로 이륜차와 충분한 거리를 두고 주행한다.
- ② 이륜차는 긴급 상황에 따른 차로 변경이 쉽기 때문에 내 차와 충돌 위험성은 없다.
- ③ 합류 도로에서는 차가 급정지할 수 있어 앞차와의 거리를 충분하게 둔다.
- ④ 합류 도로에서 차로가 감소되는 쪽에서 끼어드는 차가 있을 경우 경음기를 사용하면서 같이 주행한다.
- ⑤ 신호등 없는 합류 도로에서는 운전자가 주의하고 있으므로 교통사고의 위험성이 없다.



해설

두 차량이 이륜차 앞쪽에 가고 있으므로 두 차량 뒤쪽에 위치하여 안전거리 확보 후 운전하는 것이 바람직한 운전 방법이다.





## 1종, 2종 학과시험 문제은행

**775** 다음과 같은 상황에서 우회전하려고 한다. 가장 안전한 운전방법 2가지는?

- ① 신속하게 우회전하여 자전거와의 충돌 위험으로부터 벗어난다.
- ② 경음기를 울려 자전거가 최대한 도로 가장자리로 통행하도록 유도한다.
- ③ 우회전 시 뒷바퀴보다도 앞바퀴가 길 가장자리 선을 넘으면서 사고를 야기할 가능성이 높다.
- ④ 우측 자전거가 마주 오는 자전거를 피하기 위해 차도 안쪽으로 들어올 수 있어 감속한다.
- ⑤ 우회전 시 보이지 않는 좌측 도로에서 직진하는 차량 및 자전거와의 안전거리를 충분히 두고 진행한다.



**해설** 자동차가 우회전할 때에는 내륜차로 인해 뒷바퀴가 도로 가장자리 선을 침범할 가능성이 높아 이로 인한 교통사고의 위험이 있으므로 위 상황에서는 특히 뒷바퀴와 자전거의 간격(50센티미터 이상)을 충분히 유지해야 한다. 또한 우회전 시에는 좌측 도로에서 진입하는 차량이 통행할 가능성이 있으므로 좌측 도로의 안전을 반드시 확인하여야 한다.

**776** 1·2차로를 걸쳐서 주행 중이다. 이때 가장 안전한 운전 방법 2가지는?

- ① 1차로로 차로 변경 후 신속히 통과한다.
- ② 우측 보도에서 횡단보도로 진입하는 보행자가 있는지를 확인한다.
- ③ 경음기를 울려 자전거 운전자가 신속히 통과하도록 한다.
- ④ 자전거는 보행자가 아니므로 자전거 뒤쪽으로 통과한다.
- ⑤ 정지선 직전에 일시정지한다.



**해설** 자전거가 횡단보도를 통행하는 경우 정지선에 일시 정지하여 자전거가 안전하게 통과할 수 있도록 하여야 한다.





**777** 전방 교차로에서 우회전하기 위해 신호대기 중이다. 가장 안전한 운전 방법 2가지는?

- ① 길가장자리구역을 통하여 우회전한다.
- ② 앞차를 따라 서행하면서 우회전한다.
- ③ 교차로 안쪽이 정체되어 있더라도 차량 신호가 녹색 신호인 경우 일단 진입한다.
- ④ 전방 우측의 자전거 운전자와 보행자에게 계속 경음기를 울리며 우회전한다.
- ⑤ 전방 우측의 자전거 및 보행자와의 안전거리를 두고 우회전한다.



**해설** 모든 차의 운전자는 교차로에서 우회전을 하고자 하는 때에는 미리 도로의 우측 가장자리를 서행하면서 우회전 하여야 한다. 우회전 또는 좌회전을 하기 위하여 손이나 방향 지시기 또는 등화로써 신호를 하는 차가 있는 경우에 그 뒤차의 운전자는 신호를 한 앞차의 진행을 방해하여서는 아니 된다.

**778** 다음 상황에서 가장 안전한 운전 방법 2가지는?

- ① 도로 폭이 넓어 충분히 빠져나갈 수 있으므로 그대로 통과한다.
- ② 서행하면서 자전거의 움직임에 주의한다.
- ③ 자전거와 교행 시 가속 페달을 밟아 신속하게 통과한다.
- ④ 경음기를 계속 울려 자전거 운전자에게 경각심을 주면서 주행한다.
- ⑤ 자전거와 충분한 간격을 유지하면서 충돌하지 않도록 주의한다.



**해설** 자전거와 충분한 간격을 유지하면서 충돌하지 않도록 서행한다.







## 1종, 2종 학과시험 문제은행

779 다음 상황에서 가장 안전한 운전 방법 2가지는?

- ① 자전거가 차도로 진입하지 않은 상태이므로 가속하여 신속하게 통과한다.
- ② 자전거가 횡단보도에 진입할 것에 대비해 일시 정지한다.
- ③ 자전거가 안전하게 횡단한 후 통과한다.
- ④ 1차로로 급차로 변경하여 신속하게 통과한다.
- ⑤ 자전거를 타고 횡단보도를 횡단하면 보행자로 보호받지 못하므로 그대로 통과한다.



자전거가 횡단보도를 통과하려고 대기하고 있는 것을 발견하는 경우 횡단보도 앞에서 일시정지하거나 자전거가 통과한 후 진행한다.

780 자전거 옆을 통과하고자 할 때 가장 안전한 운전 방법 2가지는?

- ① 연속적으로 경음기를 울리면서 통과한다.
- ② 자전거와의 안전거리를 충분히 유지한다.
- ③ 자전거가 갑자기 도로의 중앙으로 들어올 수 있으므로 서행한다.
- ④ 자전거와의 안전거리를 좁혀 빨리 빠져나간다.
- ⑤ 대형차가 오고 있을 경우에는 전조등으로 주의를 주며 통과한다.



차로의 구분이 없는 좁은 도로를 통과할 때에는 도로 옆을 통행하는 보행자나 자전거의 안전에 특히 주의하며 진행해야 한다. 특히 도로의 중앙 쪽으로 갑자기 뛰어들거나 핸들을 돌리는 경우가 있으므로 충분히 안전 거리를 유지하며 서행으로 진행해야 한다. 갑자기 경음기를 울리는 경우 도로의 우측으로 추락하는 등 돌발 상황이 발생할 수 있으므로 가급적 삼가야 한다.





### 781 다음 상황에서 가장 안전한 운전방법 2가지는?

- ① 트럭 앞의 상황을 알 수 없으므로 서행한다.
- ② 트럭이 좌회전하므로 연이어 진입해서 통과한다.
- ③ 일단 진입하면서 우측 이륜차에 주의하며 진행한다.
- ④ 속도를 높여 트럭 우측 편으로 진행한다.
- ⑤ 교차로 좌우 도로의 상황에 주의한다.



- 황색 점멸 교차로
- 교차로의 좌회전 중인 트럭
- 오른쪽 도로의 정지 중인 이륜차



**해설** 야간에 교차로의 신호가 황색 또는 적색 점멸 일 때는 좌우의 도로에서 신호를 무시하고 그대로 교차로에 진입하는 차량이 있을 수 있다. 또한 이미 교차로에 진입해서 좌회전 등을 하는 트럭이 있는 경우에는 교차로 전방의 상황을 잘 알 수 없다. 트럭 앞쪽에서 반대차로의 차량이 같이 좌회전해 들어오는 경우가 있을 수 있다는 것을 예상해야 한다.

### 782 승합차를 바짝 뒤따라 우회전하는 경우 예상되는 위험 2가지는?

- ① 승합차는 급제동을 함부로 하지 않으므로 오히려 안전하다.
- ② 앞차의 제동등만 주시하면 대처가 빨리 되므로 위험이 없다.
- ③ 승합차로 인한 시야 제한으로 전방 상황 대처가 어렵다.
- ④ 운전이 자신이 있으면 위험 대처가 빠르므로 문제없다.
- ⑤ 승합차 급정지 시 안전거리가 없어 추돌이 우려된다.



- 편도 1차로 일반도로
- 후사경 속의 승용차



**해설** 앞차를 추돌하지 않는 것도 중요하지만, 후속 차량에게 전방 상황을 알려 추돌 당하지 않는 것도 중요하다.





## 1종, 2종 학과시험 문제은행

783 다음 상황에서 우회전할 때 가장 안전한 운전방법 2가지는?

- ① 우회전하는 트레일러는 속도가 느리므로 트레일러 좌측으로 앞질러 우회전한다.
- ② 도로 폭이 충분하므로 트레일러를 우측으로 앞질러 간다.
- ③ 트레일러가 교차로 바깥쪽으로 방향 전환을 하고 있어 공간이 넓으므로 트레일러와 옆으로 나란히 우회전한다.
- ④ 도로 폭이 넓어도 트레일러가 우회전하기에는 충분하지 않으므로 안전거리를 두고 천천히 뒤따라간다.
- ⑤ 트레일러가 내륜차(內輪差)로 인해 크게 회전하는 것이므로 진입하지 않고 뒤따라간다.



- 도로폭 넓음
- 우측 방향지시등을 켜고 우회전하려는 트레일러



트레일러를 뒤따라 우회전할 때는 트레일러의 회전 반경이 커 넓은 공간이 필요한데 뒤따르는 차량은 트레일러가 좌회전하는 것으로 오인하고 빈 공간으로 진입하다 트레일러 우측 부위와 충격되는 사고가 발생된다.





784 다음 상황에서 직진할 때 가장 안전한 운전방법 2가지는?

- ① 1차로의 승용차가 내 차량 진행 방향으로 급차로 변경할 수 있으므로 앞차와의 간격을 좁힌다.
- ② 택시가 손님을 태우기 위하여 급정지할 수도 있으므로 일정한 거리를 유지한다.
- ③ 승용차와 택시 때문에 전방 상황이 잘 안 보이므로 1, 2차로 중간에 걸쳐서 주행한다.
- ④ 택시가 손님을 태우기 위해 정차가 예상되므로 신속히 1차로로 급차로 변경한다.
- ⑤ 택시가 우회전하기 위하여 감속할 수도 있으므로 미리 속도를 감속하여 뒤따른다.



- 1, 2차로에서 나란히 주행하는 승용차와 택시
- 택시 뒤를 주행하는 내 차
- 보도에서 손을 흔드는 보행자



**해설** 택시는 손님을 태우기 위하여 급정지 또는 차로 상에 정차하는 경우가 있으므로 뒤따를 때에는 이를 예상하고 방어 운전을 하는 것이 바람직하다.

785 다음과 같이 비보호좌회전 교차로에서 좌회전할 경우 가장 위험한 요인 2가지는?

- ① 반대 차로 승용차의 좌회전
- ② 뒤따르는 승용차와의 충돌 위험
- ③ 보행자 보호를 위한 화물차의 횡단보도 앞 일시정지
- ④ 반대 방향에서 직진하는 차량과 내 차의 충돌 위험
- ⑤ 뒤따르는 승용차의 앞지르기



- 전방 신호등은 녹색
- 좌측 횡단보도에 횡단하는 보행자
- 후사경 속의 멀리 뒤따르는 승용차
- 전방에서 직진해 오는 승용차



**해설** 비보호좌회전 구역을 통과할 때는 앞차와의 간격을 유지하고 상황을 파악하면서 진행하여야 한다. 그렇지 않으면 교차로 중간에 서게 되어 반대 차로에서 직진하는 차량과 충돌할 수 있다.





## 1종, 2종 학과시험 문제은행

**786** 다음 교차로를 우회전하려고 한다. 가장 안전한 운전방법 2가지는?

- ① 버스 승객들이 하차 중이므로 일시정지한다.
- ② 버스로 인해 전방 상황을 확인할 수 없으므로 시야 확보를 위해서 신속히 우회전한다.
- ③ 버스가 갑자기 출발할 수 있으므로 중앙선을 넘어 우회전한다.
- ④ 버스에서 하차한 사람들이 버스 앞쪽으로 갑자기 횡단할 수도 있으므로 주의한다.
- ⑤ 버스에서 하차한 사람들이 버스 뒤쪽으로 횡단을 할 수 있으므로 반대 차로를 이용하여 우회전한다.



- 전방 차량 신호는 녹색 신호
- 버스에서 하차한 사람들



우회전하는 경우 정차 차량으로 인하여 전방 상황이 확인되지 않은 채 우회전하면 횡단하는 보행자와의 사고로 이어진다. 또한 정차 중인 승합차 옆을 통과할 때는 무단 횡단하는 보행자가 있는지 확인한 후 진행하여야 하고 편도 1차로의 황색 실선이 설치된 도로에서는 앞지르기를 해서는 안 된다.

**787** 황색 점멸등이 설치된 교차로에서 우회전하려 할 때 가장 위험한 요인 2가지는?

- ① 전방 반대 차로에서 좌회전을 시도하는 화물차
- ② 우측 도로에서 우회전을 시도하는 승용차
- ③ 좌회전 대기 중인 승용차
- ④ 후사경 속 승용차
- ⑤ 3차로 진행 중인 이륜차



우회전 시는 미리 도로의 우측으로 이동하여야 하며 차로 변경 제한선 내에 진입하였을 때는 차로 변경을 하면 안 된다.



- 전방에서 좌회전 시도하는 화물차
- 우측 도로에서 우회전 시도하는 승용차
- 좌회전 대기 중인 승용차
- 2차로를 주행 중인 내 차
- 3차로를 진행하는 이륜차
- 후사경 속의 멀리 뒤따르는 승용차







788 직진 중 전방 차량 신호가 녹색 신호에서 황색 신호로 바뀌었다. 가장 위험한 상황 2가지는?

- ① 급제동 시 뒤차가 내 차를 추돌할 위험이 있다.
- ② 뒤차를 의식하다가 내 차가 신호 위반 사고를 일으킬 위험이 있다.
- ③ 뒤차가 앞지르기를 할 위험이 있다.
- ④ 우측 차가 내 차 뒤로 끼어들기를 할 위험이 있다.
- ⑤ 우측 도로에서 신호 대기 중인 차가 갑자기 유턴할 위험이 있다.



- 우측 도로에 신호 대기 중인 승용차
- 후사경 속의 바짝 뒤따르는 택시
- 2차로에 주행 중인 승용차



해설

교차로 부근에서 신호가 바뀌는 경우 안전거리를 유지하지 않아 후속 차량이 추돌 사고를 야기할 우려가 매우 높으므로 브레이크 페달을 살짝 밟거나 비상등을 켜 차가 스스로 안전거리를 유지할 수 있도록 유도한다.



정답

788. ①, ②





## 1종, 2종 학과시험 문제은행

789 다음 상황에서 가장 안전한 운전방법 2가지는?

- ① 진행하는 방향의 도로가 넓어 우선권이 있으므로 좌·우측의 좁은 도로에서 진입하는 차량보다 먼저 교차로를 통과한다.
- ② 신호등이 없으므로 안전을 위하여 교차로를 신속히 통과한다.
- ③ 정지선 직전에 일시정지하여 좌우 안전을 확인한 후 진행한다.
- ④ 전방 횡단보도에 보행자가 없으므로 신속히 횡단보도를 통과한다.
- ⑤ 전방의 횡단보도 부근에서 무단 횡단하는 보행자가 있을 수 있으므로 주의한다.



- 신호등 없는 교차로
- 좌·우측에 좁은 도로



**해설** 신호등이 없고 좌우 확인이 안 되는 교차로를 주행할 때에는 일시정지하여 좌우에서 진입하는 차량들을 확인한 후에 진행해야 한다. 또한 도로 폭이 좁기 때문에 횡단보도뿐만 아니라 횡단보도 부근으로 건너는 보행자가 있을 수 있고, 반대편 도로의 차량으로 인하여 횡단보도 일부가 보이지 않으므로 주의해야 한다.





790 다음 상황에서 비보호좌회전할 때 가장 큰 위험 요인 2가지는?

- ① 반대편 2차로에서 승합차에 가려 보이지 않는 차량이 빠르게 직진해 올 수 있다.
- ② 반대편 1차로 승합차 뒤에 차량이 정지해 있을 수 있다.
- ③ 좌측 횡단보도로 보행자가 횡단을 할 수 있다.
- ④ 후방 차량이 갑자기 불법 유턴을 할 수 있다.
- ⑤ 반대편 1차로에서 승합차가 비보호좌회전을 할 수 있다.



- 현재 차량 신호 녹색(양방향 녹색 신호)
- 반대편 1차로에 좌회전하려는 승합차



해설

비보호좌회전을 할 때에는 반대편 도로에서 녹색 신호를 보고 오는 직진 차량에 주의해야 하며, 그 차량의 속도가 생각보다 빠를 수 있고 반대편 1차로의 승합차 때문에 2차로에서 달려오는 직진 차량을 보지 못할 수도 있다.



정답

790. ①, ③



## 1종, 2종 학과시험 문제은행

791 다음 상황에서 가장 안전한 운전 방법 2가지는?

- ① 교차로 진입 전에 황색 신호가 켜지면 신속히 교차로를 통과하도록 한다.
- ② 속도가 빠를 경우 황색 신호가 켜졌을 때 정지하기 어려우므로 속도를 줄여 황색 신호에 대비한다.
- ③ 신호가 언제 바뀔지 모르므로 속도를 높여 신호가 바뀌기 전에 통과하도록 노력한다.
- ④ 뒤차가 가까이 따라올 수 있으므로 속도를 높여 신속히 교차로를 통과한다.
- ⑤ 1차로에서 2차로로 갑자기 차로를 변경하는 차가 있을 수 있으므로 속도를 줄여 대비한다.



- 교차로에서 직진을 하려고 진행 중
- 전방에 녹색 신호지만 언제 황색으로 바뀔지 모르는 상황
- 왼쪽 1차로에는 좌회전하려는 차량들이 대기 중
- 매시 70킬로미터 속도로 주행 중



이번 신호에 교차로를 통과할 욕심으로 속도를 높였을 때 발생할 수 있는 사고는 우선 신호가 황색으로 바뀌었을 때 정지하기 어려워 신호 위반 사고의 위험이 커지고, 무리하게 정지하려고 급제동을 하면 뒤차와 사고가 발생할 수 있으며, 1차로에서 2차로로 진입하는 차를 만났을 때 사고 위험이 높아질 수밖에 없다. 따라서 이번 신호에 반드시 통과한다는 생각을 버리고 교차로에 접근할 때 속도를 줄이는 습관을 갖게 되면 황색 신호에 정지하기도 쉽고 뒤차와의 충돌도 피할 수 있게 된다.





**792** 다음 상황에서 유턴하기 위해 차로를 변경하려고 한다. 가장 안전한 운전방법 2가지는?

- ① 1차로가 비었으므로 신속히 1차로로 차로를 변경한다.
- ② 차로변경하기 전 30미터 이상의 지점에서 좌측 방향지시등을 켜는다.
- ③ 전방의 횡단보도에 보행자가 있는지 살핀다.
- ④ 안전지대를 통해 미리 1차로로 들어간다.
- ⑤ 왼쪽 후사경을 통해 안전지대로 진행해 오는 차가 없는지 살핀다.



- 교차로에 좌회전 신호가 켜짐
- 유턴을 하기 위해 1차로로 들어 가려함
- 1차로는 좌회전과 유턴이 허용



해설

좌회전을 하기 위해 안전지대를 통해 1차로로 들어가는 차들이 있기 때문에 이를 보지 못하여 사고가 발생하기도 한다. 그러나 설령 안전지대로 달려오는 차를 보지 못하였다 하더라도 방향지시등을 통해 차로를 변경하겠다는 신호를 미리 한다면 안전지대로 달려오는 차가 사고를 피할 수 있을 것이다. 그리고 갑작스럽게 차로를 변경한다면 안전지대로 달리는 차의 운전자가 위험을 감지하였다 하더라도 사고를 피할 시간이 부족할 수 있다. 따라서 차로를 변경할 때는 후방을 확인하고, 방향지시등을 켜고, 점진적으로 천천히 들어가는 습관이 중요하다.

**793** 다음 교차로에서 우회전하려고 한다. 가장 안전한 운전방법 2가지는?

- ① 경음기를 반복하여 사용한다.
- ② 음악을 듣고 있기 때문에 전조등을 번쩍인다.
- ③ 자전거를 앞지르며 우회전한다.
- ④ 자전거를 먼저 통과시킨 후 우회전한다.
- ⑤ 자전거와 충분한 안전거리를 유지하면서 서행한다.



- 전방 교차로
- 헤드폰으로 음악을 듣는 자전거 운전자



해설

교차로에서는 자전거를 먼저 보낸 후 충분한 안전거리를 두고 서행하여야 한다.



정답

792. ②, ⑤ 793. ④, ⑤



## 1종, 2종 학과시험 문제은행

794 다음 도로상황에서 가장 위험한 요인 2가지는?

- ① 우측도로에서 우회전 하는 차와 충돌할 수 있다.
- ② 왼쪽 2차로로 진입한 차가 우회전할 수 있다.
- ③ 반대편에서 우회전하는 차와 충돌할 수 있다.
- ④ 반대편에서 미리 좌회전하는 차와 충돌할 수 있다.
- ⑤ 우측 후방에서 우회전하려고 주행하는 차와 충돌할 수 있다.



- 교차로 진입 후 황색신호로 바뀔
- 시속 55킬로미터로 주행 중



**해설** 신호가 황색으로 바뀌면 운전자는 빨리 교차로를 빠져나가려고 속도를 높이게 되는데 이때 무리하게 우회전하는 차와 사고의 가능성이 있다. 또한 직진신호 다음에 좌회전신호가 켜질 것을 생각하고 미리 교차로에 진입하는 차와 마주칠 수 있다.

795 다음 도로상황에서 가장 적절한 행동 2가지는?

- ① 일시정지 후 주위 차량을 먼저 보낸 후 교차로를 통과한다.
- ② 교차로 통과 후 지구대나 경찰관서에 고장 사실을 신고한다.
- ③ 신호기가 고장이므로 진행하던 속도로 신속히 통과한다.
- ④ 신호기가 고장 난 교차로는 통과할 수 없으므로 유턴해서 돌아간다.
- ⑤ 먼저 진입하려는 차량이 있으면 전조등을 번쩍이며 통과한다.



- 고장 난 신호등
- 2차로 주행 중





796 다음 상황에서 가장 안전한 운전방법 2가지는?

- ① 신호등 없는 교차로이기 때문에 무조건 진입한다.
- ② 정지선 직전에 일시정지하다.
- ③ 앞차가 빨리 진행할 수 있도록 계속 경음기를 울린다.
- ④ 우측 앞차가 끼어들기 할 수 있으므로 안전에 유의한다.
- ⑤ 중앙선을 넘어 맞은편 차로로 주행한다.



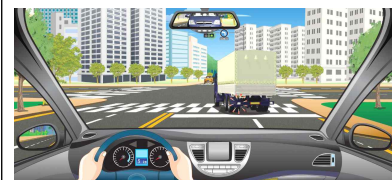
- 신호등 없는 교차로
- 교차로 내 차량 정체
- 편도 2차로 시내도로



**해설** 교차로 내 차량이 정체 중인 경우 교차로 내 정체가 해소될 때까지 교차로 내에 진입하지 않고 정지선 직전에 정지한다.

797 다음 상황에서 가장 안전한 운전방법 2가지는?

- ① 속도를 낮춰 화물차와의 안전거리를 유지한다.
- ② 화물차 앞으로 앞지르기 한 후 급정지한다.
- ③ 우측 차로로 급차로 변경한다.
- ④ 속도를 높여 화물차를 앞지르기한다.
- ⑤ 비상점멸등을 켜서 뒤차에게 위험한 상황을 알린다.



- 편도 2차로 시내도로
- 내 차 앞으로 갑자기 끼어드는 화물차
- 후사경 속의 바짝 뒤따르는 대형 승합차



**해설** 화물차가 갑자기 끼어들었을 경우 속도를 낮춰 화물차와의 안전거리를 유지하고 비상점멸등을 켜서 뒤차에게 위험한 상황을 알린다.



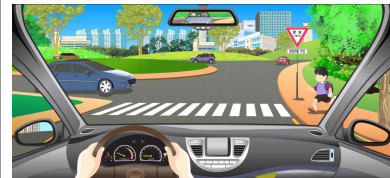




## 1종, 2종 학과시험 문제은행

798 다음 상황에서 가장 안전한 운전방법 2가지는?

- ① 진입하는 승용차가 우선이므로 보행자가 횡단하지 못하도록 경음기를 울린다.
- ② 진입차량이 우선이므로 빠른 속도로 진입한다.
- ③ 횡단보도 전에 정지 후 보행자가 횡단하도록 한다.
- ④ 회전차량이 우선이므로 회전차량이 지나고 진입한다.
- ⑤ 회전차량이 멈출 수 있도록 전조등을 점멸 하면서 진입한다.



- 전방 회전교차로 진입 중
- 교차로 내 회전하고 있는 차량
- 보도에서 횡단하려고 하는 보행자



**해설** 정지선 직전에 정지 후 보행자가 횡단하도록 하고, 회전차량이 우선이므로 회전차량이 지나고 회전교차로에 진입한다.

799 야간에 주택가 도로를 시속 40킬로미터로 주행 중 횡단보도에 접근하고 있다. 가장 안전한 운전 방법 2가지는?

- ① 보행자가 횡단이 끝나가므로 속도를 높여 통과한다.
- ② 보행자가 횡단이 끝나가므로 현재의 속도로 통과한다.
- ③ 불빛으로 앞의 상황을 잘 알 수 없으므로 속도를 줄인다.
- ④ 횡단하는 보행자가 있으므로 급제동한다.
- ⑤ 뒤차가 접근하고 있으므로 비상점멸등을 켜다.



- 반대 차로의 정지한 차
- 횡단 중인 보행자
- 후사경의 후속 차량



**해설** 야간에 반대편 차로에 차가 서 있는 횡단보도로 접근할 때 보행자가 횡단을 끝내는 무렵이면 그대로 속도를 내어 진행하기 쉽다. 그러나 주택가 등에서는 흔히 서 있는 차량 뒤로 횡단하는 보행자도 있으며, 이 상황에서는 상대차의 불빛 때문에 그 뒤로 횡단하는 보행자가 있는지를 알기 어렵다. 따라서 속도를 줄여 횡단보도에 접근하되, 뒤따르는 차가 있는 경우는 뒤따르는 차에게도 비상등을



## 문 제 은행



점멸하여 알려 주는 것이 좋다.





## 1종, 2종 학과시험 문제은행

800 중앙선을 넘어 불법 유턴을 할 경우, 사고 발생 가능성이 가장 높은 위험요인 2가지는?

- ① 전방 우측 보도 위에서 휴대전화를 사용 중인 보행자
- ② 우회전하려고 하는 좌측 도로의 차량
- ③ 갑자기 우회전하려는 앞 차량
- ④ 가장자리에 정차하려는 뒤쪽의 승용차
- ⑤ 우측 도로에서 갑자기 불법으로 좌회전하려는 이륜차



중앙선을 넘어 불법 유턴을 할 때 동일 방향 뒤쪽에서 중앙선을 넘어 발생하는 사고가 있을 수 있으며 좌·우측 도로의 차량들이 진출입하면서 사고가 발생하기도 한다. 나뿐만이 아니라 다른 차량도 반대편에 차량이 없다고 생각하여 위반하는 경우가 있다는 사실을 명심해야 한다.





### 801 다음 상황에서 가장 안전한 운전방법 2가지는?

- ① 우측 전방의 사람이 택시를 잡기 위해 차도로 내려올 수 있으므로 주의하며 진행한다.
- ② 우측 전방의 사람이 택시를 잡기 위해 차도로 내려올 수 있으므로 전조등 불빛으로 경고를 준다.
- ③ 2차로의 택시가 사람을 태우려고 3차로로 급히 들어올 수 있으므로 속도를 줄여 대비한다.
- ④ 2차로의 택시가 사람을 태우려고 3차로로 급히 들어올 수 있으므로 앞차와의 거리를 좁혀 진행한다.
- ⑤ 2차로의 택시가 3차로로 들어올 것을 대비해 신속히 2차로로 피해 준다.



- 편도 3차로 도로
- 우측 전방에 택시를 잡으려는 사람
- 좌측 차로에 택시가 주행 중
- 시속 60킬로미터 속도로 주행 중



해설

택시를 잡으려는 승객이 보이면 주변 택시를 살피면서 다음 행동을 예측하고 대비하여야 한다. 택시는 승객을 태워야 한다는 생각에 주변 차량들에 대한 주의력이 떨어지거나 무리한 차로 변경과 급제동을 할 수 있다. 또한 승객 역시 택시를 잡기 위해 주변 차량의 움직임을 살피지 않고 도로로 나오기도 한다. 특히 날씨가 춥고 바람이 불거나 밤늦은 시간일수록 빨리 택시를 잡으려는 보행자가 돌발적인 행동을 할 수 있다.



정답

801. ①, ③



## 1종, 2종 학과시험 문제은행

802 도심지 이면 도로를 주행하는 상황에서 가장 안전한 운전방법 2가지는?

- ① 자전거와 산책하는 애완견이 갑자기 도로 중앙으로 나올 수 있으므로 주의한다.
- ② 경음기를 사용해서 내 차의 진행을 알리고 자전거에게 양보하도록 한다.
- ③ 어린이가 갑자기 도로 중앙으로 나올 수 있으므로 속도를 줄인다.
- ④ 속도를 높여 자전거를 피해 신속히 통과한다.
- ⑤ 전조등 불빛을 번쩍이면서 마주 오는 차에 주의를 준다.



- 어린이들이 도로를 횡단하려는 중
- 자전거 운전자는 애완견과 산책 중



해설

어린이와 애완견은 흥미를 나타내는 방향으로 갑작스러운 행동을 할 수 있고, 한 손으로 자전거 핸들을 잡고 있어 비틀거릴 수 있으며 애완견에 이끌려서 갑자기 도로 중앙으로 달릴 수 있기 때문에 충분한 안전거리를 유지하고, 서행하거나 일시정지하여 자전거와 어린이의 움직임을 주시 하면서 전방 상황에 대비하여야 한다.





803 다음 상황에서 가장 안전한 운전방법 2가지는?

- ① 전방 횡단보도 직전에서 속도를 줄여 횡단보도를 통과한다.
- ② 횡단보도 좌측에 횡단하는 보행자가 있더라도 사고 가능성이 없다고 판단되면 통과한다.
- ③ 좌측 보행자가 건너고 있으므로 일시정지하여 보행자의 횡단을 확인 후 횡단보도를 통과한다.
- ④ 횡단보도 직전에 급정지하면 뒤따르는 차가 추돌할 수 있으므로 그냥 통과한다.
- ⑤ 우측 보도 위에서 뛰어오는 보행자가 횡단보도를 건널 수 있으므로 일시정지하여 보행자의 안전을 우선해야 한다.



- 좌측 횡단하는 보행자
- 반대편 정지선 앞 정지 차량
- 우측 보도 위의 보행자들



해설

신호등이 없는 횡단보도에서 횡단하려는 보행자가 있을 때는 반드시 일시정지하여 보행자가 안전하게 횡단할 수 있도록 한다.



정답

803. ③, ⑤





## 1종, 2종 학과시험 문제은행

804 다음 상황에서 동승자를 하차시킨 후 출발할 때 가장 위험한 상황 2가지는?

- ① 좌측 도로 위의 사람들이 서성거리고 있는 경우
- ② 반대편에 속도를 줄이던 화물차가 우회전 하는 경우
- ③ 정차한 앞 차량 운전자가 갑자기 차문을 열고 내리는 경우
- ④ 좌측 도로에서 갑자기 우회전해 나오는 차량이 있는 경우
- ⑤ 내 뒤쪽 차량이 우측에 갑자기 차를 정차 시키는 경우



- 반대편 좌측 도로 위의 사람들
- 반대편에 속도를 줄이는 화물차
- 우측 방향 지시등을 켜고 정차한 앞차



**해설** 내 앞의 정차 차량 운전자는 문을 열기 전 뒤쪽에서 차가 오는가를 보통 확인하지만 뒤에 서 있던 내 차량이 갑자기 출발할 것을 예측하기는 어렵다. 따라서 모든 운전자는 정차했다 출발할 때 앞차의 움직임에도 주의해야 하며 맞은편 좌측 도로에서 나오는 차량들의 움직임에도 주의를 기울여야 한다.

805 다음 상황에서 주차된 A차량이 출발할 때 가장 주의해야 할 위험 요인 2가지는?

- ① 내 앞에 주차된 화물차 앞으로 갑자기 나올 수 있는 사람
- ② 화물차 앞 주차 차량의 출발
- ③ 반대편 좌측 도로에서 좌회전할 수 있는 자전거
- ④ A차량 바로 뒤쪽 놀이에 열중하고 있는 어린이
- ⑤ 반대편 좌측 주차 차량의 우회전



- 우측에 일렬로 주차된 차량
- 전방 좌측 좁은 도로
- 전방 좌측 먼 곳에 주차된 차량



**해설** 전방에 주차된 차량의 차체 크기가 큰 경우 그 앞쪽에서 위험이 나타날 수 있으므로 차량

## 문 제 은 행



주변을 확인하고 출발해야 한다.





## 1종, 2종 학과시험 문제은행

### 806 A차량이 우회전하려 할 때 가장 주의해야 할 위험 상황 2가지는?

- ① 좌측 및 전방을 확인하고 우회전하는 순간 우측도로에서 나오는 이륜차를 만날 수 있다.
- ② 좌측 도로에서 오는 차가 멀리 있다고 생각하여 우회전하는데 내 판단보다 더 빠른 속도로 달려와 만날 수 있다.
- ③ 우회전하는 순간 전방 우측 도로에서 우회전하는 차량과 만날 수 있다.
- ④ 우회전하는 순간 좌측에서 오는 차가 있어 정지하는데 내 뒤 차량이 먼저 앞지르기 하며 만날 수 있다.
- ⑤ 우회전하는데 전방 우측 보도 위에 걸어가는 보행자와 만날 수 있다.



- 우측 도로의 승용차, 이륜차
- 좌측 도로 멀리 진행해 오는 차량
- 전방 우측 보도 위의 보행자



해설

우회전 시 좌측 도로에서 차가 올 때는 멀리서 오더라도 속도가 빠를 수 있으므로 안전을 확인 후 우회전하여야 한다. 특히 우회전할 때 좌측만 확인하다가 우측 도로에서 나오는 이륜차나 보행자를 발견치 못해 발생하는 사고가 많으므로 반드시 전방 및 좌·우측을 확인한 후 우회전 하여야 한다.

### 807 다음 도로상황에서 대비하여야할 위험 2개를 고르시오.

- ① 역주행하는 자동차와 충돌할 수 있다.
- ② 우측 건물 모퉁이에서 자전거가 갑자기 나타날 수 있다.
- ③ 우회전하여 들어오는 차와 충돌할 수 있다.
- ④ 뛰어서 횡단하는 보행자를 만날 수 있다.
- ⑤ 우측에서 좌측으로 직진하는 차와 충돌할 수 있다.



- 횡단보도에서 횡단을 시작하려는 보행자
- 시속 30킬로미터로 주행 중



해설

아파트 단지를 들어가고 나갈 때 횡단보도를 통과하는 경우가 있는데 이때 좌우의 확인이 어려워 항상 일시정지하는 습관이 필요하다.





808 다음 도로상황에서 가장 주의해야 할 위험상황 2가지는?

- ① 뒤쪽에서 앞지르기를 시도하는 차와 충돌할 수 있다.
- ② 반대편 화물차가 속도를 높일 수 있다.
- ③ 반대편 화물차가 유턴할 수 있다.
- ④ 반대편 차 뒤에서 길을 건너는 보행자와 마주칠 수 있다.
- ⑤ 오른쪽 뒤편에서 횡단보도로 뛰어드는 보행자가 있을 수 있다.



- 보행자가 횡단보도에서 횡단 중
- 일시정지 후 출발하려는 상황
- 우측 후방 보행자



**해설** 횡단보도 주변에서는 급하게 횡단하려고 뛰어 드는 보행자들이 있을 수 있으므로 주의해야 한다.

809 다음 상황에서 가장 안전한 운전방법 2가지는?

- ① 녹색 신호이므로 1차로로 변경을 하여 속도를 내어 진행한다.
- ② 브레이크 페달을 여러 번 나누어 밟아 정지한다.
- ③ 추돌 우려가 있으므로 1차로로 변경하여 그대로 진행한다.
- ④ 급제동하여 정지한다.
- ⑤ 빗길이므로 핸들을 껏잡아 방향을 유지한다.



- 편도 2차로 일방통행로
- 차량 신호는 녹색
- 제동 중인 차량
- 우산을 쓴 횡단하는 보행자



**해설** 물이 고인 빗길에서 급제동을 하게 되면 차가 미끄러져 통제력을 잃기 쉽다. 또한 2차로라 하여도 횡단보도 부근에서 제동하는 앞차를 피해 차로를 변경하여 그대로 진행하는 경우 앞차에 가려 보행자가 횡단하는지 알 수 없어 사고 위험이 커진다.





## 1종, 2종 학과시험 문제은행

810 다음 상황에서 직진할 때 가장 안전한 운전방법 2가지는?

- ① 내 차가 급정지 시 뒤따르는 차가 추돌할 수 있으므로 서서히 감속하여 정지선 앞에 정지한다.
- ② 화물차와 충돌할 위험이 있으므로 화물차가 좌회전하자마자 바로 진행한다.
- ③ 화물차 뒤쪽 상황을 확인할 수 없으므로 일시정지하여 안전을 확인한 후 진행한다.
- ④ 화물차가 좌회전하고 있고 뒤따르는 차량과의 충돌 위험이 있으므로 반대 차로 부근으로 진행한다.
- ⑤ 뒤따르는 차량의 추돌 위험이 있으므로 속도를 높여 가장자리 공간을 이용하여 그대로 진행한다.



- 반대편에서 좌회전을 시도하는 화물차
- 좌회전하는 화물차에 의한 시야 제한
- 후사경에 바짝 뒤따르는 승용차



교통정리가 행하여지고 있지 아니하는 교차로에 들어가고자 하는 모든 차의 운전자는 이미 교차로에 들어가 있는 다른 차가 있는 때에는 그 차에 차로를 양보하여야 한다.





811 버스가 우회전하려고 한다. 사고 발생 가능성이 가장 높은 2가지는?

- ① 우측 횡단보도 보행 신호기에 녹색 신호가 점멸할 경우 뒤늦게 달려들어 오는 보행자와의 충돌
- ② 우측도로에서 좌회전하는 차와의 충돌
- ③ 버스 좌측 1차로에서 직진하는 차와의 충돌
- ④ 반대편 도로 1차로에서 좌회전하는 차와의 충돌
- ⑤ 반대편 도로 2차로에서 직진하려는 차와의 충돌



- 신호등 있는 교차로
- 우측 도로에 횡단보도



**해설** 우회전할 때에는 우회전 직후 횡단보도의 보행자에 주의해야 한다. 특히 보행자 신호기에 녹색 신호가 점멸 중일 때 뒤늦게 뛰어나오는 보행자가 있을 수 있으므로 이에 주의해야 하며 반대편에서 좌회전하는 차량에도 주의해야 한다.

812 경운기를 앞지르기하려 한다. 이때 사고 발생 가능성이 가장 높은 2가지는?

- ① 전방 우측 길 가장자리로 보행하는 보행자와의 충돌
- ② 반대편에서 달려오는 차량과의 정면충돌
- ③ 비포장도로에서 나와 좌회전하려고 중앙선을 넘어오는 차량과의 충돌
- ④ 비포장도로로 우회전하려는 경운기와의 충돌
- ⑤ 뒤따라오는 차량과의 충돌



- 전방에 우회전하려는 경운기
- 전방 우측 비포장도로에서 좌회전하려는 승용차
- 전방 우측에 보행자
- 반대편 도로에 승용차



**해설** 황색 실선 구역에서는 절대로 앞지르기를 하여서는 안 된다. 그림과 같이 중앙선을 넘어 경운기를 앞지르기할 때에는 반대편 차량의 속도가 예상보다 빨라 정면충돌 사고의 위험이 있다. 또한 우측 도로에서 차량이 우회전 혹은 중앙선을 침범하여 좌회전할 수 있으므로 이들 차량과의 사고 가능성도 염두에







## 1종, 2종 학과시험 문제은행

두도록 한다.





813 다음과 같은 도로에서 A차량이 동승자를 내려주기 위해 잠시 정차했다가 출발할 때 사고 발생 가능성이 가장 높은 2가지는?

- ① 반대편 도로 차량이 직진하면서 A차와 정면충돌
- ② 뒤따라오던 차량이 A차를 앞지르기하다가 A차가 출발하면서 일어나는 충돌
- ③ A차량 앞에서 우회전 중이던 차량과 A차량과의 충돌
- ④ 우측 도로에서 우측 방향지시등을 켜고 대기 중이던 차량과 A차량과의 충돌
- ⑤ A차량이 출발해 직진할 때 반대편 도로 좌회전 차량과의 충돌



■ 신호등 없는 교차로



해설 차량이 정차했다가 출발할 때에는 주변 차량에게 나의 진행을 미리 알려야 한다. 뒤차가 정차 중인 차를 앞지르기할 경우에도 대비해야 하며, 반대편 차량이 먼저 교차로에 진입하고 있다면 그 차량이 교차로를 통과한 후에 진행하는 것이 안전하다.

814 내리막길을 빠른 속도로 내려갈 때 사고 발생 가능성이 가장 높은 2가지는?

- ① 반대편 도로에서 올라오고 있는 차량과의 충돌
- ② 교차로 반대편 도로에서 진행하는 차와의 충돌
- ③ 반대편 보도 위에 걸어가고 있는 보행자와의 충돌
- ④ 전방 교차로 차량 신호가 바뀌면서 우측 도로에서 좌회전하는 차량과의 충돌
- ⑤ 전방 교차로 차량 신호가 바뀌면서 급정지하는 순간 뒤따르는 차와의 충돌



- 편도 1차로 내리막길
- 내리막길 끝 부분에 신호등 있는 교차로
- 차량 신호는 녹색



해설 내리막길에서 속도를 줄이지 않으면 전방 및 후방 차량과의 충돌 위험에도 대비하기 어렵다. 속도가 빨라지면 운전자의 시야는 좁아지고 정지거리가 길어지므로 교통사고의 위험성이 높아진다.





## 1종, 2종 학과시험 문제은행

815 A차량이 진행 중이다. 가장 안전한 운전방법 2가지는?

- ① 차량이 원심력에 의해 도로 밖으로 이탈할 수 있으므로 중앙선을 밟고 주행한다.
- ② 반대편 도로에서 정차 중인 차량을 앞지르기 하려고 중앙선을 넘어오는 차량이 있을 수 있으므로 이에 대비한다.
- ③ 전방 우측 상점 앞 보행자와의 사고를 예방하기 위해 중앙선 쪽으로 신속히 진행 한다.
- ④ 반대편 도로에 정차 중인 차량의 운전자가 갑자기 건너올 수 있으므로 주의하며 진행 한다.
- ⑤ 좁은 도로에서는 주변의 위험 요인을 전부 예측하기가 어렵기 때문에 신속하게 커브 길을 벗어나도록 한다.



- 좌측으로 굽은 편도 1차로 도로
- 반대편 도로에 정차 중인 화물차
- 전방 우측에 상점



해설

좁은 도로에서는 전방의 위험을 정확하게 예측할 수가 없기 때문에 여러 가지 위험에 대비하여 속도를 줄이는 것이 안전하다.





816 다음 상황에서 우선적으로 대비하여야 할 위험 상황 2가지는?

- ① 오른쪽 주차된 차량 중에서 고장으로 방치된 차가 있을 수 있다.
- ② 반대편에서 오는 차와 충돌의 위험이 있다.
- ③ 오른쪽 주차된 차들 사이로 뛰어나오는 어린이가 있을 수 있다.
- ④ 반대편 차가 좌측에 정차할 수 있다.
- ⑤ 왼쪽 건물에서 나오는 보행자가 있을 수 있다.



- 편도 1차로 도로
- 주차된 차량들로 인해 중앙선을 밟고 주행 중
- 시속 40킬로미터 속도로 주행 중



해설

교통사고는 미리 보지 못한 위험과 마주했을 때 발생하는 경우가 많다. 특히 주차된 차들로 인해 어린이 교통사고가 많이 발생하고 있는데, 어린이는 키가 작아 승용차에도 가려 잘 보이지 않게 되고, 또 어린이 역시 다가오는 차를 보지 못해 사고의 위험이 매우 높다. 그리고 주차된 차들로 인해 부득이 중앙선을 넘게 될 때에는 반대편 차량과의 위험에 유의하여야 하는데, 반대편 차가 알아서 피해갈 것이라는 안이한 생각보다는 속도를 줄이거나 정지하는 등의 적극적인 자세로 반대편 차에 방해를 주지 않도록 해야 한다.



정답

816. ②, ③



## 1종, 2종 학과시험 문제은행

817 다음 상황에서 가장 안전한 운전방법 2가지는?

- ① 횡단보도 앞에서 일시정지하여 보행자가 있는지 살핀다.
- ② 횡단보도가 아닌 곳에서도 차 사이로 횡단하는 보행자가 있을 수 있으므로 서행한다.
- ③ 앞서 가는 차가 멀리 있으므로 앞차와의 거리를 더욱 좁힌다.
- ④ 반대편 차들이 움직일 때까지 정지하고 기다린다.
- ⑤ 전방 차량이 멀리 있으므로 속도를 높여 주행한다.



- 편도 1차로 도로
- 전방에 신호등 없는 횡단보도
- 반대편 차로 정체
- 시속 40킬로미터 속도로 주행 중



운전에 있어서는 항상 눈으로 확인하는 자세가 필요하다. 횡단보도에 보행자가 없을 때에는 정지할 필요는 없지만 보행자가 있는지 확인할 수 없다면 정지를 해서라도 확인하고 지나가는 자세가 필요하다. 또한 횡단보도가 아니라도 차들 사이로 보행자가 언제 나타날지 모르므로 언제든지 정지할 수 있는 속도로 서행하며 브레이크 페달 위에 발을 올려놓고 대비하며 지나가는 것도 좋은 방법이다.





818 다음과 같은 야간 도로상황에서 운전할 때 특히 주의하여야 할 위험 2가지는?

- ① 도로의 우측부분에서 역주행하는 자전거
- ② 도로 건너편에서 차도를 횡단하려는 사람
- ③ 내 차 뒤로 무단횡단 하는 보행자
- ④ 방향지시등을 켜고 우회전 하려는 후방 차량
- ⑤ 우측 주차 차량 안에 탑승한 운전자



■ 시속 50킬로미터 주행 중



해설

교외도로는 지역주민들에게 생활도로로 보행자들의 도로횡단이 잦으며 자전거 운행이 많은 편이다. 자전거는 차로서 우측통행을 하여야 하는데 일부는 역주행하거나 도로를 가로질러 가기도 하며 특히 어두워 잘 보이지 않으므로 사고가 잦아 자전거나 보행자에 대한 예측이 필요하다.

819 겨울철에 복공판(철판)이 놓인 지하철 공사장에 들어서고 있다. 가장 안전한 운전방법 2가지는?

- ① 엔진 브레이크로 감속하며 서서히 1차로로 진입한다.
- ② 급제동하여 속도를 줄이면서 1차로로 차로를 변경한다.
- ③ 바로 1차로로 변경하며 앞차와의 거리를 좁힌다.
- ④ 속도를 높여 앞차의 앞으로 빠져나간다.
- ⑤ 노면이 미끄러우므로 조심스럽게 핸들을 조작한다.



■ 전방 교차로 신호는 녹색  
■ 노면은 공사장 복공판(철판)  
■ 공사로 편도 1차로로 합쳐지는 도로



해설

겨울철에 복공판 등 철판으로 공사 현장을 덮은 구간에서는 흔히 살얼음이 많이 끼어 있어 미끄러지기 쉽다. 속도를 줄일 때 브레이크 페달을 밟으면 순식간에 차가 미끄러지는 일도 있다. 따라서 눈길에서와 같이 엔진 브레이크를 이용하여 감속하는 것이 중요하다. 또한 복공판 구간에서는 핸들을 돌리는 시도조차 차가 미끄러지는 원인이 될 수 있으므로 가급적 차로를 변경하지 않는 것이 좋다.



정답

818. ①, ② 819. ①, ⑤





## 1종, 2종 학과시험 문제은행

820 다음 상황에서 가장 주의해야 할 위험 요인 2가지는?

- ① 반대편 뒤쪽의 화물차
- ② 내 뒤를 따르는 차
- ③ 전방의 앞차
- ④ 고가 밑 그늘진 노면
- ⑤ 내 차 앞으로 진입하려는 택시



겨울철 햇빛이 비치지 않는 고가도로의 그늘에는 내린 눈이 얼어 있기도 하고 빙판이 되어 있는 경우도 많다. 따라서 고가도로의 그늘을 지날 때는 항상 노면의 상황에 유의하면서 속도를 줄여 주행해야 한다.



- 고가도로 아래의 그늘
- 군데군데 젖은 노면
- 진입 차로로 진입하는 택시

821 우측 주유소로 들어가려고 할 때 사고 발생 가능성이 가장 높은 2가지는?

- ① 주유를 마친 후 속도를 높여 차도로 진입하는 차량과의 충돌
- ② 우측으로 차로 변경하려고 급제동하는 순간 후방 차량과의 추돌
- ③ 우측으로 급차로 변경하는 순간 우측 후방 차량과의 충돌
- ④ 제한속도보다 느리게 주행하는 1차로 차량과의 충돌
- ⑤ 과속으로 주행하는 반대편 2차로 차량과의 정면충돌



전방의 주유소나 휴게소 등에 들어갈 때에는 미리 속도를 줄이며 안전하게 차로를 변경해야 한다. 이때 급제동을 하게 되면 후방 차량과의 추돌 사고가 발생할 수 있으며, 급차로 변경으로 인하여 우측 후방 차량과도 사고가 발생할 수 있다.



- 전방 우측 주유소
- 우측 후방에 차량
- 후방에 승용차



822 다음과 같은 도로를 주행할 때 사고 발생 가능성이 가장 높은 경우 2가지는?

- ① 직진할 때 반대편 1차로의 화물차가 좌회전하는 경우
- ② 직진할 때 내 뒤에 있는 후방 차량이 우회전하는 경우
- ③ 우회전 할 때 반대편 2차로의 승용차가 직진하는 경우
- ④ 직진할 때 반대편 1차로의 화물차 뒤에서 승용차가 아파트 입구로 좌회전하는 경우
- ⑤ 우회전 할 때 반대편 화물차가 직진하는 경우



- 신호등이 없는 교차로
- 전방 우측에 아파트 단지 입구
- 반대편에 진행 중인 화물차



**해설** 신호등이 없고 우측에 도로나 아파트 진입로가 있는 교차로에서는 직진이나 우회전할 때 반대편 차량의 움직임 및 아파트에서 나오는 차량에도 주의를 해야 한다. 반대편 도로에 있는 화물차 뒤쪽에서 차량이 불법 유턴 등을 할 수 있으므로 보이지 않는 공간이 있는 경우에는 속도를 줄여 이에 대비한다.

823 다음 상황에서 오르막길을 올라가는 화물차를 앞지르기하면 안 되는 가장 큰 이유 2가지는?

- ① 반대편 길 가장자리에 이륜차가 정차하고 있으므로
- ② 화물차가 좌측 도로로 좌회전할 수 있으므로
- ③ 후방 차량이 서행으로 진행할 수 있으므로
- ④ 반대편에서 내려오는 차량이 보이지 않으므로
- ⑤ 화물차가 계속해서 서행할 수 있으므로



- 전방 좌측에 도로
- 반대편 좌측 길 가장자리에 정차 중인 이륜차



**해설** 오르막에서는 앞 차량이 서행할 경우라도 절대 앞지르기를 해서는 안 된다. 왜냐하면 반대편에서 오는 차량이 보이지 않을 뿐만 아니라 좌측으로 도로가 있는 경우에 전방 차량이 좌회전할 수 있기 때문이다.





## 1종, 2종 학과시험 문제은행

824 다음 상황에서 우선적으로 예측해 볼 수 있는 위험 상황 2가지는?

- ① 반대편 차량이 급제동할 수 있다.
- ② 전방의 차량이 우회전할 수 있다.
- ③ 보행자가 반대편 차들 사이에서 뛰어나올 수 있다.
- ④ 반대편 도로 차들 중에 한 대가 후진할 수 있다.
- ⑤ 반대편 차량들 중에 한 대가 유턴할 수 있다.



반대편 차로가 밀리는 상황이면 차들 사이로 길을 건너는 보행자가 잘 보이지 않을 수 있으므로 갑작스러운 보행자의 출현에 대비하여야 한다. 또한 반대편에서 밀리는 도로를 우회하기 위해 유턴을 시도하기도 하는데, 도로가 좁아 한 번에 유턴하기가 어렵다. 이때 다른 진행차의 속도가 빠를 경우 유턴 차를 발견하고도 정지하기 어려워 사고를 일으키기도 한다.



## 825 대형차의 바로 뒤를 따르고 있는 상황에서 가장 안전한 운전방법 2가지는?

- ① 대형 화물차가 내 차를 발견하지 못할 수 있기 때문에 대형차의 움직임에 주의한다.
- ② 전방 2차로를 주행 중인 버스가 갑자기 속도를 높일 수 있기 때문에 주의해야 한다.
- ③ 뒤따르는 차가 차로를 변경할 수 있기 때문에 주의해야 한다.
- ④ 마주 오는 차의 전조등 불빛으로 눈부심 현상이 올 수 있기 때문에 주의해야 한다.
- ⑤ 전방의 상황을 확인할 수 없기 때문에 충분한 안전거리를 확보하고 전방 상황을 수시로 확인하는 등 안전에 주의해야 한다.



- 편도 3차로
- 1차로의 버스는 2차로로 진로 변경을 준비 중



대형차의 경우는 소형차에 비해 사각이 크고 특히 야간에는 소형차를 발견하지 못할 수 있어 갑자기 소형차 앞쪽으로 차로를 변경하여 끼어들기 쉽다. 따라서 대형차의 사각범위에 들지 않도록 하고, 속도를 줄여 충분한 안전거리와 공간을 확보하여 전방의 상황을 수시로 확인할 수 있도록 하여야 한다.





## 1종, 2종 학과시험 문제은행

826 다음 상황에서 A차량이 주의해야 할 가장 위험한 요인 2가지는?

- ① 전방의 화물차 앞에서 물건을 운반 중인 사람
- ② 전방 우측에 제동등이 켜져 있는 정지 중인 차량
- ③ 우측 도로에서 갑자기 나오는 차량
- ④ 문구점 앞에서 오락에 열중하고 있는 어린이
- ⑤ 좌측 문구점을 바라보며 서 있는 우측 전방의 어린이



- 문구점 앞 화물차
- 문구점 앞 어린이들
- 전방에 서 있는 어린이



어린이 교통사고의 상당수가 학교나 집 부근에서 발생하고 있다. 어린이들은 관심 있는 무엇인가 보이면 주변 상황을 생각하지 못하고 도로에 갑자기 뛰어드는 특성이 있다. 우측에서 오락기를 바라보고 있는 어린이가 갑자기 차도로 뛰어나올 수 있으므로 행동을 끝까지 주시하여야 한다. 또한 주변에 도로가 만나는 지점에서 서는 갑자기 나오는 차량에 대비하여야 한다.

827 다음 도로상황에서 사고발생 가능성이 가장 높은 2가지는?

- ① 왼쪽 1차로의 차가 갑자기 직진할 수 있다.
- ② 황색신호가 켜질 경우 앞차가 급제동을 할 수 있다.
- ③ 오른쪽 3차로의 차가 갑자기 우회전을 시도할 수 있다.
- ④ 앞차가 3차로로 차로를 변경할 수 있다.
- ⑤ 신호가 바뀌어 급제동할 경우 뒤차에게 추돌사고를 당할 수 있다.



- 편도 4차로의 도로에서 2차로로 교차로에 접근 중
- 시속 70킬로미터로 주행 중



안전거리를 유지하지 않거나 속도를 줄이지 않은 상태에서 신호가 황색으로 바뀌면 급제동하거나 신호를 위반하는 상황이 발생한다. 따라서 교차로에 접근할 때는 안전거리를 유지하고 속도를 줄이는 운전습관이 필요하다.





828 다음 도로상황에서 좌회전하기 위해 불법으로 중앙선을 넘어 전방 좌회전 차로로 진입하는 경우 가장 위험한 이유 2가지는?

- ① 반대편 차량이 갑자기 후진할 수 있다.
- ② 앞 차가 현 위치에서 유턴할 수 있다.
- ③ 브레이크 페달을 밟은 앞 차 앞으로 보행자가 나타날 수 있다.
- ④ 브레이크 페달을 밟은 앞 차가 갑자기 우측 차로로 차로변경 할 수 있다.
- ⑤ 앞 차의 선행차가 2차로에서 우회전 할 수 있다.



- 시속 20킬로미터 주행 중
- 직진 · 좌회전 동시신호
- 앞차가 브레이크 페달을 밟음



**해설** 교차로 진입 전 2차로에 직진차량이 많을 때 비어있는 포켓차로로 진입하기 어렵다. 이 때 중앙선을 침범하면서 포켓차로로 바로 진입하려는 운전자들이 있다. 포켓차로에서는 좌회전뿐만 아니라 유턴 및 포켓차로로의 차로 변경도 가능할 수 있기 때문에 중앙선을 침범하게 되면 내 앞에서 유턴 및 차로변경을 하는 차량과 사고가능성이 있다. 또한 앞차가 브레이크 페달을 밟고 있는데 방향전환을 위해 서거나 전방에 어떤 위험을 만났기 때문으로 앞차 좌측으로 먼저 나아가는 것은 위험하다.

829 수동 변속기 차량으로 눈 쌓인 언덕길을 올라갈 때 가장 안전한 운전방법 2가지는?

- ① 저단 기어를 이용하여 부드럽게 올라간다.
- ② 고단 기어를 이용하여 세게 차고 올라간다.
- ③ 스노 체인을 장착한 경우에는 속도를 높여 올라간다.
- ④ 앞차의 바퀴 자국을 따라 올라간다.
- ⑤ 앞차의 바퀴 자국을 피해 올라간다.



- 언덕길을 올라가는 앞차
- 앞서 간 차의 타이어 자국



**해설** 수동 변속기 차량으로 눈길에서 출발할 때는 2단 기어로 출발하여 기어를 변속하지 않고 그대로 주행하는 것이 좋다. 또한 앞차의 바퀴 자국을 이용하면 쉽게 올라갈 수 있다.







## 1종, 2종 학과시험 문제은행

830 다음 상황에서 가장 주의해야 할 위험 요인 2가지는?

- ① 터널 안의 상황
- ② 우측 전방의 차
- ③ 터널 안 진행 차
- ④ 터널 직전의 노면
- ⑤ 내 뒤를 따르는 차



겨울철에 터널 입구의 노면은 터널 위에서 흘러내린 물 등으로 젖어 있거나 얼어 있어 미끄러운 경우가 많다. 따라서 터널 입구로 들어서거나 터널을 나올 때는 노면의 상황에 유의해야 한다.



- 내린 눈이 중앙선 부근에 쌓임
- 터널 입구에도 물이 흘러 얼어 있음

831 다음 상황에서 사고 발생 가능성이 가장 높은 2가지는?

- ① 휴게소에 진입하기 위해 급감속하다 2차로에 뒤따르는 차량과 충돌할 수 있다.
- ② 휴게소로 차로 변경하는 순간 앞지르기 하는 뒤차와 충돌할 수 있다.
- ③ 휴게소로 진입하기 위하여 차로를 급하게 변경하다가 우측 뒤차와 충돌할 수 있다.
- ④ 2차로에서 1차로로 급하게 차로 변경하다가 우측 뒤차와 충돌할 수 있다.
- ⑤ 2차로에서 과속으로 주행하다 우측 뒤차와 충돌할 수 있다.



고속도로 주행 중 휴게소 진입을 위하여 주행 차로에서 급감속하는 경우 뒤따르는 차량과 충돌의 위험성이 있으며, 진입을 위해 차로를 급하게 변경하는 경우 우측 차선의 뒤차와 충돌의 위험이 있으므로, 주위상황을 살펴 미리 안전하게 차선을 변경하고 감속하여 휴게소에 진입하여야 한다.



- 전방 우측 휴게소
- 우측 후방에 차량



### 832 야간 운전 시 다음 상황에서 가장 적절한 운전 방법 2가지는?

- ① 정차 중인 화물차에서 어떠한 위험 상황이 발생할지 모르므로 재빠르게 1차로로 차로 변경한다.
- ② 정차 중인 화물차에 경음기를 계속 울리면서 진행한다.
- ③ 전방 우측 화물차 뒤에 일단 정차한 후 앞차가 출발할 때까지 기다린다.
- ④ 정차 중인 화물차 앞이나 그 주변에 위험 상황이 발생할 수 있으므로 속도를 줄이며 주의한다.
- ⑤ 1차로로 차로 변경 시 안전을 확인한 후 차로 변경을 시도한다.



- 편도 2차로 직선 도로
- 1차로 후방에 진행 중인 차량
- 전방에 화물차 정차 중



**해설** 야간 주행 중에 고장 차량 등을 만나는 경우에는 속도를 줄이고 여러 위험에 대비하여 무리한 진행을 하지 않도록 해야 한다.

### 833 다음 상황에서 가장 안전한 운전 방법 2가지는?

- ① 중앙선이 실선이므로 반대편 차량들의 움직임에는 주의를 기울이지 않아도 된다.
- ② 앞 차량의 급제동이나 급차로 변경에 대비해 주의하며 주행한다.
- ③ 앞 차량이 속도를 높여 주행하도록 전조등 불빛으로 재촉한다.
- ④ 앞차와 거리를 두면서 속도를 줄여 주행한다.
- ⑤ 앞 차량 우측으로 재빠르게 차로 변경한다.



- 우로 굽은 언덕길
- 오른쪽 뒤 승용차



**해설** 안전거리를 확보하지 않았을 경우에는 전방 차량의 급제동이나 급차로 변경 시에 적절한 대처하기 어렵다. 특히 언덕길의 경우 고갯마루 너머의 상황이 보이지 않아 더욱 위험하므로 속도를 줄이고 앞 차량과의 안전거리를 충분히 둔다.





## 1종, 2종 학과시험 문제은행

### 834 다음 상황에서 가장 안전한 운전 방법 2가지는?

- ① 전방 우측 화물차가 차로 변경할 수 있으므로 안전거리를 둔다.
- ② 고갯마루 너머의 상황을 알 수 없기 때문에 주의하여야 한다.
- ③ 강한 바람이 불어올 수 있기 때문에 핸들을 가볍게 잡아야 한다.
- ④ 뒤따르는 차를 위해 속도를 높여 통과하여야 한다.
- ⑤ 뒤따르는 차의 운전자에게 앞지르기하라고 양보 신호를 보낸다.



- 편도 2차로
- 비탈길 고갯마루 부근



비탈길의 고갯마루 부근에서는 전방의 도로 여건, 교통 상황, 장애물 등 위험을 예측할 수 없기 때문에 서행하여야 한다. 또한 앞차가 뒤차를 위해 앞지르기하라는 양보 신호를 보내도 앞지르기하여서는 아니 된다.

### 835 급커브 길을 주행 중이다. 가장 안전한 운전 방법 2가지는?

- ① 마주 오는 차가 중앙선을 넘어올 수 있음을 예상하고 전방을 잘 살핀다.
- ② 원심력으로 차로를 벗어날 수 있기 때문에 속도를 미리 줄인다.
- ③ 스탠딩 웨이브 현상을 예방하기 위해 속도를 높인다.
- ④ 원심력에 대비하여 차로의 가장자리를 주행한다.
- ⑤ 뒤따르는 차의 앞지르기에 대비하여 후방을 잘 살핀다.



- 편도 2차로 급커브 길



급커브 길에서 감속하지 않고 그대로 주행하면 원심력에 의해 차로를 벗어나는 경우가 있고, 커브길에서는 시야 확보가 어려워 전방 상황을 확인할 수 없기 때문에 마주 오는 차가 중앙선을 넘어올 수도 있어 주의하여야 한다.



### 836 다음 도로상황에서 가장 안전한 운전방법 2가지는?

- ① 수막현상이 발생하여 미끄러질 수 있으므로 감속 주행한다.
- ② 물웅덩이를 만날 경우 수막현상이 발생하지 않도록 급제동한다.
- ③ 고인 물이 튀어 앞이 보이지 않을 때는 브레이크 페달을 세게 밟아 속도를 줄인다.
- ④ 맞은편 차량에 의해 고인 물이 튈 수 있으므로 가급적 2차로로 주행한다.
- ⑤ 물웅덩이를 만날 경우 약간 속도를 높여 통과한다.



- 비가 내려 부분적으로 물이 고여 있는 부분
- 속도는 시속 60킬로미터로 주행 중



해설 전방 중앙선 부근에 물이 고여 있는 경우는 맞은편 차량이 통과하므로 인해 고인 물이 튈 수 있고, 수막현상으로 미끄러질 수 있기 때문에 차로를 변경하고 속도를 줄여 안전하게 통과한다.

### 837 눈길 교통상황에서 안전한 운전방법 2가지는?

- ① 앞 차의 바퀴자국을 따라서 주행하는 것이 안전하며 중앙선과 거리를 두는 것이 좋다.
- ② 눈길이나 빙판길에서는 공주거리가 길어지므로 평소보다 안전거리를 더 두어야 한다.
- ③ 반대편 차가 커브길에서 브레이크 페달을 밟다가 중앙선을 넘어올 수 있으므로 빨리 지나치도록 한다.
- ④ 커브길에서 브레이크 페달을 세게 밟아 속도를 줄인다.
- ⑤ 눈길이나 빙판길에서는 감속하여 주행하는 것이 좋다.



- 시속 30킬로미터 주행 중



해설 눈길에서는 미끄러지는 사고가 많으므로 중앙선에 가깝게 운전하지 않는 것이 좋고 브레이크 페달은 여러 차례 나눠 밟는 것이 안전하다. 눈길 빙판길에서는 제동거리가 길어지므로 안전거리를 더 확보할 필요가 있다.





## 1종, 2종 학과시험 문제은행

**838** 반대편 차량의 전조등 불빛이 너무 밝을 때 가장 안전한 운전방법 2가지는?

- ① 증발현상으로 중앙선에 서 있는 보행자가 보이지 않을 수 있으므로 급제동한다.
- ② 현혹현상이 발생할 수 있으므로 속도를 충분히 줄여 위험이 있는지 확인한다.
- ③ 보행자 등이 잘 보이지 않으므로 상향등을 켜서 확인한다.
- ④ 1차로 보다는 2차로로 주행하며 불빛을 바로 보지 않도록 한다.
- ⑤ 불빛이 너무 밝을 때는 전방 확인이 어려우므로 가급적 빨리 지나간다.



■ 시속 50킬로미터 주행 중



해설

일부 운전자는 HID전조등을 불법적으로 부착하거나 상향등을 켜고 운행하는데 이는 다른 운전자들의 시력을 약화하여 안전에 문제를 일으킬 수 있다. 따라서 이러한 차량을 만났을 때는 속도를 줄이고 차량불빛을 비껴보아 현혹현상이 발생하지 않도록 하며 1차로보다는 2차로로 주행하는 것이 좀 더 안전하다.







839 A차가 버스를 앞지르기하려고 한다. 사고 발생 가능성이 가장 높은 2가지는?

- ① A차 뒤에서 진행하던 차량의 안전거리 미확보로 인한 추돌
- ② 앞지르기 시 반대편 도로에서 달려오는 화물차와의 충돌
- ③ 버스에서 내려 버스 앞으로 뛰어 건너는 보행자와의 충돌
- ④ 정류장에서 버스를 기다리는 사람과의 충돌
- ⑤ 정차했던 버스가 출발하는 순간 버스와 반대편 화물차와의 충돌



- 편도 1차로 도로
- 버스가 정류장에 정차 중
- 반대편 도로의 화물차



해설

편도 1차로 도로에서 앞지르기를 시도할 경우에는 반대편 차로에서 달려오는 차량에 주의해야 한다. 또한 버스가 정차 중일 경우에는 승객들이 버스 앞에서 횡단하려다가 일어나는 사고도 많이 발생하기 때문에 이에 대비해야 한다.



정답

839. ②, ③





## 1종, 2종 학과시험 문제은행

840 다음 상황에서 주행할 때 가장 안전한 운전방법 2가지는?

- ① 공을 주우러 어린이가 뛰어나올지 모르니 일시정지하고 상황을 지켜본다.
- ② 우측 골목에서 굴러온 공은 좌측이나 내 앞으로 굴러올 수도 있으므로 우측 가장자리로 붙여서 계속 주행한다.
- ③ 주차된 차량들은 움직이지 않으므로 주의하지 않아도 된다.
- ④ 공만 굴러 나왔으므로 경음기를 사용하며 달려오던 속도 그대로 주행한다.
- ⑤ 주차된 차량들 중 갑자기 출발하는 차량이 있을 수 있으므로 주의한다.



- 주택가 골목길
- 맞은편 좌측에 주차된 차량들
- 우측 골목에서 공이 굴러 나옴



주택가 골목길을 주행할 때에는 속도를 줄이고 발생할 수 있는 위험 요인에 대비한다. 공이 굴러온 경우 그 공을 주우러 어린이들이 골목에서 나올 수 있으므로 유의해야 하며 주차된 차량들 중에서도 갑자기 출발하는 차량이나 문을 열고 내리는 사람이 있을 수 있으므로 속도를 줄이고 주의를 기울인다.

841 진흙탕인 비포장도로를 주행할 때 가장 안전한 운전방법 2가지는?

- ① 보행자를 보호하기 위하여 급제동한다.
- ② 전방에 차량이 없으므로 속도를 줄이지 않고 주행한다.
- ③ 보행자에게 고인 물이 튀지 않도록 주의한다.
- ④ 뒤따르는 경운기에 방해가 되지 않도록 신속하게 주행한다.
- ⑤ 노면이 젖어 미끄러지기 때문에 서행한다.



- 전방 우측의 보행자
- 후사경 속 경운기



노면이 젖어 미끄러울 때에는 속도를 줄이고 고인 물이 보행자에게 튀지 않도록 주의해야 하며, 또한 전방에 있는 보행자 옆을 지날 때에는 감속하고 안전거리를 확보하며 주행한다.



## 842 다음에서 가장 위험한 상황 2가지는?

- ① 어린이들을 승하차시킨 통학버스가 갑자기 후진할 수 있다.
- ② 통학버스에서 하차한 어린이가 통학버스 앞으로 갑자기 횡단할 수 있다.
- ③ 속도를 줄이는 내 차 뒤를 따르는 차량이 있다.
- ④ 반대편 통학버스 뒤에서 이륜차가 통학버스를 앞지르기할 수 있다.
- ⑤ 반대편 통학버스 앞에 주차된 차량이 출발할 수 있다.



- 반대편에 정차 중인 어린이 통학버스
- 통학버스 앞의 주차된 차량
- 통학버스에서 하차 중인 어린이
- 뒤따라오는 차량



해설

어린이들은 생각이 단순하고 한 가지 일에 집중하면 다른 것을 생각하지 못하는 특성이 있어, 어린이통학버스에서 내린 어린이가 도로를 건너기 위해 주차 차량 사이로 갑자기 뛰어나올 수 있다. 따라서 어린이통학버스가 있거나 학원 차량이 정차 중일 때에는 반드시 주변을 잘 살펴야 한다. 또한 주변 차량의 위반행위에 대한 대비가 필요하다.



정답

842. ②, ④



## 1종, 2종 학과시험 문제은행

### 843 A차량이 손수레를 앞지르기할 경우 가장 위험한 상황 2가지는?

- ① 전방 우측 보도 위에 자전거를 탄 학생이 손수레 앞으로 횡단하는 경우
- ② 손수레에 가려진 반대편의 이륜차가 속도를 내며 달려오는 경우
- ③ 앞지르기하려는 도중 손수레가 그 자리에 정지하는 경우
- ④ A차량 우측 뒤쪽의 어린이가 학원 차를 기다리는 경우
- ⑤ 반대편 전방 좌측의 차량이 계속 주차하고 있는 경우



- 어린이 보호구역
- 전방 우측 보도 위에 자전거를 탄 학생
- 반대편에서 주행하는 이륜차
- 좌측 전방 주차된 차량



전방 시야가 확보되지 않은 상태에서 무리한 앞지르기는 예상치 못한 위험을 만날 수 있다. 전방 우측 보도 위의 자전거가 손수레 앞으로 도로를 횡단하거나 맞은편의 이륜차가 손수레를 피해 좌측으로 진행해 올 수 있다. 어린이 보호구역에서는 어린이들의 행동 특성을 고려하여 제한속도 내로 운전하여야 하고 주정차 금지 구역에 주차된 위반 차들로 인해 키가 작은 어린이들이 가려 안 보일 수 있으므로 주의하여야 한다.

### 844 다음 도로상황에서 가장 안전한 운전행동 2가지는?

- ① 경음기를 사용하여 보행자에게 위험을 알린다.
- ② 비상등을 켜서 뒤차에게 위험을 알린다.
- ③ 정지하면 뒤차의 앞지르기가 예상되므로 속도를 줄이며 통과한다.
- ④ 보행자가 도로를 건너갈 때까지 충분한 거리를 두고 일시정지하다.
- ⑤ 2차로로 차로를 변경하여 통과한다.



- 노인 보호구역
- 무단횡단 중인 노인



도로는 자동차뿐만 아니라 노약자 및 장애인도 이용할 수 있다. 이와 같은 교통약자가 안전하게 도로를 이용하려면 모든 운전자가 교통약자를

## 문 제 은행



보호하려는 적극적인 자세가 필요하다.





## 1종, 2종 학과시험 문제은행

845 다음 도로상황에서 발생할 수 있는 가장 위험한 요인 2가지는?

- ① 오른쪽 정차한 승용차가 갑자기 출발할 수 있다.
- ② 오른쪽 승용차 앞으로 어린이가 뛰어나올 수 있다.
- ③ 오른쪽 정차한 승용차가 출발할 수 있다.
- ④ 속도를 줄이면 뒤차에게 추돌사고를 당할 수 있다.
- ⑤ 좌측 보도 위에서 놀던 어린이가 도로를 횡단할 수 있다.



- 어린이 보호구역 주변의 어린이들
- 우측전방에 정차 중인 승용차



보이지 않는 곳에서 위험이 발생할 수 있으므로 위험을 예측하고 미리 속도를 줄이고 우측 차량의 움직임을 잘 살펴야 한다. 또한 어린이 보호구역이므로 어린이의 돌발행동에 주의하여야 한다.

846 다음 도로상황에서 가장 안전한 운전방법 2가지는?

- ① 경음기로 어린이에게 위험을 알리며 지나간다.
- ② 전조등으로 어린이통학버스 운전자에게 위험을 알리며 지나간다.
- ③ 비상등을 켜서 뒤차에게 위험을 알리며 일시정지하다.
- ④ 어린이통학버스에 이르기 전에 일시정지하였다가 서행으로 지나간다.
- ⑤ 비상등을 켜서 뒤차에게 위험을 알리며 지나간다.



- 우측 전방에 정차 중인 어린이 통학버스
- 어린이 통학버스에는 적색 점멸등이 작동 중



어린이통학버스에 적색점멸등이 켜진 경우는 어린이가 버스에서 내리거나 탈 때이며 이때 뒤따르는 차는 일시정지한 후 서행으로 지나가야 한다.





847 보행신호기의 녹색점멸신호가 거의 끝난 상태에서 먼저 교차로로 진입하면 위험한 이유 2가지는?

- ① 내 뒤차가 중앙선을 넘어 좌회전을 할 수 있으므로
- ② 좌측도로에서 속도를 줄이던 차가 갑자기 우회전을 할 수 있으므로
- ③ 횡단보도를 거의 건너간 우측 보행자가 갑자기 방향을 바꿔 되돌아 갈 수 있으므로
- ④ 내 차 후방 오른쪽 오토바이가 같이 횡단보도를 통과할 수 있으므로
- ⑤ 좌측도로에서 속도를 줄이던 차가 좌회전 하기 위해 교차로로 진입할 수 있으므로



- 출발하려는 상황
- 삼색신호등 중 적색
- 좌측도로에서 진행해오는 차가 속도를 줄이고 있는 상황



해설 횡단보도 보행신호가 거의 끝난 상태라도 보행자, 특히 어린이들은 방향을 바꿔 되돌아가는 경우가 있다. 또한 점멸상태에서 무리하게 횡단하려는 보행자들이 있기 때문에 설령 차량신호가 녹색이라도 보행자의 유무를 확인한 후 진행하는 것이 안전하다. 또한 차량신호가 적색인 상태에서 좌측도로에서 좌회전이 가능할 수 있으므로 예측출발은 하지 않아야 한다.







## 1종, 2종 학과시험 문제은행

**848** 좌회전하기 위해 1차로로 차로 변경할 때 방향지시등을 켜지 않았을 경우 만날 수 있는 사고 위험 2가지는?

- ① 내 차 좌측에서 갑자기 유턴하는 오토바이
- ② 1차로 후방에서 불법유턴 하는 승용차
- ③ 1차로 전방 승합차의 갑작스러운 급제동
- ④ 내 차 앞으로 차로변경하려고 속도를 높이는 1차로 후방 승용차
- ⑤ 내 차 뒤에서 좌회전하려는 오토바이



**해설** 방향지시등은 다른 차로 하여금 내 행동을 예측하고 대처할 수 있게 해주는 좋은 정보 전달 방법이다. 누구나 방향지시등을 켜지 않은 차는 직진할 것이라는 예측을 하게 하는데 다음 행동에 대한 정보를 주지 않고 방향전환을 하는 것은 매우 위험하다.



- 시속 40킬로미터 주행 중
- 4색 신호등 직진 및 좌회전 동시신호
- 1차로 좌회전, 2차로 직진

**849** 버스가 갑자기 속도를 줄이는 것을 보고 2차로로 차로변경을 하려고 할 때 사고 발생 가능성이 가장 높은 2가지는?

- ① 횡단보도 좌·우측에서 건너는 보행자와의 충돌
- ② 반대편 차량과의 충돌
- ③ 반대편 차량과 보행자와의 충돌
- ④ 2차로를 진행 중이던 뒤차와의 충돌
- ⑤ 내 뒤를 따라오던 차량과 2차로 주행하던 차와의 충돌



**해설** 앞서 가던 차가 갑자기 속도를 줄일 경우에는 그 전방에 어떤 위험한 상황이 발생했을 수도 있으므로 이에 대비해야 한다. 차로를 변경할 때에는 변경하고자 하는 차로에서 주행하는 차량에도 주의해야 한다.



- 편도 2차로 도로
- 버스가 급제동
- 버스 앞쪽에 녹색 보행 신호
- 우측 후방에 승용차





850 A차량이 좌회전하려고 할 때 사고 발생 가능성이 가장 높은 것 2가지는?

- ① 반대편 C차량이 직진하면서 마주치는 충돌
- ② 좌측 도로에서 우회전하는 B차량과의 충돌
- ③ 뒤따라오던 이륜차와의 충돌
- ④ 앞서 교차로를 통과하여 진행 중인 D차량과의 충돌
- ⑤ 우측 도로에서 직진하는 E차량과의 충돌



- 뒤따라오는 이륜차
- 좌측 도로에 우회전하는 차



**해설** 신호등 없는 교차로를 진행할 때에는 여러 방향에서 나타날 수 있는 위험 상황에 대비해야 한다.

851 다음과 같이 급차로 변경을 할 경우 사고 발생 가능성이 가장 높은 2가지는?

- ① 승합차 앞으로 무단 횡단하는 사람과의 충돌
- ② 반대편 차로 차량과의 충돌
- ③ 뒤따르는 이륜차와의 충돌
- ④ 반대 차로에서 차로 변경하는 차량과의 충돌
- ⑤ 과속으로 달려오는 1차로에서 뒤따르는 차량과의 충돌



- 편도 2차로 도로
- 앞 차량이 급제동하는 상황
- 우측 방향 지시기를 켜 후방 오토바이
- 1차로 후방에 승용차



**해설** 전방 차량이 급제동을 하는 경우 이를 피하기 위해 급차로 변경하게 되면 뒤따르는 차량과의 충돌 사고, 급제동 차량 앞쪽의 무단 횡단하는 보행자와의 사고 등이 발생할 수 있으므로 전방 차량이 급제동하더라도 충돌 사고가 발생하지 않도록 안전거리를 확보하고 주행하는 것이 바람직하다.





## 1종, 2종 학과시험 문제은행

### 852 다음 상황에서 가장 안전한 운전방법 2가지는?

- ① 너무 가까이 접근하지 않도록 지속적으로 경음기를 울린다.
- ② 차로를 급히 변경하는 이륜차에 대비하여 안전거리를 충분히 유지한다.
- ③ 위험하게 끼어드는 이륜차와의 충돌에 대비해 앞차와 거리를 좁힌다.
- ④ 이륜차 집단과 충돌하지 않도록 속도를 줄인다.
- ⑤ 속도를 높여서 이륜차 무리 속에서 빠져 나온다.



■ 편도 3차로 도로  
■ 폭주족의 집단 주행



**해설** 전방에 집단으로 주행하는 이륜차들로부터 안전거리를 충분히 유지하면서 이륜차의 움직임에 주의하고 무리한 차로변경이나 앞지르기는 피하는 것이 바람직하다.

### 853 다음 상황에서 가장 안전한 운전방법 2가지는?

- ① 반대편에 차량이 나타날 수 있으므로 차가 오기 전에 빨리 중앙선을 넘어 진행한다.
- ② 전방 공사 구간을 보고 갑자기 속도를 줄이면 뒤따라오는 차량과 사고 가능성이 있으므로 빠르게 진행한다.
- ③ 전방 공사 현장을 피해 부득이하게 중앙선을 넘어갈 때 반대편 교통 상황을 확인하고 진행한다.
- ④ 전방 공사 차량이 갑자기 출발할 수 있으므로 공사 차량의 움직임을 살피며 천천히 진행한다.
- ⑤ 뒤따라오던 차량이 내 차를 앞지르기하고자 할 때 먼저 중앙선을 넘어 신속히 진행한다.



■ 뒤따라오는 차량



**해설** 공사 중으로 부득이한 경우에는 나의 운전 행동을 다른 교통 참가자들이 예측할 수 있도록 충분한 의사 표시를 하고 안전하게 진행한다. 또한 주차 차량에 운전자가 있을 때는 그 차의 움직임을 살펴야 한다.





854 다음 상황에서 운전자가 주의해야 할 가장 큰 위험 요인 2가지는?

- ① 급제동하는 후방 자전거
- ② 우측 주차장에 주차되어 있는 승합차
- ③ 우측 주차장에서 급출발하려는 승용차
- ④ 우측 주차장에서 건물 안으로 들어가는 사람
- ⑤ 좌측 골목길에서 뛰어나올 수 있는 어린이



해설

주택가 골목길을 주행할 때에는 주차장이나 골목길에서 갑자기 진입하는 차량들에 주의해야 한다. 주차된 차량들 사이에서 잘 보이지 않는 차량이 갑자기 출발할 수도 있고 좌우 골목길에서 갑자기 어린이 등이 나올 수도 있으므로 속도를 줄이고 서행하여야 한다.



- 우측 주차장
- 좌측 골목길
- 후방 자전거

855 다음 상황에서 가장 안전한 운전방법 2가지는?

- ① 주차된 차에서 갑자기 승차자가 차문을 열고 내릴 수 있음에 대비한다.
- ② 자전거가 갑자기 반대편 차로로 진입할 수 있으므로 신속히 통과한다.
- ③ 자전거가 갑자기 일시정지할 수 있기 때문에 그대로 진행한다.
- ④ 일시정지하여 자전거의 움직임을 주시 하면서 안전을 확인한 후에 통과한다.
- ⑤ 뒤따르는 차가 중앙선을 넘어 앞지르기 할 것에 대비한다.



해설

도로 가장자리에 연속하여 주차된 차량이 있는 경우는 차 사이로 보행자가 나올 수 있고, 주차된 차량에서 갑자기 문을 여는 경우 등에 주의해야 한다. 자전거 운전자가 종종 역주행하는 경우가 있어 그 움직임에 주의하여야 한다.



- 편도 1차로 도로
- 자전거의 역주행
- 후사경 속의 승용차



정답

854. ③, ⑤ 855. ①, ④



## 1종, 2종 학과시험 문제은행

856 편도 1차로 도로를 주행 중인 상황에서 가장 안전한 운전방법 2가지는?

- ① 경음기를 사용해서 자전거가 횡단하지 못하도록 경고한다.
- ② 자전거가 횡단하지 못하도록 속도를 높여 앞차와의 거리를 좁힌다.
- ③ 자전거보다 횡단보도에 진입하고 있는 앞차의 움직임에 주의한다.
- ④ 자전거가 횡단할 수 있으므로 속도를 줄이면서 자전거의 움직임에 주의한다.
- ⑤ 횡단보도 보행자의 횡단으로 앞차가 급제동할 수 있으므로 미리 브레이크 페달을 여러 번 나누어 밟아 뒤차에게 알린다.



- 전방 횡단보도
- 고개 돌리는 자전거 운전자



해설

자전거 운전자가 뒤를 돌아보는 경우는 도로를 횡단하기 위해 기회를 살피는 것임을 예측할 수 있다. 따라서 전방의 자전거를 발견하였을 경우 운전자의 움직임을 잘 살펴 주의해야 한다. 전방의 횡단보도 보행자의 횡단으로 앞차가 일시정지할 수 있으므로 서행하면서 전방을 잘 주시하여 일시정지에 대비하여야 한다.







857 자전거 전용 도로가 끝나는 교차로에서 우회전하려고 한다. 가장 안전한 운전 방법 2가지는?

- ① 일시정지하고 안전을 확인한 후 서행하면서 우회전한다.
- ② 내 차의 측면과 뒤쪽의 안전을 확인하고 사각에 주의한다.
- ③ 화물차가 갑자기 정지할 수 있으므로 화물차 좌측 옆으로 돌아 우회전한다.
- ④ 자전거는 자동차의 움직임을 알 수 없으므로 경음기를 계속 사용해서 내 차의 진행을 알린다.
- ⑤ 신호가 곧 바뀌게 되므로 속도를 높여 화물차 뒤를 따라간다.



- 십자형(+) 교차로
- 차량 신호등은 황색에서 적색으로 바뀌려는 순간
- 자전거전용도로



해설

자전거전용도로가 끝나는 지점의 교차로에서 우회전할 때에는 일시정지하여 안전을 확인한 후 서행하면서 우회전하여야 한다. 자동차 운전자는 측면과 뒤쪽의 안전을 반드시 확인하고 사각에 주의하여야 한다. 신호에 따라 직진하는 자동차 운전자는 측면 교통을 방해하지 않는 한 녹색 또는 적색에서 우회전할 수 있으나 내륜차(內輪差)와 사각에 주의하여야 한다.



정답

857. ①, ②





## 1종, 2종 학과시험 문제은행

**858** 다음과 같은 시골길을 주행 중인 상황에서 가장 바람직한 운전방법 2가지는?

- ① 어린이 등 여러 가지 위험 상황에 주의한다.
- ② 비교적 한산한 도로이므로 속도를 높여 신속히 통과한다.
- ③ 자전거가 도로 중앙으로 나올 수 있음을 예측하고 안전거리를 확보하면서 서행한다.
- ④ 어린이와 자전거 운전자에게 내 차의 진행을 알리기 위해 경음기를 반복해서 사용한다.
- ⑤ 자전거와 충분한 간격을 유지하기 위해 왼쪽 길 가장자리를 이용하여 신속히 통과한다.



- 이면 도로
- 가장자리에서 어린이들이 놀이 중
- 농기구를 싣고 가는 자전거 운전자



**해설** 양쪽에 있는 위험 중 한쪽에만 집중하지 않아야 한다. 한쪽에만 집중하면 다른 쪽이 위험할 수 있다. 이 경우 앞서 가는 자전거와 가장자리에 있는 어린이 모두 도로 중앙으로 나올 수 있기 때문에 충분한 안전거리와 공간을 확보하고 서행하여야 한다.

**859** 다음 도로상황에서 가장 위험한 요인 2가지는?

- ① 좌회전 대기 중이던 1차로의 차가 2차로로 갑자기 들어올 수 있다.
- ② 1차로에서 우회전을 시도하는 차와 충돌할 수 있다.
- ③ 3차로의 오토바이가 2차로로 갑자기 들어올 수 있다.
- ④ 3차로에서 우회전을 시도하는 차와 충돌할 수 있다.
- ⑤ 뒤차가 무리한 차로변경을 시도할 수 있다.



- 녹색신호에 교차로에 접근 중
- 1차로는 좌회전을 하려고 대기 중인 차들



**해설** 좌회전을 하려다가 직진을 하려고 마음이 바뀐 운전자가 있을 수 있다. 3차로보다 소통이 원활한 2차로로 들어가려는 차가 있을 수 있다.





860 다음 도로상황에서 우회전하려 할 때 안전한 운전방법 2가지는?

- ① 오토바이가 직진하여 충돌할 수 있으므로 우측 방향지시등을 미리 켜다.
- ② 오토바이와 충돌위험이 있으므로 신속히 우회전한다.
- ③ 전방 우측도로의 자동차 뒤로 길을 건널 수 있는 보행자에 대비한다.
- ④ 우측도로 직전에 급제동한 후 진행한다.
- ⑤ 후방의 오토바이가 미리 앞지르기할 수 있으므로 방향지시등을 켜지 않는다.



■ 우측 후방의 이륜차



**해설** 방향지시등을 켜지 않아 사고가 발생할 수 있다는 것을 알아야 한다. 또한 횡단보도를 지날 때 더더욱 보행자의 출현을 예상하고 운전하는 습관이 필요하다.

861 교차로를 통과하려 할 때 주의해야 할 가장 안전한 운전방법 2가지는?

- ① 앞서가는 자동차가 정지할 수 있으므로 바짝 뒤따른다.
- ② 왼쪽 도로에서 자전거가 달려오고 있으므로 속도를 줄이며 멈춘다.
- ③ 속도를 높여 교차로에 먼저 진입해야 자전거가 정지한다.
- ④ 오른쪽 도로의 보이지 않는 위험에 대비해 일시정지한다.
- ⑤ 자전거와의 사고를 예방하기 위해 비상등을 켜고 진입한다.



■ 시속 30킬로미터로 주행 중



**해설** 자전거는 보행자 보다 속도가 빠르기 때문에 보이지 않는 곳에서 갑작스럽게 출현할 수 있다. 항상 보이지 않는 곳의 위험을 대비하는 운전자세가 필요하다.





## 1종, 2종 학과시험 문제은행

**862** 전방에 주차차량으로 인해 부득이하게 중앙선을 넘어가야 하는 경우 가장 안전한 운전행동 2가지는?

- ① 택배차량 앞에 보행자 등 보이지 않는 위험이 있을 수 있으므로 최대한 속도를 줄이고 위험을 확인하며 통과해야 한다.
- ② 반대편 차가 오고 있기 때문에 빠르게 앞지르기를 시도한다.
- ③ 부득이하게 중앙선을 넘어가야 할 때 경음기나 전조등으로 타인에게 알릴 필요가 있다.
- ④ 전방 자전거가 같이 중앙선을 넘을 수 있으므로 중앙선 좌측도로의 길가장자리 구역선 쪽으로 가급적 붙어 주행하도록 한다.
- ⑤ 전방 주차된 택배차량으로 시야가 가려져 있으므로 시야확보를 위해 속도를 줄이고 미리 중앙선을 넘어 주행하도록 한다.



편도 1차로에 주차차량으로 인해 부득이하게 중앙선을 넘어야 할 때가 있다. 이때는 위반한다는 정보를 타인에게 알려줄 필요가 있으며 가볍게 경음기나 전조등을 사용할 수 있다. 특히 주차 차량의 차체가 큰 경우 보이지 않는 사각지대가 발생하므로 주차차량 앞까지 속도를 줄여 위험에 대한 확인이 필요하다.





863 다음과 같은 도로상황에서 가장 안전한 운전방법 2가지는?

- ① 우측에 주차된 차량들이 있으므로 주차 차량들과 거리를 두고 차들의 움직임 여부를 확인한다.
- ② 좌측에 자전거가 갑자기 차 앞으로 들어 올 수 있으므로 자전거보다 먼저 나아가지 않는다.
- ③ 좌측도로 상황 확인이 어려우므로 신속히 좌회전한다.
- ④ 뒤따라오는 화물차가 내 차를 앞지르기 할 수 있으므로 교차로까지는 다소 속도를 높여준다.
- ⑤ 자전거가 좌측으로 진행 중이고 좌회전 할 수 있으므로 자전거는 크게 신경 쓰지 않아도 된다.



■ 좌측 방향지시등을 켜고 시속 20킬로미터 주행 중



해설

우측에 주차차량들이 있을 때는 차의 움직임을 살피고 주차차량 사이에서 나타나는 위험에 대해 대비하여야 한다. 또한 좌측 전방 자전거의 방향을 예측할 수 없으므로 자전거의 방향을 끝까지 확인하여야 하며 교차로 앞까지는 속도를 줄이고 시야확보를 한 후 진행하는 것이 안전하다.



정답

863. ①, ②



## 1종, 2종 학과시험 문제은행

864 다음 상황에서 A승용차 운전자의 가장 안전한 운전방법 2가지는?

- ① 자전거와는 상관없이 속도를 높여 대형승합차를 앞지르기한다.
- ② 경음기를 계속 울리면서 대형승합차의 진행을 재촉한다.
- ③ 대형승합차가 급정지할 수 있으므로 안전거리를 확보한다.
- ④ 안전을 위해 대형승합차를 바짝 뒤 따라간다.
- ⑤ 1차로에 승용차가 진행 중이므로 차로변경 시 안전에 유의한다.




- 편도 2차로 도로
- 대형승합차 앞을 진행하는 자전거
- 자전거 뒤를 따르는 대형승합차
- 대형승합차 뒤를 따르는 A승용차



대형승합차를 뒤따르는 경우 시야 확보가 어려우므로 안전에 유의하며 진행한다.

865 다음 상황에서 가장 안전한 운전방법 2가지는?

- ① 직진하는 승용차가 항상 우선이므로 그대로 진입한다.
- ② 좌측 자동차는 진입하지 않고 정지할 것이 예상되므로 그대로 진입한다.
- ③ 경음기를 울려 자전거에 알리면서 속도를 높여 진입한다.
- ④ 교차로 진입 전 정지선에 일시정지하여 안전을 확인한다.
- ⑤ 자전거가 그대로 진입할 수 있으므로 주의한다.



- 편도 1차로의 신호등 없는 교차로
- 좌측에서 직진하려고 진입하는 승용차
- 자전거를 타고 횡단보도를 진입하려는 자전거 운전자



자전거가 정지할 것이라고 예단하지 말고 배려하는 마음자세를 갖는다.







866 다음의 횡단보도 표지가 설치되는 장소로 가장 알맞은 곳은?

- ① 포장도로의 교차로에 신호기가 있을 때
- ② 포장도로의 단일로에 신호기가 있을 때
- ③ 보행자의 횡단이 금지되는 곳
- ④ 신호가 없는 포장도로의 교차로나 단일로



도로교통법 시행규칙 별표 6. 132. 횡단보도표지



867 다음 안전표지에 대한 설명으로 맞는 것은?

- ① 유치원 통원로이므로 자동차가 통행할 수 없음을 나타낸다.
- ② 어린이 또는 유아의 통행로나 횡단보도가 있음을 알린다.
- ③ 학교의 출입구로부터 2킬로미터 이후 구역에 설치한다.
- ④ 어린이 또는 유아가 도로를 횡단할 수 없음을 알린다.



도로교통법 시행규칙 별표 6. 133. 어린이보호표지

어린이 또는 유아의 통행로나 횡단보도가 있음을 알리는 것, 학교, 유치원 등의 통학, 통원로 및 어린이놀이터가 부근에 있음을 알리는 것



868 다음 안전표지가 뜻하는 것은?

- ① 노면이 고르지 못함을 알리는 것
- ② 터널이 있음을 알리는 것
- ③ 과속방지턱이 있음을 알리는 것
- ④ 미끄러운 도로가 있음을 알리는 것



도로교통법 시행규칙 별표 6. 129. 과속방지턱

과속방지턱, 고원식 횡단보도, 고원식 교차로가 있음을 알리는 것







## 1종, 2종 학과시험 문제은행

869 다음 안전표지가 있는 경우 안전 운전방법은?

- ① 도로 중앙에 장애물이 있으므로 우측 방향으로 주의하면서 통행한다.
- ② 중앙 분리대가 시작되므로 주의하면서 통행한다.
- ③ 중앙 분리대가 끝나는 지점이므로 주의하면서 통행한다.
- ④ 터널이 있으므로 전조등을 켜고 주의하면서 통행한다.



**해설** 도로교통법 시행규칙 별표 6. 121.우측방향통행표지  
도로의 우측방향으로 통행하여야 할 지점이 있음을 알리는 것

870 다음 안전표지가 뜻하는 것은?

- ① ㅛ 자형 교차로가 있음을 알리는 것
- ② Y 자형 교차로가 있음을 알리는 것
- ③ 좌합류 도로가 있음을 알리는 것
- ④ 우선 도로가 있음을 알리는 것



**해설** 도로교통법 시행규칙 별표 6. 108.좌합류도로표지

871 다음 안전표지가 뜻하는 것은?

- ① 오르막 경사가 있음을 알리는 것
- ② 내리막 경사가 있음을 알리는 것
- ③ 낙석 도로가 있음을 알리는 것
- ④ 구부러진 도로가 있음을 알리는 것



**해설** 도로교통법 시행규칙 별표 6. 117.내리막경사표지  
내리막경사가 있음을 알리는 것, 내리막경사가 시작되는 지점 전 30미터 내지 200미터의 도로우측에 설치





872 다음 안전표지를 함께 설치하여야 할 곳으로 맞는 것은?

- ① 안개가 자주 끼는 고속도로
- ② 애완동물이 많이 다니는 도로
- ③ 횡풍의 우려가 있고 야생동물의 보호지역임을 알리는 도로
- ④ 사람들의 통행이 많은 공원 산책로



도로교통법 시행규칙 별표 6. 137. 횡풍표지



873 다음 안전표지의 뜻으로 맞는 것은?

- ① 전방 100미터 앞부터 낭떠러지 위험 구간이므로 주의
- ② 전방 100미터 앞부터 공사 구간이므로 주의
- ③ 전방 100미터 앞부터 강변도로이므로 주의
- ④ 전방 100미터 앞부터 낙석 우려가 있는 도로이므로 주의



도로교통법 시행규칙 별표 6. 130. 낙석도로표지  
낙석우려지점 전 30미터 내지 200미터의 도로 우측에 설치



874 다음 안전표지의 뜻으로 맞는 것은?

- ① 철길표지
- ② 교량표지
- ③ 높이제한표지
- ④ 문화재보호표지



도로교통법 시행규칙 별표 6. 138의 2. 교량표지 교량이 있음을 알리는 것, 교량이 있는 지점 전 50미터에서 200미터의 도로우측에 설치





## 1종, 2종 학과시험 문제은행

875 다음 안전표지의 뜻으로 맞는 것은?

- ① 전방에 양측방 통행 도로가 있으므로 감속 운행
- ② 전방에 장애물이 있으므로 감속 운행
- ③ 전방에 중앙 분리대가 시작되는 도로가 있으므로 감속 운행
- ④ 전방에 두 방향 통행 도로가 있으므로 감속 운행



도로교통법 시행규칙 별표 6. 123.중앙분리대시작표지



876 다음 안전표지가 의미하는 것은?

- ① 좌측방 통행
- ② 우합류 도로
- ③ 도로폭 좁아짐
- ④ 우측차로 없어짐



도로교통법 시행규칙 별표 6. 119.우측차로 없어짐 편도 2차로 이상의 도로에서 우측차로가 없어질 때 설치



877 다음 안전표지가 의미하는 것은?

- ① 중앙분리대 시작
- ② 양측방 통행
- ③ 중앙분리대 끝남
- ④ 노상 장애물 있음



도로교통법 시행규칙 별표 6. 123.중앙분리대 시작표지  
중앙분리대가 시작됨을 알리는 것





878 다음 안전표지가 의미하는 것은?

- ① 편도 2차로의 터널
- ② 연속 과속방지턱
- ③ 노면이 고르지 못함
- ④ 굴곡이 있는 잠수교



도로교통법 시행규칙 별표 6. 128.노면고르지못함표지  
노면이 고르지 못함을 알리는 것



879 다음 안전표지가 의미하는 것은?

- ① 자전거 통행이 많은 지점
- ② 자전거 횡단도
- ③ 자전거 주차장
- ④ 자전거 전용도로



도로교통법 시행규칙 별표 6. 134.자전거표지 자전거 통행이  
많은 지점이 있음을 알리는 것



880 다음 안전표지가 있는 도로에서 올바른 운전방법은?

- ① 눈길인 경우 고단 변속기를 사용한다.
- ② 눈길인 경우 가급적 중간에 정지하지 않는다.
- ③ 평지에서 보다 고단 변속기를 사용한다.
- ④ 짐이 많은 차를 가까이 따라간다.



도로교통법 시행규칙 별표 6. 116.오르막경사표지 오르막  
경사가 있음을 알리는 것





## 1종, 2종 학과시험 문제은행

881 다음 안전표지가 있는 도로에서의 안전운전 방법은?

- ① 신호기의 진행신호가 있을 때 서서히 진입 통과한다.
- ② 차단기가 내려가고 있을 때 신속히 진입 통과한다.
- ③ 철도건널목 진입 전에 경보기가 울리면 가속하여 통과한다.
- ④ 차단기가 올라가고 있을 때 기어를 자주 바꿔가며 통과한다.



해설 철길건널목이 있음을 알리는 것

882 다음 안전표지가 뜻하는 것은?

- ① 우선도로에서 우선도로가 아닌 도로와 교차함을 알리는 표지이다.
- ② 일방통행 교차로를 나타내는 표지이다.
- ③ 동일방향통행도로에서 양측방으로 통행하여야 할 지점이 있음을 알리는 표지이다.
- ④ 2방향 통행이 실시됨을 알리는 표지이다.



해설 도로교통법 시행규칙 별표6 II. 개별기준. 1.주의표지 106 번, 우선도로에서 우선도로가 아닌 도로와 교차하는 경우

883 다음 안전표지에 대한 설명으로 맞는 것은?

- ① 회전형 교차로가 있음을 알린다.
- ② 우로 굽은 도로가 있음을 알린다.
- ③ 좌로 굽은 도로가 있음을 알린다.
- ④ +자형 교차로가 있음을 알린다.



해설 +자형 교차로가 있음을 알리는 +자형 교차로 주의표지이다.





884 다음 안전표지에 대한 설명으로 맞는 것은?

- ① 강변도로 표지이다.
- ② 자동차전용도로 표지이다.
- ③ 주차장 표지이다.
- ④ 버스전용차로 표지이다.



해설 강변도로가 있음을 알리는 강변도로 주의표지이다.



885 다음 안전표지에 대한 설명으로 맞는 것은?

- ① 2방향 통행 표지이다.
- ② 중앙분리대 끝남 표지이다.
- ③ 양측방통행 표지이다.
- ④ 중앙분리대 시작 표지이다.



해설 양측방통행 주의표지로 동일방향 통행도로에서 양측방으로 통행하여야 할 지점이 있음을 알리는 것



886 다음 안전표지에 대한 설명으로 맞는 것은?

- ① 회전형 교차로표지
- ② 유턴 및 좌회전 차량 주의표지
- ③ 비신호 교차로표지
- ④ 좌로 굽은 도로



해설 회전형교차로 주의표지로 교차로 전 30미터에서 120미터의 도로 우측에 설치







## 1종, 2종 학과시험 문제은행

887 다음 안전표지가 설치되는 장소로 가장 알맞은 곳은?

- ① 도로가 좌로 굽어 차로이탈이 발생할 수 있는 도로
- ② 눈·비 등의 원인으로 자동차등이 미끄러지기 쉬운 도로
- ③ 도로가 이중으로 굽어 차로이탈이 발생할 수 있는 도로
- ④ 내리막경사가 심하여 속도를 줄여야 하는 도로



**해설** 미끄러운 도로 주의표지로 도로 결빙 등에 의해 자동차등이 미끄러운 도로에 설치한다.

888 다음 안전표지에 대한 설명으로 맞는 것은?

- ① 차의 우회전 할 것을 지시하는 표지이다.
- ② 차의 직진을 금지하게 하는 주의표지이다.
- ③ 전방 우로 굽은 도로에 대한 주의표지이다.
- ④ 차의 우회전을 금지하는 주의표지이다.



**해설** 전방 우로 굽은 도로에 대한 주의표지이다.

889 다음 안전표지가 설치된 곳에서의 운전 방법으로 맞는 것은?

- ① 전방 50미터부터 앞차와의 거리를 유지하며 주행한다.
- ② 앞차를 따라서 주행할 때에는 매시 50킬로미터로 주행한다.
- ③ 뒤차와의 간격을 50미터 정도 유지하면서 주행한다.
- ④ 차간거리를 50미터 이상 확보하며 주행한다.



**해설** 차간거리확보 규제표지로 표지판에 표시된 차간거리 이상을 확보하여야 할 도로의 구간 또는 필요한 지점의 우측에 설치





890 다음 안전표지가 뜻하는 것은?

- ① 전방 50미터 위험
- ② 차간거리 확보
- ③ 최저속도 제한
- ④ 최고속도 제한



해설 최고속도제한 규제표지로 표지판에 표시한 속도로 자동차 등의 최고속도를 지정하는 것



891 다음 안전표지에 대한 설명으로 맞는 것은?

- ① 보행자는 통행할 수 있다.
- ② 보행자뿐만 아니라 모든 차마는 통행할 수 없다.
- ③ 도로의 중앙 또는 좌측에 설치한다.
- ④ 통행금지 기간은 함께 표시할 수 없다.



해설 통행금지 규제표지로, 보행자 뿐 아니라 모든 차마는 통행할 수 없다.



892 다음 안전표지에 대한 설명으로 가장 옳은 것은?

- ① 이륜자동차 및 자전거의 통행을 금지한다.
- ② 이륜자동차 및 원동기장치자전거의 통행을 금지한다.
- ③ 이륜자동차와 자전거 이외의 차마는 언제나 통행할 수 있다.
- ④ 이륜자동차와 원동기장치자전거 이외의 차마는 언제나 통행할 수 있다.



해설 이륜자동차 및 원동기장치 자전거의 통행금지 규제표지로 통행을 금지하는 구역, 도로의 구간 또는 장소의 전면이나 도로의 중앙 또는 우측에 설치





## 1종, 2종 학과시험 문제은행

893 다음 안전표지에 대한 설명으로 맞는 것은?

- ① 차의 진입을 금지한다.
- ② 모든 차와 보행자의 진입을 금지한다.
- ③ 위험물 적재 화물차 진입을 금지한다.
- ④ 진입금지기간 등을 알리는 보조표지는 설치할 수 없다.



**해설** 진입금지 규제표지로 차의 진입을 금지하는 구역 및 도로의 중앙 또는 우측에 설치

894 다음 안전표지에 대한 설명으로 가장 옳은 것은?

- ① 직진하는 차량이 많은 도로에 설치한다.
- ② 금지해야 할 지점의 도로 좌측에 설치한다.
- ③ 이런 지점에서는 반드시 유턴하여 되돌아가야 한다.
- ④ 좌·우측 도로를 이용하는 등 다른 도로를 이용해야 한다.



**해설** 차의 직진을 금지하는 규제표지이며, 차의 직진을 금지해야 할 지점의 도로우측에 설치

895 다음 안전표지가 뜻하는 것은?

- ① 유턴금지
- ② 좌회전 금지
- ③ 직진금지
- ④ 유턴구간



**해설** 유턴금지 규제표지로 차마의 유턴을 금지하는 도로의 구간이나 장소의 전면 또는 필요한 지점의 도로우측에 설치





896 다음 안전표지에 관한 설명으로 맞는 것은?

- ① 화물을 싣기 위해 잠시 주차할 수 있다.
- ② 승객을 내려주기 위해 일시적으로 정차할 수 있다.
- ③ 주차 및 정차를 금지하는 구간에 설치한다.
- ④ 이륜자동차는 주차할 수 있다.



**해설** 주차금지 규제표지로 차의 주차를 금지하는 구역, 도로의 구간이나 장소의 전면 또는 필요한 지점의 도로우측에 설치



897 다음 안전표지가 뜻하는 것은?

- ① 차폭 제한
- ② 차 높이 제한
- ③ 차간거리 확보
- ④ 터널의 높이



**해설** 차높이제한 규제표지로 표지판에 표시한 높이를 초과하는 차(적재한 화물의 높이를 포함)의 통행을 제한하는 것



898 다음 안전표지가 뜻하는 것은?

- ① 차 높이 제한
- ② 차간거리 확보
- ③ 차폭 제한
- ④ 차 길이 제한



**해설** 차폭제한 규제표지로 표지판에 표시한 폭이 초과된 차 (적재한 화물의 폭을 포함)의 통행을 제한하는 것





## 1종, 2종 학과시험 문제은행

899 다음 안전표지가 있는 도로에서의 운전 방법으로 맞는 것은?

- ① 다가오는 차량이 있을 때에만 정지하면 된다.
- ② 도로에 차량이 없을 때에도 정지해야 한다.
- ③ 어린이들이 길을 건널 때에만 정지한다.
- ④ 적색등이 켜진 때에만 정지하면 된다.



일시정지 규제표지로 차가 일시정지하여야 하는 교차로  
기타 필요한 지점의 우측에 설치

900 다음 규제표지를 설치할 수 있는 장소는?

- ① 교통정리를 하고 있지 아니하고 교통이 빈번한 교차로
- ② 비탈길 고갯마루 부근
- ③ 교통정리를 하고 있지 아니하고 좌우를 확인할 수 없는 교차로
- ④ 신호기가 없는 철길 건널목



서행 규제표지로 차가 서행하여야 하는 도로의 구간 또는 장  
소의 필요한 지점 우측에 설치

901 다음 규제표지가 의미하는 것은?

- ① 위험물을 실은 차량 통행금지
- ② 전방에 차량 화재로 인한 교통 통제 중
- ③ 차량화재가 빈발하는 곳
- ④ 산불발생지역으로 차량 통행금지



위험물적재차량 통행금지 규제표지로 위험물을 적재한 차  
의 통행을 금지하는 도로의 구간 우측에 설치





902 다음 규제표지가 설치된 지역에서 운행이 금지된 차량은?

- ① 이륜자동차
- ② 승합자동차
- ③ 승용자동차
- ④ 원동기장치자전거



해설 승합자동차 통행금지 규제표지로 승합자동차(승차정원 30명 이상인 것)의 통행을 금지하는 것



903 다음 안전표지의 뜻으로 맞는 것은?

- ① 일렬주차표지
- ② 상습정체구간표지
- ③ 야간통행주의표지
- ④ 차선변경구간표지



해설 상습정체구간으로 사고 위험이 있는 구간에 설치



904 다음 규제표지가 의미하는 것은?

- ① 커브길 주의
- ② 자동차 진입금지
- ③ 앞지르기 금지
- ④ 과속방지턱 설치 지역



해설 앞지르기 금지 규제표지로 차의 앞지르기를 금지하는 도로의 구간이나 장소의 전면 또는 필요한 지점의 도로우측에 설치







## 1종, 2종 학과시험 문제은행

905 다음 안전표지에 대한 설명으로 맞는 것은?

- ① 차의 높이 제한표지이다.
- ② 차의 중량 제한표지이다.
- ③ 차폭 제한 표지이다.
- ④ 차간거리 확보 표지이다.



해설

차중량제한 규제표지로 표지판에 표시한 중량을 초과하는 차의 통행을 제한하는 것



906 다음 안전표지에 대한 설명으로 맞는 것은?

- ① 승용자동차의 통행을 금지하는 것이다.
- ② 위험물 운반 자동차의 통행을 금지하는 것이다.
- ③ 승합자동차의 통행을 금지하는 것이다.
- ④ 화물자동차의 통행을 금지하는 것이다.



해설

화물자동차 통행금지 규제표지로 화물자동차(차량총중량 8톤 이상의 화물자동차와 승용자동차 이외의 차체 길이 8미터 이상의 자동차)의 통행을 금지하는 것



907 다음 안전표지에 대한 설명으로 맞는 것은?

- ① 차가 우회전하는 것을 금지하는 것이다.
- ② 차가 좌회전하는 것을 금지하는 것이다.
- ③ 차가 통행하는 것을 금지하는 것이다.
- ④ 차가 유턴하는 것을 금지하는 것이다.



해설

우회전금지 규제표지로 차의 우회전을 금지하는 지점의 도로우측에 설치





908 다음 안전표지에 대한 설명으로 맞는 것은?

- ① 횡단보도가 있음을 알리는 것이다.
- ② 보행자가 있음을 알리는 것이다.
- ③ 보행자의 보행을 금지하는 것이다.
- ④ 자전거의 통행을 금지하는 것이다.



**해설** 보행자의 보행을 금지하는 규제표지이다.

909 다음 규제표지가 설치된 지역에서 운행이 허가되는 차량은?

- ① 화물자동차
- ② 경운기
- ③ 트랙터
- ④ 손수레



**해설** 경운기 · 트랙터 및 손수레의 통행을 금지하는 규제표지이다.

910 다음 규제표지에 대한 설명으로 맞는 것은?

- ① 최저속도 제한표지
- ② 최고속도 제한표지
- ③ 차간거리 확보표지
- ④ 안전속도 유지표지



**해설** 최저속도를 제한하는 규제표지로 표지판에 표시한 속도로 자동차 등의 최저속도를 지정하는 것





## 1종, 2종 학과시험 문제은행

911 다음 안전표지의 명칭으로 맞는 것은?

- ① 양측방 통행표지
- ② 양측방 통행금지 표지
- ③ 중앙분리대 시작표지
- ④ 중앙분리대 종료표지



양측방통행에 대한 지시표지이다.



912 다음 안전표지에 대한 설명으로 맞는 것은?

- ① 신호에 관계없이 차량 통행이 없을 때 좌회전할 수 있다.
- ② 적색신호에 다른 교통에 방해가 되지 않을 때에는 좌회전 할 수 있다.
- ③ 비보호이므로 좌회전 신호가 없으면 좌회전할 수 없다.
- ④ 녹색신호에서 다른 교통에 방해가 되지 않을 때에는 좌회전 할 수 있다.



비보호좌회전 지시표지로 진행신호 시 반대방면에서 오는 차량에 방해가 되지 아니하도록 좌회전할 수 있다.



913 다음 안전표지의 명칭은?

- ① 양측방 통행표지
- ② 좌·우회전 표지
- ③ 중앙분리대 시작표지
- ④ 중앙분리대 종료표지



좌우회전 지시표지이다.





914 다음 안전표지의 뜻으로 맞는 것은?

- ① 이중굽은도로표지
- ② 좌회전 및 유턴표지
- ③ 유턴우선표지
- ④ 좌회전우선표지



좌회전 및 유턴 지시표지로 차가 좌회전 또는 유턴할 지점의 도로우측 또는 중앙에 설치



915 다음 안전표지에 대한 설명으로 맞는 것은?

- ① 주차장에 진입할 때 화살표 방향으로 통행할 것을 지시하는 것
- ② 좌회전이 금지된 지역에서 우회 도로로 통행할 것을 지시하는 것
- ③ 회전형 교차로이므로 주의하여 회전할 것을 지시하는 것
- ④ 좌측면으로 통행할 것을 지시하는 것



우회로 지시표지로 차의 좌회전이 금지된 지역에서 우회 도로로 통행할 것을 지시하는 것



916 다음 안전표지가 의미하는 것은?

- ① 백색화살표 방향으로 진행하는 차량이 우선 통행할 수 있다.
- ② 적색화살표 방향으로 진행하는 차량이 우선 통행할 수 있다.
- ③ 백색화살표 방향의 차량은 통행할 수 없다.
- ④ 적색화살표 방향의 차량은 통행할 수 없다.



통행우선 지시표지로 백색 화살표 방향으로 진행하는 차량이 우선 통행할 수 있도록 표시하는 것





## 1종, 2종 학과시험 문제은행

917 다음 안전표지가 의미하는 것은?

- ① 자전거 횡단이 가능한 자전거횡단도가 있다.
- ② 자전거 횡단이 불가능한 것을 알리거나 지시하고 있다.
- ③ 자전거와 보행자가 횡단할 수 있다.
- ④ 자전거와 보행자의 횡단에 주의한다.



해설 자전거횡단도 지시표지이다.

918 다음 안전표지가 의미하는 것은?

- ① 좌측도로는 일방통행 도로이다.
- ② 우측도로는 일방통행 도로이다.
- ③ 모든 도로는 일방통행 도로이다.
- ④ 직진도로는 일방통행 도로이다.



해설 전방으로만 진행할 수 있는 일방통행임을 지시하는 것으로 일방통행 지시표지이다. 일방통행 도로의 입구 및 구간내의 필요한 지점의 도로양측에 설치하고 구간의 시작 및 끝의 보조표지를 부착·설치하며 구간 내에 교차하는 도로가 있을 경우에는 교차로 부근의 도로양측에 설치한다.

919 다음 안전표지가 의미하는 것은?

- ① 자전거 전용차로이다.
- ② 자동차 전용도로이다.
- ③ 자전거 우선통행 도로이다.
- ④ 자전거 통행금지 도로이다.



해설 자전거전용차로 지시표지이다.





920 다음 안전표지에 대한 설명으로 맞는 것은?

- ① 자전거만 통행하도록 지시한다.
- ② 자전거 및 보행자 겸용 도로임을 지시한다.
- ③ 어린이보호구역 안에서 어린이 또는 유아의 보호를 지시한다.
- ④ 자전거횡단도임을 지시한다.



해설 자전거 및 보행자 겸용도로임을 지시하는 것

921 다음 안전표지에 대한 설명으로 맞는 것은?

- ① 양 측방 통행 표지이다.
- ② 유턴 표지이다.
- ③ 회전 교차로 표지이다.
- ④ 좌우회전 표지이다.



해설 표지판의 화살표 방향으로 자동차가 회전 진행할 것을 지시하는 것

922 다음 안전표지에 대한 설명으로 맞는 것은?

- ① 자전거도로에서 2대 이상 자전거의 나란히 통행을 허용한다.
- ② 자전거의 횡단도임을 지시한다.
- ③ 자전거만 통행하도록 지시한다.
- ④ 자전거 주차장이 있음을 알린다.



해설 자전거의 나란히 통행을 허용하는 지시표지이다.







## 1종, 2종 학과시험 문제은행

923 다음 안전표지에 대한 설명으로 맞는 것은?

- ① 자전거횡단도 표지이다.
- ② 자전거우선도로 표지이다.
- ③ 자전거 및 보행자 겸용도로 표지이다.
- ④ 자전거 및 보행자 통행구분 표지이다.



자전거 및 보행자 겸용도로에서 자전거와 보행자를 구분하여 통행하도록 지시하는 것



924 다음 안전표지에 대한 설명으로 맞는 것은?

- ① 차가 양측 방향으로 통행할 것을 지시한다.
- ② 차가 좌회전·직진 또는 우회전할 것을 지시한다.
- ③ 차가 일방 통행할 것을 지시한다.
- ④ 차가 회전할 것을 지시한다.



차가 좌회전·직진 또는 우회전할 것을 지시하는 것



925 다음 안전표지에 대한 설명으로 맞는 것은?

- ① 차가 회전 진행할 것을 지시한다.
- ② 차가 좌측면으로 통행할 것을 지시한다.
- ③ 차가 우측면으로 통행할 것을 지시한다.
- ④ 차가 유턴할 것을 지시한다.



우측면통행 지시표지이다.





926 다음 안전표지에 대한 설명으로 맞는 것은?

- ① 차가 좌측면으로 통행할 것을 지시한다.
- ② 차가 회전 진행할 것을 지시한다.
- ③ 차가 우측면으로 통행할 것을 지시한다.
- ④ 차가 후진할 것을 지시한다.



좌측면통행 지시표지이다.



927 다음 안전표지에 대한 설명으로 맞는 것은?

- ① 버스전용차로를 지시한다.
- ② 다인승전용차로를 지시한다.
- ③ 자전거 전용도로임을 지시한다.
- ④ 자동차 전용도로임을 지시한다.



자동차전용도로 지시표지이다.



928 다음 안전표지에 대한 설명으로 맞는 것은?

- ① 자전거 주차장이 있음을 알린다.
- ② 자전거 전용도로임을 지시한다.
- ③ 자전거횡단도임을 지시한다.
- ④ 자전거 및 보행자 겸용도로임을 지시한다.



자전거 전용도로 또는 전용구간임을 지시하는 것





## 1종, 2종 학과시험 문제은행

929 다음 안전표지에 대한 설명으로 맞는 것은?

- ① 어린이 보호구역 안에서 어린이 또는 유아의 보호를 지시한다.
- ② 보행자가 횡단보도로 통행할 것을 지시한다.
- ③ 보행자 전용도로임을 지시한다.
- ④ 노인 보호구역 안에서 노인의 보호를 지시한다.



해설 보행자전용도로 지시표지이다.

930 다음 안전표지에 대한 설명으로 맞는 것은?

- ① 차가 직진 또는 우회전할 것을 지시한다.
- ② 차가 직진 또는 좌회전할 것을 지시한다.
- ③ 차가 유턴할 것을 지시한다.
- ④ 차가 우회도로로 통행할 것을 지시한다.



해설 직진 및 좌회전 지시표지이다.

931 다음 안전표지에 대한 설명으로 맞는 것은?

- ① 노약자 보호를 우선하라는 지시를 하고 있다.
- ② 보행자 전용도로임을 지시하고 있다.
- ③ 어린이보호를 지시하고 있다.
- ④ 보행자가 횡단보도로 통행할 것을 지시하고 있다.



해설 보행자가 횡단보도로 통행할 것을 지시하고 있다.





932 다음의 안전표지의 뜻으로 맞는 것은?

- ① 횡단보도를 통행하는 장애인을 보호할 것을 지시한다.
- ② 주택가 이면도로에서 어린이를 보호할 것을 지시한다.
- ③ 노인보호구역 안에서 노인의 보호를 지시한다.
- ④ 노인이 횡단보도로 통행할 것을 지시한다.



해설 노인보호구역 안에서 노인의 보호를 지시한다.



933 다음 안전표지에 대한 설명으로 맞는 것은?

- ① 전방으로만 진행할 수 있는 일방통행임을 지시하는 것이다.
- ② 자동차 통행우선을 알리는 것이다.
- ③ 차가 우회전할 것을 지시하는 우회전 표지이다.
- ④ 직진 차 우선통행을 알리는 직진 차 우선 표지이다.



해설 전방으로만 진행할 수 있는 일방통행을 지시하는 표지이다.



934 다음 안전표지가 의미하는 것은?

- ① 우회전 표지
- ② 우로 굽은 도로 표지
- ③ 우회전 우선 표지
- ④ 우측방 우선 표지



해설 우회전 지시표지이다.





## 1종, 2종 학과시험 문제은행

935 다음 안전표지에 대한 설명으로 맞는 것은?

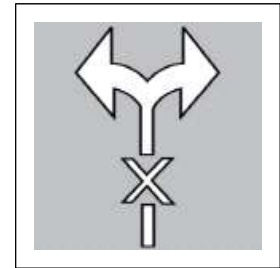
- ① 자전거 주차가 가능한 장소를 알리고 자전거 주차장에 주차할 것을 지시하는 것이다.
- ② 자전거와 자동차가 함께 주차가 가능하다는 것을 알리고 주차를 지시하는 것이다.
- ③ 자전거를 수리할 수 있으며 동시에 주차가 가능하다는 장소를 알리고 있다.
- ④ 자전거의 통행만 가능하고 자전거의 주차는 불가하다는 것을 알리고 있다.



**해설** 자전거 주차장이 있음을 알리고 자전거 주차장에 주차를 지시하는 것을 뜻하는 의미이다.

936 다음 노면표시가 의미하는 것은?


- ① 운전자는 좌·우회전을 할 수 없다.
- ② 운전자는 좌우를 살피면서 운전해야 한다.
- ③ 운전자는 좌·우회전만 할 수 있다.
- ④ 운전자는 우회전만 할 수 있다.



**해설** 좌우회전금지 노면표지이다.

937 다음 노면표시가 의미하는 것은?

- ① 전방에 과속방지턱 또는 교차로에 오르막 경사면이 있다.
- ② 전방 도로가 좁아지고 있다.
- ③ 차량 두 대가 동시에 통행할 수 있다.
- ④ 산악지역 도로이다.



**해설** 오르막경사면 노면표지로 전방에 오르막 경사면 또는 과속 방지턱이 있음을 알리는 것



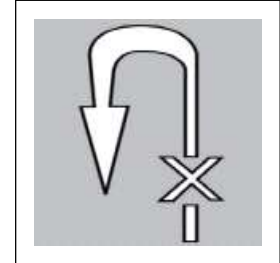


938 다음 노면표시가 의미하는 것은?

- ① 유턴금지표시로 유턴할 수 없다.
- ② 유턴금지표시로 좌회전할 수 없다.
- ③ 통행금지표시로 직진할 수 없다.
- ④ 좌회전금지표시로 좌회전할 수 없다.



**해설** 차마의 유턴을 금지하는 도로의 구간 또는 장소내의 필요한 지점에 설치




939 다음 노면표시가 의미하는 것은?

- ① 우회전금지표시로 유턴할 수 없다.
- ② 우회전금지표시로 우회전할 수 없다.
- ③ 우측통행금지표시로 직진할 수 없다.
- ④ 좌우회전금지표시로 좌우회전할 수 없다.



**해설** 차가 우회전하는 것을 금지하는 것

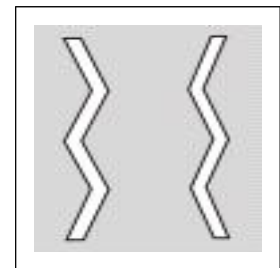


940 다음 안전표지에 대한 설명으로 맞는 것은?

- ① 차가 일시정지하여야 할 것을 표시한다.
- ② 차가 서행하여야 할 것을 표시한다.
- ③ 차가 정차 및 주차금지를 표시한다.
- ④ 노상에 장애물이 있음을 표시한다.



**해설** 어린이보호구역 등 차가 서행하여야 할 장소에서 보행자를 보호하기 위해 길가장자리 구역선이나 정차·주차 금지선을 지그재그형태로 설치



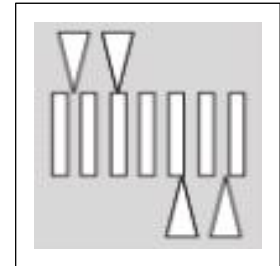




## 1종, 2종 학과시험 문제은행

941 다음 안전표지에 대한 설명으로 틀린 것은?

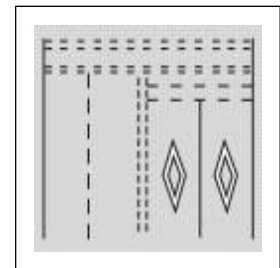
- ① 고원식횡단보도 표시이다.
- ② 볼록 사다리꼴과 과속방지턱 형태로 하며 높이는 10cm로 한다.
- ③ 운전자의 주의를 환기시킬 필요가 있는 지점에 설치한다.
- ④ 모든 도로에 설치할 수 있다.



**해설** 제한속도를 시속 30킬로미터 이하로 제한할 필요가 있는 도로에서 횡단보도임을 표시하는 것

942 다음 안전표지에 대한 설명으로 맞는 것은?

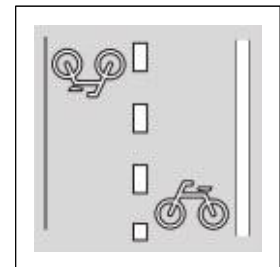
- ① 전방에 안전지대가 있음을 알리는 것이다.
- ② 차가 양보하여야 할 장소임을 표시하는 것이다.
- ③ 전방에 횡단보도가 있음을 알리는 것이다.
- ④ 주차할 수 있는 장소임을 표시하는 것이다.



**해설** 횡단보도 전 50미터에서 60미터 노상에 설치, 필요할 경우에는 10미터에서 20미터를 더한 거리에 추가 설치

943 다음 안전표지에 대한 설명으로 맞는 것은?

- ① 자전거 전용도로임을 표시하는 것이다.
- ② 자전거의 횡단도임을 표시하는 것이다.
- ③ 자전거주차장에 주차하도록 지시하는 것이다.
- ④ 자전거도로에서 2대 이상 자전거의 나란히 통행을 허용하는 것이다.



**해설** 도로에 자전거 횡단이 필요한 지점에 설치, 횡단보도가 있는 교차로에서는 횡단보도 측면에 설치





944 다음 안전표지에 대한 설명으로 맞는 것은?

- ① 차가 양보하여야 할 장소임을 표시하는 것이다.
- ② 차가 들어가 정차하는 것을 금지하는 표시이다.
- ③ 횡단보도임을 표시하는 것이다.
- ④ 노상에 장애물이 있음을 표시하는 것이다.



해설 교차로나 합류도로 등에서 차가 양보하여야 하는 지점에 설치

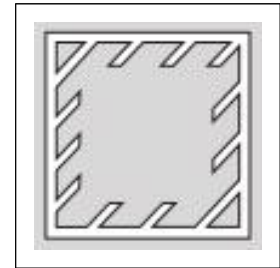


945 다음 안전표지에 대한 설명으로 맞는 것은?

- ① 차가 양보하여야 할 장소임을 표시하는 것이다.
- ② 노상에 장애물이 있음을 표시하는 것이다.
- ③ 차가 들어가 정차하는 것을 금지하는 것을 표시이다.
- ④ 주차할 수 있는 장소임을 표시하는 것이다.



해설 광장이나 교차로 중앙지점 등에 설치된 구획부분에 차가 들어가 정차하는 것을 금지하는 표시이다.



946 다음 안전표지의 의미로 맞는 것은?

- ① 자전거 우선도로 표시
- ② 자전거 전용도로 표시
- ③ 자전거 횡단도 표시
- ④ 자전거 보호구역 표시



해설 도로교통법 시행규칙 별표6 5. 노면표시 535의2 자전거 우선도로 표시





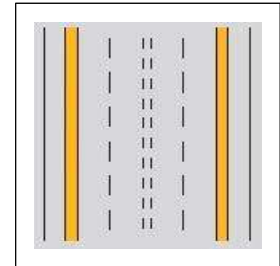
## 1종, 2종 학과시험 문제은행

947 다음 안전표지의 의미로 맞는 것은?

- ① 주차금지 표시      ② 정차·주차금지 표시
- ③ 가변차로 표시      ④ 차로변경 제한선 표시



도로교통법 시행규칙 별표6 5. 노면표시 516번 정차·주차금지 표시

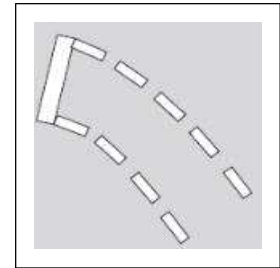


948 다음 안전표지의 의미로 맞는 것은?

- ① 교차로에서 좌회전하려는 차량이 다른 교통에 방해가 되지 않도록 적색등화 동안 교차로 안에서 대기하는 지점을 표시하는 것
- ② 교차로에서 좌회전하려는 차량이 다른 교통에 방해가 되지 않도록 황색등화 동안 교차로 안에서 대기하는 지점을 표시하는 것
- ③ 교차로에서 좌회전하려는 차량이 다른 교통에 방해가 되지 않도록 녹색등화 동안 교차로 안에서 대기하는 지점을 표시하는 것
- ④ 교차로에서 좌회전하려는 차량이 다른 교통에 방해가 되지 않도록 적색 점멸등화 동안 교차로 안에서 대기하는 지점을 표시하는 것



도로교통법 시행규칙 별표6 5. 노면표시 525의2번 좌회전 유도차로 표시




949 다음 안전표지의 의미로 맞는 것은?

- ① 갓길 표시
- ② 차로변경 제한선 표시
- ③ 유턴 구역선 표시
- ④ 길 가장자리 구역선 표시




도로교통법 시행규칙 별표6 5. 노면표시 505번 길가장자리 구역선 표시





950 다음 노면표시의 의미로 맞는 것은?

- ① 전방에 교차로가 있음을 알리는 것
- ② 전방에 횡단보도가 있음을 알리는 것
- ③ 전방에 노상장애물이 있음을 알리는 것
- ④ 전방에 주차금지를 알리는 것



**해설** 도로교통법 시행규칙 별표6 5. 노면표시 529번 횡단보도 예고 표시

951 다음 안전표지의 뜻으로 맞는 것은?

- ① 최저 속도 제한을 해제
- ② 최고 속도 매시 50킬로미터의 제한을 해제
- ③ 50미터 앞부터 속도 제한을 해제
- ④ 차간거리 50미터를 해제



**해설** 최고 속도 매시 50킬로미터의 제한을 해제하는 것을 의미한다.

952 다음 안전표지의 뜻으로 맞는 것은?

- ① 30미터 앞부터 속도 제한을 해제
- ② 최고 속도 제한을 해제
- ③ 차간거리 30미터 제한을 해제
- ④ 최저 속도 제한을 해제



**해설** 최저 속도 매시 30킬로미터의 제한을 해제하는 것을 의미한다.





## 1종, 2종 학과시험 문제은행

953 다음 안전표지에 대한 설명으로 맞는 것은?

- ① 100미터 앞부터 승합차전용차로
- ② 100미터 앞부터 버스전용차로
- ③ 100미터 앞부터 다인승전용차로
- ④ 100미터 앞부터 자동차전용차로



해설 100미터 앞부터 버스전용차로임을 의미한다.



954 다음 안전표지의 뜻으로 가장 옳은 것은?

- ① 자동차와 이륜자동차는 08:00~20:00 통행을 금지
- ② 자동차와 이륜자동차 및 원동기장치자전거는 08:00~20:00 통행을 금지
- ③ 자동차와 원동기장치자전거는 08:00~20:00 통행을 금지
- ④ 자동차와 자전거는 08:00~20:00 통행을 금지



해설 자동차와 이륜자동차 및 원동기장치자전거의 통행을 지정된 시간에 금지하는 것을 의미한다.



955 다음 안전표지에 대한 설명으로 맞는 것은?

- ① 주차금지장소에 주차한 자동차를 견인하는 지역임을 표시한다.
- ② 주차금지장소에 주차할 수 있는 지역임을 표시한다.
- ③ 정차 및 주차가능 장소임을 표시한다.
- ④ 정차 및 주차금지 장소임을 표시한다.



해설 주차금지 지역과 견인지역임을 의미한다.





956 다음 안전표지에 대한 설명으로 맞는 것은?

- ① 적색 신호 시 좌회전할 것을 지시한다.
- ② 유턴을 금지하는 것이다.
- ③ 모든 신호에 유턴할 것을 지시한다.
- ④ 적색 신호 시 유턴할 것을 지시한다.



해설 적색 신호 시에 유턴할 수 있음을 의미한다.



957 다음 안전표지에 대한 설명으로 맞는 것은?

- ① 일요일, 공휴일만 버스전용차로 통행 차만 통행할 수 있음을 알린다.
- ② 일요일, 공휴일을 제외하고 버스전용차로 통행 차만 통행할 수 있음을 알린다.
- ③ 모든 요일에 버스전용차로 통행 차만 통행할 수 있음을 알린다.
- ④ 일요일, 공휴일을 제외하고 모든 차가 통행할 수 있음을 알린다.



해설 지정된 날을 제외하고 버스전용차로 통행 차만 통행할 수 있음을 의미한다.



958 다음 안전표지에 대한 설명으로 맞는 것은?

- ① 08:00~20:00 노인보호구역임을 알리는 표지이다.
- ② 08:00~20:00 장애인보호구역임을 알리는 표지이다.
- ③ 08:00~20:00 어린이보호구역임을 알리는 표지이다.
- ④ 08:00~20:00 보행자가 횡단가능 함을 알리는 표지이다.



해설 지정된 시간에 어린이 보호구역 안에서 어린이 또는 유아의 보호를 지시하는 것







## 1종, 2종 학과시험 문제은행

959 다음 안전표지에 대한 설명으로 맞는 것은?

- ① 평일에 06:00~22:00 안전표지부터 160미터 까지 주차할 수 있다.
- ② 공휴일에 06:00~22:00 안전표지부터 160미터 까지 주차할 수 있다.
- ③ 평일에는 시간에 상관없이 주차할 수 있다.
- ④ 공휴일에는 시간에 상관없이 주차할 수 있다.



해설 지정된 시간에 지정된 거리까지 주차할 수 있음을 의미한다.



960 다음 도로명판에 대한 설명으로 맞는 것은?

- ① 왼쪽과 오른쪽 양 방향용 도로명판이다.
- ② “1→” 이 위치는 도로 끝나는 지점이다.
- ③ 강남대로는 699미터이다.
- ④ “강남대로”는 도로이름을 나타낸다.



해설 강남대로의 넓은 길 시작점을 의미하며 “1→” 이 위치는 도로의 시작점을 의미하고 강남대로는 6.99킬로미터를 의미한다.



961 다음 안전표지에 대한 설명으로 맞는 것은?

- ① 일방통행인 어린이 보호구역을 알리는 표지
- ② 좌측에 어린이 보호구역이 있다는 표지
- ③ 우측에 어린이 보호구역이 있다는 표지
- ④ 어린이 보호구역으로 통행을 금지하는 표지



해설 우측에 어린이 보호구역이 있다는 표지





962 다음 안전표지에 대한 설명으로 맞는 것은?

- ① 100미터 앞부터 도로가 없어짐
- ② 100미터 앞부터 도로 폭이 넓어짐
- ③ 100미터 앞부터 우측 도로 폭이 좁아짐
- ④ 100미터 앞부터 도로 폭이 좁아짐



해설 100미터 앞부터 도로 폭이 좁아짐



963 다음 중 관공서용 건물번호판은?



해설 1번과 2번은 일반용 건물번호판이고, 3번은 문화재 및 관광용 건물번호판, 4번은 관공서용 건물번호판이다.(도로명 주소 안내시스템 <http://www.juso.go.kr>)

964 다음 건물번호판에 대한 설명으로 맞는 것은?

- ① 평촌길은 도로명, 30은 건물번호이다.
- ② 평촌길은 주 출입구, 30은 기초번호이다.
- ③ 평촌길은 도로시작점, 30은 건물주소이다.
- ④ 평촌길은 도로별 구분기준, 30은 상세주소이다.





## 1종, 2종 학과시험 문제은행

965 다음 3방향 도로명 예고표지에 대한 설명으로 맞는 것은?

- ① 좌회전하면 300미터 전방에 시청이 나온다.
- ② ‘관평로’는 북에서 남으로 도로구간이 설정되어 있다.
- ③ 우회전하면 300미터 전방에 평촌역이 나온다.
- ④ 직진하면 300미터 전방에 ‘관평로’가 나온다.



**해설** 도로구간은 서→동, 남→북으로 설정되며, 도로의 시작지점에서 끝지점으로 갈수록 건물 번호가 커진다.

966 다음 영상에서 예측되는 가장 위험한 상황은?(홈페이지 참조)

- ① 좌로 굽은 도로를 지날 때 반대편 차가 미끄러져 중앙선을 넘어올 수 있다.
- ② 좌로 굽은 도로를 지날 때 우측에 정차한 차가 갑자기 출발할 수 있다.
- ③ 좌로 굽은 도로를 지날 때 원심력에 의해 미끄러져 중앙선을 넘어갈 수 있다.
- ④ 우로 굽은 도로를 지날 때 반대편 차가 원심력에 의해 중앙선을 넘어올 수 있다.



**해설** 눈이 오는 등 도로가 결빙된 경우 자신의 차가 미끄러지지 않는 것도 중요하지만 다른 차가 미끄러질 수 있다는 것도 감안하며 운전하지 않으면 안 된다. 특히 영상에서와 같이 반대편 차가 원심력에 의해 미끄러져 중앙선을 침범할 수 있는 상황에 놓이지 않도록 하여야 한다.





967 다음 영상에서 예측되는 가장 위험한 상황은?(홈페이지 참조)

- ① 1차로를 주행 중 2차로 주행 차가 속도를 줄일 경우 충돌할 수 있다.
- ② 1차로를 주행 중 앞차가 급차로 변경을 할 때 반대편 차와 충돌할 수 있다.
- ③ 1차로를 주행 중 1차로에 고장 난 차와 충돌할 수 있다.
- ④ 2차로를 주행 중 1차로로 차로 변경하는 앞차와 충돌할 수 있다.



안전거리를 유지해야 하는 이유는 앞차와의 충돌사고를 예방하기 위한 것도 있지만 자신의 차가 정지할 수 있는 공간을 항상 확보하며 운전한다는데 더 큰 의미가 있다. 영상에서와 같이 안전거리를 유지하지 않는 운전자세로 인해 자신의 차가 정지할 수 있는 공간 안에 장애물(고장차)이 있다는 것을 모르고 운전을 하게 되는 것이다.

968 다음 영상에서 예측되는 가장 위험한 상황은?(홈페이지 참조)

- ① 1차로를 주행 중인 차량이 갑자기 속도를 줄인다.
- ② 3차로 후방에서 주행하던 차가 전방 3차로에 주차한 차를 피해 내 차 앞으로 급차로 변경할 수 있다.
- ③ 교차로에 이르기 전 1차로에서 좌회전 신호 대기 중이던 차가 갑자기 직진할 수 있다.
- ④ 교차로를 지나 1차로를 주행 중인 차량이 무인 단속 카메라를 발견하고 갑자기 속도를 줄인다.



옆의 차로에서 주행하던 차가 내 차로로 들어오려고 할 때 속도를 줄여 적극적으로 넣어주려는 경우는 많지 않다. '알아서 들어오든지 위험하면 들어오지 말든지' 하는 태도인데 영상의 경우처럼 전방에 주차한 차를 피하려는 경우는 무리한 차로변경을 시도할 수 있다는 것을 생각하고 반드시 속도를 줄여 무리한 차로변경에 대비하여야 한다.





## 1종, 2종 학과시험 문제은행

969 다음 영상에서 예측되는 가장 위험한 상황은?(홈페이지 참조)

- ① 횡단보도를 통과할 때 버스 앞으로 뒤늦게 길을 건너는 보행자
- ② 횡단보도를 통과할 때 3차로에서 출발하려는 차
- ③ 교차로를 통과할 때 좌회전할 수 있는 1차로의 차
- ④ 교차로를 통과할 때 4차로에서 출발할 수 있는 차



횡단보도의 신호가 적색신호이지만 사고예방을 위해서는 항상 좌우를 확인하며 통과하는 운전자세가 필요하다. 특히 버스 등에 가려져 보이지 않는 곳의 위험을 생각하며 대비하는 운전습관을 가져야 한다.

970 다음 영상에서 예측되는 가장 위험한 상황은?(홈페이지 참조)

- ① 우측 버스 정류장에서 휴대 전화를 사용하고 있는 사람
- ② 커브 구간을 지날 때 반대편 도로 가장자리로 주행하는 이륜차
- ③ 반대편 도로에서 좌회전을 하려는 트랙터
- ④ 커브 구간을 지나자마자 반대편 도로에서 우회전하려는 차



좌회전하려는 트랙터 운전자의 입장에서는 도로가 커브길이라 반대편에 차가 오는 것을 미리 확인하기 어려운 상황이었다. 하지만 당장 가까이 오는 차가 없다 보니 좌회전을 할 수 있다고 판단하였다. 그러나 반대편 직진차가 나타났을 때 직진차의 속도가 예상보다 빠를 경우 사고가 발생할 수 있다. 따라서 타인이 예측한 것보다 빠른 속도로 운행하는 것은 교통사고의 중요한 요인이라는 것을 알아야 한다.

971 다음 영상에서 예측되는 가장 위험한 상황은?(홈페이지 참조)

- ① 1차로로 차로 변경 할 때 출발하려는 2차로에 정차 중인 차
- ② 좌회전할 때 반대편 1차로에서 좌회전하는 대형 화물차
- ③ 좌회전할 때 반대편 도로의 대형 화물차와 승합차 사이에서 달려 나오는 이륜차
- ④ 좌회전을 완료하는 순간 반대편 1차로에서 신호 대기 중인 차



비보호좌회전은 타인이 예측하기 어려운 행동이다. 반대편 차의 입장에서는 직진신호이므로 당연히 직진차만 예측하게 마련이다. 뿐만 아니라 비보호 좌회전하는 차의 운전자 역시 반대편 2개차로 중에 1차로는 좌회전하려는 차이고 두 개차로 정차한 차가 있으므로 직진차가 없다고 판단하게 된다. 그러나 이륜차의 경우 두 개 차로의 사이로 나올 수 있다는 것도 예측하며 운전하여야 한다.





972 다음 영상에서 예측되는 가장 위험한 상황은?(홈페이지 참조)

- ① 첫 번째 교차로에서 좌회전할 때 우측 보도 위를 걸어가는 보행자
- ② 첫 번째 교차로에서 좌회전할 때 반대편 마을버스 뒤에서 앞지르기하려는 차
- ③ 두 번째 교차로에서 우회전할 때 반대편 도로에서 우회전하는 차
- ④ 세 번째 교차로에서 좌회전할 때 반대편에서 오는 차



앞지르기를 하는 차의 운전자는 반대편에서 오는 차는 당연히 확인하고 예측할 수 있지만 우측에서 좌회전해 오는 차는 생각하지 못할 수 있다. 뿐만 아니라 좌회전하는 차 역시 중앙선을 넘는 차를 예측하지 못하기 때문에 교통사고가 발생한다.

973 다음 영상에서 예측되는 가장 위험한 상황은?(홈페이지 참조)

- ① 화물차의 미등 및 반사체 등이 잘 보이지 않아 충돌할 수 있다.
- ② 화물차가 1차로로 차로를 변경할 경우 충돌할 수 있다.
- ③ 고장 난 차를 피해 2차로로 차로를 변경할 때 1차로를 주행하는 차와 충돌할 수 있다.
- ④ 고장 난 차를 피해 2차로로 차로를 변경하여 주행 중 견인차가 갑자기 출발할 경우 충돌할 수 있다.

974 다음 영상에서 예측되는 가장 위험한 상황은?(홈페이지 참조)

- ① 첫 번째 교차로를 통과할 때 반대편 1차로의 차가 직진할 수 있다.
- ② 전방에 녹색 신호를 보고 교차로를 빠르게 통과하다 물이 고인 곳에서 미끄러질 수 있다.
- ③ 공사 구간 2차로를 주행 중 1차로를 주행 중인 차가 갑자기 좌측 차로로 차로변경 한다.
- ④ 두 번째 교차로에서 우회전 후 전방 2차로의 차가 도로우측에 주차할 수 있다.



교차로를 통과할 때는 대부분의 운전자들이 속도를 높이는 등 서두르는 경향이 있다. 또한 신호가 바뀐다거나 돌발적인 위험을 만나 급제동을 해야 하는 상황에 직면하기도 하는데 영상에서와 같이 비가 와서 노면에 물이 고인 상황에서는 수막현상이나 편제동에 의해 미끄러지는 상황이 발생할 수 있다는 것을 생각하여야 한다.







## 1종, 2종 학과시험 문제은행

975 다음 영상에서 예측되는 가장 위험한 상황은?(홈페이지 참조)

- ① 전방에 사고 난 차를 피하려다 중앙분리대를 넘어갈 수 있다.
- ② 전방에 사고 난 차를 피하려다 2차로의 전방 차량과 충돌할 수 있다
- ③ 2차로 주행 중 3차로에서 내 차 앞으로 급하게 변경하는 차와 충돌할 수 있다.
- ④ 3차로로 주행 중 커브 구간에서 원심력에 의해 2차로로 주행하는 차와 충돌할 수 있다.

976 다음 영상에서 예측되는 가장 위험한 상황은?(홈페이지 참조)

- ① 교차로에서 우회전하기 위해 1차로에서 2차로로 차로변경 하는 순간 1차로에서 좌회전 대기 중 유턴할 수 있는 차
- ② 교차로에서 우회전할 때 반대편 1차로에서 좌회전할 수 있는 맨 앞차
- ③ 교차로에서 우회전하였을 때 2차로에서 역주행하는 이륜차
- ④ 교차로에서 우회전하여 주행 중 2차로에 주차하고 있던 차량에서 갑자기 출발할 수 있는 맨 앞차



도로에서는 다양한 위험을 예측하여야 하는데 영상에서와 같이 역주행하는 이륜차가 있을 수 있다는 것을 생각하며 운전하여야 한다.

977 다음 영상에서 예측되는 가장 위험한 상황은?(홈페이지 참조)

- ① 빠른 속도로 내리막 커브 구간을 통과할 때 원심력에 의해 우측 방호벽을 충돌할 수 있다.
- ② 내리막 커브 구간을 지나 앞지르기할 때 우측으로 방향을 바꾸던 앞차가 정지할 수 있다.
- ③ 앞서 가던 차가 무인 단속 카메라를 보고 급제동할 수 있다.
- ④ 무인 단속 카메라를 보고 속도를 줄이는 앞차를 앞지르기할 때 반대편 도로의 차가 속도를 줄일 수 있다.



앞차와의 안전거리를 유지하지 않는 이유 중에 하나가 앞차가 급제동하지 않을 것이라는 낙관적인 예측 때문이다. 그러나 영상에서와 같이 앞차의 전방에 아무런 장애물이 없어 급제동하지 않을 것이라는 생각을 하기 쉬운데 예기치 못한 이유로 급제동하는 상황이 발생할 수 있다는 것을 생각하고 대비하여야 한다.





978 다음 영상에서 예측되는 가장 위험한 상황은?(홈페이지 참조)

- ① 1차로에서 주행하는 검은색 승용차가 차로변경을 할 수 있다.
- ② 승객을 하차시킨 버스가 후진 할 수 있다.
- ③ 1차로의 승합자동차가 앞지르기 할 수 있다.
- ④ 이면도로에서 우회전하는 승용차와 충돌 할 수 있다.



해설 이면도로 등 우측 도로에서 진입하는 차량들과 충돌 할 수 있기 때문에 교통사고에 유의하며 운행하여야 한다.

979 다음 영상에서 예측되는 가장 위험한 상황은?(홈페이지 참조)

- ① 2차로를 주행 중인 택시가 갑자기 좌측 차로로 차로변경을 할 수 있다.
- ② 1차로에서 주행하고 있는 오토바이와 충돌 할 수 있다.
- ③ 반대편 차로에서 좌회전 하는 오토바이와 충돌 할 수 있다.
- ④ 인도에 있는 보행자가 갑자기 무단횡단을 할 수 있다.



해설 오토바이의 경우 사각지대에서 잘 보이지 않기 때문에 유의하며 진행한다.

980 다음 영상에서 예측되는 가장 위험한 상황은?(홈페이지 참조)

- ① 2차로에 승객을 태우기 위해 정차중인 시내버스
- ② 문구점 앞에서 아이를 안고 있는 보행자
- ③ 주차구역 내에 일렬로 주차 되어 있는 승용차
- ④ 주차구역 주변에서 장난을 치고 있는 어린이들



해설 어린이들의 경우 좌우를 확인하지 못하고 움직이는 경향이 있으므로 어린이들의 갑작스러운 행동에 대비하는 운전습관이 필요하다.





## 1종, 2종 학과시험 문제은행

981 교차로에서 직진하려고 한다. 이 때 가장 주의해야 할 차는?(홈페이지 참조)

- ① 반대편에서 우회전하는 연두색 차
- ② 내차 앞에서 우회전하는 흰색 화물차
- ③ 좌측도로에서 우회전하는 주황색 차
- ④ 우측도로에서 우회전하는 검정색 차



해설

교차로에 진입할 때는 전방주시를 잘하고, 교차로 전체의 차와 이륜차, 자전거, 보행자 등의 움직임을 확인하면서 서행으로 진입하되, 전방신호 변경에 대비하여야 한다. 특히, 직진할 때는 우회전하는 차와 만날 수 있기 때문에 우회전하는 차의 움직임을 잘 살펴야 한다.

982 다음 중 비보호좌회전 교차로에서 도로교통법규를 준수하면서 가장 안전하게 좌회전하는 차는?(홈페이지 참조)

- ① 녹색신호에서 좌회전하는 녹색 버스
- ② 녹색신호에서 좌회전하는 분홍색 차
- ③ 황색신호에서 좌회전하는 청색 차
- ④ 적색신호에서 좌회전하는 주황색 차



해설

- 교통신호가 있는 비보호 좌회전 교차로
  - 적색등화에서 좌회전      - 황색등화에서 좌회전
  - 다른 교통에 방해되는 녹색등화에서 좌회전
- 교통신호가 있는 비보호 겸용좌회전 교차로
  - 적색등화에서 좌회전      - 황색등화에서 좌회전
  - 다른 교통에 방해되는 녹색등화에서 좌회전
  - 다른 교통에 방해되는 직진 녹색등화에서 좌회전





983 녹색신호인 교차로가 정체 중이다. 도로교통법규를 준수하는 차는?(홈페이지 참조)

- ① 교차로에 진입하는 청색 화물차
- ② 정지선 직전에 정지하는 흰색승용차
- ③ 청색화물차를 따라 진입하는 검정색 승용차
- ④ 흰색승용차를 앞지르기 하면서 진입하는 택시



- 교차로 정체 때 사고는 신호위반으로 인한 사고로 첫 번째 사례는 진행 중인 신호를 보고 진입하는 마지막 차량과 황색신호에서 무리하게 진입하는 차와의 충돌, 두 번째 사례는 신호가 변경되는 즉시 출발하는 차와 신호 위반하면서 무리하게 진입하는 차와의 충돌이 있음.
- 예측 출발 금지, 진입 때 서행으로 진입, 출발 전 안전 확인 후 출발이 필요함을 예측하고 위험에 대한 대비를 할 수 있도록 하기 위함.
- 정체된 차량 사이로 보행자가 나와서 횡단할 수 있고, 정체 차량 중간지점의 차가 차로를 변경하여 갑자기 나올 수 있으며, 우측 골목길에서 자전거가 나올 수 있는 등 위험요소가 있음.

984 다음 중 딜레마존이 발생할 수 있는 황색신호에서 가장 적절한 운전행동을 하는 차는?(홈페이지 참조)

- ① 속도를 높여 통과하는 화물차
- ② 정지선 직전에 정지하는 흰색 승용차
- ③ 그대로 통과하는 주황색 택시
- ④ 횡단보도에 정지하는 연두색 승용차



- 교차로에 진입할 때 신호기의 신호가 언제 바뀔지 모르기 때문에 서행으로 진입하면서 대비하여야 한다.
- 교차로 진입 전 속도를 줄이고 황색신호일 때 정지선 직전에서 일시정지하여야 하나, 미리 속도를 줄이지 않고 과속으로 진입하다가 교차로 진입 직전에 갑자기 황색으로 바뀌면 정지하지도 그대로 주행하지도 못하는 딜레마존에 빠지게 되어 위험한 상황을 맞게 됨에 주의하여야 한다.
- 딜레마존 상황에서 갑자기 급제동을 하게 되면 뒤따르는 차와의 추돌사고가 생길 수 있다.





## 1종, 2종 학과시험 문제은행

**985** 이면도로를 주행하고 있다. 이 때 가장 주의해야 할 위험요인 2가지는?  
(홈페이지 참조)

- ① 짐을 가득 싣고 주차한 흰색 화물차
- ② 주차된 연두색 승용차
- ③ 흰색 승용차 사이로 나오는 어린이
- ④ 좌측방향지시등 작동하고 있는 택시



해설

이면도로를 지나갈 때는 차와 차 사이에서 갑자기 나올 수 있는 보행자와, 좌측 방향 지시등 켜지 않고 갑자기 주행차로로 진입하는 차, 주차하려는 차가 차체 필러의 사각지대 등으로 주변 차량을 잘 볼 수 없는 등 위험 요소에 주의하여야 한다.

**986** 신호등 없는 횡단보도를 통과하려고 한다. 보행자보호를 위해 가장 안전한 방법으로 통과하는 차는?(홈페이지 참조)

- ① 횡단하는 사람이 없어도 정지선에 정지하는 흰색 승용차
- ② 횡단하는 사람이 없어 속도를 높이면서 통과하는 청색 화물차
- ③ 횡단하는 사람을 피해 통과하는 이륜차
- ④ 횡단하는 사람을 보고 횡단보도 내 정지하는 빨간 승용차



해설

횡단하는 보행자는 정상적으로 횡단할 수 있는 녹색등화에서 횡단하는 경우도 있지만, 멀리서 뛰어오면서 녹색점멸신호에 횡단하려고 하는 경우 있고, 횡단보도 부근에서 무단횡단하는 경우도 있어 주의하여야 한다.





987 시내 일반도로를 주행 중 갑자기 앞차가 비상점멸등을 작동하였다. 이 때 적절한 운전방법을 선택한 차는?(홈페이지 참조)

- ① 앞차를 피해 오른쪽 차로로 급차로 변경한 후 주행하는 흰색 화물차.
- ② 비상점멸등을 작동하고 동시에 브레이크 페달을 여러 번 나누어 밟는 흰색 승용차
- ③ 앞차를 신속히 앞지르기하는 빨간색 승용차.
- ④ 급제동하는 청색 화물차



해설

자동차가 정지하는데 필요한 정지거리가 있기 때문에 과속을 하면 원하는 거리에 차를 정지할 수 없어 사고로 이어질 수 있다. 특히, 충분한 안전거리를 확보하지 않고, 무리한 과속을 하는 경우는 급차로 변경으로 충돌하거나, 급제동으로 추돌할 수 있기 때문에 주의하여야 한다.

988 교차로에 접근 중이다. 이 때 가장 주의해야 할 차는?(홈페이지 참조)

- ① 좌측도로에서 우회전하는 차
- ② 반대편에서 직진하는 흰색 화물차
- ③ 좌회전하고 있는 청색 화물차
- ④ 반대편에서 우회전하는 검정색 승용차



해설

신호를 위반하고 무리하게 진행하는 차도 있기 때문에 반드시 좌우측 진행하는 차를 확인하는 습관을 가져야 한다.

앞차가 대형차인 경우, 전방을 확인할 수 없기 때문에 가능하면 신호를 확인할 수 있도록 안전거리를 충분히 확보하고 후사경을 통해 뒤따르는 차의 위치도 파악하면서 진입하되 교차로 신호가 언제든지 바뀔 수 있음에 주의하여야 한다.



정답

987. ② 988. ③





## 1종, 2종 학과시험 문제은행

989 T자형 교차로로 접근 중이다. 이 때 예측할 수 있는 위험요소가 아닌 것은?  
(홈페이지 참조)

- ① 좌회전하는 차가 직진하는 차의 발견이 늦어 충돌할 수 있다.
- ② 좌회전하려고 나오는 차를 발견하고, 급제동할 수 있다.
- ③ 직진하는 차가 좌회전하려는 차의 발견이 늦어 충돌할 수 있다.
- ④ 좌회전하기 위해 진입하는 차를 보고 일시정지할 수 있다.



진방주시를 잘하고 합류지점에서는 속도를 줄이고, 충분한 안전거리를 확보하면서 주행하되, 합류지점에서 진입하는 차의 발견이 늦어 급제동이나 이를 피하기 위한 급 차로변경을 할 경우 뒤따른 차와의 충돌 등의 위험이 있다.

990 회전교차로에서 회전할 때 우선권이 있는 차는?(홈페이지 참조)

- ① 회전하고 있는 빨간색 승용차
- ② 진입하려는 흰색 화물차
- ③ 진출하고 있는 노란색 승용차
- ④ 양보선에 대기하는 청색 화물차



회전교차로는 반시계방향으로 회전하고, 진입하는 차보다 회전하는 차가 우선권이 있으므로 진입하는 차가 양보하고, 진입할 때나 진출할 때 방향지시등을 켜고 서행으로 진출입하여야 한다.





991 도로를 주행 중 무단 횡단하는 보행자를 발견하였다. 보행자 보호를 위해 올바른 조치를 하는 차는?(홈페이지 참조)

- ① 차로를 변경하면서 통과하는 택시
- ② 속도를 높이면서 통과하는 흰색 승용차
- ③ 충분한 안전거리를 두고 일시정지하는 청색 화물차
- ④ 흰색승용차를 뒤따라서 가는 빨간색 승용차



해설

전통시장 주변, 육교나 지하도 주변, 학교주변, 버스정류장 주변, 횡단보도 주변 등에서 무단횡단사고가 많이 발생하는데, 무단횡단하는 보행자를 발견하면 안전거리를 충분히 두고 일시정지하여 보행자가 안전하게 횡단할 수 있도록 하여야 한다. 횡단보도 예고표시가 있는 때부터 속도를 줄여 서행으로 횡단보도에 진입하는 운전 습관을 가져야 한다.

992 전방에 구부러진 길이 나타났다. 이 때 통과방법이 가장 잘못된 운전행동을 보이는 차 2가지는?(홈페이지 참조)

- ① 회전하는 도중에 급제동하는 흰색승용차
- ② 직선도로에서부터 속도를 줄이는 청색 화물차
- ③ 구부러진 길을 통과한 후 속도를 높이는 연두색 승용차
- ④ 직선도로에서부터 속도를 높이는 주황색 택시



해설

내리막에서는 속도를 내기 쉽기 때문에, 엔진브레이크를 활용하고, 진입 전부터 미리 속도를 충분히 줄여 중앙선을 침범하지 않도록 주의하며, 급핸들 및 급제동을 하지 않아야 한다.



정답

991. ③ 992. ②, ③



## 1종, 2종 학과시험 문제은행

993 한적한 도로 전방에 경운기가 있다. 이 때 위험요소가 아닌 것은?(홈페이지 참조)

- ① 갑자기 경운기가 진행방향을 바꿀 수 있다.
- ② 경운기에 실은 짚단이 떨어질 수 있어 급제동할 수 있다.
- ③ 다른 차량보다 속도가 느리기 때문에 앞지르기할 수 있다.
- ④ 앞차가 속도를 높이면서 도로 중앙으로 이동할 수 있다.



해설 경운기는 레버로 방향을 전환하고, 방향지시등과 후사경 등이 안전장치가 없어 경운기의 움직임을 정확하게 파악할 수 없기 때문에 경운기를 뒤따라가는 경우, 충분한 공간과 안전거리를 유지하면서 움직임에 대비하여야 한다.

994 고속도로에서 본선차로로 진입하려고 하고 있다. 올바른 운전방법은?  
(홈페이지 참조)

- ① 본선 차로를 주행하는 차와 관계없이 가속차로에서 속도를 높여 신속히 진입한다.
- ② 진입할 때 실선에서도 진입할 수 있는 공간이 확보되면 신속하게 진입하여야 한다.
- ③ 좌측후사경의 버스가 양보해줄 것으로 믿고, 차로를 변경하면서 진입한다.
- ④ 가속차로에서 후사경으로 진입공간이 확보될 때까지 속도를 조절하면서 차로를 변경하여 진입한다.



해설 진입로 부근에서는 진입해 오는 자동차를 일찍 발견하여 그 자동차와의 거리 및 속도 차이를 감안해 자기 차가 먼저 갈지, 자신의 앞에 진입시킬 지를 판단하여야 한다. 이 경우 우측에서 진입하려는 차가 있는데 뒤차가 이미 앞지르기 차로로 진로를 변경하려 하고 있어, 좌측으로 진로를 변경하는 것은 위험하다. 가속차로의 차가 진입하기 쉽도록 속도를 일정하게 유지하여 주행하도록 한다.





995 고속도로에서 진출하려고 한다. 올바른 운전방법 2가지는?(홈페이지 참조)

- ① 우측방향지시등 작동하면서 서서히 차로를 변경한다.
- ② 급감속으로 신속히 차로를 변경한다.
- ③ 감속차로에서부터 속도계를 보면서 속도를 줄인다.
- ④ 감속차로 전방에 차가 없으면 속도를 높여 신속히 진출로를 통과한다.



해설

고속도로 주행은 빠른 속도로 인해 긴장된 운행을 할 수 밖에 없다. 따라서 본선차로에서 진출로로 빠져나올 때 뒤따르는 차가 있으므로 급히 감속하게 되면 뒤차와의 충돌이 우려도 있어 주의하여야 한다.  
본선차로에서 나와 감속차로에 들어가면 감각에 의존하지 말고 속도계를 보면서 속도를 확실히 줄여야 한다.

996 다음 중 고속도로에서 도로교통법규를 준수하면서 앞지르기하는 차는?  
(홈페이지 참조)

- ① 검정색 차
- ② 노란색 승용차
- ③ 빨간색 승용차
- ④ 주황색 택시



해설

앞차의 좌측에 다른 차가 앞차와 나란히 가고 있는 경우, 앞차가 다른 차를 앞지르고 있거나 앞지르려고 하는 경우, 위험방지를 위해 정지 또는 서행하는 경우 등은 앞지르기를 금지하고 있다.

특히, 앞지르기를 할 때 반드시 좌측으로 통행하여야 하며, 반대방향의 교통과 앞차 앞쪽의 교통에도 주의를 충분히 기울여야 하며, 앞차의 속도, 진로와 그 밖의 도로 상황에 따라 방향지시기, 등화 또는 경음기를 사용하는 등 안전한 속도와 방법으로 앞지르기 하여야 한다.



정답

995. ①, ③ 996. ①



## 1종, 2종 학과시험 문제은행

**997** 안개 길을 주행하고 있을 때 운전자의 조치로 적절하지 못한 것은?(홈페이지 참조)

- ① 급제동에 주의한다.
- ② 내 차의 위치를 정확하게 알린다.
- ③ 속도를 높여 안개 구간을 통과한다.
- ④ 주변 정보 파악을 위해 시각과 청각을 동시에 활용한다.



해설

시야확보가 어려워 안전거리를 확보하지 못한 상태에서 앞차가 급제동할 경우, 피하지 못하고 추돌하는 사고 등이 발생할 수 있다.

**998** 야간에 커브 길을 주행할 때 운전자의 눈이 부실 수 있다. 어떻게 해야 하나? (홈페이지 참조)

- ① 도로의 우측가장자리를 본다.
- ② 불빛을 벗어나기 위해 가속한다.
- ③ 급제동하여 속도를 줄인다.
- ④ 도로의 좌측가장자리를 본다.



해설

야간은 전조등이 비치는 범위 안에서 볼 수밖에 없기 때문에 위험을 판단하는데 한계가 있어 속도를 줄이고, 다른 교통의 갑작스러운 움직임에 대처할 수 있도록 충분한 공간과 안전거리 확보가 중요하다.





999 내차의 뒤쪽에서 이륜차가 지그재그 주행하면서 다가오고 있다. 가장 올바른 운전행동을 하는 차 2가지는?(홈페이지 참조)

- ① 이륜차와 충분한 안전거리와 공간을 확보하는 흰색차
- ② 속도를 높여 이륜차를 앞서 나가는 택시
- ③ 이륜차를 앞지르기하는 청색 화물차.
- ④ 이륜차에게 진로를 양보하기 위해 속도를 줄이는 흰색 화물차



해설

이륜차는 운전자의 신체를 이용하여 균형을 유지하고, 기동성이 뛰어난 장점이 있지만, 자동차 운전자의 시야에 잘 띄지 않아 사고의 위험성이 높은 단점이 있다. 특히, 뛰어난 기동성을 이용해 차와 차사이를 지그재그로 움직이면서 순간적인 가속과 급감속, 급제동을 하고, 자동차의 사각지대에 들기 쉬기 때문에 주의하여야 한다.

1,000 좁은 골목길을 주행 중이다. 이 때 위험요소가 가장 적은 대상은?(홈페이지 참조)

- ① 주차된 차량을 피해 좌측으로 나오는 자전거
- ② 횡단하는 보행자
- ③ 반대편에서 직진하는 이륜차
- ④ 주차하고 있는 승용차



해설

주차된 차량을 피해 자전거가 좌측으로 앞지르기하려고 할 수 있고, 보행자는 횡단할 수 있으며, 마주오는 이륜차는 그대로 직진할 수 있는 위험을 예측하여야 한다.

