



2021년 기업집단별 소유지분도

공정거래위원회

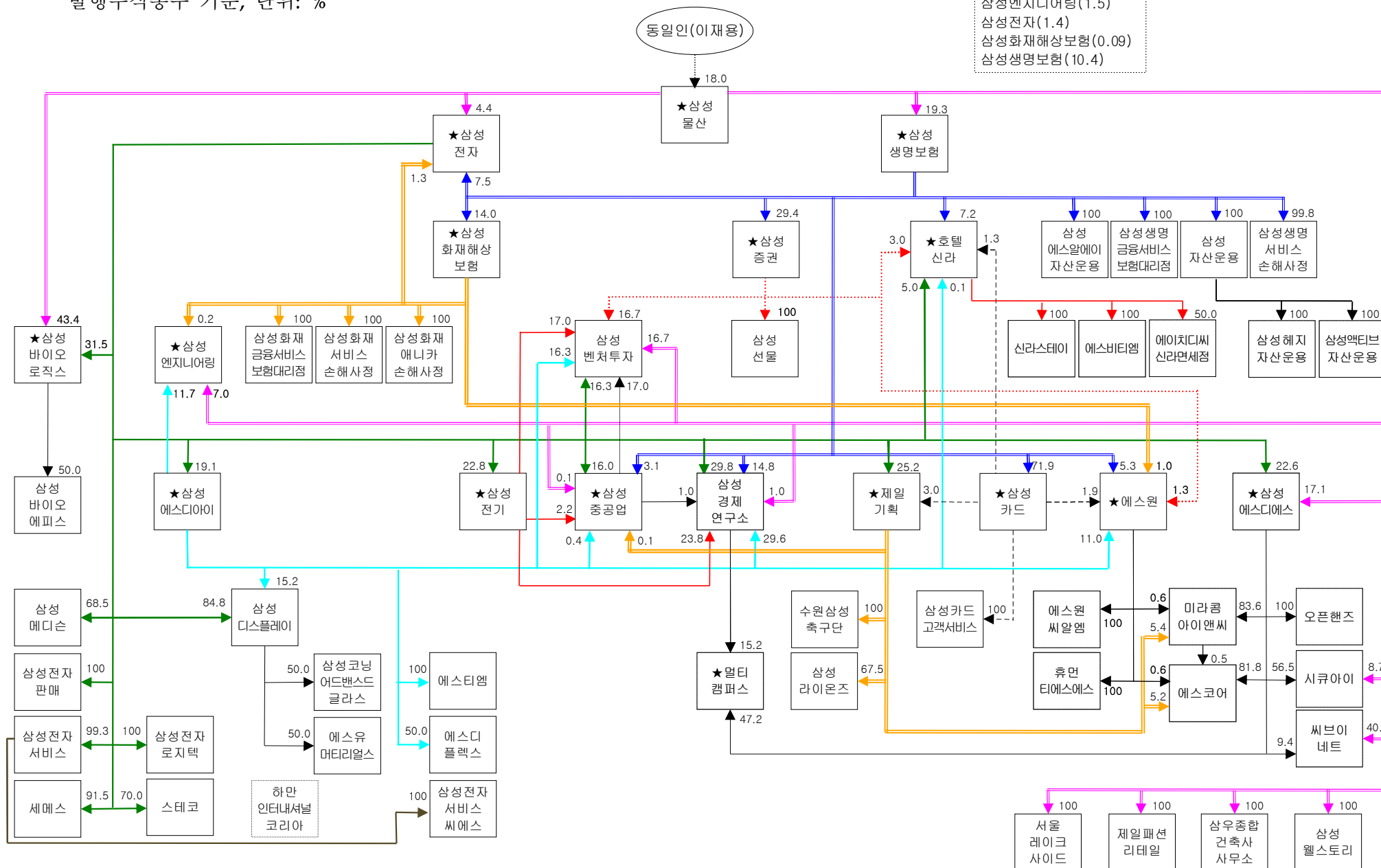
2021년 공시대상기업집단별 소유지분도

2021년 공시대상기업집단별 소유지분도

1. 삼성 1	25. 한국투자금융 25	49. 태광 49
2. 현대자동차 2	26. 교보생명보험 26	50. 동원 50
3. 에스케이 3	27. 네이버 27	51. 한라 51
4. 엘지 4	28. 에이치디씨 28	52. 아모레퍼시픽 52
5. 롯데 5	29. 효성 29	53. IMM인베스트먼트 53
6. 포스코 6	30. 영풍 30	54. 삼천리 54
7. 한화 7	31. 하림 31	55. 금호석유화학 55
8. 지에스 8	32. 케이티앤지 32	56. 다우키움 56
9. 현대중공업 9	33. 케이씨씨 33	57. 한국지엠 57
10. 농협 10	34. 넥슨 34	58. 장금상선 58
11. 신세계 11	35. 대우조선해양 35	59. 동국제강 59
12. 케이티 12	36. 넷마블 36	60. 쿠광 60
13. 씨제이 13	37. 호반건설 37	61. 애경 61
14. 한진 14	38. SM 38	62. 반도홀딩스 62
15. 두산 15	39. DB 39	63. 유진 63
16. 엘에스 16	40. 코오롱 40	64. 하이트진로 64
17. 부영 17	41. 한국타이어 41	65. 삼양 65
18. 카카오 18	42. 대우건설 42	66. 대방건설 66
19. DL 19	43. 오씨아이 43	67. 현대해상화재보험 67
20. 미래에셋 20	44. 태영 44	68. 한국항공우주산업 68
21. 현대백화점 21	45. 이랜드 45	69. 엠디엠 69
22. 금호아시아나 22	46. 세아 46	70. 아이에스지주 70
23. 에스-오일 23	47. 중흥건설 47	71. 중앙 71
24. 셀트리온 24	48. 에이치엠엠 48	

1. 「삼성」소유지분도

삼성물산(18.0)
삼성에스디에스(9.2)
삼성엔지니어링(1.5)
삼성전자(1.4)
삼성화재해상보험(0.09)
삼성생명보험(10.4)

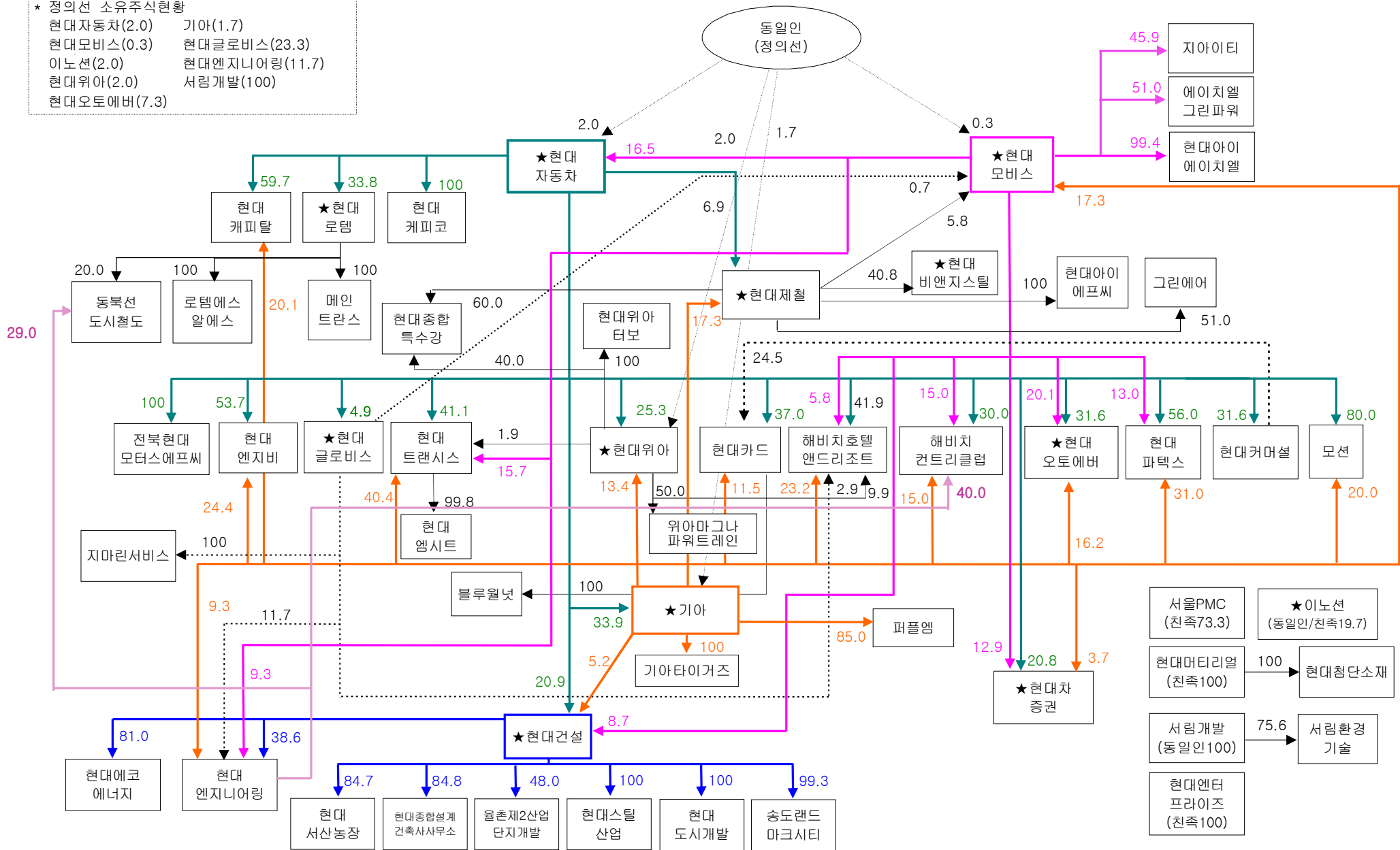


2. 현대자동차 지분도(2021.5.1.기준)

(★은 상장회사, 우선주 포함, 단위:%)

* 정의선 소유주식현황

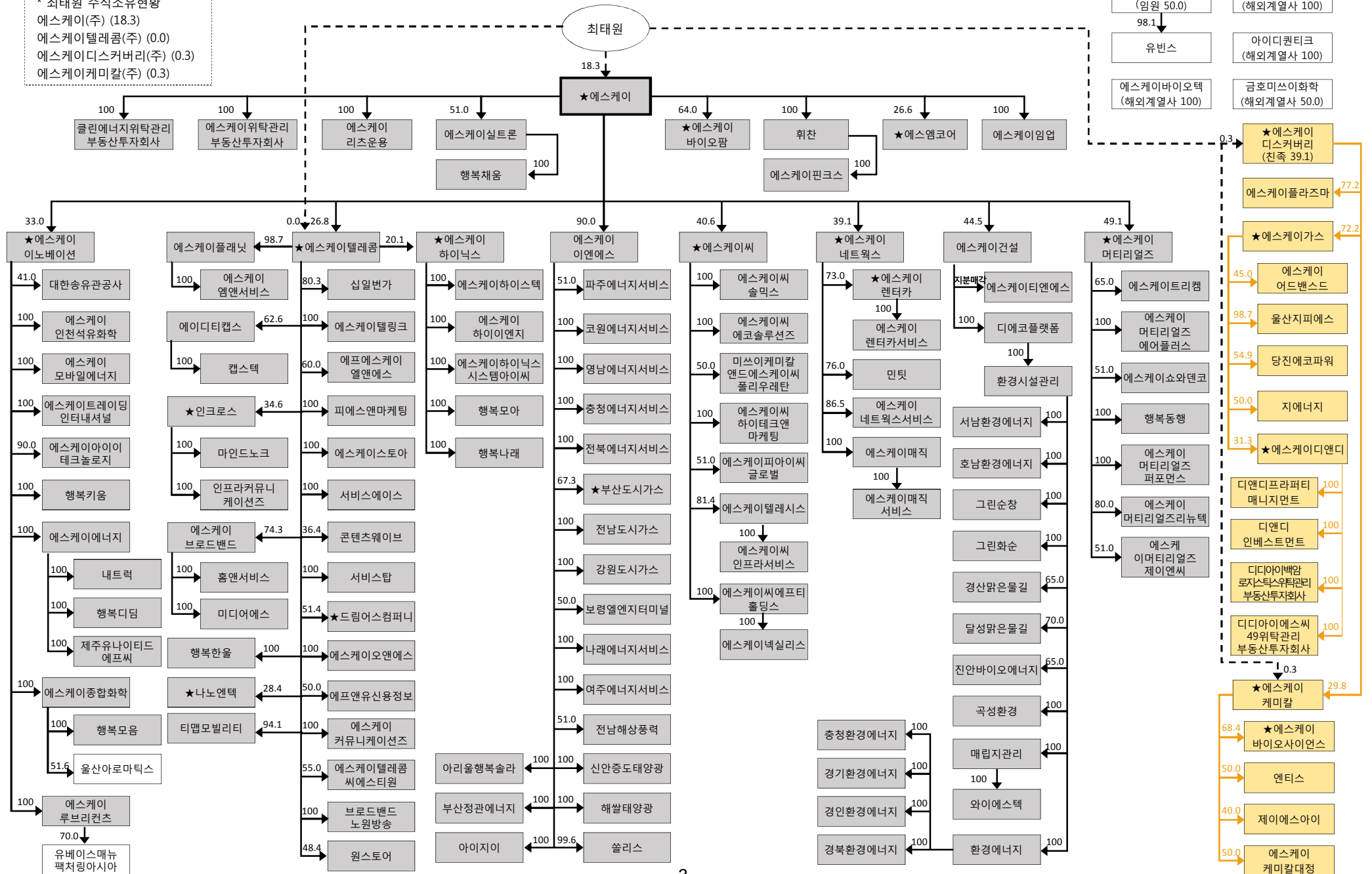
현대자동차(2.0)	기아(1.7)
현대모비스(0.3)	현대글로비스(23.3)
이노션(2.0)	현대엔지니어링(11.7)
현대위아(2.0)	서림개발(100)
현대오토에버(7.3)	



(음영은 지주회사 등, ★은 상장회사,
2021.5.1 기준, 발행주식총수 기준, 단위 : %)

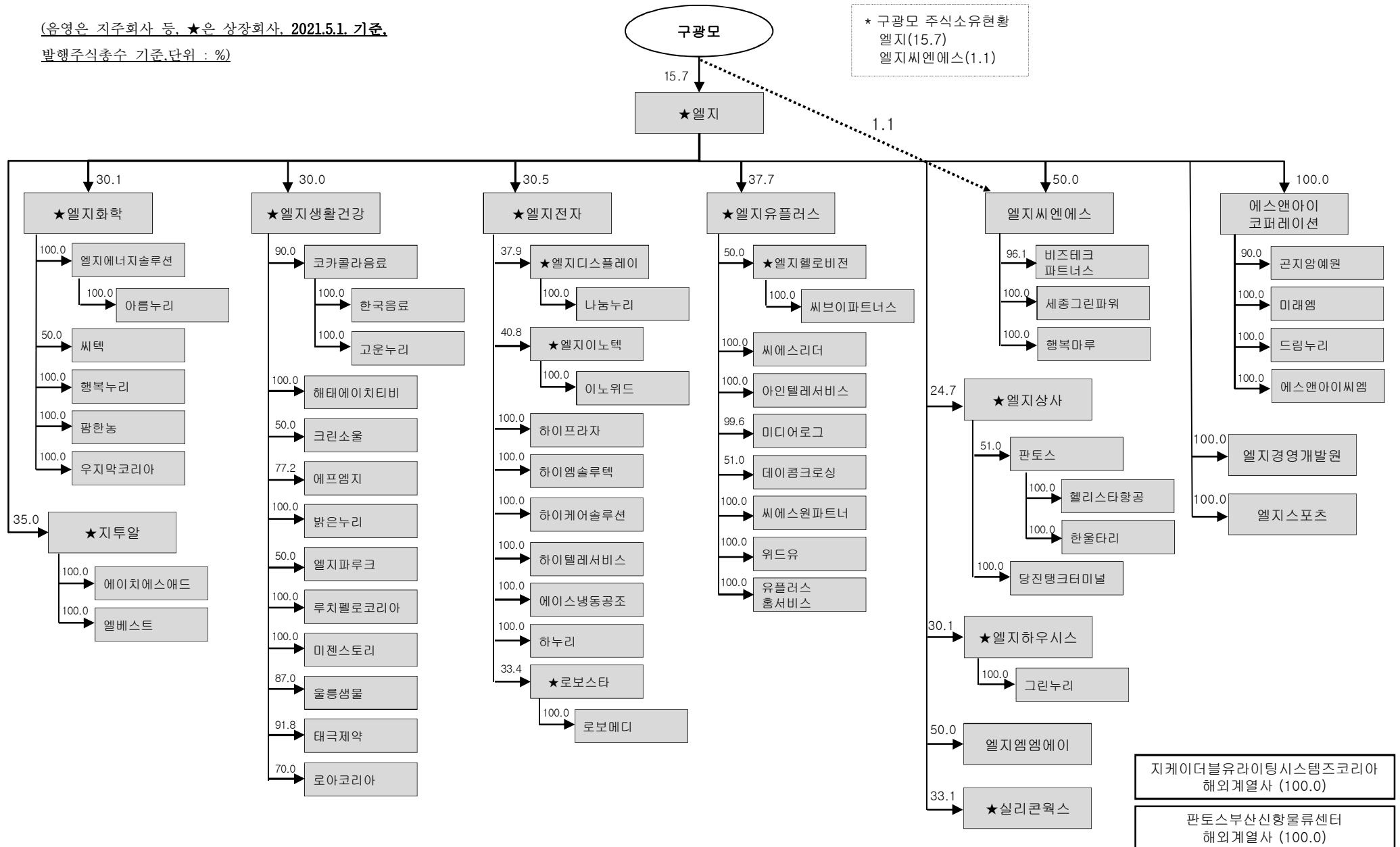
* 최대원 주식소유현황
에스케이(주) (18.3)
에스케이텔레콤(주) (0.0)
에스케이드스커버리(주) (0.3)
에스케이케미칼(주) (0.3)

3. 에스케이 지분도 [2021. 5. 1 기준]



4. 「엘지」 소유지분도

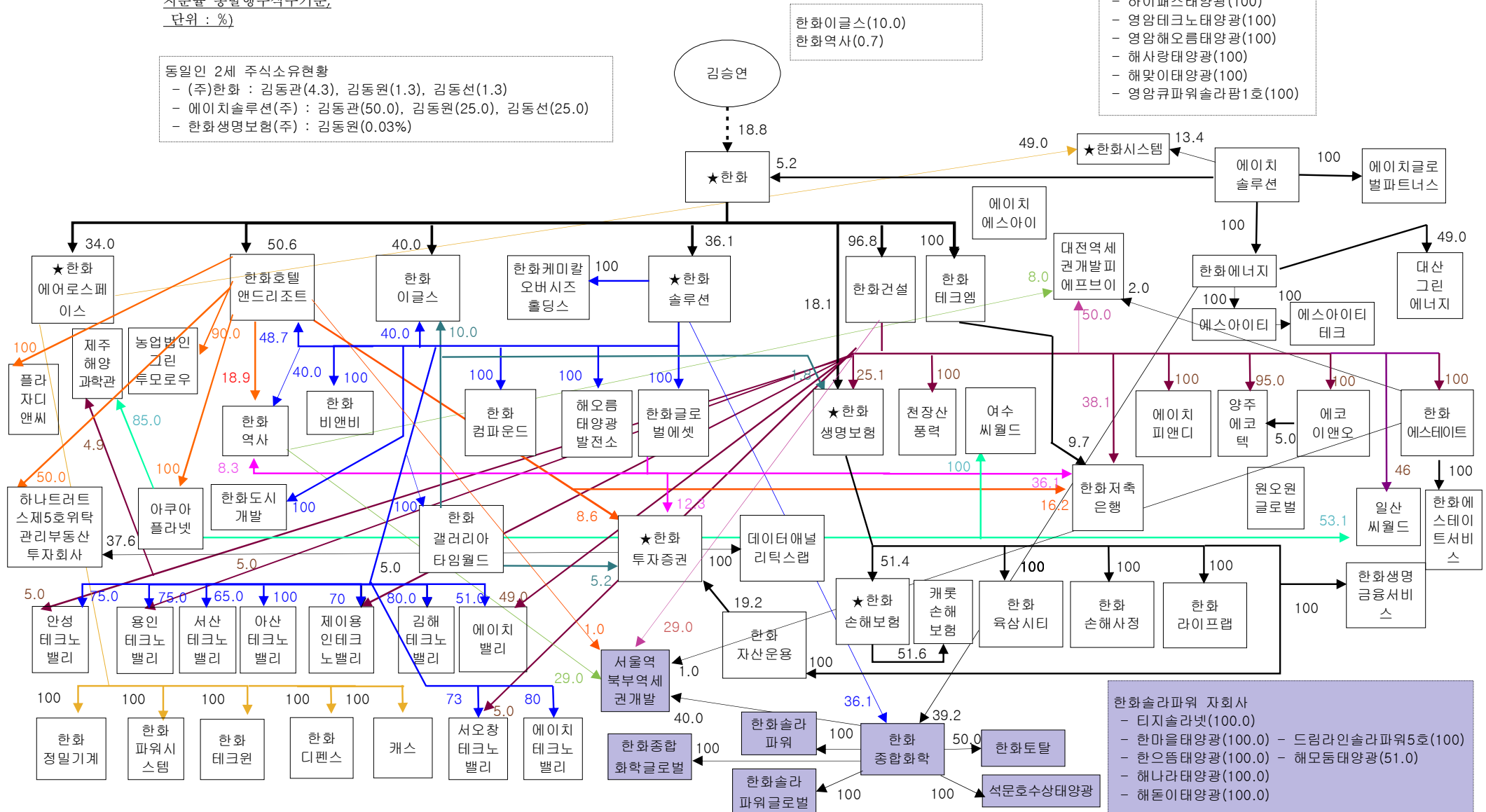
(음영은 지주회사 등, ★은 상장회사, 2021.5.1. 기준,
발행주식총수 기준, 단위 : %)



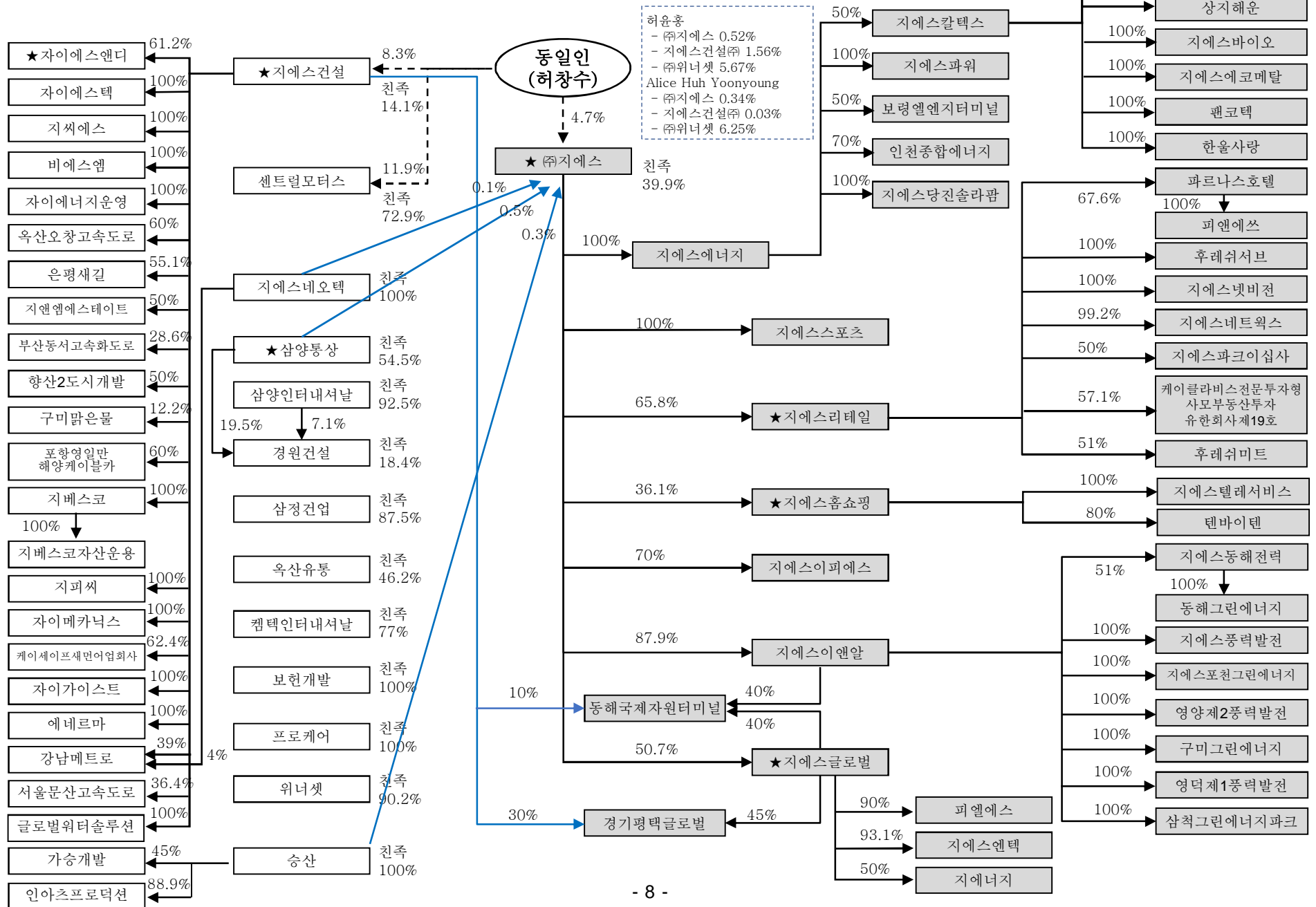
7. 한화 소유지분도 (2021. 5. 1. 기준)

(음영은 지주회사 등,
★은 상장법인,
지분율 총발행주식수기준,
단위 : %)

동일인 2세 주식소유현황
- (주)한화 : 김동관(4.3), 김동원(1.3), 김동선(1.3)
- 에이치솔루션(주) : 김동관(50.0), 김동원(25.0), 김동선(25.0)
- 한화생명보험(주) : 김동원(0.03%)

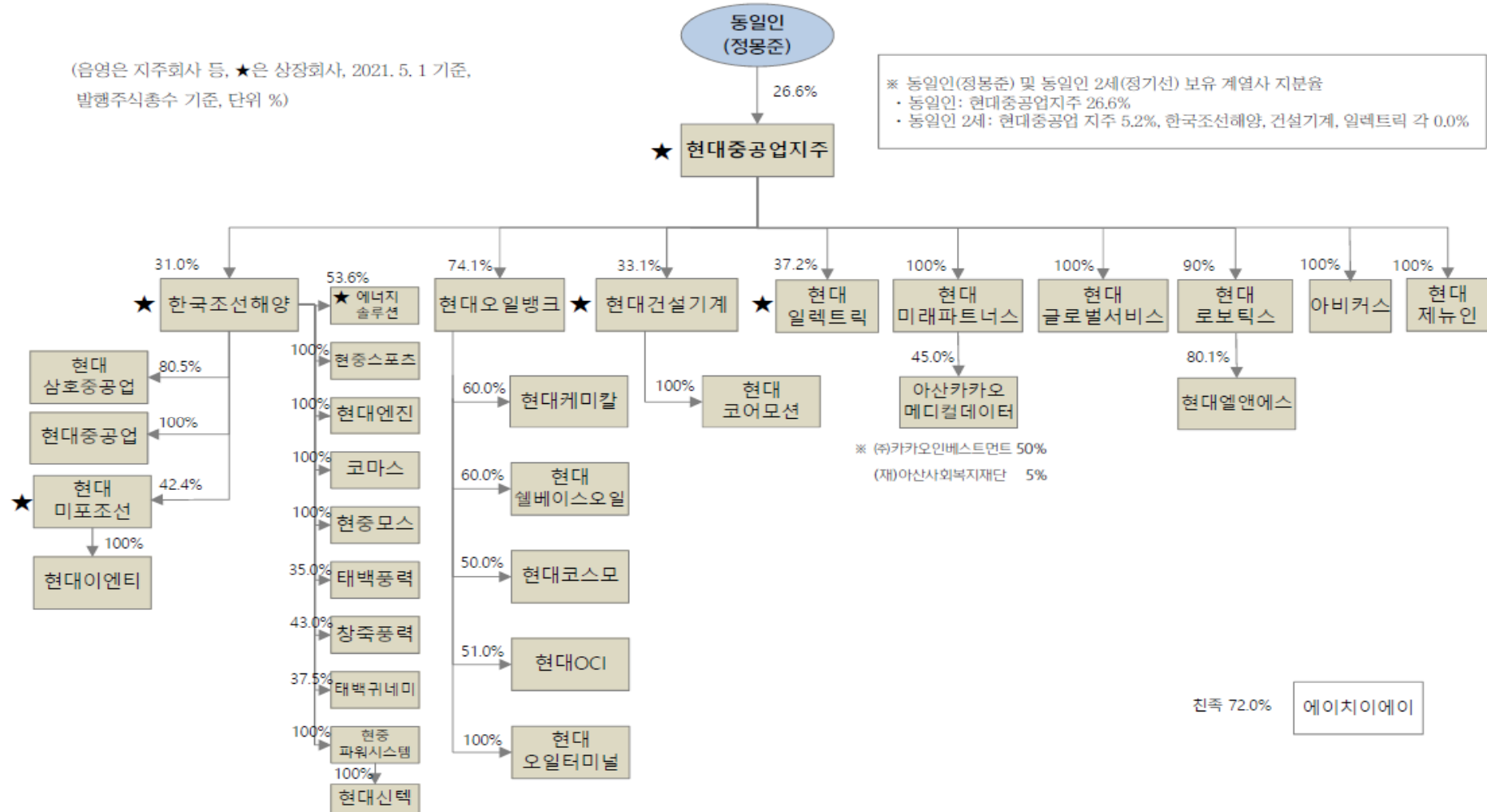


8. 「지에스」소유지분도



9. 「현대중공업」 소유지분도

(음영은 지주회사 등, ★은 상장회사, 2021. 5. 1 기준,
발행주식총수 기준, 단위 %)



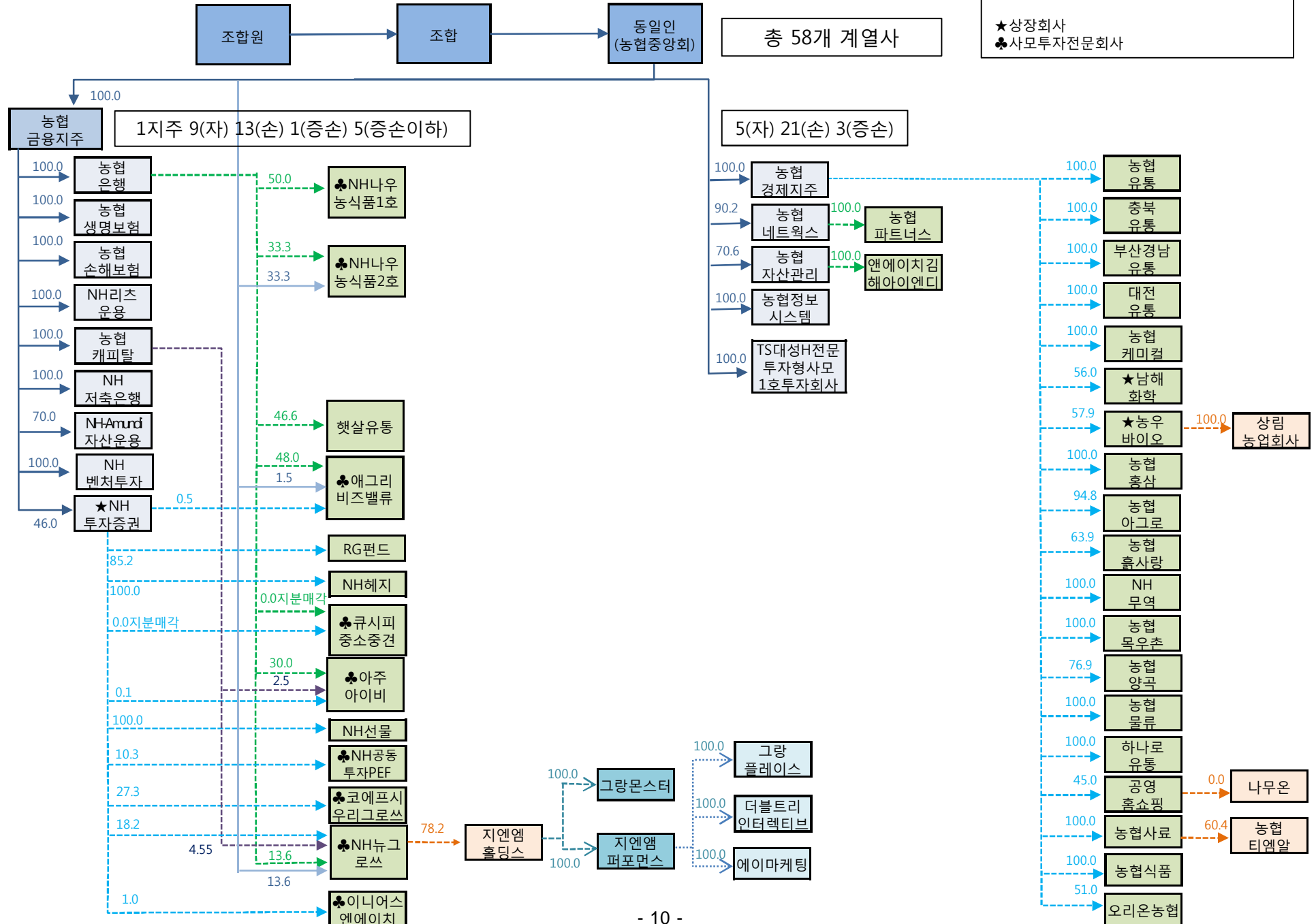
10. 「농협」 소유지분도 (2021.5.1.)

발행주식총수 기준(단위 : %)

★상장회사

♣사모투자전문회사

총 58개 계열사



11. 「신세계」 소유지분도

(음영은 지주회사등 ★은 상장회사, 2021. 5. 1. 기준,
발행주식총수 기준, 단위 : %)



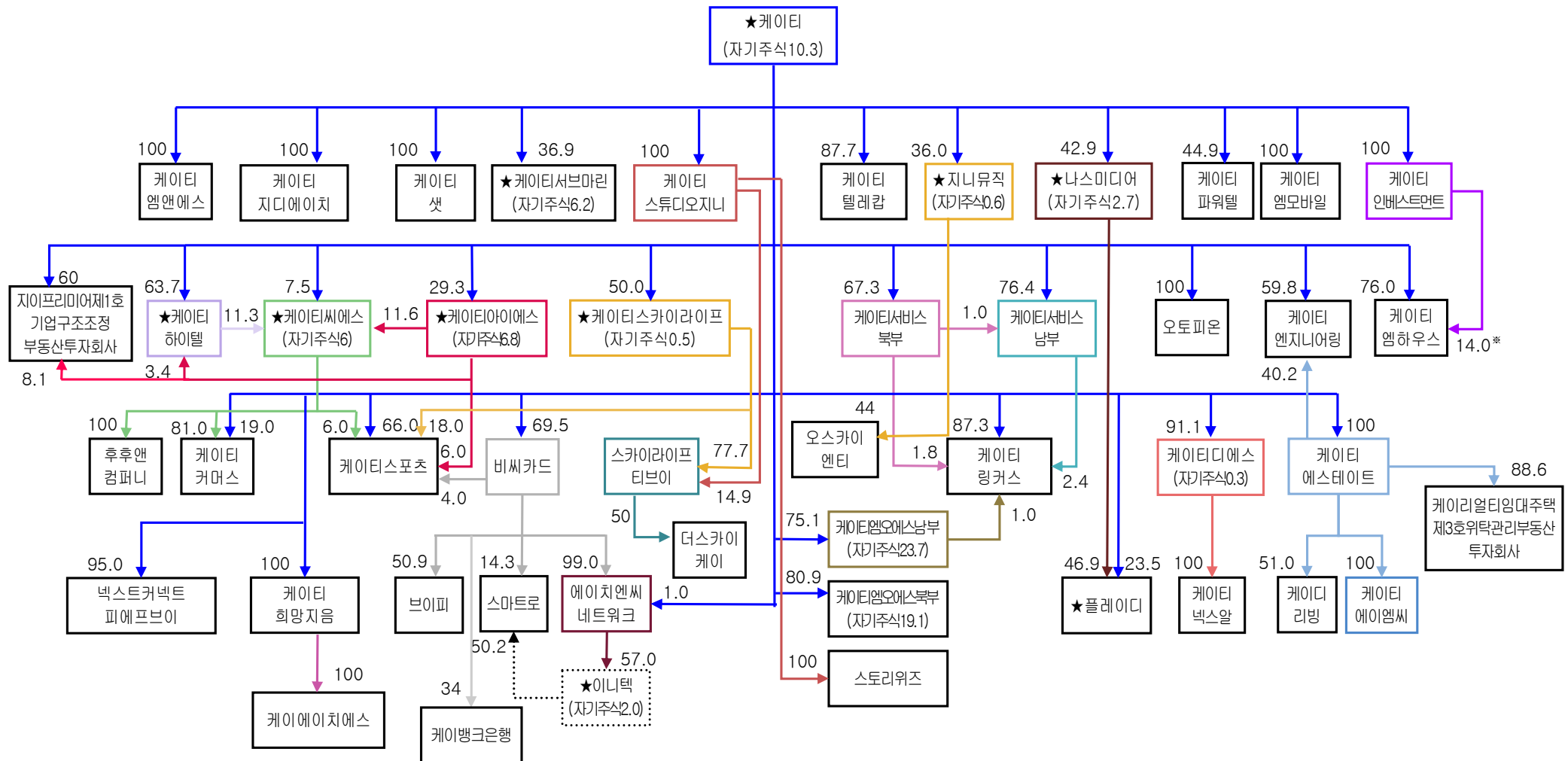
* 동일인(이명희) 주식소유현황
신세계 (10.0) 이마트 (10.0)

* 동일인2세(정용진) 주식소유현황
이마트 (18.6)
광주신세계 (52.1)

* 동일인2세(정유경) 주식소유현황
신세계 (18.6)
신세계인터내셔널 (15.1)

12. 케이티 소유지분도(2021.05.01.기준)

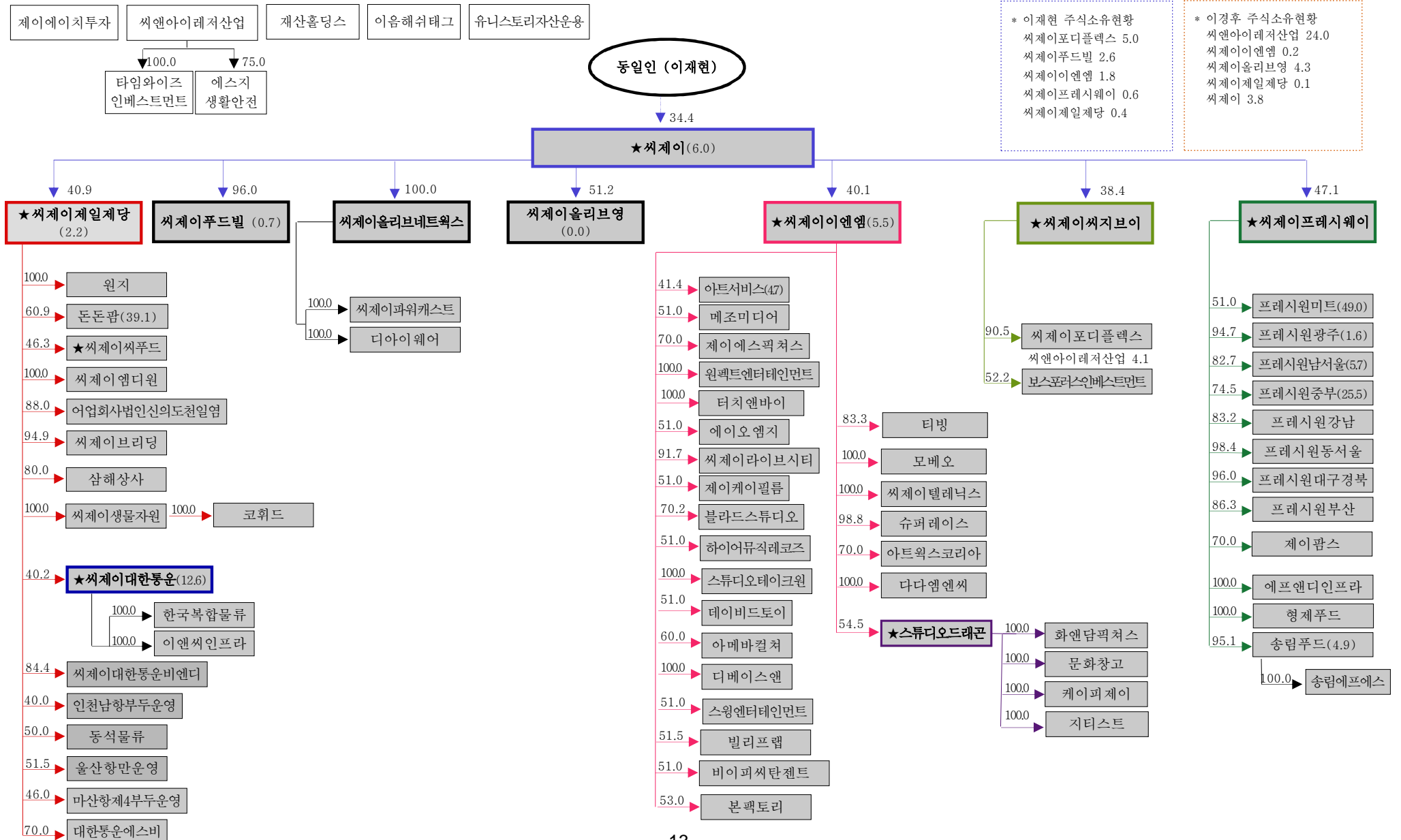
(★은 상장회사, 발행주식총수, 단위: %)



※) ㈜케이티인베스트먼트가 보유하고 있는 ㈜케이티엠하우스 주식 14%는
㈜케이티인베스트가 업무집행조합원인 KT전략투자조합2호에서 출자하고 있음

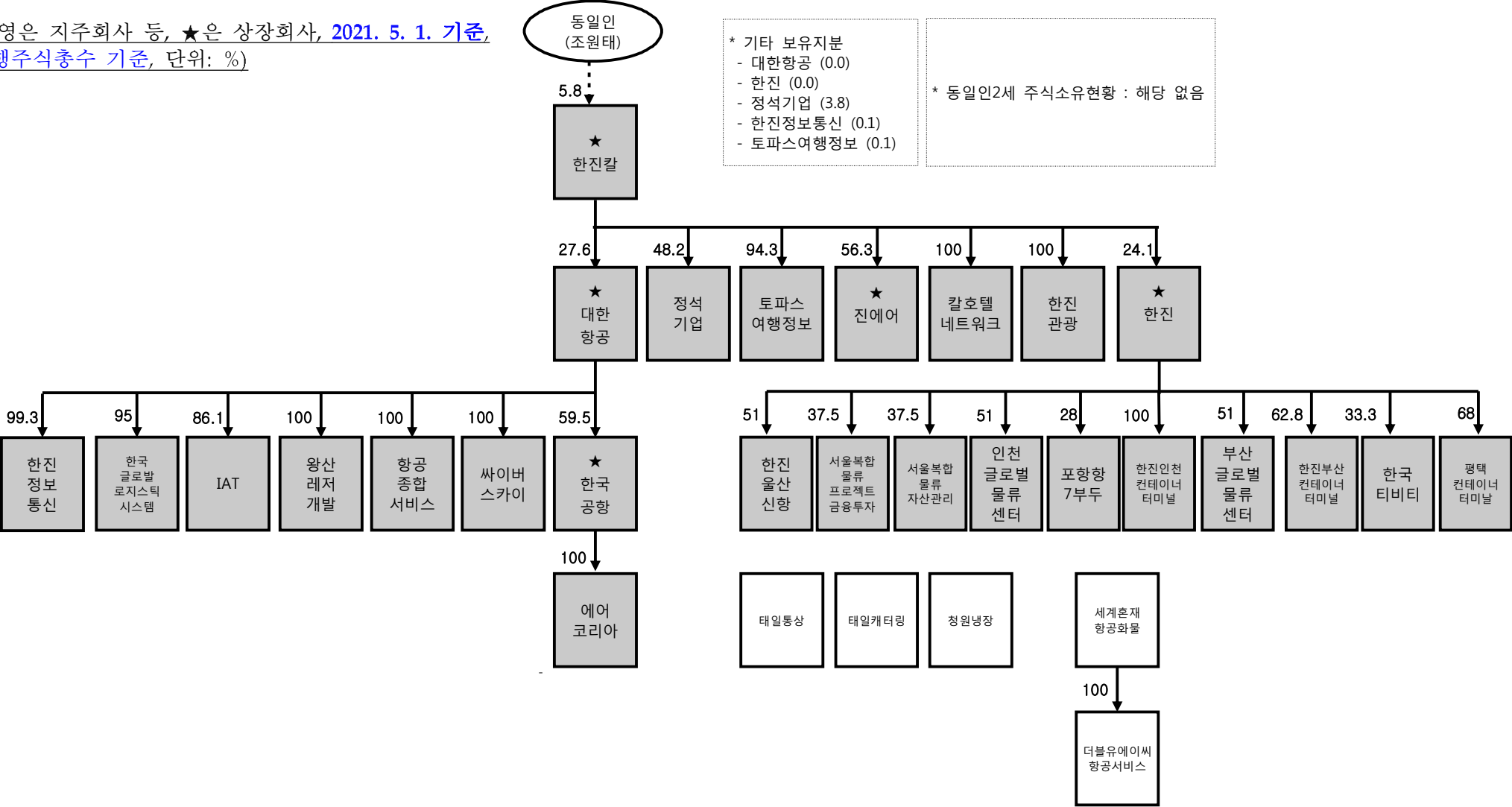
13. 「씨제이」 소유지분도

(2021.05.01. 발행주식총수기준, ★은 상장회사, 음영은 지주회사 등, ()는 자기주식, 단위 : %)



14. 「한진」 소유지분도

(음영은 지주회사 등, ★은 상장회사, 2021. 5. 1. 기준, 발행주식총수 기준, 단위: %)



15. 두산 소유지분도 (2021.5.1.기준)

(★은 상장회사, 발행주식총수 기준, 단위: %)

*동일인 주식소유현황

*동일인 2세 주식소유현황

*박정원
 (주)두산 5.8%
 두산퓨얼셀 0.1%
 두산중공업 0.1%

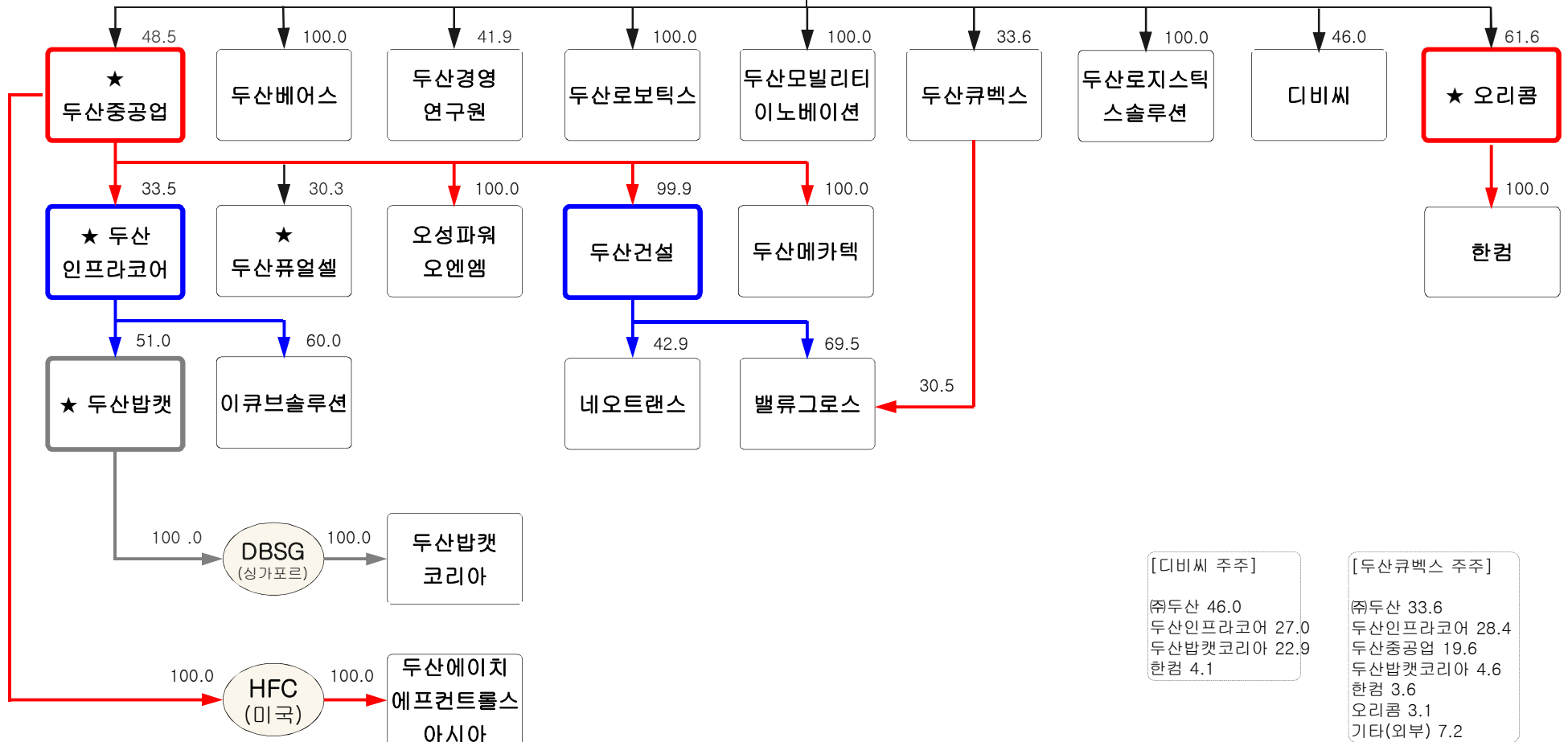
*박상민
 (주)두산 0.1%
 두산퓨얼셀 0.1%
 두산인프라코어 0.0%

*박상수
 (주)두산 0.1%
 두산퓨얼셀 0.1%
 두산인프라코어 0.0%

박정원
 (동일인)

★ (주)두산

친족 31.2
 두산연강재단 7.2
 동대문재단 0.4



16. 엘에스 소유 지분도 (2021.05.01. 기준)

음영은 지주회사 등, ★은
상장회사, 우선주 포함 기준
단위: %

구자흥

[구자흥(4촌) 주식소유현황]

(주)엘에스 1.87

(주)이원 12.78

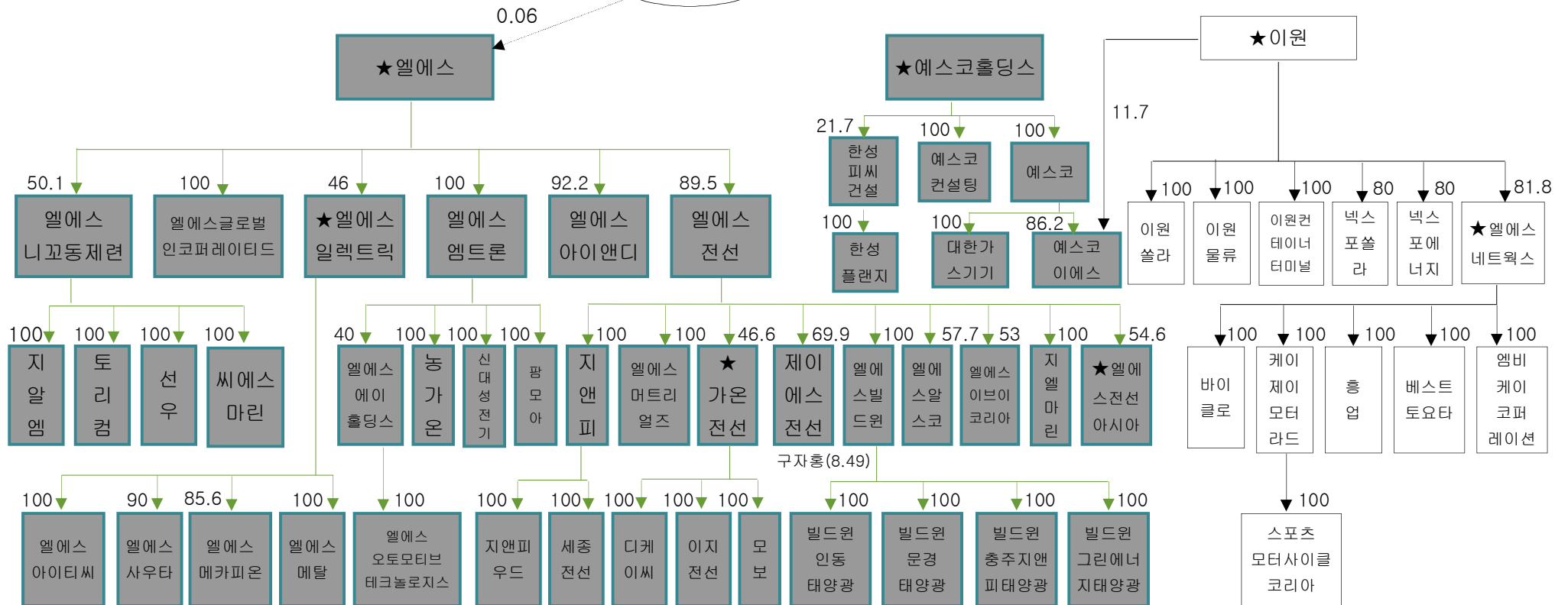
엘에스전선(주) 0.02

엘에스전선아시아(주) 1.31

엘에스아이앤디(주) 0.01

제이에스전선(주) 9.44

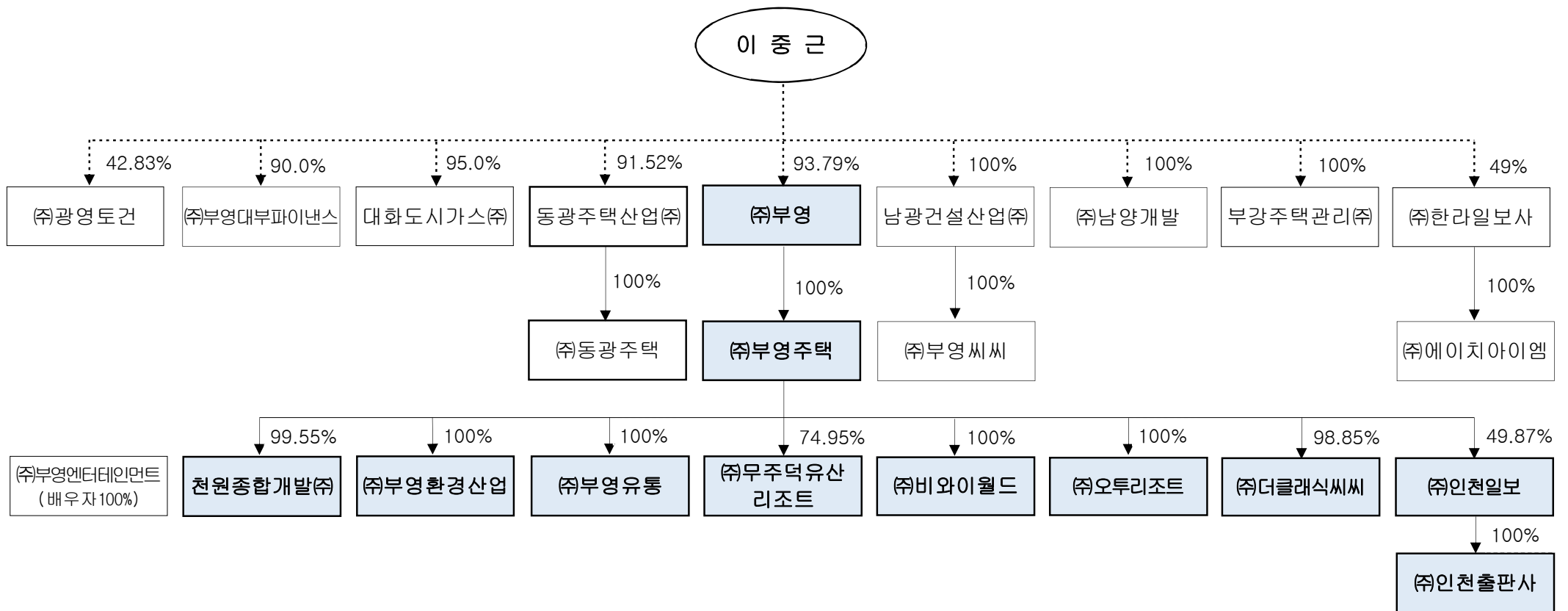
(주)엘에스네트웍스 0.01



17. 부영 소유지분도

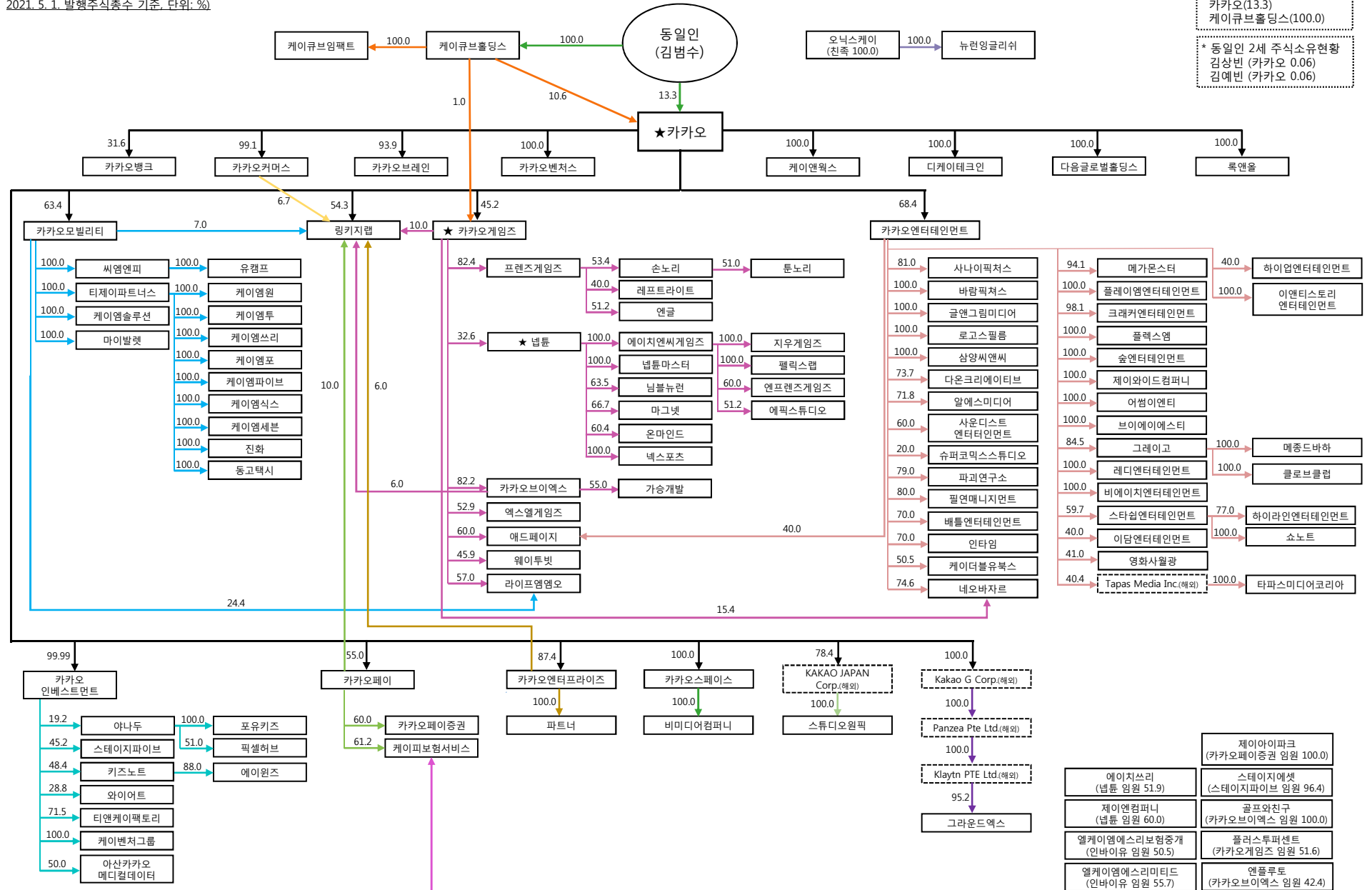
(2021. 5. 1. 기준, 발행주식총수 기준)

- 음영 : 지주회사 체제 회사
- 점선 화살표 : 동일인 직접 지분율
- 실선 화살표 : 계열회사 지분율



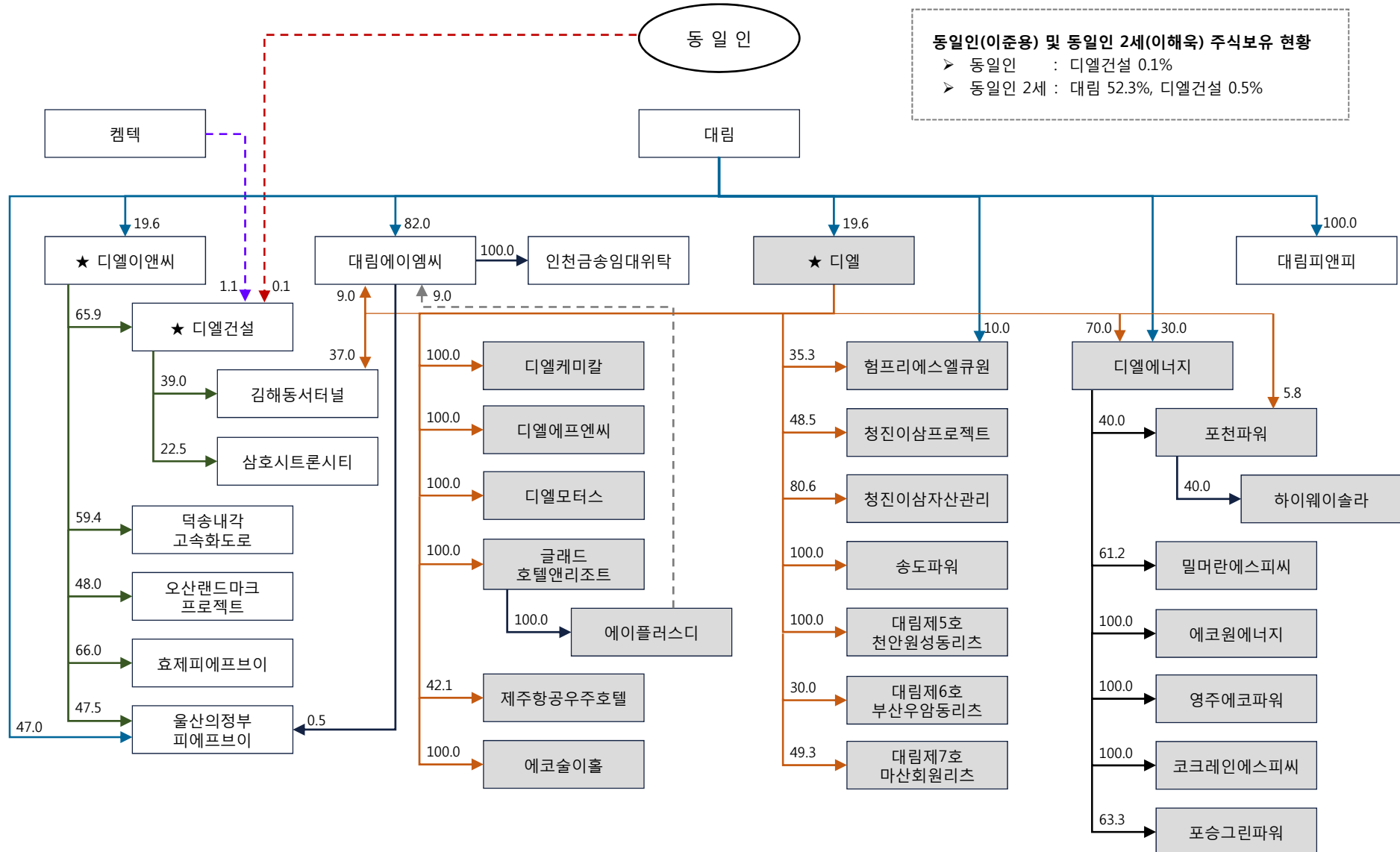
18. 「카카오」 소유지분도

(음영은 지주회사 등, ★은 상장회사,
2021. 5. 1. 발행주식총수 기준, 단위: %)



19. 「DL」 소유지분도

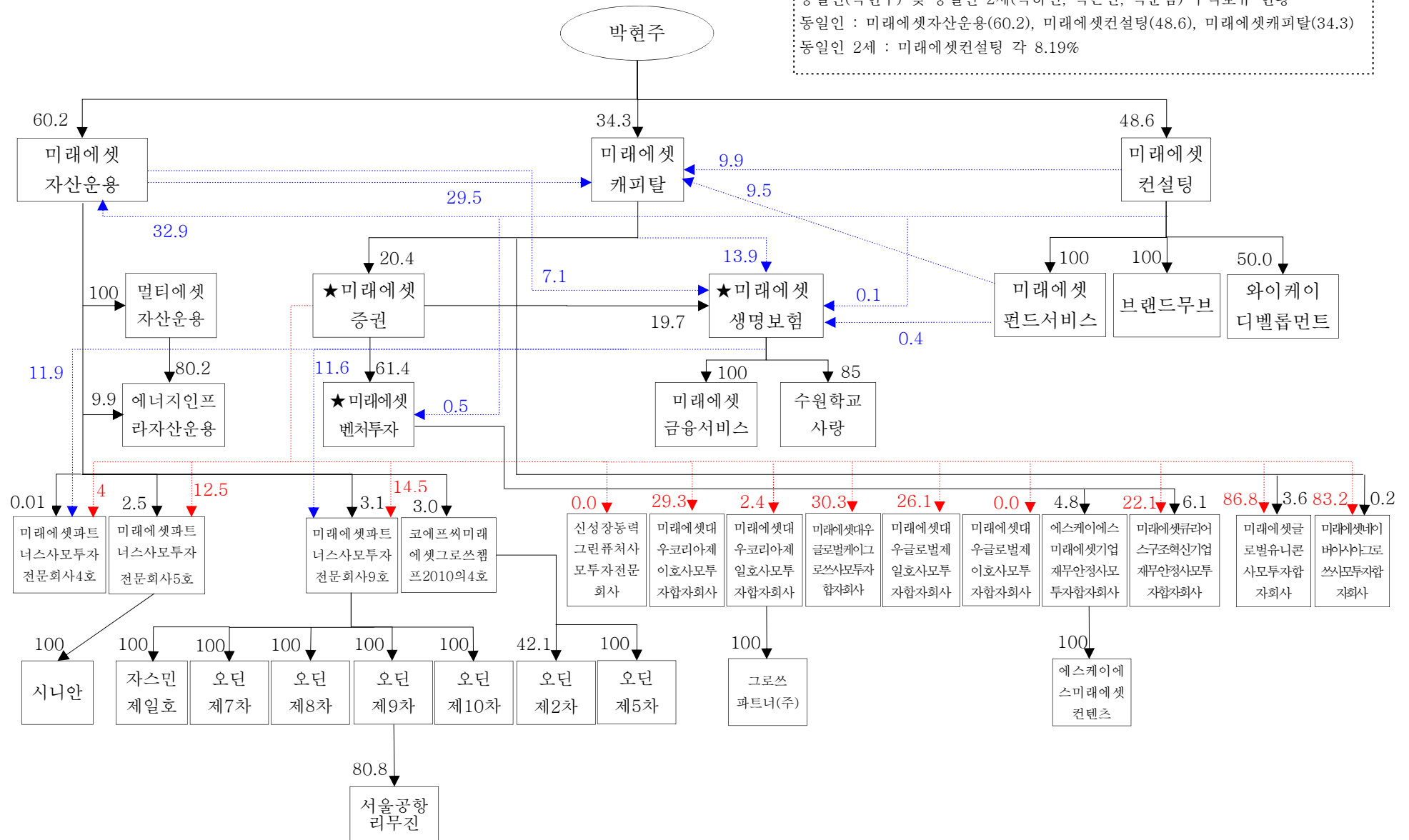
(음영은 지주회사, ★은 상장회사, 2021. 5. 1. 기준,
발행주식총수 기준, 단위: %)



20. 미래에셋 지분도 (2021. 5. 1.기준)

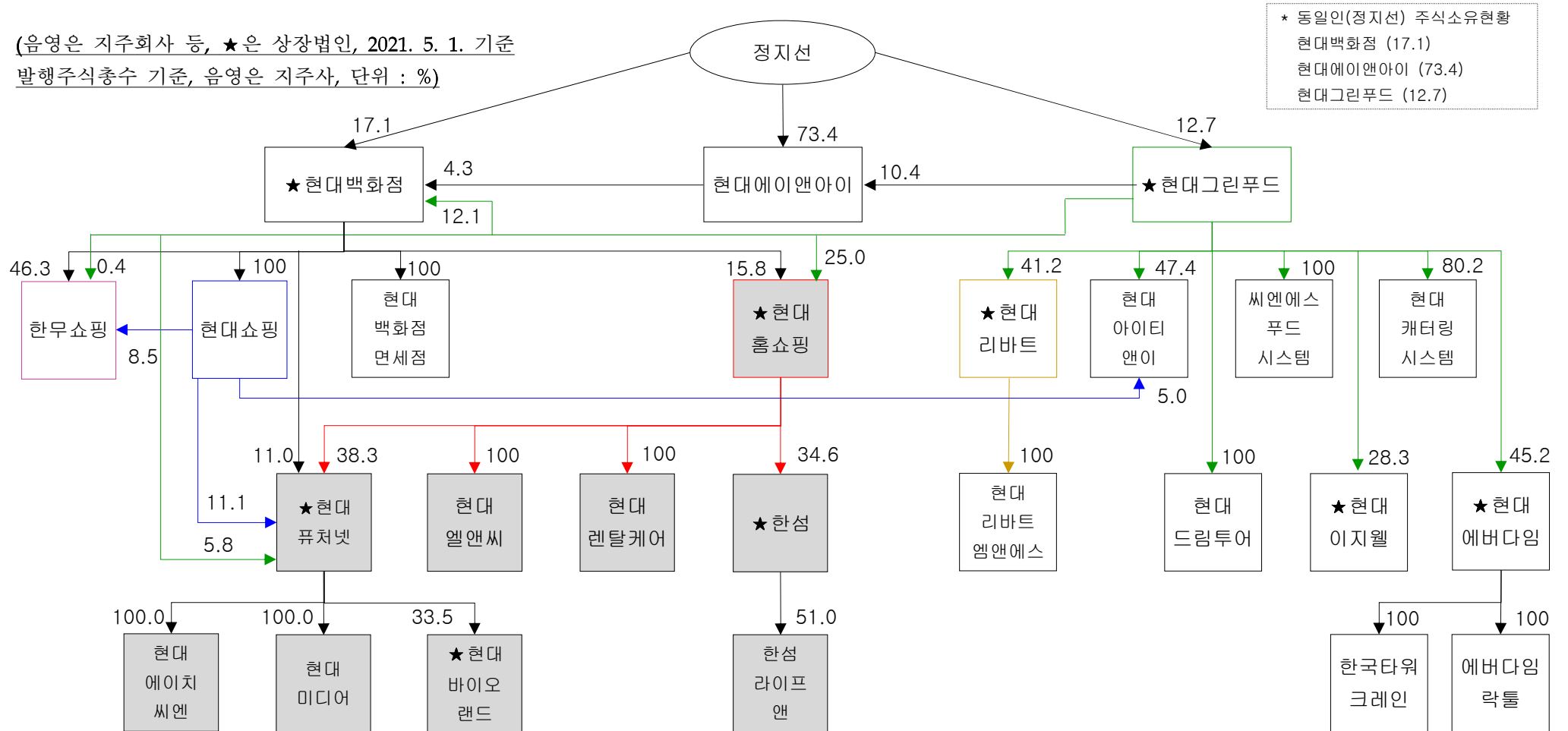
(★은 상장법인,
발행주식 총수 기준, 단위 : %)

동일인(박현주) 및 동일인 2세(박하민, 박은민, 박준범) 주식보유 현황
 동일인 : 미래에셋자산운용(60.2), 미래에셋컨설팅(48.6), 미래에셋캐피탈(34.3)
 동일인 2세 : 미래에셋컨설팅 각 8.19%



21. 「현대백화점」 소유지분도

(음영은 지주회사 등, ★은 상장법인, 2021. 5. 1. 기준
발행주식총수 기준, 음영은 지주사, 단위 : %)



22. 「금호아시아나」 소유지분도

(★은 상장회사, 2021. 5. 1. 기준)

발행주식총수 기준, 단위: %

금호고속 주주현황

- 동일인관련자(배우자) 3.6
- 동일인관련자(자녀) 2.0
- 케이아이 1.3
- 케이에이 2.1
- 케이에프 0.8
- 금호아시아나문화재단 16.6
- 죽호학원 6.2

동일인 주식소유현황

<박삼구>

- 금호고속 38.8
- 금호건설 0.03
- 아시아나항공 0.00

동일인2세 주식소유현황

<박세창>

- 금호고속 24.4
- 금호건설 0.31

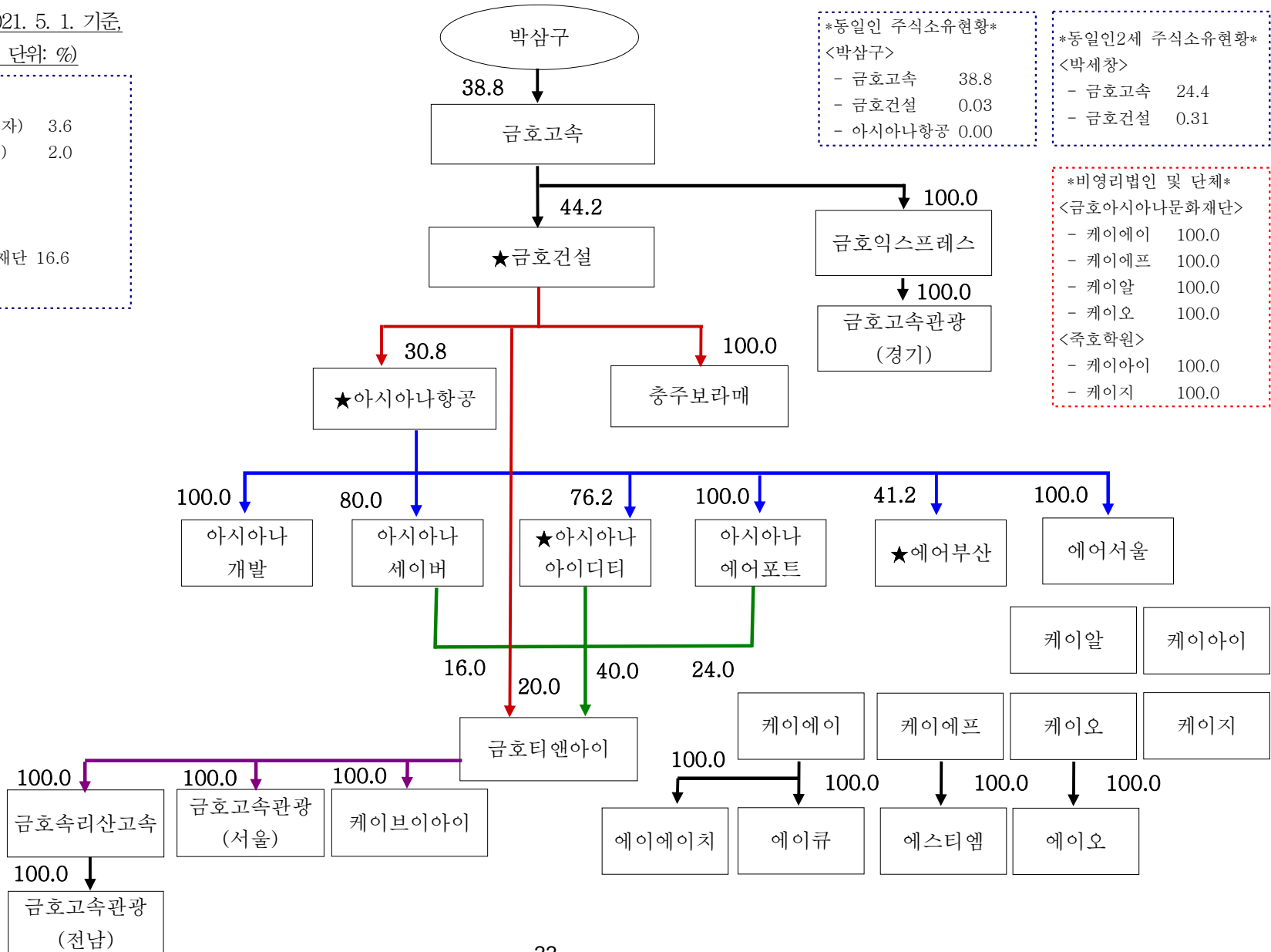
비영리법인 및 단체

<금호아시아나문화재단>

- 케이에이 100.0
- 케이에프 100.0
- 케이알 100.0
- 케이오 100.0

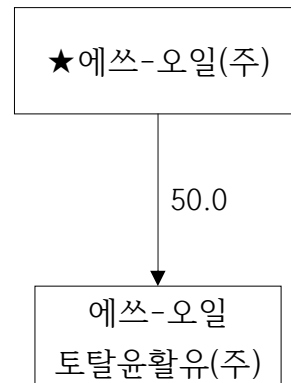
<죽호학원>

- 케이아이 100.0
- 케이지 100.0



23. 「에쓰-오일」 소유지분도

(음영은 지주회사 등, ★은 상장회사, 2021. 5. 1. 기준,
발행주식총수 기준, 단위: %)



24. 「셀트리온」 소유지분도

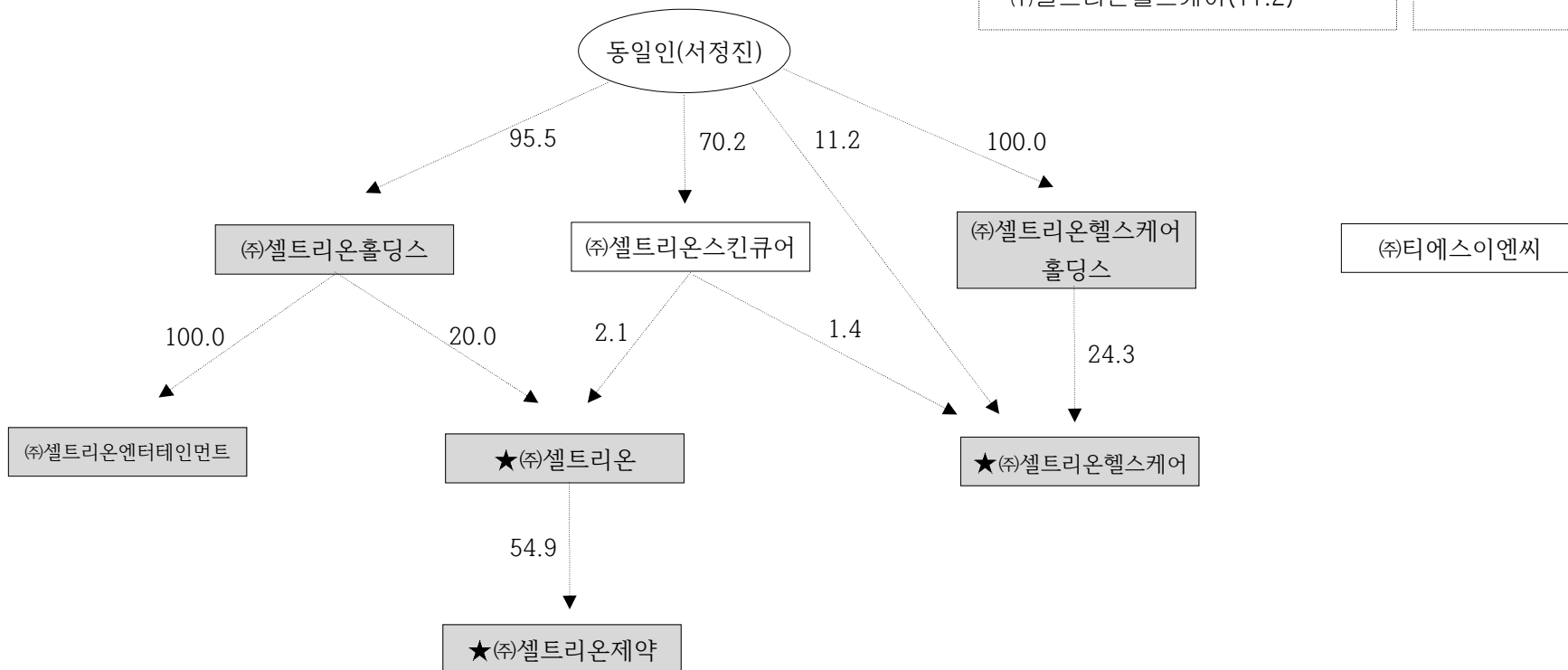
(음영은 지주회사 등, ★은 상장회사, 2021. 05. 01. 기준,
발행주식총수 기준, 단위: %)

* 동일인 주식소유현황

(주)셀트리온홀딩스(95.5)
(주)셀트리온헬스케어홀딩스(100.0)
(주)셀트리온스킨큐어(70.2)
(주)셀트리온헬스케어(11.2)

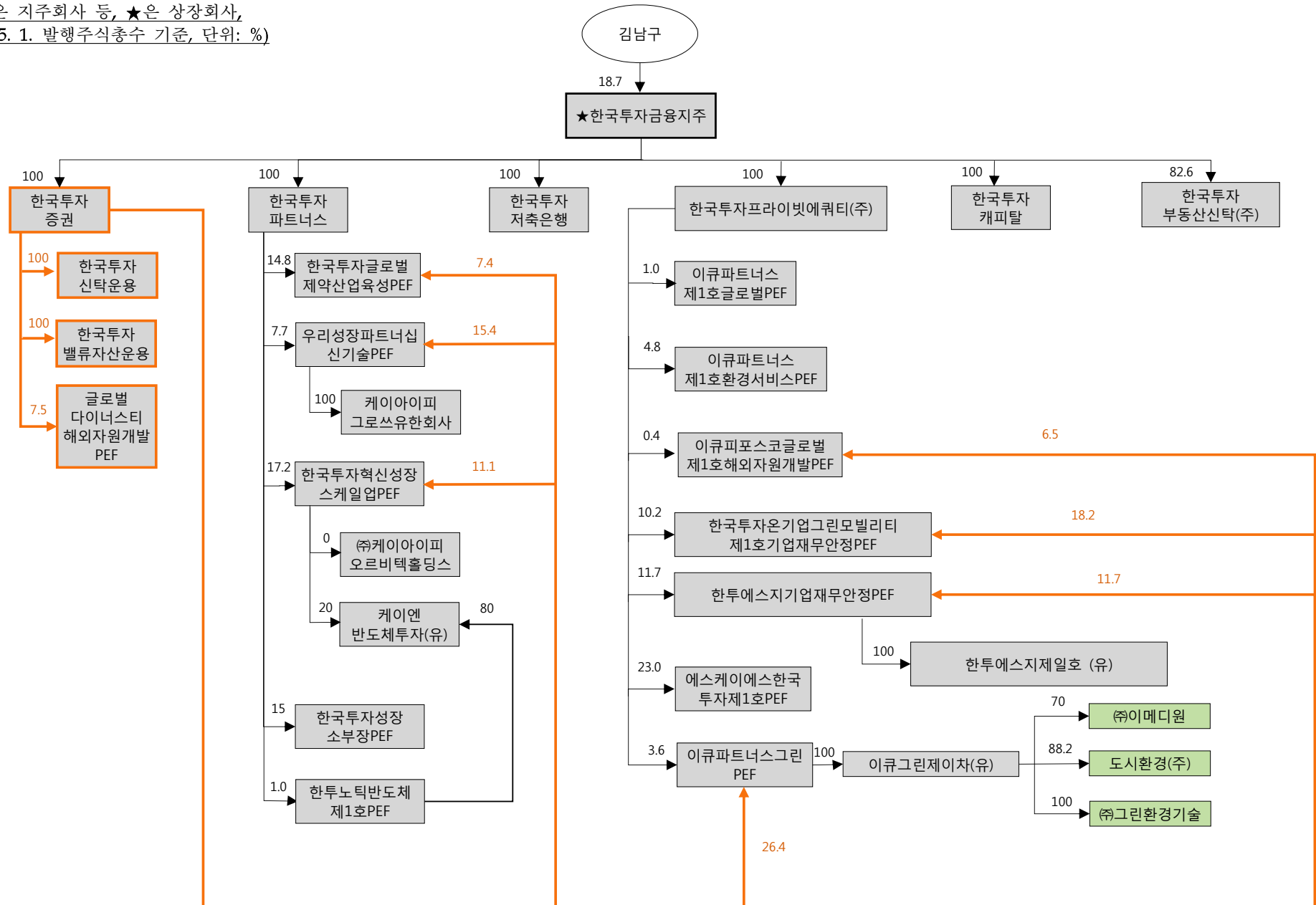
* 동일인 2세 주식소유현황

해당 사항 없음



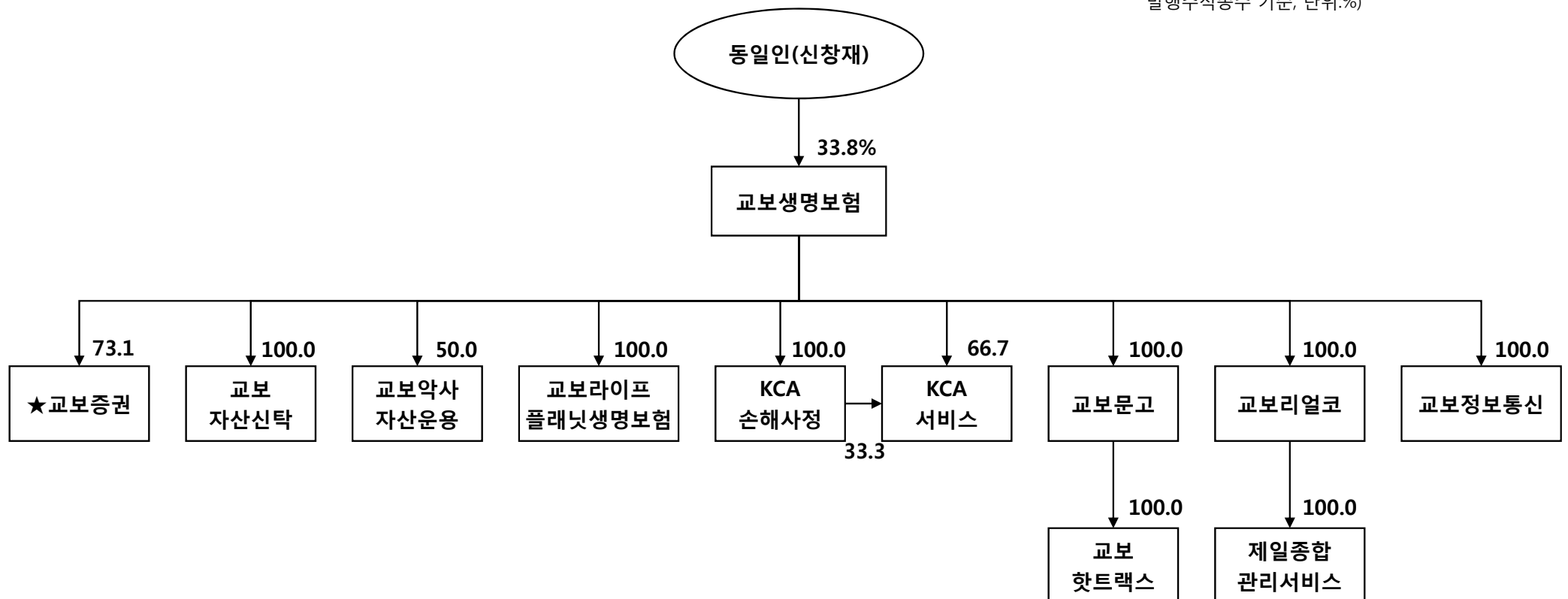
25. 「한국투자금융」 소유지분도

(음영은 지주회사 등, ★은 상장회사,
2021. 5. 1. 발행주식총수 기준, 단위: %)

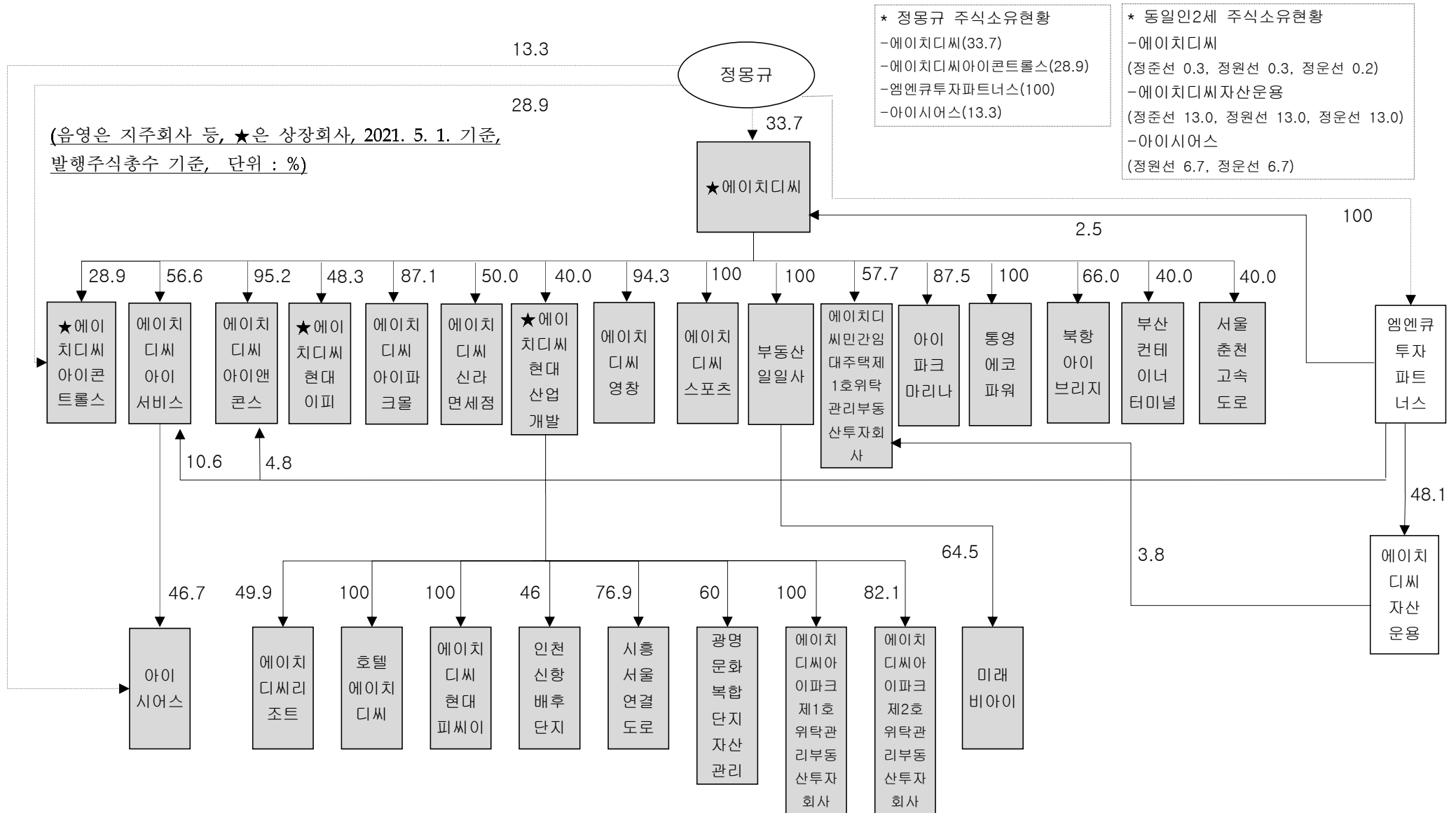


26. 「교보생명보험」 소유지분도

(음영은 지주회사, ★은 상장회사, 2021.5.1. 기준, 발행주식총수 기준, 단위:%)



28. 「에이치디씨」 소유지분도



29. 「효성」 소유지분도

(음영은 지주회사 등/ ★ 상장회사/ ◎ 금융보험사
발행총수 기준 지분율(%), 2021. 5. 1. 기준)

◎프로세스
트킹덤
제일차(유)
(임원 100)

◎그랜드
제오차(유)
(임원 100)

◎그랜드
제육차(유)
(임원 100)

◎그랜드
제칠차(유)
(임원 100)

◎베스트
레드(유)
(임원 100)

◎베스트
블루(유)
(임원 100)

◎베스트
퍼플(유)
(임원 100)

◎그린파워
제오차(유)
(임원 100)

◎그린파워
제팔차(유)
(임원 100)

친족(조석래) 주식소유현황
 (주)효성(9.4), 효성티앤씨(주)(8.2)
 효성중공업(주)(10.2), 공덕개발(주)(50.0)
 효성첨단소재(주)(10.2)
 효성화학(주)(6.7), 효성투자개발(주)(0.3)
 갤럭시아디바이스(주)(100)

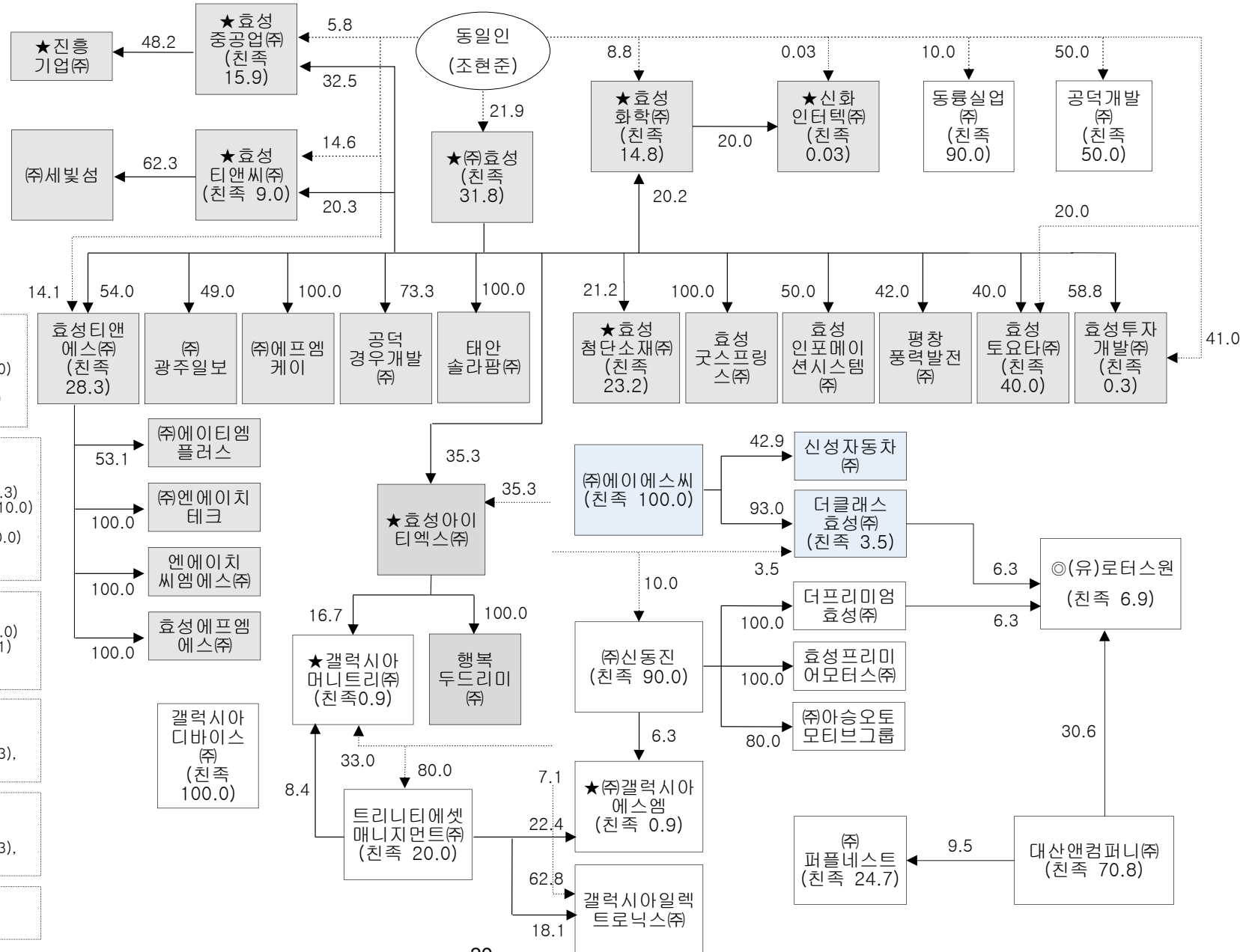
친족(조현상) 주식소유현황
 (주)효성(21.4), 효성중공업(주)(4.9)
 효성첨단소재(주)(12.2), 효성화학(주)(7.3)
 (주)갤럭시아에스엠(0.9), 동릉실업(주)(10.0)
 (주)신동진(80.0), 신화인터텍(주)(0.03)
 (주)에이에스씨(100), 효성토요타(주)(20.0)
 트리니티에셋매니지먼트(주)(10.0)
 효성티앤에스(주)(14.1)

친족(조현문) 주식소유현황
 더클래스효성(주)(3.5), 동릉실업(주)(80.0)
 (주)신동진(10.0), 효성티앤에스(주)(14.1)
 트리니티에셋매니지먼트(주)(10.0)
 효성토요타(주)(20.0)

친족(조인영) 주식소유현황
 (주)효성(0.09), 효성티앤씨(주)(0.03),
 효성중공업(주)(0.03), 효성화학(주)(0.03),
 효성첨단소재(주)(0.03)

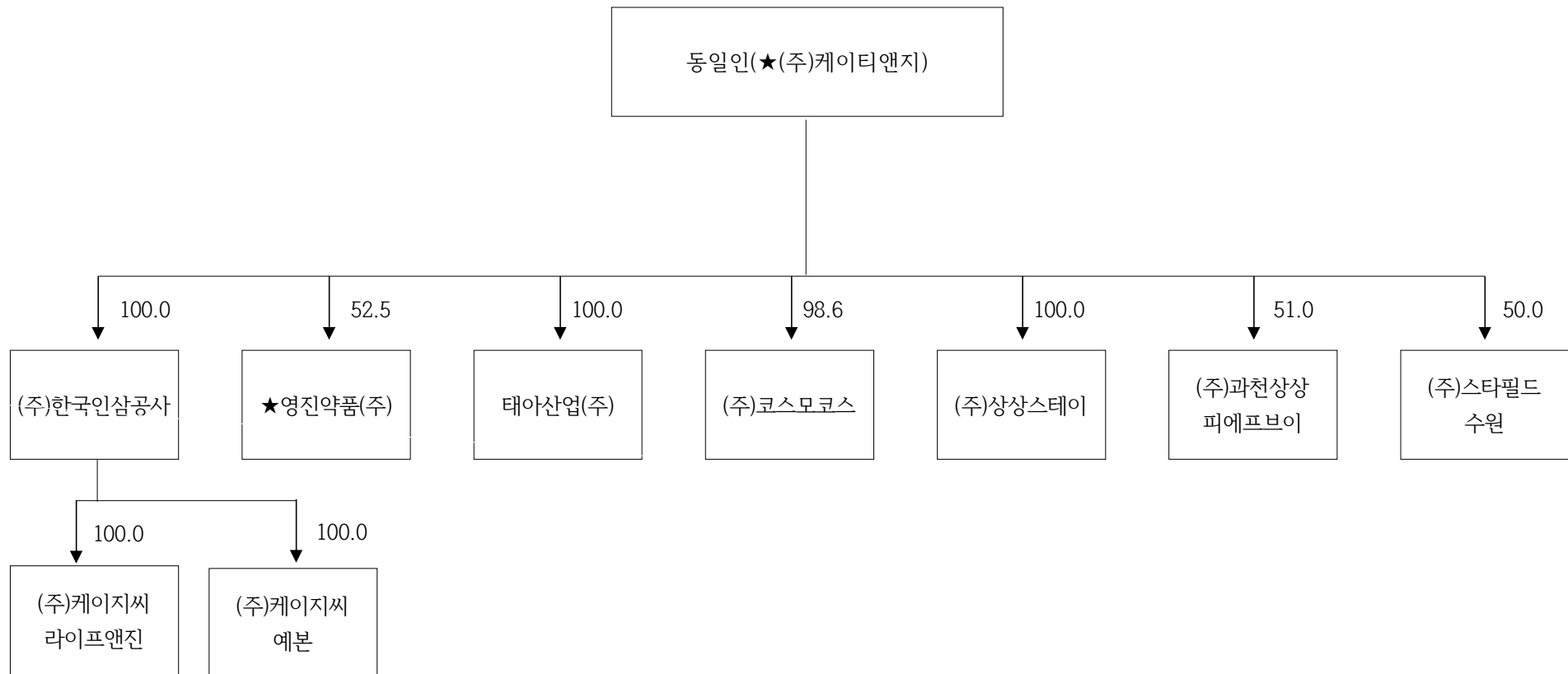
친족(조인서) 주식소유현황
 (주)효성(0.09), 효성티앤씨(주)(0.03),
 효성중공업(주)(0.03), 효성화학(주)(0.03),
 효성첨단소재(주)(0.03)

친족(조재현) 주식소유현황
 (주)효성(0.07)



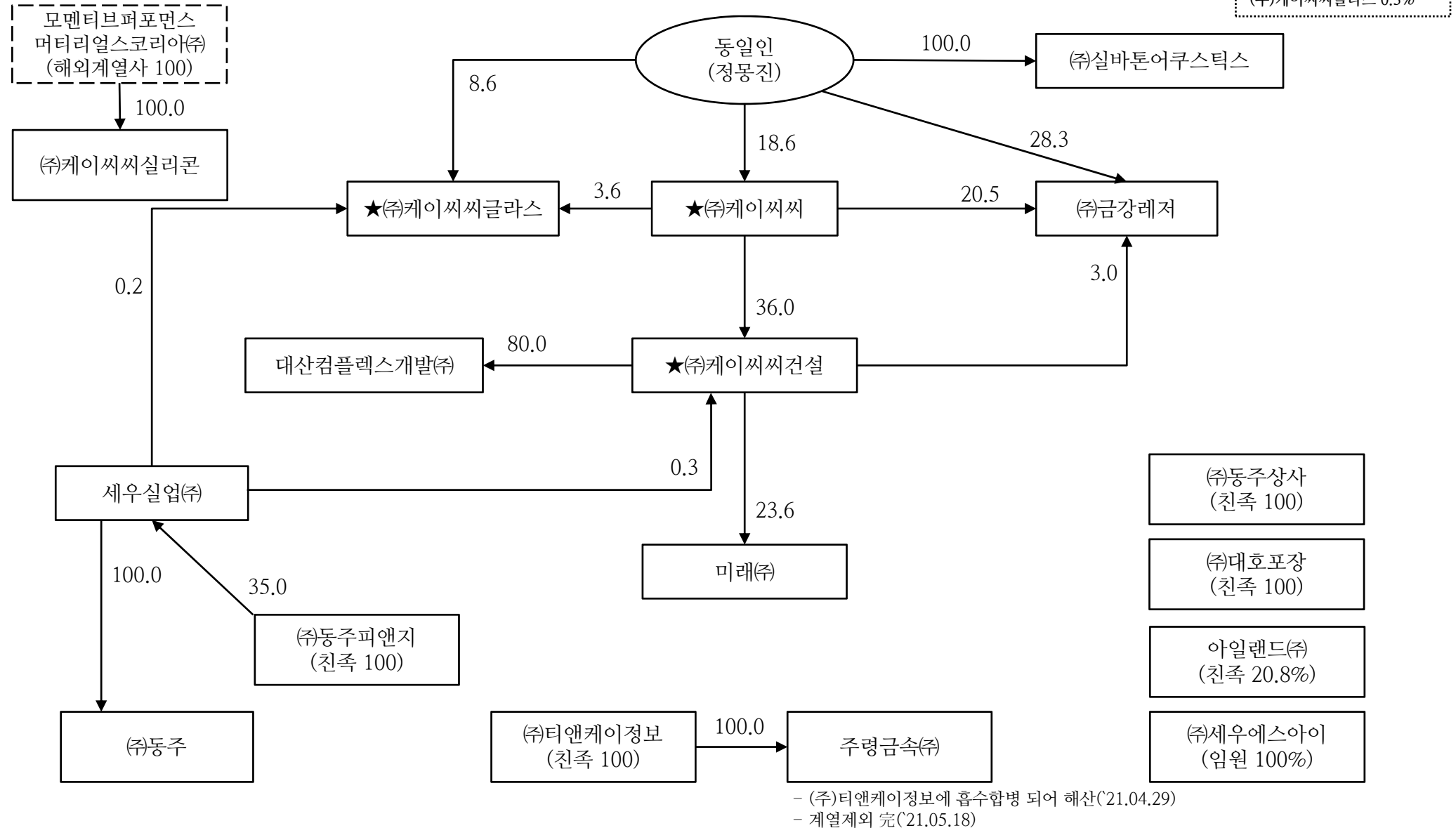
32. 「케이티앤지」 소유지분도

(음영은 지주회사 등, ★은 상장회사, 2021. 5. 1. 기준,
발행주식총수 기준, 단위: %)



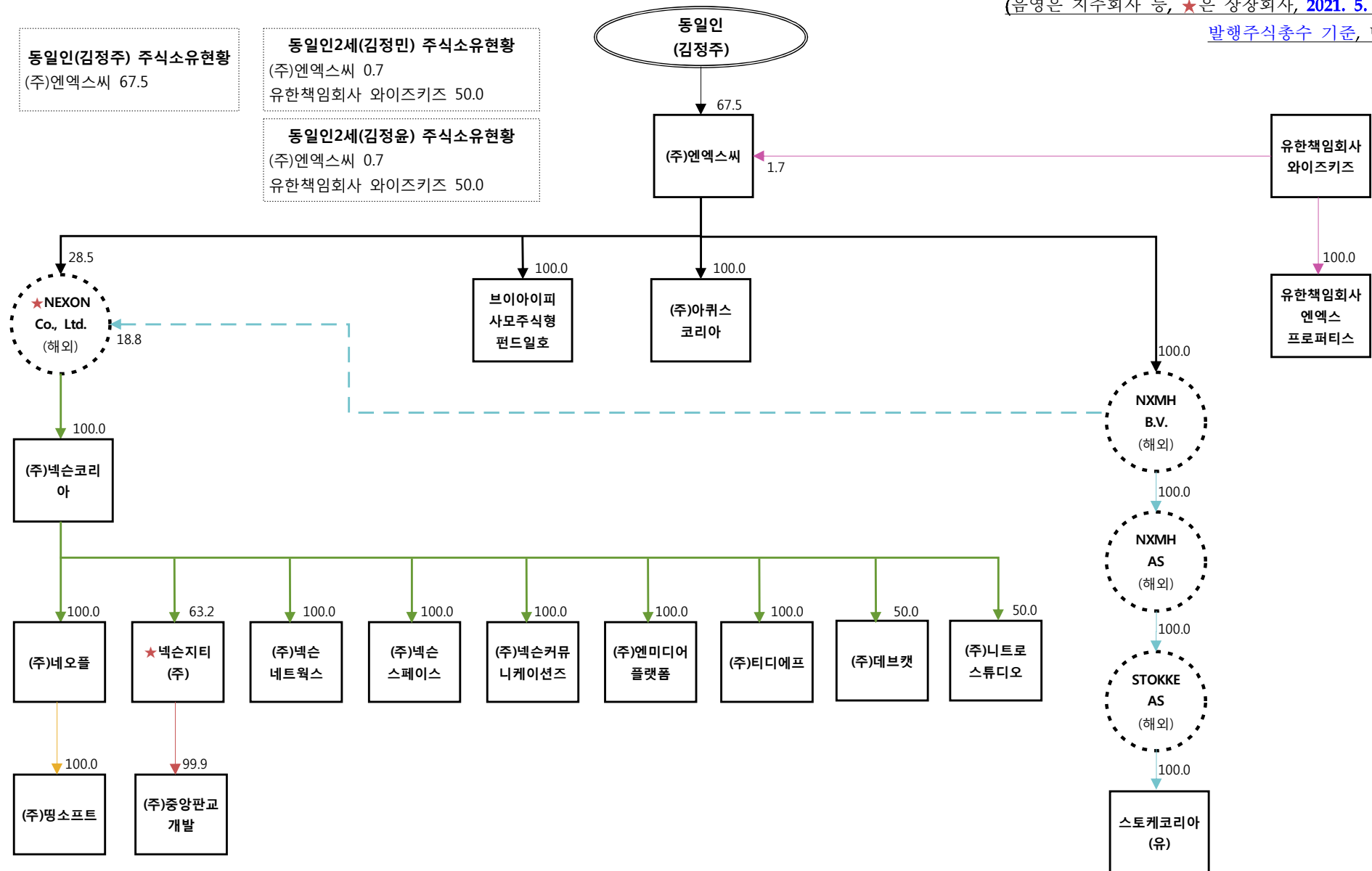
33. 「케이씨씨」 소유지분도

(★은 상장회사, 2021. 5. 1. 기준, 발행주식총수 기준, 단위 : %)



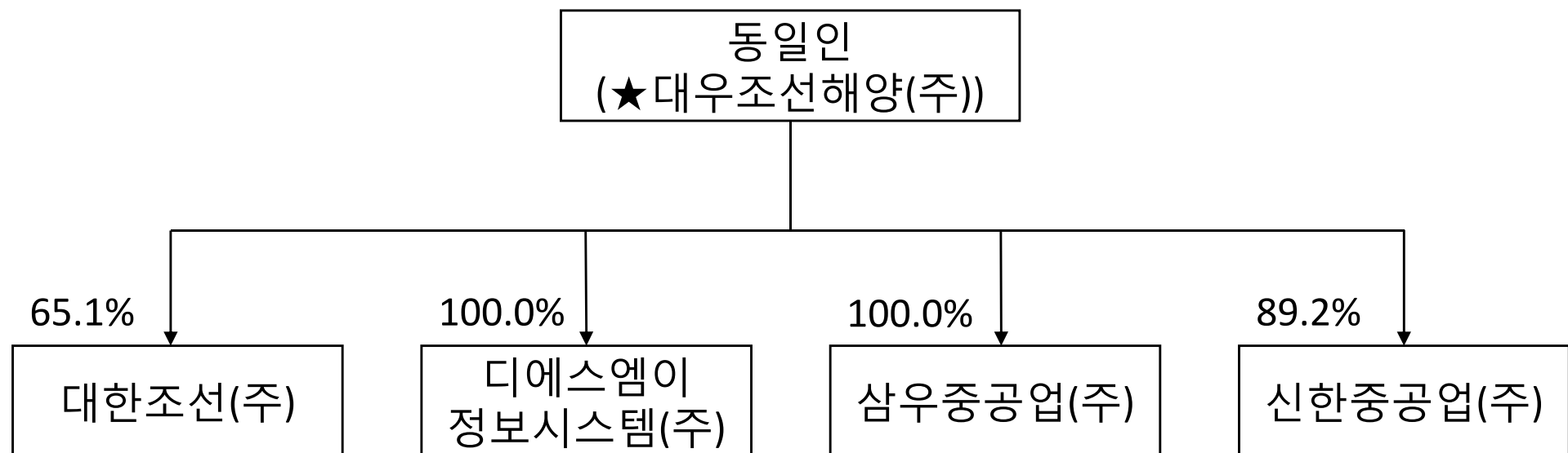
34. 「넥슨」 소유지분도

(음영은 지주회사 등, ★은 상장회사, 2021. 5. 1. 기준,
발행주식총수 기준, 단위: %)



35. 「대우조선해양」 소유지분도

(2021. 5. 1. 및 발행주식총수 기준)



36. 「넷마블」 소유지분도

(★은 상장회사, 2021. 5. 1. 기준, 발행주식총수 기준, 단위: %)

★ 동일인 주식소유현황

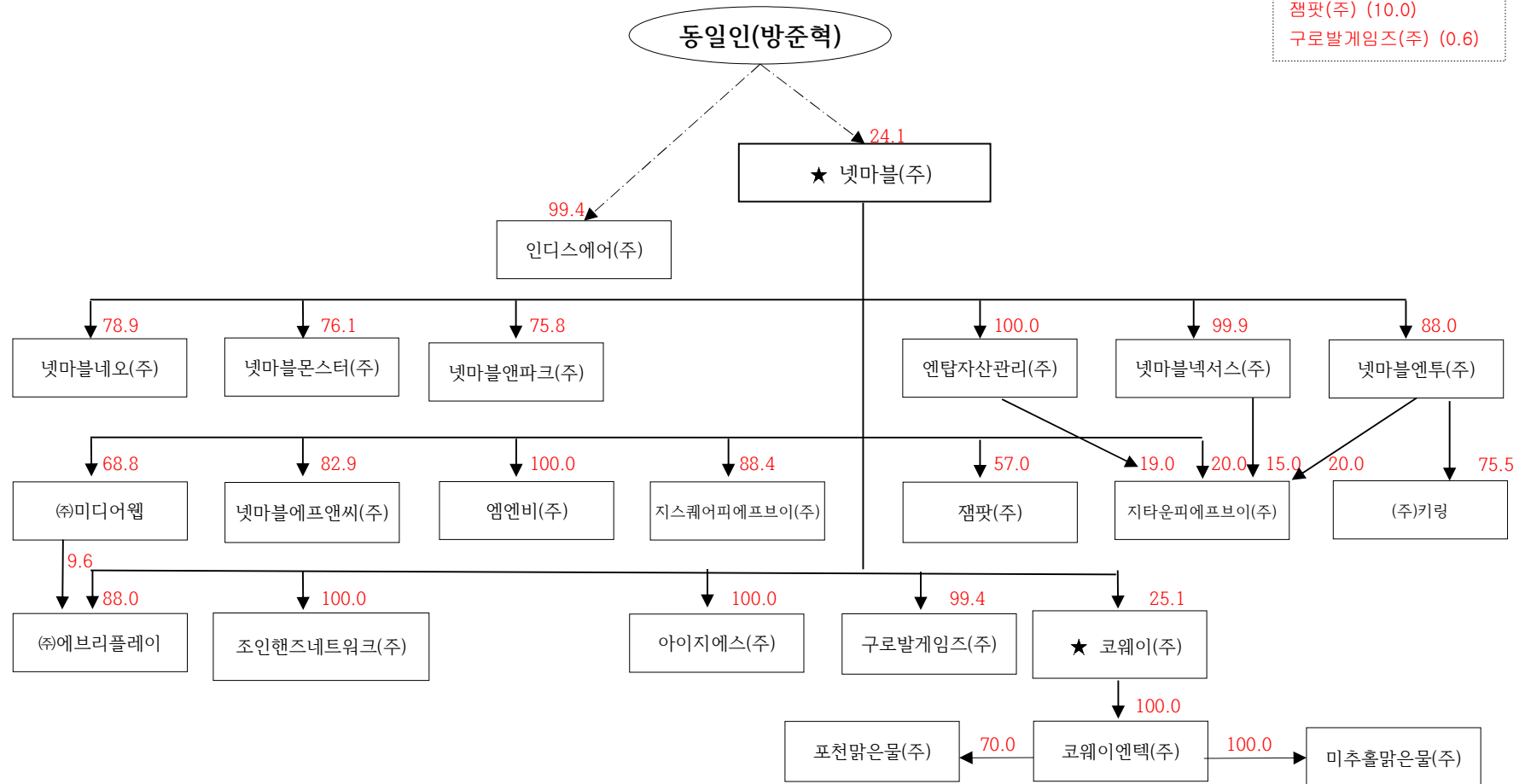
넷마블몬스터(주) (5.4)

넷마블엔파크(주) (11.3)

넷마블엔투(주) (4.8)

잼팻(주) (10.0)

구로발게임즈(주) (0.6)



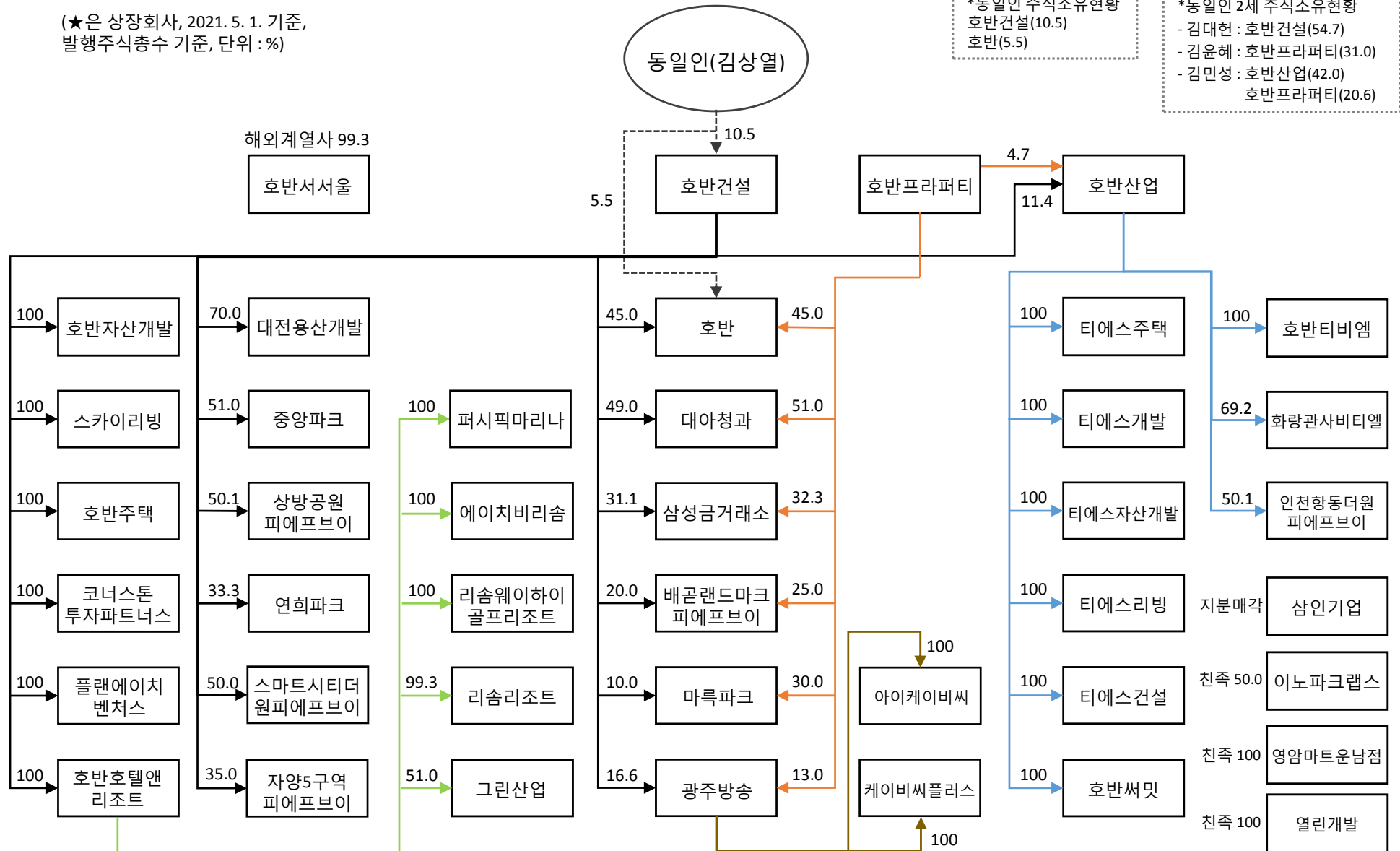
37. 「호반건설」 소유지분도

(★은 상장회사, 2021. 5. 1. 기준,
발행주식총수 기준, 단위 : %)

*동일인 주식소유현황
호반건설(10.5)
호반(5.5)

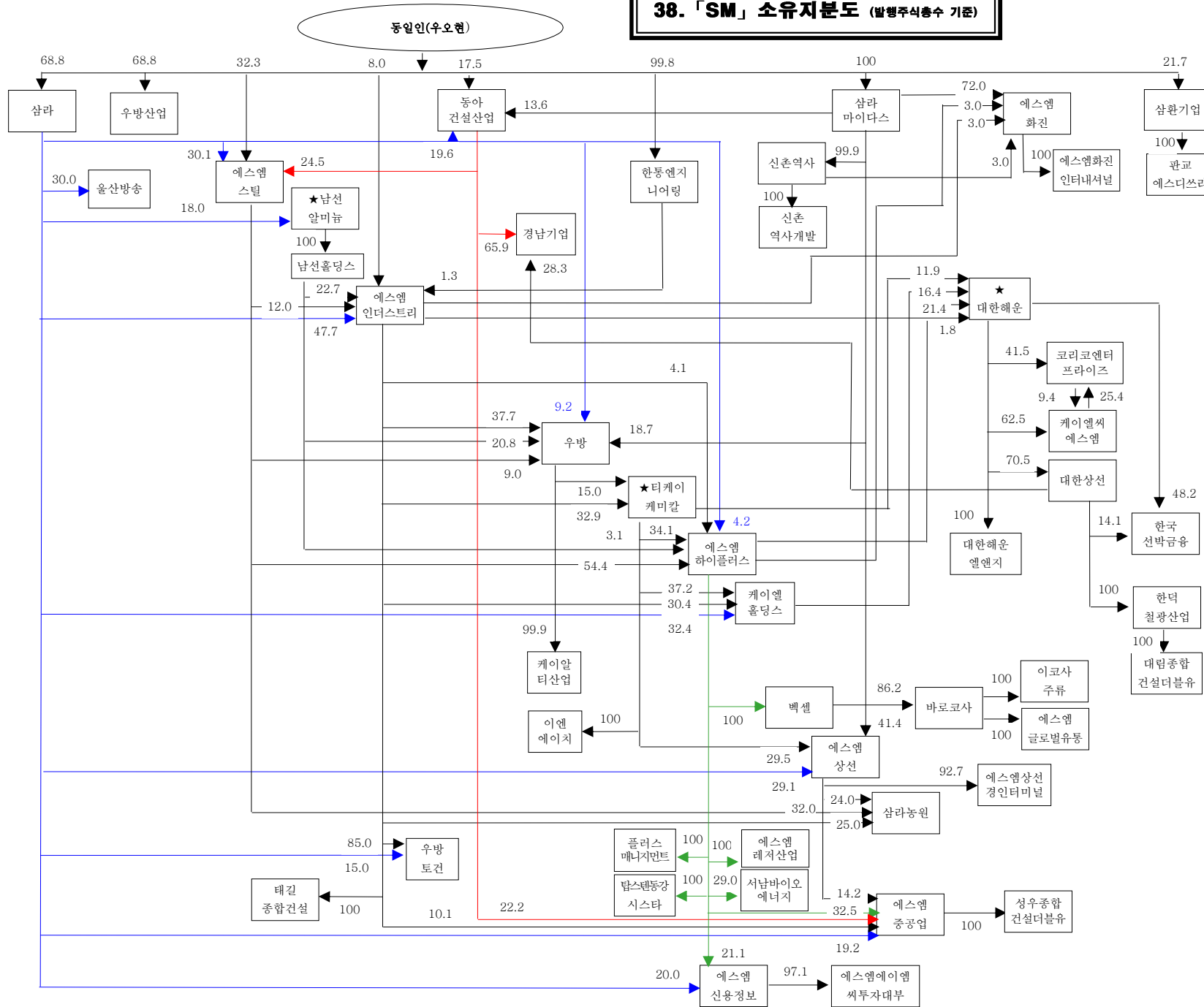
*동일인 2세 주식소유현황

- 김대헌 : 호반건설(54.7)
- 김윤희 : 호반프라퍼티(31.0)
- 김민성 : 호반산업(42.0)
호반프라퍼티(20.6)



38. 「SM」 소유지분도 (발행주식총수 기준)

지주회사 없음, ★은 상장회사
(2021.05.01.기준, 주식소유율 %)
(58개사)



* 우오현(동일인) 주식소유현황
삼라(100)
한통엔지니어링(99.8)
삼라(68.8)
우방산업(68.8)
에스엠스틸(32.3)
삼환기업(21.7)
동아건설산업(17.5)
에스엠인더스트리(8.0)

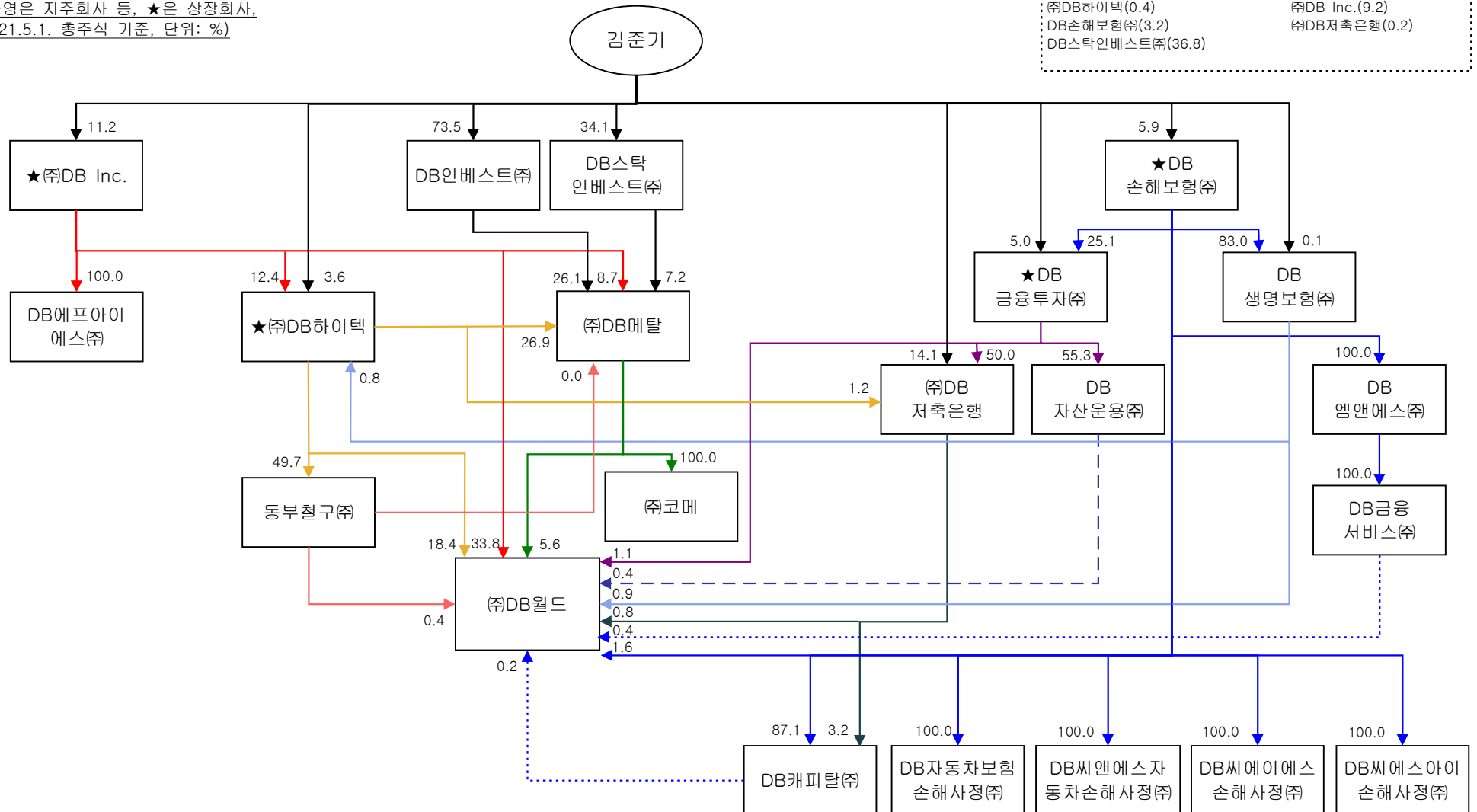
* 동일인 2세 주식소유현황
<우연아>
삼환기업(32.6),삼라농원(19.0)
<우지영>
태조이앤씨(100),삼환기업(21.7)
<우명아>
신화디앤디(100),삼환기업(21.7)
<우기원>
라도(100)

* 기타 지분현황
라도→동아건설산업(34.9)

태조이앤씨 (우지영,100)	신화디앤디 (우명아,100)
라도 (우기원,100)	한울코퍼레이션 (친족,50)
델라노체 (친족,100)	케이제이 부동산 중개법인 (친족,75)
현대계전 (친족,100)	현대이앤아이 (친족,100)
에스엔제이퍼 (친족,100)	포에스 엔지니어링 (친족,100)

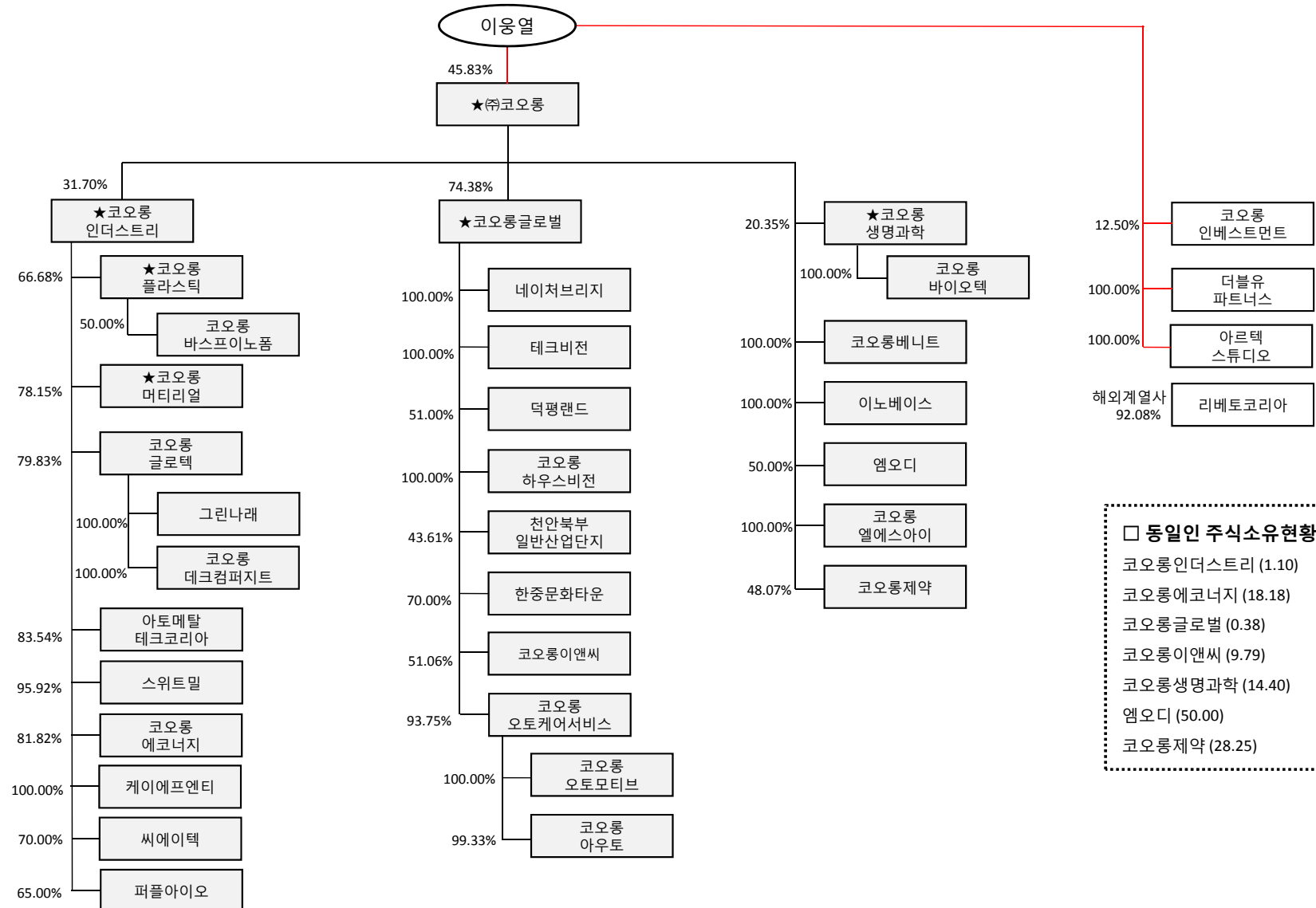
39. 「DB」 소유지분도

(음영은 지주회사 등, ★은 상장회사,
2021.5.1. 총주식 기준, 단위: %)



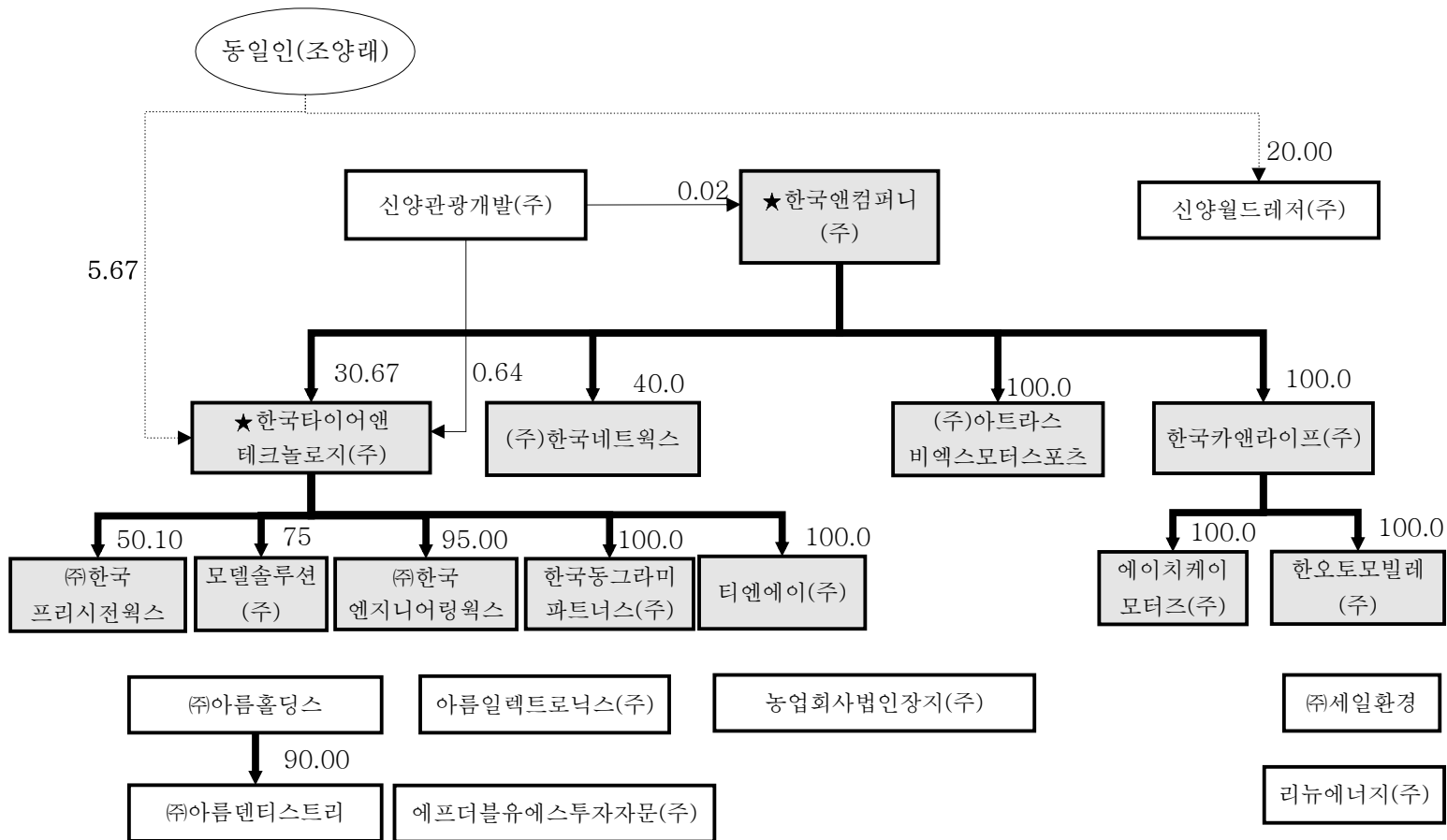
40. 코오롱 소유지분도

(음영은 지주회사 등, ★은 상장회사,
2021.5.1 기준, 발행주식총수 기준, 단위 : %)



41. 「한국타이어」 소유지분도

(단위, %)



*동일인(조양래)주식소유현황
한국타이어엔테크놀로지(주)(5.67)
신양월드레저(주)(20.00)

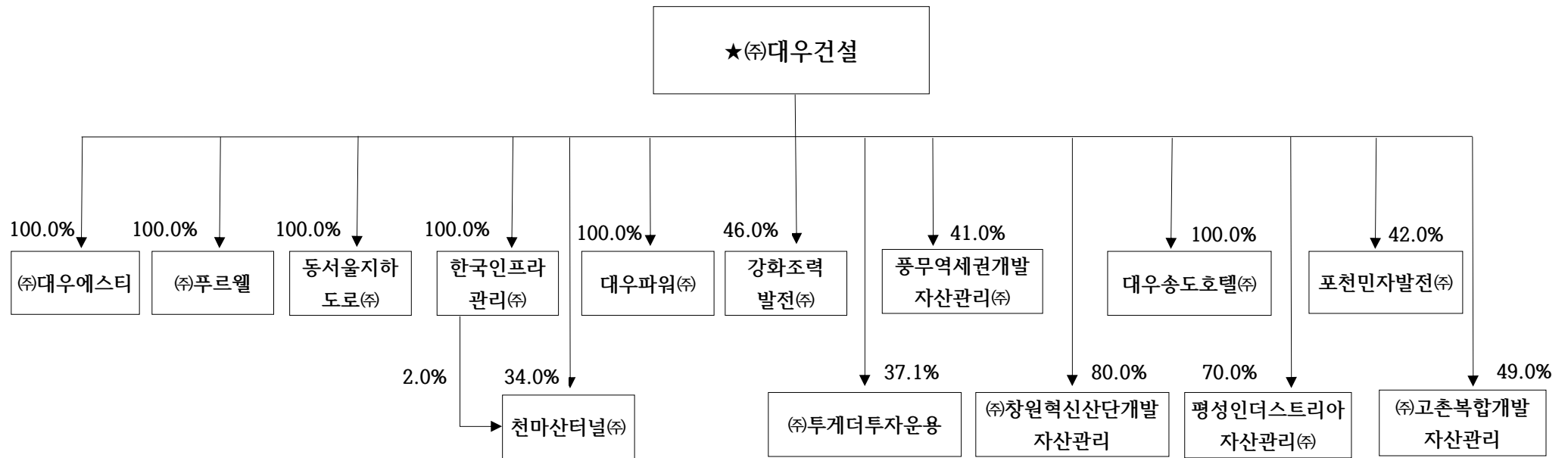
*동일인2세 주식소유현황
한국엔컴퍼니(주)(60.96)
한국타이어엔테크놀로지(주)(2.72)
(주)한국엔지니어링웍스(5.00)
(주)한국네트웍스(48.00)
(주)한국프리시전웍스(49.90)
신양관광개발(주)(76.77)
신양월드레저(주)(80.00)
에프더블유에스투자자문(주)(51.00)
아름일렉트로닉스(주)(76.47)
㈜세일환경(100.00)
㈜아름홀딩스(100.00)
농업회사법인장지(주)(90.00)

* 본표는 공정거래위원회의 지분도 작성요령에 따라 작성한 것으로 경영승계가 유력한 2세의 주식보유 현황임 (2명 합계)

(음영은 지주회사 및 자회사, 손자회사, ★은 상장회사, 2021. 5. 1. 기준, 발행주식 총 수 기준, 단위: %)

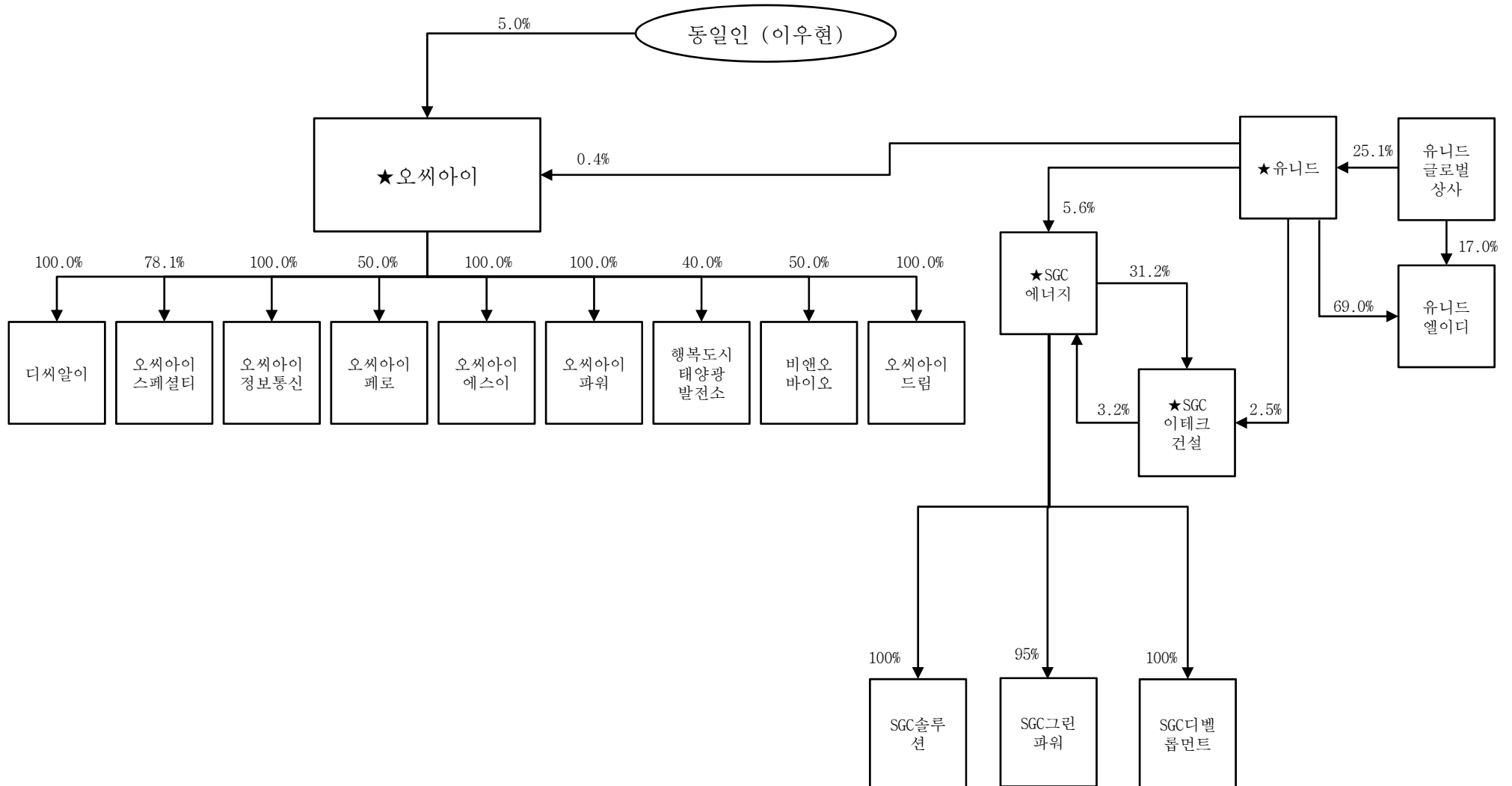
42. 「대우건설」 소유지분도 (2021.05.01.기준)

(★은 상장회사, 발행주식총수 기준, 단위: %)



43. 오씨아이 소유지분도

(2021.05.01, 발행주식 총수 기준)



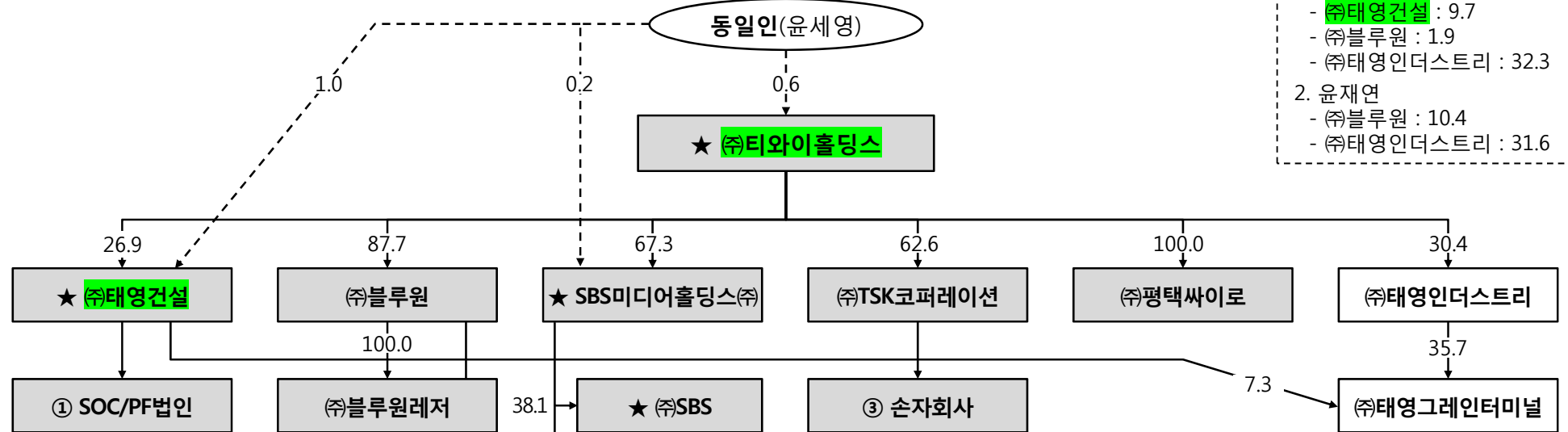
※ 참고

- 회색음영 : 지주/자/손/증손회사
- 회사명 초록음영 : 우선주 보유회사

44. 「태영」 소유지분도 (2021.5.1 / 총발행주식수 기준)

[동일인 2세 주식소유현황]

- 윤석민
 - **주티와이홀딩스** : 31.0
 - **주태영건설** : 9.7
 - **주블루원** : 1.9
 - **주태영인더스트리** : 32.3
- 윤재연
 - **주블루원** : 10.4
 - **주태영인더스트리** : 31.6



① (주)태영건설 자회사(SOC/PF법인) : 24개사

(주)에코시티	40.0	대구남부AMC(주)	100.0
(주)에코시티개발	80.0	양산석계AMC(주)	100.0
(주)유니시티	58.5	포천바이오에너지(주)(*)	51.0
(주)엠시에타	100.0	대동산업단지(주)	100.0
(주)엠시에타개발	100.0	군포복합개발(주)	35.4
네오시티(주)	69.0	천안동서산업단지개발(주)	75.0
(주)인제스피디움	100.0	창원복합행정타운개발(주)	51.0
신경주역세권공영개발(주)	39.8	삼계개발(주)	51.0
신경주지역개발(주)	43.0	결포도시개발자문리(주)	58.0
(주)이너시티개발	40.0	지엠파크(주)	20.0
양주동서도로(주)	40.0	타이산경주주거개발(주)	100.0
경산에코에너지(주)	50.0	부산신항웅동개발(주)	75.0

* (주)TSK코퍼레이션이 49.0% 보유

② SBS미디어홀딩스(주) 손자회사 外 : 13개사

(주)SBS	★(주)SBS콘텐츠허브(*)	72.0
	(주)SBS A&T	99.6
	(주)SBS M&C	40.0
	스튜디오에스(주)	100.0
	(주)코나드	50.0
	(주)DMC미디어	54.1
	(주)SBS디지털뉴스랩	100.0
	(주)포맷티스트	100.0
	(주)SBS플러스	100.0
	(주)리앤에스스포츠	70.0
(주)SBS 미디어넷	(주)무노스	60.0
(주)SBS네오파트너스	(주)문고리닷컴	60.0

* 자회사로 (주)SBS아이엔엠(100%) 보유

③ (주)TSK코퍼레이션 손자회사 外 : 12개사

에코시스템(주)	100.0
(주)TSK그린에너지	100.0
(주)센트로	70.0
(주)TSK이앤티(*)	99.7
(주)TSK엠엔에스	100.0
(주)TSK워터	100.0
(주)TSK엔지니어링	100.0
(주)TSK프리텍	100.0
(주)여수엑스포환경	100.0
(주)부산바이오에너지	60.0
(주)TSK엔워터테크	100.0

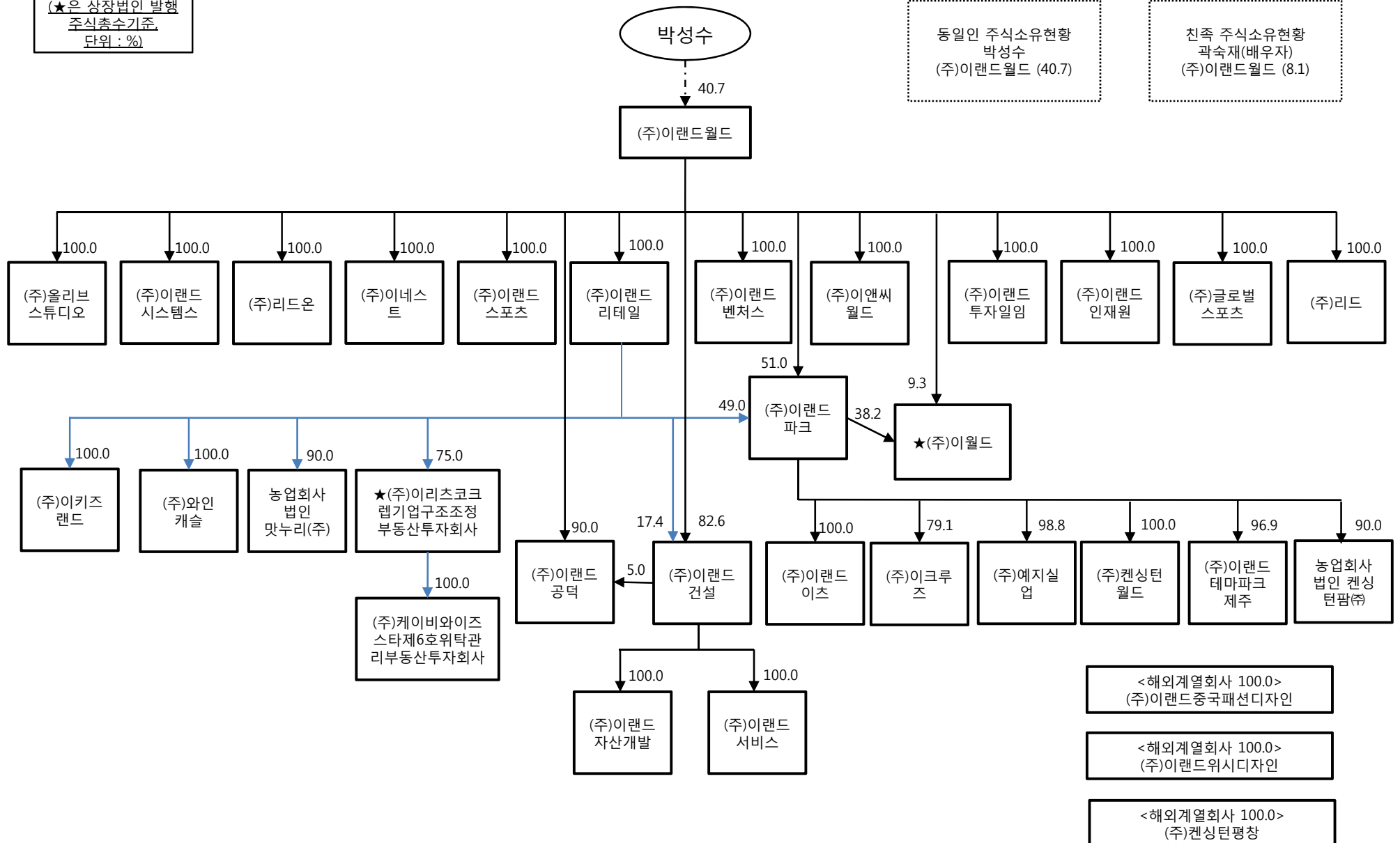
* 자회사로 (주)여천이피에스(100%) 보유

45. 이랜드 지분도[2021.5.1.기준]

(★은 상장법인 발행
주식총수기준,
단위 : %)

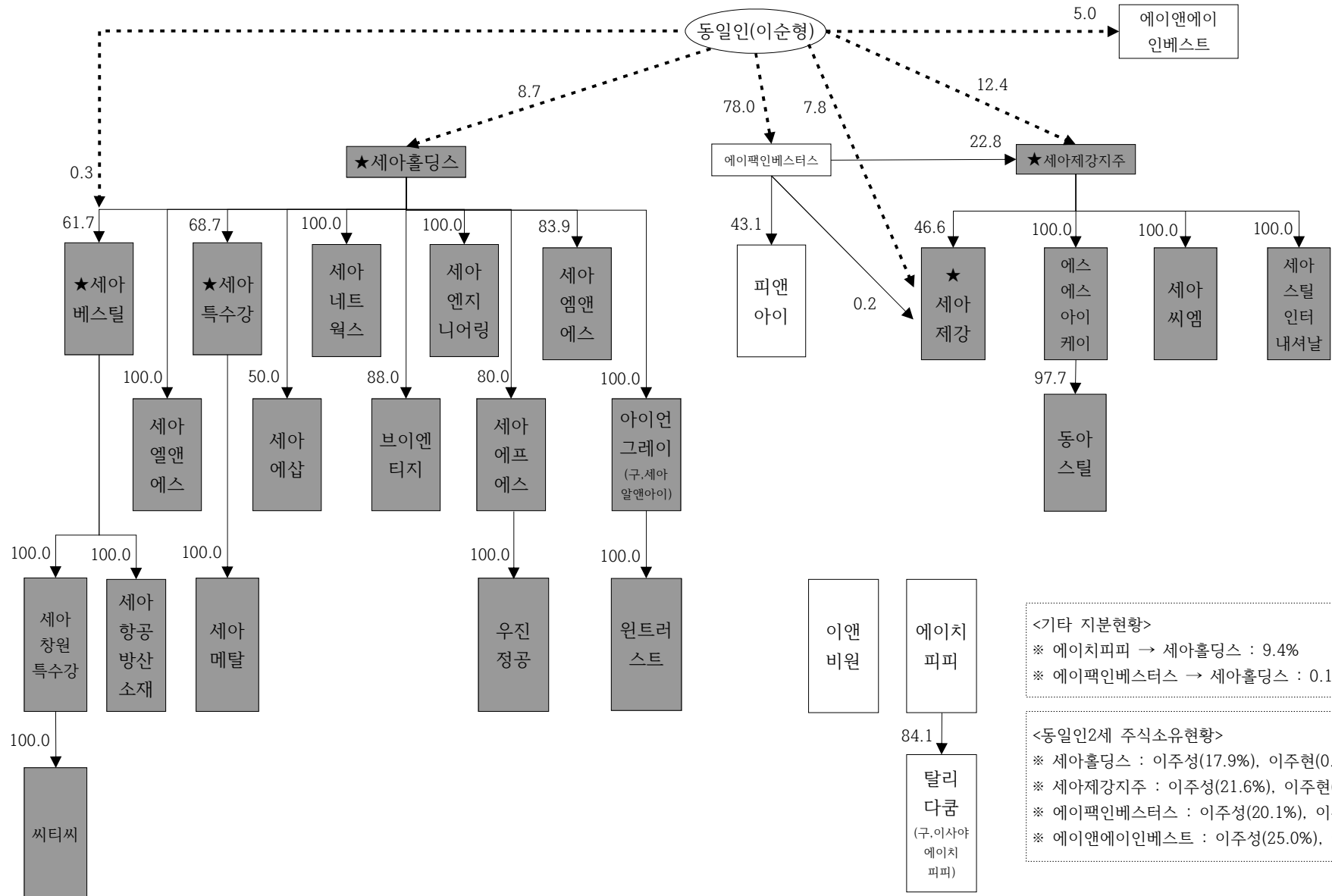
동일인 주식소유현황
박성수
(주)이랜드월드 (40.7)

친족 주식소유현황
 광숙재(배우자)
 (주)이랜드월드 (8.1)

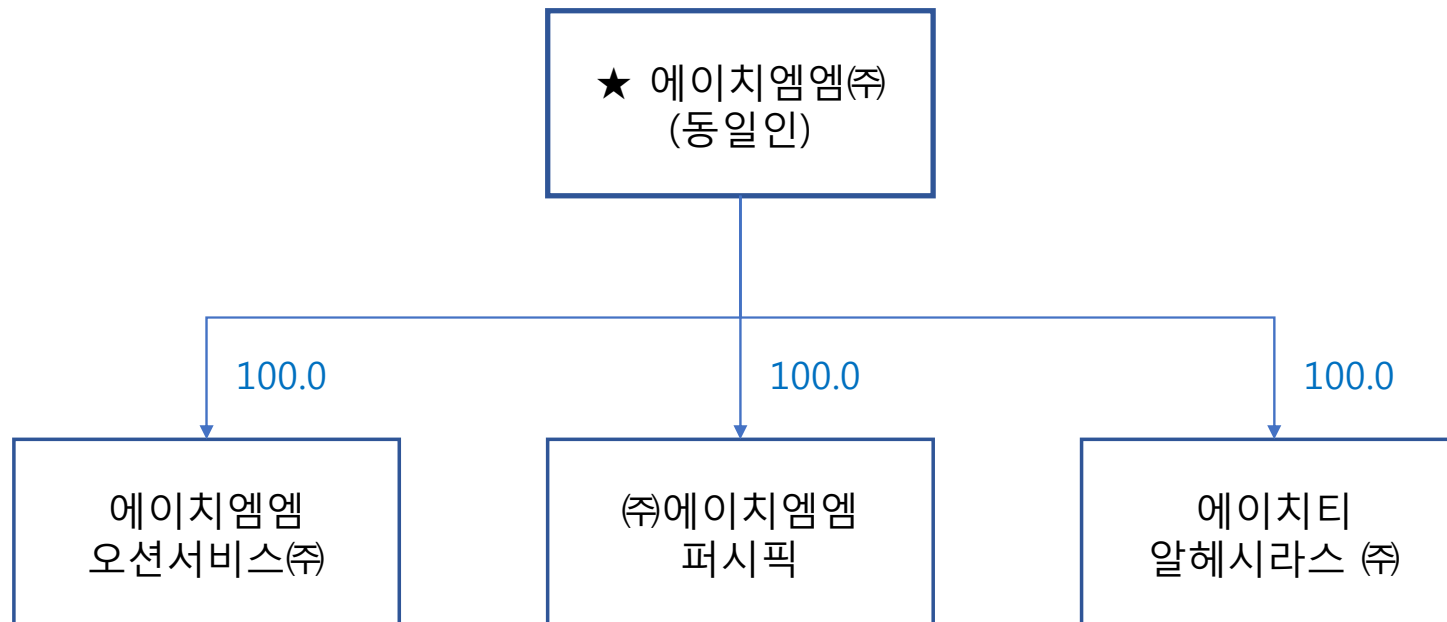


46. 「세아」 소유지분도(발행주식수)

(음영은 지주회사 등, ★은 상장회사,
2021.5.1, 총주식 기준, 단위: %)



48. 에이치엠엠 소유지분도



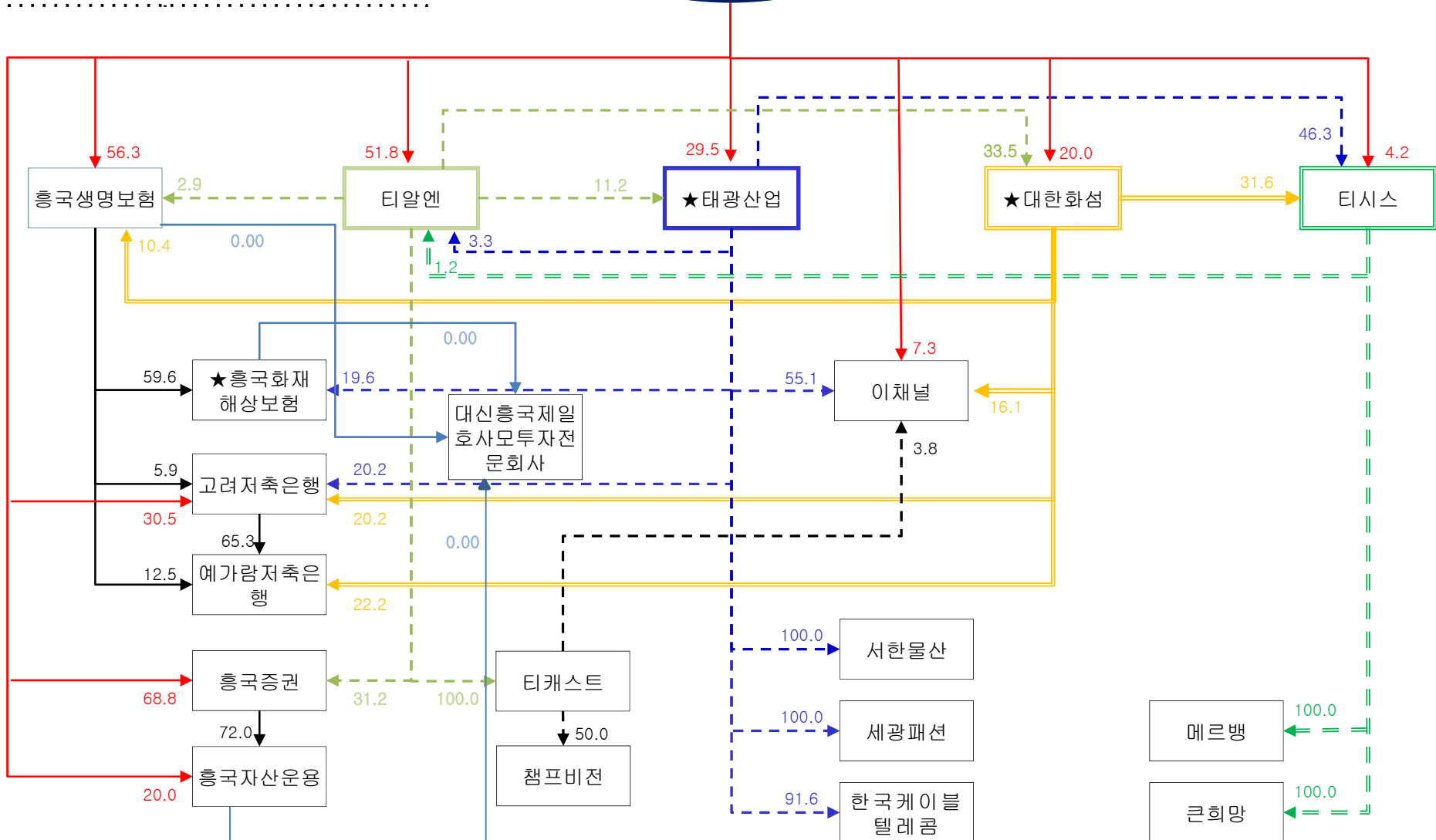
- 2021.05.01. 기준, 발행주식총수 기준, 단위 : %
- 파란글씨: 지분율
- ★은 상장회사

49. 태광 지분도 (2021.05.01기준_전체)

동일인2세	이채널	6.1%
	티시스	11.3%
	티알엔	39.4%
	대한화섬	3.2%

(음영은 지주회사 등,★은 상장회사, 단위 : %)

동일인	이호진
동일인 2세	이현준



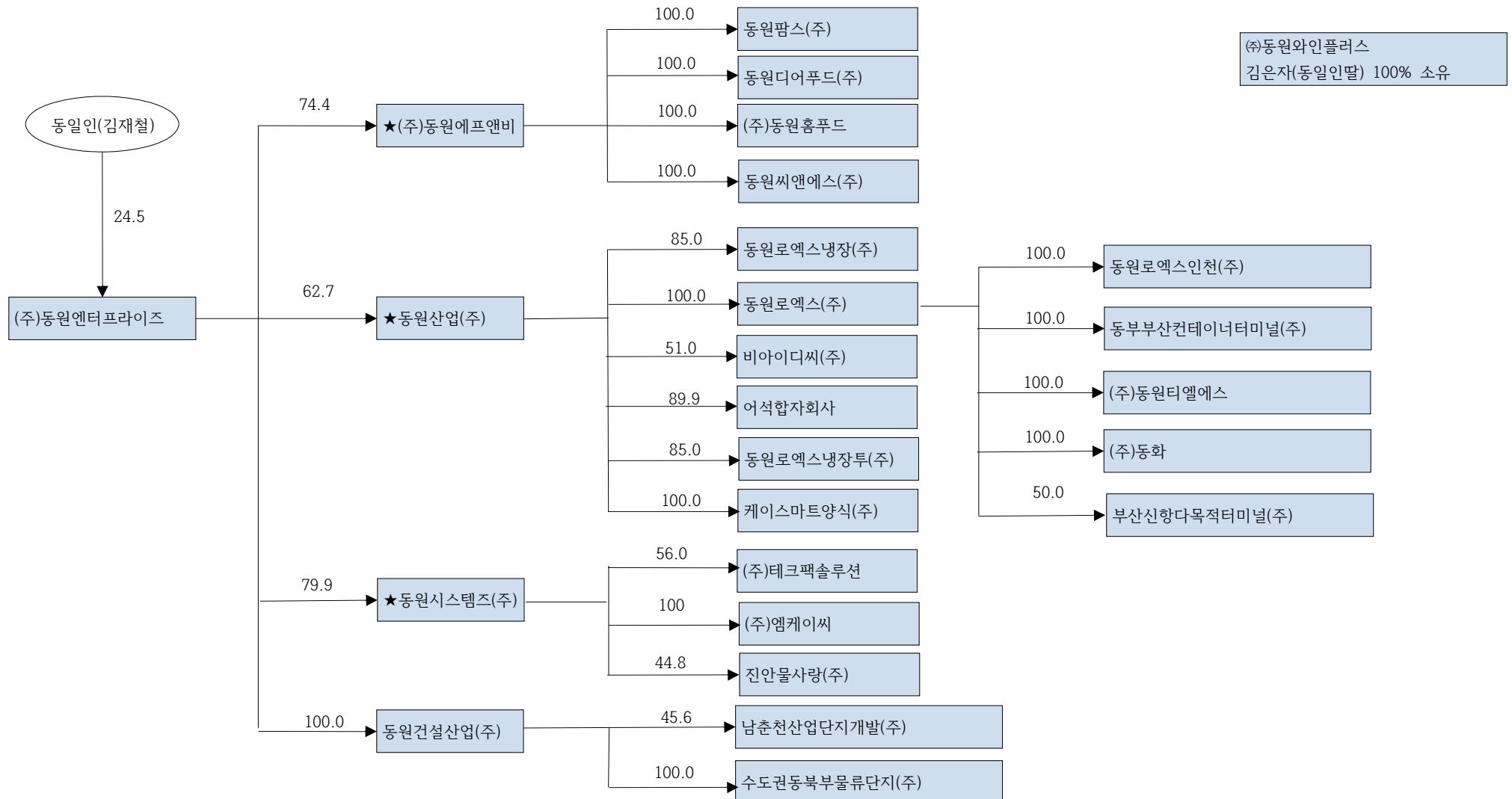
50. 『동원』 소유지분도

* 2021.05.01.기준, 발행주식총수 기준, 단위: %

* 음영은 지주회사 등, ★은 상장회사

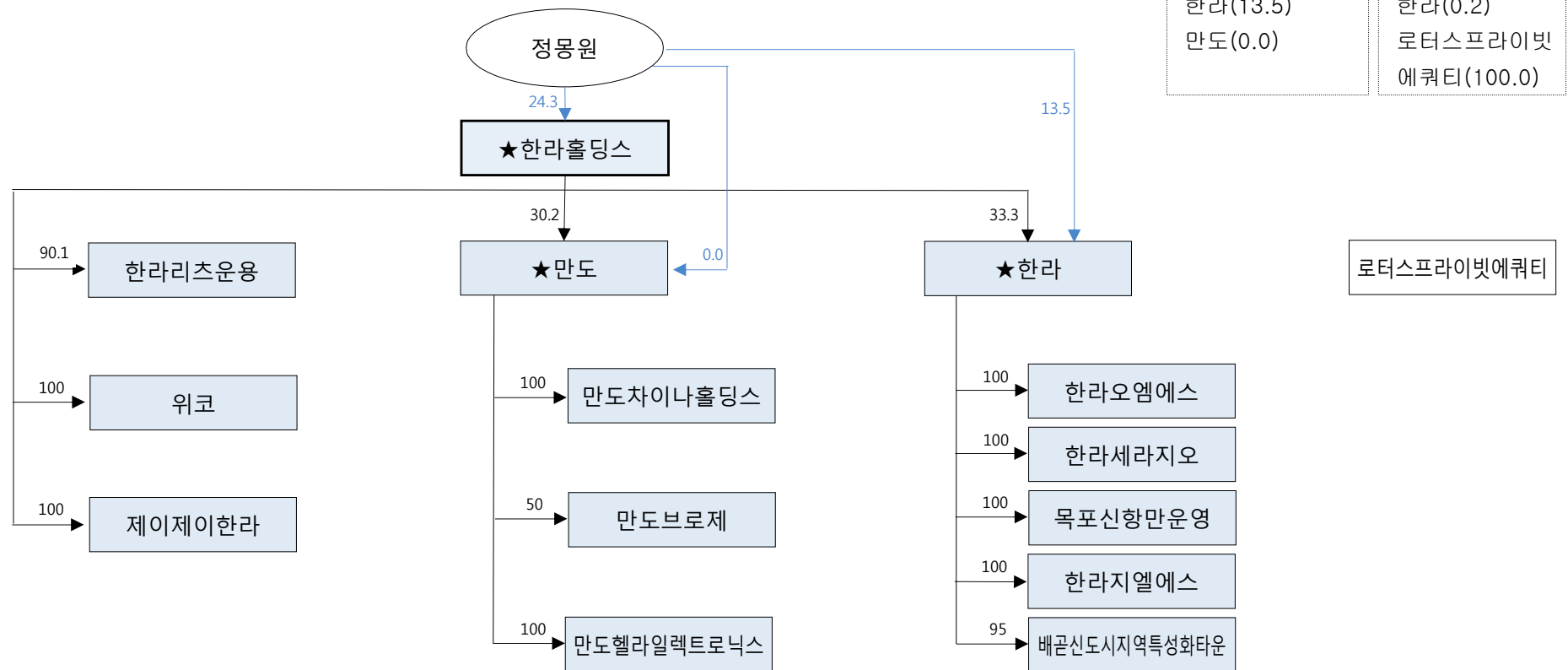
*김재철(동일인) 주식소유현황
(주)동원엔터프라이즈(24.5)

*김남정(동일인아들) 주식소유현황
(주)동원엔터프라이즈(68.3)



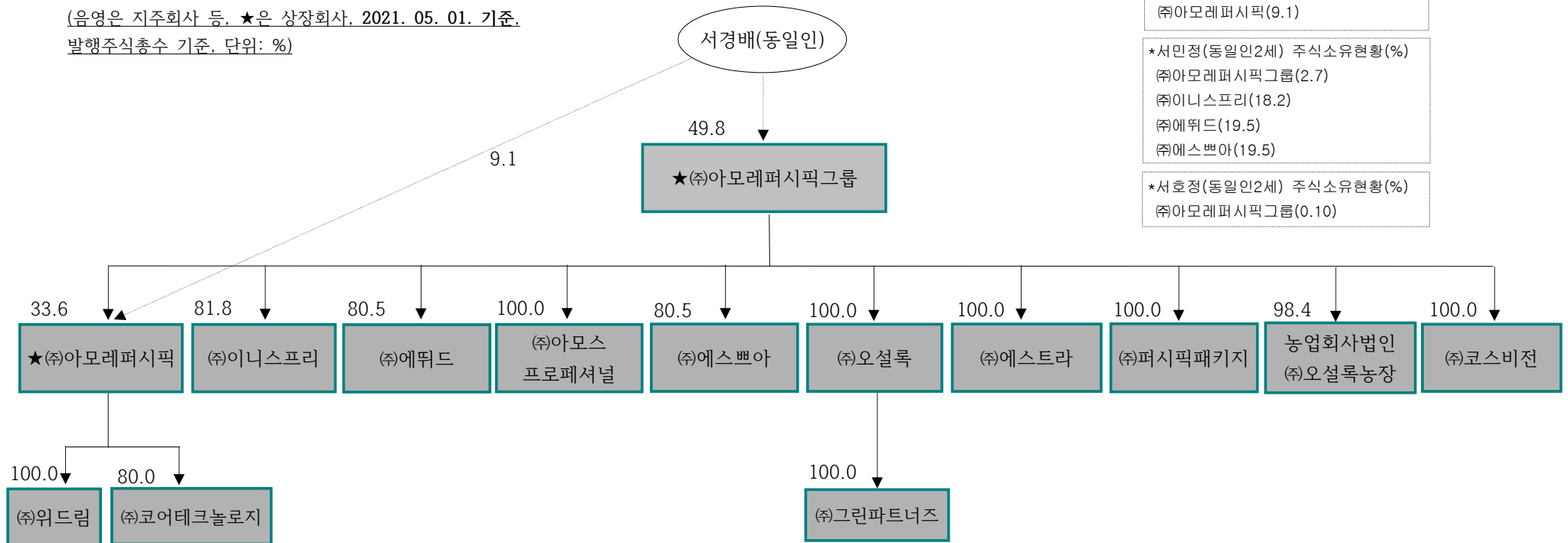
51. 「한라」 소유지분도

(음영은 지주회사 등, ★은 상장회사, 2021. 5. 1. 기준,
발행주식총수 기준, 단위: %)



52. 「아모레퍼시픽」 소유지분도

(음영은 지주회사 등, ★은 상장회사, 2021. 05. 01. 기준,
발행주식총수 기준, 단위: %)



*서경배(동일인) 주식소유현황(%)

(주)아모레퍼시픽그룹(49.8)

(주)아모레퍼시픽(9.1)

*서민정(동일인2세) 주식소유현황(%)

(주)아모레퍼시픽그룹(2.7)

(주)이니스프리(18.2)

(주)에뛰드(19.5)

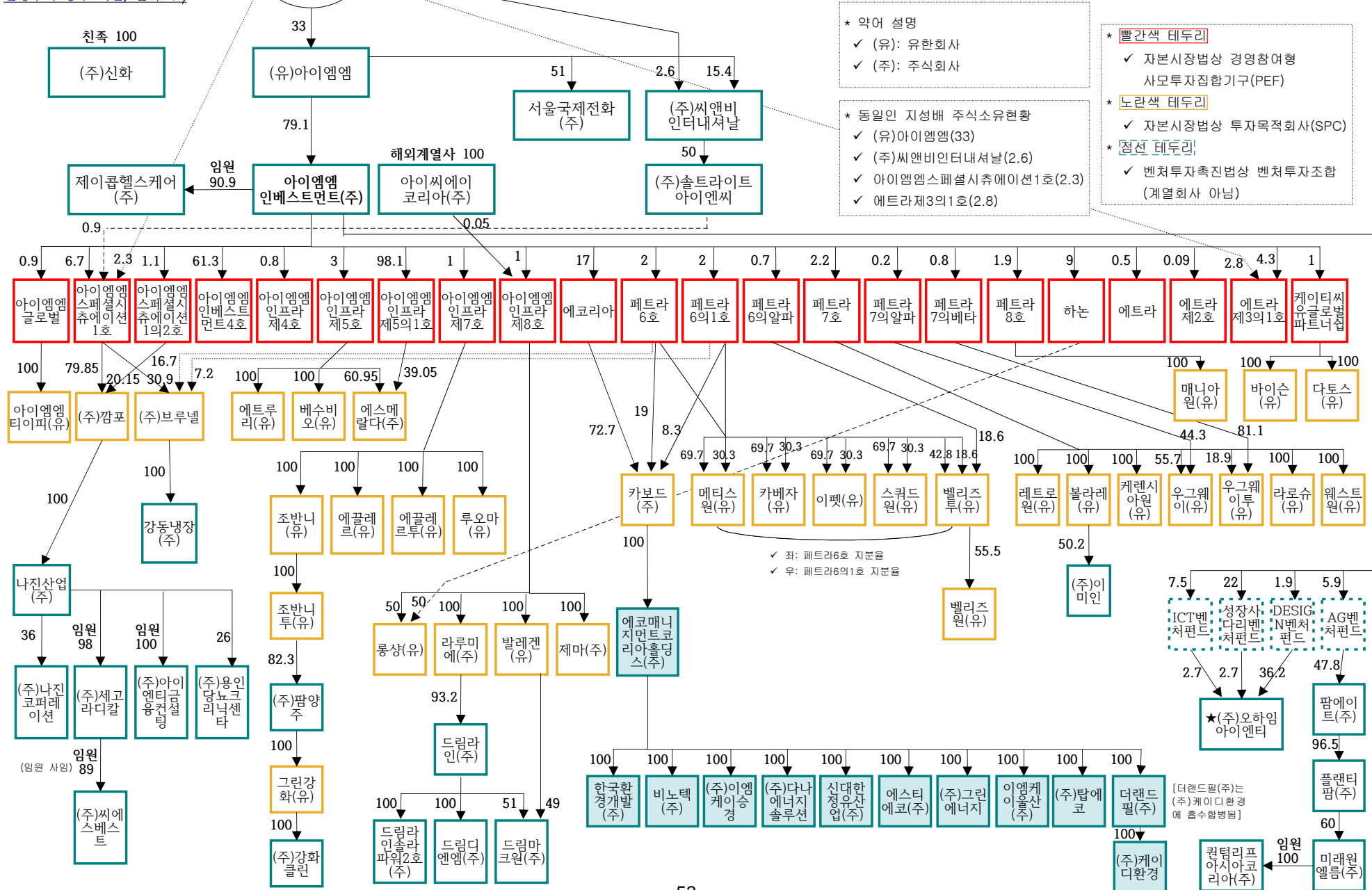
(주)에스쁘아(19.5)

*서호정(동일인2세) 주식소유현황(%)

(주)아모레퍼시픽그룹(0.10)

53. 「IMM인베스트먼트」 소유지분도

(음영은 지주회사 등, 2021. 5. 1. 기준,
발행주식 총수 기준, 단위: %)



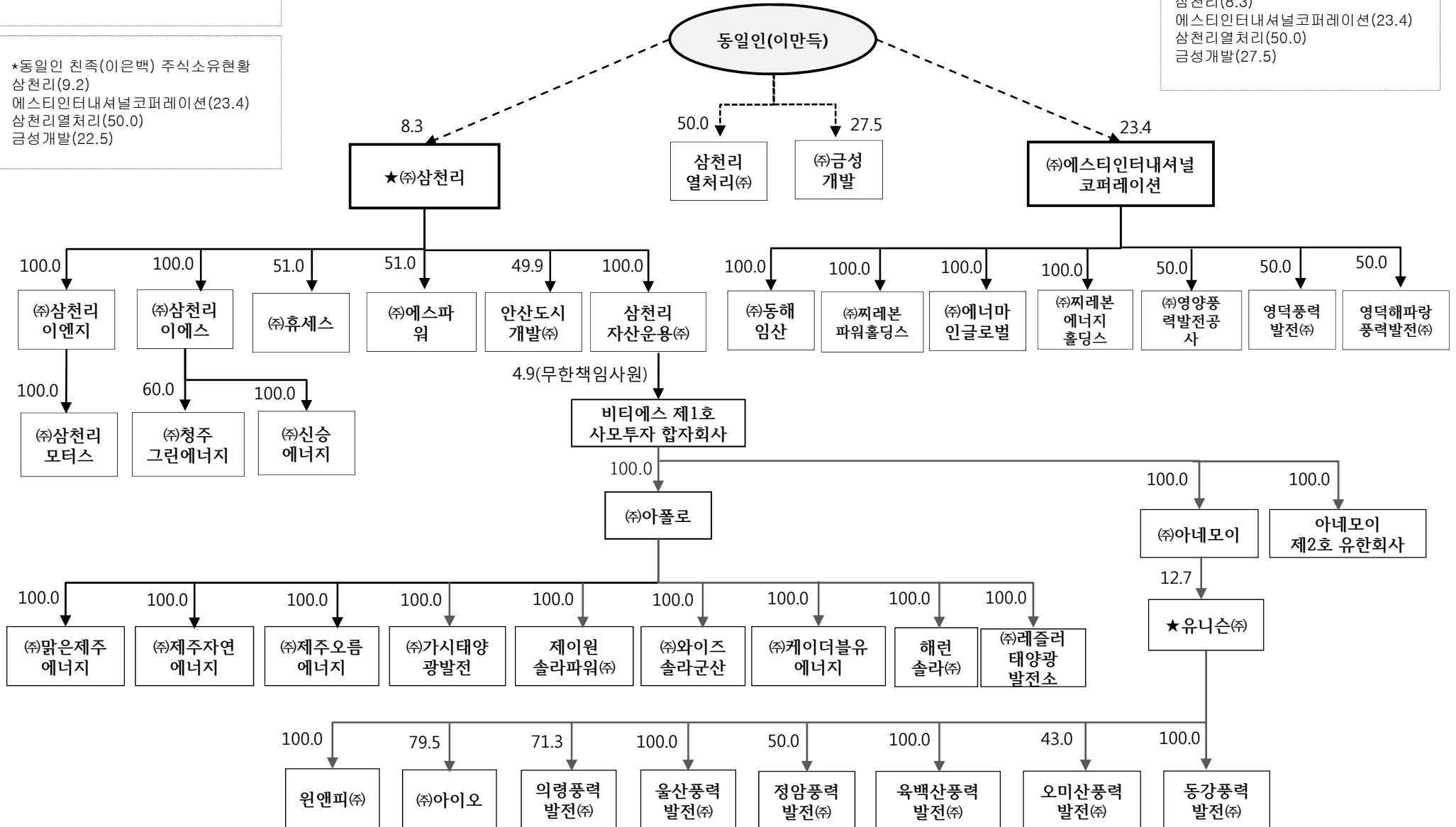
(★은 상장회사, 발행주식총수 기준, 단위: %)

54. 「삼천리」 소유지분도

*동일인 2세(이은희) 주식소유현황
삼천리(0.7)

*동일인 친족(이은백) 주식소유현황
삼천리(9.2)
에스티인터내셔널코퍼레이션(23.4)
삼천리열처리(50.0)
금성개발(22.5)

*동일인(이만득) 주식소유현황
삼천리(8.3)
에스티인터내셔널코퍼레이션(23.4)
삼천리열처리(50.0)
금성개발(27.5)

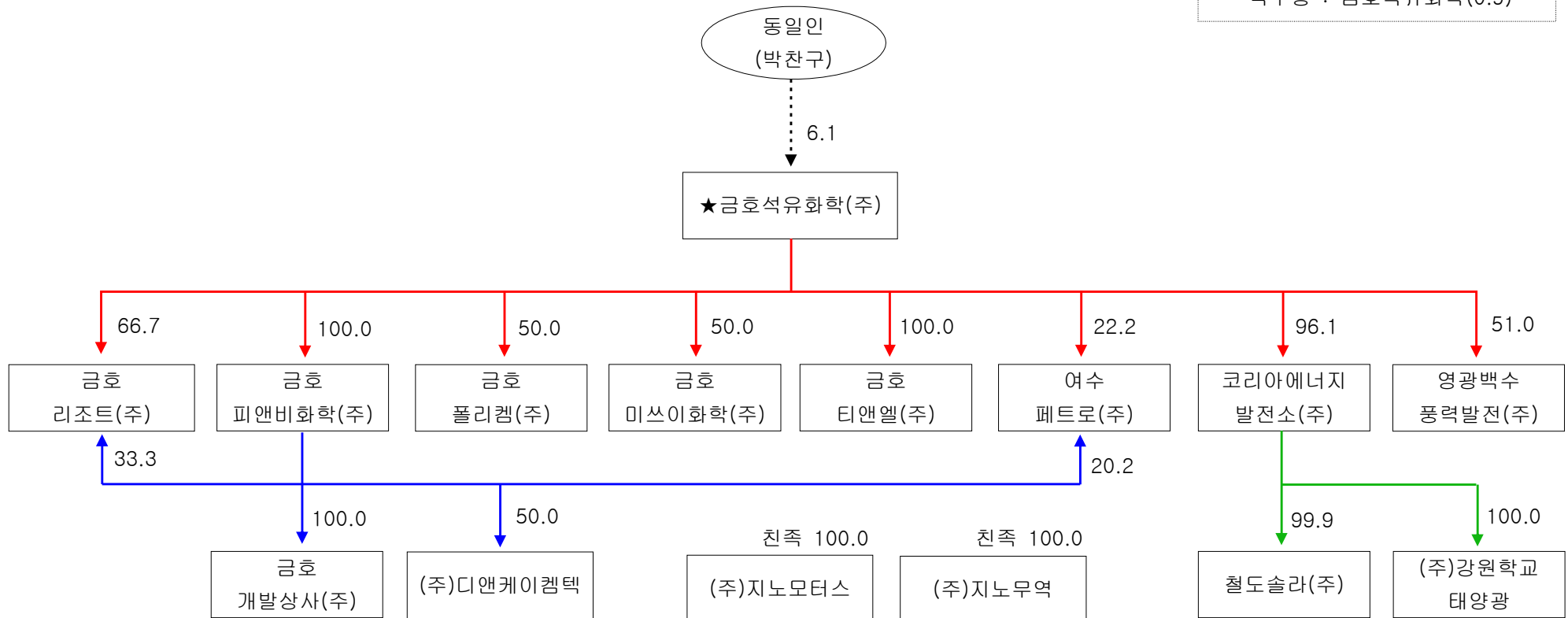


55. 「금호석유화학」 소유지분도

(음영은 지주회사 등, ★은 상장회사,
2021. 5. 1. 기준, 발행주식총수 기준, 단위: %)

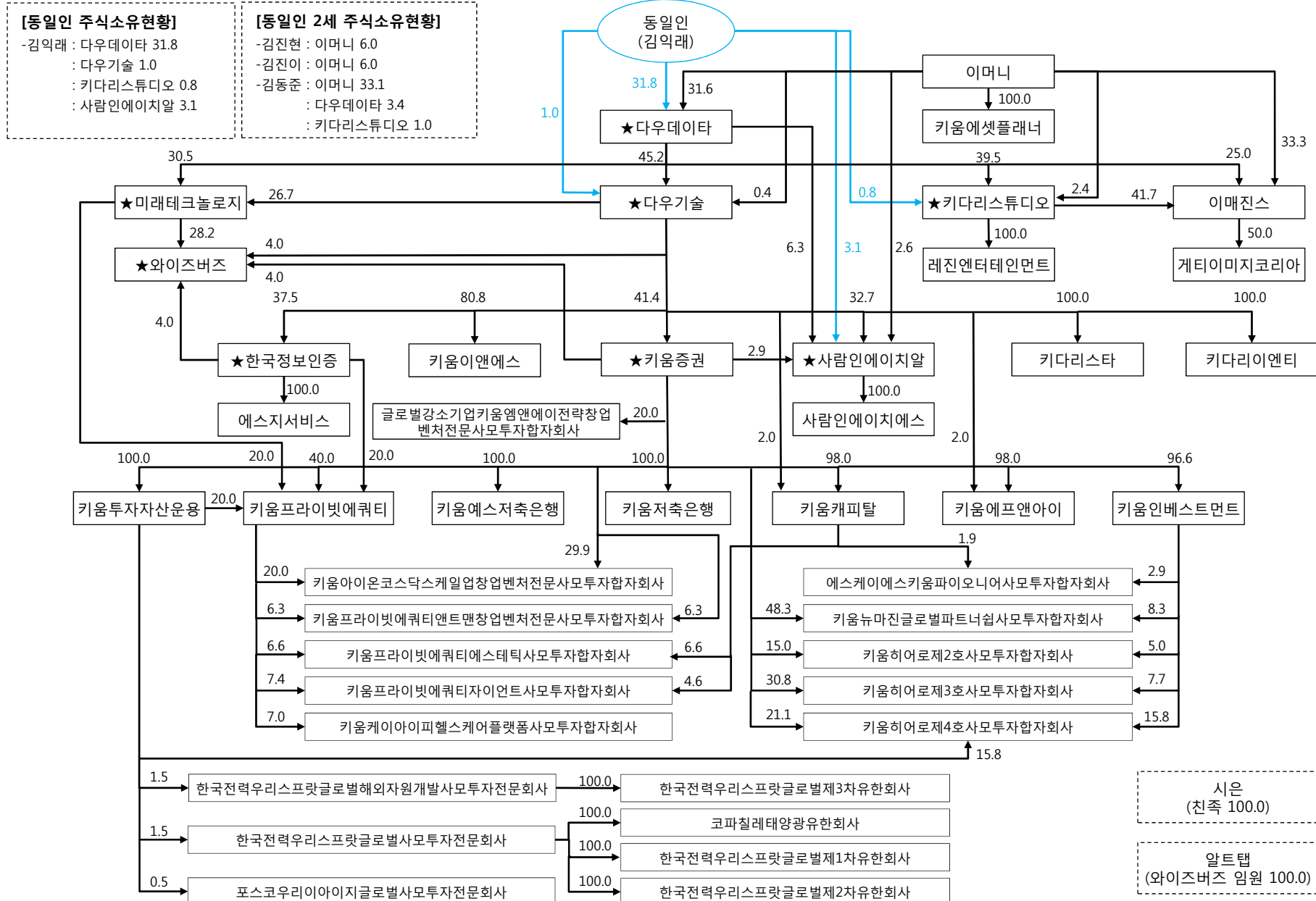
*동일인 2세 주식소유현황

- 박준경 : 금호석유화학(6.5)
- 박주형 : 금호석유화학(0.9)



56. 「다우키움」 소유지분도

(★은 상장회사, 2021. 5. 1 기준, 발행주식총수 기준, 단위 %)



57. 「한국지엠」 소유지분도

(발행주식총수 2021. 05. 01. 기준, 단위: %)

한국지엠(주)

한국지엠(주) 주식소유현황:

GM Investments Pty, Ltd. (46.1)
GM Automotive Holdings, S.L. (22.4)
GM Asia Pacific Holdings, LLC (9.9)
SAIC Motor Corporation Ltd. (4.5)
한국산업은행 (17.0)

지엠아시아퍼시픽지역본부(주)

지엠아시아퍼시픽지역본부(주) 주식소유현황:

GM Asia, LLC (100)

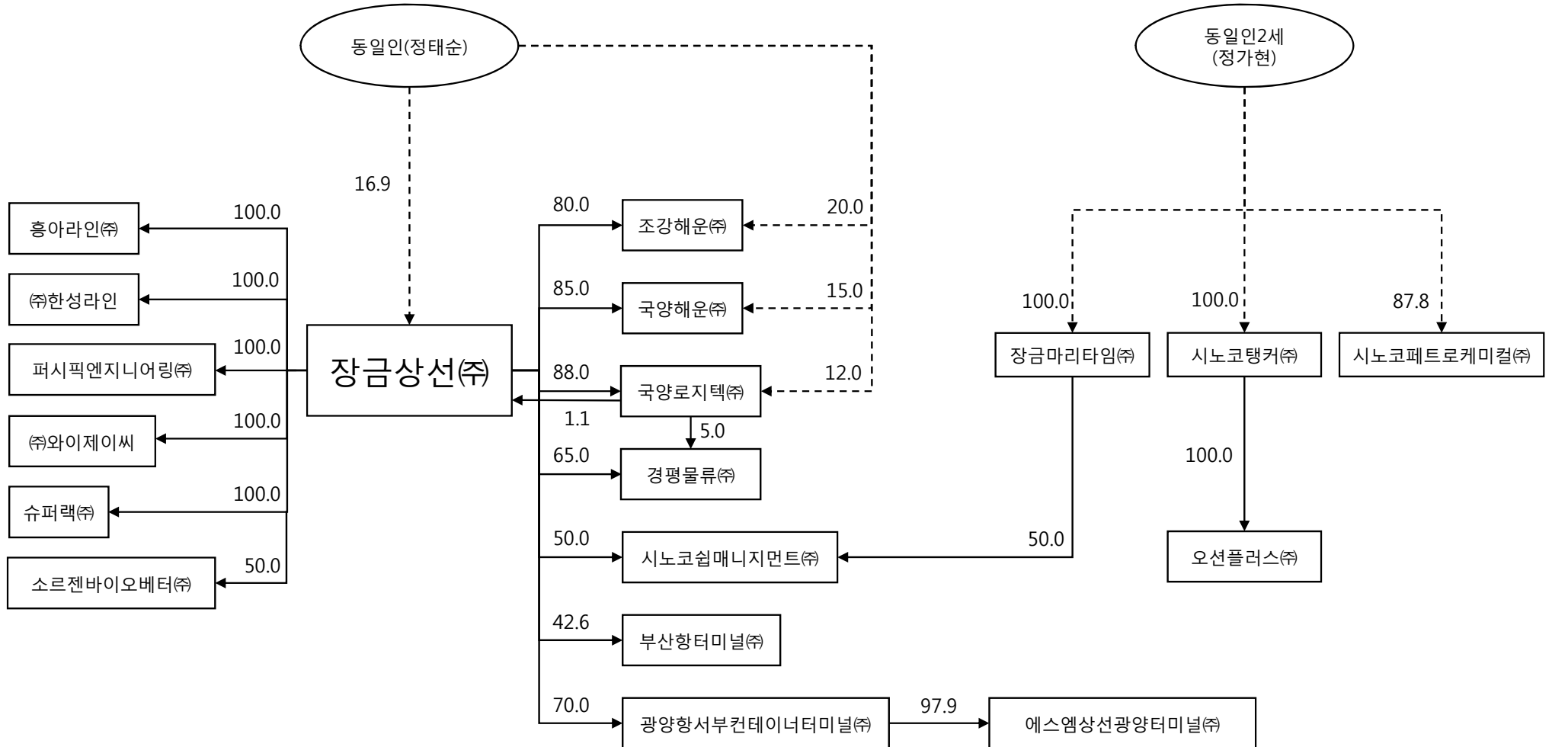
지엠테크니컬센터코리아(주)

지엠테크니컬센터코리아(주) 주식소유현황:

GM Investments Pty, Ltd. (46.1)
GM Automotive Holdings, S.L. (22.4)
GM Asia Pacific Holdings, LLC (9.9)
SAIC Motor Corporation Ltd. (4.5)
한국산업은행 (17.0)

58. 「장금상선」 소유지분도

(2021.05.01기준, 발행주식총수 기준, 단위: %)



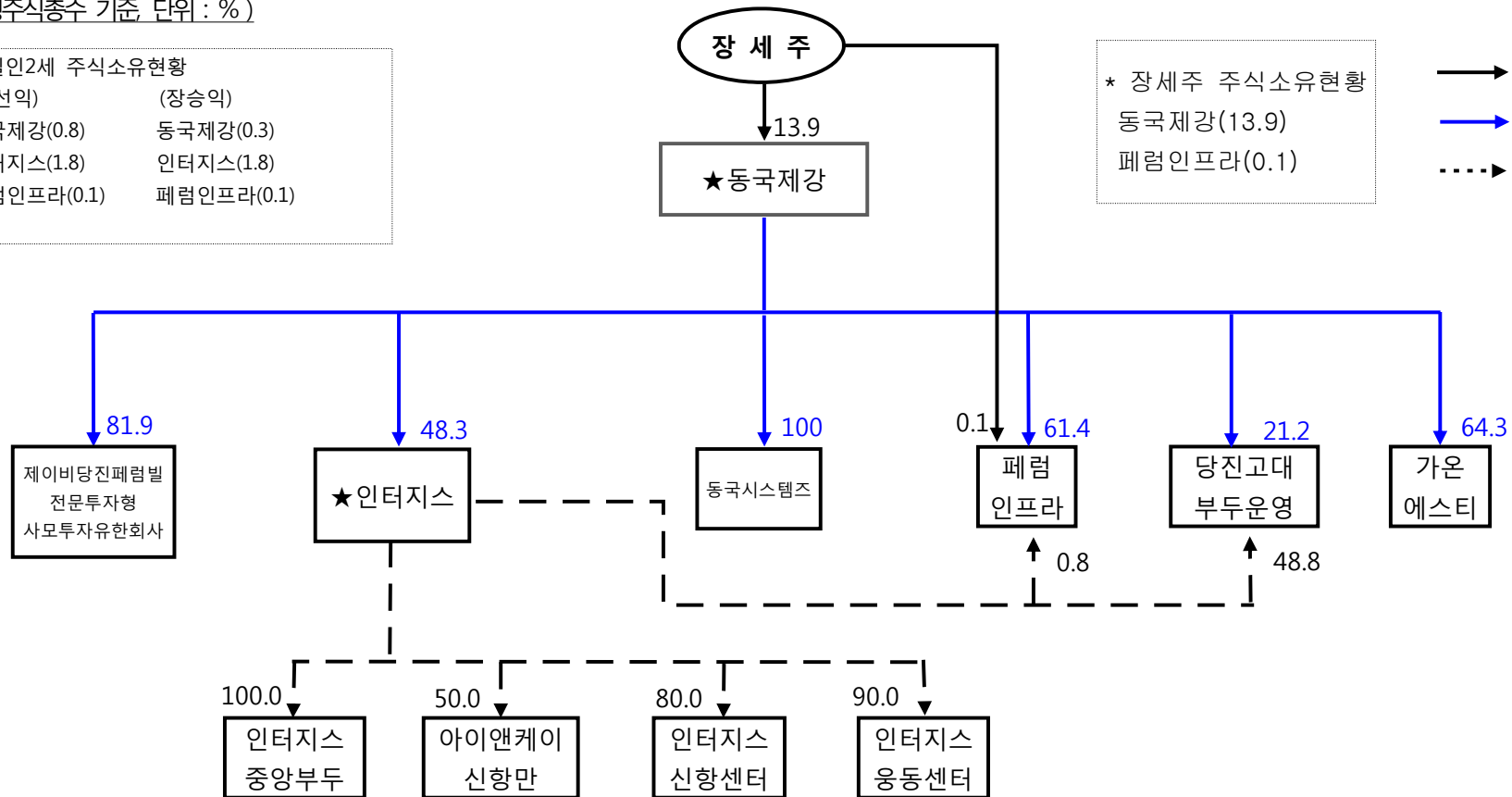
59. 「동국제강」 소유지분도

(★=상장회사, 2021. 5. 1. 기준
발행주식총수 기준, 단위 : %)

*동일인2세 주식소유현황
(장선익) (장승익)
동국제강(0.8) 동국제강(0.3)
인터지스(1.8) 인터지스(1.8)
페럼인프라(0.1) 페럼인프라(0.1)

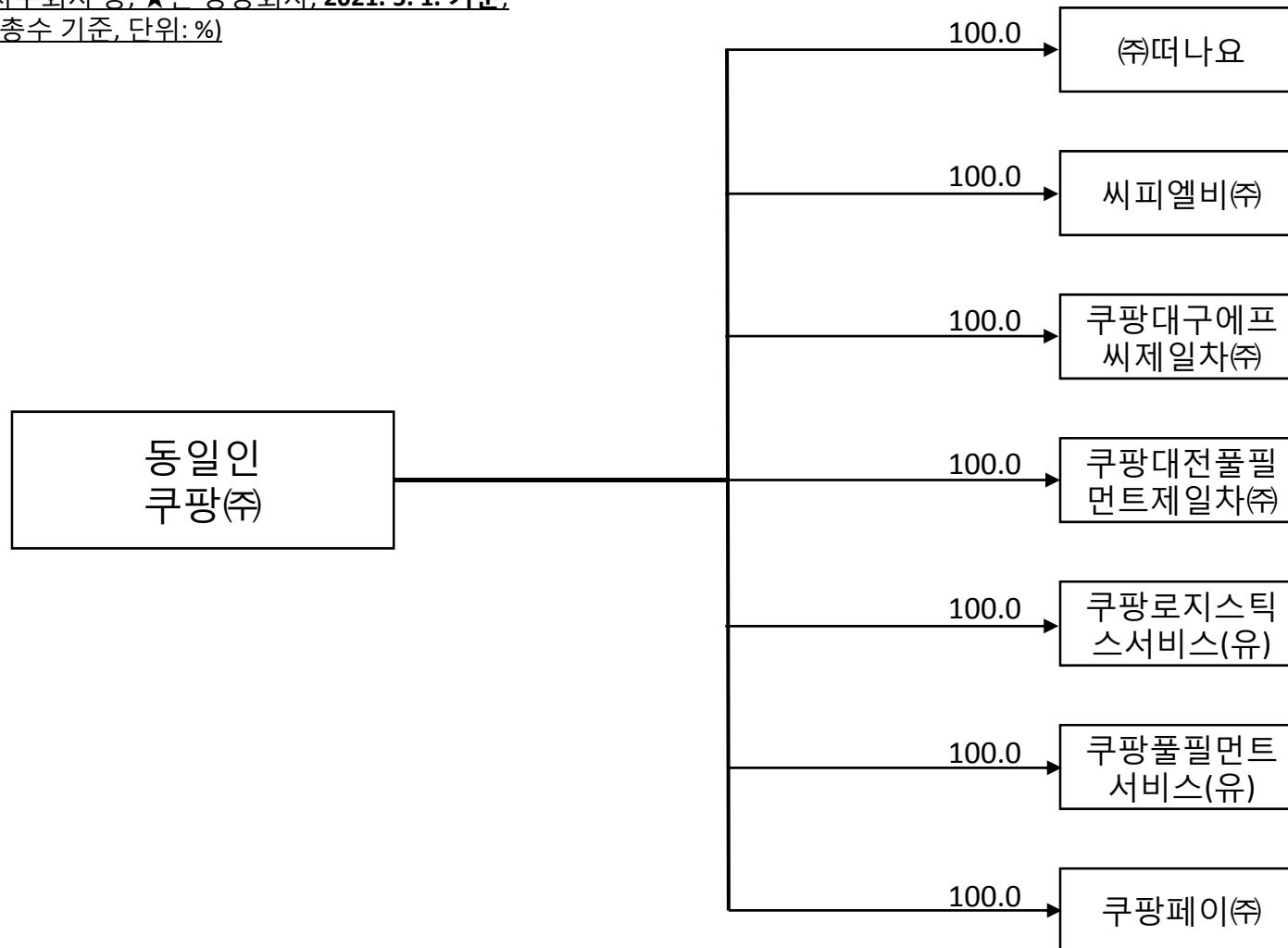
* 장세주 주식소유현황
동국제강(13.9)
페럼인프라(0.1)

→ 장세주 지분율
→ 동국제강 지분율
.....▶ 인터지스 지분율



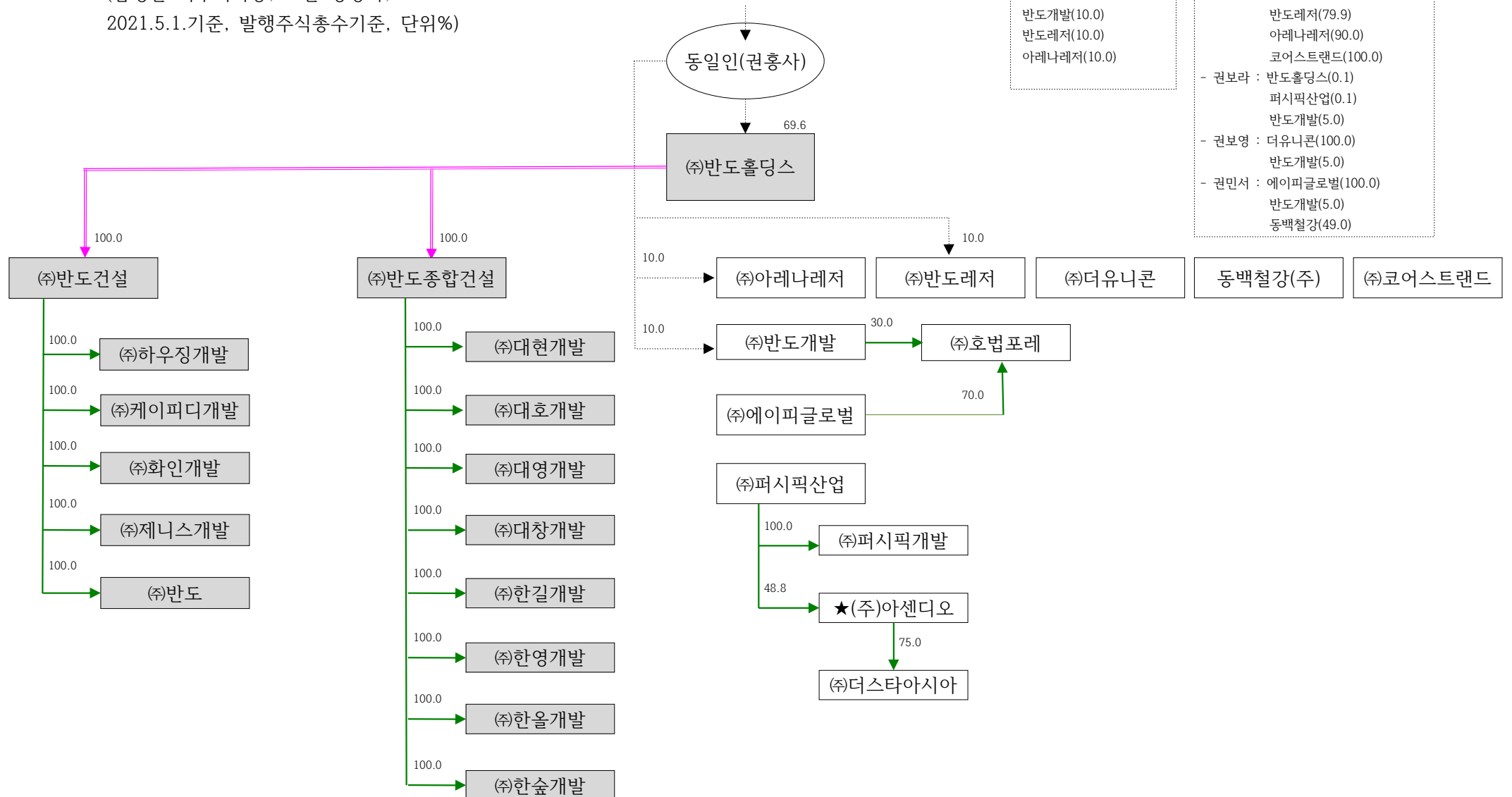
60. 「쿠팡」 소유지분도

(음영은 지주회사 등, ★은 상장회사, 2021. 5. 1. 기준,
발행주식총수 기준, 단위: %)



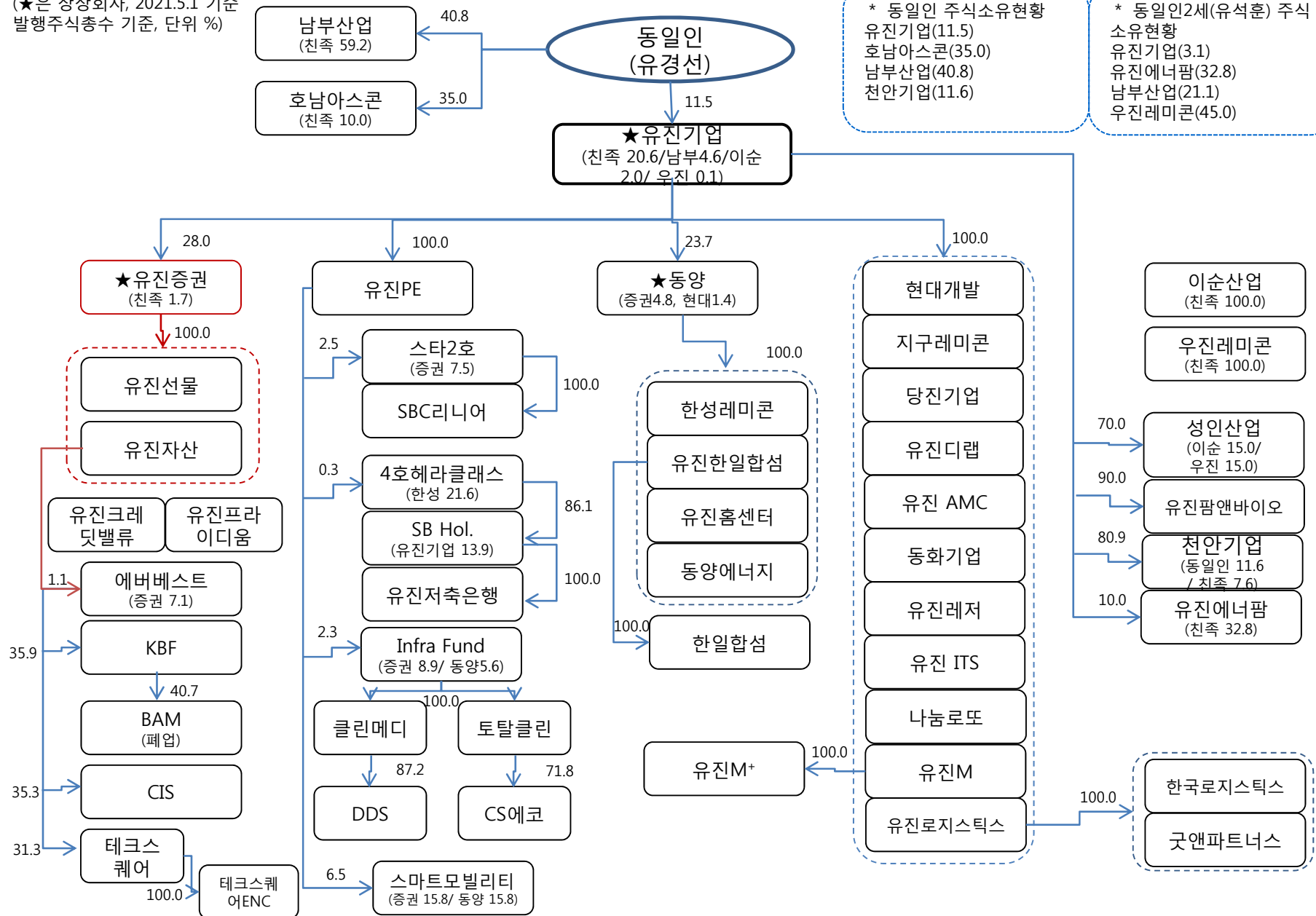
62. 「반도홀딩스」 소유지분도

(음영은 지주회사등, ★은 상장사,
2021.5.1.기준, 발행주식총수기준, 단위%)



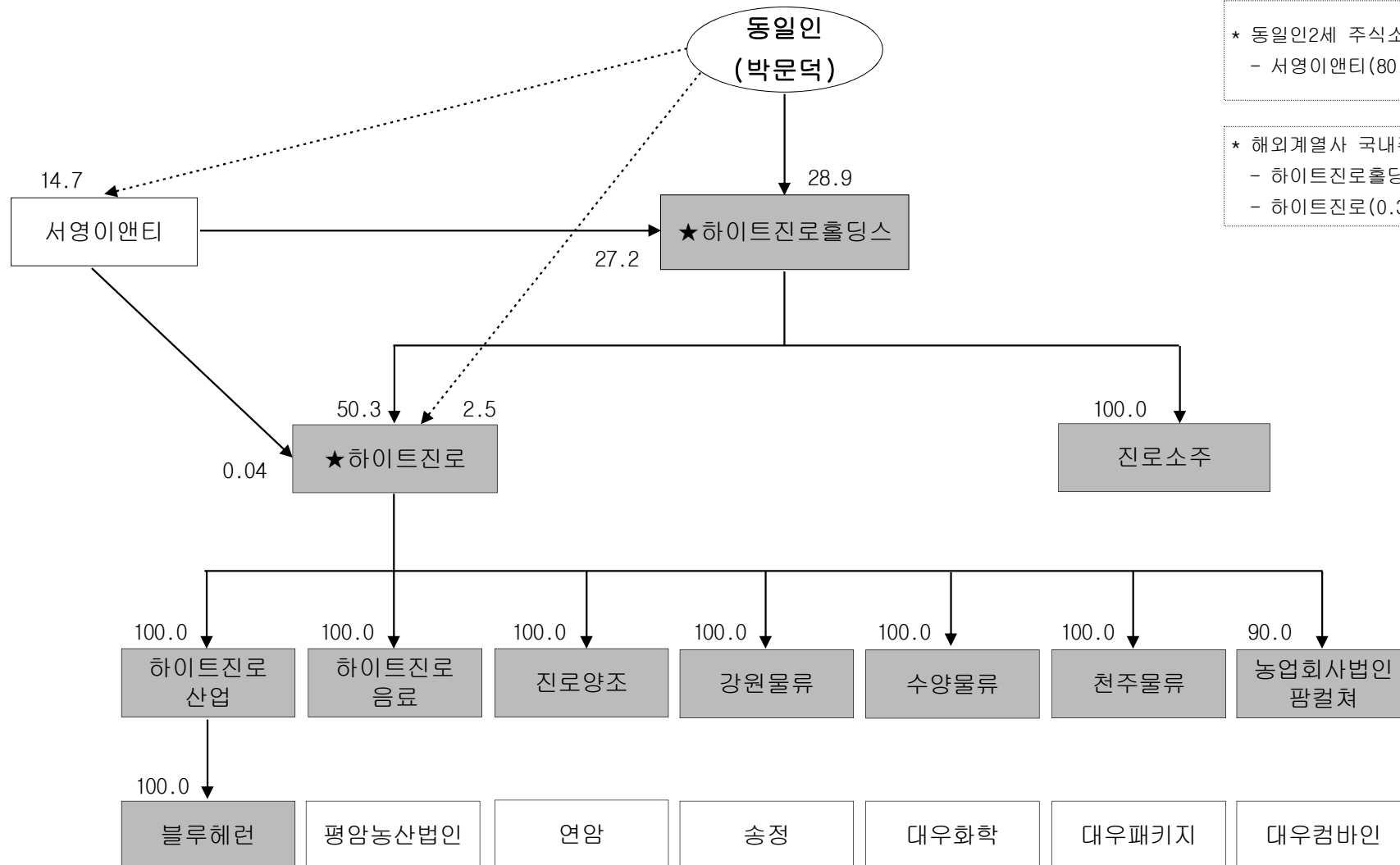
63. 「유진」 소유지분도

(★은 상장회사, 2021.5.1 기준
발행주식총수 기준, 단위 %)



64. 「하이트진로」 소유지분도

* 음영은 지주회사 등, ★은 상장회사, 2021.05.01 발행주식총수 기준, 단위: %

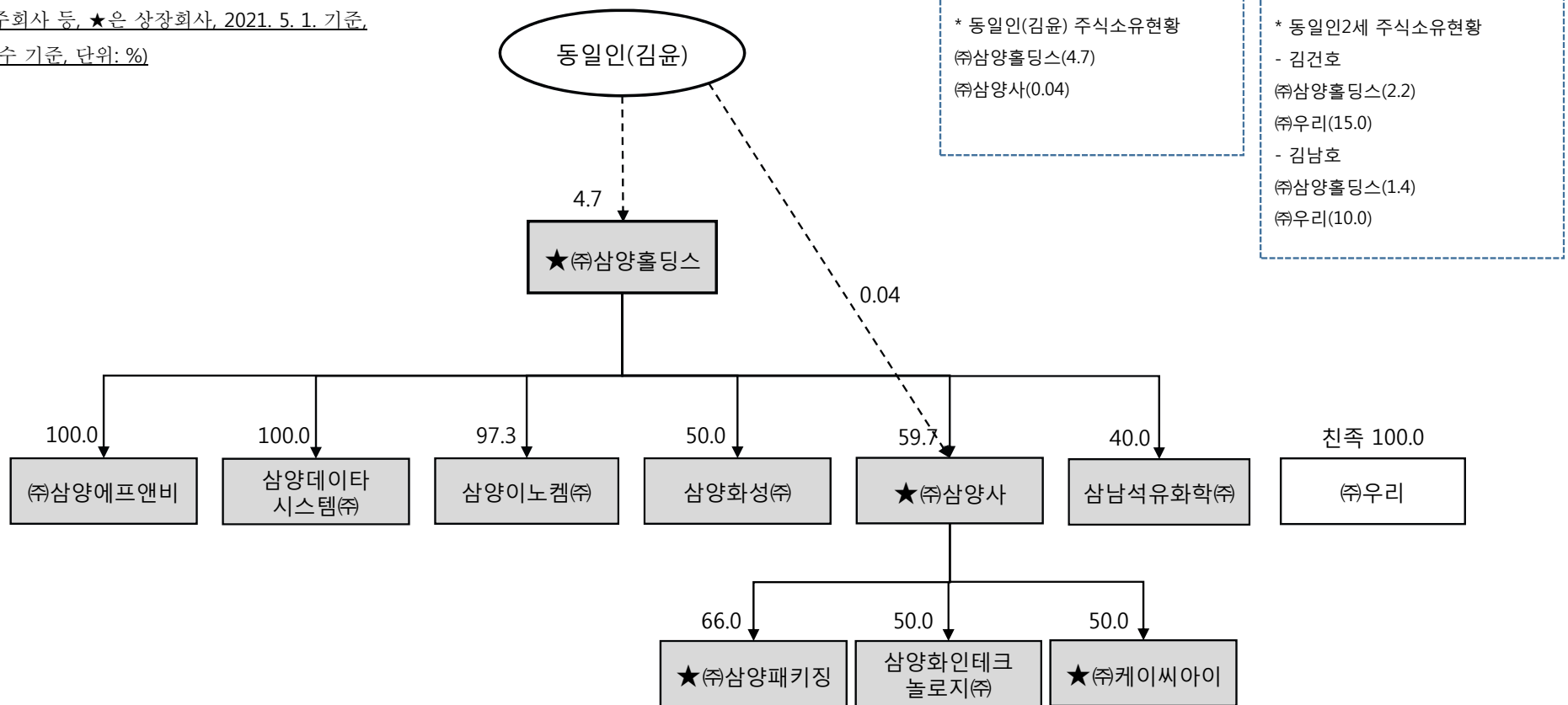


* 동일인2세 주식소유현황
- 서영이앤티(80.1)

* 해외계열사 국내주식 소유현황
- 하이트진로홀딩스(3.7)
- 하이트진로(0.3)

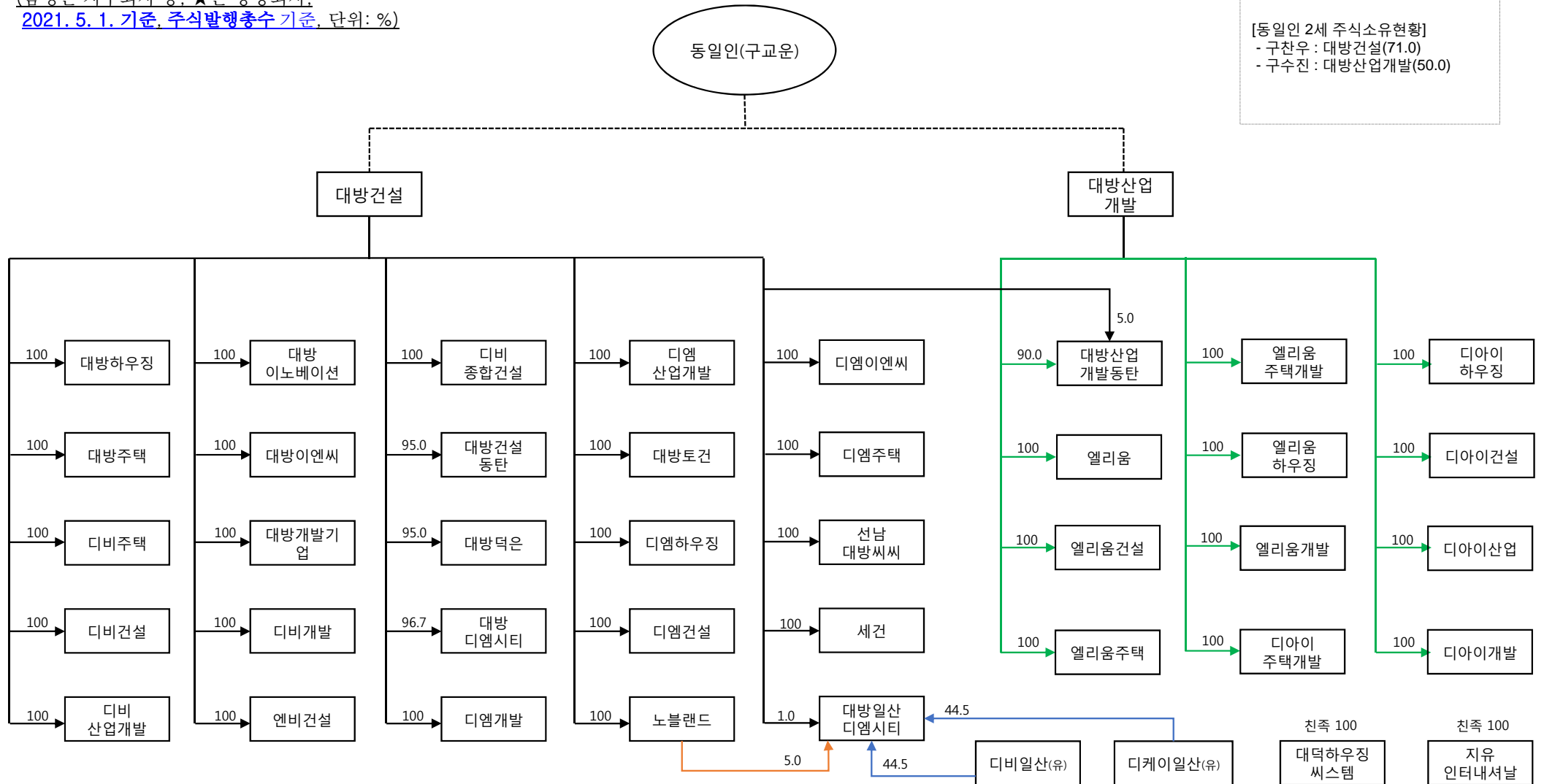
65. 「삼양」 소유지분도

(음영은 지주회사 등, ★은 상장회사, 2021. 5. 1. 기준,
발행주식총수 기준, 단위: %)



66. 「대방건설」 소유지분도

(음영은 지주회사 등, ★은 상장회사,
2021. 5. 1. 기준, 주식발행총수 기준, 단위: %)



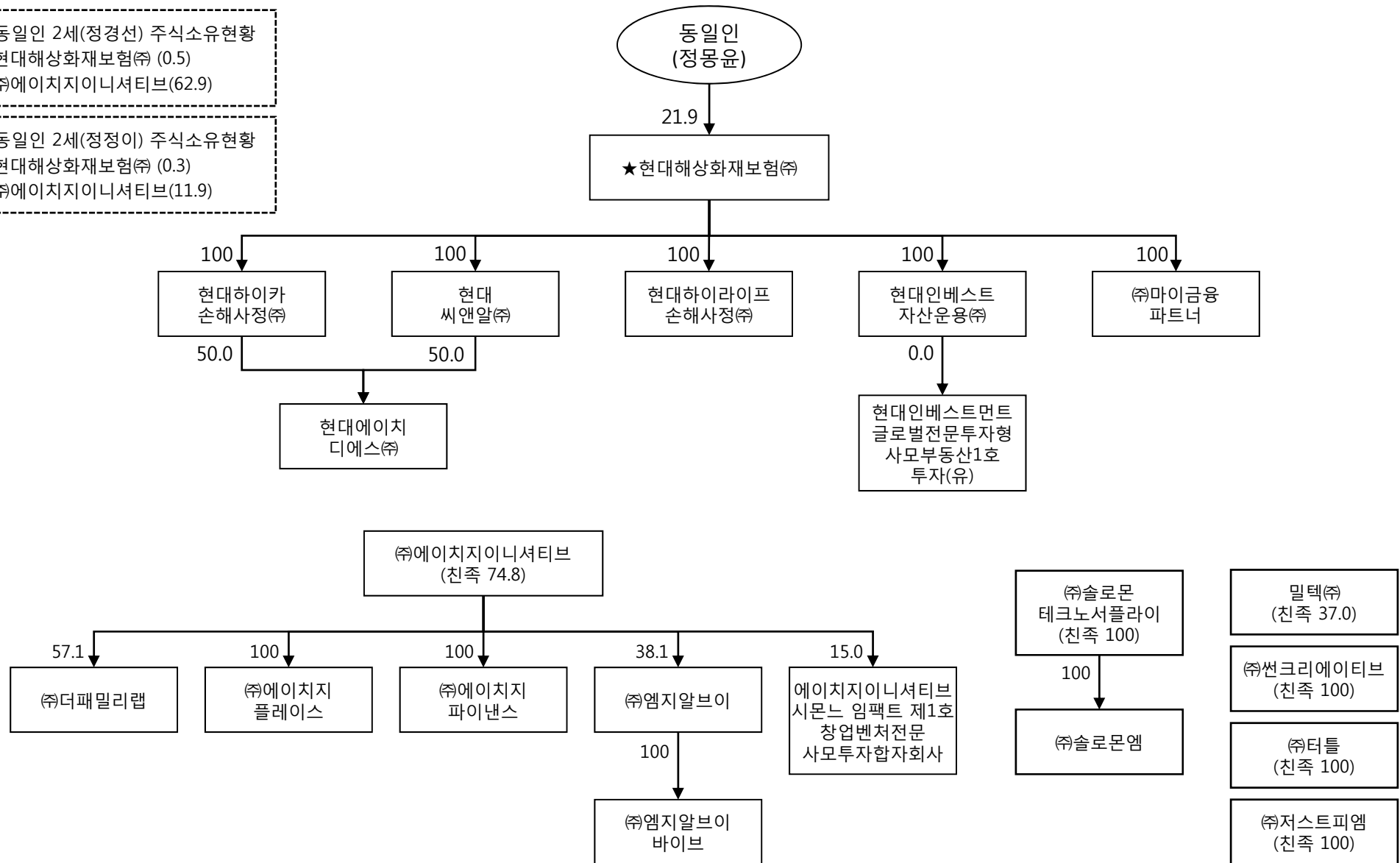
[동일인 2세 주식소유현황]
- 구찬우 : 대방건설(71.0)
- 구수진 : 대방산업개발(50.0)

* 동일인(정몽윤) 주식소유현황
현대해상화재보험(주) (21.9)

* 동일인 2세(정경선) 주식소유현황
현대해상화재보험(주) (0.5)
(주)에이치지이니셔티브(62.9)

* 동일인 2세(정정이) 주식소유현황
현대해상화재보험(주) (0.3)
(주)에이치지이니셔티브(11.9)

67. 「현대해상화재보험」 소유지분도



(음영은 지주회사 등, ★은 상장회사, 2021. 5. 1. 기준, 발행주식총수 기준, 단위: %)

「발행주식총수 기준」

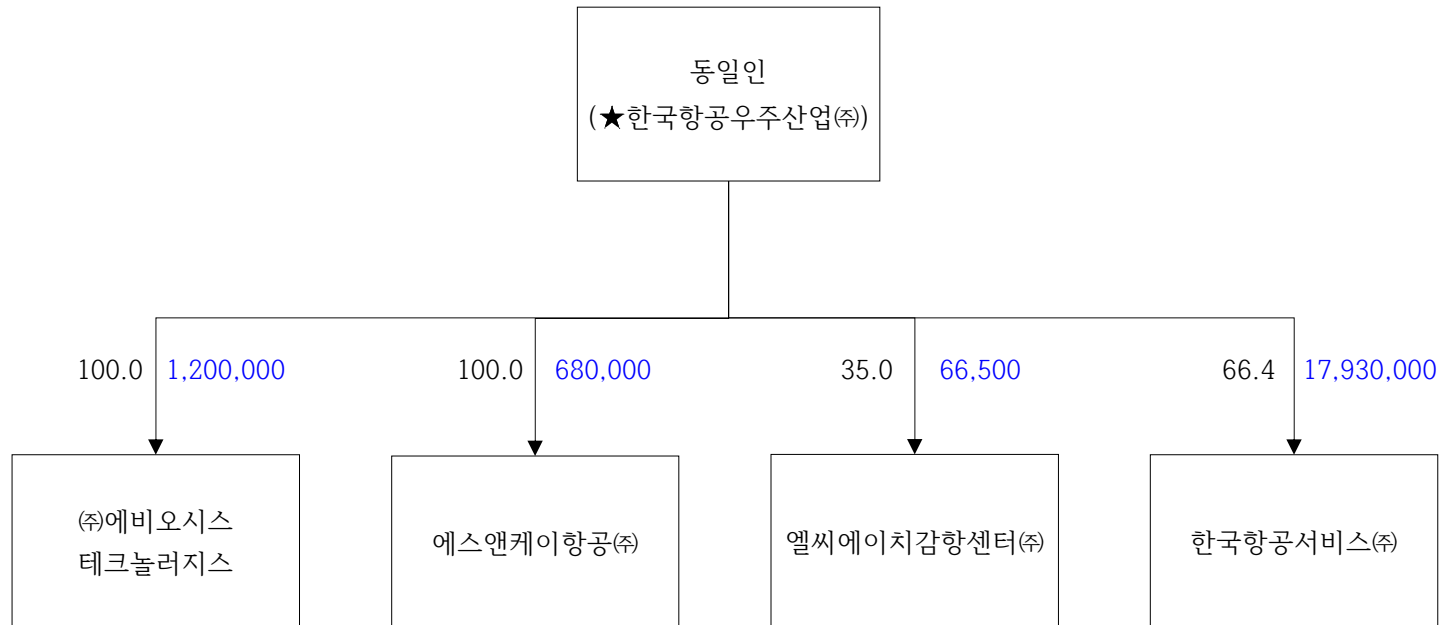
68. 「한국항공우주산업」 소유지분도

※ **2021. 5. 1. 기준**, ★은 상장회사,

출자선상의 검은 글씨는 지분율(단위: %), **파란글씨**는 주식수(단위 : 주)

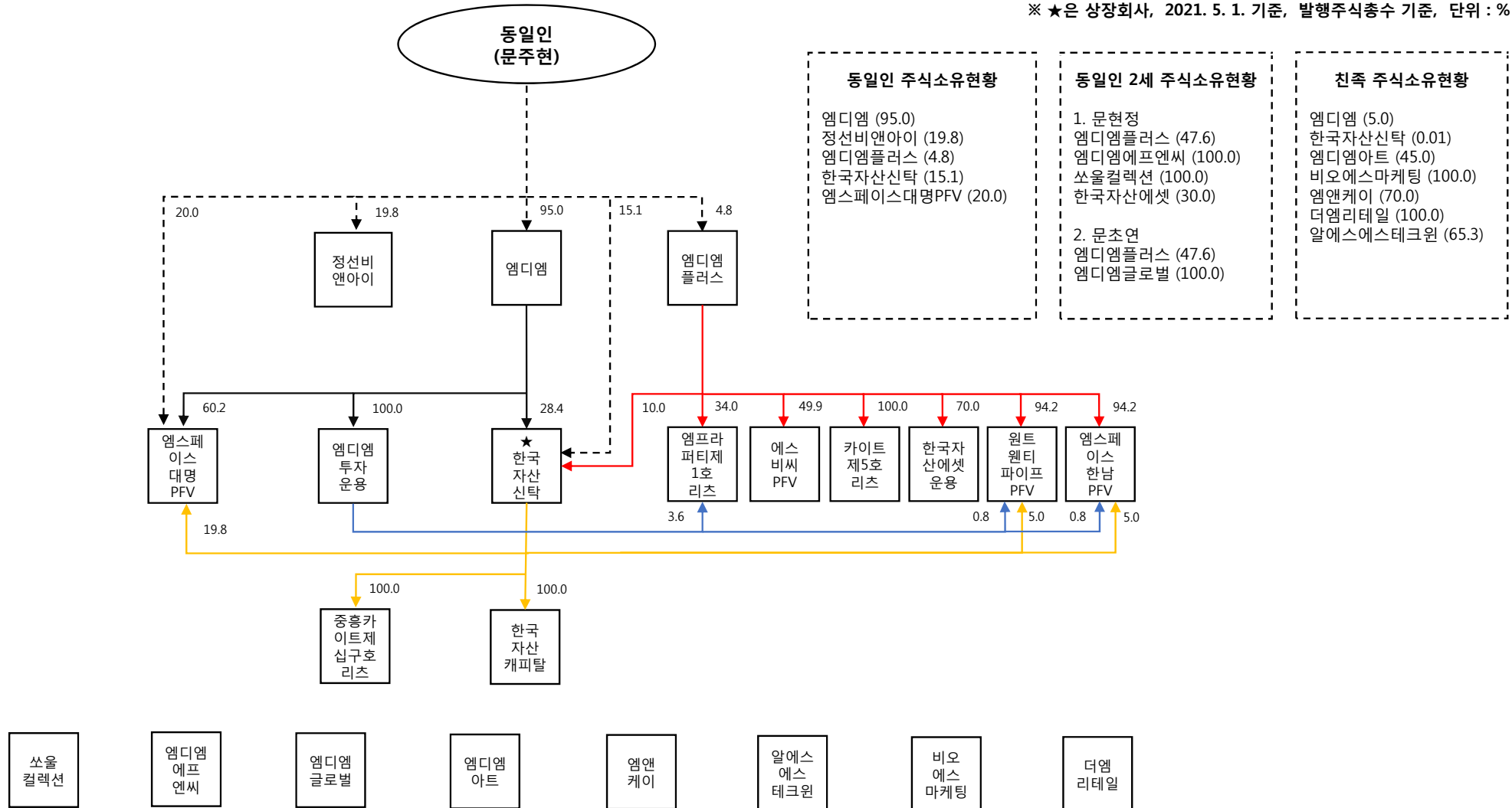
* 한국항공우주산업(주) 주식소유현황 (지분율)

(주)에비오시스 테크놀로지스 (100.0%)
에스앤케이항공(주) (100.0%)
엘씨에이치감항센터(주) (35.0%)
한국항공서비스(주) (66.4%)



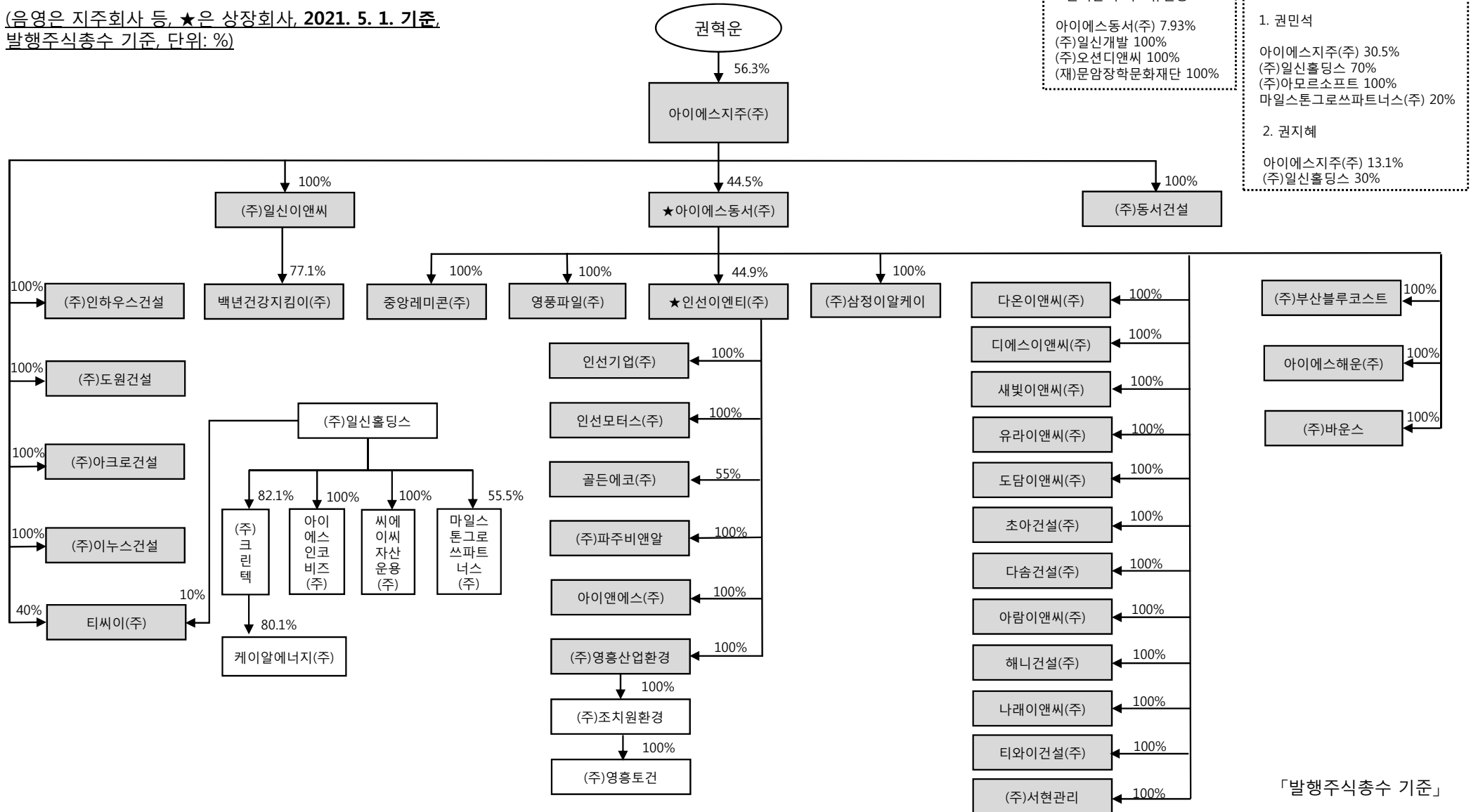
69. 『엠디엠』 소유지분도

※ ★은 상장회사, 2021. 5. 1. 기준, 발행주식총수 기준, 단위 : %



70. 「아이에스지주」 소유지분도

(음영은 지주회사 등, ★은 상장회사, 2021. 5. 1. 기준,
발행주식총수 기준, 단위: %)



71. 「중앙」 소유지분도

※ ★은 상장회사, 2021. 5. 1. 기준, 발행주식총수 기준, 단위: %, 음영은 지주회사 등

