



요구사항 확인

작성자 최진혁

01

벤치마킹

1. 1번 사이트(차상미)
2. 2번 사이트(이유연)
3. 3번 사이트(권경태)

02

정보구조도

03

와이어프레임

1. 와이어프레임(DESKTOP, TABLE)
2. 와이어프레임(MOBILE)

01

벤치마킹

1. 1번 사이트(차상미)
2. 2번 사이트(이유연)
3. 3번 사이트(권경태)

1-1. 1번 사이트(차상미) - <http://joohyunedu.com/차상미>



Skill



HTML - 85%



HTML - 85%



CSS - 70%



jQuery - 40%



JAVASCRIPT - 30%



EXCEL - 60%



WORD - 80%



PHOTOSHOP - 80%



ILLUSTRATOR - 40%



1-1. 1번 사이트(차상미) - <http://joohyunedu.com/차상미>

CHARACTERISTIC

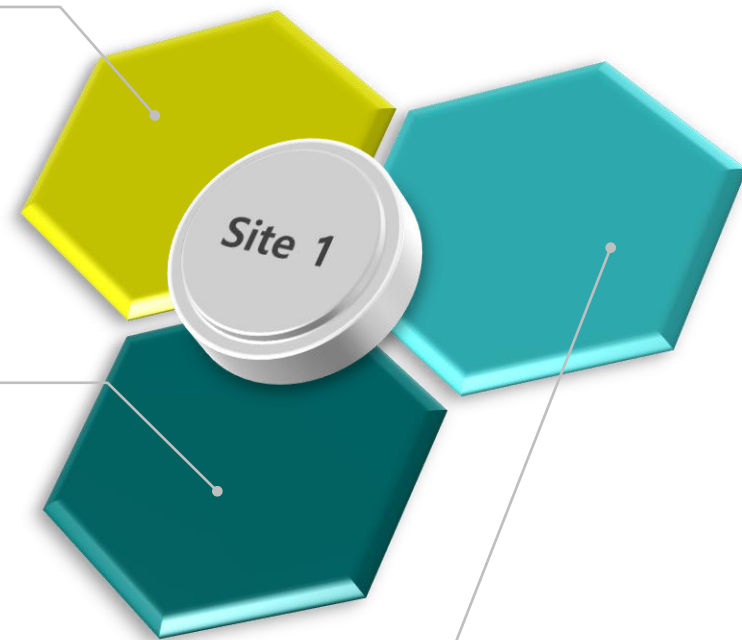
- 작성자의 스킬 숙련도를 퍼센트로 표현하였음
- 반응형 웹 제작에 자신감이 있어 보임

STRENGTH

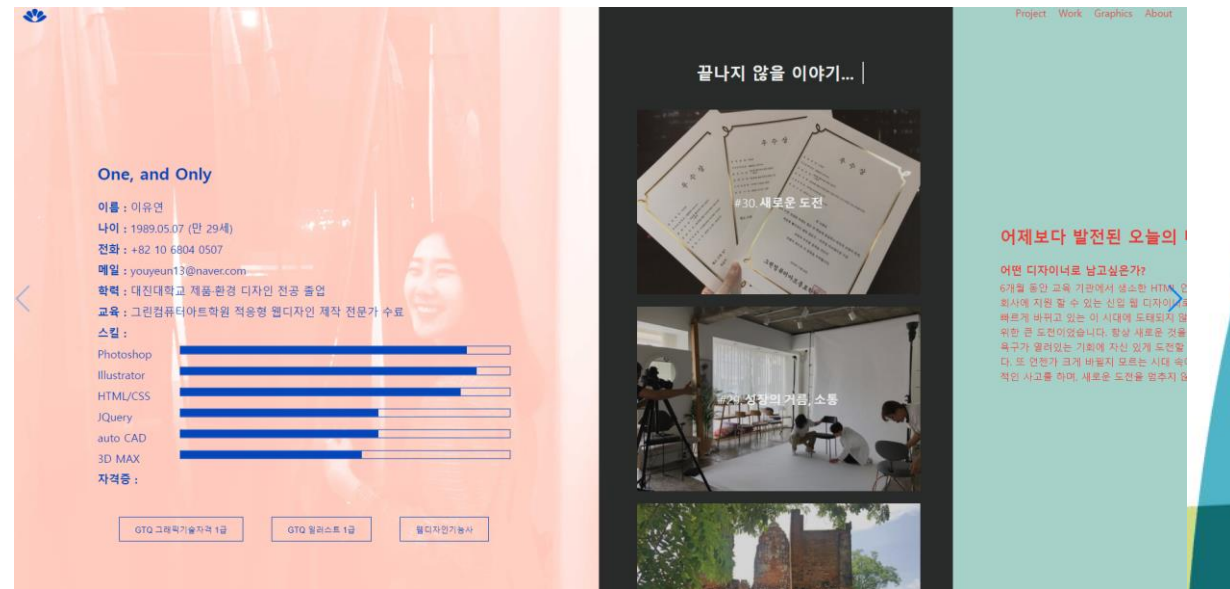
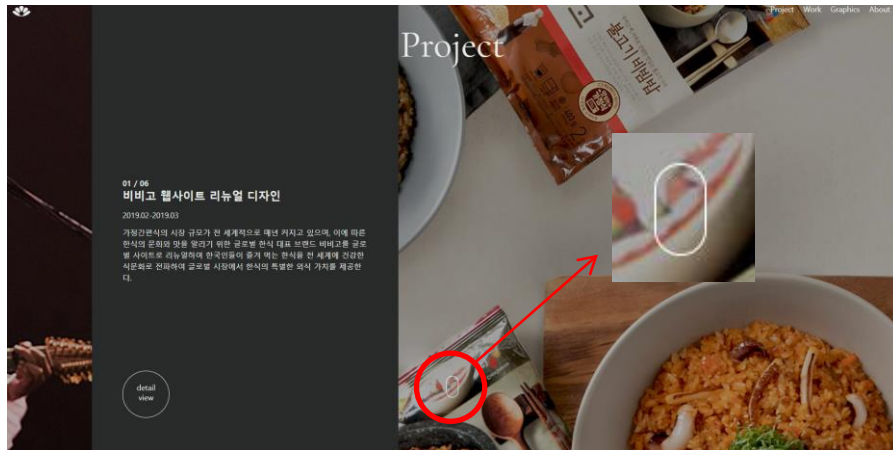
- 스크롤을 내릴 시 상단의 메뉴가 고정적으로 따라와 원하는 영역으로 이동할 수 있으며, 그림자 효과를 주어 같은 배경색의 영역에서도 메뉴의 위치를 알려줌
- 오른쪽 하단에 맨 위로 스크롤을 이동시키는 기능이 있어 편리함

WEAKNESS

- 포트폴리오들을 반응형으로 처리하였지만 화면크기를 줄였을 때 글자가 보이지 않음에도 불구하고 가로 스크롤이 생기지 않으며, 콘텐츠가 영역 밖으로 밀려나 정보를 얻을 수 없음
- 텍스트가 많은 부분은 읽기 힘들기 때문에 강조나 색이 다른 부분을 추가하여 집중도를 높이면 더 좋았을 것 같음



1-2. 2번 사이트(이유연) - <http://leeyouyeon.com/index.html>



1-2. 2번 사이트(이유연) - <http://leeyouyeon.com/index.html>

CHARACTERISTIC

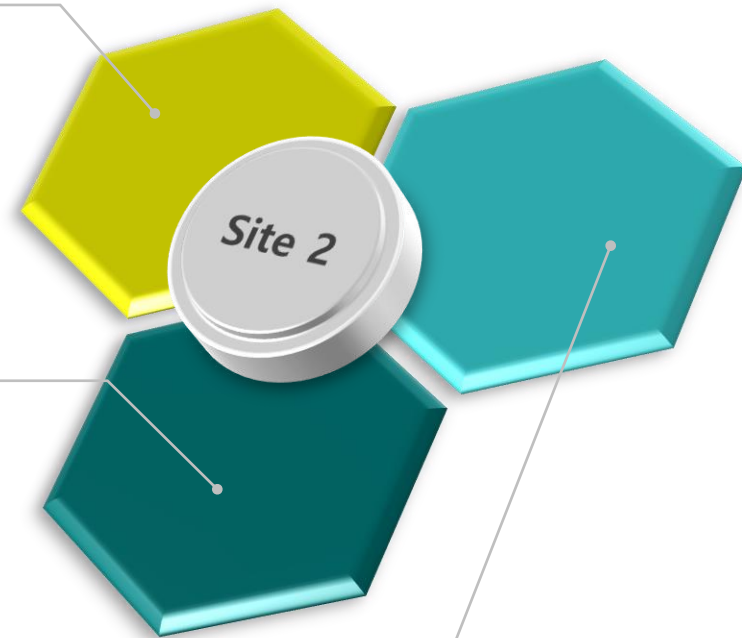
- 스크롤 이벤트를 많이 사용함
- 배경에 마우스 스크롤 사용 시 슬라이드로 동작하여 콘텐츠가 소개 되도록 적용함

STRENGTH

- 많은 업무 경험 이력을 바탕으로 여러 가지 기능들이 많이 적용되어 있음

WEAKNESS

- 스크롤을 해야 메뉴가 소개됨
- 상단의 메뉴를 클릭하지 않고서는 아래 있는 다른 콘텐츠를 확인할 수 없음
- 마지막 스크롤의 경계점이 없음
- 명도대비가 낮은 콘텐츠가 존재함



1-3. 3번 사이트(권경태) - http://kyeongtae-resume.s3-website.ap-northeast-2.amazonaws.com/

안녕하세요. 저는
산뜻한 경험을 만들고 싶은
프론트엔드 엔지니어 권경태 입니다

ABOUT ME

제가 구현한 서비스를 통해 사용자에게 산뜻한 경험을 주고 싶습니다. 그런 경험은 개발
기술과 유저 인터페이스, 사용성이 모두 갖춰졌을때 만들어 진다고 생각합니다. 개발은
물론 UI / UX를 생각할 수 있는 프론트엔드 엔지니어를 목표로 합니다.

SKILL

프론트엔드 HTML, CSS, JavaScript, React, Redux, React-Native

개발도구 Git, Postman, Agile Scrum

PROJECT

링크별

2020.06

소개

링크별은 링크 저장, 자동 분류 앱입니다. 링크의 저장과 검색의 불편함을
해결하기 위하여 개발하였습니다

역할

프론트엔드, UI 디자인

작업

- React-native를 사용하여 4주 동안 크로스 플랫폼 앱 구현
- React-Navigation v5로 stack,bottom tab,nested 네비게이터 구현
- 상태관리, 데이터 비동기 처리를 위해 Redux, Redux-Saga 사용
- 개발단계에서의 디버깅,개발 효율을 위해 Typescript 사용
- 로그인, 링크목록등의 스크린,기능 구현
- 태그 관련 기능(CRUD)와 즐겨찾기 기능 구현
- 클립보드 자동 인식 기능 구현
- Styled Components의 theme provider로 다크모드 구현

배포 링크

링크별

굿 밈

2020.05

소개

'구매하러다가 사지 않은 것도 돈을 번 것이다.'라는 역발상을 이용,
소확행 소비 관리 웹 서비스입니다

역할

프론트엔드, UI 디자인

작업

- 리액트를 사용하여 2주 동안 SPA 웹 구현
- 상태관리를 위해 Redux 사용
- 회원 가입, 메인, 안 산 물건 목록 페이지 기능 구현
- 여러 아이템을 한번에 랜들링 할 수 있는 다중 선택,삭제 기능 구현

배포 링크

굿 밈

OTHER EXPERIENCE

터치플로우 소개

2019.06
~2019.12

어도비 프리미어 단축키 보조용 앱 입니다
(팀으로 다수의 학생 창업 경진대회 출전)

역할

UI / UX 디자인

작업

- Figma를 사용하여 UI / UX 디자인
- 서비스 플로우 차트 설계
- HTML, CSS, Vanilla JS를 사용하여 웹 페이지(초기 웹)구현

EDUCATION

부트캠프

2020.05~
2020.07

Code States, Advanced Software Engineering Immersive Program,
19th

대학교

2013.03~
2020.08

서경대학교 디자인학부 시각디자인전공 학사

AWARDS

2020.03

ICAD 베트남 국제 디자인 교류전 동상

2019.12

서경대학교 창업아이템 경진대회 산학협력단창상 2등

2019.12

웹퍼스타온 START-UP AWARD 3등

2019.11

칸텍스 2019 산학협력 EXPO 전시 부스 참가

2019.08

학생창업유망300팀 선정, 최종 우수 50팀 선정

CONTACT

이메일

mjsruxo94@gmail.com

연락처

010-2832-2794

깃허브

github.com/kyeongTaekwon

1-3. 3번 사이트(권경태) - <http://kyeongtae-resume.s3-website.ap-northeast-2.amazonaws.com/>

CHARACTERISTIC

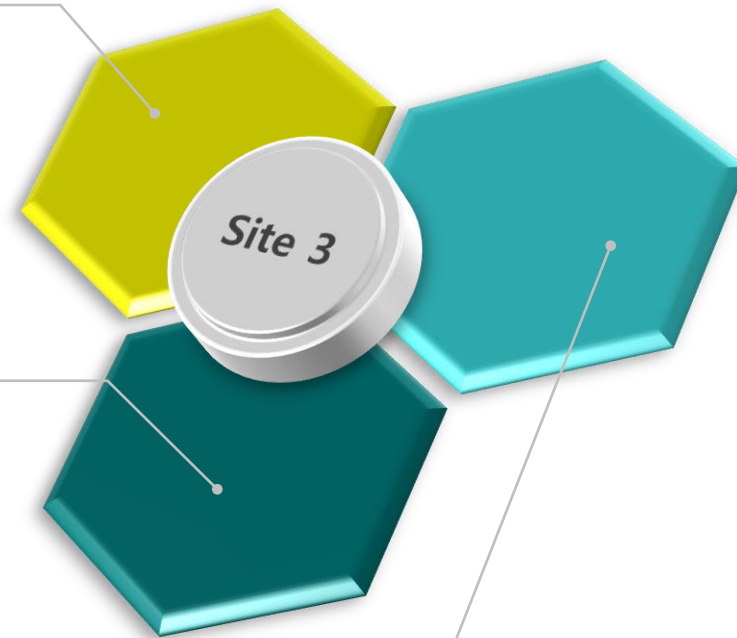
- 별다른 효과 없이 텍스트만으로 심플한 포트폴리오를 구성함

STRENGTH

- 색감과 적절한 양의 텍스트로 깔끔하다는 느낌을 받음

WEAKNESS

- 가지고 있는 스킬에 비해 적용된 기능이 없음
- 진행한 프로젝트의 자세한 정보를 얻을 수 없음
- 메뉴 기능이 없어 스크롤에 의지해야 함

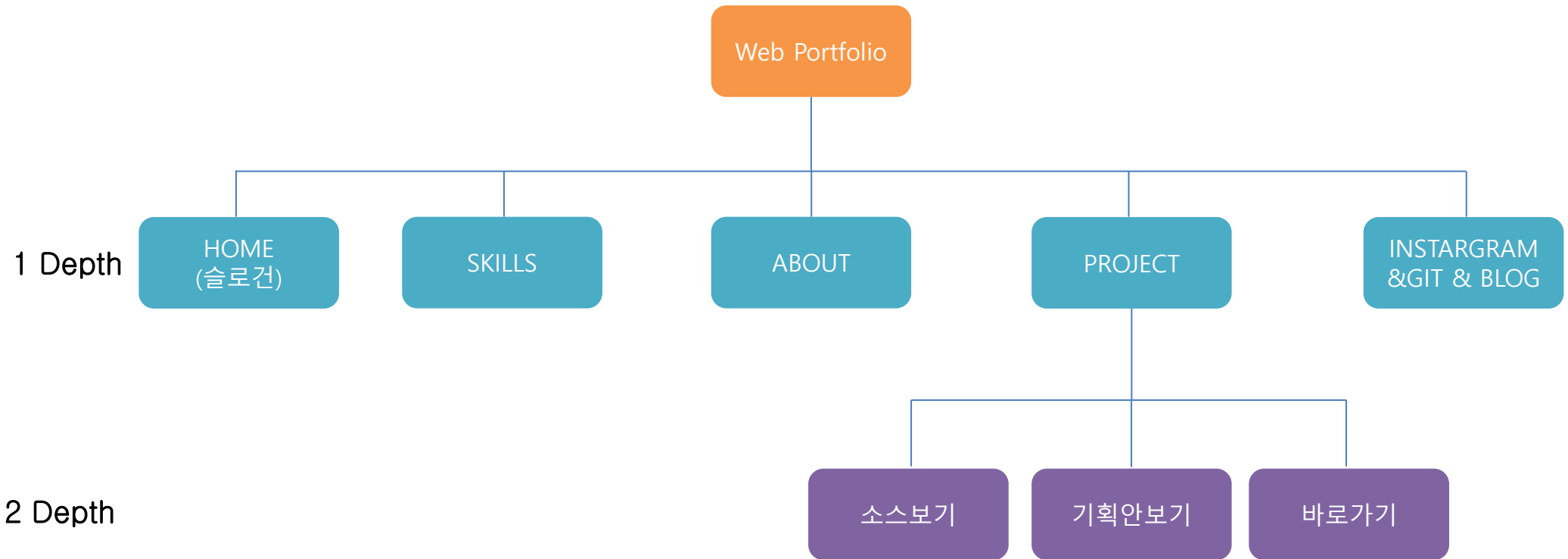




02

정보구조도

2. 정보구조도




03

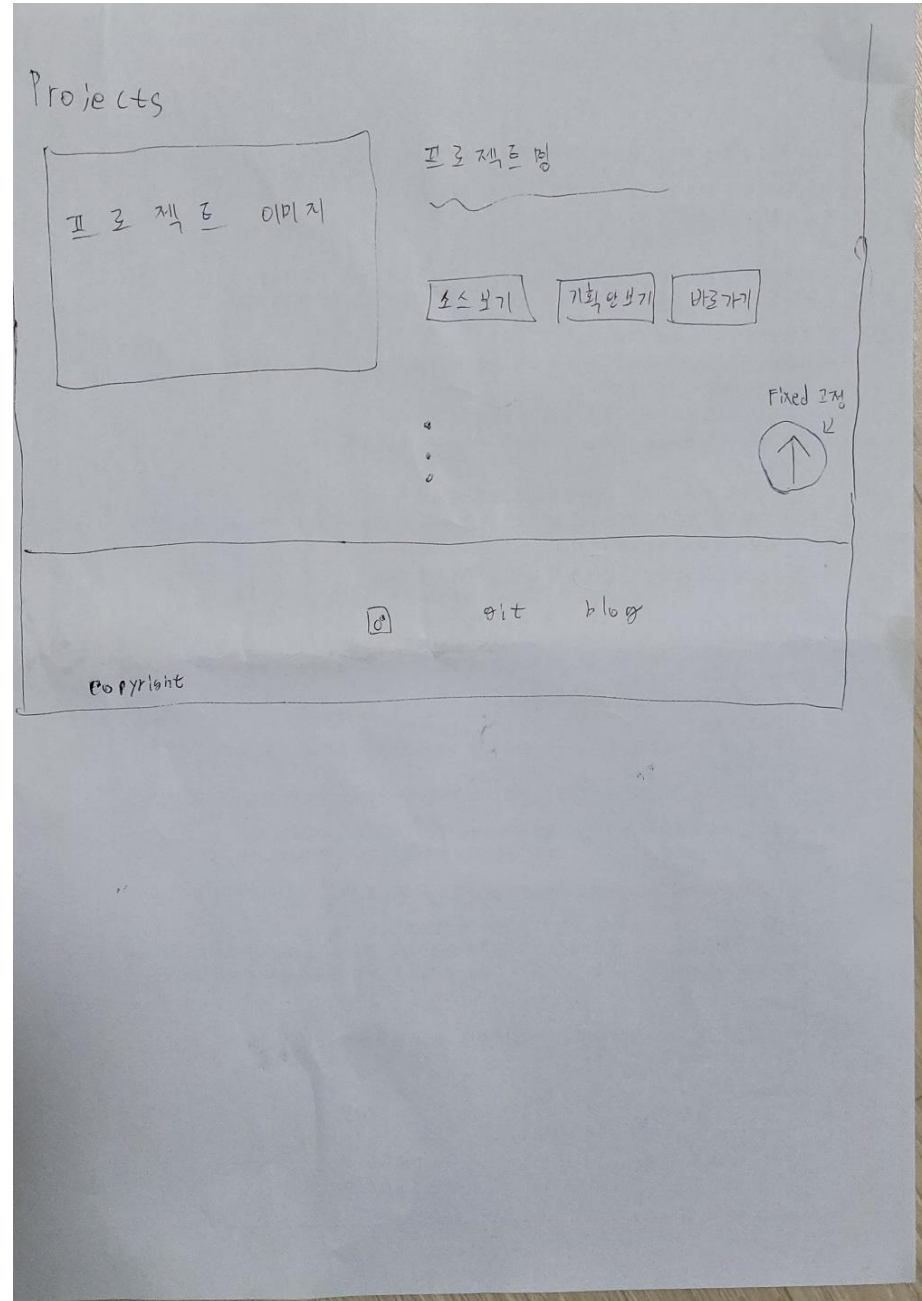

와이어프레임

1. 와이어프레임(DESKTOP, TABLET)
2. 와이어프레임(MOBILE)

3-1. 와이어프레임(MOBILE)



3-2. 와이어프레임(DESKTOP&TEBLET)





THANK YOU

tel. 010-5216-8864

최진혁 / choijinhyuck0702@gmail.com