

*Be
Colored*





"꼼꼼하고 성실한 디자이너"

단풍처럼 알록달록한 디자이너가 되겠습니다.
시시각각 변하는 디자인에 민감하게 반응하여
뒤쳐지지 않고 오히려 유행을 선두하는 디자이너가 되
겠습니다.

이름

최유환
Choi Yuhwan

생년월일

1994.10.21

학력

2017.03 ~ 2021.02
대구가톨릭대학교 일어일문학과 졸업

2021.07 ~ 2021.12
그린컴퓨터아트학원
반응형 웹디자인(UI UX) & 웹퍼블리셔 디지털
인재양성 수료

자격증

2012.12 운전면허 1종 보통

2021.07 컴퓨터그래픽스운용기능사

2021.04 GTQ 포토샵 1급

2021.03 컴퓨터활용능력 2급

2020.01 JLPT 2급

책임감: 주어진 일에 늘 책임감을 갖고 최선을 다 합니다.
내 자신과의 약속을 꼭 지킵니다.

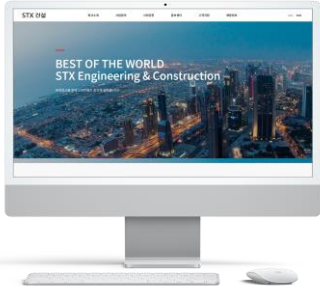
긍정적: 매사에 늘 긍정적이고 내게 주어진 삶에 항상 감사함을 느끼니
다.
힘든 일이 닥치더라도 무너지지 않고 해결합니다.

성실성: 오늘의 일을 내일로 미루지 않고 꾸준하고 성실하게 행동합니다.

도전정신: 새로운 길로 가는 것을 두려워 하지 않으며 도전하는 것을 즐
깁니다.

의사소통: 상대방 의견을 늘 경청하고 배려합니다.
나와 의견이 다르다고 해서 틀린 것이라 생각하지 않고 존중합니다.

퍼블리싱



1. STX건설



2. 풀무원 녹즙



3. 한살림 장보기



4. 풀무원 샘물

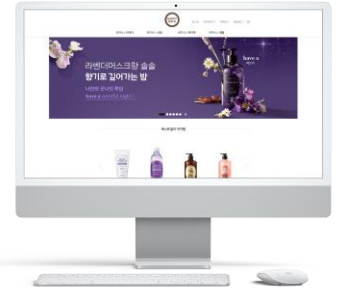


5. NEXUS

리디자인



1. 베니키아 호텔



2. 해피바스



3. 봄이온 동물병원



02

Redesign

Site 베니키아 호텔

Date 2021.09

Explain 전체적인 구성을 깔끔히 하고 불필요한 부분들을 지웠습니다.
호텔 이름의 뜻과 추구하고자 하는 방향을 강조했습니다.

Explain

베니키아 호텔 홈페이지를 처음 봤을 때, 호텔만의 고급스러움이 부족하다고 느꼈습니다. 그래서 메뉴 구성과 색 사용, 구조 배치 등을 고급스러움이 느껴지도록 바꿔보았습니다.

Typography

Noto Sans KR

글꼴이 깔끔한 Noto Sans KR을 사용하여 호텔의 고급스러움을 더해주었습니다.

Regular

BENIKEA

Medium

BENIKEA

Bold

BENIKEA

Palette



#f7f7f7



#ababab



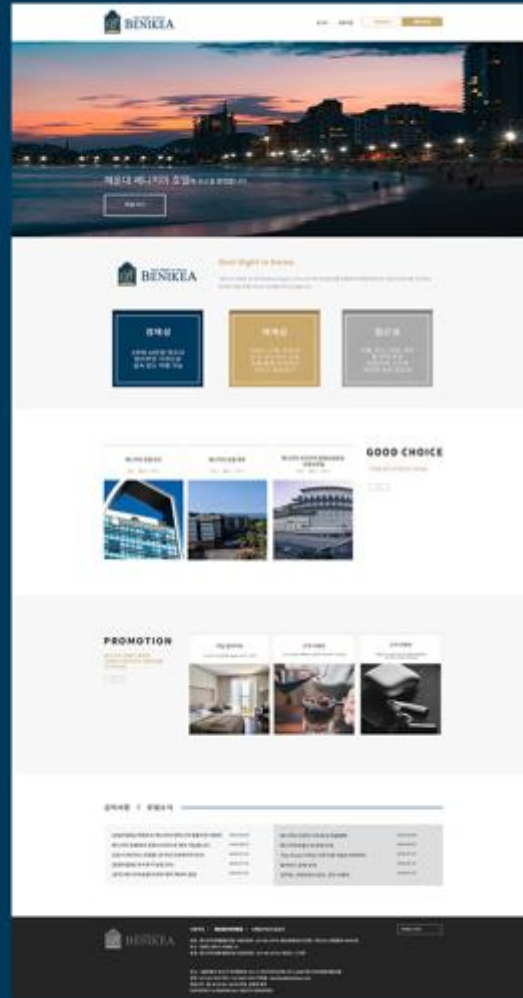
#caa96d



#003a5d

깔끔하고 무게감 있는 색감을 사용하여 호텔의 고급스러움과 깔끔한 이미지가 돋보일 수 있도록 만들었습니다.

Design



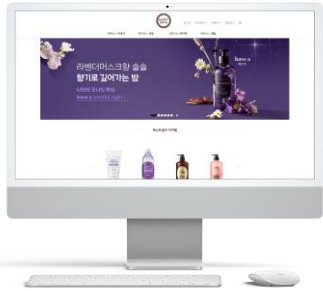
복잡하고 깔끔하지 않은 메뉴 구성을 필요한 요소만 볼 수 있게 깔끔하게 바꿨습니다. 메뉴 쪽에 예약하기/예약확인을 만들어 보다 쉽고 빠르게 예약할 수 있도록 설계했습니다.

베니키아의 뜻과 추구하고자하는 방향을 설명하여 고객이 신뢰감을 느낄 수 있도록 했습니다. 베니키아호텔만의 장점을 크게 세 가지로 나누어 깔끔한 색상과 함께 설명하여 호텔의 고급스러운 느낌을 더할 수 있도록 만들었습니다.

베니키아 호텔 중 수요가 많고 인기 있는 지역을 대표 사진으로 3개를 선정 했고 그 외 지역도 빠르게 보고 예약할 수 있도록 바로 옆에 더보기 란을 만들었습니다.

호텔의 환경이 어떻게 바뀌었고 추가되었는지, 고객을 위한 이벤트는 어떤 것이 진행되고 있는지 빠르고 정확하게 볼 수 있도록 구성했습니다.

기존 홈페이지는 정보 전달력이 좋지 않아 보였습니다. 공지사항과 호텔소식으로 깔끔하게 구성하여 이벤트 당첨자 발표, 호텔 혜택 등을 빠르고 정확하게 볼 수 있도록 만들었습니다.



02

Redesign

Site 해피바스

Date 2021.10

Explain 로고에 대리석 느낌을 주었고 각 타이틀을 왼쪽으로 깔끔한 느낌을 주었습니다.
전체적인 구성을 한 눈에 볼 수 있도록 만들었습니다.

Explain

해피바스 홈페이지를 처음 봤을 때, 목욕제품만의 뽕송함, 포근하고 깔끔한 느낌이 부족하던 생각이 들었습니다.
그래서 딱딱한 느낌은 지우고 포근한 느낌을 살려 보았습니다.

Typography

Noto Sans KR

글꼴이 깔끔한 Noto Sans KR을 사용하여 목욕제품의 이미지와 깔끔함을 더해주었습니다.

Regular
Happy Bath

Medium
Happy Bath

Bold
Happy Bath

Palette



기존 홈페이지의 진한 색상들은 지우고 흰색과 회색 계열으로 부드러움과 깔끔함을 주었습니다.

Logo



원형과 사각형 모양으로 로고를 만들어보았습니다.
대리석 인터리어 느낌으로 깔끔함을 더했고 HAPPY BATH는 투명하게 만들어 제품마다 색감을 다르게 쓸 수 있도록 만들었습니다.

Design

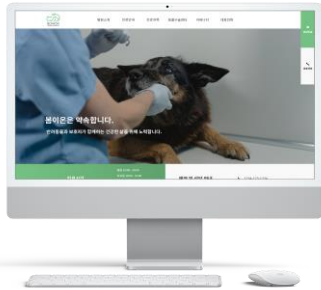


중앙에 있던 로고를 왼쪽으로 놓고 메뉴를 일자로 구성하여 깔끔함을 더했습니다.
기존의 한글 메뉴 구성을 영어로 바꾸어 고급스러운 느낌을 주었습니다.

메뉴를 옆으로 빼서 미적 요소를 주었고 베스트셀러들의 제공량, 가격, 세일 정보 등
기존보다 깔끔하면서 고객으로부터 흥미를 유발할 수 있도록 바꿨습니다.

자신의 얼굴 피부와 바디 피부 유형을 클릭 한 번으로 바로 알아볼 수 있게 만들었고,
그에 맞는 피부 관리법과 제품을 찾아볼 수 있도록 했습니다.

제품의 성분, 향 등을 고객님이 쉽게 알 수 있도록 만들었습니다.
화사하고 깔끔한 사진을 사용하여 사진만 보고도 향이 느껴지고 청결함이 느껴지도록
노력했습니다.



02

Redesign

Site 봄이온 동물병원

Date 2021.11

Explain 자주 가는 동물병원입니다. 공식 홈페이지가 존재하지 않아 직접 제작해 보았습니다.

Explain

제가 자주 이용하는 동물병원입니다. 리디자인을 해볼까해서 검색해봤는데 홈페이지가 존재하지 않아 제가 직접 제작하게 되었습니다.
푸른 색감인 녹색을 사용하여 건강한 느낌을 강조하였고 진료에 임하는 자세, 특화 클리닉 등을 통해 반려동물을 믿고 맡길 수 있도록 제작했습니다.

Typography

Noto Sans KR

글꼴이 깔끔한 Noto Sans KR을 사용하여 동물병원의 깔끔하고 건강한 이미지를 더해주었습니다.

Regular
BOMION

Medium
BOMION

Bold
BOMION

Palette



건강한 색감을 사용하여 반려동물들이 건강한 모습을 되찾을 수 있다는 느낌을 줄 수 있게 만들었습니다.

Logo



반려동물을 대표하는 강아지와 고양이를 이용하여 강아지의 얼굴이 고양이의 몸이 되기도 하는 재치있는 로고로 만들어보았습니다.
고양이의 꼬리는 푸른 일자로 만들어 건강한 이미지를 강조했습니다.

Design



로고와 함께 메뉴들을 깔끔하게 배치하여 구성했습니다. 진료하는 모습과 함께 의사로서 진료에 임하는 자세를 통해 신뢰감을 높였습니다.



진료시간과 예약 상담을 한 눈에 볼 수 있도록 하여 편리하게 만들었고 고객이 반려동물들을 믿고 맡길 수 있게 의사로서 임하는 자세를 기입했습니다.

봄이온 동물병원만의 강점을 만들어 전문성을 강조했습니다.

반려동물들을 키우면서 필요한 팁 등을 보여줌으로써 반려동물 키우기에 익숙한 사람도 홈페이지를 통해 도움을 받을 수 있도록 만들었고, 편하고 정확하게 정보를 전달 받을 수 있는 공지사항도 만들었습니다.

홈페이지를 보고 찾아오시거나 위치를 모르는 고객을 위해 지도 사진과 함께 주소, 전화번호 등을 만들었습니다.

그 외 작업물





Contact me

포트폴리오를 열람해 주셔서 감사합니다.

이 기회를 발판 삼아 꼼꼼하고 책임감 있는
디자이너가 되겠습니다.

E-mail : choiyh1010@naver.com