

프로젝트명:

# 화면정의서


문서번호: 23-000001

**Version 1.0**

사용자화면정의서		프로젝트명	고려호텔		
		작성부서/팀	오지고요		
화면번호	3-1	작 성 자	최유강	작 성 일	2023.07.18

3.예약화면면

업무시스템	객실 소개	화면명	객실 소개 화면
업무기능	객실 선택 및 예약	관련 TABLE	room_type
단위시스템	객실 조회		



2.1 처리 개요

- － 상단(TOP) : 호텔소개, 객실 소개 선택
- － 드롭다운 : 화면에 표시할 객실 타입 선택
- － 하단 : 선택된 객실 타입 이미지 및 설명, 예약하기 버튼 클릭시 예약 화면 이동

2.1 화면 입/출력 정보일람

번호	I/O	한글명	영문명	자료형태
1	I	객실타입명	ROOM_TYPE_NAME	VARCHAR2
2	O	객실타입이미지	ROOM_TYPE_IMAG	VARCHAR2

			E	
3	O	객실타입설명	ROOM_TYPE_DETAI LS	VARCHAR2
4	O	객실타입격가격	ROOM_TYPE_PRICE	NUMBER

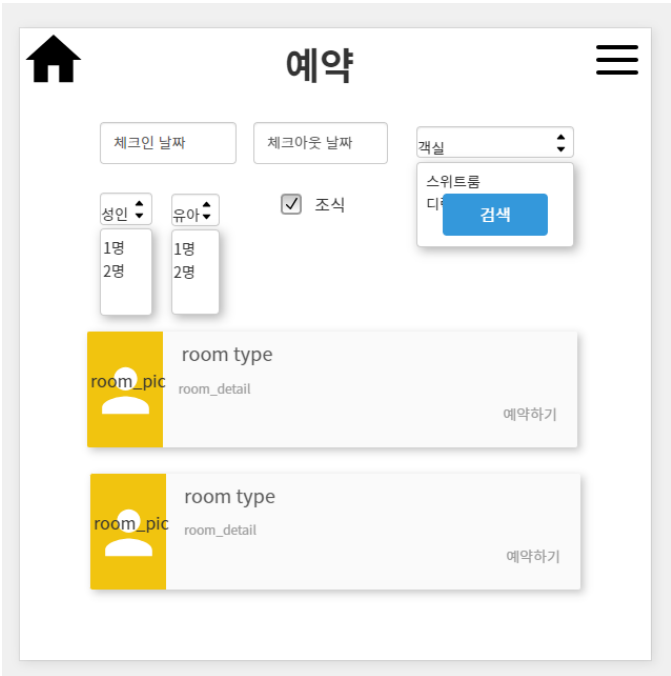
## 2.1 업무 흐름

- 홈 아이콘- 메인페이지로 이동
- **X**- 메뉴페이지로 이동
- 호텔소개 - 객실 소개 페이지로 이동
- 객실소개- 객실 타입 소개 페이지로 이동
- 객실타입 선택 드롭다운 - 객실타입 선택할 수 있는 드롭다운
- 예약하기- 예약 페이지로 이동

사용자화면정의서		프로젝트명	고려호텔		
		작성부서/팀	오지고요		
화면번호	3-2	작 성 자	최유강	작 성 일	2023.07.18

3.예약화면

업무시스템	객실 검색, 예약약	화면명	객실 검색 및 예약 페이지지
업무기능	객실 조회 및 예약	관련 TABLE	ROOM, BOOKING
단위시스템	객실 조회, 예약약		



2.1 처리 개요

- 중앙 드롭다운 : 체크인, 체크아웃 날짜, 객실타입, 인원수, 옵션사항 선택
- 중앙 버튼 : 조건 선택 후 검색
- 하단 : 선택된 객실 타입 이미지 및 설명, 클릭시 예약 정보 확인 페이지로 이동

2.1 화면 입/출력 정보일람

번호	I/O	한글명	영문명	자료형태
1	I	체크인날짜	BOOKING_CHECK_IN	DATE
2	I	체크아웃날짜	BOOKING_CHECK_OUT	DATE
3	I	객실타입명	ROOM_TYPE_NAME	VARCHAR2

4	I	성인	BOOKING_ADULT	NUMBER
5	I	영유아	BOOKING_CHILD	NUMBER
6	I	조식식	BOOKING_BF	CHAR
7	O	객실타입이미지	ROOM_TYPE_IMAGE	VARCHAR2
8	O	객실타입명	ROOM_TYPE_NAME	VARCHAR2
9	O	객실타입설명	ROOM_TYPE_DETAILS	VARCHAR2
10	O	객실타입가격	ROOM_TYPE_PRICE	NUMBER

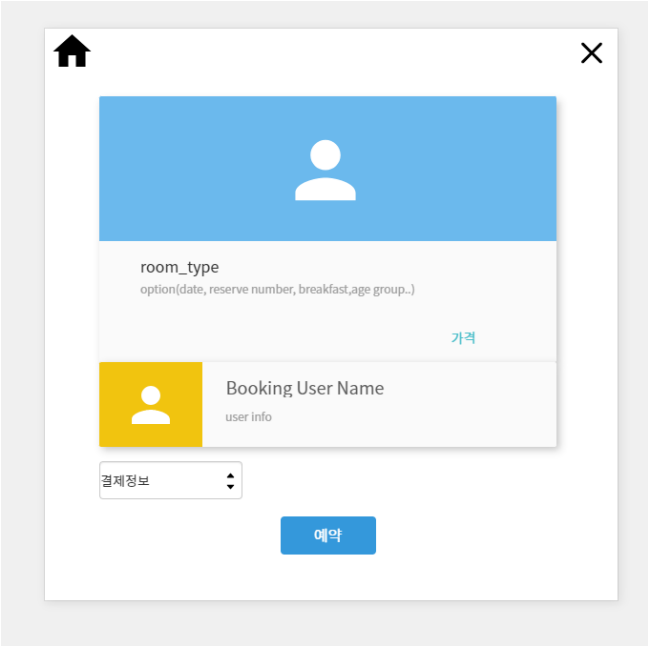
## 2.1 업무 흐름

- 체크인, 체크아웃 날짜 선택 드롭다운 - 숙박 기간 선택할 수 있는 드롭다운
- 객실타입 선택 드롭다운 - 객실타입 선택할 수 있는 드롭다운
- 성인, 유아 인원수 선택 드롭다운 - 성인과 유아의 인원 수를 각각 선택할 수 있는 드롭다운
- 하단 객실타입 클릭시 예약 정보 확인 페이지로 이동

사용자화면정의서		프로젝트명	고려호텔		
		작성부서/팀	오지고요		
화면번호	3-3	작 성 자	최유강	작 성 일	2023.07.18

### 3.예약화면

업무시스템	예약정보 확인,결제제	화면명	예약정보 확인 및 결제 페이지
업무기능	예약정보 확인,결제제	관련 <b>TABLE</b>	BOOKING,USERINFO
단위시스템	예약정보 확인인		



### 2.1 처리 개요

- 예약하려는 객실정보와 회원 정보가 맞는지 확인
- 결제 수단 선택 후 예약 버튼 클릭하면 결제 완료료

### 2.1 화면 입/출력 정보일람

번호	I/O	한글명	영문명	자료형태
1	O	유저이름	USER_NAME	VARCHAR2
2	O	유저전화번호	USER_TEL	VARCHAR2
3	O	유저이메일	USER_EMAIL	VARCHAR2

4	I	결제수단	BOOKING_PAYMENT	VARCHAR2
5	O	객실타입가격격	ROOM_TYPE_PRICE	NUMBER
6	O	조식	BOOKING_BF	CHAR
7	O	객실타입이미지	ROOM_TYPE_IMAGE	VARCHAR2
8	O	객실타입명	ROOM_TYPE_NAME	VARCHAR2
9	O	객실타입설명	ROOM_TYPE_DETAILS	VARCHAR2
10	O	체크인날짜	BOOKING_CHECK_IN	DATE
11	O	체크아웃날짜	BOOKING_CHECK_OUT	DATE
12	O	성인	BOOKING_ADULT	NUMBER
13	O	영유아	BOOKING_CHILD	NUMBER

## 2.1 업무 흐름

- 고객이 선택한 예약 정보(날짜,객실,가격,옵션사항,인원수) 확인
- 예약하려는 고객의 정보(이름,전화번호,이메일) 확인
- 일치하면 결제수단 선택하고 예약버튼 클릭시 결제 후 예약 완료 처리
- 예약내역 확인 페이지로 전환

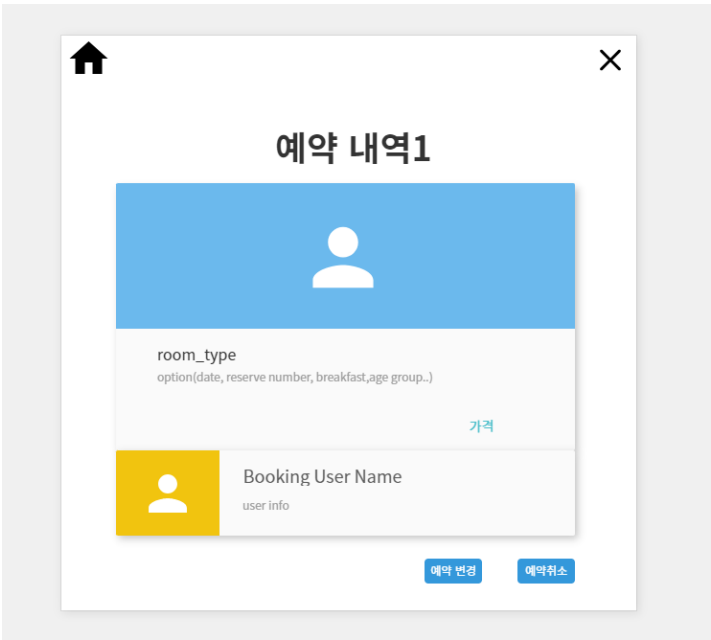




사용자화면정의서		프로젝트명	고려호텔		
		작성부서/팀	오지고요		
화면번호	3-4	작 성 자	최유강	작 성 일	2023.07.18

3.예약화면

업무시스템	예약내역 확인인	화면명	예약내역 확인 페이지
업무기능	예약내역 확인	관련 TABLE	BOOKING,USERINFO
단위시스템	예약내역 확인		



2.1 처리 개요

- 고객이 예약한 예약 정보 확인
- 예약변경 혹은 예약취소 버튼 클릭 - 예약변경 페이지 혹은 예약취소 페이지로 이동동

2.1 화면 입/출력 정보일람

번호	I/O	한글명	영문명	자료형태
1	O	유저이름	USER_NAME	VARCHAR2
2	O	유저전화번호	USER_TEL	VARCHAR2
3	O	유저이메일	USER_EMAIL	VARCHAR2
4	O	객실타입가격	ROOM_TYPE_PRICE	NUMBER
5	O	조식	BOOKING_BF	CHAR

6	O	객실타입이미지	ROOM_TYPE_IMAGE	VARCHAR2
7	O	객실타입명	ROOM_TYPE_NAME	VARCHAR2
8	O	객실타입설명	ROOM_TYPE_DETAILS	VARCHAR2
9	O	체크인날짜	BOOKING_CHECK_IN	DATE
10	O	체크아웃날짜	BOOKING_CHECK_OUT	DATE
11	O	성인	BOOKING_ADULT	NUMBER
12	O	영유아	BOOKING_CHILD	NUMBER

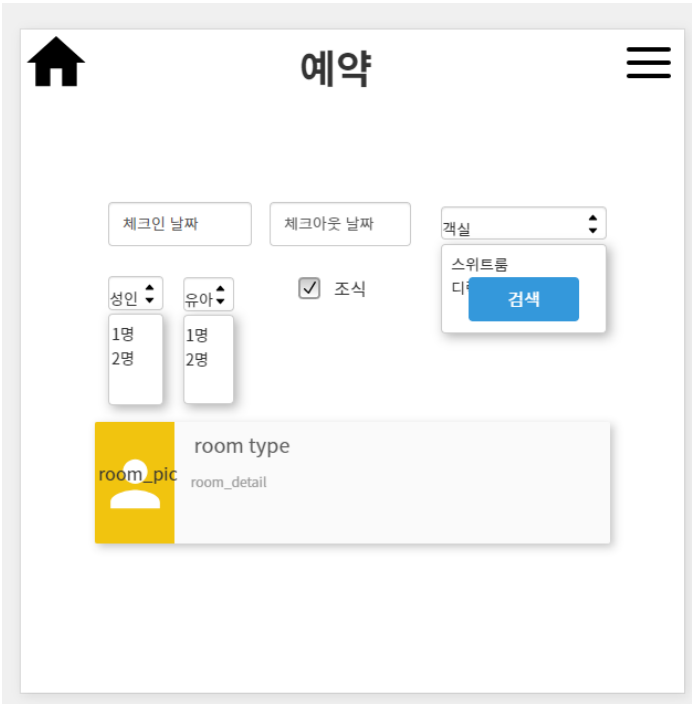
## 2.1 업무 흐름

- 고객이 예약한 예약 내역들 조회 가능
- 예약 변경 혹은 취소 버튼으로 변경 가능

사용자화면정의서		프로젝트명	고려호텔		
		작성부서/팀	오지고요		
화면번호	3-5	작 성 자	최유강	작 성 일	2023.07.18

3.예약화면

업무시스템	예약정보 변경	화면명	예약정보 변경 페이지
업무기능	예약정보 변경	관련 TABLE	BOOKING,USERINFO
단위시스템	예약정보 변경		



2.1 처리 개요

- 고객이 예약했었던 예약 정보 출력
- 드롭다운 선택하여 변경하려는 데이터 변경 가능
- 검색 - 해당 조건에 일치하는 예약 가능한 객실 조회
- 예약하려는 객실의 가격이 이전 예약 정보의 가격과 같으면 객실 타입 선택시 변경 완료 후 예약 내역확인 페이지로 전환
- 예약하려는 객실의 가격이 이전 예약 정보의 가격과 다르면 결제 화면으로 전환

2.1 화면 입/출력 정보일람

번호	I/O	한글명	영문명	자료형태
1	O	객실타입가격	ROOM_TYPE_PRICE	NUMBER

2	I/O	조식	BOOKING_BF	CHAR
3	O	객실타입이미지	ROOM_TYPE_IMAGE	VARCHAR2
4	I/O	객실타입명	ROOM_TYPE_NAME	VARCHAR2
5	O	객실타입설명	ROOM_TYPE_DETAILS	VARCHAR2
6	I/O	체크인날짜	BOOKING_CHECK_IN	DATE
7	I/O	체크아웃날짜	BOOKING_CHECK_OUT	DATE
8	I/O	성인	BOOKING_ADULT	NUMBER
9	I/O	영유아	BOOKING_CHILD	NUMBER


## 2.1 업무 흐름

- 드롭다운 선택하여 변경하려는 데이터 변경 가능
- 검색 - 해당 조건에 일치하는 예약 가능한 객실 조회
- 객실타입 클릭하면 결제제 페이지 혹은 예약내역 페이지로 전환환


사용자화면정의서		프로젝트명	고려호텔		
		작성부서/팀	오지고요		
화면번호	1	작 성 자		작 성 일	2023.07.18

1.메인화면

업무시스템	연락처 표시 및 문의 페이지 전환	화면명	연락처
업무기능	문의 페이지 전환	관련 TABLE	
단위시스템	연락처 표시		



연락처



detailed explanation

대표 전화    02-xxxx-xxxx

객실 예약    02-yyyy-yyyy

detailed explanation

1:1 문의하기

2.1 처리 개요

- 연락처로 문의 가능한 시간과 연락처 표시
- **1:1** 문의하기를 클릭하여 문의 페이지로 전환

2.1 화면 입/출력 정보일람

번호	I/O	한글명	영문명	자료형태
----	-----	-----	-----	------

<b>2.1</b> 업무 흐름				
- <b>1:1</b> 문의하기를 클릭하면 문의 페이지로 전환				

사용자화면정의서		프로젝트명	고려호텔		
		작성부서/팀	오지고요		
화면번호	1	작 성 자		작 성 일	2023.07.18

1.메인화면

업무시스템	1:1 문의, 문의 등록과 취소	화면명	1:1 문의하기
업무기능	문의 내용 등록	관련 <b>TABLE</b>	INQUIRIES,
단위시스템	문의 내용 등록		



1:1 문의하기



관련 문의

선택해주세요

객실 문의

홈페이지 오류 문의

제목

제목을 입력해주세요

내용

내용을 입력해주세요

성명

이메일

전화번호

내용을 입력해주세요

취소

등록

## 2.1 처리 개요

- 드롭 다운을 선택하여 문의하고싶은 내용을 선택
- 입력된 제목, 내용, 성명, 이메일, 전화번호 등록 후 관리자에 데이터 전송

## 2.1 화면 입/출력 정보일람

번호	I/O	한글명	영문명	자료형태
1	I	관련 문의	RELATED_INQUIRIES	VARCHAR2
2	I	제목	INQUIRIES_TITLE	VARCHAR2
3	I	내용	INQUIRIES_CONTENT	VARCHAR2
4	I	성명	INQUIRIES_NAME	VARCHAR2
5	I	이메일	INQUIRES_EMAIL	VARCHAR2
6	I	전화번호	INQUIRIES_TEL	VARCHAR2

## 2.1 업무 흐름

- 문의 내용 등록하면 관리자에게 데이터 전송
- 문의 등록 후엔 메인 페이지로 이동

사용자화면정의서		프로젝트명	고려호텔		
		작성부서/팀	오지고요		
화면번호		작 성 자		작 성 일	2023.07.18

1.메인화면

업무시스템	리뷰 작성	화면명	리뷰작성페이지
업무기능	리뷰 작성하기 리뷰 등록하기	관련 TABLE	
단위시스템	리뷰 작성,등록		



리뷰



이용해주셔서 감사합니다.

객실 타입

등록



<b>2.1 처리 개요</b>				
<ul style="list-style-type: none"> <li>- 이용했던 객실 타입을 선택받는다.</li> <li>- 리뷰 작성칸에 리뷰를 작성받는다.</li> <li>- 등록 버튼 클릭시 작성한 리뷰 등록</li> </ul>				
<b>2.1 화면 입/출력 정보일람</b>				
번호	I/O	한글명	영문명	자료형태
1	I	객실 타입	room_type_name	VARCHAR2
2	I	리뷰작성	review_write	VARCHAR2
<b>2.1 업무 흐름</b>				
<ul style="list-style-type: none"> <li>- 예약내역 있는 회원이라면 객실 타입 선택</li> <li>- 리뷰작성 칸 - 유저에게 작성받는다</li> <li>- 등록 버튼을 누르면 작성한 동리뷰 저장과 동시에 메인페이지로 이동</li> </ul>				

사용자화면정의서		프로젝트명	고려호텔		
		작성부서/팀	오지고요		
화면번호	1	작 성 자		작 성 일	2023.07.18

#### 1.메인화면

업무시스템	예약 현황 관리	화면명	예약 현황 관리
업무기능	예약 검색 및 조회	관련 <b>TABLE</b>	BOOK
단위시스템	예약 검색 및 조회		



## 예약관리



name	tel	bookdate	bookno	typeroom	address

### 2.1 처리 개요

- 예약 현황 조회 및 검색

### 2.1 화면 입/출력 정보일람

번호	I/O	한글명	영문명	자료형태
1	O	성명	USER_NAME	VARCHAR2
2	O	전화번호	USER_TEL	VARCHAR2
3	O	예약 날짜	BOOK_DATE	VARCHAR2
4	O	예약 번호	BOOK_NO	NUMBER
5	O	객실 타입	BOOK_ROOM_TYPE	VARCHAR2
6	O	주소	BOOK_ADDRESS	VARCHAR2

### 2.1 업무 흐름

- 상단 검색 바를 이용해 회원 이름, 전화번호, 예약 날짜 등으로 예약 데이터를 검색 및 조회

사용자화면정의서		프로젝트명	고려호텔		
		작성부서/팀	오지고요		
화면번호	1	작 성 자		작 성 일	2023.07.18

1.메인화면

업무시스템	회원 현황 관리	화면명	회원 현황 관리
업무기능	회원 검색 및 조회	관련 TABLE	USERINFO
단위시스템	회원 검색 및 조회		



2.1 처리 개요

- 등록된 회원 검색 및 조회

2.1 화면 입/출력 정보일람				
번호	I/O	한글명	영문명	자료형태
1	O	아이디	USER_ID	VARCHAR2
2	O	성명	USER_NAME	VARCHAR2
3	O	연락처	USER_TEL	VARCHAR2
4	O	주소	USER_ADDRESS	VARCHAR2
2.1 업무 흐름				
<ul style="list-style-type: none"> <li>- 상단 검색바를 이용해 등록 된 회원 정보를 검색 및 조회</li> </ul>				

사용자화면정의서		프로젝트명	고려호텔		
		작성부서/팀	오지고요		
화면번호	1	작 성 자		작 성 일	2023.07.18

#### 1.메인화면

업무시스템	리뷰글 관리	화면명	리뷰글 관리
업무기능	작성글 검색 및 조회	관련 <b>TABLE</b>	REVIEW
단위시스템	작성글 검색 및 조회		



## 리뷰 관리



작성일	작성자	제목

### 2.1 처리 개요

- 작성 된 리뷰글 검색 및 조회

### 2.1 화면 입/출력 정보일람

번호	I/O	한글명	영문명	자료형태
1	O	작성일	REVIEW_DATE	DATE
2	O	작성자	USER_ID	VARCHAR2
3	O	제목	REVIEW_TITLE	VARCHAR2

### 2.1 업무 흐름

- 상단 검색바를 이용해 작성 된 리뷰글 정보를 검색 및 조회
- 작성글을 선택 후 답변을 달아 작성자에게 데이터 전송