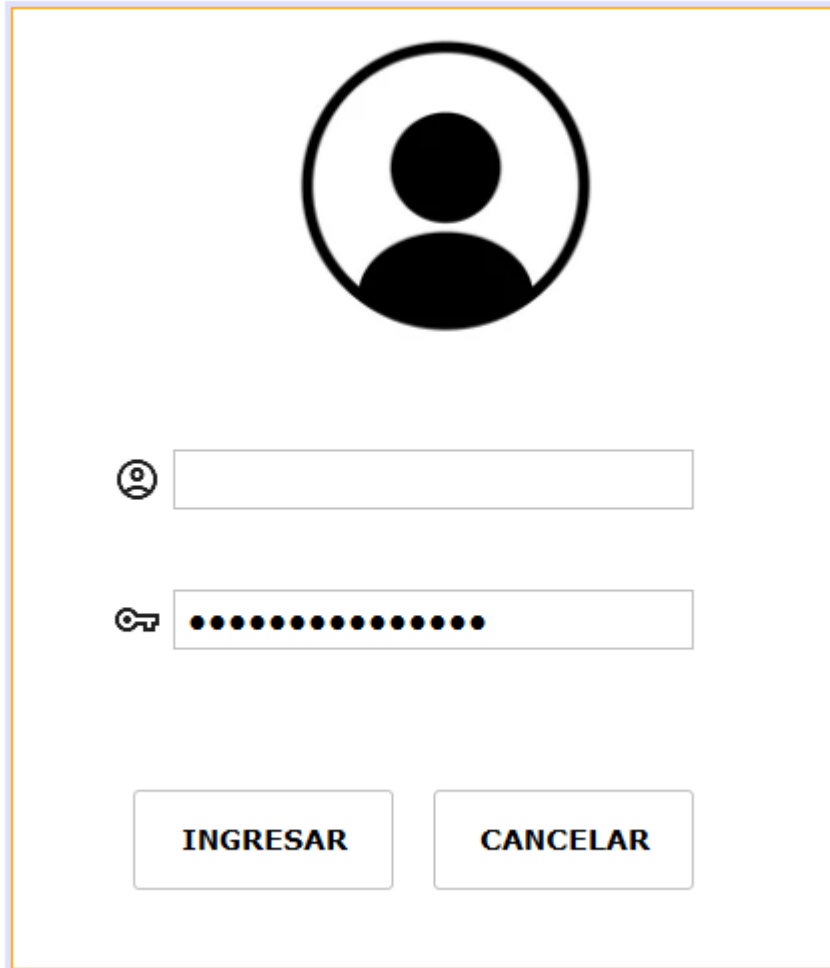


Manual de uso y ayuda

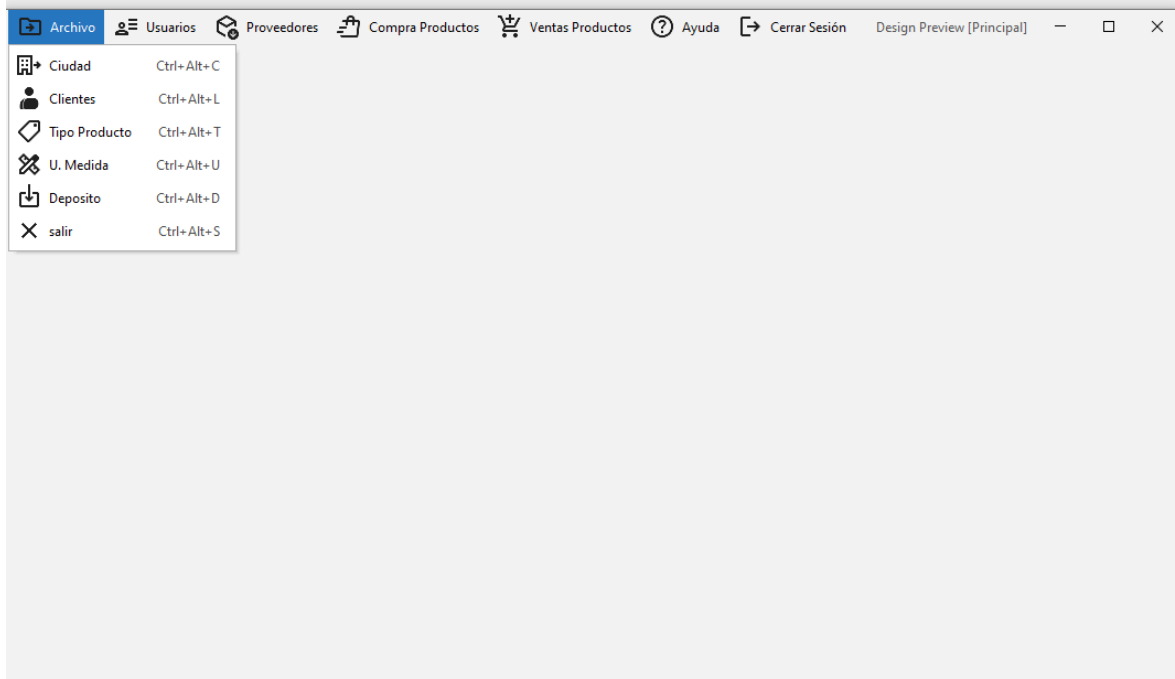
Formulario User



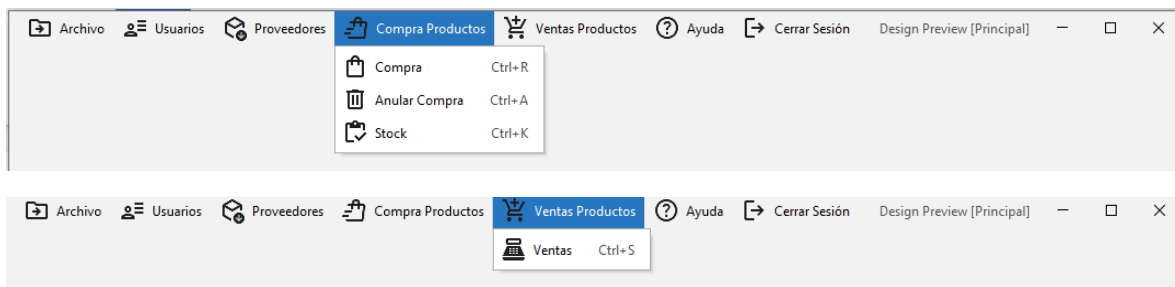
The image shows a user login form within a rectangular frame. At the top center is a large black silhouette of a person's head and shoulders inside a circle. Below this, there are two input fields. The first field is preceded by a small circular icon containing a person silhouette. The second field is preceded by a small key icon. Both fields contain black dots, indicating masked text. At the bottom of the form, there are two buttons: 'INGRESAR' on the left and 'CANCELAR' on the right.

- El usuario y password debe ser solicitado al administrador
- El nombre de usuario puede ser ingresado en minúscula y mayúscula
- Al colocar el password puede presionar enter o usar el mouse

Menú Principal



- En el menú principal se encuentra todos los programas del sistema
- En cada menú puede encontrar los programas necesarios como compra y venta



- Recuerde que solo podrá usar los programas de acuerdo con el nivel de usuario al cual fue asignado

Programas

El uso de los programas puede variar según su importancia por ejemplo el programa de usuario puede ser usado solo por un usuario nivel admin.

Gestion Usuarios

Buscar Usuario: **BUSCAR**

ID	NOMBRE	NICK	CLAVE	NIVEL	ESTADO
2	JORGE	ADMIN	827ccb0eea8a706c4c34a1...	ADMINISTRADOR	A
7	ROQUE	ROQUE	202cb962ac59075b964b07...	VENDEDOR	A
9	PEPE	PEPE	81dc9bdb52d04dc20036db...	COMPRADOR	A

ACCION

Nombre:

Nick:

Clave:

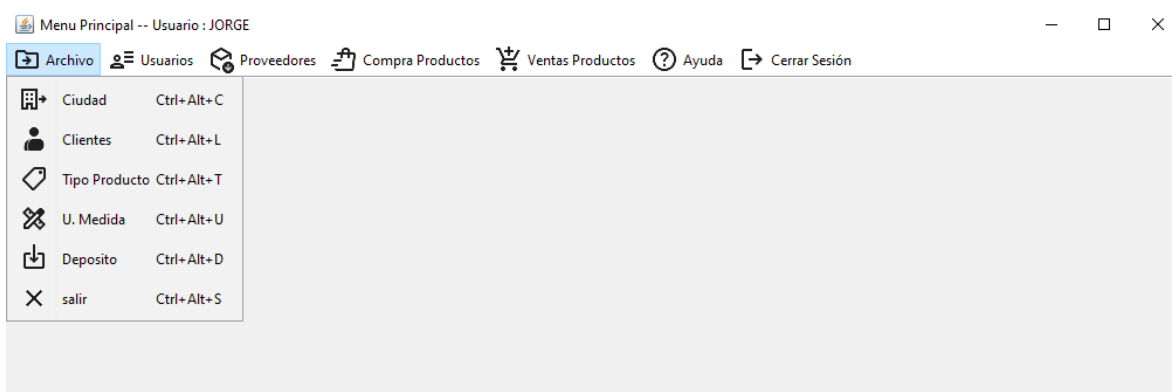
Nivel: -- Seleccionar --

Estado: -- Seleccionar --

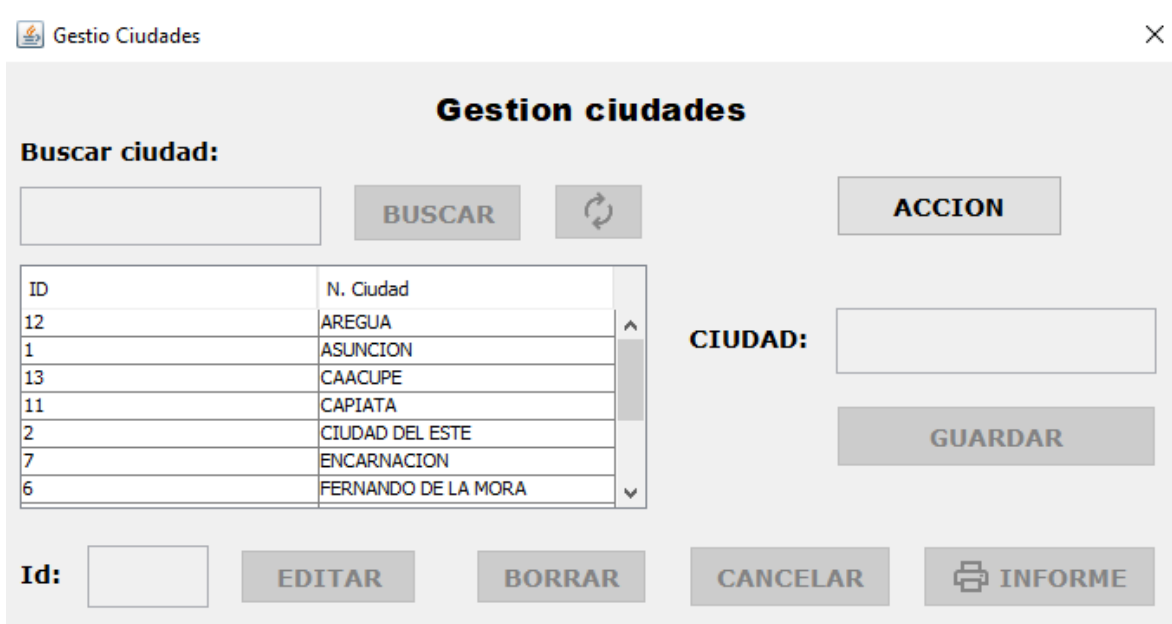
Id: **EDITAR** **ELIMINAR** **CANCELAR** **INFORME** **GUARDAR**

- El botón ACCION habilita todas las funciones de su uso

La opción Archivos contiene todos los programas de administración del sistema



Los programas principales



Gestion Cliente
×

Gestion Clientes

Buscar Cliente:

ID	CIUDAD	RUC	NOMBRE	APELLIDO	DIRECCION	TELEFONO
6	AREGUA	88889	LILA	PEREZ	LOPEZ ROGA	1321321321
4	CIUDAD DEL ESTE	856987-0	PRUEBA	PRUEBA	EDITAR BORRAR	1313131
3	SAN PEDRO	658741-0	OSVALDO	LAMPIRO	LALINA FELIZ 669	132134654
2	CIUDAD DEL ESTE	3698769	JUSTO	PANZA	BARRIGA ESQ. PEREZ	123456898
1	ASUNCION	800836-9	CORNELIO	SANTOS	ALGUN LADO 123	1321321654
7	LUQUE	3698745	JOSE	MENDEZ	ZONA ROJA	0985632121
5	CAPIATA	88888	PEDRO	CHOFAR	LA PATRONA 254	09865231
8	SAN PEDRO	3698563	CHENCHI	PEDROSO	TIROS BALA	058745636

Ciudad:
-- Seleccione una ciudad --

Ruc / Ci:

Nombre:

Apellido:

Direccion:

Telefono:

Id:

Gestion Tipo Producto
×


Gestion Tipo Productos

Buscar T. Producto:

ID	T. PRODUCTO
1	EQ. INFORMATICOS
2	EQ. ELECTRONICOS
3	EQ. PERIFERICOS

Nombre T. Producto:

Id:

 Gestiones U. Medidas

×

Gestion Unidad de Medidas

Buscar U. Medida:

BUSCAR

✓

✕

ID	N.UNI. MEDIDAS
1	UNIDAD
2	CAJA
4	GB
5	PAQUETE
6	PIEZA

Nombre U. Medida:

GUARDAR

Id:

EDITAR

ELIMINAR

ACTUALIZAR

A screenshot of the application's menu bar. The menu items are: Archivo, Usuarios, Proveedores, Compra Productos (highlighted in blue), Ventas Productos, Ayuda, and Cerrar Sesión. A dropdown menu is open for 'Compra Productos', showing three options: 'Compra' (with a shopping bag icon and 'Ctrl+R'), 'Anular Compra' (with a trash can icon and 'Ctrl+A'), and 'Stock' (with a shopping bag icon and 'Ctrl+K').


Stock Productos

Stock Productos

BUSCAR:

PRODUCTO	COD. BARRA	DEPOSITO	CANTIDAD
PC GAMER	10002	INFORMATICA	0
NOTEBOOK HP	10003	INFORMATICA	0
TV 36" TOKIO	10004	ELECTONICO	0
LAVARROPA TOKIO	10005	ELECTONICO	0
CELL SAMSUNG	10006	ELECTONICO	0
TECLADO GAMER	10007	INFORMATICA	0
MOUSE GAMER	10008	INFORMATICA	0
PARLANTE P/ PC	10009	INFORMATICA	0
M. RAM 8 BG	100010	INFORMATICA	0
TARJETA MAGNETICA	100011	INFORMATICA	0
CABLE HDMI 1 METRO	100012	ELECTONICO	0
USB KINGSTONG 64 GB	100013	INFORMATICA	0
MONITOR 19" AOC	10001	INFORMATICA	20

Programa de venta

Archivo Usuarios Proveedores Compra Productos **Ventas Productos** Ayuda Cerrar Sesión

Ventas Ctrl+S

Gestion de Ventas

Fecha: 2025-07-31 N° Factura: 001-001-0001 Vendedor: JORGE

Ruc o Ci:

Producto

Cod. Barra: Descripción:

Stock: Deposito: Cantidad:

Forma de pago F10

#	ID PRODUCTO	CANTIDAD	CODIGO BARRA	DESCRIPCION	PRECIO UNITARIO	IMPORTE
---	-------------	----------	--------------	-------------	-----------------	---------

Importe

Descuento

Neto a Pagar

Generar Venta

- Para ingresar en forma de pago debe llenar todos los datos y presionar F10

Forma de Pago

Forma de Pago Descripción Tarjeta Monto N° Comprobante

-- Elegir F. Pago -- -- Elegir Tarjeta --

Forma de Pago	Monto	Descripción	N° de Tarjeta
---------------	-------	-------------	---------------

TOTAL EFECTIVO **0**

TOTAL TAR. DEBITO **0**

TOTAL TAR. CREDITO **0**

RESUMEN DE PAGO

Importe Total: **0**

Descuento: **0**

Neto a Pagar: **0**

Importe Pagado: **0**

Vuelto: **0**

CONFIRMAR PAGO