




School Capture

User manual

30613 김택서 / 30620 이일훈

Search phone



Naver
Webtoon



School
Capture

APK파일을 설치하고 서랍에서 실행시킵니다

After install APK file, run School Capture in drawer

메인화면입니다
메뉴에서 후원정보와 시간표설정을 할 수 있습니다
추가버튼으로 과목과 사진을 추가 할 수 있습니다

This is main page
Donate information and Timetable setting is in menu
You can add subjects and pictures through add button below



메인화면입니다
메뉴에서 후원정보와 시간표설정을 할 수 있습니다
추가버튼으로 과목과 사진을 추가 할 수 있습니다

This is main page
Donate information and Timetable setting is in menu
You can add subjects and pictures through add button below

과목 추가

사진 추가



과목 정보 입력

취소

추가



메인화면입니다
메뉴에서 후원정보와 시간표설정을 할 수 있습니다
추가버튼으로 과목과 사진을 추가 할 수 있습니다

This is main page
Donate information and Timetable setting is in menu
You can add subjects and pictures through add button below

School Capture	시간표 설정
공업일반	후원
기초제도	
기하와 벡터	
문학	
서버A	
서버B	
스마트 앱	
영어	
자료구조	
체육	
한국사	
확통	
	

메인화면입니다
메뉴에서 후원정보와 시간표설정을 할 수 있습니다
추가버튼으로 과목과 사진을 추가 할 수 있습니다

This is main page
Donate information and Timetable setting is in menu
You can add subjects and pictures through add button below

시간표		
교시\요일	월요일	화요일
1교시	안스	
2교시	안스	
3교시	안스	
4교시	안스	
5교시		
6교시		
7교시		
8교시		

시간표 설정화면입니다
메인화면에서 추가한 과목들로 시간표를 설정합니다

This is timetable setup page
Set your timetable with subjects that you added

시간표					
교시\요일	월요일	화요일	수요일	목요일	금요일
1교시	서버A	스마트 앱	문학	영어	서버B
2교시	서버A	스마트 앱	확통	한국사	서버B
3교시	확통	공업일반	자료구조	문학	스마트 앱
4교시	기하와 벡터	한국사	자료구조	공업일반	스마트 앱
5교시	영어	문학	기초제도	자료구조	스마트 앱
6교시	한국사	체육	기하와 벡터	자료구조	
7교시	기초제도	영어	문학	기하와 벡터	
8교시					

설정이 완료된 시간표의 예시입니다

This is an example of a timetable that has been set up

시간표					
교시\요일	월요일	화요일	수요일	목요일	금요일
1교시	서버A	스마트 앱	문학	영어	서버B
2교시	서버A	스마트 앱	확통	한국사	서버B
3교시	확통	공업일반	자료구조	문학	스마트 앱
4교시	기하와 벡터	한국사		공업일반	스마트 앱
5교시	영어	문학	기초제도	자료구조	스마트 앱
6교시	한국사	체육	기하와 벡터	자료구조	
7교시	기초제도	영어	문학	기하와 벡터	
8교시					

버튼을 길게눌러 과목을 없앨 수 있습니다

Long press to remove subject



3 selected

OPEN



Modified



20180627_163516.jpg
3.65 MB 4:35 PM



20180627_143121.jpg
3.43 MB 2:31 PM



2018-06-27-14-08-14...
2.41 MB 2:08 PM



20180627_132659.jpg
3.24 MB 1:27 PM



20180627_132657.jpg



20180627_103144.jpg

메인화면에서 수업시간에 찍은 사진을 추가합니다

Add photos taken in class time from the main screen




정상적으로 사진이 추가되면 토스메세지로
분류된 과목이름이 나타납니다

When photos are added successfully classified subject name appears

2018:06:27



2018:06:27



분류된 사진들은 해당 과목에서 볼 수 있습니다

To see added pictures select subject on main page

과목 이름: 안스

선생님 성함: _____

교무실 위치: _____

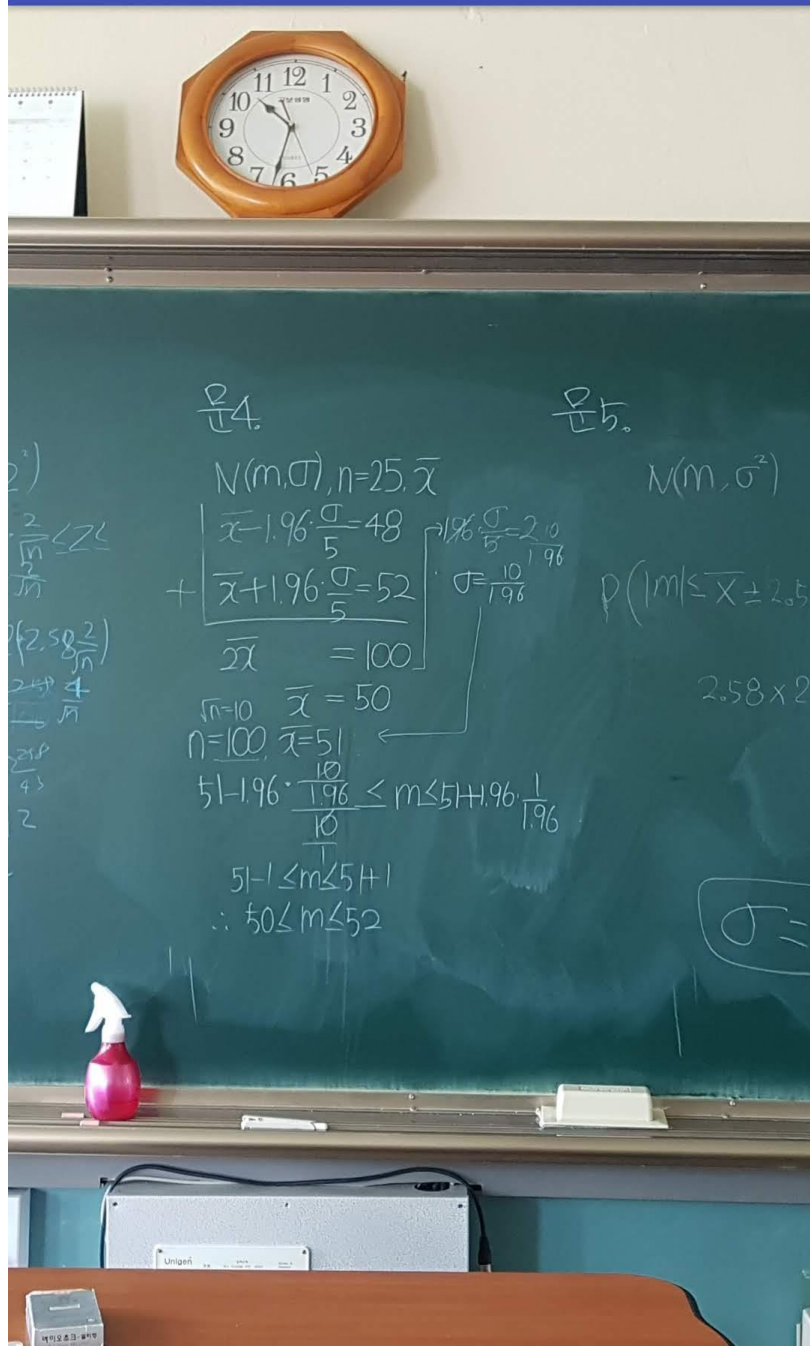
선생님 이메일: _____

선생님 번호: _____



과목의 메뉴탭에서 과목속성을 수정할 수 있습니다

Modify preference of subject on menu tap



사진을 탭하여 사진을 볼 수 있습니다

Tap the picture to open it

시간표		단축수업 설정
교시\요일	월요일	화요일
		설정된 날짜 보기
1교시	안스	
2교시	안스	
3교시	안스	
4교시		
5교시		
6교시		
7교시		
8교시		

시간표의 메뉴탭에서 단축수업을 설정할 수 있습니다
 설정된 단축수업 날짜들을 볼 수 있습니다

Open set short lesson to set short lesson
 Tap show list of set date to see shortened day

단축수업 설정

시작날짜

2018-6-26

종료날짜

2018-6-26

교시 7교시 ▼

수업시간

☐ 40분 ☐ 45분 ☒ 50분

저장

버튼을 클릭하여 날짜를 지정할 수 있습니다
모든 옵션을 알맞게 선택한 후 저장버튼을 누릅니다

Click the button to open date picker
After set all options properly click save button

2018-6-26

7교시 50분 수업

탭하여 설정된 날짜를 제거할 수 있습니다

Tap item to remove

공업일반

기초제도

기하와 벡터

문학

서버A

서버B

스마트 앱

영어

자료구조

체육

한국사

확통



더 많은 사진을 저장하고 효율적으로 공부

Save more picture save more knowledge

