



















2019 U.S. EV SALES	JAN	FEB	MAR	APR	MAY	JUN	JUL	AUG	SEP	OCT	NOV	DEC	Q4	TOTAL
Tesla Model 3* 	6,500	5,750	10,175	10,050	13,950	21,225	12,550	12,350	19,100	-	-	-	47,275	158,925
Toyota Prius Prime*	1,123	1,205	1,820	1,399	1,914	1,144	2,950	2,500	1,650	2,318	2,790	2,817	7,925	23,630
Tesla Model X* 	775	900	2,175	1,050	1,375	2,725	1,225	1,825	1,675	-	-	-	5,500	19,225
Chevrolet Bolt EV* 	925	1,225	2,166	910	1,396	1,659	985	1,720	2,125	-	-	-	3,307	16,418
Tesla Model S* 	725	625	2,275	825	1,025	1,750	975	1,050	1,100	-	-	-	3,750	14,100
Nissan LEAF 	717	654	1,314	951	1,216	1,156	938	1,117	1,048	887	1,140	1,227	3,254	12,365
Honda Clarity PHEV*	1,192	1,213	1,311	981	816	1,030	800	840	400	595	795	755	2,145	10,728
Ford Fusion Energi*	557	573	611	585	605	675	720	620	700	-	-	-	1,878	7,524
BMW 530e*	376	414	436	416	727	908	444	606	310	305	421	499	1,225	5,862
Chrysler Pacifica Hybrid*	436	589	383	347	390	391	385	395	415	-	-	-	1,992	5,723
Audi e-tron 				253	856	726	678	593	434	462	621	746	1,829	5,369
Chevrolet Volt*	675	615	1,230	405	408	333	250	274	350	-	-	-	370	4,910
Volkswagen e-Golf 	164	118	581	400	264	366	460	689	554	637	366	264	1,267	4,863
BMW i3 (BEV  + REX)	255	350	359	331	439	473	304	385	467	359	918	214	1,491	4,854
Kia Niro PHEV*	279	505	230	245	329	351	325	300	375	308	325	309	942	3,881
Mitsubishi Outlander PHEV	133	157	341	163	232	222	213	277	176	255	372	269	896	2,810
Jaguar I-Pace 	210	186	212	237	228	236	213	160	160	306	270	176	752	2,594
Mercedes GLC 350e*	74	72	175	220	264	270	265	230	180	278	242	189	709	2,459
Mercedes C350e*	140	145	135	173	215	235	230	190	130	242	200	137	579	2,172
Porsche Panamera E-Hybrid*	150	160	195	155	170	195	165	165	175	173	173	184	530	2,060
Hyundai Kona Electric* 	0	16	127	77	91	116	150	130	190	171	448	207	826	1,723
Volvo XC90 T8 PHEV*	95	105	155	100	120	170	110	125	175	188	172	157	517	1,672
Hyundai IONIQ PHEV*	73	54	94	63	63	152	105	125	135	373	216	168	757	1,621
Volvo XC60 PHEV*	90	100	125	85	95	175	140	105	180	138	156	214	508	1,603
Mercedes GLE 550e*	92	95	110	150	185	180	170	105	65	179	110	68	357	1,509
Kia Niro EV* 				40	119	49	80	55	90	189	258	286	733	1,166
Porsche Cayenne S-E*	65	95	115	70	105	75	95	100	105	100	105	110	315	1,140
BMW i8	23	47	91	87	145	280	101	90	68	64	55	51	170	1,102
Subaru Crosstrek Hybrid*		27	52	47	65	70	115	90	120	135	121	128	384	970
Honda Clarity BEV* 	78	68	92	88	82	52	47	65	35	35	55	45	135	742
BMW 330e*	216	185	175	53	27	25	16	5	2	5	6	4	15	719
Hyundai IONIQ EV* 	34	32	28	9	61	62	55	40	70	146	94	73	313	704
smart ED 	83	58	90	85	106	74	56	74	54	0	0	0	0	680
Fiat 500e* 	72	87	33	20	60	25	40	45	40	-	-	-	193	615
Mini Countryman SE PHEV*	50	63	45	37	85	44	40	50	30	25	35	20	80	524
Hyundai Sonata PHEV*	4	71	7	46	40	30	35	40	45	46	45	54	145	463
Volvo S90 T8 PHEV*	35	45	55	35	50	40	45	55	60	14	13	9	36	456
Audi A3 Sportback e-tron*	175	210	45	7	0	0	0	0	0	0	0	0	0	437
Mercedes S550e*	8	10	22	35	51	60	50	24	16	53	25	17	95	371
Kia Optima PHEV	30	11	8	5	0	51	35	35	50	36	32	42	110	335
BMW X5 xDrive 40e*	71	38	26	9	4	8	4	2	1	2	1	1	4	167
Porsche Taycan 												130	130	130
Kia Soul EV* 	0	1	2	0	1	0	1	8	65	5	3	1	9	87
BMW 740e*	6	14	15	8	12	6	2	8	5	4	4	3	11	87
Cadillac CT6 PHEV*	8	1	3	2	0	2	2	2	3	1	0	0	1	24
Mercedes B250e* 	1	2	0	1	0	2	1	1	0	1	0	0	1	9