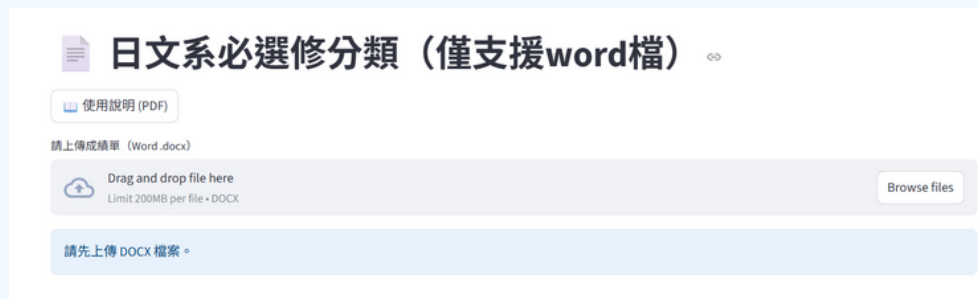


手機電腦都可以使用

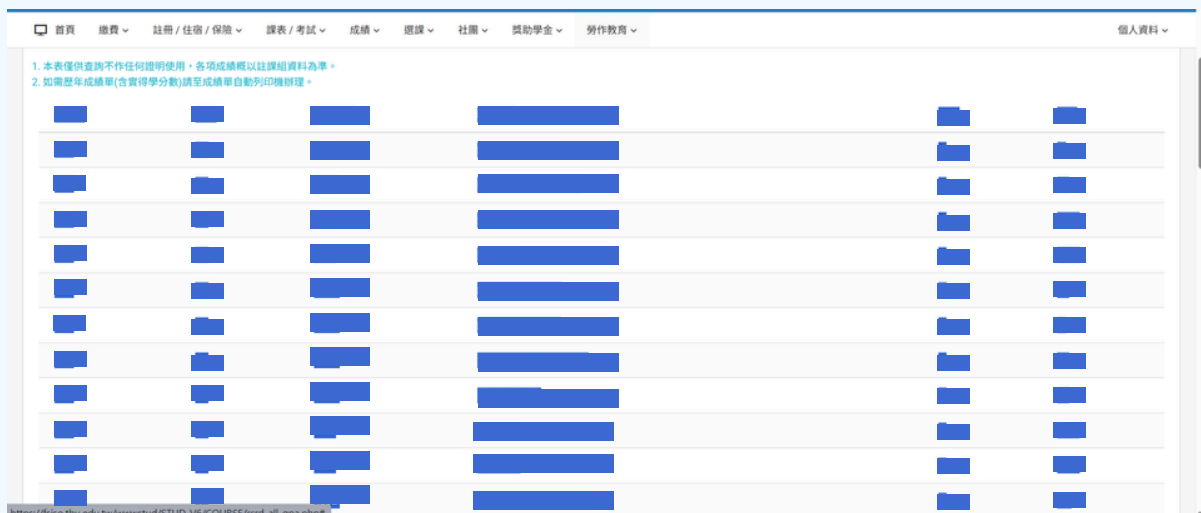
日文系必修學分計算 使用說明

若日文系同學想計算各類學分，可以使用下列功能

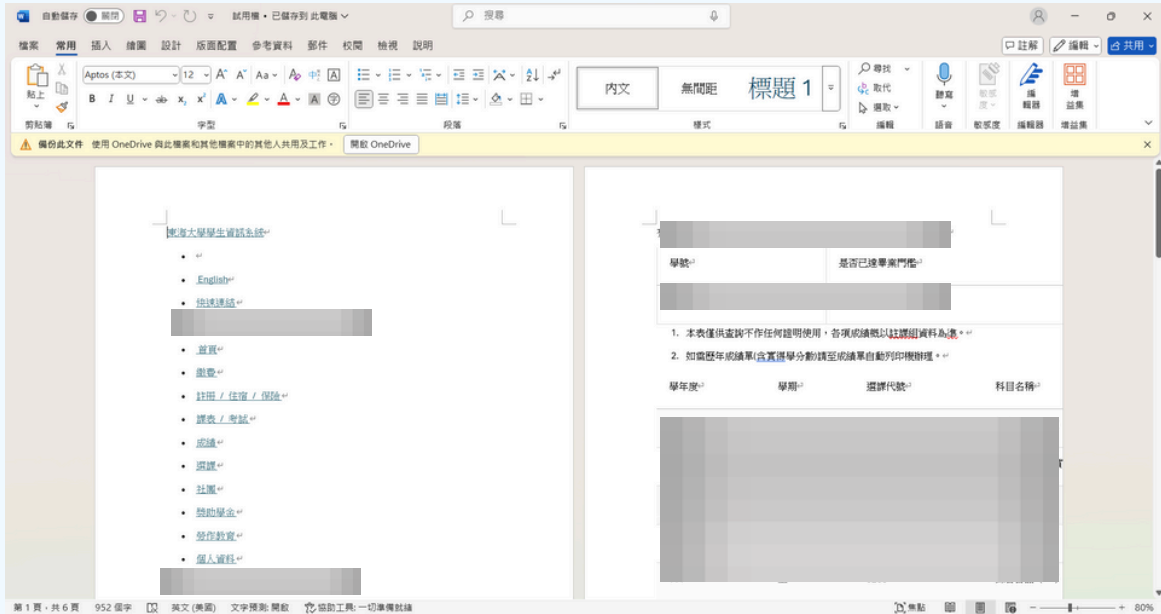


然而，目前有部分技術性問題，所以請您使用電腦操作，或是使用手機版word(務必使用word，其餘程式可能出現格式問題)。
(使用此功能前請先確認您一開始所使用的檔案內容，若檔案已經是word檔，則可直接上傳至通識學分計算)

1.將成績儲存成word

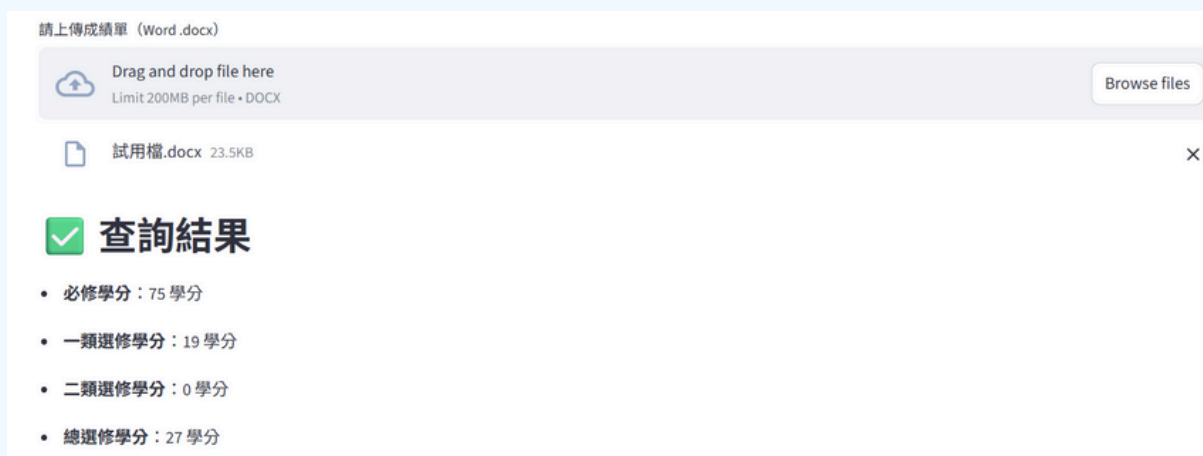


選取成績單中所有內容並複製(可以直接使用ctrl+A)



全部貼上到word後，儲存成word檔
(不需要另外存成PDF)

2.進入網站並使用



word檔一樣能讀取出合計學分...

若還是出現其他問題，請點選下方修改建議超連結，並修正填寫表單

手機端請繼續往下看注意事項➡

手機端操作請一定要使用 手機版 word app !!

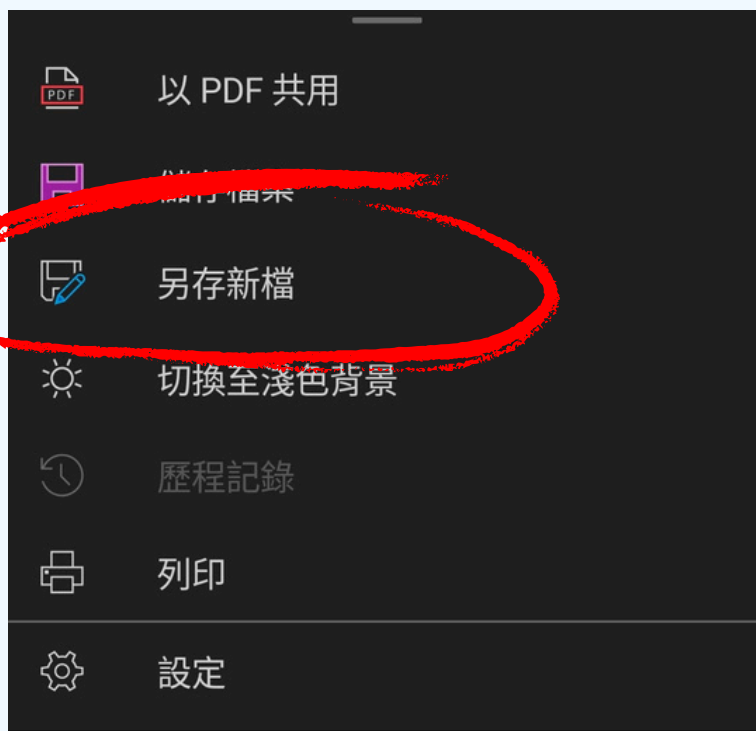


使用其他程式可能會造成格式不合的情況



手機端其他操作皆和電腦端一樣
但複製頁面時一定要選擇「全選」

手機端操作請一定要使用 手機版 word app !!



貼上後另存新檔，路徑選「裝置」

手機端操作請一定要使用 手機版 word app !!



丟上網頁就能正常運行啦！
若有相關問題則再底下超連結處填寫表單提出
非常感謝您的使用