

PHÂN TÍCH BÁN LẺ

Thời gian

1/7/2022

12/31/2022

Cửa hàng

CH01

CH02

CH03

CH04

CH05

114.7bn

Doanh thu

4.5bn

Lợi nhuận

4471

Số lượng bán ra

1679

Tổng khách hàng

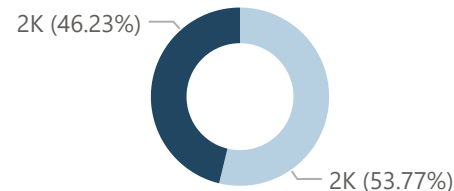
Top 1 sản phẩm bán nhiều nhất

MSI Prestige 14

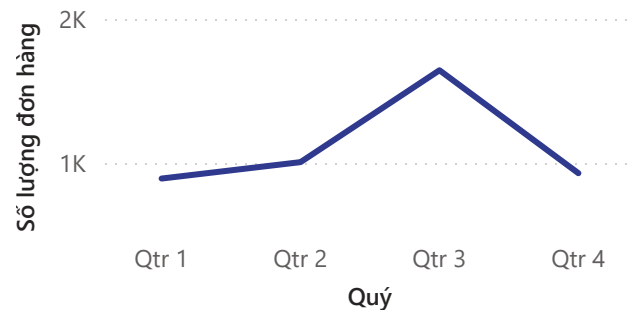
175

Lượng SP mua theo danh mục

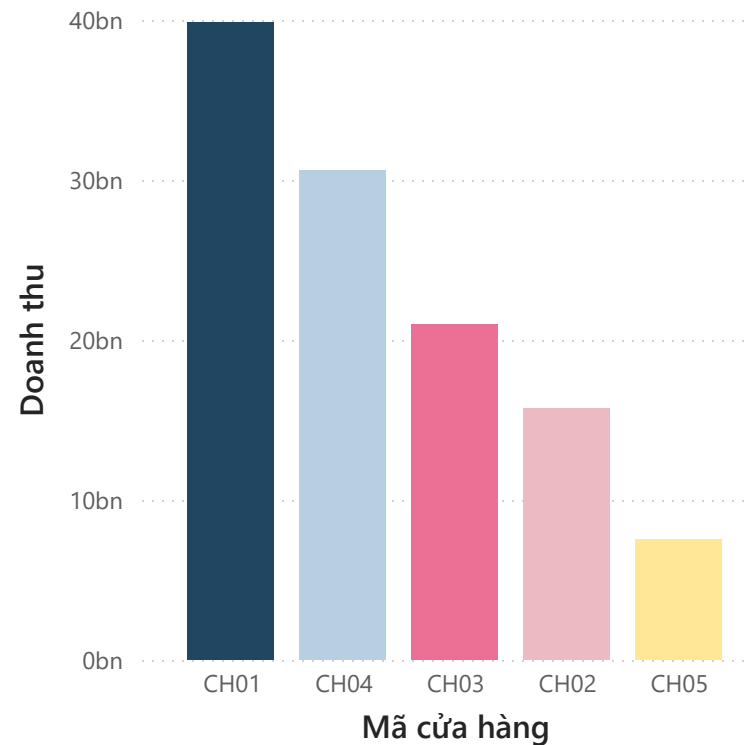
Danh mục Laptop Điện thoại



Số lượng đơn hàng theo quý

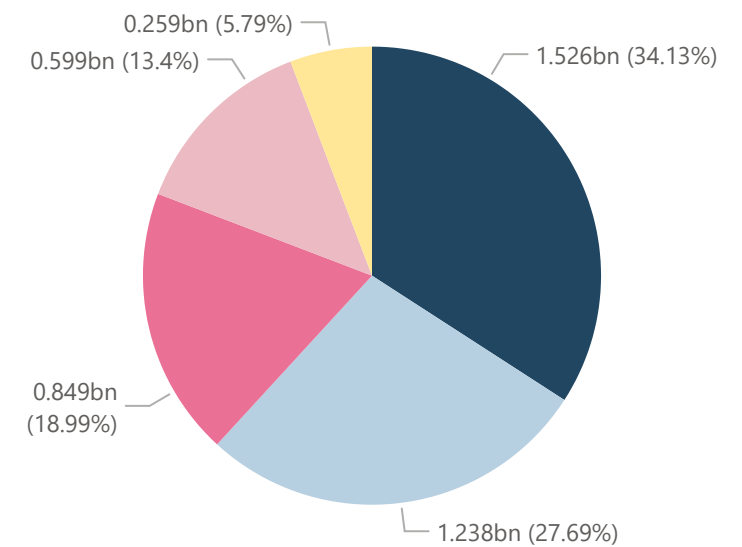


Doanh thu theo cửa hàng



Tỉ lệ phần trăm lợi nhuận theo cửa hàng

Mã cửa hàng CH01 CH04 CH03 CH02 CH05



PHÂN TÍCH BÁN LẺ

Ngày mua

1/7/2022



12/31/2022



Cửa hàng

All

Mã Cửa Hàng	Doanh thu	Số lượng	Lợi nhuận
CH01	39,832,000,000	4471	1526000000
CH02	15,701,120,000	4471	599000000
CH03	20,976,880,000	4471	849000000
CH04	30,589,960,000	4471	1238000000
Total	114,650,380,000	4471	4471000000

Vùng

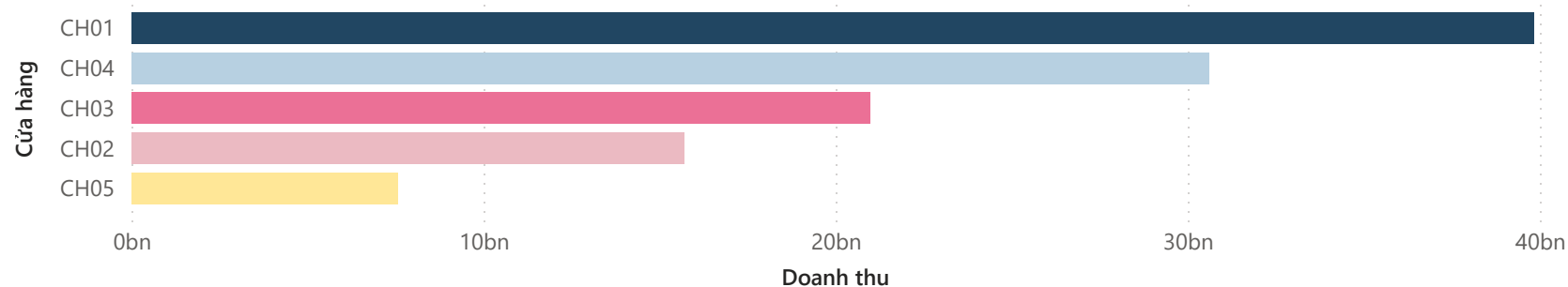
Miền Bắc

Miền Nam

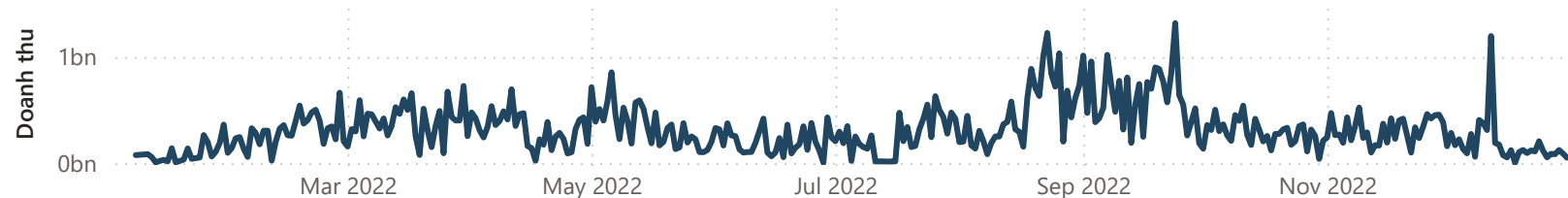
Miền Tây

Miền Trung

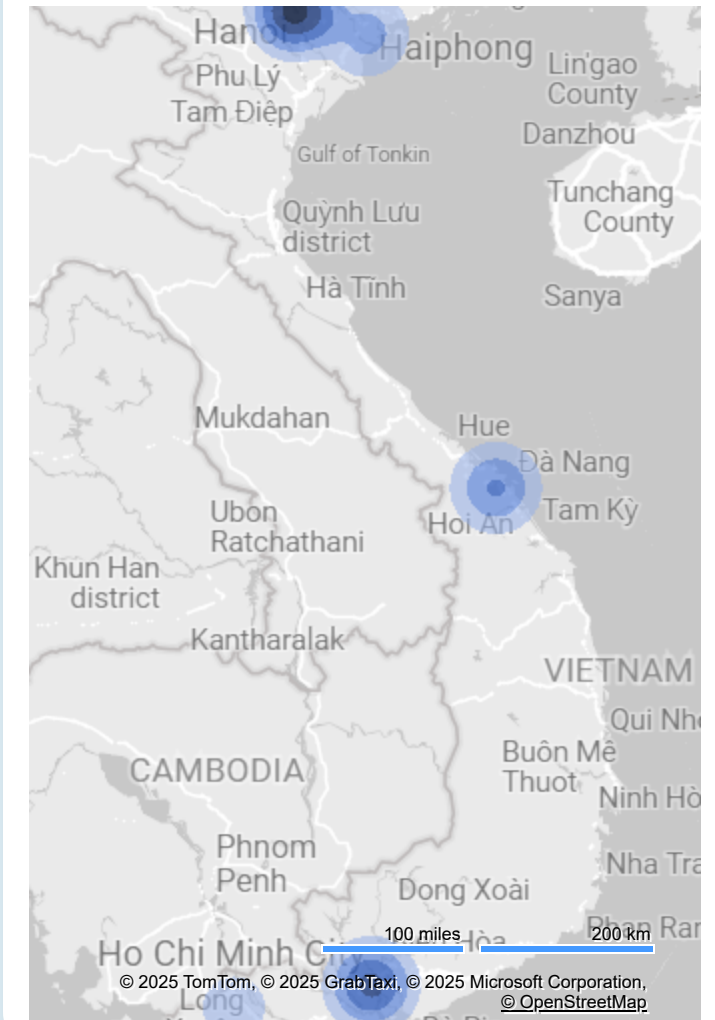
Doanh thu theo cửa hàng



Doanh thu theo ngày mua



Doanh thu theo khu vực địa lý



© 2025 TomTom, © 2025 GrabTaxi, © 2025 Microsoft Corporation, © OpenStreetMap

PHÂN TÍCH BÁN LẺ

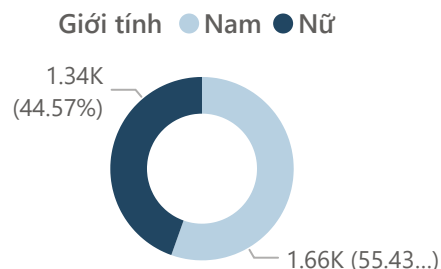
38.22M

GT TB 1 đơn

1.49

Số lượng TB 1 đơn

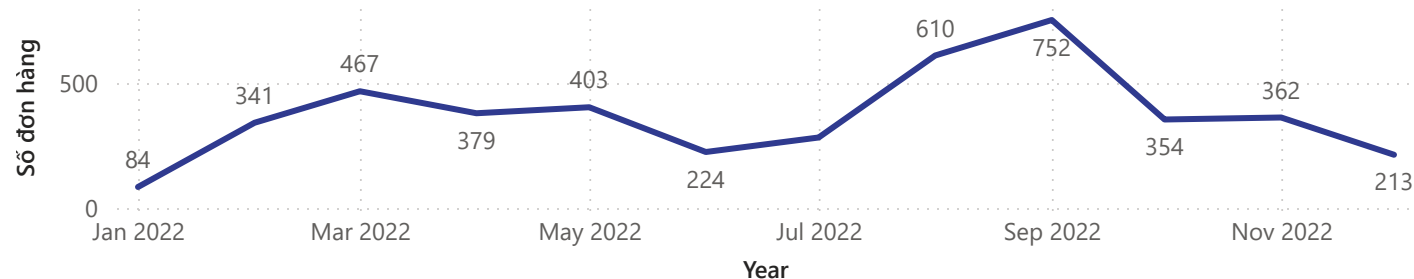
Đơn mua theo Giới tính



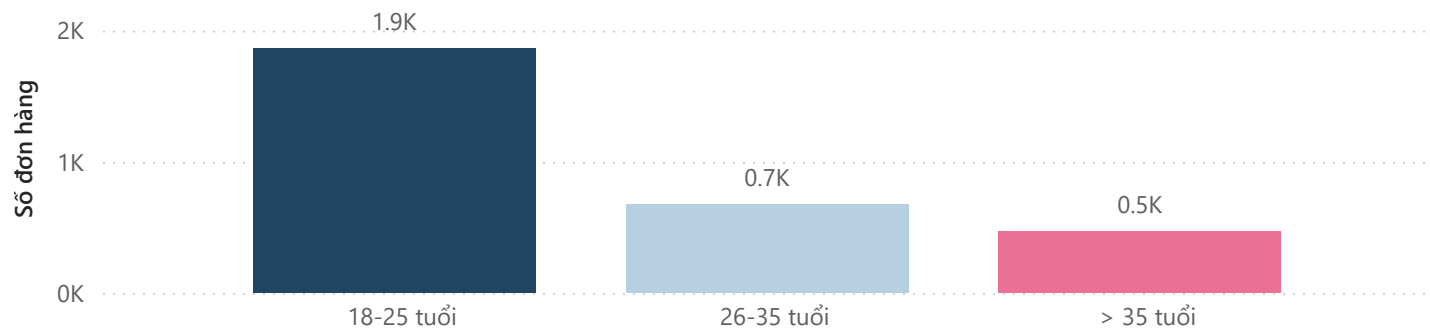
Top 5 Khách hàng có nhiều đơn nhất

Nguyễn Thanh Ngọc	8
Lê Minh Tuấn	7
Lê Thị Thanh Bình	6
Mạch Thị Hương	6
Nguyễn Minh Quang	6
Nguyễn Thị Bảo Ngọc	6

Số lượng đơn hàng



Đơn mua theo Nhóm tuổi



Top 5 Khách hàng tạo doanh thu nhiều nhất

Nguyễn Thị Bảo Ngọc	396M
Nguyễn Minh Quang	365M
Trần Đặng Thăng Long	350M
Đoàn Hải Ninh	343M
Lê Thị Thu Hà	328M

PHÂN TÍCH BÁN LẺ

Cửa hàng

CH01

CH02

CH03

CH04

CH05

Sản phẩm

All

Sản phẩm	Số lượng	Doanh thu	Lợi nhuận
Acer Spin 5	158	4,738,420,000	158000000
ASUS ExpertBook B9	157	6,278,430,000	157000000
ASUS ProArt StudioBook 16	126	6,172,740,000	126000000
ASUS ZenBook Duo 14	151	5,283,490,000	151000000
Dell G15 Gaming	157	3,766,430,000	157000000
Dell Latitude 9510	148	2,368,000,000	148000000
Dell XPS 13	149	4,915,510,000	149000000
Gigabyte A5	131	4,190,690,000	131000000
Gigabyte Aero 15 OLED	174	8,698,260,000	174000000
Gigabyte Aero 16	150	8,098,500,000	150000000
iPhone 13 256GB	147	3,085,530,000	147000000
Total	4471	114,650,380,000	4471000000

Top 5 sản phẩm có doanh thu cao nhất

Razer Blade Pro 17

10bn

Gigabyte Aero 15 OLED

9bn

Gigabyte Aero 16

8bn

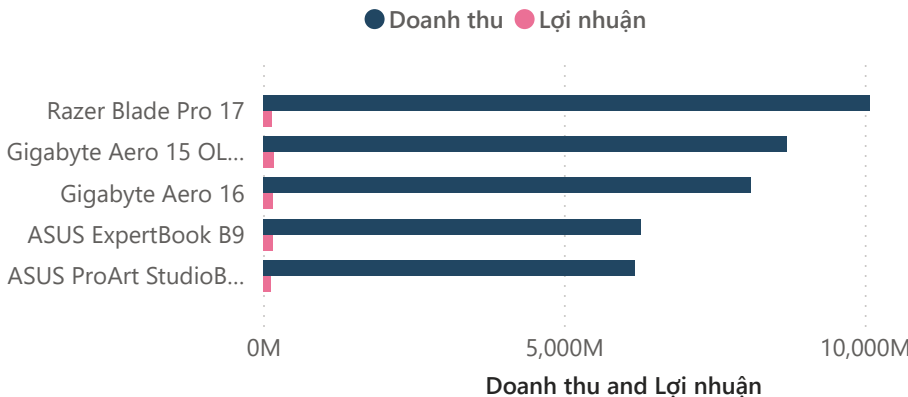
ASUS ExpertBook B9

6bn

ASUS ProArt StudioBook 16

6bn

Doanh thu và Lợi nhuận theo sản phẩm



Top 5 sản phẩm có doanh thu thấp nhất

Realme C31

474M

Vivo Y02s

523M

Realme C35

541M

Xiaomi Poco M5

609M

Realme 10

901M



PHÂN TÍCH BÁN LẺ

44.5%
Tỷ lệ HTK bán ra

Thời gian

1/3/2022



12/31/2022

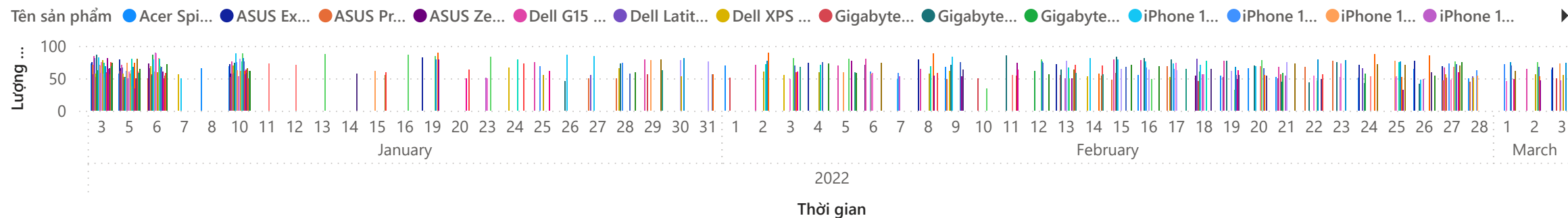


Sản phẩm

All



Số lượng tồn kho của từng sản phẩm theo thời gian



Số lượng nhập và xuất

