





**CENTRO DE ESTUDIOS TECNOLÓGICOS industrial y de servicios No. 23**  
**“José Vicente Villada”**

**PERIODO FEBRERO – AGOSTO 2020**

<b>ESPECIALIDAD</b>	<b>Programación</b>		
<b>MÓDULO III</b>	<b>Desarrolla Aplicaciones Web</b>		
<b>SUBMÓDULO I</b>	<b>Construye Páginas Web</b>		
<b>ALUMNO</b>	<b>Alejandra Carrasco Camacho</b>		
<b>FECHA DE ELABORACIÓN</b>	<b>29/03/2020</b>	<b>GRUPO:</b>	<b>4°AVP</b>

**PRÁCTICA No. 9**

<b>Nombre de la Práctica</b>	Desarrolla una página web que contenga un título de menú de prácticas las cuales deben ser; lenguaje de HTML, estructura de una pagina web, etapas, enlaces, listas y comentarios, tablas y bordes, formularios, diseño de paginas web y programacion con css, insertando un video con referencia al tema deberá tener enlace a la practica y el video		
<b>Objetivo</b>	Insertar videos en forma de enlaces		
<b>ACTIVIDAD</b>	<pre> &lt;html&gt;   &lt;head&gt;     &lt;title&gt;MENU DE PRACTICAS&lt;/title&gt;&lt;/head&gt;   &lt;body&gt;     &lt;h1&gt;MENU DE PRACTICAS&lt;/h1&gt;     &lt;a href="" &gt;LENGUAJE DE HTML&lt;video src="" controls="" width="100"&gt;&lt;/video&gt; &lt;/a&gt;&lt;br&gt;     &lt;a href="" &gt;ESTRUCTURA DE UNA PAGINA WEB&lt;video src="" controls="" width="100"&gt;&lt;/video&gt; &lt;/a&gt;&lt;br&gt;     &lt;a href="" &gt;ETAPAS DE LA PAGINA WEB&lt;video src="" controls="" width="100"&gt;&lt;/video&gt; &lt;/a&gt;&lt;br&gt;     &lt;a href="" &gt;ENLACES DE PAGINAS WEB&lt;video src="" controls="" width="100"&gt;&lt;/video&gt; &lt;/a&gt;&lt;br&gt;     &lt;a href="" &gt;LISTAS Y COMENTARIOS EN HTML&lt;video src="" controls="" width="100"&gt;&lt;/video&gt; &lt;/a&gt;&lt;br&gt;     &lt;a href="" &gt;TABLAS Y BORDES&lt;video src="" controls="" width="100"&gt;&lt;/video&gt; &lt;/a&gt;&lt;br&gt;     &lt;a href="" &gt;FORMULARIOS&lt;video src="" controls="" width="100"&gt;&lt;/video&gt; &lt;/a&gt;&lt;br&gt;     &lt;a href="" &gt;DISEÑO DE PAGINAS WEB&lt;video src="" controls="" width="100"&gt;&lt;/video&gt; &lt;/a&gt;&lt;br&gt;     &lt;a href="" &gt;PROGRAMACION CON CSS&lt;video src="" controls="" width="100"&gt;&lt;/video&gt; &lt;/a&gt;&lt;br&gt;   &lt;/body&gt; &lt;/html&gt; </pre>		
<b>Materiales y Equipo</b>	Carpeta Bloc de notas e Internet Computadora Memoria		
<b>Metodología</b>	 Título  Encabezado  Cuerpo  Enlace/hipertexto/video		
<b>OBSERVACIONES.</b>	Es posible utilizar videos como enlaces e hipertextos, y se insertan con la etiqueta a y el atributo href, en seguida la etiqueta <video src..> se escribe entre comillas el nombre del video con su formato		

**DOCENTE:** M. en C. Lorena García Alonso.

**FIRMA:** \_\_\_\_\_

**CENTRO DE ESTUDIOS TECNOLÓGICOS industrial y de servicios No. 23**  
**"José Vicente Villada"**

FECHA: 29 - 03 - 2020

**Practica Numero 9:** Desarrolla una página web que contenga un título de menú de practicas las cuales deben ser lenguaje de HTML, Estructura de una pagina web, Etapas de una página web, enlaces y anclajes, listas y comentarios, tablas y bordes formularios, diseño y programación con CSS insertando un video con referencia al tema, deberá tener enlace a la practica y al video.

**Observaciones:** Se pueden usar o insertar videos en seguida de un hipertexto, entendi que podemos diseñar una pagina con hipertextos que como referencia o destino, nos lleven a otra página, y con las otras páginas p. que anteriormente ya hicimos se como insertar videos, imagenes, audios, alineaciones y todos los temas. que hemos visto a lo largo del curso.